

Παραδοτέα Π3.1 και Π3.2

Ερωτηματολόγιο απορρόφησης αποφοίτων ΑΠΘ

Μελέτη απορρόφησης αποφοίτων ΑΠΘ

Έρευνα Eurograduate 2020-2021

Σταύρος Χατζόπουλος

Μαθηματικός-Στατιστικός

Εξωτερικός Συνεργάτης Γραφείου Διασύνδεσης ΑΠΘ

Ιούνιος 2023

Περιεχόμενα

Περιεχόμενα	1
Κατάλογος Πινάκων	4
Κατάλογος Διαγραμμάτων.....	6
Συνοτομογραφίες	8
Περίληψη-Πρόλογος.....	9
1. Κεφάλαιο 1ο. Εισαγωγή.....	11
1.1 Σκοπός – Στόχος της μελέτης.....	11
1.2 Δομή της μελέτης.....	13
2. Κεφάλαιο 2ο. Μεθοδολογία	14
2.1 Το ερωτηματολόγιο	14
2.2 Το δείγμα της έρευνας.....	16
2.3 Μέθοδοι στατιστικής ανάλυσης δεδομένων	17
3. Κεφάλαιο 3ο. Αποτελέσματα έρευνας ιχνηλάτισης των αποφοίτων του ακαδημαϊκού έτους 2020-2021 - Eurograduate Survey	18
3.1 Ενότητες D, E, G: Τόπος διαμονής, προσωπικό και κοινωνικό προφίλ αποφοίτου και συμμετοχή σε μελλοντικές έρευνες EUROGRADUATE	18
3.2 Ενότητα Εισαγωγή: Τίτλος σπουδών, σχολή, τμήμα και πρόγραμμα σπουδών.....	26
3.3 Ενότητα Α1: Σπουδές.....	37
3.4 Ενότητα Α2: Κινητικότητα και λοιπές δραστηριότητες κατά τη διάρκεια των σπουδών	56
3.5 Ενότητα Α3-1: Απόκτηση εργασιακής εμπειρίας πριν την έναρξη των σπουδών.....	60
3.6 Ενότητα Α3-2: Εκπαίδευση και κατάρτιση μετά την αποφοίτηση	61
3.6.1 Ενότητα Α3-2-1: Εκπαίδευση σε Ανώτατο Εκπαιδευτικό Ίδρυμα μετά την αποφοίτηση	61
3.6.2 Ενότητα Α3-2-2: Επαγγελματική και περαιτέρω εκπαίδευση μετά την αποφοίτηση	71
3.7 Ενότητα Β: Παρούσα επαγγελματική κατάσταση	74
3.8 Παρούσα επαγγελματική κατάσταση αποφοίτων σε σχέση με άλλες μεταβλητές	90
3.8.1 Το προφίλ των εργαζομένων αποφοίτων	90
3.8.2 Το προφίλ των αυτοαπασχολούμενων αποφοίτων	114
3.8.3 Το προφίλ των αποφοίτων με παρούσα επαγγελματική κατάσταση «Φοιτητής/τρια, μαθητής/τρια»	142
3.8.4 Το προφίλ των ανέργων αποφοίτων	172
3.9 Τόπος εργασίας με άλλες μεταβλητές	197
3.10 Επίδραση του φύλου σε άλλες μεταβλητές.....	216
3.11 Αποτελέσματα ανά τμήμα αποφοίτησης.....	230
3.11.1 Τμήμα Αγγλικής Γλώσσας & Φιλολογίας.....	230
3.11.2 Τμήμα Αγρονόμων & Τοπογράφων Μηχανικών.....	238
3.11.3 Τμήμα Αρχιτεκτόνων Μηχανικών.....	244
3.11.4 Τμήμα Βιολογίας.....	252
3.11.5 Τμήμα Γαλλικής Γλώσσας & Φιλολογίας.....	260

3.11.6	Τμήμα Γερμανικής Γλώσσας & Φιλολογίας	266
3.11.7	Τμήμα Γεωλογίας.....	272
3.11.8	Τμήμα Γεωπονίας.....	278
3.11.9	Τμήμα Δασολογίας & Φυσικού Περιβάλλοντος.....	287
3.11.10	Τμήμα Δημοσιογραφίας & Μέσων Μαζικής Επικοινωνίας ..	294
3.11.11	Τμήμα Εικαστικών & Εφαρμοσμένων Τεχνών	302
3.11.12	Τμήμα Επιστήμης Φυσικής Αγωγής & Αθλητισμού	308
3.11.13	Τμήμα Επιστήμης Φυσικής Αγωγής & Αθλητισμού (Σέρρες) 316	
3.11.14	Τμήμα Επιστημών Προσχολικής Αγωγής & Εκπαίδευσης ..	322
3.11.15	Τμήμα Ηλεκτρολόγων Μηχανικών & Μηχανικών Υπολογιστών.....	330
3.11.16	Τμήμα Θεάτρου	339
3.11.17	Τμήμα Θεολογίας	345
3.11.18	Τμήμα Ιατρικής.....	351
3.11.19	Τμήμα Ιστορίας & Αρχαιολογίας.....	360
3.11.20	Τμήμα Ιταλικής Γλώσσας & Φιλολογίας.....	368
3.11.21	Τμήμα Κινηματογράφου	374
3.11.22	Τμήμα Κοινωνικής Θεολογίας & Χριστιανικού Πολιτισμού	378
3.11.23	Τμήμα Κτηνιατρικής	385
3.11.24	Τμήμα Μαθηματικών	391
3.11.25	Τμήμα Μηχανικών Χωροταξίας & Ανάπτυξης.....	398
3.11.26	Τμήμα Μηχανολόγων Μηχανικών.....	406
3.11.27	Τμήμα Μουσικών Σπουδών	412
3.11.28	Τμήμα Νομικής	418
3.11.29	Τμήμα Οδοντιατρικής.....	427
3.11.30	Τμήμα Οικονομικών Επιστημών	433
3.11.31	Παιδαγωγικό τμήμα Δημοτικής Εκπαίδευσης	443
3.11.32	Τμήμα Πληροφορικής.....	449
3.11.33	Τμήμα Πολιτικών Επιστημών	457
3.11.34	Τμήμα Πολιτικών Μηχανικών.....	465
3.11.35	Τμήμα Φαρμακευτικής	473
3.11.36	Τμήμα Φιλολογίας.....	479
3.11.37	Τμήμα Φιλοσοφίας & Παιδαγωγικής.....	487
3.11.38	Τμήμα Φυσικής.....	495
3.11.39	Τμήμα Χημείας.....	503
3.11.40	Τμήμα Χημικών Μηχανικών	510
3.11.41	Τμήμα Ψυχολογίας	517
3.12	Αποτελέσματα σχετικά με τον τομέα σπουδών	525
3.12.1	Τομέας σπουδών και τίτλος σπουδών.....	527
3.12.2	Τομέας σπουδών και φύλο	529
3.12.3	Τομέας σπουδών και τόπος διαμονής	531
3.12.4	Τομέας σπουδών και απόκτηση εμπειρίας στο εξωτερικό ως μέρος του προγράμματος σπουδών από το οποίο αποφοιτήσατε το 2020/2021	538
3.12.5	Τομέας σπουδών και απόκτηση εργασιακής εμπειρίας για τουλάχιστον 6 μήνες χωρίς διακοπή, πριν την έναρξη του προγράμματος σπουδών το 2020/2021	538

3.12.6	Τομέας σπουδών και παρακολούθηση άλλου προγράμματος ανώτατης εκπαίδευσης.....	539
3.12.7	Τομέας σπουδών και τίτλος σπουδών επιπρόσθετου προγράμματος ανώτατης εκπαίδευσης	540
3.12.8	Συνάφεια κύριου τομέα σπουδών και τομέα σπουδών επιπροσθέτου προγράμματος ανώτατης εκπαίδευσης	541
3.12.9	Τομέας σπουδών και ίδρυμα επιπρόσθετου προγράμματος ανώτατης εκπαίδευσης.....	544
3.12.10	Τομέας σπουδών και χώρα ιδρύματος επιπρόσθετου προγράμματος ανώτατης εκπαίδευσης.....	545
3.12.11	Τομέας σπουδών και απόκτηση τίτλου σπουδών επαγγελματικής κατάρτισης	546
3.12.12	Τομέας σπουδών και συμμετοχή σε άλλες μαθησιακές δραστηριότητες (ολοκληρωμένες ή όχι) με σκοπό τη βελτίωση των επαγγελματικών γνώσεων και δεξιοτήτων στον ελεύθερο χρόνο ή στην διάρκεια του χρόνου εργασίας.....	546
3.12.13	Τομέας σπουδών και παρούσα επαγγελματική κατάσταση ..	547
3.12.14	Τομέας σπουδών και χώρα εργασίας.....	550
3.12.15	Τομέας σπουδών και εργασία σε δημόσιο τομέα.....	550
4.	Κεφάλαιο 4ο. Περιορισμοί – αδυναμίες της έρευνας και σχόλια αποφοίτων 552	
5.	Συμπεράσματα	559
6.	Αναφορές	572
	Παράρτημα Α. Επιπρόσθετοι πίνακες.....	574
	Παράρτημα Β. Το ερωτηματολόγιο.....	590

Κατάλογος Πινάκων

Πίνακας 1. Το δείγμα της έρευνας 2020-2021	21
Πίνακας 2. Τίτλος σπουδών, σχολή, τμήμα αποφοίτησης και πρόγραμμα σπουδών	27
Πίνακας 3. Διάρκεια φοίτησης (σε εξάμηνα), ανά τμήμα για τους/τις πτυχιούχους Πανεπιστημίου/ΤΕΙ (ISCED 6)	41
Πίνακας 4. Τομέας σπουδών, καθεστώς φοίτησης, βαθμός πτυχίου, κύρια γλώσσα διδασκαλίας και παρακολούθηση μαθημάτων σε διαφορετική γλώσσα από την κύρια γλώσσα διδασκαλίας, σε σχέση με τον τίτλο σπουδών	52
Πίνακας 5. Βαθμός πτυχίου σε σχέση με το τμήμα αποφοίτησης.....	53
Πίνακας 6. Βαθμός πτυχίου σε σχέση με τη σχολή αποφοίτησης	55
Πίνακας 7. Συχνότητες και ποσοστά ερωτήσεων, σχετικά με την «Κινητικότητα και λοιπές δραστηριότητες κατά τη διάρκεια των σπουδών», ως προς τον τίτλο σπουδών.....	57
Πίνακας 8. Συχνότητες και ποσοστά ερωτήσεων, σχετικά με την «Εκπαίδευση σε Ανώτατο Εκπαιδευτικό Ίδρυμα μετά την αποφοίτηση» για το 1 ^ο επιπρόσθετο, ως προς τον τίτλο σπουδών	64
Πίνακας 9. Συχνότητες και ποσοστά ερωτήσεων, σχετικά με την «Εκπαίδευση σε Ανώτατο Εκπαιδευτικό Ίδρυμα μετά την αποφοίτηση» για το 2 ^ο επιπρόσθετο, ως προς τον τίτλο σπουδών	69
Πίνακας 10. Συχνότητες και ποσοστά ερωτήσεων, σχετικά με την «Επαγγελματική και περαιτέρω εκπαίδευση μετά την αποφοίτηση», ως προς τον τίτλο σπουδών	73
Πίνακας 11. Παρούσα επαγγελματική κατάσταση, ως προς τον τίτλο σπουδών....	75
Πίνακας 12. Συχνότητες και ποσοστά ερωτήσεων, σχετικά με την «Παρούσα επαγγελματική κατάσταση», ως προς τον τίτλο σπουδών	80
Πίνακας 13. Εργαζόμενος/η με υπόλοιπες μεταβλητές	100
Πίνακας 14. Διάρκεια φοίτησης (σε εξάμηνα), σε σχέση με την κατάσταση απασχόλησης «Εργαζόμενος/η» για τους/τις πτυχιούχους Πανεπιστημίου/ΤΕΙ (ISCED 6)	111
Πίνακας 15. Αυτοαπασχολούμενος/η με υπόλοιπες μεταβλητές.....	128
Πίνακας 16. Διάρκεια φοίτησης (σε εξάμηνα), σε σχέση με την κατάσταση απασχόλησης «Αυτοαπασχολούμενος /η» για τους/τις πτυχιούχους Πανεπιστημίου/ΤΕΙ (ISCED 6)	139
Πίνακας 17. Φοιτητής/τρια, μαθητής/τρια με υπόλοιπες μεταβλητές	158
Πίνακας 18. Διάρκεια φοίτησης (σε εξάμηνα), σε σχέση με την κατάσταση απασχόλησης «Φοιτητής/τρια, μαθητής/τρια» για τους/τις πτυχιούχους Πανεπιστημίου/ΤΕΙ (ISCED 6)	169
Πίνακας 19. Άνεργος/η με υπόλοιπες μεταβλητές.....	184
Πίνακας 20. Διάρκεια φοίτησης (σε εξάμηνα), σε σχέση με την κατάσταση απασχόλησης «Άνεργος/η» για τους/τις πτυχιούχους Πανεπιστημίου/ΤΕΙ (ISCED 6)	194
Πίνακας 21. Τόπος εργασίας με υπόλοιπες μεταβλητές.....	200
Πίνακας 22. Φύλο με υπόλοιπες μεταβλητές.....	218

Πίνακας 23. Διάρκεια φοίτησης (σε εξάμηνα), σε σχέση με το φύλο για τους/τις πτυχιούχους Πανεπιστημίου/ΤΕΙ (ISCED 6)	229
Πίνακας 24. Τμήμα Αγγλικής Γλώσσας & Φιλολογίας	233
Πίνακας 25. Τμήμα Αγρονόμων & Τοπογράφων Μηχανικών.....	240
Πίνακας 26. Τμήμα Αρχιτεκτόνων Μηχανικών	247
Πίνακας 27. Τμήμα Βιολογίας	255
Πίνακας 28. Τμήμα Γαλλικής Γλώσσας & Φιλολογίας	262
Πίνακας 29. Τμήμα Γερμανικής Γλώσσας & Φιλολογίας	268
Πίνακας 30. Τμήμα Γεωλογίας.....	274
Πίνακας 31. Τμήμα Γεωπονίας.....	282
Πίνακας 32. Τμήμα Δασολογίας & Φυσικού Περιβάλλοντος.....	289
Πίνακας 33. Τμήμα Δημοσιογραφίας & Μέσων Μαζικής Επικοινωνίας	297
Πίνακας 34. Τμήμα Εικαστικών & Εφαρμοσμένων Τεχνών	304
Πίνακας 35. Τμήμα Επιστήμης Φυσικής Αγωγής & Αθλητισμού	311
Πίνακας 36. Τμήμα Επιστήμης Φυσικής Αγωγής & Αθλητισμού (Σέρρες)	318
Πίνακας 37. Τμήμα Επιστημών Προσχολικής Αγωγής & Εκπαίδευσης	325
Πίνακας 38. Τμήμα Ηλεκτρολόγων Μηχανικών & Μηχανικών Υπολογιστών	334
Πίνακας 39. Τμήμα Θεάτρου	341
Πίνακας 40. Τμήμα Θεολογίας	347
Πίνακας 41. Τμήμα Ιατρικής.....	355
Πίνακας 42. Τμήμα Ιστορίας & Αρχαιολογίας.....	363
Πίνακας 43. Τμήμα Ιταλικής Γλώσσας & Φιλολογίας	370
Πίνακας 44. Τμήμα Κινηματογράφου	375
Πίνακας 45. Τμήμα Κοινωνικής Θεολογίας & Χριστιανικού Πολιτισμού	380
Πίνακας 46. Τμήμα Κτηνιατρικής	387
Πίνακας 47. Τμήμα Μαθηματικών	393
Πίνακας 48. Τμήμα Μηχανικών Χωροταξίας & Ανάπτυξης.....	401
Πίνακας 49. Τμήμα Μηχανολόγων Μηχανικών.....	408
Πίνακας 50. Τμήμα Μουσικών Σπουδών	414
Πίνακας 51. Τμήμα Νομικής	422
Πίνακας 52. Τμήμα Οδοντιατρικής.....	429
Πίνακας 53. Τμήμα Οικονομικών Επιστημών	437
Πίνακας 54. Παιδαγωγικό Τμήμα Δημοτικής Εκπαίδευσης	445
Πίνακας 55. Τμήμα Πληροφορικής.....	452
Πίνακας 56. Τμήμα Πολιτικών Επιστημών	460
Πίνακας 57. Τμήμα Πολιτικών Μηχανικών.....	468
Πίνακας 58. Τμήμα Φαρμακευτικής.....	475
Πίνακας 59. Τμήμα Φιλολογίας.....	482
Πίνακας 60. Τμήμα Φιλοσοφίας & Παιδαγωγικής.....	490
Πίνακας 61. Τμήμα Φυσικής.....	498
Πίνακας 62. Τμήμα Χημείας.....	506
Πίνακας 63. Τμήμα Χημικών Μηχανικών	512
Πίνακας 64. Τμήμα Ψυχολογίας	520
Πίνακας 65. Το δείγμα της έρευνας σε σχέση με τα στοιχεία της Eurostat	527
Πίνακας 66. Τομέας σπουδών και τίτλος σπουδών.....	529

Πίνακας 67. Τομέας σπουδών και φύλο	530
Πίνακας 68. Τομέας σπουδών και τύπος διαμονής	534
Πίνακας 69. Τομέας σπουδών και εμπειρία στο εξωτερικό	538
Πίνακας 70. Τομέας σπουδών και εργασιακή εμπειρία	539
Πίνακας 71. Τομέας σπουδών και παρακολούθηση άλλου προγράμματος ανώτατης εκπαίδευσης.....	540
Πίνακας 72. Τομέας σπουδών και τίτλος σπουδών επιπρόσθετου προγράμματος ανώτατης εκπαίδευσης	541
Πίνακας 73. Συνάφεια κύριου τομέα σπουδών και τομέα σπουδών επιπροσθέτου προγράμματος ανώτατης εκπαίδευσης.....	542
Πίνακας 74. Τομέας σπουδών και ίδρυμα επιπροσθέτου προγράμματος ανώτατης εκπαίδευσης.....	544
Πίνακας 75. Τομέας σπουδών και χώρα ιδρύματος επιπροσθέτου προγράμματος ανώτατης εκπαίδευσης	545
Πίνακας 76. Τομέας σπουδών και απόκτηση τίτλου σπουδών επαγγελματικής κατάρτισης	546
Πίνακας 77. Τομέας σπουδών και συμμετοχή σε άλλες μαθησιακές δραστηριότητες (ολοκληρωμένες ή όχι) με σκοπό τη βελτίωση των επαγγελματικών γνώσεων και δεξιοτήτων στον ελεύθερο χρόνο ή στην διάρκεια του χρόνου εργασίας.....	547
Πίνακας 78. Τομέας σπουδών και παρούσα επαγγελματική κατάσταση	549
Πίνακας 79. Τομέας σπουδών και χώρα εργασίας	550
Πίνακας 80. Τομέας σπουδών και εργασία σε δημόσιο τομέα.....	550
Πίνακας 81. Επαγγελματική κατάσταση με υπόλοιπες μεταβλητές.....	574

Κατάλογος Διαγραμμάτων

Διάγραμμα 1. Ποσοστό εργαζομένων αποφοίτων, σε σχέση με το τμήμα αποφοίτησης.....	112
Διάγραμμα 2. Ποσοστό εργαζομένων αποφοίτων, σε σχέση με τη σχολή αποφοίτησης.....	113
Διάγραμμα 3. Ποσοστό εργαζομένων αποφοίτων, σε σχέση με τον κύριο τομέα σπουδών.....	113
Διάγραμμα 4. Ποσοστό αυτοαπασχολούμενων αποφοίτων, σε σχέση με το τμήμα αποφοίτησης.....	140
Διάγραμμα 5. Ποσοστό αυτοαπασχολούμενων αποφοίτων, σε σχέση με τη σχολή αποφοίτησης.....	141
Διάγραμμα 6. Ποσοστό αυτοαπασχολούμενων αποφοίτων, σε σχέση με τον κύριο τομέα σπουδών	141
Διάγραμμα 7. Ποσοστό φοιτητών/τριών, μαθητών/τριών αποφοίτων, σε σχέση με το τμήμα αποφοίτησης.....	170
Διάγραμμα 8. Ποσοστό φοιτητών/τριών, μαθητών/τριών αποφοίτων, σε σχέση με τη σχολή αποφοίτησης	171
Διάγραμμα 9. Ποσοστό φοιτητών/τριών, μαθητών/τριών αποφοίτων, σε σχέση με τον κύριο τομέα σπουδών	171

Διάγραμμα 10. Ποσοστό ανέργων αποφοίτων, σε σχέση με το τμήμα αποφοίτησης	195
Διάγραμμα 11. Ποσοστό ανέργων αποφοίτων, σε σχέση με τη σχολή αποφοίτησης	196
Διάγραμμα 12. Ποσοστό ανέργων αποφοίτων, σε σχέση με τον κύριο τομέα σπουδών	196
Διάγραμμα 13. Κατανομή αποφοίτων που ζουν στο ίδιο μέρος που ζούσαν κατά τη διάρκεια του προγράμματος σπουδών τους, σε σχέση με τον κύριο τομέα σπουδών	535
Διάγραμμα 14. Κατανομή αποφοίτων που ζουν σε άλλο μέρος στην Ελλάδα, σε σχέση με τον κύριο τομέα σπουδών	536
Διάγραμμα 15. Κατανομή αποφοίτων που ζουν στο εξωτερικό, σε σχέση με τον κύριο τομέα σπουδών	537

Συντομογραφίες

Συντομογραφία	Ελληνικά	Αγγλικά
ΑΔΙΠ	Αρχή Διασφάλισης & Πιστοποίησης της Ποιότητας στην Ανώτατη Εκπαίδευση	Hellenic Quality Assurance and Accreditation Agency
ΑΕΙ	Ανώτατο Εκπαιδευτικό Ίδρυμα	Higher Education Institution
ΑΠΘ	Αριστοτέλειο Πανεπιστήμιο Θεσσαλονίκης	Aristotle University of Thessaloniki
ΕΘΑΑΕ	Εθνική Αρχή Ανώτατης Εκπαίδευσης	Hellenic Authority for Higher Education
ECTS	Ευρωπαϊκό Σύστημα Μεταφοράς και Συσσώρευσης Ακαδημαϊκών Μονάδων	European Credit Transfer and Accumulation System
EHEA	Ευρωπαϊκός Χώρος Τριτοβάθμιας Εκπαίδευσης	European Higher Education Area
ISCED	Διεθνής πρότυπη ταξινόμηση της εκπαίδευσης	International Standard Classification of Education
ISCED-F	Τομείς ή αντικείμενα σπουδών	ISCED fields of education and training
ΚΗΔ	Κέντρο Ηλεκτρονικής Διακυβέρνησης	Information Technology Center
ΜΠΣ	Μεταπτυχιακό Πρόγραμμα Σπουδών	Undergraduate Program
ΟΠΕΣΠ	Ολοκληρωμένο Πληροφοριακό Εθνικό Σύστημα Ποιότητας	National Information System for Quality Assurance
ΠΠΣ	Προπτυχιακό Πρόγραμμα Σπουδών	Postgraduate Program
ΣΑΠ	Συμβούλιο Αξιολόγησης και Πιστοποίησης	Evaluation and Accreditation Council
UNESCO	Εκπαιδευτική Επιστημονική και Πολιτιστική Οργάνωση των Ηνωμένων Εθνών	United Nations Educational, Scientific and Cultural Organization

Περίληψη-Πρόλογος

Η παρούσα μελέτη πραγματοποιήθηκε από το Γραφείο Διασύνδεσης του Αριστοτελείου Πανεπιστημίου Θεσσαλονίκης, στα πλαίσια του πακέτου εργασίας: "Μελέτες απορρόφησης αποφοίτων στην αγορά εργασίας" στα πλαίσια του προγράμματος (κωδικός 72243): "Γραφείο Διασύνδεσης Αριστοτελείου Πανεπιστημίου Θεσσαλονίκης" που χρηματοδοτείται από το Ευρωπαϊκό Κοινωνικό Ταμείο (ΕΚΤ) και συγχρηματοδοτείται από εθνικούς πόρους, μέσω του Επιχειρησιακού Προγράμματος «Ανάπτυξη Ανθρώπινου Δυναμικού, Εκπαίδευση και Διά Βίου Μάθηση» του Εταιρικού Συμφώνου για το Πλαίσιο Ανάπτυξης 2014-2020.

Το δείγμα της έρευνας ήταν 674 απόφοιτοι/ες του Αριστοτελείου Πανεπιστημίου Θεσσαλονίκης, 523 πτυχιούχοι και 151 κάτοχοι μεταπτυχιακού διπλώματος. Το ερωτηματολόγιο ήταν ηλεκτρονικό και δημιουργήθηκε μέσω της εφαρμογής LimeSurvey. Η έρευνα ξεκίνησε στις 4/11/2022 και ολοκληρώθηκε στις 15/02/2023. Το ερωτηματολόγιο συντάχθηκε από την Εθνική Αρχή Ανώτατης Εκπαίδευσης (ΕΘΑΑΕ) στο πλαίσιο του Eurograduate Survey 2022¹. Η ΕΘΑΑΕ με έγγραφο της στις 1/11/2022 απέστειλε τις τεχνικές πληροφορίες που αφορούν την ιχνηλάτιση των αποφοίτων του ακαδημαϊκού έτους 2020-2021 για την έρευνα Eurograduate Survey 2022, σύμφωνα με την οποία το ερωτηματολόγιο έπρεπε να εισαχθεί στην εφαρμογή LimeSurvey έκδοση 5.X. Ακόμη, σημείωνε ότι η έρευνα θα πραγματοποιηθεί στο σύνολο του πληθυσμού των αποφοίτων (προπτυχιακούς και μεταπτυχιακούς) του ακαδημαϊκού έτους 2020-2021 βάσει του μητρώου των αποφοίτων του φοιτητολογίου, που τηρείται στις γραμματείες των τμημάτων του Ιδρύματος. Το ερωτηματολόγιο ήταν κλειστού τύπου, που σημαίνει ότι μόνο οι παραλήπτες των προσκλήσεων μπορούσαν να έχουν πρόσβαση και να το συμπληρώσουν. Στο ερωτηματολόγιο υπήρχαν περίπου 200 ερωτήσεις για τις παρακάτω ενότητες:

- Τίτλος σπουδών, σχολή, τμήμα και πρόγραμμα σπουδών.
- Σπουδές.
- Κινητικότητα και λοιπές δραστηριότητες κατά τη διάρκεια των σπουδών.
- Απόκτηση εργασιακής εμπειρίας πριν την έναρξη των σπουδών.
- Εκπαίδευση και κατάρτιση μετά την αποφοίτηση.

¹ <https://www.eurograduate.eu/>

- Παρούσα επαγγελματική κατάσταση.
- Τόπος διαμονής, προσωπικό και κοινωνικό προφίλ αποφοίτου και συμμετοχή σε μελλοντικές έρευνες EUROGRADUATE.

Στην παρούσα έκθεση χρησιμοποιήθηκε, αρχικά, περιγραφική και επαγωγική στατιστική ανάλυση για την παρουσίαση των απαντήσεων σε όλες τις ερωτήσεις, σε σχέση με τον τίτλο σπουδών. Επίσης, διερευνήθηκε από ποιους παράγοντες και κατά πόσο επηρεάζεται η παρούσα επαγγελματική κατάσταση των αποφοίτων, από ποιους παράγοντες και κατά πόσο επηρεάζεται ο τόπος εργασίας των αποφοίτων και αν υπάρχει επίδραση του φύλου σε κάποιες επιλεγμένες μεταβλητές. Ακόμη, παρουσιάζονται τα αποτελέσματα για κάθε τμήμα και για κάθε τομέα σπουδών.

1. Κεφάλαιο 1ο. Εισαγωγή

1.1 Σκοπός – Στόχος της μελέτης

Τις τελευταίες δεκαετίες η Ανώτατη Εκπαίδευση στην Ελλάδα παρουσιάζει μεγάλη ανάπτυξη. Σήμερα, αντιμετωπίζει πολλές προκλήσεις και χρειάζεται ένα Εθνικό πλαίσιο στο οποίο θα αποτυπώνονται οι στόχοι και θα καθοριστούν οι προτεραιότητες. Για την κατάρτιση του πλαισίου αυτού, πρέπει να ληφθούν υπόψη οι πολιτικές, οικονομικές και κοινωνικές εξελίξεις τόσο στην Ελλάδα όσο και παγκοσμίως.

Στη διαδικασία της Μπολόνια για τον Ευρωπαϊκό Χώρο Τριτοβάθμιας (EHEA, European Higher Education Area), κεντρικό θέμα συζήτησης ήταν η κοινωνική διάσταση της τριτοβάθμιας εκπαίδευσης (Prague, 2001). Σύμφωνα με το ανακοινωθέν της Ρώμης, οι αρμόδιοι υπουργοί για την ανώτατη εκπαίδευση στον EHEA, ενίσχυσαν τη σημασία της κοινωνικής διάστασης, υιοθετώντας αρχές και κατευθυντήριες γραμμές, ώστε να συμβουλεύουν τα μέλη του, σχετικά με τον τρόπο καθορισμού και τις πολιτικές που πρέπει να εφαρμοσθούν για τη βελτίωσή της (Annex, 2020). Σύμφωνα με το παραπάνω έγγραφο, ο κύριος στόχος της κοινωνικής διάστασης είναι «η σύνθεση του φοιτητικού πληθυσμού, η συμμετοχή και η ολοκλήρωση των σπουδών, θα πρέπει να είναι σε πλήρη αντιστοιχία με το ετερογενές κοινωνικό προφίλ της χώρας». Επίσης, η κοινωνική διάσταση περιλαμβάνει «τη δημιουργία ενός περιβάλλοντος στην τριτοβάθμια εκπαίδευση, χωρίς αποκλεισμούς που προάγει την ισότητα, τη διαφορετικότητα και ανταποκρίνεται στις ανάγκες των τοπικών κοινοτήτων.

Από τα μέσα της δεκαετίας του 1990 τα ιδρύματα τριτοβάθμιας εκπαίδευσης σε όλο τον κόσμο έχουν αρχίσει να επικεντρώνονται στη διασφάλιση ποιότητας για να ανταποκριθούν στις ανάγκες των φοιτητών/τριών τους καθώς και στη σύνδεση των σπουδών με την κοινωνία και με τις ανάγκες της αγοράς εργασίας. Επομένως για τη διαχείριση ποιότητας των σπουδών είναι αναγκαίο ένα πλαίσιο αξιολόγησης των δυνατών και αδύνατων σημείων των προγραμμάτων σπουδών των ιδρυμάτων τριτοβάθμιας εκπαίδευσης. Ταυτόχρονα, ενώ τα ιδρύματα τριτοβάθμιας εκπαίδευσης καλούνται όλο και περισσότερο να λογοδοτούν, η επιτυχία των πανεπιστημίων μετρείται σε υψηλό βαθμό από τις στρατηγικές επιλογές του ιδρύματος για τη σύνδεσή του με την κοινωνία και τους αναπτυξιακούς φορείς της, καθώς και από την απορρόφηση των φοιτητών/τριών τους στην αγορά εργασίας.

Σύμφωνα με το άρθρο 7 του Νόμου 4653/2020 (ΦΕΚ, 2020) μια από τις αρμοδιότητες του ανώτατου συμβουλίου της Εθνικής Αρχής Ανώτατης Εκπαίδευσης» (ΕΘΑΑΕ) είναι να παρακολουθεί συστηματικά την πορεία μετάβασης των αποφοίτων των Ανώτατων Εκπαιδευτικών Ιδρυμάτων (ΑΕΙ) στην αγορά εργασίας. Στον ίδιο Νόμο, άρθρο 8, αναφέρεται, σχετικά με τις αρμοδιότητες του Συμβουλίου Αξιολόγησης και Πιστοποίησης (ΣΑΠ) ότι: δ) διενεργεί θεματικές αξιολογήσεις των ΑΕΙ και των επιμέρους ακαδημαϊκών τους μονάδων όπως, ιδίως για τη στρατηγική διεθνοποίησης, την ισότητα των φύλων, την πρόσβαση των ατόμων με αναπηρία, την απορρόφηση των αποφοίτων στην αγορά εργασίας, το περιβαλλοντικό αποτύπωμα κάθε ΑΕΙ, τη διασφάλιση του ακαδημαϊκού περιβάλλοντος, την ανάπτυξη προγραμμάτων ηλεκτρονικής μάθησης και δια βίου μάθησης, την ανάπτυξη των ψηφιακών δεξιοτήτων των φοιτητών/τριών και του προσωπικού. Ακόμη, στο άρθρο 10 που αφορά στα γενικά κριτήρια πιστοποίησης των ΑΕΙ, των επιμέρους ακαδημαϊκών τους μονάδων και των προγραμμάτων σπουδών περιλαμβάνεται μεταξύ άλλων «η σύνδεση των προγραμμάτων σπουδών και των επιδιωκόμενων δεξιοτήτων με τις ανάγκες της αγοράς εργασίας». Επιπλέον, στο πρότυπο της Έκθεσης Εσωτερικής Αξιολόγησης των πανεπιστημιακών ιδρυμάτων της Αρχής Διασφάλισης & Πιστοποίησης της Ποιότητας στην Ανώτατη Εκπαίδευση (ΑΔΙΠ), πριν μετονομαστεί σε (ΕΘΑΑΕ), στο κεφάλαιο τρία, ζητούνται να αναφερθούν οι ενέργειες σχετικά με το βαθμό ανταπόκρισης του Προγράμματος Προπτυχιακών Σπουδών στους στόχους του Τμήματος και στις απαιτήσεις της κοινωνίας και αν υπάρχει αποτελεσματική διαδικασία παρακολούθησης της επαγγελματικής εξέλιξης των αποφοίτων, καθώς και πώς χρησιμοποιούνται τα αποτελέσματα αυτής της παρακολούθησης.

Το Γραφείο Διασύνδεσης του Αριστοτελείου Πανεπιστημίου Θεσσαλονίκης (ΑΠΘ), διεξήγαγε την παρούσα έρευνα, στους απόφοιτους/ες του ακαδημαϊκού έτους 2020-2021, με στόχο την ιχνηλάτιση των αποφοίτων. Σκοπός της μελέτης ήταν να διερευνηθεί ποιοι παράγοντες και σε ποιο βαθμό επηρεάζουν την απορρόφηση των αποφοίτων στην αγορά εργασίας, την κινητικότητα και τις λοιπές δραστηριότητες κατά τη διάρκεια των σπουδών τους και την απόκτηση εργασιακής εμπειρίας πριν την έναρξη των σπουδών τους.

1.2 Δομή της μελέτης

Το 1^ο κεφαλαίο είναι το εισαγωγικό κεφάλαιο, στο οποίο περιγράφεται η αναγκαιότητα και ο στόχος της έρευνας. Στο 2^ο κεφάλαιο παρουσιάζεται, σε γενικές γραμμές, το ερωτηματολόγιο. Στο 3^ο κεφάλαιο παρουσιάζονται τα αποτελέσματα, στο 4^ο οι περιορισμοί και οι αδυναμίες της έρευνας, καθώς και τα σχόλια των αποφοίτων σχετικά με το ερωτηματολόγιο και την έρευνα, ενώ το 5^ο κεφάλαιο περιέχει τα συμπεράσματα.

2. Κεφάλαιο 2ο. Μεθοδολογία

2.1 Το ερωτηματολόγιο

Για τη σύνταξη του ερωτηματολογίου υπεύθυνη ήταν η ΕΘΑΑΕ, η οποία με επιστολές της από τις 11/10/2022 ενημέρωνε τα ιδρύματα σχετικά με την πορεία της έρευνας. Στις 1/11/2022 απέστειλε το ερωτηματολόγιο και τις τεχνικές πληροφορίες που αφορούν στην έρευνα ιχνηλάτισης των αποφοίτων του ακαδημαϊκού έτους 2020/2021 - Eurograduate Survey 2022. Το ερωτηματολόγιο ήταν σε Excel αρχείο και υπήρχε ένα διάγραμμα ροής των ερωτήσεων. Η ΕΘΑΑΕ, σε αυτή την ηλεκτρονική αλληλογραφία είχε επισυνάψει τα παρακάτω αρχεία:

1. 1st page – welcome.jpg (η πρώτη σελίδα του ερωτηματολογίου).
2. Privacy_statement.pdf (Κείμενο συγκατάθεσης).
3. Theme-ETHAAE.zip (αρχείο που πρέπει να εισαχθεί στο limesurvey για τα ερωτηματολόγια).
4. Limesurvey_survey_xxxxxx.lss (αρχείο που πρέπει να εισαχθεί στο limesurvey για το ερωτηματολόγιο 2020-2021).
5. Resources-survey - xxxxxx.zip (αρχείο που πρέπει να εισαχθεί στο limesurvey για το ερωτηματολόγιο 2020-2021).
6. Συντομογραφία Ιδρύματος 2020-21.xlsx (Η δομή και το πλήθος αποφοίτων ανά Τμήμα και ΠΣ του Ιδρύματος, όπως αυτό δηλώθηκε από τη ΜΟΔΠ του Ιδρύματος για το 2020-2021 μέσω του ΟΠΕΣΠ).
7. ΕΘΑΑΕ v2- Οδηγίες εισαγωγής ερωτηματολογίου LimeSurvey.pdf.
8. Σχέδιο Πρόσκλησης και Υπενθυμίσεων.docx.

Στην επιστολή της ανέφερε τα παρακάτω:

- Η έρευνα θα πραγματοποιηθεί στο σύνολο του πληθυσμού των αποφοίτων (προπτυχιακούς και μεταπτυχιακούς) των ακαδημαϊκών ετών 2020-2021 βάσει του μητρώου των αποφοίτων του φοιτητολογίου, που τηρείται στις γραμματείες των Τμημάτων του Ιδρύματος.
- Το ερωτηματολόγιο είναι κλειστού τύπου, που σημαίνει ότι μόνο οι παραλήπτες των προσκλήσεων θα μπορούν να έχουν πρόσβαση και να το συμπληρώσουν.

Ακόμη, σχετικά με τη διαχείριση των προσωπικών δεδομένων, τόνιζε ότι:

- Η ΕΘΑΑΕ δεν θα ζητήσει καμία λίστα με όνομα, επώνυμο και email των αποφοίτων του Ιδρύματος, αλλά θα ζητήσει από το Ίδρυμα ανώνυμα τις απαντήσεις των αποφοίτων βάσει ενός τυχαίου κωδικού και όχι προσωπικά στοιχεία (όνομα, επώνυμο και email).
- Προτείνουμε να σταλεί από το Ίδρυμα στους αποφοίτους του ένα προσωποποιημένο email προσκαλώντας τους να συμμετάσχουν στην έρευνα. Μέσα στο κείμενο της αλληλογραφίας να υπάρχει, για παράδειγμα, η δήλωση «Αγαπητέ/ή απόφοιτε, εάν επιθυμείτε να ΜΗΝ λαμβάνετε μηνύματα για συμμετοχή σε έρευνες, παρακαλώ κάντε κλικ εδώ» ή κάποιο άλλο παρόμοιο μήνυμα, που εσείς θα συντάξετε και το οποίο θα δίνει τη δυνατότητα στους αποφοίτους να επιλέξουν να μη λαμβάνουν τέτοιου είδους μηνύματα από το Ίδρυμα. Με τον τρόπο αυτό, το Ίδρυμα ενημερώνεται για τους αποφοίτους του, που δεν επιθυμούν να λαμβάνουν μέρος σε έρευνες.
- Οι απόφοιτοι που τελικά θα λάβουν μέρος στην έρευνα, θα πρέπει να δώσουν τη συγκατάθεση για την επεξεργασία των απαντήσεών τους, διαφορετικά δεν θα συνεχίσουν.
- Μπορείτε να δείτε σε εικόνα την πρώτη σελίδα με την επιλογή της συγκατάθεσης τους.
- Επισυνάπτεται η δήλωση προστασίας προσωπικών δεδομένων, που θα πρέπει να έχουν διαβάσει οι απόφοιτοι, προτού δηλώσουν τη συγκατάθεσή τους.

Επιπλέον, επισύναπτε αρχεία με παραδείγματα πρόσκλησης και υπενθύμισης.

Όσον αφορά τις τεχνικές πληροφορίες σημειώνω ότι για την εγκατάσταση του ερωτηματολογίου θα πρέπει να φορτωθούν/εισαχθούν τα τρία παρακάτω αρχεία με την εξής σειρά:

1. Theme-ETHAAE.zip,
2. Limesurvey_survey_xxxxxx.lss,
3. Resources-survey - xxxxxx.zip και

αφού εγκατασταθεί το ερωτηματολόγιο (δηλαδή τα παραπάνω αρχεία), στη συνέχεια θα πρέπει να εισαχθούν τα στοιχεία των αποφοίτων 2020/2021. Η εισαγωγή των στοιχείων αυτών, θα πρέπει να γίνει από αρχείο της μορφής CSV και να έχει υποχρεωτικά τα πεδία (α) firstname, (β) lastname, (γ) email.

Το ερωτηματολόγιο ήταν δομημένο στις παρακάτω ενότητες και περιείχε περίπου 200 ερωτήσεις.

- Τίτλος σπουδών, σχολή, τμήμα και πρόγραμμα σπουδών.
- Σπουδές.
- Κινητικότητα και λοιπές δραστηριότητες κατά τη διάρκεια των σπουδών.
- Απόκτηση εργασιακής εμπειρίας πριν την έναρξη των σπουδών.
- Εκπαίδευση και κατάρτιση μετά την αποφοίτηση.
- Παρούσα επαγγελματική κατάσταση.
- Τόπος διαμονής, προσωπικό και κοινωνικό προφίλ αποφοίτου και συμμετοχή σε μελλοντικές έρευνες EUROGRADUATE.

2.2 Το δείγμα της έρευνας

Η έρευνα, όπως αναφέρθηκε, πραγματοποιήθηκε με χρήση ηλεκτρονικού ερωτηματολογίου. Το ερωτηματολόγιο δημιουργήθηκε μέσω της εφαρμογής LimeSurvey έκδοση 5.X από το Κέντρο Ηλεκτρονικής Διακυβέρνησης (ΚΗΔ), του Αριστοτελείου Πανεπιστημίου Θεσσαλονίκης. Η έναρξη διακίνησης του ερωτηματολογίου ήταν η 4/11/2022, ενώ στους/στις συμμετέχοντες/ουσες απεστάλησαν ευγενικές υπενθυμίσεις στις 21/11/2022, 12/12/2022, 9/1/2023 και 5/2/2023. Το πέρας συμπλήρωσης του ερωτηματολογίου ορίστηκε για τις 15/2/2023. Μέχρι την 1η υπενθύμιση (21/11/2022) το ερωτηματολόγιο είχε συμπληρωθεί από 338 απόφοιτους/ες, μέχρι τη 2η υπενθύμιση (12/12/2022) από 386 απόφοιτους/ες, μέχρι την 3η υπενθύμιση από 506 απόφοιτους/ες, μέχρι την 4η υπενθύμιση από 597 απόφοιτους/ες, ενώ στο πέρας της έρευνας το ερωτηματολόγιο είχε συμπληρωθεί από 674 απόφοιτους/ες. Το ΑΠΘ έχει καταχωρήσει στο Ολοκληρωμένο Πληροφοριακό Εθνικό Σύστημα Ποιότητας (ΟΠΕΣΠ), τα στοιχεία από 7.327 απόφοιτους/ες από προπτυχιακά προγράμματα σπουδών (επίπεδο 6) και 1.878 απόφοιτους/ες από μεταπτυχιακά προγράμματα σπουδών (επίπεδο 7). Από αυτούς στάλθηκαν προσκλήσεις για τη συμμετοχή στην έρευνα, σε 2.407 απόφοιτους/ες. Το ποσοστό απόκρισης στην έρευνα ήταν 28,00%. Ο μέσος χρόνος συμπλήρωσης του ερωτηματολογίου ήταν περίπου 11 λεπτά (10,92) με τυπική απόκλιση 7,13 λεπτά, ενώ η διάμεσος τιμή του χρόνου συμπλήρωσης ήταν 8,86 λεπτά. Ο ελάχιστος χρόνος συμπλήρωσης ήταν 1,51 λεπτά και ο μέγιστος ήταν 59,84 λεπτά. Το ερωτηματολόγιο

συμπληρώθηκε από 674 απόφοιτους/ες, 523 πτυχιούχους και 151 κατόχους μεταπτυχιακού διπλώματος σπουδών. Αναλυτικότερα στοιχεία σχετικά με τα χαρακτηριστικά του δείγματος παρουσιάζονται στις ενότητες 3.1 και 3.2.

2.3 Μέθοδοι στατιστικής ανάλυσης δεδομένων

Η ανάλυση των δεδομένων έγινε χρησιμοποιώντας τεχνικές περιγραφικής και επαγωγικής στατιστικής ανάλυσης. Οι ονομαστικές και κατηγορικές μεταβλητές παρουσιάζονται με πίνακες συχνοτήτων και τα κατάλληλα διαγράμματα συχνοτήτων, ενώ για τις ποσοτικές μεταβλητές δίνονται τα περιγραφικά στατιστικά μέτρα (Field, 2013).

Για τον έλεγχο υποθέσεων των ποσοτικών μεταβλητών έγινε πρώτα έλεγχος αν οι τιμές τους ακολουθούν κανονική κατανομή ή όχι χρησιμοποιώντας τις δοκιμασίες Kolmogorov-Smirnov (Smirnov, 1948) (Smirnov, 1948) ή Shapiro-Wilk (Shapiro & Wilk, 1965). Οι έλεγχοι υποθέσεων των ποσοτικών μεταβλητών πραγματοποιήθηκαν χρησιμοποιώντας είτε τους παραμετρικούς ελέγχους t-test (Student, 1908) και ανάλυση διασποράς με έναν παράγοντα (One-Way Anova) (Welch, 1951) είτε τα μη παραμετρικά κριτήρια Mann-Whitney (Mann & Whitney, 1947) και Kruskal – Wallis (Kruskal & Wallis, 1952).

Η διερεύνηση της ανεξαρτησίας δύο ποιοτικών μεταβλητών έγινε με τον χ^2 έλεγχο ανεξαρτησίας Chi-Square (Plackett, 1983).

Ακόμη, χρησιμοποιήθηκε η λογιστική παλινδρόμηση όπου ήταν εφικτό.

Χρησιμοποιήθηκε το λογισμικό SPSS v. 28 (IBM, 2021) για την στατιστική επεξεργασία, ενώ το επίπεδο σημαντικότητας για όλους τους ελέγχους ήταν $< 0,05$.

3. Κεφάλαιο 3ο. Αποτελέσματα έρευνας ιχνηλάτισης των αποφοίτων του ακαδημαϊκού έτους 2020-2021 - Eurograduate Survey

3.1 Ενότητες D, E, G: Τόπος διαμονής, προσωπικό και κοινωνικό προφίλ αποφοίτου και συμμετοχή σε μελλοντικές έρευνες EUROGRADUATE

Το ερωτηματολόγιο, όπως ήδη έχει αναφερθεί συμπληρώθηκε από 674 απόφοιτους/ες, 523 πτυχιούχους και 151 κατόχους μεταπτυχιακού διπλώματος σπουδών. Στον παρακάτω Πίνακα παρουσιάζονται οι συχνότητες και τα ποσοστά των ερωτήσεων σχετικά με αυτή την ενότητα.

Το ποσοστό των γυναικών που συμμετείχαν στην έρευνα ήταν 61,0% και των ανδρών 38,4%, ενώ 4 απόφοιτοι/ες απάντησαν άλλο (οι 3 πτυχιούχοι). Παρόμοια ήταν τα ποσοστά στους/στις πτυχιούχους (γυναίκες 61,2%, άνδρες 38,2%) και στους/στις κατόχους μεταπτυχιακού διπλώματος (γυναίκες 60,3%, άνδρες 39,1%), με συνέπεια να μην προκύπτει, στατιστικά, σημαντική διαφορά ($\chi^2(1) = 0,037$, $p = 0,847$) του φύλου (στις δύο κατηγορίες, γυναίκα και άνδρας) και του τίτλου σπουδών.

Στο σύνολο των αποφοίτων, η μέση ηλικία των ερωτώμενων/εισών ήταν 28,84 έτη με τυπική απόκλιση 8,25 έτη, η διάμεσος τιμή της ηλικίας ήταν 30,33 έτη, ενώ η ελάχιστη τιμή και μέγιστη ήταν 18,58 και 72,50 έτη, αντίστοιχα. Για τους/τις πτυχιούχους η μέση ηλικία ήταν 27,13 έτη με τυπική απόκλιση 6,61 έτη, η διάμεσος τιμή της ηλικίας ήταν 25,08 έτη, ενώ η ελάχιστη τιμή και μέγιστη ήταν 18,58 και 62,92 έτη, αντίστοιχα. Για τους/τις κατόχους μεταπτυχιακού διπλώματος η μέση ηλικία ήταν 34,76 έτη, περίπου επτά έτη μεγαλύτερη από τους/τις πτυχιούχους, με τυπική απόκλιση 10,39 έτη, η διάμεσος τιμή της ηλικίας ήταν 30,33 έτη, περίπου πέντε έτη μεγαλύτερη από τους/τις πτυχιούχους, ενώ η ελάχιστη τιμή και μέγιστη ήταν 24,00 και 72,50 έτη, αντίστοιχα. Οι ακραίες τιμές στην ηλικία ίσως να οφείλονται στο γεγονός ότι υπήρχε η εξ αποστάσεως εκπαίδευση εξεταστική με συνέπεια κάποιοι απόφοιτοι/ες να αποφάσισαν να εξεταστούν αυτή την περίοδο στα μαθήματα τους. Από τον μη παραμετρικό έλεγχο Mann-Whitney, προέκυψε ότι υπάρχει, στατιστικά, σημαντική διαφορά της ηλικίας σε σχέση με τον τίτλο σπουδών ($U = 14.745,0$, $p < 0,001$), με συνέπεια το προφανές, δηλαδή ότι οι κάτοχοι μεταπτυχιακού διπλώματος είναι μεγαλύτερης ηλικίας από τους/τις πτυχιούχους.

Η πλειοψηφία των αποφοίτων, περίπου εννέα στους/στις δέκα (91,9%) απάντησε ότι γεννήθηκε στην Ελλάδα.

Περίπου έξι στους/στις δέκα (58,1%) από τους/τις συμμετέχοντες/ουσες ζουν στο ίδιο μέρος που ζούσαν κατά τη διάρκεια του προγράμματος σπουδών τους, περίπου ένας/μια στους/στις τέσσερις (25,3%) σε άλλο μέρος στην Ελλάδα, ενώ ποσοστό 16,6% ζουν σε άλλο μέρος στο εξωτερικό. Τα ποσοστά των παραπάνω κατηγοριών είναι σχεδόν παρόμοια για τους/τις πτυχιούχους, ενώ για τους/τις κατόχους μεταπτυχιακού διπλώματος ήταν 72,2% για την κατηγορία «στο ίδιο μέρος που ζούσα κατά τη διάρκεια του προγράμματος σπουδών μου», 17,2% για την κατηγορία «σε άλλο μέρος στην Ελλάδα» και 10,6% για την κατηγορία «σε άλλο μέρος στο εξωτερικό». Συνεπώς, οι κάτοχοι μεταπτυχιακού διπλώματος, ζουν στο ίδιο μέρος που ζούσαν κατά τη διάρκεια του προγράμματος σπουδών, σε μεγαλύτερο ποσοστό από τους/τις πτυχιούχους και σε μικρότερο ποσοστό σε άλλο μέρος στην Ελλάδα ή στο εξωτερικό, γεγονός αξιοπρόσεκτο. Το αποτέλεσμα ήταν να προκύψει, στατιστικά, σημαντική διαφορά του τόπου διαμονής σε σχέση με τον τίτλο σπουδών ($\chi^2(2) = 15,910, p < 0,001$). Από τους/τις ερωτώμενους/ες, οι οποίοι/ες ζουν στο εξωτερικό, 23 (21,3%) ζουν στην Ολλανδία (20 πτυχιούχοι και 3 κάτοχοι μεταπτυχιακού διπλώματος), 18 (16,7%) στη Γερμανία (15 πτυχιούχοι και 3 κάτοχοι μεταπτυχιακού διπλώματος), 8 στις Γαλλία (6 πτυχιούχοι και 2 κάτοχοι μεταπτυχιακού διπλώματος), 8 Ηνωμένο Βασίλειο (7 πτυχιούχοι και 1 κάτοχος μεταπτυχιακού διπλώματος), 8 στην Κύπρο (6 πτυχιούχοι και 2 κάτοχοι μεταπτυχιακού διπλώματος), 8 στη Σουηδία (όλοι/ες πτυχιούχοι), 7 σε Άλλη χώρα στην Ευρώπη (6 πτυχιούχοι και 1 κάτοχος μεταπτυχιακού διπλώματος), 6 στη Δανία (όλοι/ες πτυχιούχοι), 4 στις ΗΠΑ (3 πτυχιούχοι και 1 κάτοχος μεταπτυχιακού διπλώματος), 4 στην Ισπανία (2 πτυχιούχοι και 2 κάτοχοι μεταπτυχιακού διπλώματος), 4 στην Ιταλία (όλοι/ες πτυχιούχοι), 3 σε Άλλη χώρα στην Ασία (2 πτυχιούχοι και 1 κάτοχος μεταπτυχιακού διπλώματος), 2 στη Ρουμανία (όλοι/ες πτυχιούχοι) και 1 στο Βέλγιο, στην Εσθονία, στη Νορβηγία, στην Πορτογαλία και στη Φινλανδία (όλοι/ες πτυχιούχοι).

Η πλειοψηφία των ερωτώμενων/εισών (96,6%) έχει Ελληνική υπηκοότητα, ενώ μερικοί/ες έχουν και άλλες υπηκοότητες.

Σχετικά με το επίπεδο εκπαίδευσης των γονέων, ποσοστό 33,8% και 31,0% ανέφερε ότι η μητέρα τους και ο πατέρας τους έχουν επίπεδο εκπαίδευσης 6 «Πτυχίο (Πανεπιστήμιο/ΤΕΙ)», αντίστοιχα, ποσοστό 8,8% και 7,1% ανέφερε ότι η μητέρα τους

και ο πατέρας τους έχουν επίπεδο εκπαίδευσης 7 «Μεταπτυχιακό δίπλωμα», αντίστοιχα, ενώ ποσοστό 14,8% και 12,0% ανέφεραν ότι η μητέρα τους και ο πατέρας τους έχουν επίπεδο εκπαίδευσης 5, αντίστοιχα και περίπου ένας/μια στους/στις πέντε ανέφεραν ότι η μητέρα τους (22,7%) και ο πατέρας τους (22,8%) έχουν επίπεδο εκπαίδευσης 4. Σχετικά με το επίπεδο εκπαίδευσης της μητέρας για τους/τις πτυχιούχους τα ποσοστά των κατηγοριών «Διδακτορικό ή Μεταπτυχιακό δίπλωμα (επίπεδο 8 ή 7)», «Πτυχίο (Πανεπιστήμιο/ΤΕΙ) (επίπεδο 6)», «Επίπεδο 5», «Επίπεδο 4» και «Επίπεδο 3 και μικρότερο», είναι παρόμοια με αυτά του συνόλου, ενώ για τους/τις κατόχους μεταπτυχιακού διπλώματος, το ποσοστό είναι μικρότερο για την κατηγορία «Πτυχίο (Πανεπιστήμιο/ΤΕΙ) (επίπεδο 6)» και μεγαλύτερο για την κατηγορία «Επίπεδο 3 και μικρότερο». Προέκυψε, στατιστικά, σημαντική διαφορά του επιπέδου εκπαίδευσης της μητέρας και του τίτλου σπουδών ($\chi^2(4) = 14,669$, $p = 0,005$). Σχετικά με το επίπεδο εκπαίδευσης του πατέρα για τους/τις πτυχιούχους τα ποσοστά των κατηγοριών «Διδακτορικό ή Μεταπτυχιακό δίπλωμα (επίπεδο 8 ή 7)», «Πτυχίο (Πανεπιστήμιο/ΤΕΙ) (επίπεδο 6)», «Επίπεδο 5», «Επίπεδο 4» και «Επίπεδο 3 και μικρότερο», είναι παρόμοια με αυτά του συνόλου, ενώ για τους/τις κατόχους μεταπτυχιακού διπλώματος, το ποσοστό είναι μικρότερο για την κατηγορία «Πτυχίο (Πανεπιστήμιο/ΤΕΙ) (επίπεδο 6)» και μεγαλύτερο για την κατηγορία «Επίπεδο 3 και μικρότερο». Από τον χ^2 έλεγχο ανεξαρτησίας προέκυψε, στατιστικά, σημαντική διαφορά του επιπέδου εκπαίδευσης του πατέρα και του τίτλου σπουδών ($\chi^2(4) = 19,269$, $p < 0,001$). Συμπεραίνεται ότι το ποσοστό των πτυχιούχων με επίπεδο εκπαίδευσης πατέρα «6» είναι μεγαλύτερο, ενώ το ποσοστό των κατόχων μεταπτυχιακού διπλώματος με επίπεδο εκπαίδευσης πατέρα «3 και μικρότερο» είναι μεγαλύτερο.

Περίπου επτά στους/στις δέκα (68,3%) από τους/τις συμμετέχοντες/ουσες στην έρευνα δήλωσαν ότι «Θα τους ενδιέφερε να συμμετάσχουν σε μια μελλοντική έρευνα και έτσι να βοηθήσουν στη βελτίωση της ανώτατης εκπαίδευσης στην Ελλάδα» και η πλειοψηφία αυτών έδωσαν το e-mail τους για επικοινωνία.

Πίνακας 1. Το δείγμα της έρευνας 2020-2021

Ερώτηση	Κατηγορίες	Πτυχίο Πανεπιστημίου/ΤΕΙ (επίπεδο 6) - ISCED 6		Μεταπτυχιακό δίπλωμα (επίπεδο 7) - ISCED 7		Σύνολο	
		n	%	n	%	n	%
Ποιο είναι το φύλο σας;	Ανδρας	200	38,2%	59	39,1%	259	38,4%
	Γυναίκα	320	61,2%	91	60,3%	411	61,0%
	Άλλο	3	0,6%	1	0,7%	4	0,6%
Πού ζείτε κατά βάση επί του παρόντος;	Στο ίδιο μέρος που ζούσα κατά τη διάρκεια του προγράμματος σπουδών μου	282	54,0%	109	72,2%	391	58,1%
	Σε άλλο μέρος στην Ελλάδα	144	27,6%	26	17,2%	170	25,3%
	Σε άλλο μέρος στο εξωτερικό	96	18,4%	16	10,6%	112	16,6%
Σε ποιό μέρος στο εξωτερικό;	Βέλγιο	1	1,1%	0	0,0%	1	0,9%
	Γαλλία	6	6,5%	2	12,5%	8	7,4%
	Γερμανία	15	16,3%	3	18,8%	18	16,7%
	Δανία	6	6,5%	0	0,0%	6	5,6%
	Εσθονία	1	1,1%	0	0,0%	1	0,9%
	Ηνωμένο Βασίλειο	7	7,6%	1	6,3%	8	7,4%
	ΗΠΑ	3	3,3%	1	6,3%	4	3,7%
	Ισπανία	2	2,2%	2	12,5%	4	3,7%
	Ιταλία	4	4,3%	0	0,0%	4	3,7%
	Κύπρος	6	6,5%	2	12,5%	8	7,4%
	Νορβηγία	1	1,1%	0	0,0%	1	0,9%
	Ολλανδία	20	21,7%	3	18,8%	23	21,3%
	Πορτογαλία	1	1,1%	0	0,0%	1	0,9%
	Ρουμανία	2	2,2%	0	0,0%	2	1,9%
	Σουηδία	8	8,7%	0	0,0%	8	7,4%
	Φινλανδία	1	1,1%	0	0,0%	1	0,9%
Άλλη χώρα στην Ασία	2	2,2%	1	6,3%	3	2,8%	

	Άλλη χώρα στην Ευρώπη	6	6,5%	1	6,3%	7	6,5%
Ποιας χώρας είστε υπήκοος (1η απάντηση);	Γερμανία	1	0,2%	0	0,0%	1	0,2%
	Ελλάδα	458	95,8%	138	99,3%	596	96,6%
	Κύπρος	14	2,9%	1	0,7%	15	2,4%
	Ρουμανία	1	0,2%	0	0,0%	1	0,2%
	Άλλη χώρα στην Ασία	1	0,2%	0	0,0%	1	0,2%
	Άλλη χώρα στην Ευρώπη	3	0,6%	0	0,0%	3	0,5%
Ποιας χώρας είστε υπήκοος (2η απάντηση);	Αυστραλία	1	3,1%	1	25,0%	2	5,6%
	Αυστρία	1	3,1%	0	0,0%	1	2,8%
	Βουλγαρία	0	0,0%	1	25,0%	1	2,8%
	Γαλλία	1	3,1%	0	0,0%	1	2,8%
	Γερμανία	3	9,4%	0	0,0%	3	8,3%
	Ελλάδα	12	37,5%	0	0,0%	12	33,3%
	Ηνωμένο Βασίλειο	1	3,1%	1	25,0%	2	5,6%
	ΗΠΑ	2	6,3%	1	25,0%	3	8,3%
	Καναδάς	1	3,1%	0	0,0%	1	2,8%
	Κύπρος	2	6,3%	0	0,0%	2	5,6%
	Ρωσική Ομοσπονδία	3	9,4%	0	0,0%	3	8,3%
	Σουηδία	1	3,1%	0	0,0%	1	2,8%
	Άλλη χώρα στην Ευρώπη	4	12,5%	0	0,0%	4	11,1%
	Ποιας χώρας είστε υπήκοος (3η απάντηση);	Ελλάδα	8	100,0%	0	0,0%	8
Που γεννηθήκατε;	Αυστρία	1	0,2%	0	0,0%	1	0,2%
	Γερμανία	11	2,3%	6	4,3%	17	2,8%
	Δανία	1	0,2%	0	0,0%	1	0,2%
	Ελλάδα	439	91,5%	129	93,5%	568	91,9%
	Ηνωμένο Βασίλειο	0	0,0%	1	0,7%	1	0,2%
	ΗΠΑ	2	0,4%	0	0,0%	2	0,3%
	Ιταλία	0	0,0%	1	0,7%	1	0,2%
	Καναδάς	1	0,2%	0	0,0%	1	0,2%

	Κύπρος	13	2,7%	1	0,7%	14	2,3%
	Ρουμανία	1	0,2%	0	0,0%	1	0,2%
	Ρωσική Ομοσπονδία	3	0,6%	0	0,0%	3	0,5%
	Σουηδία	1	0,2%	0	0,0%	1	0,2%
	Άλλη χώρα στην Ασία	2	0,4%	0	0,0%	2	0,3%
	Άλλη χώρα στην Ευρώπη	5	1,0%	0	0,0%	5	0,8%
Επίπεδο εκπαίδευσης μητέρας	Διδακτορικό δίπλωμα (επίπεδο 8) - ISCED 8	9	1,7%	5	3,4%	14	2,1%
	Μεταπτυχιακό δίπλωμα (επίπεδο 7) - ISCED 7	42	8,2%	16	10,9%	58	8,8%
	Πτυχίο (Πανεπιστήμιο/ΤΕΙ) (επίπεδο 6) - ISCED 6	189	36,7%	35	23,8%	224	33,8%
	Πτυχίο τριτοβάθμιας εκπαίδευσης (σύντομης διάρκειας) (επίπεδο 5) - ISCED 5	14	2,7%	7	4,8%	21	3,2%
	Πτυχίο/δίπλωμα ανώτερης σχολής (επίπεδο 5) - Επαγγελματική Εκπαίδευση και Κατάρτιση (EEK) - ISCED 5	36	7,0%	7	4,8%	43	6,5%
	Δίπλωμα αρχικής επαγγελματικής εκπαίδευσης και κατάρτισης (επίπεδο 5) - Επαγγελματική Εκπαίδευση και Κατάρτιση (EEK) - ISCED 5	12	2,3%	5	3,4%	17	2,6%
	Πτυχίο ανώτερης δευτεροβάθμιας εκπαίδευσης - επαγγελματικής ειδικότητας/εκπαίδευσης και κατάρτισης (επίπεδο 5) - Επαγγελματική Εκπαίδευση και Κατάρτιση (EEK) - ISCED 5	14	2,7%	3	2,0%	17	2,6%
	Απολυτήριο ανώτερης δευτεροβάθμιας εκπαίδευσης (επίπεδο 4) - Γενικό Λύκειο - ISCED 4	92	17,9%	25	17,0%	117	17,7%
	Απολυτήριο ανώτερης δευτεροβάθμιας εκπαίδευσης (επίπεδο 4) - Επαγγελματικό Λύκειο - Επαγγελματική Εκπαίδευση και Κατάρτιση (EEK) - ISCED 4	12	2,3%	2	1,4%	14	2,1%
	Πτυχίο ανώτερης δευτεροβάθμιας εκπαίδευσης (επίπεδο 4) - Επαγγελματικό Λύκειο - Επαγγελματική Εκπαίδευση και Κατάρτιση (EEK) - ISCED 4	6	1,2%	1	0,7%	7	1,1%
	Πτυχίο επαγγελματικής σχολής (επίπεδο 4) - Επαγγελματική Εκπαίδευση και Κατάρτιση (EEK) - ISCED 4	10	1,9%	2	1,4%	12	1,8%

	Πτυχίο επαγγελματικής ειδικότητας, εκπαίδευσης και κατάρτισης (επίπεδο 3) - Επαγγελματική Εκπαίδευση και Κατάρτιση (EEK) - ISCED 3	7	1,4%	1	0,7%	8	1,2%
	Πιστοποιητικό επαγγελματικής κατάρτισης (επίπεδο 3) - δεν απονέμεται πλέον - Επαγγελματική Εκπαίδευση και Κατάρτιση (EEK) - ISCED 3	4	0,8%	0	0,0%	4	0,6%
	Απολυτήριο κατώτερης δευτεροβάθμιας εκπαίδευσης (Γυμνάσιο) (επίπεδο 2) - ISCED 2	31	6,0%	13	8,8%	44	6,6%
	Απολυτήριο πρωτοβάθμιας εκπαίδευσης (Δημοτικό) (επίπεδο 1) - ISCED 1	31	6,0%	21	14,3%	52	7,9%
	Αναλόγητος/η	3	0,6%	3	2,0%	6	0,9%
	Δεν γνωρίζω	3	0,6%	1	0,7%	4	0,6%
Επίπεδο εκπαίδευσης πατέρα	Διδακτορικό δίπλωμα (επίπεδο 8) - ISCED 8	14	2,7%	8	5,4%	22	3,3%
	Μεταπτυχιακό δίπλωμα (επίπεδο 7) - ISCED 7	33	6,4%	14	9,5%	47	7,1%
	Πτυχίο (Πανεπιστήμιο/ΤΕΙ) (επίπεδο 6) - ISCED 6	177	34,4%	28	19,0%	205	31,0%
	Πτυχίο τριτοβάθμιας εκπαίδευσης (σύντομης διάρκειας) (επίπεδο 5) - ISCED 5	16	3,1%	5	3,4%	21	3,2%
	Πτυχίο/δίπλωμα ανώτερης σχολής (επίπεδο 5) - Επαγγελματική Εκπαίδευση και Κατάρτιση (EEK) - ISCED 5	18	3,5%	6	4,1%	24	3,6%
	Δίπλωμα αρχικής επαγγελματικής εκπαίδευσης και κατάρτισης (επίπεδο 5) - Επαγγελματική Εκπαίδευση και Κατάρτιση (EEK) - ISCED 5	11	2,1%	8	5,4%	19	2,9%
	Πτυχίο ανώτερης δευτεροβάθμιας εκπαίδευσης - επαγγελματικής ειδικότητας/εκπαίδευσης και κατάρτισης (επίπεδο 5) - Επαγγελματική Εκπαίδευση και Κατάρτιση (EEK) - ISCED 5	14	2,7%	1	0,7%	15	2,3%
	Απολυτήριο ανώτερης δευτεροβάθμιας εκπαίδευσης (επίπεδο 4) - Γενικό Λύκειο - ISCED 4	90	17,5%	20	13,6%	110	16,6%

	Απολυτήριο ανώτερης δευτεροβάθμιας εκπαίδευσης (επίπεδο 4) - Επαγγελματικό Λύκειο - Επαγγελματική Εκπαίδευση και Κατάρτιση (ΕΕΚ) - ISCED 4	14	2,7%	2	1,4%	16	2,4%
	Πτυχίο ανώτερης δευτεροβάθμιας εκπαίδευσης (επίπεδο 4) - Επαγγελματικό Λύκειο - Επαγγελματική Εκπαίδευση και Κατάρτιση (ΕΕΚ) - ISCED 4	6	1,2%	1	0,7%	7	1,1%
	Πτυχίο επαγγελματικής σχολής (επίπεδο 4) - Επαγγελματική Εκπαίδευση και Κατάρτιση (ΕΕΚ) - ISCED 4	11	2,1%	7	4,8%	18	2,7%
	Πτυχίο επαγγελματικής ειδικότητας, εκπαίδευσης και κατάρτισης (επίπεδο 3) - Επαγγελματική Εκπαίδευση και Κατάρτιση (ΕΕΚ) - ISCED 3	10	1,9%	6	4,1%	16	2,4%
	Πιστοποιητικό επαγγελματικής κατάρτισης (επίπεδο 3) - δεν απονέμεται πλέον - Επαγγελματική Εκπαίδευση και Κατάρτιση (ΕΕΚ) - ISCED 3	7	1,4%	1	0,7%	8	1,2%
	Απολυτήριο κατώτερης δευτεροβάθμιας εκπαίδευσης (Γυμνάσιο) (επίπεδο 2) - ISCED 2	44	8,6%	11	7,5%	55	8,3%
	Απολυτήριο πρωτοβάθμιας εκπαίδευσης (Δημοτικό) (επίπεδο 1) - ISCED 1	33	6,4%	24	16,3%	57	8,6%
	Αναλφάβητος/η	3	0,6%	3	2,0%	6	0,9%
	Δεν γνωρίζω	13	2,5%	2	1,4%	15	2,3%
Θα σας ενδιέφερε να συμμετάσχετε σε μια μελλοντική έρευνα και έτσι να βοηθήσετε στη βελτίωση της ανώτατης εκπαίδευσης στην Ελλάδα;	Όχι	131	31,5%	41	32,3%	172	31,7%
	Ναι	285	68,5%	86	67,7%	371	68,3%
Παρακαλούμε σημειώστε την διεύθυνση email σας για να είναι σίγουρο ότι μπορούμε να επικοινωνήσουμε μαζί σας για περαιτέρω έρευνες της EUROGRADUATE	Δεν έδωσαν email	15	5,3%	5	5,8%	20	5,4%
	Έδωσαν email	270	94,7%	81	94,2%	351	94,6%

3.2 Ενότητα Εισαγωγή: Τίτλος σπουδών, σχολή, τμήμα και πρόγραμμα σπουδών

Στην έρευνα, όπως έχει ήδη αναφερθεί, συμμετείχαν 523 απόφοιτοι/ες Προπτυχιακών Προγραμμάτων Σπουδών (ΠΠΣ) και 151 Μεταπτυχιακών Προγραμμάτων Σπουδών (ΜΠΣ). Στον Πίνακα 2 δίνονται τα αναλυτικά στοιχεία για κάθε σχολή, τμήμα, ΠΠΣ και ΜΠΣ. Η μεγαλύτερη συμμετοχή στην έρευνα ήταν από τη Φιλοσοφική σχολή (22,1%), την Πολυτεχνική σχολή (15,6%) και τη σχολή Θετικών Επιστημών (15,3%). Από τη σχολή Επιστημών Υγείας υπήρχαν 67 συμμετοχές (9,9%) από τη σχολή Οικονομικών & Πολιτικών Επιστημών υπήρχαν 56 συμμετοχές (8,3%) από την Παιδαγωγική σχολή 44 συμμετοχές (6,5%) από τη Νομική σχολή 43 συμμετοχές (6,4%) από τη σχολή Γεωπονίας, Δασολογίας & Φυσικού Περιβάλλοντος 37 συμμετοχές (5,5%) από τη Θεολογική σχολή 27 συμμετοχές (4,0%) από τη σχολή Επιστημών Φυσικής Αγωγής & Αθλητισμού 23 συμμετοχές (3,4%) και από τη σχολή Καλών Τεχνών 20 συμμετοχές (3,0%). Κάτω από 10 απόφοιτοι/ες συμπλήρωσαν το ερωτηματολόγιο από τα τμήματα Κινηματογράφου (3), Γαλλικής Γλώσσας & Φιλολογίας (4), Θεάτρου (4), Φαρμακευτικής (4), Επιστήμης Φυσικής Αγωγής & Αθλητισμού (Σέρρες) (6), Ιταλικής Γλώσσας & Φιλολογίας (6), Μουσικών Σπουδών (6), Εικαστικών & Εφαρμοσμένων Τεχνών (7), Κτηνιατρική (7), Γερμανικής Γλώσσας & Φιλολογίας (8), Αγρονόμων & Τοπογράφων Μηχανικών (9), Γεωλογίας (9) και Μηχανολόγων Μηχανικών (9), ενώ η μεγαλύτερη συμμετοχή ήταν από τα τμήματα Ιατρικής (46), Νομικής (43), Αγγλικής Γλώσσας & Φιλολογίας (36) και Ψυχολογίας (32).

Πίνακας 2. Τίτλος σπουδών, σχολή, τμήμα αποφοίτησης και πρόγραμμα σπουδών

	Πτυχίο Πανεπιστημίου/ΤΕΙ (επίπεδο 6) - ISCED 6		Μεταπτυχιακό δίπλωμα (επίπεδο 7) - ISCED 7		Σύνολο	
	n	%	n	%	n	%
Σχολή						
Θεολογική	23	4,4%	4	2,6%	27	4,0%
Φιλοσοφική	126	24,1%	23	15,2%	149	22,1%
Θετικών Επιστημών	75	14,3%	28	18,5%	103	15,3%
Νομική	32	6,1%	11	7,3%	43	6,4%
Οικονομικών & Πολιτικών Επιστημών	42	8,0%	14	9,3%	56	8,3%
Επιστημών Υγείας	54	10,3%	13	8,6%	67	9,9%
Πολυτεχνική	85	16,3%	20	13,2%	105	15,6%
Καλών Τεχνών	17	3,3%	3	2,0%	20	3,0%
Παιδαγωγική	38	7,3%	6	4,0%	44	6,5%
Επιστημών Φυσικής Αγωγής & Αθλητισμού	10	1,9%	13	8,6%	23	3,4%
Γεωπονίας, Δασολογίας & Φυσικού Περιβάλλοντος	21	4,0%	16	10,6%	37	5,5%
Τμήμα						
Αγγλικής Γλώσσας & Φιλολογίας	29	5,5%	7	4,6%	36	5,3%
Αγρονόμων & Τοπογράφων Μηχανικών	9	1,7%	0	0,0%	9	1,3%
Αρχιτεκτόνων Μηχανικών	14	2,7%	3	2,0%	17	2,5%
Βιολογίας	9	1,7%	5	3,3%	14	2,1%
Γαλλικής Γλώσσας & Φιλολογίας	3	0,6%	1	0,7%	4	0,6%
Γερμανικής Γλώσσας & Φιλολογίας	6	1,1%	2	1,3%	8	1,2%
Γεωλογίας	6	1,1%	3	2,0%	9	1,3%
Γεωπονίας	14	2,7%	13	8,6%	27	4,0%
Δασολογίας & Φυσικού Περιβάλλοντος	7	1,3%	3	2,0%	10	1,5%
Δημοσιογραφίας & Μέσων Μαζικής Επικοινωνίας	14	2,7%	5	3,3%	19	2,8%

Εικαστικών & Εφαρμοσμένων Τεχνών	6	1,1%	1	0,7%	7	1,0%
Επιστήμης Φυσικής Αγωγής & Αθλητισμού	8	1,5%	9	6,0%	17	2,5%
Επιστήμης Φυσικής Αγωγής & Αθλητισμού (Σέρρες)	2	0,4%	4	2,6%	6	0,9%
Επιστημών Προσχολικής Αγωγής & Εκπαίδευσης	22	4,2%	6	4,0%	28	4,2%
Ηλεκτρολόγων Μηχανικών & Μηχανικών Υπολογιστών	17	3,3%	7	4,6%	24	3,6%
Θεάτρου	3	0,6%	1	0,7%	4	0,6%
Θεολογίας	17	3,3%	0	0,0%	17	2,5%
Ιατρικής	33	6,3%	13	8,6%	46	6,8%
Ιστορίας & Αρχαιολογίας	15	2,9%	3	2,0%	18	2,7%
Ιταλικής Γλώσσας & Φιλολογίας	6	1,1%	0	0,0%	6	0,9%
Κινηματογράφου	3	0,6%	0	0,0%	3	0,4%
Κοινωνικής Θεολογίας & Χριστιανικού Πολιτισμού	6	1,1%	4	2,6%	10	1,5%
Κτηνιατρική	7	1,3%	0	0,0%	7	1,0%
Μαθηματικών	17	3,3%	3	2,0%	20	3,0%
Μηχανικών Χωροταξίας & Ανάπτυξης	15	2,9%	2	1,3%	17	2,5%
Μηχανολόγων Μηχανικών	9	1,7%	0	0,0%	9	1,3%
Μουσικών Σπουδών	5	1,0%	1	0,7%	6	0,9%
Νομικής	32	6,1%	11	7,3%	43	6,4%
Οδοντιατρική	10	1,9%	0	0,0%	10	1,5%
Οικονομικών Επιστημών	17	3,3%	6	4,0%	23	3,4%
Παιδαγωγικό Δημοτικής Εκπαίδευσης	16	3,1%	0	0,0%	16	2,4%
Πληροφορικής	11	2,1%	10	6,6%	21	3,1%
Πολιτικών Επιστημών	11	2,1%	3	2,0%	14	2,1%
Πολιτικών Μηχανικών	14	2,7%	1	0,7%	15	2,2%
Φαρμακευτικής	4	0,8%	0	0,0%	4	0,6%
Φιλολογίας	18	3,4%	1	0,7%	19	2,8%
Φιλοσοφίας & Παιδαγωγικής	20	3,8%	6	4,0%	26	3,9%
Φυσικής	18	3,4%	5	3,3%	23	3,4%
Χημείας	14	2,7%	2	1,3%	16	2,4%
Χημικών Μηχανικών	7	1,3%	7	4,6%	14	2,1%

Ψυχολογίας	29	5,5%	3	2,0%	32	4,7%
Πρόγραμμα σπουδών						
Αγγλικής Γλώσσας και Φιλολογίας	29	5,5%	0	0,0%	29	4,3%
Αγγλικές και Αμερικανικές Σπουδές	0	0,0%	5	3,3%	5	0,7%
Διερμηνεία και Μετάφραση	0	0,0%	1	0,7%	1	0,1%
Θεωρητική και Εφαρμοσμένη Γλωσσολογία	0	0,0%	1	0,7%	1	0,1%
Σπουδές Ευρωπαϊκής Λογοτεχνίας και Πολιτισμού	0	0,0%	0	0,0%	0	0,0%
Αγρονόμων και Τοπογράφων Μηχανικών	9	1,7%	0	0,0%	9	1,3%
Σχεδιασμός και Διαχείριση Βιώσιμων Υποδομών και Συστημάτων	0	0,0%	0	0,0%	0	0,0%
Υδατικοί Πόροι	0	0,0%	0	0,0%	0	0,0%
Αρχιτεκτόνων Μηχανικών	14	2,7%	0	0,0%	14	2,1%
Αρχιτεκτονική Τοπίου	0	0,0%	1	0,7%	1	0,1%
Μουσειολογία - Διαχείριση Πολιτισμού	0	0,0%	0	0,0%	0	0,0%
Περιβαλλοντικός και Αστικός Αρχιτεκτονικός Σχεδιασμός (πρώην Περιβαλλοντικός Αρχιτεκτονικός Σχεδιασμός)	0	0,0%	0	0,0%	0	0,0%
Προστασία - Συντήρηση και Αποκατάσταση Μνημείων Πολιτισμού	0	0,0%	2	1,3%	2	0,3%
Σχεδιασμός Αιχμής: Καινοτομία και Διεπιστημονικότητα στο Σχεδιασμό (πρώην Σχεδιασμός Αιχμής: Καινοτομία και Διεπιστημονικότητα στον Αρχιτεκτονικό Σχεδιασμό)	0	0,0%	0	0,0%	0	0,0%
Βιολογίας	9	1,7%	0	0,0%	9	1,3%
Διατήρηση της Βιοποικιλότητας και Αειφορική Εκμετάλλευση Αυτοφύων Φυτών	0	0,0%	0	0,0%	0	0,0%
Διαχείριση Βιοποικιλότητας και Βιολογικών Πόρων	0	0,0%	1	0,7%	1	0,1%
Εφαρμογές στη Βιολογία (πρώην Εφαρμογές της Βιολογίας)	0	0,0%	4	2,6%	4	0,6%
Ολοκληρωμένη διαχείριση λεκανών απορροής και παράκτιων περιοχών (πρώην Οικολογική Ποιότητα και Διαχείριση υδάτων σε επίπεδο Λεκάνης Απορροής)	0	0,0%	0	0,0%	0	0,0%
Γαλλικής Γλώσσας και Φιλολογίας	3	0,6%	0	0,0%	3	0,4%
Γλώσσες - Επικοινωνία και Διοίκηση Υπηρεσιών Εκπαίδευσης στο σύγχρονο κοινωνικό - οικονομικό και τεχνολογικό περιβάλλον	0	0,0%	1	0,7%	1	0,1%
Γλωσσικές - Λογοτεχνικές και Διαπολιτισμικές Σπουδές στο Γαλλόφωνο και Ευρωπαϊκό Χώρο	0	0,0%	0	0,0%	0	0,0%
Ευρωπαϊκοί Πολιτισμοί και Λογοτεχνίες	0	0,0%	0	0,0%	0	0,0%
Σημειωτική - Πολιτισμός και Επικοινωνία	0	0,0%	0	0,0%	0	0,0%
Γερμανικής Γλώσσας και Φιλολογίας	6	1,1%	0	0,0%	6	0,9%

Γλώσσα και Πολιτισμός στο Γερμανόφωνο Χώρο	0	0,0%	2	1,3%	2	0,3%
Γεωλογίας	6	1,1%	0	0,0%	6	0,9%
Έρευνα και Εκμετάλλευση Υδρογονανθράκων	0	0,0%	0	0,0%	0	0,0%
Εφαρμοσμένη και Περιβαλλοντική Γεωλογία	0	0,0%	2	1,3%	2	0,3%
Μετεωρολογία - Κλιματολογία και Ατμοσφαιρικό Περιβάλλον	0	0,0%	0	0,0%	0	0,0%
Παλαιοντολογία-Γεωβιολογία	0	0,0%	1	0,7%	1	0,1%
Γεωπονίας	14	2,7%	0	0,0%	14	2,1%
Αγροτική Οικονομία και Ανάπτυξη	0	0,0%	1	0,7%	1	0,1%
Αειφορικά Γεωργικά Συστήματα Παραγωγής και Κλιματική Αλλαγή	0	0,0%	0	0,0%	0	0,0%
Αειφορική Γεωργία - Διαχείριση Φυσικών Πόρων και Τρόφιμα	0	0,0%	1	0,7%	1	0,1%
Βιολογική Γεωργία	0	0,0%	0	0,0%	0	0,0%
Γενετική - Βελτίωση Φυτών και Παραγωγή Πολλαπλασιαστικού Υλικού	0	0,0%	0	0,0%	0	0,0%
Διαχείριση εδαφικών - υδατικών - ενεργειακών πόρων και αγροτικού περιβάλλοντος	0	0,0%	0	0,0%	0	0,0%
Επιστήμη Τροφίμων και Διατροφή	0	0,0%	5	3,3%	5	0,7%
Νομοθεσία Τροφίμων και Ποτών	0	0,0%	5	3,3%	5	0,7%
Σύγχρονη Φυτοπροστασία και Βιοτεχνολογικές Εφαρμογές	0	0,0%	1	0,7%	1	0,1%
Δασολογίας και Φυσικού Περιβάλλοντος	7	1,3%	0	0,0%	7	1,0%
Αειφορική Διαχείριση Δασικών και Φυσικών Οικοσυστημάτων: Προστασία - Παραγωγή και Αξιοποίηση (πρώην Επιστήμη της Δασολογίας και του Φυσικού Περιβάλλοντος)	0	0,0%	2	1,3%	2	0,3%
Οικολογία - βιοποικιλότητα - παραγωγή και πολυλειτουργικότητα δασικών οικοσυστημάτων	0	0,0%	1	0,7%	1	0,1%
Σχεδιασμός και Διαχείριση Αστικού Πρασίνου	0	0,0%	0	0,0%	0	0,0%
Φυσικοί Πόροι: Παρακολούθηση - Τεχνολογία και Βιοοικονομία	0	0,0%	0	0,0%	0	0,0%
Δημοσιογραφίας και Μέσων Μαζικής Επικοινωνίας	14	2,7%	0	0,0%	14	2,1%
Δημοσιογραφία	0	0,0%	1	0,7%	1	0,1%
Επικοινωνία	0	0,0%	2	1,3%	2	0,3%
Ψηφιακά Μέσα - Επικοινωνία και Δημοσιογραφία	0	0,0%	2	1,3%	2	0,3%
Εικαστικών και Εφαρμοσμένων Τεχνών	6	1,1%	0	0,0%	6	0,9%
Τέχνη και Δημόσια Σφαίρα	0	0,0%	1	0,7%	1	0,1%
Επιστήμης Φυσικής Αγωγής και Αθλητισμού	8	1,5%	0	0,0%	8	1,2%
Ανθρώπινη Απόδοση	0	0,0%	3	2,0%	3	0,4%

Ανθρώπινη Απόδοση και Υγεία	0	0,0%	2	1,3%	2	0,3%
Διοίκηση Αθλητισμού - Αναψυχής και Αθλητικού Τουρισμού	0	0,0%	2	1,3%	2	0,3%
Εκπαίδευση στη Φυσική Αγωγή και στην Προσαρμοσμένη-Ειδική Φυσική Αγωγή	0	0,0%	2	1,3%	2	0,3%
Επιστήμης Φυσικής Αγωγής και Αθλητισμού (Σέρρες)	2	0,4%	0	0,0%	2	0,3%
Κινησιολογία	0	0,0%	4	2,6%	4	0,6%
Προπόνηση και Πρόληψη Τραυματισμών στο Ποδοσφαίρο	0	0,0%	0	0,0%	0	0,0%
Επιστημών Προσχολικής Αγωγής και Εκπαίδευσης	22	4,2%	0	0,0%	22	3,3%
Δια Βίου Μάθηση και Ηγεσία στην Εκπαίδευση - Επιστήμες της Αγωγής	0	0,0%	5	3,3%	5	0,7%
Εκπαίδευση για την Αειφορία -Επιστήμες της Αγωγής (πρώην Ειδίκευση στην Περιβαλλοντική Εκπαίδευση)	0	0,0%	1	0,7%	1	0,1%
Τεχνολογίες Μάθησης - Επιστήμες της Αγωγής (πρώην Επιστήμες της Αγωγής - Τεχνολογίες Μάθησης)	0	0,0%	0	0,0%	0	0,0%
Ηλεκτρολόγων Μηχανικών και Μηχανικών Υπολογιστών	17	3,3%	0	0,0%	17	2,5%
Προηγμένα Συστήματα Η/Υ και Επικοινωνιών	0	0,0%	7	4,6%	7	1,0%
Θεάτρου	3	0,6%	0	0,0%	3	0,4%
Η θεατρική παράσταση: ιστορία - θεωρία και πρακτική	0	0,0%	1	0,7%	1	0,1%
Θεολογίας	15	2,9%	0	0,0%	15	2,2%
Εισαγωγική κατεύθυνση Μουσουλμανικών Σπουδών	2	0,4%	0	0,0%	2	0,3%
Θεολογία και Πολιτισμός	0	0,0%	0	0,0%	0	0,0%
Ιατρικής	33	6,3%	0	0,0%	33	4,9%
Ανθρώπινη Αναπαραγωγή	0	0,0%	0	0,0%	0	0,0%
Άθληση και Υγεία	0	0,0%	2	1,3%	2	0,3%
Βλαστοκύτταρα και Αναγεννητική Ιατρική	0	0,0%	0	0,0%	0	0,0%
Δερματοσκόπηση	0	0,0%	0	0,0%	0	0,0%
Δημόσια Υγεία και Πολιτική Υγείας	0	0,0%	2	1,3%	2	0,3%
Διαταραχή Ακουστικής Επεξεργασίας	0	0,0%	0	0,0%	0	0,0%
Διοίκηση και Οργάνωση Υπηρεσιών Υγείας και Κοινωνικής Φροντίδας	0	0,0%	0	0,0%	0	0,0%
Εμβρυομητρική Ιατρική	0	0,0%	0	0,0%	0	0,0%
Εξειδίκευση στη Νοσηλευτική των Μονάδων Εντατικής Θεραπείας	0	0,0%	0	0,0%	0	0,0%
Ερευνητική Μεθοδολογία στην Ιατρική και στις Επιστήμες Υγείας	0	0,0%	1	0,7%	1	0,1%
Εφαρμοσμένη Διατροφή και Προαγωγή Υγείας	0	0,0%	1	0,7%	1	0,1%

Εφηβική Ιατρική και Φροντίδα Υγείας Εφήβων	0	0,0%	0	0,0%	0	0,0%
Θεραπευτικές επιλογές και διαχείριση επειγουσών αγγειοχειρουργικών παθήσεων	0	0,0%	1	0,7%	1	0,1%
Ιατρική Ακρίβειας-Μεταφραστική Έρευνα και Θεραπευτική	0	0,0%	0	0,0%	0	0,0%
Ιατρική Ερευνητική Μεθοδολογία	0	0,0%	0	0,0%	0	0,0%
Ιατρική Πληροφορική	0	0,0%	0	0,0%	0	0,0%
Ιατροδικαστική - Ψυχιατροδικαστική	0	0,0%	0	0,0%	0	0,0%
Ιστορία της Ιατρικής και Βιολογικής Ανθρωπολογίας: Υγεία - Νόσος και Φυσική Επιλογή	0	0,0%	0	0,0%	0	0,0%
Κλινική και Βιομηχανική Φαρμακολογία - Κλινική Τοξικολογία	0	0,0%	1	0,7%	1	0,1%
Κλινική και Χειρουργική Ανατομία (Εφαρμοσμένη Ανατομία)	0	0,0%	0	0,0%	0	0,0%
Κλινική Ψυχική Υγεία	0	0,0%	1	0,7%	1	0,1%
Κοινωνική-Προληπτική Ιατρική και Ποιότητα στη Φροντίδα Υγείας	0	0,0%	0	0,0%	0	0,0%
Κριτική Σκέψη και Ήπιες Δεξιότητες (soft skills) στις Βιοϊατρικές Επιστήμες	0	0,0%	0	0,0%	0	0,0%
Νεότερες μέθοδοι και τεχνολογίες στην θεραπευτική αντιμετώπιση του Σακχαρώδη Διαβήτη	0	0,0%	0	0,0%	0	0,0%
Νευροανοσολογία	0	0,0%	0	0,0%	0	0,0%
Νευροεπιστήμες και Νευροεκφυλιστικά Νοσήματα	0	0,0%	0	0,0%	0	0,0%
Πρωτοβάθμια Φροντίδα Υγείας	0	0,0%	1	0,7%	1	0,1%
Στατιστική και Αναλυτική Βιοϊατρικών Δεδομένων	0	0,0%	0	0,0%	0	0,0%
Σύγχρονες Ιατρικές Πράξεις: Δικαιϊκή Ρύθμιση και Βιοηθική Διάσταση	0	0,0%	2	1,3%	2	0,3%
Τεχνικές Εξωσωματικής Κυκλοφορίας και Τεχνολογίας Συσκευών Καρδιοχειρουργικής	0	0,0%	1	0,7%	1	0,1%
Υγεία και Περιβαλλοντικοί Παράγοντες	0	0,0%	0	0,0%	0	0,0%
Χειρουργικές Λοιμώξεις-Διάγνωση-Θεραπεία-Πρόληψη	0	0,0%	0	0,0%	0	0,0%
Χειρουργική Ενδοκρινών Αδένων	0	0,0%	0	0,0%	0	0,0%
Χειρουργική Θυρεοειδούς και Παραθυρεοειδών Αδένων	0	0,0%	0	0,0%	0	0,0%
Χειρουργική Ογκολογία Πεπτικού	0	0,0%	0	0,0%	0	0,0%
Ιστορίας και Αρχαιολογίας	15	2,9%	0	0,0%	15	2,2%
Αρχαιολογία - Τέχνη και Πολιτισμός	0	0,0%	1	0,7%	1	0,1%
Ιστορική Έρευνα	0	0,0%	2	1,3%	2	0,3%
Ιταλικής Γλώσσας και Φιλολογίας	6	1,1%	0	0,0%	6	0,9%
Ιταλικές Σπουδές και Επιστήμες της Γλώσσας	0	0,0%	0	0,0%	0	0,0%
Κινηματογράφου	3	0,6%	0	0,0%	3	0,4%

Κινηματογραφικές και Τηλεοπτικές Σπουδές	0	0,0%	0	0,0%	0	0,0%
Κοινωνικής Θεολογίας και Χριστιανικού Πολιτισμού (πρωήν Ποιμαντικής και Κοινωνικής Θεολογίας)	6	1,1%	0	0,0%	6	0,9%
Ελλάδα: Εκκλησιαστική Ιστορία και Πολιτισμός	0	0,0%	1	0,7%	1	0,1%
Θρησκευτικός και Προσκυνηματικός Τουρισμός	0	0,0%	0	0,0%	0	0,0%
Ορθόδοξη Θεολογία και Χριστιανικός Πολιτισμός	0	0,0%	3	2,0%	3	0,4%
Σπουδές στην Ιστορία - την Πνευματικότητα - την Τέχνη και την Μουσική Παράδοση του Αγίου Όρους	0	0,0%	0	0,0%	0	0,0%
Κτηνιατρικής	7	1,3%	0	0,0%	7	1,0%
Ιατρική Ζώων Συντροφιάς	0	0,0%	0	0,0%	0	0,0%
Μαθηματικών	17	3,3%	0	0,0%	17	2,5%
Μαθηματικών	0	0,0%	3	2,0%	3	0,4%
Μηχανικών Χωροταξίας και Ανάπτυξης	15	2,9%	0	0,0%	15	2,2%
Χωρικός Σχεδιασμός για Βιώσιμη και Ανθεκτική Ανάπτυξη	0	0,0%	2	1,3%	2	0,3%
Μηχανολόγων Μηχανικών	9	1,7%	0	0,0%	9	1,3%
Διεργασίες και Τεχνολογία Προηγμένων Υλικών (ΜΔΕ-ΔΤΠΥ)	0	0,0%	0	0,0%	0	0,0%
Μουσικών Σπουδών	5	1,0%	0	0,0%	5	0,7%
Η Βυζαντινή Μουσική και Καλλιτεχνική Δημιουργία	0	0,0%	1	0,7%	1	0,1%
Νομικής	32	6,1%	0	0,0%	32	4,7%
Αστικό - Αστικό Δικονομικό και Εργατικό Δίκαιο	0	0,0%	2	1,3%	2	0,3%
Δημόσιο Δίκαιο και Πολιτική Επιστήμη	0	0,0%	0	0,0%	0	0,0%
Διεθνείς και Ευρωπαϊκές Νομικές Σπουδές	0	0,0%	1	0,7%	1	0,1%
Εμπορικό Δίκαιο	0	0,0%	1	0,7%	1	0,1%
Ευρωπαϊκό και Συγκριτικό Κοινωνικό Δίκαιο	0	0,0%	0	0,0%	0	0,0%
Θεωρία Δικαίου και Διεπιστημονικές Νομικές Σπουδές	0	0,0%	2	1,3%	2	0,3%
Κτηματολόγιο: Νομικές - Τεχνικές και Περιβαλλοντικές Διαστάσεις	0	0,0%	2	1,3%	2	0,3%
Οικονομικό Ποινικό Δίκαιο	0	0,0%	0	0,0%	0	0,0%
Ποινικές και Εγκληματολογικές Επιστήμες	0	0,0%	2	1,3%	2	0,3%
Ποινικό Δίκαιο και Εξαρτήσεις	0	0,0%	1	0,7%	1	0,1%
Οδοντιατρικής	10	1,9%	0	0,0%	10	1,5%
Βασικές Οδοντιατρικές Επιστήμες	0	0,0%	0	0,0%	0	0,0%

Ενδοδοντολογία	0	0,0%	0	0,0%	0	0,0%
Επιστήμη και Τεχνολογία Προσθετικής Οδοντιατρικής (πρώην Προσθετική)	0	0,0%	0	0,0%	0	0,0%
Οδοντιατρική	0	0,0%	0	0,0%	0	0,0%
Οδοντική και Κρανιοπροσωπική Εμβιομηχανική και Εφαρμοσμένα Βιοϋλικά	0	0,0%	0	0,0%	0	0,0%
Οδοντική Χειρουργική -Αισθητικές - Συντηρητικές Αποκαταστάσεις	0	0,0%	0	0,0%	0	0,0%
Ορθοδοντική	0	0,0%	0	0,0%	0	0,0%
Παθολογία και Θεραπευτική του Στόματος	0	0,0%	0	0,0%	0	0,0%
Παιδοδοντιατρική	0	0,0%	0	0,0%	0	0,0%
Περιοδοντολογία	0	0,0%	0	0,0%	0	0,0%
Οικονομικών Επιστημών	17	3,3%	0	0,0%	17	2,5%
Δίκτυα και Πολυπλοκότητα	0	0,0%	1	0,7%	1	0,1%
Διοίκηση Επιχειρήσεων (MBA)	0	0,0%	2	1,3%	2	0,3%
Εφοδιαστική και Διοίκηση Αλυσίδας Εφοδιασμού	0	0,0%	1	0,7%	1	0,1%
ΠΜΣ στα Οικονομικά	0	0,0%	0	0,0%	0	0,0%
Τουρισμός και τοπική ανάπτυξη	0	0,0%	2	1,3%	2	0,3%
Παιδαγωγικό Δημοτικής Εκπαίδευσης	16	3,1%	0	0,0%	16	2,4%
Επιστήμες της Αγωγής (Παιδαγωγικό Δημοτικής Εκπαίδευσης)	0	0,0%	0	0,0%	0	0,0%
Επιστήμες της Αγωγής: Διδακτικές Πρακτικές και Διαδικασίες Μάθησης	0	0,0%	0	0,0%	0	0,0%
Επιστήμες της Αγωγής: Εκπαίδευση - Κοινωνία και Παιδαγωγική	0	0,0%	0	0,0%	0	0,0%
Πληροφορικής	11	2,1%	0	0,0%	11	1,6%
Δίκτυα Επικοινωνιών και Ασφάλεια Συστημάτων	0	0,0%	3	2,0%	3	0,4%
Διοίκηση Επιχειρήσεων και Πληροφοριακά Συστήματα	0	0,0%	2	1,3%	2	0,3%
Επιστήμη Δεδομένων και Παγκόσμιου Ιστού	0	0,0%	1	0,7%	1	0,1%
Τεχνητή Νοημοσύνη	0	0,0%	1	0,7%	1	0,1%
Τεχνολογίες Διαδραστικών Συστημάτων (πρώην Διαδραστικές Τεχνολογίες Υλικού και Λογισμικού)	0	0,0%	2	1,3%	2	0,3%
Ψηφιακά Μέσα- Υπολογιστική Νοημοσύνη	0	0,0%	1	0,7%	1	0,1%
Πολιτικών Επιστημών	11	2,1%	0	0,0%	11	1,6%
Διακυβέρνηση - Περιφερειακή Ανάπτυξη	0	0,0%	1	0,7%	1	0,1%
Πολιτική Ανάλυση	0	0,0%	1	0,7%	1	0,1%

Πολιτική Θεωρία	0	0,0%	0	0,0%	0	0,0%
Πολιτική Ιστορία - Πόλεμος και Στρατηγικές Σπουδές	0	0,0%	1	0,7%	1	0,1%
Πολιτικών Μηχανικών	14	2,7%	0	0,0%	14	2,1%
Αειφόρος Σχεδιασμός Τεχνικών Έργων έναντι σεισμού και άλλων φυσικών κινδύνων	0	0,0%	0	0,0%	0	0,0%
Προστασία Περιβάλλοντος και Βιώσιμη Ανάπτυξη	0	0,0%	1	0,7%	1	0,1%
Φαρμακευτικής	4	0,8%	0	0,0%	4	0,6%
Ανάπτυξη Φαρμάκων - Διαγνωστική και Θεραπευτική	0	0,0%	0	0,0%	0	0,0%
Βιομηχανική Φαρμακευτική	0	0,0%	0	0,0%	0	0,0%
Φαρμακευτική	0	0,0%	0	0,0%	0	0,0%
Φαρμακευτική Τεχνολογία	0	0,0%	0	0,0%	0	0,0%
Φαρμακοχημεία - Ανάπτυξη Φαρμακευτικών Ενώσεων	0	0,0%	0	0,0%	0	0,0%
Φιλολογίας	18	3,4%	0	0,0%	18	2,7%
Βυζαντινής Φιλολογίας	0	0,0%	0	0,0%	0	0,0%
Γενικής και Συγκριτικής Γραμματολογίας	0	0,0%	0	0,0%	0	0,0%
Γλωσσολογίας	0	0,0%	1	0,7%	1	0,1%
Κλασικής Φιλολογίας	0	0,0%	0	0,0%	0	0,0%
Νεοελληνική Φιλολογία: Ερμηνεία - κριτική και κειμενικές σπουδές	0	0,0%	0	0,0%	0	0,0%
Φιλοσοφίας και Παιδαγωγικής	20	3,8%	0	0,0%	20	3,0%
Παιδαγωγική Επιστήμη: Ειδική Αγωγή - Παιδαγωγική του Σχολείου - Συνεχιζόμενη Εκπαίδευση	0	0,0%	5	3,3%	5	0,7%
Συστηματική Φιλοσοφία	0	0,0%	1	0,7%	1	0,1%
Φιλοσοφία	0	0,0%	0	0,0%	0	0,0%
Φιλοσοφίας: Κείμενα - Ερμηνείες - Πρακτικές	0	0,0%	0	0,0%	0	0,0%
Φιλοσοφική Παιδαγωγική και Διεπιστημονική Ανθρωπολογία	0	0,0%	0	0,0%	0	0,0%
Φυσικής	18	3,4%	0	0,0%	18	2,7%
Διδακτική της Φυσικής και Εκπαιδευτική Τεχνολογία	0	0,0%	1	0,7%	1	0,1%
Ηλεκτρονική Φυσική (Ραδιοηλεκτρολογία)	0	0,0%	0	0,0%	0	0,0%
Νανοεπιστήμες και Νανοτεχνολογίες	0	0,0%	2	1,3%	2	0,3%
Υποατομική Φυσική και Τεχνολογικές Εφαρμογές	0	0,0%	0	0,0%	0	0,0%
Υπολογιστική Φυσική	0	0,0%	0	0,0%	0	0,0%
Φυσική και Τεχνολογία Υλικών	0	0,0%	2	1,3%	2	0,3%

Φυσική του Περιβάλλοντος	0	0,0%	0	0,0%	0	0,0%
Χημείας	14	2,7%	0	0,0%	14	2,1%
Έλεγχος Ποιότητας - Χημική Ανάλυση - Περιβάλλον	0	0,0%	1	0,7%	1	0,1%
Επιστήμη και Τεχνολογία Ηλεκτροχημικών Συστημάτων	0	0,0%	0	0,0%	0	0,0%
Επιστήμη Υλικών Αρχαιολογικού Ενδιαφέροντος	0	0,0%	0	0,0%	0	0,0%
Μοριακός Σχεδιασμός και Μοντελοποίηση-Χημική Εκπαίδευση	0	0,0%	0	0,0%	0	0,0%
Συνθετική Χημεία - Βιοχημεία και Εφαρμογές	0	0,0%	1	0,7%	1	0,1%
Φυσικές και Χημικές Μέθοδοι Διάγνωσης Φθοράς Υλικών Πολιτιστικής Κληρονομιάς	0	0,0%	0	0,0%	0	0,0%
Χημεία	0	0,0%	0	0,0%	0	0,0%
Χημική Τεχνολογία και Βιομηχανικές Εφαρμογές	0	0,0%	0	0,0%	0	0,0%
Χημικών Μηχανικών	7	1,3%	0	0,0%	7	1,0%
Χημική και Βιομοριακή Μηχανική	0	0,0%	0	0,0%	0	0,0%
Χημική Μηχανική	0	0,0%	7	4,6%	7	1,0%
Ψυχολογίας	29	5,5%	0	0,0%	29	4,3%
Γνωστική Ψυχολογία και Εφαρμογές	0	0,0%	1	0,7%	1	0,1%
Εφαρμοσμένη Ψυχολογία	0	0,0%	0	0,0%	0	0,0%
Κλινική Ψυχολογία και Νευροψυχολογία	0	0,0%	0	0,0%	0	0,0%
Κοινωνική Ψυχολογία και Ψυχοκοινωνικές Παρεμβάσεις	0	0,0%	0	0,0%	0	0,0%
Σχολική Ψυχολογία	0	0,0%	2	1,3%	2	0,3%

3.3 Ενότητα Α1: Σπουδές

Το μέσο έτος και η διάμεσος τιμή του έτους έναρξης σπουδών για τους/τις πτυχιούχους ήταν το 2015 και 2016, αντίστοιχα, ενώ η ελάχιστη και η μέγιστη τιμή ήταν το 2000 και το 2019, αντίστοιχα. Για τους/τις κατόχους μεταπτυχιακού διπλώματος, το μέσο έτος και η διάμεσος τιμή του έτους έναρξης σπουδών ήταν το 2017 και 2019, αντίστοιχα, ενώ η ελάχιστη και η μέγιστη τιμή ήταν το 2000 και το 2019, αντίστοιχα.

Για τους/τις πτυχιούχους Πανεπιστημίου/ΤΕΙ (ISCED 6) η μέση διάρκεια φοίτησης ήταν 10,58 εξάμηνα, η διάμεσος τιμή ήταν 9,83 εξάμηνα, ενώ η ελάχιστη και μέγιστη διάρκεια φοίτησης ήταν 2,33 (στο τμήμα Γεωπονίας) και 43,83 εξάμηνα (στο τμήμα Θεολογίας), αντίστοιχα. Για τους/τις κατόχους μεταπτυχιακού διπλώματος η μέση διάρκεια φοίτησης ήταν 6,44 εξάμηνα, η διάμεσος τιμή ήταν 4,33 εξάμηνα, ενώ η ελάχιστη και μέγιστη διάρκεια φοίτησης ήταν 1,50 (στο πρόγραμμα σπουδών «Θεραπευτικές επιλογές και διαχείριση επειγουσών αγγειοχειρουργικών παθήσεων» του τμήματος Ιατρικής) και 42,17 εξάμηνα (στο πρόγραμμα σπουδών «Νομοθεσία Τροφίμων και Ποτών» του τμήματος Γεωπονίας), αντίστοιχα. Να σημειωθεί ότι η ελάχιστη διάρκεια φοίτησης είναι διαφορετική στα τμήματα του ΑΠΘ. Στον Πίνακα 3 παρουσιάζονται τα περιγραφικά, στατιστικά, μέτρα της διάρκειας φοίτησης των πτυχιούχων, ανά τμήμα. Ενδιαφέρον παρουσιάζουν τα στοιχεία για τα παρακάτω τμήματα:

- Στο τμήμα Θεολογίας (τετραετούς φοίτησης) για τους/τις 17 πτυχιούχους που υπάρχουν διαθέσιμα στοιχεία η μέση διάρκεια φοίτησης ήταν 17,09 εξάμηνα, ενώ η διάμεσος τιμή ήταν 11,33 εξάμηνα, περίπου τρεισήμισι εξάμηνα μεγαλύτερη από την ελάχιστη διάρκεια φοίτησης.
- Στο τμήμα Μαθηματικών (τετραετούς φοίτησης) για τους/τις 17 πτυχιούχους που υπάρχουν διαθέσιμα στοιχεία η μέση διάρκεια φοίτησης ήταν 10,71 εξάμηνα, ενώ η διάμεσος τιμή ήταν 10,17 εξάμηνα, περίπου δύο εξάμηνα μεγαλύτερη από την ελάχιστη διάρκεια φοίτησης.
- Στο τμήμα Φυσικής (τετραετούς φοίτησης) για τους/τις 18 πτυχιούχους που υπάρχουν διαθέσιμα στοιχεία η μέση διάρκεια φοίτησης ήταν 9,87 εξάμηνα, ενώ η διάμεσος τιμή ήταν 10 εξάμηνα, δύο εξάμηνα μεγαλύτερη από την ελάχιστη διάρκεια φοίτησης.

- Στο τμήμα Οδοντιατρικής (πενταετούς φοίτησης) για τους/τις 10 πτυχιούχους που υπάρχουν διαθέσιμα στοιχεία η μέση διάρκεια φοίτησης ήταν 12,48 εξάμηνα, ενώ η διάμεσος τιμή ήταν 11,83 εξάμηνα, περίπου δύο εξάμηνα μεγαλύτερη από την ελάχιστη διάρκεια φοίτησης.
- Στο τμήμα Αρχιτεκτόνων Μηχανικών (πενταετούς φοίτησης) για τους/τις 14 πτυχιούχους που υπάρχουν διαθέσιμα στοιχεία η μέση διάρκεια φοίτησης ήταν 11,62 εξάμηνα, ενώ η διάμεσος τιμή ήταν 11,67 εξάμηνα, περίπου δύο εξάμηνα μεγαλύτερη από την ελάχιστη διάρκεια φοίτησης.
- Στο τμήμα Μηχανικών Χωροταξίας & Ανάπτυξης (πενταετούς φοίτησης) για τους/τις 15 πτυχιούχους που υπάρχουν διαθέσιμα στοιχεία η μέση διάρκεια φοίτησης ήταν 11,31 εξάμηνα, ενώ η διάμεσος τιμή ήταν 11,67 εξάμηνα, περίπου δύο εξάμηνα μεγαλύτερη από την ελάχιστη διάρκεια φοίτησης.
- Στο τμήμα Ιστορίας & Αρχαιολογίας (τετραετούς φοίτησης) για τους/τις 15 πτυχιούχους που υπάρχουν διαθέσιμα στοιχεία η μέση διάρκεια φοίτησης ήταν 9,92 εξάμηνα, ενώ η διάμεσος τιμή ήταν 9,67 εξάμηνα, περίπου δύο εξάμηνα μεγαλύτερη από την ελάχιστη διάρκεια φοίτησης.
- Στο τμήμα Νομικής (τετραετούς φοίτησης) για τους/τις 32 πτυχιούχους που υπάρχουν διαθέσιμα στοιχεία η μέση διάρκεια φοίτησης ήταν 9,13 εξάμηνα, ενώ η διάμεσος τιμή ήταν 9,33 εξάμηνα, περίπου ενάμισι εξάμηνο μεγαλύτερη από την ελάχιστη διάρκεια φοίτησης.
- Στο τμήμα Δημοσιογραφίας & Μέσων Μαζικής Επικοινωνίας (τετραετούς φοίτησης) για τους/τις 14 πτυχιούχους που υπάρχουν διαθέσιμα στοιχεία η μέση διάρκεια φοίτησης ήταν 9,68 εξάμηνα, ενώ η διάμεσος τιμή ήταν 9,5 εξάμηνα, περίπου ενάμισι εξάμηνο μεγαλύτερη από την ελάχιστη διάρκεια φοίτησης.
- Στο τμήμα Χημείας (τετραετούς φοίτησης) για τους/τις 14 πτυχιούχους που υπάρχουν διαθέσιμα στοιχεία η μέση διάρκεια φοίτησης ήταν 9,44 εξάμηνα, ενώ η διάμεσος τιμή ήταν 9,17 εξάμηνα, περίπου ένα εξάμηνο μεγαλύτερη από την ελάχιστη διάρκεια φοίτησης.
- Στο τμήμα Ηλεκτρολόγων Μηχανικών & Μηχανικών Υπολογιστών (πενταετούς φοίτησης) για τους/τις 17 πτυχιούχους που υπάρχουν διαθέσιμα στοιχεία η μέση διάρκεια φοίτησης ήταν 11,58 εξάμηνα, ενώ η διάμεσος τιμή ήταν 11 εξάμηνα, ένα εξάμηνο μεγαλύτερη από την ελάχιστη διάρκεια φοίτησης.

- Στο τμήμα Ψυχολογίας (τετραετούς φοίτησης) για τους/τις 29 πτυχιούχους που υπάρχουν διαθέσιμα στοιχεία η μέση διάρκεια φοίτησης ήταν 8,90 εξάμηνα, ενώ η διάμεσος τιμή ήταν 9 εξάμηνα, περίπου ένα εξάμηνο μεγαλύτερη από την ελάχιστη διάρκεια φοίτησης.
- Στο τμήμα Φιλολογίας (τετραετούς φοίτησης) για τους/τις 18 πτυχιούχους που υπάρχουν διαθέσιμα στοιχεία η μέση διάρκεια φοίτησης ήταν 8,83 εξάμηνα, ενώ η διάμεσος τιμή ήταν 8,5 εξάμηνα, μισό εξάμηνο μεγαλύτερη από την ελάχιστη διάρκεια φοίτησης.
- Στο τμήμα Επιστημών Προσχολικής Αγωγής & Εκπαίδευσης (τετραετούς φοίτησης) για τους/τις 22 πτυχιούχους που υπάρχουν διαθέσιμα στοιχεία η μέση διάρκεια φοίτησης ήταν 8,50 εξάμηνα, ενώ η διάμεσος τιμή ήταν 8,42 εξάμηνα, περίπου μισό εξάμηνο μεγαλύτερη από την ελάχιστη διάρκεια φοίτησης.
- Στο τμήμα Πολιτικών Επιστημών (τετραετούς φοίτησης) για τους/τις 11 πτυχιούχους που υπάρχουν διαθέσιμα στοιχεία η μέση διάρκεια φοίτησης ήταν 9,02 εξάμηνα, ενώ η διάμεσος τιμή ήταν 8,33 εξάμηνα, περίπου ίση με την ελάχιστη διάρκεια φοίτησης.
- Στο τμήμα Πολιτικών Μηχανικών (πενταετούς φοίτησης) για τους/τις 14 πτυχιούχους που υπάρχουν διαθέσιμα στοιχεία η μέση διάρκεια φοίτησης ήταν 10,89 εξάμηνα, ενώ η διάμεσος τιμή ήταν 10,33 εξάμηνα, περίπου ίση με την ελάχιστη διάρκεια φοίτησης.
- Στο τμήμα Γεωπονίας (πενταετούς φοίτησης) για τους/τις 14 πτυχιούχους που υπάρχουν διαθέσιμα στοιχεία η μέση διάρκεια φοίτησης ήταν 9,73 εξάμηνα, ενώ η διάμεσος τιμή ήταν 10,17 εξάμηνα, περίπου ίση με την ελάχιστη διάρκεια φοίτησης.
- Στο τμήμα Αγγλικής Γλώσσας & Φιλολογίας (τετραετούς φοίτησης) για τους/τις 29 πτυχιούχους που υπάρχουν διαθέσιμα στοιχεία η μέση διάρκεια φοίτησης ήταν 9,21 εξάμηνα, ενώ η διάμεσος τιμή ήταν 8,17 εξάμηνα, περίπου ίση με την ελάχιστη διάρκεια φοίτησης.
- Στο τμήμα Φιλοσοφίας & Παιδαγωγικής (τετραετούς φοίτησης) για τους/τις 20 πτυχιούχους που υπάρχουν διαθέσιμα στοιχεία η μέση διάρκεια φοίτησης ήταν 8,66 εξάμηνα, ενώ η διάμεσος τιμή ήταν 8,17 εξάμηνα, περίπου ίση με την ελάχιστη διάρκεια φοίτησης.

- Στο τμήμα Οικονομικών Επιστημών (τετραετούς φοίτησης) για τους/τις 17 πτυχιούχους που υπάρχουν διαθέσιμα στοιχεία η μέση διάρκεια φοίτησης ήταν 8,64 εξάμηνα, ενώ η διάμεσος τιμή ήταν 8,17 εξάμηνα, περίπου ίση με την ελάχιστη διάρκεια φοίτησης.
- Στο τμήμα Πληροφορικής (τετραετούς φοίτησης) για τους/τις 11 πτυχιούχους που υπάρχουν διαθέσιμα στοιχεία η μέση διάρκεια φοίτησης ήταν 8,74 εξάμηνα, ενώ η διάμεσος τιμή ήταν 8 εξάμηνα, ίση με την ελάχιστη διάρκεια φοίτησης.
- Στο τμήμα Ιατρικής (εξαετούς φοίτησης) για τους/τις 33 πτυχιούχους που υπάρχουν διαθέσιμα στοιχεία η μέση διάρκεια φοίτησης ήταν 13,03 εξάμηνα, ενώ η διάμεσος τιμή ήταν 11,67 εξάμηνα, περίπου ίση με την ελάχιστη διάρκεια φοίτησης. Η διάμεσος έχει μικρότερη τιμή από την ελάχιστη διάρκεια φοίτησης (12 εξάμηνα), γεγονός που ίσως οφείλεται στο ότι το ερωτηματολόγιο συμπληρώθηκε από απόφοιτους/ες που είχαν εισαχθεί με κατατακτήριες εξετάσεις ή με μετεγγραφή ή/και με άλλο λόγο.
- Στο Παιδαγωγικό τμήμα Δημοτικής Εκπαίδευσης (τετραετούς φοίτησης) για τους/τις 16 πτυχιούχους που υπάρχουν διαθέσιμα στοιχεία η μέση διάρκεια φοίτησης ήταν 8,47 εξάμηνα, ενώ η διάμεσος τιμή ήταν 7,5 εξάμηνα, περίπου μισό εξάμηνο μικρότερη από την ελάχιστη διάρκεια φοίτησης. Η διάμεσος έχει μικρότερη τιμή από την ελάχιστη διάρκεια φοίτησης (8 εξάμηνα), γεγονός που ίσως οφείλεται στο ότι το ερωτηματολόγιο συμπληρώθηκε από απόφοιτους/ες που είχαν εισαχθεί με κατατακτήριες εξετάσεις ή με μετεγγραφή ή/και με άλλο λόγο.

Πίνακας 3. Διάρκεια φοίτησης (σε εξάμηνα), ανά τμήμα για τους/τις πτυχιούχους Πανεπιστημίου/ΤΕΙ (ISCED 6)

Διάρκεια φοίτησης (σε εξάμηνα)	n	μέσος όρος	τυπική απόκλιση	1ο τεταρτημόριο	Διάμεσος	3ο τεταρτημόριο	ελάχιστο	μέγιστο
Σύνολο	523	10,58	4,39	8,17	9,83	11,67	2,33	43,83
Αγγλικής Γλώσσας & Φιλολογίας	29	9,21	2,66	7,50	8,17	9,50	6,83	17,50
Αγρονόμων & Τοπογράφων Μηχανικών	9	15,81	8,49	11,67	13,83	14,33	11,00	37,83
Αρχιτεκτόνων Μηχανικών	14	11,62	1,60	11,50	11,67	12,33	7,17	14,00
Βιολογίας	9	12,85	10,68	8,33	9,50	10,33	8,17	41,17
Γαλλικής Γλώσσας & Φιλολογίας	3	10,06	2,01	8,17	9,83	12,17	8,17	12,17
Γερμανικής Γλώσσας & Φιλολογίας	6	8,42	1,54	7,50	7,83	9,50	6,83	11,00
Γεωλογίας	6	9,31	1,56	8,17	8,83	10,33	7,83	11,83
Γεωπονίας	14	9,73	2,27	9,50	10,17	10,50	2,33	12,33
Δασολογίας & Φυσικού Περιβάλλοντος	7	11,12	1,36	10,33	11,00	12,33	8,83	13,00
Δημοσιογραφίας & Μέσων Μαζικής Επικοινωνίας	14	9,68	1,70	8,83	9,50	11,50	7,33	12,33
Εικαστικών & Εφαρμοσμένων Τεχνών	6	10,22	1,65	10,17	10,42	11,17	7,17	12,00
Επιστήμης Φυσικής Αγωγής & Αθλητισμού	8	15,46	11,10	7,83	11,58	18,75	7,17	40,17
Επιστήμης Φυσικής Αγωγής & Αθλητισμού (Σέρρες)	2	17,08	3,65	14,50	17,08	19,67	14,50	19,67
Επιστημών Προσχολικής Αγωγής & Εκπαίδευσης	22	8,50	0,97	7,67	8,42	9,00	7,33	11,00
Ηλεκτρολόγων Μηχανικών & Μηχανικών Υπολογιστών	17	11,58	2,28	10,33	11,00	12,33	9,33	19,50
Θεάτρου	3	13,67	1,69	12,17	13,33	15,50	12,17	15,50
Θεολογίας	17	17,09	12,78	7,83	11,33	20,50	5,00	43,83
Ιατρικής	33	13,03	4,11	11,50	11,67	11,83	9,67	29,00
Ιστορίας & Αρχαιολογίας	15	9,92	2,98	8,17	9,67	10,17	7,50	20,17
Ιταλικής Γλώσσας & Φιλολογίας	6	8,44	3,01	7,50	7,50	11,00	4,33	12,83
Κινηματογράφου	3	13,83	2,25	11,50	14,00	16,00	11,50	16,00
Κοινωνικής Θεολογίας & Χριστιανικού Πολιτισμού	6	10,47	4,60	7,67	8,58	10,83	7,67	19,50
Κτηνιατρική	7	13,86	6,45	9,67	11,83	14,17	9,67	27,83

Μαθηματικών	17	10,71	3,08	7,83	10,17	11,67	7,33	19,50
Μηχανικών Χωροταξίας & Ανάπτυξης	15	11,31	0,91	10,17	11,67	12,00	9,33	12,17
Μηχανολόγων Μηχανικών	9	11,91	1,51	10,83	11,67	12,50	9,83	15,00
Μουσικών Σπουδών	5	11,23	1,59	9,67	11,83	12,00	9,50	13,17
Νομικής	32	9,13	1,44	7,83	9,33	10,00	5,83	12,67
Οδοντιατρική	10	12,48	1,89	11,33	11,83	13,50	10,17	15,50
Οικονομικών Επιστημών	17	8,64	1,52	7,50	8,17	9,50	7,33	13,17
Παιδαγωγικό Δημοτικής Εκπαίδευσης	16	8,47	3,75	7,42	7,50	8,33	5,00	21,83
Πληροφορικής	11	8,74	1,66	7,67	8,00	9,67	7,50	12,33
Πολιτικών Επιστημών	11	9,02	2,36	7,67	8,33	10,33	4,83	14,00
Πολιτικών Μηχανικών	14	10,89	1,52	9,83	10,33	12,00	9,00	14,50
Φαρμακευτικής	4	14,54	3,97	12,08	13,58	17,00	10,83	20,17
Φιλολογίας	18	8,83	1,67	7,67	8,50	9,50	6,33	13,50
Φιλοσοφίας & Παιδαγωγικής	20	8,66	2,23	7,50	8,17	9,92	5,00	13,50
Φυσικής	18	9,87	1,41	9,17	10,00	10,83	7,33	12,33
Χημείας	14	9,44	2,05	8,17	9,17	10,67	5,50	13,83
Χημικών Μηχανικών	7	10,64	0,83	9,83	10,33	11,50	9,67	11,50
Ψυχολογίας	29	8,90	1,30	7,67	9,00	9,67	6,00	11,83

Ποσοστό 15,1% ανέφεραν ότι ο κύριος τομέας σπουδών τους ήταν οι «Ανθρωπιστικές επιστήμες», 12,0% οι «Φυσικές επιστήμες, μαθηματικά & στατιστική», περίπου ένας/μια στους/στις δέκα (10,4%) η «Επιστήμη της εκπαίδευσης», ποσοστό 7,9% η «Μηχανική, κατασκευές & δόμηση», 6,4% η «Ιατρική & οδοντιατρική», 6,2% οι «Νομικές σπουδές», 6,1% η «Γεωπονική επιστήμη, δασοπονία, ιχθυοκαλλιέργεια & κτηνιατρική» και 5,5% τα «Πληροφοριακά & επικοινωνιακά συστήματα», 5,4%, ενώ τα ποσοστά των άλλων τομέων σπουδών ήταν μικρότερα του 5%. Τα ποσοστά των τομέων σπουδών για τους/τις πτυχιούχους δε διαφέρουν σε σχέση με το σύνολο. Αντίθετα για τους/τις κατόχους μεταπτυχιακού διπλώματος σπουδών, το ποσοστό που επιλέγει τα «Πληροφοριακά & επικοινωνιακά συστήματα» είναι 11,9%, μεγαλύτερο κατά οκτώ περίπου μονάδες από το αντίστοιχο ποσοστό των πτυχιούχων, το ποσοστό που επιλέγει τη «Γεωπονική επιστήμη, δασοπονία, ιχθυοκαλλιέργεια & κτηνιατρική» είναι 11,3%, μεγαλύτερο κατά επτά περίπου μονάδες από το αντίστοιχο ποσοστό των πτυχιούχων, το ποσοστό που επιλέγει τη «Μηχανική, κατασκευές & δόμηση» είναι 3,3%, μικρότερο κατά έξι περίπου μονάδες από το αντίστοιχο ποσοστό των πτυχιούχων, το ποσοστό που επιλέγει την «Ιατρική & οδοντιατρική» είναι 2,6%, μικρότερο κατά πέντε περίπου μονάδες από το αντίστοιχο ποσοστό των πτυχιούχων, το ποσοστό που επιλέγει την «Επιστήμη της εκπαίδευσης» είναι 7,3%, μικρότερο κατά τέσσερις περίπου μονάδες από το αντίστοιχο ποσοστό των πτυχιούχων.

Η πλειοψηφία των αποφοίτων (96,6%) ανέφερε ότι ήταν φοιτητές/τριες πλήρους φοίτησης. Αντίστοιχο είναι το ποσοστό για τους/τις πτυχιούχους (97,9%), ενώ για τους/τις κατόχους μεταπτυχιακού διπλώματος σπουδών είναι 92,1%, μικρότερο κατά έξι περίπου μονάδες. Διαπιστώθηκε ότι υπάρχει, στατιστικά, σημαντική διαφορά του καθεστώτος φοίτησης σε σχέση με τον τίτλο σπουδών ($\chi^2(2) = 12,140, p < 0,001$).

Περίπου ένας στους/στις τρεις (33,2%) αποφοίτησαν με βαθμό πτυχίου «Άριστα [8,50-10,00]», περίπου έξι στους/στις δέκα (61,8%) με βαθμό «Λίαν Καλώς [6,50-8,49]», ενώ μόλις το 5,1% ανέφερε ότι αποφοίτησε με βαθμό «Καλώς [5,00-6,49]». Ενδιαφέρον παρουσιάζει το γεγονός ότι το ποσοστό αριστούχων για τους/τις κατόχους μεταπτυχιακού διπλώματος σπουδών είναι 67,3%, περίπου σαράντα πέντε μονάδες μεγαλύτερο από το ποσοστό των πτυχιούχων, ενώ αντίστροφη είναι η κατάσταση για το βαθμό πτυχίου «Λίαν Καλώς [6,50-8,49]». Διαπιστώθηκε ότι υπάρχει, στατιστικά, σημαντική διαφορά

του βαθμού πτυχίου σε σχέση με τον τίτλο σπουδών ($\chi^2(2) = 101,577, p < 0,001$). Στον Πίνακα 5 παρουσιάζεται ο βαθμός πτυχίου για κάθε τμήμα. Δυστυχώς δεν είναι εφικτή η σύγκριση για αρκετά τμήματα, λόγω του μικρού αριθμού των απαντήσεων. Για τα τμήματα, στα οποία ο αριθμός των απαντήσεων ήταν τουλάχιστον δέκα διαπιστώθηκε ότι:

- Στο τμήμα Αρχιτεκτόνων Μηχανικών από τους/τις 16 απόφοιτους/ες, ποσοστό 87,5% είχε βαθμό πτυχίου «Άριστα [8,50-10,00]» και ποσοστό 12,5% είχε βαθμό πτυχίου «Λίαν Καλώς [6,50-8,49]».
- Στο τμήμα Πληροφορικής από τους/τις 21 απόφοιτους/ες, ποσοστό 66,7% είχε βαθμό πτυχίου «Άριστα [8,50-10,00]» και ποσοστό 33,3% είχε βαθμό πτυχίου «Λίαν Καλώς [6,50-8,49]».
- Στο Παιδαγωγικό τμήμα Δημοτικής Εκπαίδευσης από τους/τις 16 απόφοιτους/ες, ποσοστό 62,5% είχε βαθμό πτυχίου «Άριστα [8,50-10,00]» και ποσοστό 37,5% είχε βαθμό πτυχίου «Λίαν Καλώς [6,50-8,49]».
- Στο τμήμα Κοινωνικής Θεολογίας & Χριστιανικού Πολιτισμού από τους/τις 10 απόφοιτους/ες, ποσοστό 60,0% είχε βαθμό πτυχίου «Άριστα [8,50-10,00]» και ποσοστό 40,0% είχε βαθμό πτυχίου «Λίαν Καλώς [6,50-8,49]».
- Στο τμήμα Ηλεκτρολόγων Μηχανικών & Μηχανικών Υπολογιστών από τους/τις 24 απόφοιτους/ες, ποσοστό 58,3% είχε βαθμό πτυχίου «Άριστα [8,50-10,00]» και ποσοστό 41,7% είχε βαθμό πτυχίου «Λίαν Καλώς [6,50-8,49]».
- Στο τμήμα Επιστήμης Φυσικής Αγωγής & Αθλητισμού από τους/τις 17 απόφοιτους/ες, ποσοστό 52,9% είχε βαθμό πτυχίου «Άριστα [8,50-10,00]» και ποσοστό 47,1% είχε βαθμό πτυχίου «Λίαν Καλώς [6,50-8,49]».
- Στο τμήμα Βιολογίας από τους/τις 14 απόφοιτους/ες, ποσοστό 50,0% είχε βαθμό πτυχίου «Άριστα [8,50-10,00]» και ποσοστό 50,0% είχε βαθμό πτυχίου «Λίαν Καλώς [6,50-8,49]».
- Στο τμήμα Ιστορίας & Αρχαιολογίας από τους/τις 18 απόφοιτους/ες, ποσοστό 44,4% είχε βαθμό πτυχίου «Άριστα [8,50-10,00]» και ποσοστό 55,6% είχε βαθμό πτυχίου «Λίαν Καλώς [6,50-8,49]».
- Στο τμήμα Δημοσιογραφίας & Μέσων Μαζικής Επικοινωνίας από τους/τις 19 απόφοιτους/ες, ποσοστό 36,8% είχε βαθμό πτυχίου «Άριστα [8,50-10,00]» και ποσοστό 63,2% είχε βαθμό πτυχίου «Λίαν Καλώς [6,50-8,49]».

- Στο τμήμα Επιστημών Προσχολικής Αγωγής & Εκπαίδευσης από τους/τις 28 απόφοιτους/ες, ποσοστό 35,7% είχε βαθμό πτυχίου «Άριστα [8,50-10,00]» και ποσοστό 64,3% είχε βαθμό πτυχίου «Λίαν Καλώς [6,50-8,49]».
- Στο τμήμα Οικονομικών Επιστημών από τους/τις 23 απόφοιτους/ες, ποσοστό 34,8% είχε βαθμό πτυχίου «Άριστα [8,50-10,00]», ποσοστό 60,9% είχε βαθμό πτυχίου «Λίαν Καλώς [6,50-8,49]» και οι υπόλοιποι/ες 1 (4,3%) είχε βαθμό πτυχίου «Καλώς [5,00-6,49]».
- Στο τμήμα Φυσικής από τους/τις 23 απόφοιτους/ες, ποσοστό 34,8% είχε βαθμό πτυχίου «Άριστα [8,50-10,00]», ποσοστό 60,9% είχε βαθμό πτυχίου «Λίαν Καλώς [6,50-8,49]» και οι υπόλοιποι/ες 1 (4,3%) είχε βαθμό πτυχίου «Καλώς [5,00-6,49]».
- Στο τμήμα Φιλοσοφίας & Παιδαγωγικής από τους/τις 26 απόφοιτους/ες, ποσοστό 34,6% είχε βαθμό πτυχίου «Άριστα [8,50-10,00]» και ποσοστό 65,4% είχε βαθμό πτυχίου «Λίαν Καλώς [6,50-8,49]».
- Στο τμήμα Ψυχολογίας από τους/τις 31 απόφοιτους/ες, ποσοστό 32,3% είχε βαθμό πτυχίου «Άριστα [8,50-10,00]», ποσοστό 64,5% είχε βαθμό πτυχίου «Λίαν Καλώς [6,50-8,49]» και οι υπόλοιποι/ες 1 (3,2%) είχε βαθμό πτυχίου «Καλώς [5,00-6,49]».
- Στο τμήμα Ιατρικής από τους/τις 46 απόφοιτους/ες, ποσοστό 30,4% είχε βαθμό πτυχίου «Άριστα [8,50-10,00]», ποσοστό 67,4% είχε βαθμό πτυχίου Λίαν «Καλώς [6,50-8,49]» και οι υπόλοιποι/ες 1 (2,2%) είχε βαθμό πτυχίου «Καλώς [5,00-6,49]».
- Στο τμήμα Δασολογίας & Φυσικού Περιβάλλοντος από τους/τις 10 απόφοιτους/ες, ποσοστό 30,0% είχε βαθμό πτυχίου «Άριστα [8,50-10,00]» και ποσοστό 70,0% είχε βαθμό πτυχίου «Λίαν Καλώς [6,50-8,49]».
- Στο τμήμα Πολιτικών Επιστημών από τους/τις 14 απόφοιτους/ες, ποσοστό 28,6% είχε βαθμό πτυχίου «Άριστα [8,50-10,00]», ποσοστό 64,3% είχε βαθμό πτυχίου «Λίαν Καλώς [6,50-8,49]» και οι υπόλοιποι/ες 1 (7,1%) είχε βαθμό πτυχίου «Καλώς [5,00-6,49]».
- Στο τμήμα Φιλολογίας από τους/τις 19 απόφοιτους/ες, ποσοστό 26,3% είχε βαθμό πτυχίου «Άριστα [8,50-10,00]», ποσοστό 68,4% είχε βαθμό πτυχίου «Λίαν Καλώς [6,50-8,49]» και οι υπόλοιποι/ες 1 (5,3%) είχε βαθμό πτυχίου «Καλώς [5,00-6,49]».
- Στο τμήμα Γεωπονίας από τους/τις 27 απόφοιτους/ες, ποσοστό 25,9% είχε βαθμό πτυχίου «Άριστα [8,50-10,00]», ποσοστό 66,7% είχε βαθμό πτυχίου «Λίαν Καλώς

[6,50-8,49)» και οι υπόλοιποι/ες 2 (7,4%) είχαν βαθμό πτυχίου «Καλώς [5,00-6,49)».

- Στο τμήμα Θεολογίας από τους/τις 17 απόφοιτους/ες, ποσοστό 23,5% είχε βαθμό πτυχίου «Άριστα [8,50-10,00]» και ποσοστό 76,5% είχε βαθμό πτυχίου «Λίαν Καλώς [6,50-8,49)».
- Στο τμήμα Νομικής από τους/τις 43 απόφοιτους/ες, ποσοστό 20,9% είχε βαθμό πτυχίου «Άριστα [8,50-10,00]», ποσοστό 55,8% είχε βαθμό πτυχίου «Λίαν Καλώς [6,50-8,49)» και οι υπόλοιποι/ες 10 (23,3%) είχαν βαθμό πτυχίου «Καλώς [5,00-6,49)».
- Στο τμήμα Αγγλικής Γλώσσας & Φιλολογίας από τους/τις 36 απόφοιτους/ες, ποσοστό 19,4% είχε βαθμό πτυχίου «Άριστα [8,50-10,00]», ποσοστό 75,0% είχε βαθμό πτυχίου «Λίαν Καλώς [6,50-8,49)» και οι υπόλοιποι/ες 2 (5,6%) είχαν βαθμό πτυχίου «Καλώς [5,00-6,49)».
- Στο τμήμα Χημείας από τους/τις 16 απόφοιτους/ες, ποσοστό 18,8% είχε βαθμό πτυχίου «Άριστα [8,50-10,00]», ποσοστό 75,0% είχε βαθμό πτυχίου «Λίαν Καλώς [6,50-8,49)» και οι υπόλοιποι/ες 1 (6,3%) είχε βαθμό πτυχίου «Καλώς [5,00-6,49)».
- Στο τμήμα Χημικών Μηχανικών από τους/τις 14 απόφοιτους/ες, ποσοστό 14,3% είχε βαθμό πτυχίου «Άριστα [8,50-10,00]» και ποσοστό 85,7% είχε βαθμό πτυχίου «Λίαν Καλώς [6,50-8,49)».
- Στο τμήμα Πολιτικών Μηχανικών από τους/τις 15 απόφοιτους/ες, ποσοστό 13,3% είχε βαθμό πτυχίου «Άριστα [8,50-10,00]» και ποσοστό 86,7% είχε βαθμό πτυχίου «Λίαν Καλώς [6,50-8,49)».
- Στο τμήμα Μαθηματικών από τους/τις 20 απόφοιτους/ες, ποσοστό 10,0% είχε βαθμό πτυχίου «Άριστα [8,50-10,00]», ποσοστό 65,0% είχε βαθμό πτυχίου «Λίαν Καλώς [6,50-8,49)» και οι υπόλοιποι/ες 5 (25,0%) είχαν βαθμό πτυχίου «Καλώς [5,00-6,49)».
- Στο τμήμα Μηχανικών Χωροταξίας & Ανάπτυξης από τους/τις 17 απόφοιτους/ες, ποσοστό 5,9% είχε βαθμό πτυχίου «Άριστα [8,50-10,00]» και ποσοστό 94,1% είχε βαθμό πτυχίου «Λίαν Καλώς [6,50-8,49)».
- Στο τμήμα Οδοντιατρικής από τους/τις 10 απόφοιτους/ες, κανένας/καμία δεν είχε βαθμό πτυχίου «Άριστα [8,50-10,00]», ποσοστό 90,0% είχε βαθμό πτυχίου «Λίαν

Καλώς [6,50-8,49]» και οι υπόλοιποι/ες 1 (10,0%) είχε βαθμό πτυχίου «Καλώς [5,00-6,49]».

Μελετώντας τα στοιχεία, σε σχέση με τη σχολή αποφοίτησης (Πίνακας 6) διαπιστώνεται ότι:

- Στη σχολή Καλών Τεχνών από τους/τις 20 απόφοιτους/ες, ποσοστό 55,0% είχε βαθμό πτυχίου «Άριστα [8,50-10,00]» και ποσοστό 45,0% είχε βαθμό πτυχίου «Λίαν Καλώς [6,50-8,49]».
- Στη σχολή Επιστημών Φυσικής Αγωγής & Αθλητισμού σχολή από τους/τις 23 απόφοιτους/ες, ποσοστό 52,2% είχε βαθμό πτυχίου «Άριστα [8,50-10,00]» και ποσοστό 47,8% είχε βαθμό πτυχίου «Λίαν Καλώς [6,50-8,49]».
- Στην Παιδαγωγική σχολή από τους/τις 44 απόφοιτους/ες, ποσοστό 45,5% είχε βαθμό πτυχίου «Άριστα [8,50-10,00]» και ποσοστό 54,5% είχε βαθμό πτυχίου «Λίαν Καλώς [6,50-8,49]».
- Στη Θεολογική σχολή από τους/τις 27 απόφοιτους/ες, ποσοστό 37,0% είχε βαθμό πτυχίου «Άριστα [8,50-10,00]» και ποσοστό 63,0% είχε βαθμό πτυχίου «Λίαν Καλώς [6,50-8,49]».
- Στη σχολή Θετικών Επιστημών σχολή από τους/τις 103 απόφοιτους/ες, ποσοστό 35,9% είχε βαθμό πτυχίου «Άριστα [8,50-10,00]», ποσοστό 57,3% είχε βαθμό πτυχίου «Λίαν Καλώς [6,50-8,49]» και οι υπόλοιποι/ες 7 (6,8%) είχαν βαθμό πτυχίου «Καλώς [5,00-6,49]».
- Στην Πολυτεχνική σχολή από τους/τις 104 απόφοιτους/ες, ποσοστό 35,6% είχε βαθμό πτυχίου «Άριστα [8,50-10,00]», ποσοστό 63,5% είχε βαθμό πτυχίου «Λίαν Καλώς [6,50-8,49]» και οι υπόλοιποι/ες 1 (1,0%) είχε βαθμό πτυχίου «Καλώς [5,00-6,49]».
- Στη σχολή Οικονομικών & Πολιτικών Επιστημών από τους/τις 56 απόφοιτους/ες, ποσοστό 33,9% είχε βαθμό πτυχίου «Άριστα [8,50-10,00]», ποσοστό 62,5% είχε βαθμό πτυχίου «Λίαν Καλώς [6,50-8,49]» και οι υπόλοιποι/ες 2 (3,6%) είχαν βαθμό πτυχίου «Καλώς [5,00-6,49]».
- Στη Φιλοσοφική σχολή από τους/τις εκατό 48 απόφοιτους/ες, ποσοστό 29,7% είχε βαθμό πτυχίου «Άριστα [8,50-10,00]», ποσοστό 66,9% είχε βαθμό πτυχίου «Λίαν Καλώς [6,50-8,49]» και οι υπόλοιποι/ες 5 (3,4%) είχαν βαθμό πτυχίου «Καλώς [5,00-6,49]».

- Στη σχολή Γεωπονίας, Δασολογίας & Φυσικού Περιβάλλοντος από τους/τις 37 απόφοιτους/ες, ποσοστό 27,0% είχε βαθμό πτυχίου «Άριστα [8,50-10,00]», ποσοστό 67,6% είχε βαθμό πτυχίου «Λίαν Καλώς [6,50-8,49) και οι υπόλοιποι/ες 2 (5,4%) είχαν βαθμό πτυχίου «Καλώς [5,00-6,49)».
- Στη Νομική σχολή από τους/τις 43 απόφοιτους/ες, ποσοστό 20,9% είχε βαθμό πτυχίου «Άριστα [8,50-10,00]», ποσοστό 55,8% είχε βαθμό πτυχίου «Λίαν Καλώς [6,50-8,49)» και οι υπόλοιποι/ες 10 (23,3%) είχαν βαθμό πτυχίου «Καλώς [5,00-6,49)».
- Στη σχολή Επιστημών Υγείας από τους/τις 67 απόφοιτους/ες, ποσοστό 20,9% είχε βαθμό πτυχίου «Άριστα [8,50-10,00]», ποσοστό 68,7% είχε βαθμό πτυχίου «Λίαν Καλώς [6,50-8,49)» και οι υπόλοιποι/ες 7 (10,4%) είχαν βαθμό πτυχίου «Καλώς [5,00-6,49)».

Ποσοστό 90,6% των ερωτηθέντων/εισών δήλωσε ότι η κύρια γλώσσα του προγράμματος σπουδών ήταν τα Ελληνικά και οι υπόλοιποι/ες άλλη γλώσσα. Σύμφωνα με τις απαντήσεις των ερωτώμενων/εισών:

- Τα Αγγλικά ήταν η κύρια γλώσσα διδασκαλίας στα ΠΠΣ των τμημάτων Αγγλικής Γλώσσας & Φιλολογίας, Αγρονόμων & Τοπογράφων Μηχανικών, Αρχιτεκτόνων Μηχανικών, Δημοσιογραφίας & Μέσων Μαζικής Επικοινωνίας, Εικαστικών & Εφαρμοσμένων Τεχνών, Επιστήμης Φυσικής Αγωγής & Αθλητισμού, Επιστημών Προσχολικής Αγωγής & Εκπαίδευσης, Θεάτρου, Οικονομικών Επιστημών και Παιδαγωγικό Δημοτικής Εκπαίδευσης και στα ΜΠΣ Αγγλικές και Αμερικανικές Σπουδές, Θεωρητική και Εφαρμοσμένη Γλωσσολογία, Ψηφιακά Μέσα - Επικοινωνία και Δημοσιογραφία, Ανθρώπινη Απόδοση και Υγεία, Διοίκηση Αθλητισμού - Αναψυχής και Αθλητικού Τουρισμού και Εφοδιαστική και Διοίκηση Αλυσίδας Εφοδιασμού.
- Τα Αραβικά ήταν η κύρια γλώσσα διδασκαλίας στα ΠΠΣ του τμήματος Γεωπονίας και Θεολογίας.
- Τα Γαλλικά ήταν η κύρια γλώσσα διδασκαλίας στο ΠΠΣ του τμήματος Γαλλικής Γλώσσας & Φιλολογίας.
- Τα Γερμανικά ήταν η κύρια γλώσσα διδασκαλίας στο ΠΠΣ του τμήματος Γερμανικής Γλώσσας & Φιλολογίας και στο ΜΠΣ Γλώσσα και Πολιτισμός στο Γερμανόφωνο Χώρο.

- Τα Εσθονικά ήταν η κύρια γλώσσα διδασκαλίας στο ΠΠΣ του τμήματος Μηχανολόγων Μηχανικών.
- Τα Ιταλικά ήταν η κύρια γλώσσα διδασκαλίας στα ΠΠΣ των τμημάτων Ηλεκτρολόγων Μηχανικών & Μηχανικών Υπολογιστών και Ιταλικής Γλώσσας & Φιλολογίας.
- Τα Μαλτέζικα ήταν η κύρια γλώσσα διδασκαλίας και στο ΜΠΣ Γλώσσα και Πολιτισμός στο Γερμανόφωνο Χώρο.

192 απόφοιτοι/ες (29,6%), δηλαδή περίπου τρεις στους/στις δέκα ανέφεραν ότι ως μέρος του προγράμματος σπουδών παρακολούθησαν μαθήματα σε διαφορετική γλώσσα από την κύρια γλώσσα διδασκαλίας, 165 σε ΠΠΣ και 27 σε ΜΠΣ. Το ποσοστό των πτυχιούχων που παρακολούθησαν μαθήματα σε διαφορετική γλώσσα είναι 32,6%, περίπου δεκατέσσερις μονάδες μεγαλύτερο από το ποσοστό των κατόχων μεταπτυχιακού διπλώματος, με τη διαφορά να είναι, στατιστικά, σημαντική ($\chi^2(2) = 10,086$, $p = 0,001$). Τα τμήματα στα οποία οι απόφοιτοι/ες δήλωσαν ότι δεν παρακολούθησαν μαθήματα σε άλλη γλώσσα ήταν Εικαστικών & Εφαρμοσμένων Τεχνών, Κτηνιατρική και Χημικών Μηχανικών. Σύμφωνα με τις απαντήσεις των ερωτώμενων/εισών:

- 150 απόφοιτοι/ες ανέφεραν ότι παρακολούθησαν μαθήματα στα Αγγλικά, 124 σε ΠΠΣ και 26 σε ΜΠΣ. Αναλυτικά, στα ΠΠΣ των τμημάτων Αγρονόμων & Τοπογράφων Μηχανικών, Αρχιτεκτόνων Μηχανικών, Βιολογίας, Γερμανικής Γλώσσας & Φιλολογίας, Γεωλογίας, Γεωπονίας, Δασολογίας & Φυσικού Περιβάλλοντος, Δημοσιογραφίας & Μέσων Μαζικής Επικοινωνίας, Επιστήμης Φυσικής Αγωγής & Αθλητισμού, Επιστήμης Φυσικής Αγωγής & Αθλητισμού (Σέρρες), Επιστημών Προσχολικής Αγωγής & Εκπαίδευσης, Ηλεκτρολόγων Μηχανικών & Μηχανικών Υπολογιστών, Θεάτρου, Θεολογίας, Ιατρικής, Ιστορίας & Αρχαιολογίας, Ιταλικής Γλώσσας & Φιλολογίας, Κινηματογράφου, Κοινωνικής Θεολογίας & Χριστιανικού Πολιτισμού, Μαθηματικών, Μηχανικών Χωροταξίας & Ανάπτυξης, Μηχανολόγων Μηχανικών, Μουσικών Σπουδών, Νομικής, Οδοντιατρικής, Οικονομικών Επιστημών, Παιδαγωγικό Δημοτικής Εκπαίδευσης, Πληροφορικής, Πολιτικών Επιστημών, Πολιτικών Μηχανικών, Φαρμακευτικής, Φιλολογίας, Φιλοσοφίας & Παιδαγωγικής, Φυσικής, Χημείας, Ψυχολογίας, δηλαδή σχεδόν σε όλα τα τμήματα, εκτός των Αγγλικής Γλώσσας & Φιλολογίας και Γαλλικής Γλώσσας & Φιλολογίας. Επίσης, στα και στα ΜΠΣ Εφαρμογές στη

Βιολογία (πρώην Εφαρμογές της Βιολογίας), Επιστήμη Τροφίμων και Διατροφή, Νομοθεσία Τροφίμων και Ποτών, Σύγχρονη Φυτοπροστασία και Βιοτεχνολογικές Εφαρμογές, Οικολογία - βιοποικιλότητα - παραγωγή και πολυλειτουργικότητα δασικών οικοσυστημάτων, Κινησιολογία, Δια Βίου Μαθηση και Ηγεσια στην Εκπαίδευση - Επιστημες της Αγωγής, Εκπαίδευση για την Αειφορία -Επιστήμες της Αγωγής (πρώην Ειδίκευση στην Περιβαλλοντική Εκπαίδευση), Προηγμένα Συστήματα Η/Υ και Επικοινωνιών, Η θεατρική παράσταση: ιστορία - θεωρία και πρακτική, Εφαρμοσμένη Διατροφή και Προαγωγή Υγείας, Πρωτοβάθμια Φροντίδα Υγείας, Τεχνικές Εξωσωματικής Κυκλοφορίας και Τεχνολογίας Συσκευών Καρδιοχειρουργικής, Ορθόδοξη Θεολογία και Χριστιανικός Πολιτισμός, Διοίκηση Επιχειρήσεων (MBA), Επιστήμη Δεδομένων και Παγκόσμιου Ιστού, Τεχνολογίες Διαδραστικών Συστημάτων (πρώην Διαδραστικές Τεχνολογίες Υλικού και Λογισμικού), Πολιτική Ανάλυση, Νανοεπιστήμες και Νανοτεχνολογίες και Γνωστική Ψυχολογία και Εφαρμογές.

- 1 απόφοιτος/η ανέφερε ότι παρακολούθησε μαθήματα στα Αραβικά, στο ΠΠΣ του τμήματος Θεολογίας.
- 1 απόφοιτος/η ανέφερε ότι παρακολούθησε μαθήματα στα Βουλγάρικα, στο ΜΠΣ Κινησιολογία του τμήματος Επιστήμης Φυσικής Αγωγής & Αθλητισμού (Σέρρες).
- 6 απόφοιτοι/ες ανέφεραν ότι παρακολούθησαν μαθήματα στα Γαλλικά, όλοι/ες στο στα ΠΠΣ του τμήματος Γαλλικής Γλώσσας & Φιλολογίας.
- 14 απόφοιτοι/ες ανέφεραν ότι παρακολούθησαν μαθήματα στα Γερμανικά, στα ΠΠΣ των τμημάτων Αγγλικής Γλώσσας & Φιλολογίας, Αγρονόμων & Τοπογράφων Μηχανικών, Γερμανικής Γλώσσας & Φιλολογίας, Γεωπονίας, Δημοσιογραφίας & Μέσων Μαζικής Επικοινωνίας, Ιατρικής, Μαθηματικών, Μουσικών Σπουδών, Οδοντιατρικής και Ψυχολογίας.
- 30 απόφοιτοι/ες ανέφεραν ότι παρακολούθησαν μαθήματα στα Ελληνικά, στα ΠΠΣ των τμημάτων Αγγλικής Γλώσσας & Φιλολογίας, Γαλλικής Γλώσσας & Φιλολογίας, Γερμανικής Γλώσσας & Φιλολογίας και Ιταλικής Γλώσσας & Φιλολογίας και 1 στο ΜΠΣ Γλώσσα και Πολιτισμός στο Γερμανόφωνο Χώρο.
- 4 απόφοιτοι/ες ανέφεραν ότι παρακολούθησαν μαθήματα στα Ισπανικά, στα ΠΠΣ των τμημάτων Γερμανικής Γλώσσας & Φιλολογίας, Θεάτρου, Μουσικών Σπουδών και Πολιτικών Μηχανικών.

- 5 απόφοιτοι/ες ανέφεραν ότι παρακολούθησαν μαθήματα στα Ιταλικά, στα ΠΠΣ των τμημάτων Θεάτρου, Ιταλικής Γλώσσας & Φιλολογίας, Φιλολογίας και Φιλοσοφίας & Παιδαγωγικής.
- 2 απόφοιτοι/ες ανέφεραν ότι παρακολούθησαν μαθήματα στα Πορτογαλικά, 1 στο ΠΠΣ του τμήματος Επιστημών Προσχολικής Αγωγής & Εκπαίδευσης και 1 στο ΜΠΣ Προηγμένα Συστήματα Η/Υ και Επικοινωνιών του τμήματος Ηλεκτρολόγων Μηχανικών & Μηχανικών Υπολογιστών.
- 2 απόφοιτοι/ες ανέφεραν ότι παρακολούθησαν μαθήματα στα Ρωσικά, στα ΠΠΣ των τμημάτων Δημοσιογραφίας & Μέσων Μαζικής Επικοινωνίας και Νομικής.

Πίνακας 4. Τομέας σπουδών, καθεστώς φοίτησης, βαθμός πτυχίου, κύρια γλώσσα διδασκαλίας και παρακολούθηση μαθημάτων σε διαφορετική γλώσσα από την κύρια γλώσσα διδασκαλίας, σε σχέση με τον τίτλο σπουδών

	Πτυχίο Πανεπιστημίου/ΤΕΙ (επίπεδο 6) - ISCED 6		Μεταπτυχιακό δίπλωμα (επίπεδο 7) - ISCED 7		Σύνολο	
	n	%	n	%	n	%
Ποιος ήταν ο κύριος τομέας των σπουδών σας;						
Επιστήμη της εκπαίδευσης	59	11,3%	11	7,3%	70	10,4%
Εκπαίδευση των εκπαιδευτικών	2	0,4%	3	2,0%	5	0,7%
Τέχνες	17	3,3%	6	4,0%	23	3,4%
Ανθρωπιστικές επιστήμες	82	15,7%	20	13,2%	102	15,1%
Γλώσσες	28	5,4%	3	2,0%	31	4,6%
Κοινωνικές επιστήμες, δημοσιογραφία & πληροφόρηση	23	4,4%	7	4,6%	30	4,5%
Ψυχολογία	28	5,4%	4	2,6%	32	4,7%
Διοίκηση επιχειρήσεων	17	3,3%	7	4,6%	24	3,6%
Νομικές σπουδές	30	5,7%	12	7,9%	42	6,2%
Φυσικές επιστήμες, μαθηματικά & στατιστική	62	11,9%	19	12,6%	81	12,0%
Πληροφοριακά & επικοινωνιακά συστήματα	19	3,6%	18	11,9%	37	5,5%
Μηχανική, κατασκευές & δόμηση	48	9,2%	5	3,3%	53	7,9%
Αρχιτεκτονική & τοπογραφία	25	4,8%	3	2,0%	28	4,2%
Γεωπονική επιστήμη, δασοπονία, ιχθυοκαλλιέργεια & κτηνιατρική	24	4,6%	17	11,3%	41	6,1%
Ιατρική & οδοντιατρική	39	7,5%	4	2,6%	43	6,4%
Επιστήμες της υγείας	15	2,9%	12	7,9%	27	4,0%
Φαρμακευτική	4	0,8%	0	0,0%	4	0,6%
Κοινωνική πρόνοια	1	0,2%	0	0,0%	1	0,1%
Υπηρεσίες	0	0,0%	0	0,0%	0	0,0%
Ποιο ήταν το καθεστώς φοίτησής σας όταν αποφοιτήσατε;						
φοιτητής/τρια πλήρους φοίτησης	512	97,9%	139	92,1%	651	96,6%
φοιτητής/τρια μερικής φοίτησης	11	2,1%	12	7,9%	23	3,4%
Ποιος ήταν ο βαθμός του πτυχίου σας;						

Άριστα [8,50-10,00]	122	23,4%	101	67,3%	223	33,2%
Λίαν Καλώς [6,50-8,49)	370	70,9%	45	30,0%	415	61,8%
Καλώς [5,00-6,49)	30	5,7%	4	2,7%	34	5,1%
Ποια ήταν η κύρια γλώσσα διδασκαλίας στο πρόγραμμα σπουδών σας;						
Αγγλικά	35	6,7%	11	7,3%	46	6,8%
Αραβικά	2	0,4%	0	0,0%	2	0,3%
Γαλλικά	2	0,4%	0	0,0%	2	0,3%
Γερμανικά	6	1,1%	1	0,7%	7	1,0%
Ελληνικά	473	90,4%	137	91,3%	610	90,6%
Εσθονικά	1	0,2%	0	0,0%	1	0,1%
Ιταλικά	4	0,8%	0	0,0%	4	0,6%
Μαλτέζικα	0	0,0%	1	0,7%	1	0,1%
Παρακολούθησατε ως μέρος του προγράμματος σπουδών σας μαθήματα σε διαφορετική γλώσσα από την κύρια γλώσσα διδασκαλίας;						
Όχι	341	67,4%	116	81,1%	457	70,4%
Ναι	165	32,6%	27	18,9%	192	29,6%

Πίνακας 5. Βαθμός πτυχίου σε σχέση με το τμήμα αποφοίτησης

	Βαθμός πτυχίου					
	Άριστα [8,50-10,00]		Λίαν Καλώς [6,50-8,49)		Καλώς [5,00-6,49)	
	n	%	n	%	n	%
Σύνολο	223	33,2%	415	61,8%	34	5,1%
Αγγλικής Γλώσσας & Φιλολογίας	7	19,4%	27	75,0%	2	5,6%
Αγρονόμων & Τοπογράφων Μηχανικών	0	0,0%	9	100,0%	0	0,0%
Αρχιτεκτόνων Μηχανικών	14	87,5%	2	12,5%	0	0,0%
Βιολογίας	7	50,0%	7	50,0%	0	0,0%
Γαλλικής Γλώσσας & Φιλολογίας	1	25,0%	2	50,0%	1	25,0%

Γερμανικής Γλώσσας & Φιλολογίας	2	25,0%	6	75,0%	0	0,0%
Γεωλογίας	3	33,3%	6	66,7%	0	0,0%
Γεωπονίας	7	25,9%	18	66,7%	2	7,4%
Δασολογίας & Φυσικού Περιβάλλοντος	3	30,0%	7	70,0%	0	0,0%
Δημοσιογραφίας & Μέσων Μαζικής Επικοινωνίας	7	36,8%	12	63,2%	0	0,0%
Εικαστικών & Εφαρμοσμένων Τεχνών	7	100,0%	0	0,0%	0	0,0%
Επιστήμης Φυσικής Αγωγής & Αθλητισμού	9	52,9%	8	47,1%	0	0,0%
Επιστήμης Φυσικής Αγωγής & Αθλητισμού (Σέρρες)	3	50,0%	3	50,0%	0	0,0%
Επιστημών Προσχολικής Αγωγής & Εκπαίδευσης	10	35,7%	18	64,3%	0	0,0%
Ηλεκτρολόγων Μηχανικών & Μηχανικών Υπολογιστών	14	58,3%	10	41,7%	0	0,0%
Θεάτρου	0	0,0%	4	100,0%	0	0,0%
Θεολογίας	4	23,5%	13	76,5%	0	0,0%
Ιατρικής	14	30,4%	31	67,4%	1	2,2%
Ιστορίας & Αρχαιολογίας	8	44,4%	10	55,6%	0	0,0%
Ιταλικής Γλώσσας & Φιλολογίας	2	33,3%	4	66,7%	0	0,0%
Κινηματογράφου	0	0,0%	3	100,0%	0	0,0%
Κοινωνικής Θεολογίας & Χριστιανικού Πολιτισμού	6	60,0%	4	40,0%	0	0,0%
Κτηνιατρική	0	0,0%	5	71,4%	2	28,6%
Μαθηματικών	2	10,0%	13	65,0%	5	25,0%
Μηχανικών Χωροταξίας & Ανάπτυξης	1	5,9%	16	94,1%	0	0,0%
Μηχανολόγων Μηχανικών	4	44,4%	4	44,4%	1	11,1%
Μουσικών Σπουδών	4	66,7%	2	33,3%	0	0,0%
Νομικής	9	20,9%	24	55,8%	10	23,3%
Οδοντιατρική	0	0,0%	9	90,0%	1	10,0%
Οικονομικών Επιστημών	8	34,8%	14	60,9%	1	4,3%
Παιδαγωγικό Δημοτικής Εκπαίδευσης	10	62,5%	6	37,5%	0	0,0%
Πληροφορικής	14	66,7%	7	33,3%	0	0,0%
Πολιτικών Επιστημών	4	28,6%	9	64,3%	1	7,1%
Πολιτικών Μηχανικών	2	13,3%	13	86,7%	0	0,0%
Φαρμακευτικής	0	0,0%	1	25,0%	3	75,0%

Φιλολογίας	5	26,3%	13	68,4%	1	5,3%
Φιλοσοφίας & Παιδαγωγικής	9	34,6%	17	65,4%	0	0,0%
Φυσικής	8	34,8%	14	60,9%	1	4,3%
Χημείας	3	18,8%	12	75,0%	1	6,3%
Χημικών Μηχανικών	2	14,3%	12	85,7%	0	0,0%
Ψυχολογίας	10	32,3%	20	64,5%	1	3,2%

Πίνακας 6. Βαθμός πτυχίου σε σχέση με τη σχολή αποφοίτησης

	Βαθμός πτυχίου					
	Άριστα [8,50-10,00]		Λίαν Καλώς [6,50-8,49]		Καλώς [5,00-6,49]	
	n	%	n	%	n	%
Σύνολο	223	33,2%	415	61,8%	34	5,1%
Θεολογική	10	37,0%	17	63,0%	0	0,0%
Φιλοσοφική	44	29,7%	99	66,9%	5	3,4%
Θετικών Επιστημών	37	35,9%	59	57,3%	7	6,8%
Νομική	9	20,9%	24	55,8%	10	23,3%
Οικονομικών & Πολιτικών Επιστημών	19	33,9%	35	62,5%	2	3,6%
Επιστημών Υγείας	14	20,9%	46	68,7%	7	10,4%
Πολυτεχνική	37	35,6%	66	63,5%	1	1,0%
Καλών Τεχνών	11	55,0%	9	45,0%	0	0,0%
Παιδαγωγική	20	45,5%	24	54,5%	0	0,0%
Επιστημών Φυσικής Αγωγής & Αθλητισμού	12	52,2%	11	47,8%	0	0,0%
Γεωπονίας, Δασολογίας & Φυσικού Περιβάλλοντος	10	27,0%	25	67,6%	2	5,4%

3.4 Ενότητα Α2: Κινητικότητα και λοιπές δραστηριότητες κατά τη διάρκεια των σπουδών

Στην παρούσα ενότητα παρουσιάζονται οι απαντήσεις των αποφοίτων, σχετικά με την κινητικότητα και τις λοιπές δραστηριότητες κατά τη διάρκεια των σπουδών τους. Από τους/τις 674 συμμετέχοντες/ουσες, οι 127, δηλαδή περίπου δύο στους/στις δέκα (18,8%) ανέφεραν ότι απέκτησαν εμπειρία στο εξωτερικό ως μέρος του προγράμματος σπουδών τους, εκ των οποίων οι 108 ήταν πτυχιούχοι, ποσοστό 20,7% και οι 19 κάτοχοι μεταπτυχιακού διπλώματος σπουδών, ποσοστό 12,6%. Το ποσοστό των κατόχων μεταπτυχιακού διπλώματος ήταν μικρότερο από το ποσοστό των πτυχιούχων ($\chi^2(1) = 4,9877$, $p = 0,026$). Ακόμη από τους 108 πτυχιούχους που ανέφεραν ότι απέκτησαν εμπειρία στο εξωτερικό ως μέρος του προγράμματος σπουδών τους, οι 69 (63,9%) απάντησαν ότι ήταν για σπουδές στο εξωτερικό, οι 36 (33,3%) για πρακτική άσκηση ή εργασιακή εμπειρία, οι δέκα (9,3%) για μαθήματα ξένης γλώσσας, οι 7 (6,5%) για θερινό σχολείο, σεμινάριο ή παρόμοια δραστηριότητα και οι 4 για άλλο λόγο (Erasmus, Κλινικές ανταλλαγές). Από τους 19 κάτοχους μεταπτυχιακού διπλώματος σπουδών που ανέφεραν ότι απέκτησαν εμπειρία στο εξωτερικό ως μέρος του προγράμματος σπουδών τους, οι 7 (36,8%) απάντησαν για σπουδές στο εξωτερικό, οι 6 (31,6%) για πρακτική άσκηση ή εργασιακή εμπειρία, ο/η 1 (5,3%) για μαθήματα ξένης γλώσσας, οι 3 (15,8%) για θερινό σχολείο, σεμινάριο ή παρόμοια δραστηριότητα και οι 3 για άλλο λόγο (Erasmus, Μέρος διπλωματικής έρευνας, Ericur). Από τους χ^2 ελέγχους ανεξαρτησίας προέκυψε, στατιστικά, σημαντική διαφορά του τίτλου σπουδών και όσων έκαναν σπουδές στο εξωτερικό ($\chi^2(1) = 4,918$, $p = 0,027$), με το ποσοστό των πτυχιούχων να είναι μεγαλύτερο, ενώ δεν προέκυψε, στατιστικά, σημαντική διαφορά του τίτλου σπουδών και όσων έκαναν πρακτική άσκηση ή εργασιακή εμπειρία ($\chi^2(1) = 0,022$, $p = 0,881$). Να σημειωθεί ότι 17 πτυχιούχοι επέλεξαν περισσότερες των δύο επιλογών.

Από τους/τις 120 απόφοιτους/ες που απάντησαν στην ερώτηση «Σε ποια χώρα μένατε;», οι 22 δήλωσαν ότι έμειναν στην Γερμανία (15 πτυχιούχοι και 7 κάτοχοι μεταπτυχιακού διπλώματος σπουδών), 15 στην Ιταλία (14 πτυχιούχοι και 1 κάτοχος μεταπτυχιακού διπλώματος σπουδών), 12 στην Ισπανία (9 πτυχιούχοι και 3 κάτοχοι μεταπτυχιακού διπλώματος σπουδών), 7 στην Αυστρία (όλοι/ες πτυχιούχοι), 7 στην Ολλανδία (6 πτυχιούχοι και 1 κάτοχος μεταπτυχιακού διπλώματος σπουδών), 7 στην Πολωνία

(όλοι/ες πτυχιούχοι), 6 στην Πορτογαλία (5 πτυχιούχοι και 1 κάτοχος μεταπτυχιακού διπλώματος σπουδών), 5 στο Βέλγιο (όλοι/ες πτυχιούχοι), 5 στη Γαλλία (3 πτυχιούχοι και 2 κάτοχοι μεταπτυχιακού διπλώματος σπουδών και οι υπόλοιποι/ες σε άλλες χώρες.

Περίπου δύο στους/στις δέκα από τους/τις απόφοιτους/ες (22,0%) ανέφεραν ότι έμειναν τρεις μήνες, περίπου οι μισοί/ές (48,8%) ανέφεραν ότι έμειναν έξι μήνες, περίπου δύο στους/στις δέκα (22,0%) λιγότερο από τρεις μήνες, ενώ εννέα μήνες και άνω ανέφερε ότι έμεινε το 7,1%. Τα ποσοστά στους/στις πτυχιούχους δε διαφέρουν σε σχέση με το σύνολο, ενώ το ποσοστό των κατόχων μεταπτυχιακού διπλώματος που έμειναν έξι μήνες ήταν 42,1%, μικρότερο κατά οκτώ περίπου μονάδες από το ποσοστό των πτυχιούχων και το ποσοστό των κατόχων μεταπτυχιακού διπλώματος που έμειναν λιγότερο από τρεις μήνες ήταν 26,3%, μεγαλύτερο κατά πέντε περίπου μονάδες από το ποσοστό των πτυχιούχων και το ποσοστό.

69 απόφοιτοι/τες (54,3%) ανέφεραν ότι αποκτήσαν 15 μονάδες ECTS ή παραπάνω, οι οποίες αναγνωρίστηκαν στο πλαίσιο του προγράμματος σπουδών από το οποίο αποφοιτήσαν, 15 (11,8%) λιγότερο από 15 μονάδες ECTS, ενώ 43 (33,9%) ότι δεν απέκτησαν μονάδες ECTS. Τα ποσοστά στους/στις πτυχιούχους δε διαφέρουν σε σχέση με το σύνολο, ενώ το ποσοστό των κατόχων μεταπτυχιακού διπλώματος που απέκτησαν λιγότερο από 15 μονάδες ECTS ήταν 42,1%, μικρότερο κατά δεκατέσσερις περίπου μονάδες από το ποσοστό των πτυχιούχων και το ποσοστό των κατόχων μεταπτυχιακού διπλώματος που δεν απέκτησαν μονάδες ECTS ήταν 47,4%, μεγαλύτερο κατά δεκαέξι περίπου μονάδες από το ποσοστό των πτυχιούχων, με τη διαφορά να μην είναι, στατιστικά, σημαντική ($\chi^2(2) = 1,850, p = 0,396$).

Στους/στις 107 (84,9%) απόφοιτους/τες η παραμονή τους στο εξωτερικό υποστηρίχθηκε από ένα πρόγραμμα της ΕΕ (π.χ. Erasmus) (94 πτυχιούχους και 13 κατόχους μεταπτυχιακού διπλώματος), στους/στις 3 από ένα εθνικό πρόγραμμα (2 πτυχιούχους και 1 κάτοχος μεταπτυχιακού διπλώματος), στους/στις 4 από άλλο πρόγραμμα (2 πτυχιούχους και 2 κάτοχοι μεταπτυχιακού διπλώματος) ενώ σε 12 (9 πτυχιούχους και 3 κατόχους μεταπτυχιακού διπλώματος) δεν υποστηρίχθηκε από κάποιο πρόγραμμα.

Πίνακας 7. Συχνότητες και ποσοστά ερωτήσεων, σχετικά με την «Κινητικότητα και λοιπές δραστηριότητες κατά τη διάρκεια των σπουδών», ως προς τον τίτλο σπουδών

	Πτυχίο Πανεπιστημίου/ΤΕΙ (επίπεδο 6) - ISCED 6	Μεταπτυχιακό δίπλωμα	Σύνολο

			(επίπεδο 7) - ISCED 7			
	n	%	n	%	n	%
Αποκτήσατε εμπειρία στο εξωτερικό ως μέρος του προγράμματος σπουδών από το οποίο αποφοιτήσατε το 2020/2021;						
Όχι	415	79,3%	132	87,4%	547	81,2%
Ναι	108	20,7%	19	12,6%	127	18,8%
Σπουδές στο εξωτερικό						
Όχι	39	36,1%	12	63,2%	51	40,2%
Ναι	69	63,9%	7	36,8%	76	59,8%
Πρακτική άσκηση ή εργασιακή εμπειρία						
Όχι	72	66,7%	13	68,4%	85	66,9%
Ναι	36	33,3%	6	31,6%	42	33,1%
Μαθήματα ξένης γλώσσας						
Όχι	98	90,7%	18	94,7%	116	91,3%
Ναι	10	9,3%	1	5,3%	11	8,7%
Θερινό σχολείο, Σεμινάριο ή παρόμοια δραστηριότητα						
Όχι	101	93,5%	16	84,2%	117	92,1%
Ναι	7	6,5%	3	15,8%	10	7,9%
Σε ποια χώρα μείνατε;						
Αυστρία	7	6,9%	0	0,0%	7	5,8%
Βέλγιο	5	4,9%	0	0,0%	5	4,2%
Βουλγαρία	0	0,0%	1	5,6%	1	0,8%
Γαλλία	3	2,9%	2	11,1%	5	4,2%
Γερμανία	15	14,7%	7	38,9%	22	18,3%
Δανία	1	1,0%	0	0,0%	1	0,8%
Ελλάδα	1	1,0%	0	0,0%	1	0,8%
Εσθονία	1	1,0%	0	0,0%	1	0,8%
Ηνωμένο Βασίλειο	4	3,9%	0	0,0%	4	3,3%
ΗΠΑ	3	2,9%	0	0,0%	3	2,5%
Ισπανία	9	8,8%	3	16,7%	12	10,0%
Ιταλία	14	13,7%	1	5,6%	15	12,5%
Κύπρος	3	2,9%	1	5,6%	4	3,3%
Λετονία	2	2,0%	0	0,0%	2	1,7%
Μάλτα	1	1,0%	0	0,0%	1	0,8%
Νορβηγία	1	1,0%	0	0,0%	1	0,8%
Ολλανδία	6	5,9%	1	5,6%	7	5,8%
Ουγγαρία	1	1,0%	0	0,0%	1	0,8%
Πολωνία	7	6,9%	0	0,0%	7	5,8%
Πορτογαλία	5	4,9%	1	5,6%	6	5,0%
Ρουμανία	2	2,0%	0	0,0%	2	1,7%
Σουηδία	4	3,9%	0	0,0%	4	3,3%
Τσεχία	2	2,0%	1	5,6%	3	2,5%
Φινλανδία	1	1,0%	0	0,0%	1	0,8%
Άλλη χώρα στην Ασία	1	1,0%	0	0,0%	1	0,8%
Άλλη χώρα στην Ευρώπη	3	2,9%	0	0,0%	3	2,5%
Πόσον καιρό μείνατε;						
Λιγότερο από 1 μήνα	4	3,7%	4	21,1%	8	6,3%
1 μήνα	8	7,4%	1	5,3%	9	7,1%
2 μήνες	11	10,2%	0	0,0%	11	8,7%
3 μήνες	24	22,2%	4	21,1%	28	22,0%

6 μήνες	54	50,0%	8	42,1%	62	48,8%
9 μήνες	5	4,6%	0	0,0%	5	3,9%
12 μήνες	1	0,9%	1	5,3%	2	1,6%
18 μήνες	0	0,0%	0	0,0%	0	0,0%
24 μήνες	0	0,0%	0	0,0%	0	0,0%
Περισσότερους από 24 μήνες	1	0,9%	1	5,3%	2	1,6%
Αποκτήσατε πιστωτικές μονάδες ECTS, οι οποίες αναγνωρίστηκαν στο πλαίσιο του προγράμματος σπουδών από το οποίο αποφοιτήσατε το 2020/2021;						
Όχι	34	31,5%	9	47,4%	43	33,9%
Ναι, λιγότερο από 15 μονάδες ECTS	13	12,0%	2	10,5%	15	11,8%
Ναι, 15 μονάδες ECTS ή παραπάνω	61	56,5%	8	42,1%	69	54,3%
Υποστηρίχθηκε η παραμονή σας στο εξωτερικό από κάποιο πρόγραμμα κινητικότητας;						
Όχι	9	8,4%	3	15,8%	12	9,5%
Ναι από ένα πρόγραμμα της ΕΕ (π.χ. Erasmus)	94	87,9%	13	68,4%	107	84,9%
Ναι από ένα εθνικό πρόγραμμα	2	1,9%	1	5,3%	3	2,4%
Ναι από άλλο πρόγραμμα	2	1,9%	2	10,5%	4	3,2%

Η συγκεκριμένη ενότητα επαναλαμβανόταν άλλες τέσσερις φορές. Από τους/τις 127 απόφοιτους/ες που απάντησαν ότι απέκτησαν εμπειρία στο εξωτερικό ως μέρος του προγράμματος σπουδών τους, οι 23, 19 πτυχιούχοι και 4 κάτοχοι μεταπτυχιακού διπλώματος, συνέχισαν και στη δεύτερη σχετική ενότητα. Από αυτούς/ες, 16 (13 πτυχιούχοι και 3 κάτοχοι μεταπτυχιακού διπλώματος) ανέφεραν ότι ήταν για πρακτική άσκηση ή εργασιακή εμπειρία, 2 (όλοι/ες πτυχιούχοι) για μαθήματα ξένης γλώσσας και 4 (όλοι/ες πτυχιούχοι) για θερινό σχολείο, σεμινάριο ή παρόμοια δραστηριότητα. 5 απόφοιτοι/ες (4 πτυχιούχοι και 1 κάτοχος μεταπτυχιακού διπλώματος) απάντησαν ότι έμειναν στη Γερμανία, 3 (όλοι/ες πτυχιούχοι) στην Ισπανία και στην Ιταλία, 3 (1 πτυχιούχος και 2 κάτοχοι μεταπτυχιακού διπλώματος) στην Πορτογαλία, 2 (όλοι/ες πτυχιούχοι) στη Δανία και στην Ολλανδία, 1 πτυχιούχος στο Βέλγιο, στην Ουγγαρία, στην Τσεχία και σε άλλη χώρα στην Ευρώπη και 1 κάτοχος μεταπτυχιακού διπλώματος στην Κύπρο. Από τους/τις 23 απόφοιτους/ες, 2 (όλοι/ες πτυχιούχοι) ανέφεραν ότι έμειναν εννέα μήνες, 8 (όλοι/ες πτυχιούχοι) ανέφεραν ότι έμειναν έξι μήνες, 5 (2 πτυχιούχοι και 3 κάτοχοι μεταπτυχιακού διπλώματος) ότι έμειναν τρεις μήνες, 2 (2 πτυχιούχοι και 1 κάτοχος μεταπτυχιακού διπλώματος) δύο μήνες και 4 (όλοι/ες πτυχιούχοι) λιγότερο από ένα μήνα. 3 απόφοιτοι/τες (2 πτυχιούχοι και 1 κάτοχος μεταπτυχιακού διπλώματος) αποκτήσαν 15 μονάδες ECTS ή παραπάνω, οι οποίες αναγνωρίστηκαν στο πλαίσιο του προγράμματος σπουδών από το οποίο αποφοιτήσαν, 2 (1 πτυχιούχος και 1 κάτοχος μεταπτυχιακού διπλώματος) απέκτησαν λιγότερο από 15 μονάδες ECTS, ενώ 18 (16

πτυχιούχοι και 2 κάτοχοι μεταπτυχιακού διπλώματος) ότι δεν απόκτησαν μονάδες ECTS. Στους/στις 14 απόφοιτους/τες, η παραμονή τους στο εξωτερικό υποστηρίχθηκε από ένα πρόγραμμα της ΕΕ (π.χ. Erasmus) (12 πτυχιούχοι και 2 κάτοχοι μεταπτυχιακού διπλώματος), σε έναν/μια πτυχιούχο από ένα εθνικό πρόγραμμα, σε έναν/μια πτυχιούχο από άλλο πρόγραμμα, σε 2 κατόχους μεταπτυχιακού διπλώματος από άλλο πρόγραμμα, ενώ σε 5 πτυχιούχους δεν υποστηρίχθηκε από κάποιο πρόγραμμα.

Στην επόμενη επανάληψη αυτής της ενότητας, 1 πτυχιούχος ανέφερε ότι απέκτησε εμπειρία στο εξωτερικό ως μέρος του προγράμματος σπουδών του/της για σπουδές στο εξωτερικό και για πρακτική άσκηση ή εργασιακή εμπειρία, στην Ισπανία, όπου έμεινε τρεις μήνες, δεν απέκτησε μονάδες ECTS και η παραμονή του/της υποστηρίχθηκε από ένα πρόγραμμα της ΕΕ (π.χ. Erasmus).

Στις επόμενες δύο επαναλήψεις αυτής της ενότητας δεν υπήρχαν έγκυρες απαντήσεις.

3.5 Ενότητα Α3-1: Απόκτηση εργασιακής εμπειρίας πριν την έναρξη των σπουδών

Από τους/τις 674 απόφοιτους/ες, 21 (15 πτυχιούχοι και 6 κάτοχοι μεταπτυχιακού διπλώματος) δεν απάντησαν στην ερώτηση αν αποκτήσαν εργασιακή εμπειρία για τουλάχιστον 6 μήνες χωρίς διακοπή, πριν την έναρξη του προγράμματος σπουδών 2020/2021, ενώ 147 (22,5%) ανέφεραν ότι απόκτησαν και οι υπόλοιποι/ες ότι δεν απέκτησαν. Από τους 147, οι 77 στους/στις 508 ήταν πτυχιούχοι (15,2%) και οι υπόλοιποι/ες 70 στους/στις 145 ήταν κάτοχοι μεταπτυχιακού διπλώματος (48,3%). Από τον χ^2 έλεγχο ανεξαρτησίας προέκυψε, στατιστικά, σημαντική διαφορά της απόκτησης εργασιακής εμπειρίας πριν την έναρξη των σπουδών και του τίτλου σπουδών ($\chi^2(1) = 70,928$, $p < 0,001$), με το ποσοστό των κατόχων μεταπτυχιακού διπλώματος να είναι υψηλότερο από αυτό των πτυχιούχων.

3.6 Ενότητα Α3-2: Εκπαίδευση και κατάρτιση μετά την αποφοίτηση

3.6.1 Ενότητα Α3-2-1: Εκπαίδευση σε Ανώτατο Εκπαιδευτικό Ίδρυμα μετά την αποφοίτηση

Από τα στοιχεία που παρατίθενται στον Πίνακα 8, ποσοστό 46,7% των αποφοίτων ανέφεραν ότι παρακολούθησαν κάποιο άλλο πρόγραμμα ανώτατης εκπαίδευσης, μετά την απόκτηση του πτυχίου τους. Το αντίστοιχο ποσοστό στους/στις πτυχιούχους είναι 53,2% και στους/στις κατόχους μεταπτυχιακού διπλώματος είναι 24,5%, περίπου είκοσι εννέα μονάδες μικρότερο. Από τον χ^2 έλεγχο ανεξαρτησίας προέκυψε, στατιστικά, σημαντική διαφορά της παρακολούθησης κάποιου άλλου προγράμματος σπουδών, μετά την απόκτηση του πτυχίου και του τίτλου σπουδών ($\chi^2(1) = 38,639$, $p < 0,001$), με το ποσοστό των κατόχων μεταπτυχιακού διπλώματος να είναι χαμηλότερο από αυτό των πτυχιούχων.

Από τους/τις 314 απόφοιτους/ες που παρακολούθησαν κάποιο άλλο πρόγραμμα ανώτατης εκπαίδευσης, μετά την απόκτηση του πτυχίου τους, ποσοστό 56,7% ξεκίνησαν το πρόγραμμα το 2022, 36,0% το 2021 και 7,3% το 2020. Τα αντίστοιχα ποσοστά στους/στις 277 πτυχιούχους ήταν 56,7% το 2022, 36,8% το 2021 και 6,5% το 2022, ενώ για τους/τις κατόχους μεταπτυχιακού διπλώματος ήταν 56,8% το 2022, 29,7% το 2021 και 13,5% το 2020.

Για το σύνολο των 314 αποφοίτων, ο μέσος όρος των ετών που έχουν περάσει από την έναρξη του επιπρόσθετου προγράμματος σπουδών ήταν 0,51 έτη με τυπική απόκλιση 0,63 έτη, ενώ η διάμεσος τιμή ήταν 0 έτη. Για τους/τις πτυχιούχους, ο μέσος όρος των ετών που έχουν περάσει από την έναρξη του επιπρόσθετου προγράμματος σπουδών ήταν 0,50 έτη με τυπική απόκλιση 0,62 έτη, ενώ η διάμεσος τιμή ήταν 0 έτη. Για τους/τις κατόχους μεταπτυχιακού διπλώματος, ο μέσος όρος των ετών που έχουν περάσει από την έναρξη του επιπρόσθετου προγράμματος σπουδών ήταν 0,57 έτη με τυπική απόκλιση 0,73 έτη, ενώ η διάμεσος τιμή ήταν, επίσης, 0 έτη.

Από τους/τις 304 απόφοιτους/ες που ανέφεραν ότι παρακολούθησαν κάποιο άλλο πρόγραμμα ανώτατης εκπαίδευσης, μετά την απόκτηση του πτυχίου τους το 2020/2021, έντεκα (3,6%) απέκτησαν «Πτυχίο Πανεπιστημίου/ΤΕΙ (επίπεδο 6) - ISCED 6», ποσοστό 86,9% «Μεταπτυχιακό δίπλωμα (επίπεδο 7) - ISCED 7» και 9,5% «Διδακτορικό δίπλωμα (επίπεδο 8) - ISCED 8». Από τους/τις 278 πτυχιούχους που ανέφεραν ότι

παρακολούθησαν κάποιο άλλο πρόγραμμα ανώτατης εκπαίδευσης, μετά την απόκτηση του πτυχίου τους το 2020/2021, 9 (3,3%) απέκτησαν «Πτυχίο Πανεπιστημίου/ΤΕΙ (επίπεδο 6) - ISCED 6», ποσοστό 91,5% «Μεταπτυχιακό δίπλωμα (επίπεδο 7) - ISCED 7» και 14 (5,2%) «Διδακτορικό δίπλωμα (επίπεδο 8) - ISCED 8», ενώ τα αντίστοιχα ποσοστά στους/στις 37 κατόχους μεταπτυχιακού διπλώματος ήταν 5,6%, 52,8% και 41,7%. Από τον χ^2 έλεγχο ανεξαρτησίας προέκυψε, στατιστικά, σημαντική διαφορά του τίτλου σπουδών του προγράμματος ανώτατης εκπαίδευσης που παρακολούθησαν, μετά την απόκτηση του πτυχίου το 2020/2021 και του αρχικού τίτλου σπουδών ($\chi^2(2) = 50,518$, $p < 0,001$), με το ποσοστό των κατόχων μεταπτυχιακού διπλώματος να είναι υψηλότερο στο επίπεδο «Διδακτορικό δίπλωμα (επίπεδο 8) - ISCED 8» και χαμηλότερο στο επίπεδο «Μεταπτυχιακό δίπλωμα (επίπεδο 7) - ISCED 7».

Από τους/τις 312 απόφοιτους/ες που ανέφεραν ότι παρακολούθησαν κάποιο άλλο πρόγραμμα ανώτατης εκπαίδευσης, μετά την απόκτηση του πτυχίου τους, περίπου εννέα στους/στις δέκα (90,4%) δήλωσαν ότι είναι ακόμη εγγεγραμμένοι/ες και οι υπόλοιποι/ες ότι έχουν αποφοιτήσει από αυτό το πρόγραμμα. Τα αντίστοιχα ποσοστά στους/στις 277 πτυχιούχους και στους/στις 35 κατόχους μεταπτυχιακού διπλώματος ήταν 90,6% και 88,6%, με συνέπεια να μην υπάρχει, στατιστικά, σημαντική διαφορά ($\chi^2(1) = 0,149$, $p < 0,699$).

Από τους/τις 279 απόφοιτους/ες που ανέφεραν ότι είναι εγγεγραμμένοι/ες, ποσοστό 93,9% είναι σε καθεστώς πλήρους φοίτησης. Τα αντίστοιχα ποσοστά στους/στις 250 πτυχιούχους και στους/στις 29 κατόχους μεταπτυχιακού διπλώματος ήταν 94,0% και 93,1%, με συνέπεια να μην υπάρχει, στατιστικά, σημαντική διαφορά ($\chi^2(1) = 0,037$, $p < 0,848$).

Ακόμη από τους/τις 314 απόφοιτους/ες που ανέφεραν ότι παρακολούθησαν κάποιο άλλο πρόγραμμα ανώτατης εκπαίδευσης, μετά την απόκτηση του πτυχίου τους, ποσοστό 40,4% δήλωσε ότι το ίδρυμα ήταν το ίδιο από αυτό που είχαν αποφοιτήσει το 2020/2021, ενώ οι υπόλοιποι/ες 187 (54,6%) ότι δεν είναι. Ποσοστό 38,6% των πτυχιούχων και 54,1% των κατόχων μεταπτυχιακού διπλώματος, δεκατέσσερις περίπου μονάδες μεγαλύτερο, ανέφεραν ότι το ίδρυμα ήταν το ίδιο από αυτό που είχαν αποφοιτήσει το 2020/2021. Από τον χ^2 έλεγχο ανεξαρτησίας προέκυψε ότι δεν υπάρχει, οριακά,, στατιστικά, σημαντική διαφορά ($\chi^2(1) = 3,225$, $p = 0,073$).

Από τους/τις 185 απόφοιτους/ες που ανέφεραν ότι το ίδρυμα δεν ήταν το ίδιο από αυτό που είχαν αποφοιτήσει το 2020/2021, περίπου οι μισοί/ές (48,1%) δήλωσαν ότι ήταν στο εξωτερικό. Ποσοστό 46,7% των πτυχιούχων και 62,5% των κατόχων μεταπτυχιακού διπλώματος, περίπου δεκαπέντε μονάδες μεγαλύτερο, ανέφεραν ότι το ίδρυμα ήταν στο εξωτερικό, χωρίς να υπάρχει, στατιστικά, σημαντική διαφορά ($\chi^2(1) = 1,453$, $p = 0,228$). Από τους/τις 89 απόφοιτους/ες, 79 πτυχιούχους και 10 κατόχους μεταπτυχιακού διπλώματος, οι οποίοι/ές δήλωσαν ότι το Ίδρυμα ήταν στο εξωτερικό, οι 20 (17 πτυχιούχοι και 3 κάτοχοι μεταπτυχιακού διπλώματος) ανέφεραν την Ολλανδία, οι 13 (12 πτυχιούχοι και 1 κάτοχος μεταπτυχιακού διπλώματος) την Κύπρο, οι 10 (8 πτυχιούχοι και 2 κάτοχοι μεταπτυχιακού διπλώματος) τη Γαλλία, οι 7 (όλοι/ες πτυχιούχοι) τη Γερμανία, οι 6 (όλο πτυχιούχοι) τη Σουηδία, οι 5 (όλοι/ες πτυχιούχοι) τη Δανία, οι 5 (4 πτυχιούχοι και 1 κάτοχος μεταπτυχιακού διπλώματος) στο Ηνωμένο Βασίλειο, οι 5 (4 πτυχιούχοι και 1 κάτοχος μεταπτυχιακού διπλώματος) σε Άλλη χώρα στην Ευρώπη και οι υπόλοιποι/ες σε άλλες χώρες.

Ακόμη από τους/τις 308 απόφοιτους/ες που ανέφεραν ότι παρακολούθησαν κάποιο άλλο πρόγραμμα ανώτατης εκπαίδευσης, μετά την απόκτηση του πτυχίου τους, περίπου τρεις στους/στις τέσσερις (75,3%) απάντησαν ότι ο κύριος τομέας σπουδών του πρώτου επιπρόσθετου προγράμματος σπουδών είναι ή ήταν ο ίδιος με αυτόν που αποφοιτήσαν το 2020/2021. Τα ποσοστά είναι παρόμοια 75,5% για τους/τις πτυχιούχους και 74,3% για τους/τις κατόχους μεταπτυχιακού διπλώματος, με συνέπεια να μη υπάρχει, στατιστικά, σημαντική διαφορά ($\chi^2(1) = 0,023$, $p = 0,880$). Από όσους απάντησαν ότι ο κύριος τομέας σπουδών του πρώτου επιπρόσθετου προγράμματος σπουδών δεν είναι ή δεν ήταν ο ίδιος με αυτόν που αποφοιτήσαν το 2020/2021, 10 (9 πτυχιούχοι και 1 κάτοχος μεταπτυχιακού διπλώματος) επέλεξαν τις «Επιστήμες της υγείας», 9 (όλοι/ες πτυχιούχοι) τα «Πληροφοριακά & επικοινωνιακά συστήματα», 9 (8 πτυχιούχοι και 1 κάτοχος μεταπτυχιακού διπλώματος) τις «Κοινωνικές επιστήμες, δημοσιογραφία και πληροφόρηση», 7 (όλοι/ες πτυχιούχοι) τις «Ανθρωπιστικές επιστήμες» και τη «Διοίκηση επιχειρήσεων», 5 (4 πτυχιούχοι και 1 κάτοχος μεταπτυχιακού διπλώματος) τη «Μηχανική, κατασκευές & δόμηση», 5 (3 πτυχιούχοι και 2 κάτοχοι μεταπτυχιακού διπλώματος) την «Επιστήμη της εκπαίδευσης» και οι υπόλοιποι/ες άλλο τομέα.

Πίνακας 8. Συχνότητες και ποσοστά ερωτήσεων, σχετικά με την «Εκπαίδευση σε Ανώτατο Εκπαιδευτικό Ίδρυμα μετά την αποφοίτηση» για το 1^ο επιπρόσθετο, ως προς τον τίτλο σπουδών

	Πτυχίο Πανεπιστημίου/ΤΕΙ (επίπεδο 6) - ISCED 6		Μεταπτυχιακό δίπλωμα (επίπεδο 7) - ISCED 7		Σύνολο	
	n	%	n	%	n	%
Μετά την απόκτηση του πτυχίου σας το 2020/2021, παρακολουθήσατε κάποιο άλλο πρόγραμμα ανώτατης εκπαίδευσης;						
Όχι	245	46,8%	114	75,5%	359	53,3%
Ναι	278	53,2%	37	24,5%	315	46,7%
Σύνολο	523	100,0%	151	100,0%	674	100,0%
Ποιο έτος ξεκινήσατε το πρόγραμμα σπουδών σας;						
2020	18	6,5%	5	13,5%	23	7,3%
2021	102	36,8%	11	29,7%	113	36,0%
2022	157	56,7%	21	56,8%	178	56,7%
Σύνολο	277	100,0%	37	100,0%	314	100,0%
Ποιος είναι ο τίτλος σπουδών που αποκτήσατε;						
Πτυχίο Πανεπιστημίου/ΤΕΙ (επίπεδο 6) - ISCED 6	9	3,3%	2	5,6%	11	3,6%
Μεταπτυχιακό δίπλωμα (επίπεδο 7) - ISCED 7	247	91,5%	19	52,8%	266	86,9%
Διδακτορικό δίπλωμα (επίπεδο 8) - ISCED 8	14	5,2%	15	41,7%	29	9,5%
Σύνολο	270	100,0%	36	100,0%	306	100,0%
Ο κύριος τομέας σπουδών του επιπρόσθετου προγράμματος σπουδών είναι ή ήταν ο ίδιος με αυτόν που αποφοιτήσατε το 2020/2021;						
Όχι	67	24,5%	9	25,7%	76	24,7%
Ναι	206	75,5%	26	74,3%	232	75,3%
Σύνολο	273	100,0%	35	100,0%	308	100,0%
Ποιος είναι ή ήταν ο κύριος τομέας σπουδών του επιπρόσθετου προγράμματος;						
Επιστήμη της εκπαίδευσης	3	4,5%	2	22,2%	5	6,7%
Εκπαίδευση των εκπαιδευτικών	0	0,0%	0	0,0%	0	0,0%
Τέχνες	2	3,0%	0	0,0%	2	2,7%

Ανθρωπιστικές επιστήμες	7	10,6%	0	0,0%	7	9,3%
Γλώσσες	0	0,0%	0	0,0%	0	0,0%
Κοινωνικές επιστήμες, δημοσιογραφία και πληροφόρηση	8	12,1%	1	11,1%	9	12,0%
Ψυχολογία	3	4,5%	1	11,1%	4	5,3%
Διοίκηση επιχειρήσεων	7	10,6%	0	0,0%	7	9,3%
Νομικές σπουδές	4	6,1%	0	0,0%	4	5,3%
Φυσικές επιστήμες, μαθηματικά & στατιστική	2	3,0%	2	22,2%	4	5,3%
Πληροφοριακά & επικοινωνιακά συστήματα	9	13,6%	0	0,0%	9	12,0%
Μηχανική, κατασκευές & δόμηση	4	6,1%	1	11,1%	5	6,7%
Αρχιτεκτονική και τοπογραφία	1	1,5%	0	0,0%	1	1,3%
Γεωπονική επιστήμη, δασοπονία, ιχθυοκαλλιέργεια & κτηνιατρική	2	3,0%	1	11,1%	3	4,0%
Ιατρική και οδοντιατρική	0	0,0%	0	0,0%	0	0,0%
Επιστήμες της υγείας	9	13,6%	1	11,1%	10	13,3%
Φαρμακευτική	1	1,5%	0	0,0%	1	1,3%
Κοινωνική πρόνοια	2	3,0%	0	0,0%	2	2,7%
Υπηρεσίες	2	3,0%	0	0,0%	2	2,7%
Σύνολο	66	100,0%	9	100,0%	75	100,0%
Σπουδάζετε ή σπουδάσατε στο ίδιο ίδρυμα ανώτατης εκπαίδευσης από το οποίο αποφοιτήσατε το 2020/2021;						
Όχι	170	61,4%	17	45,9%	187	59,6%
Ναι	107	38,6%	20	54,1%	127	40,4%
Σύνολο	277	100,0%	37	100,0%	314	100,0%
Αυτό το ίδρυμα ανώτατης εκπαίδευσης ήταν ή είναι στην Ελλάδα;						
Όχι, σε άλλη χώρα, ειδικότερα	79	46,7%	10	62,5%	89	48,1%
Ναι	90	53,3%	6	37,5%	96	51,9%
Σύνολο	169	100,0%	16	100,0%	185	100,0%
Παρακαλώ συμπληρώστε την χώρα του ιδρύματος						
Βέλγιο	2	2,6%	0	0,0%	2	2,3%
Γαλλία	8	10,4%	2	20,0%	10	11,5%
Γερμανία	7	9,1%	0	0,0%	7	8,0%
Δανία	5	6,5%	0	0,0%	5	5,7%

Ηνωμένο Βασίλειο	4	5,2%	1	10,0%	5	5,7%
ΗΠΑ	2	2,6%	1	10,0%	3	3,4%
Ιρλανδία	1	1,3%	0	0,0%	1	1,1%
Ισπανία	2	2,6%	0	0,0%	2	2,3%
Ιταλία	4	5,2%	0	0,0%	4	4,6%
Κύπρος	12	15,6%	1	10,0%	13	14,9%
Νορβηγία	1	1,3%	0	0,0%	1	1,1%
Ολλανδία	17	22,1%	3	30,0%	20	23,0%
Πορτογαλία	1	1,3%	0	0,0%	1	1,1%
Σουηδία	6	7,8%	0	0,0%	6	6,9%
Φινλανδία	1	1,3%	0	0,0%	1	1,1%
Άλλη χώρα στην Ασία	0	0,0%	1	10,0%	1	1,1%
Άλλη χώρα στην Ευρώπη	4	5,2%	1	10,0%	5	5,7%
Σύνολο	77	100,0%	10	100,0%	87	100,0%
Αποφοιτήσατε από το πρόγραμμα σπουδών;						
Όχι, έφυγα χωρίς τίτλο σπουδών	0	0,0%	0	0,0%	0	0,0%
Όχι, είμαι ακόμη εγγεγραμμένος/η	251	90,6%	31	88,6%	282	90,4%
Ναι	26	9,4%	4	11,4%	30	9,6%
Σύνολο	277	100,0%	35	100,0%	312	100,0%
Ποιο είναι το καθεστώς φοίτησής σας;						
Φοιτητής/τρια πλήρους φοίτησης	235	94,0%	27	93,1%	262	93,9%
Φοιτητής/τρια μερικής φοίτησης	15	6,0%	2	6,9%	17	6,1%
Σύνολο	250	100,0%	29	100,0%	279	100,0%

Η συγκεκριμένη ενότητα επαναλαμβανόταν άλλες δύο φορές. Από τους/τις 315 απόφοιτους/ες που ανέφεραν ότι παρακολούθησαν κάποιο άλλο πρόγραμμα ανώτατης εκπαίδευσης, μετά την απόκτηση του πτυχίου τους, 23 ανέφεραν ότι απέκτησαν και δεύτερο επιπρόσθετο τίτλο σπουδών, 20 πτυχιούχοι και 3 κάτοχοι μεταπτυχιακού διπλώματος.

Από αυτούς/ες τους/τις 23, οι 21 απάντησαν πότε ξεκίνησαν το πρόγραμμα, εκ των οποίων, ένας/μία πτυχιούχος ξεκίνησε το 2020, 6 πτυχιούχοι το 2021, 13 πτυχιούχοι και 1 κάτοχος μεταπτυχιακού διπλώματος το 2022. Ο μέσος όρος των ετών που έχουν περάσει από την έναρξη του 2ου επιπρόσθετου προγράμματος σπουδών ήταν 1,00 έτος με τυπική απόκλιση 0,73 έτη, ενώ η διάμεσος τιμή ήταν 1 έτος.

Από τους/τις 23 απόφοιτους/ες που ανέφεραν ότι παρακολούθησαν δεύτερο επιπρόσθετο πρόγραμμα, 22 απάντησαν σχετικά με τον τίτλο σπουδών, εκ των οποίων, 5 (3 πτυχιούχοι και 2 κάτοχοι μεταπτυχιακού διπλώματος) απέκτησαν «Πτυχίο Πανεπιστημίου/ΤΕΙ (επίπεδο 6) - ISCED 6», 12 (όλοι/ες πτυχιούχοι) «Μεταπτυχιακό δίπλωμα (επίπεδο 7) - ISCED 7» και 5 (4 πτυχιούχοι και 1 κάτοχος μεταπτυχιακού διπλώματος) «Διδακτορικό δίπλωμα (επίπεδο 8) - ISCED 8».

Από τους/τις 23 απόφοιτους/ες που ανέφεραν ότι παρακολούθησαν δεύτερο επιπρόσθετο πρόγραμμα, οι 21 (19 πτυχιούχοι και 2 κάτοχοι μεταπτυχιακού διπλώματος), δηλαδή περίπου εννέα στους/στις δέκα (91,3%) είναι ακόμη εγγεγραμμένοι/ες, 19 (17 πτυχιούχοι και 1 κάτοχος μεταπτυχιακού διπλώματος) σε καθεστώς πλήρους φοίτησης και 1 πτυχιούχος σε μερικής.

Ακόμη από τους/τις 23 απόφοιτους/ες που ανέφεραν ότι παρακολούθησαν δεύτερο επιπρόσθετο πρόγραμμα, 22 απάντησαν σχετικά με το ίδρυμα ανώτατης εκπαίδευσης, εκ των οποίων οι 8 (7 πτυχιούχοι και 1 κάτοχος μεταπτυχιακού διπλώματος) δήλωσαν ότι το ίδρυμα ήταν το ίδιο από αυτό που είχαν αποφοιτήσει το 2020/2021, ενώ οι υπόλοιποι/ες 14 (12 πτυχιούχοι και 2 κάτοχοι μεταπτυχιακού διπλώματος), ότι δεν είναι. Από αυτούς/ες, 10 (8 πτυχιούχοι και 2 κάτοχοι μεταπτυχιακού διπλώματος), ανέφεραν ότι είναι στην Ελλάδα και 4 (όλοι/ες πτυχιούχοι) σε άλλη χώρα (1 στη Γερμανία και 3 στη Σουηδία).

Επίσης από τους/τις 23 απόφοιτους/ες που ανέφεραν ότι παρακολούθησαν δεύτερο επιπρόσθετο πρόγραμμα, οι 11 απάντησαν ότι ο κύριος τομέας σπουδών του δεύτερου επιπρόσθετου προγράμματος σπουδών είναι ή ήταν ο ίδιος με αυτόν που αποφοιτήσαν το 2020/2021, οι υπόλοιποι/ες 11 ότι δεν ήταν (8 πτυχιούχοι και 3 κάτοχοι μεταπτυχιακού διπλώματος) και 1 δεν απάντησε. Από αυτούς/ες 4 (όλοι/ες πτυχιούχοι) επέλεξαν την «Επιστήμη της εκπαίδευσης», 2 (1 πτυχιούχος και 1 κάτοχος μεταπτυχιακού διπλώματος) τις «Κοινωνικές επιστήμες, δημοσιογραφία και πληροφόρηση», 2 κάτοχοι μεταπτυχιακού διπλώματος τη «Γεωπονική επιστήμη, δασοπονία, ιχθυοκαλλιέργεια & κτηνιατρική» και 1 πτυχιούχος την «Εκπαίδευση των εκπαιδευτικών», τις «Ανθρωπιστικές επιστήμες» και τα «Πληροφοριακά & επικοινωνιακά συστήματα».

Πίνακας 9. Συχνότητες και ποσοστά ερωτήσεων, σχετικά με την «Εκπαίδευση σε Ανώτατο Εκπαιδευτικό Ίδρυμα μετά την αποφοίτηση» για το 2^ο επιπρόσθετο, ως προς τον τίτλο σπουδών

	Πτυχίο Πανεπιστημίου/ΤΕΙ (επίπεδο 6) - ISCED 6		Μεταπτυχιακό δίπλωμα (επίπεδο 7) - ISCED 7		Σύνολο	
	n	%	n	%	n	%
Μετά την απόκτηση του πτυχίου σας το 2020/2021, παρακολούθησατε κάποιο άλλο πρόγραμμα ανώτατης εκπαίδευσης;						
Όχι	245	92,5%	31	91,2%	276	92,3%
Ναι	20	7,5%	3	8,8%	23	7,7%
Σύνολο	265	100,0%	34	100,0%	299	100,0%
Ποιο έτος ξεκινήσατε το πρόγραμμα σπουδών σας;						
2020	1	5,0%	0	0,0%	1	4,3%
2021	6	30,0%	0	0,0%	6	26,1%
2022	13	65,0%	1	33,3%	14	60,9%
Σύνολο	20	100,0%	1	33,3%	21	91,3%
Ποιος είναι ο τίτλος σπουδών που αποκτήσατε;						
Πτυχίο Πανεπιστημίου/ΤΕΙ (επίπεδο 6) - ISCED 6	3	15,8%	2	66,7%	5	22,7%
Μεταπτυχιακό δίπλωμα (επίπεδο 7) - ISCED 7	12	63,2%	0	0,0%	12	54,5%
Διδακτορικό δίπλωμα (επίπεδο 8) - ISCED 8	4	21,1%	1	33,3%	5	22,7%
Σύνολο	19	100,0%	3	100,0%	22	100,0%
Ο κύριος τομέας σπουδών του επιπρόσθετου προγράμματος σπουδών είναι ή ήταν ο ίδιος με αυτόν που αποφοιτήσατε το 2020/2021;						
Όχι	8	42,1%	3	100,0%	11	50,0%
Ναι	11	57,9%	0	0,0%	11	50,0%
Σύνολο	19	100,0%	3	100,0%	22	100,0%
Ποιος είναι ή ήταν ο κύριος τομέας σπουδών του επιπρόσθετου προγράμματος;						
Επιστήμη της εκπαίδευσης	4	50,0%	0	0,0%	4	36,4%
Εκπαίδευση των εκπαιδευτικών	1	12,5%	0	0,0%	1	9,1%

Ανθρωπιστικές επιστήμες	1	12,5%	0	0,0%	1	9,1%
Κοινωνικές επιστήμες, δημοσιογραφία και πληροφόρηση	1	12,5%	1	33,3%	2	18,2%
Πληροφοριακά & επικοινωνιακά συστήματα	1	12,5%	0	0,0%	1	9,1%
Γεωπονική επιστήμη, δασοπονία, ιχθυοκαλλιέργεια & κτηνιατρική	0	0,0%	2	66,7%	2	18,2%
Σύνολο	8	100,0%	3	100,0%	11	100,0%
Σπουδάζετε ή σπουδάσατε στο ίδιο ίδρυμα ανώτατης εκπαίδευσης από το οποίο αποφοιτήσατε το 2020/2021;						
Όχι	12	63,2%	2	66,7%	14	63,6%
Ναι	7	36,8%	1	33,3%	8	36,4%
Σύνολο	19	100,0%	3	100,0%	22	100,0%
Αυτό το ίδρυμα ανώτατης εκπαίδευσης ήταν ή είναι στην Ελλάδα;						
Όχι, σε άλλη χώρα, ειδικότερα	4	33,3%	0	0,0%	4	28,6%
Ναι	8	66,7%	2	100,0%	10	71,4%
Σύνολο	12	100,0%	2	100,0%	14	100,0%
Παρακαλώ συμπληρώστε την χώρα του ιδρύματος						
Γερμανία	1	25,0%	0	0,0%	1	25,0%
Σουηδία	3	75,0%	0	0,0%	3	75,0%
Σύνολο	4	100,0%	0	0,0%	4	100,0%
Αποφοιτήσατε από το πρόγραμμα σπουδών;						
Όχι, έφυγα χωρίς τίτλο σπουδών	0	0,0%	0	0,0%	0	0,0%
Όχι, είμαι ακόμη εγγεγραμμένος/η	19	95,0%	2	66,7%	21	91,3%
Ναι	1	5,0%	1	33,3%	2	8,7%
Σύνολο	20	100,0%	3	100,0%	23	100,0%
Ποιο είναι το καθεστώς φοίτησής σας;						
Φοιτητής/τρια πλήρους φοίτησης	17	94,4%	2	100,0%	19	95,0%
Φοιτητής/τρια μερικής φοίτησης	1	5,6%	0	0,0%	1	5,0%
Σύνολο	18	100,0%	2	100,0%	20	100,0%

Μόνο 3 απόφοιτοι/ες, 2 πτυχιούχοι και 1 κάτοχος μεταπτυχιακού διπλώματος ανέφεραν ότι παρακολούθησαν και τρίτο επιπρόσθετο πρόγραμμα σπουδών, το οποίο ξεκίνησαν το 2022. Οι 2 πτυχιούχοι ξεκίνησαν το πρόγραμμα το 2022 και είναι ακόμη εγγεγραμμένοι/ες, ο 1 σε καθεστώς πλήρους φοίτησης. Ο/η κάτοχος μεταπτυχιακού διπλώματος ξεκίνησε το πρόγραμμα το 2021, ο/η οποίος/α δεν απάντησε στη σχετική ερώτηση αν αποφοίτησε από το πρόγραμμα. Οι 2 πτυχιούχοι απάντησαν ότι ο τίτλος σπουδών που απέκτησαν ή θα αποκτήσουν είναι «Μεταπτυχιακό δίπλωμα (επίπεδο 7) - ISCED 7» ενώ ο/η κάτοχος μεταπτυχιακού διπλώματος «Πτυχίο Πανεπιστημίου/ΤΕΙ (επίπεδο 6) - ISCED 6». Για τον έναν/μια πτυχιούχο ο τομέας σπουδών είναι ο ίδιος με τον κύριο τομέα και για τον/την άλλο/η όχι και είναι τα «Πληροφοριακά & επικοινωνιακά συστήματα», ενώ για τον έναν/μια κάτοχο μεταπτυχιακού διπλώματος ο κύριος τομέας σπουδών δεν ήταν ίδιος με τον κύριο τομέα και είναι, επίσης, τα «Πληροφοριακά & επικοινωνιακά συστήματα». Για τον ένα/μια πτυχιούχο τον/την κάτοχο μεταπτυχιακού διπλώματος το ίδρυμα δεν είναι το ίδιο από αυτό που είχε αποφοιτήσει το 2020/2021, αλλά βρίσκεται στην Ελλάδα.

3.6.2 Ενότητα A3-2-2: Επαγγελματική και περαιτέρω εκπαίδευση μετά την αποφοίτηση

Σε αυτή την ενότητα του ερωτηματολογίου, οι απόφοιτοι/ες απαντούσαν σε ερωτήσεις σχετικά με την «Επαγγελματική εκπαίδευση και μετεκπαίδευση μετά την αποφοίτησή τους». Στην πρώτη ερώτηση «Πρόκειται να αποκτήσετε ή αποκτήσατε κάποιον τίτλο σπουδών επαγγελματικής κατάρτισης μετά την αποφοίτηση το 2020-2021;» οι απόφοιτοι/ες έπρεπε να λάβουν υπόψη το παρακάτω σχόλιο:

Αν αποκτήσατε ή θα αποκτήσετε παραπάνω από έναν τίτλο σπουδών επαγγελματικής κατάρτισης, παρακαλούμε επιλέξτε τον υψηλότερο. Αν λάβατε ή θα λάβετε τον τίτλο σπουδών επαγγελματικής σας κατάρτισης στο εξωτερικό, παρακαλούμε επιλέξτε τον τίτλο σπουδών σας Ελλάδας που ταιριάζει περισσότερο με τον τίτλο σπουδών σας.

Από τους/τις 674 ερωτώμενους/είσες (Πίνακας 10), οι 62, δηλαδή περίπου ένας/μια στους/στις δέκα (9,2%) απάντησαν ότι απέκτησαν. Τα ποσοστά είναι αντίστοιχα στους/στις πτυχιούχους (9,8%) και στους/στις κατόχους μεταπτυχιακού διπλώματος

(7,3%), με συνέπεια να μην υπάρχει, στατιστικά, σημαντική διαφορά ως προς τον τίτλο σπουδών ($\chi^2(1) = 0,854, p = 0,376$). Αναλυτικότερα, οι 51 ήταν πτυχιούχοι και οι 11 κάτοχοι μεταπτυχιακού διπλώματος. 34 (28 πτυχιούχοι και 6 κάτοχοι μεταπτυχιακού διπλώματος) ανέφεραν το «Δίπλωμα αρχικής επαγγελματικής εκπαίδευσης και κατάρτισης (επίπεδο 5) - Επαγγελματική Εκπαίδευση και Κατάρτιση (EEK) - ISCED 5», 5 (όλοι/ες πτυχιούχοι) ανέφεραν το «Δίπλωμα αρχικής επαγγελματικής εκπαίδευσης και κατάρτισης (επίπεδο 5) - Επαγγελματική Εκπαίδευση και Κατάρτιση (EEK) - ISCED 5», 7 (5 πτυχιούχοι και 2 κάτοχοι μεταπτυχιακού διπλώματος) ανέφεραν το «Πτυχίο ανώτερης δευτεροβάθμιας εκπαίδευσης - επαγγελματικής ειδικότητας/ εκπαίδευσης και κατάρτισης (επίπεδο 5) - Επαγγελματική Εκπαίδευση και Κατάρτιση (EEK) - ISCED 5», 1 πτυχιούχος ανέφερε το «Πτυχίο ανώτερης δευτεροβάθμιας εκπαίδευσης (επίπεδο 4) - Επαγγελματικό Λύκειο - Επαγγελματική Εκπαίδευση και Κατάρτιση (EEK) - ISCED 4», 2 πτυχιούχοι το «Πτυχίο επαγγελματικής ειδικότητας, εκπαίδευσης και κατάρτισης (επίπεδο 3) - Επαγγελματική Εκπαίδευση και Κατάρτιση (EEK) - ISCED 3» και 7 (5 πτυχιούχοι και 2 κάτοχοι μεταπτυχιακού διπλώματος) το «Πιστοποιητικό επαγγελματικής κατάρτισης (επίπεδο 3) - δεν απονέμεται πλέον - Επαγγελματική Εκπαίδευση και Κατάρτιση (EEK) - ISCED 3».

Ακόμη, οι απόφοιτοι/ες απάντησαν στην ερώτηση «Κατά τους τελευταίους 12 μήνες συμμετείχατε σε άλλες μαθησιακές δραστηριότητες (ολοκληρωμένες ή όχι) με σκοπό τη βελτίωση των επαγγελματικών σας γνώσεων και δεξιοτήτων στον ελεύθερο χρόνο σας ή στην διάρκεια του χρόνου εργασίας σας;», λαμβάνοντας υπόψη το παρακάτω σχόλιο:

Οι μαθησιακές δραστηριότητες είναι μαθήματα, εργαστήρια και σεμινάρια, καθοδηγούμενη εκπαίδευση στην εργασία ή ιδιαίτερα μαθήματα με αμειβόμενο δάσκαλο.

Περίπου επτά στους/στις δέκα (70,1%) απάντησαν ότι συμμετείχαν σε άλλες μαθησιακές δραστηριότητες (ολοκληρωμένες ή όχι) με σκοπό τη βελτίωση των επαγγελματικών τους γνώσεων και δεξιοτήτων στον ελεύθερο χρόνο τους ή στην διάρκεια του χρόνου εργασίας τους. Τα ποσοστά είναι αντίστοιχα στους/στις πτυχιούχους και στους/στις κατόχους μεταπτυχιακού διπλώματος, με συνέπεια να μην υπάρχει, στατιστικά, σημαντική διαφορά ως προς τον τίτλο σπουδών ($\chi^2(1) = 0,539, p = 0,463$).

Πίνακας 10. Συχνότητες και ποσοστά ερωτήσεων, σχετικά με την «Επαγγελματική και περαιτέρω εκπαίδευση μετά την αποφοίτηση», ως προ τον τίτλο σπουδών

	Πτυχίο Πανεπιστημίου/ΤΕΙ (επίπεδο 6) - ISCED 6		Μεταπτυχιακό δίπλωμα (επίπεδο 7) - ISCED 7		Σύνολο	
	n	%	n	%	n	%
Πρόκειται να αποκτήσετε ή αποκτήσατε κάποιον τίτλο σπουδών επαγγελματικής κατάρτισης μετά την αποφοίτηση το 2020/2021;						
Όχι	472	90,2%	140	92,7%	612	90,8%
Ναι	51	9,8%	11	7,3%	62	9,2%
Σύνολο	523	100,0%	151	100,0%	674	100,0%
Αν ναι, παρακαλώ επιλέξτε τον τίτλο σπουδών						
Πτυχίο/δίπλωμα ανώτερης σχολής (επίπεδο 5) - Επαγγελματική Εκπαίδευση και Κατάρτιση (EEK) - ISCED 5	28	60,9%	6	60,0%	34	60,7%
Δίπλωμα αρχικής επαγγελματικής εκπαίδευσης και κατάρτισης (επίπεδο 5) - Επαγγελματική Εκπαίδευση και Κατάρτιση (EEK) - ISCED 5	5	10,9%	0	0,0%	5	8,9%
Πτυχίο ανώτερης δευτεροβάθμιας εκπαίδευσης - επαγγελματικής ειδικότητας/ εκπαίδευσης και κατάρτισης (επίπεδο 5) - Επαγγελματική Εκπαίδευση και Κατάρτιση (EEK) - ISCED 5	5	10,9%	2	20,0%	7	12,5%
Πτυχίο ανώτερης δευτεροβάθμιας εκπαίδευσης (επίπεδο 4) - Επαγγελματικό Λύκειο - Επαγγελματική Εκπαίδευση και Κατάρτιση (EEK) - ISCED 4	1	2,2%	0	0,0%	1	1,8%
Πτυχίο επαγγελματικής ειδικότητας, εκπαίδευσης και κατάρτισης (επίπεδο 3) - Επαγγελματική Εκπαίδευση και Κατάρτιση (EEK) - ISCED 3	2	4,3%	0	0,0%	2	3,6%
Πιστοποιητικό επαγγελματικής κατάρτισης (επίπεδο 3) - δεν απονέμεται πλέον - Επαγγελματική Εκπαίδευση και Κατάρτιση (EEK) - ISCED 3	5	10,9%	2	20,0%	7	12,5%
Σύνολο	46	100,0%	10	100,0%	56	100,0%
Κατά τους τελευταίους 12 μήνες συμμετείχατε σε άλλες μαθησιακές δραστηριότητες (ολοκληρωμένες ή όχι) με σκοπό τη βελτίωση των επαγγελματικών σας γνώσεων και δεξιοτήτων στον ελεύθερο χρόνο σας ή στην διάρκεια του χρόνου εργασίας σας;						
Όχι	154	30,6%	38	27,3%	192	29,9%
Ναι	350	69,4%	101	72,7%	451	70,1%
Σύνολο	504	100,0%	139	100,0%	643	100,0%

3.7 Ενότητα Β: Παρούσα επαγγελματική κατάσταση

Σχετικά με την παρούσα επαγγελματική κατάσταση, οι απόφοιτοι/ες κλήθηκαν πρώτα να απαντήσουν σε ποια/ποιες από τις κατηγορίες εργαζομένων ανήκουν (Πίνακας 11). Περίπου έξι στους/στις δέκα (57,4%) δήλωσαν ότι είναι «Εργαζόμενος/η», ποσοστό 9,2% ότι είναι «Αυτοαπασχολούμενος/η», περίπου ένας/μια στους/στις τρεις (32,8%) ότι είναι «Φοιτητής/τρια, μαθητής/τρια» και περίπου δύο στους/στις δέκα (17,1%) ότι είναι «Άνεργος/η». Από τους/τις 674 απόφοιτους/ες, 14 (13 πτυχιούχοι και ένας/μια κάτοχος μεταπτυχιακού διπλώματος) απάντησαν ότι η παρούσα επαγγελματική τους κατάσταση είναι «Οικογενειακή φροντίδα ή οικιακά», 13 (11 πτυχιούχοι και 2 κάτοχοι μεταπτυχιακού διπλώματος) ότι είναι σε «Υποχρεωτική στρατιωτική θητεία, κοινωνική ή εθελοντική εργασία», 1 σε «Σε γονική άδεια» και 11 (όλοι/ες πτυχιούχοι) απάντησαν «Άλλο» (αναζήτηση μεταπτυχιακού, ασκούμενος/η δικηγόρος και μεταπτυχιακός φοιτητής, ημιαπασχόληση, μετάβαση από μεταπτυχιακό σε διδακτορικό), ενώ 4 «Τίποτα από τα παραπάνω». Το ποσοστό των κατόχων μεταπτυχιακού διπλώματος που δήλωσαν ότι η παρούσα επαγγελματική κατάστασή τους είναι «Εργαζόμενος/η» είναι 68,9%, δεκαπέντε περίπου μονάδες μεγαλύτερο από το αντίστοιχο ποσοστό των πτυχιούχων (54,1%) και αυτή η διαφορά είναι, στατιστικά, σημαντική ($\chi^2(1) = 10,445$, $p = 0,001$). Το ποσοστό των πτυχιούχων που δήλωσαν ότι η παρούσα επαγγελματική κατάστασή τους είναι «Αυτοαπασχολούμενος/η» είναι 7,3%, περίπου εννέα μονάδες μικρότερο από το αντίστοιχο ποσοστό των κατόχων μεταπτυχιακού διπλώματος (15,9%), με τη διαφορά να είναι, στατιστικά, σημαντική ($\chi^2(1) = 10,443$, $p = 0,001$). Το ποσοστό των κατόχων μεταπτυχιακού διπλώματος που δήλωσαν ότι η παρούσα επαγγελματική κατάστασή τους είναι «Φοιτητής/τρια, μαθητής/τρια» είναι 15,2%, περίπου είκοσι τρεις μονάδες μικρότερο από το αντίστοιχο ποσοστό των πτυχιούχων (37,9%), με τη διαφορά να είναι, στατιστικά, σημαντική ($\chi^2(1) = 27,220$, $p < 0,001$). Το ποσοστό των πτυχιούχων που δήλωσαν ότι η παρούσα επαγγελματική κατάστασή τους είναι «Άνεργος/η» είναι 19,1%, εννέα περίπου μονάδες μεγαλύτερο από το αντίστοιχο ποσοστό των κατόχων μεταπτυχιακού διπλώματος (9,9%), με τη διαφορά να είναι, στατιστικά, σημαντική ($\chi^2(1) = 6,988$, $p = 0,008$).

Να σημειωθεί ότι 1 πτυχιούχος επέλεξε τον συνδυασμό «Εργαζόμενος/η–Αυτοαπασχολούμενος/η–Φοιτητής/τρια, μαθητής/τρια–Οικογενειακή φροντίδα ή

οικιακά», 7 (4 πτυχιούχοι και 3 κάτοχοι μεταπτυχιακού διπλώματος) τον συνδυασμό «Εργαζόμενος/η–Αυτοαπασχολούμενος/η–Φοιτητής/τρια, μαθητής/τρια», 1 πτυχιούχος επέλεξε τον συνδυασμό «Εργαζόμενος/η–Αυτοαπασχολούμενος/η–Οικογενειακή φροντίδα ή οικιακά», 2 πτυχιούχοι τον συνδυασμό «Εργαζόμενος/η–Φοιτητής/τρια, μαθητής/τρια–Οικογενειακή φροντίδα ή οικιακά», 1 πτυχιούχος επέλεξε τον συνδυασμό «Εργαζόμενος/η–Φοιτητής/τρια–Άλλο», 1 πτυχιούχος επέλεξε τον συνδυασμό «Αυτοαπασχολούμενος/η–Φοιτητής/τρια, μαθητής/τρια–Άνεργος/η», 1 πτυχιούχος επέλεξε τον συνδυασμό «Αυτοαπασχολούμενος/η–Φοιτητής/τρια, μαθητής/τρια–Οικογενειακή φροντίδα ή οικιακά», 3 πτυχιούχοι επέλεξαν τον συνδυασμό «Φοιτητής/τρια, μαθητής/τρια–Άνεργος/η–Οικογενειακή φροντίδα ή οικιακά», 10 (7 πτυχιούχοι και 3 κάτοχοι μεταπτυχιακού διπλώματος) τον συνδυασμό «Εργαζόμενος/η–Αυτοαπασχολούμενος/η», 70 (63 πτυχιούχοι και 7 κάτοχοι μεταπτυχιακού διπλώματος) τον συνδυασμό «Εργαζόμενος/η– Φοιτητής/τρια», 1 πτυχιούχος επέλεξε τον συνδυασμό «Εργαζόμενος/η–Υποχρεωτική στρατιωτική θητεία, κοινωνική ή εθελοντική εργασία», 1 κάτοχος μεταπτυχιακού διπλώματος επέλεξε τον συνδυασμό «Εργαζόμενος/η–Οικογενειακή φροντίδα ή οικιακά», 1 πτυχιούχος επέλεξε τον συνδυασμό «Εργαζόμενος/η–Άλλο», 8 (6 πτυχιούχοι και 2 κάτοχοι μεταπτυχιακού διπλώματος) τον συνδυασμό «Αυτοαπασχολούμενος/η–Φοιτητής/τρια, μαθητής/τρια», 2 πτυχιούχοι τον συνδυασμό «Αυτοαπασχολούμενος/η–Άνεργος/η», 1 πτυχιούχος επέλεξε τον συνδυασμό «Αυτοαπασχολούμενος/η– Υποχρεωτική στρατιωτική θητεία, κοινωνική ή εθελοντική εργασία», 22 πτυχιούχοι τον συνδυασμό «Φοιτητής/τρια, μαθητής/τρια–Άνεργος/η», 1 πτυχιούχος επέλεξε τον συνδυασμό «Άνεργος/η– Υποχρεωτική στρατιωτική θητεία, κοινωνική ή εθελοντική εργασία», 1 πτυχιούχος επέλεξε τον συνδυασμό «Άνεργος/η– Οικογενειακή φροντίδα ή οικιακά», 1 πτυχιούχος επέλεξε τον συνδυασμό «Άνεργος/η–Άλλο». Ακόμη από τους/τις ερωτώμενους/είσες που απάντησαν «Άλλο» ή «Τίποτα από τα παραπάνω», οι 7 δήλωσαν ότι δεν είναι επί του παρόντος σε αμειβόμενη απασχόληση, οι 5 ότι είναι και 1 ότι δεν είναι., αλλά εργάζεται χωρίς αμοιβή στην οικογενειακή επιχείρηση.

Πίνακας 11. Παρούσα επαγγελματική κατάσταση, ως προς τον τίτλο σπουδών

Πώς θα περιγράφατε την παρούσα κατάστασή σας;		Πτυχίο Πανεπιστημίου/ ΤΕΙ (επίπεδο 6) - ISCED 6		Μεταπτυχιακό δίπλωμα (επίπεδο 7) - ISCED 7		Σύνολο	
		n	%	n	%	n	%
		Εργαζόμενος/η	Όχι	240	45,9%	47	31,1%

	Ναι	283	54,1%	104	68,9%	387	57,4%
Αυτοαπασχολούμενος/η	Όχι	485	92,7%	127	84,1%	612	90,8%
	Ναι	38	7,3%	24	15,9%	62	9,2%
Φοιτητής/τρια, μαθητής/τρια	Όχι	325	62,1%	128	84,8%	453	67,2%
	Ναι	198	37,9%	23	15,2%	221	32,8%
Άνεργος/η	Όχι	423	80,9%	136	90,1%	559	82,9%
	Ναι	100	19,1%	15	9,9%	115	17,1%
Σε γονική άδεια	Όχι	522	99,8%	151	100,0%	673	99,9%
	Ναι	1	0,2%	0	0,0%	1	0,1%
Υποχρεωτική στρατιωτική θητεία, κοινωνική ή εθελοντική εργασία	Όχι	512	97,9%	149	98,7%	661	98,1%
	Ναι	11	2,1%	2	1,3%	13	1,9%
Οικογενειακή φροντίδα ή οικιακά	Όχι	510	97,5%	150	99,3%	660	97,9%
	Ναι	13	2,5%	1	0,7%	14	2,1%
Άλλο	Όχι	512	97,9%	151	100,0%	663	98,4%
	Ναι	11	2,1%	0	0,0%	11	1,6%
Καμία απάντηση	Όχι	520	99,4%	150	99,3%	670	99,4%
	Ναι	3	0,6%	1	0,7%	4	0,6%

Στον Πίνακα 12 δίνονται οι συχνότητες και τα ποσοστά των ερωτήσεων, σχετικά με την παρούσα επαγγελματική κατάσταση των αποφοίτων, ως προς τον τίτλο σπουδών.

Από τους/τις αποφοίτους/ες που απάντησαν ότι η παρούσα επαγγελματική τους κατάσταση είναι «Εργαζόμενος/η» ή «Αυτοαπασχολούμενος/η», 79 (18,2%), δήλωσαν ότι έχουν παραπάνω από μία θέση εργασίας» και οι υπόλοιποι/ες όχι. Τα αντίστοιχα ποσοστά για τους/τις πτυχιούχους και τους κατόχους μεταπτυχιακού διπλώματος είναι 18,5% και 17,2%, χωρίς να υπάρχει, στατιστικά, σημαντική διαφορά ($\chi^2(1) = 0,102$, $p = 0,749$). Επιπλέον από τους/τις 79 αποφοίτους/ες που δήλωσαν ότι έχουν παραπάνω από μια θέση εργασίας, 72 απάντησαν στην ερώτηση σχετικά με την ιδιότητα απασχόλησης, εκ των οποίων 40,3% ανέφεραν ότι είναι «Εργαζόμενος/η», 37,5% ότι είναι «Αυτοαπασχολούμενος/η» και 22,2% ότι είναι «Εργαζόμενος/η και αυτοαπασχολούμενος/η». Τα αντίστοιχα ποσοστά στους πτυχιούχους και κατόχους μεταπτυχιακού διπλώματος ήταν παρόμοια με αυτά του συνόλου, με συνέπεια να μη υπάρχει, στατιστικά, σημαντική διαφορά ($\chi^2(2) = 0,449$, $p = 0,799$).

Από τους/τις αποφοίτους/ες που απάντησαν ότι η παρούσα επαγγελματική τους κατάσταση είναι «Εργαζόμενος/η» ή «Αυτοαπασχολούμενος/η», 422 ανέφεραν τον τόπο εργασίας τους, εκ των οποίων, ποσοστό 85,1 δήλωσε ότι εργάζεται στην Ελλάδα. Το ποσοστό των πτυχιούχων που εργάζονται στην Ελλάδα ήταν 82,6%, περίπου εννέα μονάδες μικρότερο από το ποσοστό των κατόχων μεταπτυχιακού διπλώματος (91,5%), με τη διαφορά αυτή να είναι, στατιστικά, σημαντική ($\chi^2(1) = 5,373$, $p = 0,020$). Από

όσους/ες ανέφεραν ότι εργάζονται στο εξωτερικό, 12 ήταν στη Γερμανία (8 πτυχιούχοι και 4 κάτοχοι μεταπτυχιακού διπλώματος), 10 στην Κύπρο (8 πτυχιούχοι και 2 κάτοχοι μεταπτυχιακού διπλώματος), 8 στην Ολλανδία (όλοι/ες πτυχιούχοι), 5 στη Σουηδία (όλοι/ες πτυχιούχοι), 5 στο Ηνωμένο Βασίλειο και σε άλλη χώρα στην Ευρώπη (4 πτυχιούχοι και 1 κάτοχος μεταπτυχιακού διπλώματος), 4 στη Δανία (όλοι/ες πτυχιούχοι), 2 στις ΗΠΑ, Ρουμανία και άλλη χώρα στην Ασία (όλοι/ες πτυχιούχοι), 2 στη Γαλλία (1 πτυχιούχος και 1 μεταπτυχιακού διπλώματος), 1 πτυχιούχος στις Εσθονία, Ισπανία, Νορβηγία, Πορτογαλία και Φινλανδία και 1 μεταπτυχιακού διπλώματος στην Πολωνία.

Σχετικά με το επάγγελμα, οι ερωτώμενοι/είσες έπρεπε να επιλέξουν από μία λίστα με 1.765 επαγγέλματα. Δυστυχώς, λόγω του μικρού αριθμού των απαντήσεων, οι συγκρίσεις δεν είναι εφικτές.

Όσον αφορά τον επιχειρηματικό κλάδο στον οποίο ανήκει ο οργανισμός στον οποίο εργάζονταν, οι ερωτώμενοι/είσες έπρεπε να επιλέξουν από μία λίστα με 21 κλάδους. Από τους 398 απόφοιτους/ες που ανέφεραν επιχειρηματικό κλάδο, 113 (71 πτυχιούχοι και 42 κάτοχοι μεταπτυχιακού διπλώματος), δηλαδή περίπου τρεις στους/στις δέκα (28,4%) απασχολούνται στην «Εκπαίδευση», 95 (75 πτυχιούχοι και 20 κάτοχοι μεταπτυχιακού διπλώματος), δηλαδή περίπου ένας/μία στους/στις τέσσερις (22,9%) απασχολούνται σε «Άλλες δραστηριότητες παροχής υπηρεσιών», 39 (30 πτυχιούχοι και 9 κάτοχοι μεταπτυχιακού διπλώματος), δηλαδή περίπου ένας/μία στους/στις δέκα (9,8%) απασχολούνται σε «Δραστηριότητες σχετικές με την ανθρώπινη υγεία & την κοινωνική μέριμνα», 36 (24 πτυχιούχοι και 12 κάτοχοι μεταπτυχιακού διπλώματος), δηλαδή περίπου ένας/μία στους/στις δέκα (9,0%) απασχολούνται σε «Επαγγελματικές επιστημονικές & τεχνικές δραστηριότητες», 22 (13 πτυχιούχοι και 9 κάτοχοι μεταπτυχιακού διπλώματος), δηλαδή περίπου ένας/μία στους/στις είκοσι (5,5%) απασχολούνται στη «Δημόσια διοίκηση & άμυνα - υποχρεωτική κοινωνική ασφάλιση» και 19 (18 πτυχιούχοι και ένας/μία κάτοχος μεταπτυχιακού διπλώματος), δηλαδή περίπου ένας/μία στους/στις είκοσι (4,8%) απασχολούνται στις «Κατασκευές». Τα ποσοστά των υπόλοιπων κλάδων είναι πολύ μικρότερα του 5,0%.

Σχετικά με την κύρια επιχειρηματική δραστηριότητα του οργανισμού στον οποίο απασχολούνται οι απόφοιτοι/ες, οι ερωτώμενοι/είσες έπρεπε να επιλέξουν από μία λίστα με 88 κλάδους επιχειρήσεων. Αξιοσημείωτο είναι το γεγονός ότι 112 απόφοιτοι/ες (70 πτυχιούχοι και 42 κάτοχοι μεταπτυχιακού διπλώματος), δηλαδή περίπου τρεις στους/στις

δέκα (30,2%) ανέφεραν ότι η επιχειρηματική δραστηριότητα είναι η «Εκπαίδευση», 78 απόφοιτοι/ες (62 πτυχιούχοι και 16 κάτοχοι μεταπτυχιακού διπλώματος), δηλαδή περίπου δύο στους/στις δέκα (21,0%) ανέφεραν ότι η επιχειρηματική δραστηριότητα είναι οι «Άλλες δραστηριότητες παροχής προσωπικών υπηρεσιών», 35 απόφοιτοι/ες (27 πτυχιούχοι και 8 κάτοχοι μεταπτυχιακού διπλώματος), δηλαδή περίπου ένας/μία στους/στις δέκα (9,4%) ανέφεραν ότι η επιχειρηματική δραστηριότητα είναι οι «Δραστηριότητες ανθρώπινης υγείας» και 20 απόφοιτοι/ες (11 πτυχιούχοι και 9 κάτοχοι μεταπτυχιακού διπλώματος), δηλαδή περίπου ένας/μία στους/στις είκοσι (5,4%) ανέφεραν ότι η επιχειρηματική δραστηριότητα είναι η «Δημόσια διοίκηση και άμυνα· υποχρεωτική κοινωνική ασφάλιση».

Από τους/τις 422 απόφοιτους/ες που δήλωσαν ότι εργάζονται στην Ελλάδα ή στο εξωτερικό, 20 (13 πτυχιούχοι και 7 κάτοχοι μεταπτυχιακού διπλώματος), δηλαδή περίπου ένας/μία στους/στις είκοσι (4,7%) απάντησαν ότι είναι «Αυτοαπασχολούμενος/η με αμειβόμενους εργαζόμενους», 72 (51 πτυχιούχοι και 21 κάτοχοι μεταπτυχιακού διπλώματος), δηλαδή περίπου δύο στους/στις δέκα (17,1%) απάντησαν ότι είναι «Αυτοαπασχολούμενος/η με αμειβόμενους εργαζόμενους», ενώ οι υπόλοιποι/ες (78,2%) ότι δεν είναι «Αυτοαπασχολούμενος/η». Από τον χ^2 έλεγχο ανεξαρτησίας δεν προέκυψε, στατιστικά, σημαντική διαφορά ως προς τον τίτλο ($\chi^2(2) = 0,622$, $p = 0,733$).

Ακόμη από τους/τις 422 απόφοιτους/ες που δήλωσαν ότι εργάζονται στην Ελλάδα ή στο εξωτερικό, 390 απάντησαν σχετικά με το καθεστώς της απασχόλησής τους, εκ των οποίων, περίπου οκτώ στους/στις δέκα (81,0%) απάντησαν ότι είναι «Εργαζόμενος/η πλήρους απασχόλησης» και οι υπόλοιποι/ες «Εργάζομαι με καθεστώς μερικής απασχόλησης». Το ποσοστό των πτυχιούχων που ανέφεραν ότι είναι «Εργαζόμενος/η πλήρους απασχόλησης» ήταν 76,9%, περίπου δεκατέσσερις μονάδες μικρότερο από το αντίστοιχο ποσοστό των κατόχων μεταπτυχιακού διπλώματος (91,2%), με συνέπεια να υπάρχει, στατιστικά, σημαντική διαφορά ($\chi^2(1) = 10,608$, $p = 0,001$).

Από τους/τις 330 απόφοιτους/ες που δήλωσαν ότι δεν είναι «Αυτοαπασχολούμενος/η», 316 απάντησαν σχετικά με το είδος της σύμβασής τους, εκ των οποίων, περίπου οι δύο στους/στις τρεις (65,8%) ανέφεραν ότι η σύμβασή τους είναι «Αορίστου χρόνου», ποσοστό 19,0% ότι είναι «Ορισμένου χρόνου» και οι υπόλοιποι/ες (15,2%) «Άλλο» (Ασκούμενος/η δικηγόρος, Άτυπη σύμβαση μαθητείας-εργασίας, Ειδικευόμενος/η ιατρός, Έμμισθη εντολή, ΕΣΠΑ, Ιατρός Υπηρεσίας Υπαίθρου, Μόνιμος δημόσιος

υπάλληλος, Πρόγραμμα Απόκτησης Εργασιακής Εμπειρίας 7 μηνών, Σύμβαση έργου, Υποψήφιος διδάκτορας, Ωρομίσθιο). Τα ποσοστά στους/στις πτυχιούχους και στους/στις κατόχους μεταπτυχιακού διπλώματος δε διαφέρουν σημαντικά μεταξύ τους και είναι παρόμοια με αυτά του συνόλου, με συνέπεια να μη υπάρχει, στατιστικά, σημαντική διαφορά ($\chi^2(2) = 0,538, p = 0,764$).

Η μέση διάρκεια της σύμβασης των 53 αποφοίτων με σύμβαση «Ορισμένου χρόνου» ήταν 1,87 μήνες με τυπική απόκλιση 0,39 μήνες, ενώ η διάμεσος τιμή ήταν 2 μήνες και η ελάχιστη και μέγιστη τιμή ήταν 0 και 2 μήνες, αντίστοιχα. Η μέση διάρκεια της σύμβασης των 36 πτυχιούχων με σύμβαση «Ορισμένου χρόνου» ήταν 1,81 μήνες με τυπική απόκλιση 0,47 μήνες, ενώ η διάμεσος τιμή ήταν 2 μήνες και η ελάχιστη και μέγιστη τιμή ήταν 0 και 2 μήνες, αντίστοιχα. Η μέση διάρκεια της σύμβασης των 17 κατόχων μεταπτυχιακού διπλώματος με σύμβαση «Ορισμένου χρόνου» ήταν 1,87 μήνες με τυπική απόκλιση 0,39 μήνες, ενώ η διάμεσος η ελάχιστη και μέγιστη τιμή ήταν 2 μήνες. Διαπιστώνεται ότι ο μέσος όρος και η διάμεσος τιμή της διάρκειας της σύμβασης δε διαφέρουν σε σχέση με τον τίτλο σπουδών ($U = 255,0, p = 0,077$)

Από τους/τις 330 απόφοιτους/ες που δήλωσαν ότι δεν είναι «Αυτοαπασχολούμενος/η», 320 απάντησαν αν εργάζονται ή όχι στον δημόσιο τομέα, εκ των οποίων, περίπου ένας/μια στους/στις τρεις (33,1%) απάντησαν ότι εργάζονται στον δημόσιο τομέα. Το ποσοστό των πτυχιούχων που εργάζονται στον δημόσιο τομέα είναι 26,5%, περίπου το μισό από το αντίστοιχο ποσοστό των κατόχων μεταπτυχιακού διπλώματος (50,0%), με συνέπεια να υπάρχει, στατιστικά, σημαντική διαφορά ($\chi^2(1) = 16,097, p < 0,001$).

Πίνακας 12. Συχνότητες και ποσοστά ερωτήσεων, σχετικά με την «Παρούσα επαγγελματική κατάσταση», ως προς τον τίτλο σπουδών

	Πτυχίο Πανεπιστημίου/ΤΕΙ (επίπεδο 6) - ISCED 6		Μεταπτυχιακό δίπλωμα (επίπεδο 7) - ISCED 7		Σύνολο	
	n	%	n	%	n	%
Έχετε παραπάνω από μία θέση εργασίας;						
Όχι	255	81,5%	101	82,8%	356	81,8%
Ναι, έχω παραπάνω από μία θέση εργασίας	58	18,5%	21	17,2%	79	18,2%
Σύνολο	313	100,0%	122	100,0%	435	100,0%
Πού εργάζεστε;						
Στην Ελλάδα	251	82,6%	108	91,5%	359	85,1%
Στο εξωτερικό	53	17,4%	10	8,5%	63	14,9%
Σύνολο	304	100,0%	118	100,0%	422	100,0%
Εργασία στο εξωτερικό						
Γερμανία	8	15,1%	4	40,0%	12	19,0%
Κύπρος	8	15,1%	2	20,0%	10	15,9%
Ολλανδία	8	15,1%	0	0,0%	8	12,7%
Σουηδία	5	9,4%	0	0,0%	5	7,9%
Ηνωμένο Βασίλειο	4	7,5%	1	10,0%	5	7,9%
Άλλη χώρα στην Ευρώπη	4	7,5%	1	10,0%	5	7,9%
Δανία	4	7,5%	0	0,0%	4	6,3%
ΗΠΑ	2	3,8%	0	0,0%	2	3,2%
Ρουμανία	2	3,8%	0	0,0%	2	3,2%
Άλλη χώρα στην Ασία	2	3,8%	0	0,0%	2	3,2%
Γαλλία	1	1,9%	1	10,0%	2	3,2%
Εσθονία	1	1,9%	0	0,0%	1	1,6%
Ισπανία	1	1,9%	0	0,0%	1	1,6%
Νορβηγία	1	1,9%	0	0,0%	1	1,6%
Πορτογαλία	1	1,9%	0	0,0%	1	1,6%

Φινλανδία	1	1,9%	0	0,0%	1	1,6%
Πολωνία	0	0,0%	1	10,0%	1	1,6%
Σύνολο	53	100,0%	10	100,0%	63	100,0%
Ποιο είναι το επάγγελμά σας;						
Δικηγόρος	22	7,5%	8	7,1%	30	7,4%
Ειδικευμένος/-η εκπαιδευτικός	7	2,4%	7	6,3%	14	3,5%
Καθηγητής δεύτερης γλώσσας	10	3,4%	1	0,9%	11	2,7%
Καθηγητής γλωσσών κ.α.	6	2,1%	5	4,5%	11	2,7%
Ιατρός όλες οι άλλες ειδικότητες	9	3,1%	0	0,0%	9	2,2%
Γενικός ιατρός	8	2,7%	1	0,9%	9	2,2%
Γραμματέας	6	2,1%	2	1,8%	8	2,0%
Καθηγητής δευτεροβάθμιας εκπαίδευσης ανθρωπιστικών επιστημών γλωσσών και καλών τεχνών	4	1,4%	4	3,6%	8	2,0%
Πολιτικός/-ή μηχανικός	7	2,4%	0	0,0%	7	1,7%
Αρχιτέκτονας	6	2,1%	0	0,0%	6	1,5%
Μηχανολόγος μηχανικός	6	2,1%	0	0,0%	6	1,5%
Οδοντίατρος	6	2,1%	0	0,0%	6	1,5%
Ηλεκτρολόγος μηχανικός	5	1,7%	1	0,9%	6	1,5%
Υπάλληλος γραφείου	5	1,7%	0	0,0%	5	1,2%
Αναλυτής πληροφοριών Τ/Π	3	1,0%	2	1,8%	5	1,2%
Δάσκαλος προσχολικού κέντρου	3	1,0%	2	1,8%	5	1,2%
Ψυχολόγος	3	1,0%	2	1,8%	5	1,2%
Γυμναστής/-τρια	2	0,7%	3	2,7%	5	1,2%
Ερευνητής φυσικών και βιολογικών επιστημών	2	0,7%	3	2,7%	5	1,2%
Ανώτερος αξιωματικός των ενόπλων δυνάμεων	4	1,4%	0	0,0%	4	1,0%
Δημοσιογράφος	3	1,0%	1	0,9%	4	1,0%
Φαρμακοποιός λιανικής πώλησης	3	1,0%	1	0,9%	4	1,0%
Βοηθός καθηγητή	3	1,0%	0	0,0%	3	0,7%
Βρεφονηπιοκόμος	3	1,0%	0	0,0%	3	0,7%
Δάσκαλος/-α μουσικής	3	1,0%	0	0,0%	3	0,7%

Υπάλληλος σίτισης σε καφετέρια ή εστιατόριο	3	1,0%	0	0,0%	3	0,7%
Ερευνητής πληροφορικής και μαθηματικών	2	0,7%	1	0,9%	3	0,7%
Οδηγός-πωλητής	2	0,7%	1	0,9%	3	0,7%
Προγραμματιστής εφαρμογών Τ/Π	2	0,7%	1	0,9%	3	0,7%
Δημοτικός/-ή υπάλληλος	1	0,3%	2	1,8%	3	0,7%
Επιστήμονας τροφίμων	0	0,0%	3	2,7%	3	0,7%
Βοηθός ατόμων με ειδικές ανάγκες	2	0,7%	0	0,0%	2	0,5%
Δάσκαλος/-α δημοτικού	2	0,7%	0	0,0%	2	0,5%
Εκπαιδευτής	2	0,7%	0	0,0%	2	0,5%
Επιχειρησιακός/-ή σύμβουλος	2	0,7%	0	0,0%	2	0,5%
Εργαζόμενος/-η σε αποθήκη αποθηκάριος	2	0,7%	0	0,0%	2	0,5%
Ηθοποιός κινηματογράφου θεάτρου ή σχετικών	2	0,7%	0	0,0%	2	0,5%
Καλλιτέχνης ζωγράφος	2	0,7%	0	0,0%	2	0,5%
Οδοντίατρος χειρουργός οδοντίατρος	2	0,7%	0	0,0%	2	0,5%
Προϊστάμενος/-η εργοταξίου	2	0,7%	0	0,0%	2	0,5%
Σερβιτόρος ή σερβιτόρα	2	0,7%	0	0,0%	2	0,5%
Σερβιτόρος σε καφετερία	2	0,7%	0	0,0%	2	0,5%
Υπάλληλος καταστημάτων ή εμπορικών κέντρων	2	0,7%	0	0,0%	2	0,5%
Υπάλληλος πωλήσεων	2	0,7%	0	0,0%	2	0,5%
Χημικός	2	0,7%	0	0,0%	2	0,5%
Βοηθός λογιστή	1	0,3%	1	0,9%	2	0,5%
Γενικός ιατρός για ενήλικες	1	0,3%	1	0,9%	2	0,5%
Εκπαιδευτικός ειδικής αγωγής	1	0,3%	1	0,9%	2	0,5%
Ιερέας υπουργός ιμάμης	1	0,3%	1	0,9%	2	0,5%
Καθηγητής δευτεροβάθμιας εκπαίδευσης πληροφορικής επιστήμης και των μαθηματικών	1	0,3%	1	0,9%	2	0,5%
Καθηγητής δευτεροβάθμιας εκπαίδευσης κ.α	1	0,3%	1	0,9%	2	0,5%
Μεταφραστής/-τρια	1	0,3%	1	0,9%	2	0,5%
Μηχανικός προγραμματισμού	1	0,3%	1	0,9%	2	0,5%
Πολυεοδόμος	1	0,3%	1	0,9%	2	0,5%

Χημικός μηχανικός	1	0,3%	1	0,9%	2	0,5%
επαγγελματίας νοσηλεύτης	0	0,0%	2	1,8%	2	0,5%
Επιστημονικός συνεργάτης (όλα τα άλλα)	0	0,0%	2	1,8%	2	0,5%
Αγγελιοφόρος διανομέας δεμάτων	1	0,3%	0	0,0%	1	0,2%
Αγρότης συγκομιδών δέντρων ή θάμνων	1	0,3%	0	0,0%	1	0,2%
Αεροσυνοδός (γυναίκα)	1	0,3%	0	0,0%	1	0,2%
Αναλυτής ειδήσεων	1	0,3%	0	0,0%	1	0,2%
Αντιπρόσωπος υπηρεσιών πελατών	1	0,3%	0	0,0%	1	0,2%
Αρχιεπόπτης υπαλλήλων γραφείου	1	0,3%	0	0,0%	1	0,2%
Αστυνομικός	1	0,3%	0	0,0%	1	0,2%
Ασφαλιστικός αντιπρόσωπος	1	0,3%	0	0,0%	1	0,2%
Βοηθός πωλήσεων σούπερ μάρκετ πολυκαταστήματος	1	0,3%	0	0,0%	1	0,2%
Βοηθός πωλήσεων όλα τα άλλα	1	0,3%	0	0,0%	1	0,2%
Βοηθός φαρμακείου	1	0,3%	0	0,0%	1	0,2%
Γενικός ιατρός για παιδιά (παιδίατρος)	1	0,3%	0	0,0%	1	0,2%
Γραμματέας διευθυντή	1	0,3%	0	0,0%	1	0,2%
Γραμματέας πρακτικών	1	0,3%	0	0,0%	1	0,2%
Δάσκαλος δημοτικού σχολείου για παιδιά με ειδικές ανάγκες	1	0,3%	0	0,0%	1	0,2%
Δημοσιογράφος διαδικτύου	1	0,3%	0	0,0%	1	0,2%
Διευθυντής εκπαιδευτικού ιδρύματος	1	0,3%	0	0,0%	1	0,2%
Διευθυντής εμπορίου πωλήσεων ή μάρκετινγκ	1	0,3%	0	0,0%	1	0,2%
Διευθυντής τμήματος διοικητικών υπηρεσιών	1	0,3%	0	0,0%	1	0,2%
Εγκεκριμένος λογιστής	1	0,3%	0	0,0%	1	0,2%
Ειδικός Γενετικής	1	0,3%	0	0,0%	1	0,2%
Ειδικός δερματολόγος	1	0,3%	0	0,0%	1	0,2%
Ελεγκτής εναέριας κυκλοφορίας	1	0,3%	0	0,0%	1	0,2%
Επαγγελματίας διδασκαλίας σε άτομα με ειδικές ανάγκες κ.α.	1	0,3%	0	0,0%	1	0,2%
Επαγγελματίας σύμβουλος επικοινωνιών	1	0,3%	0	0,0%	1	0,2%
Εργαζόμενοι έργου	1	0,3%	0	0,0%	1	0,2%
Εργαζόμενος/-η στον τομέα εστίασης	1	0,3%	0	0,0%	1	0,2%

Ερευνητής ανθρωπιστικών επιστημών	1	0,3%	0	0,0%	1	0,2%
Ηλεκτρονικός μηχανικός	1	0,3%	0	0,0%	1	0,2%
Ιατρικός/-ή γραμματέας	1	0,3%	0	0,0%	1	0,2%
Ιατρός ειδικευμένος/-η στη χορήγηση αναισθησίας	1	0,3%	0	0,0%	1	0,2%
Καθηγητής δευτεροβάθμιας εκπαίδευσης φυσικών επιστημών και βιολογίας	1	0,3%	0	0,0%	1	0,2%
Κτηνίατρος	1	0,3%	0	0,0%	1	0,2%
Κτηνοτρόφος	1	0,3%	0	0,0%	1	0,2%
Μαθηματικός	1	0,3%	0	0,0%	1	0,2%
Μακιγιέρ/-έξ	1	0,3%	0	0,0%	1	0,2%
Μηχανικός δομών κτιρίου	1	0,3%	0	0,0%	1	0,2%
Μηχανικός λογισμικού Τ/Π	1	0,3%	0	0,0%	1	0,2%
Οικονομικός ελεγκτής ορκωτός λογιστής	1	0,3%	0	0,0%	1	0,2%
Οικονομολόγος	1	0,3%	0	0,0%	1	0,2%
Ορθοπαιδικός χειρουργός	1	0,3%	0	0,0%	1	0,2%
Πνευμονολόγος	1	0,3%	0	0,0%	1	0,2%
Προγραμματιστής διαδικτύου	1	0,3%	0	0,0%	1	0,2%
Προπονητής αθλημάτων	1	0,3%	0	0,0%	1	0,2%
Ρεσεψιονίστ ξενοδοχείου	1	0,3%	0	0,0%	1	0,2%
Σερβιτόρος φαγητού εστιατορίου	1	0,3%	0	0,0%	1	0,2%
Σχεδιαστής αρχιτεκτονικού ή αστικού έργου	1	0,3%	0	0,0%	1	0,2%
Ταμείο καταστήματος	1	0,3%	0	0,0%	1	0,2%
Τεχνικός ιατρικών εργαστηρίων	1	0,3%	0	0,0%	1	0,2%
Τοπικός αστυνομικός	1	0,3%	0	0,0%	1	0,2%
Υδραυλικός μηχανικός	1	0,3%	0	0,0%	1	0,2%
Υπάλληλος δημοσίων σχέσεων	1	0,3%	0	0,0%	1	0,2%
Υπάλληλος ενημέρωσης πελατών	1	0,3%	0	0,0%	1	0,2%
Υπάλληλος προγραμματισμού μεταφορών	1	0,3%	0	0,0%	1	0,2%
Υπάλληλος ταχυδρομείου	1	0,3%	0	0,0%	1	0,2%
Υπάλληλος υποδοχής	1	0,3%	0	0,0%	1	0,2%
Υπάλληλος χρηματοδότησης-οικονομικών	1	0,3%	0	0,0%	1	0,2%

Υπεύθυνος/-η για τις παραγγελίες	1	0,3%	0	0,0%	1	0,2%
Υποψήφιος διδάκτορας ανθρωπιστικών επιστημών	1	0,3%	0	0,0%	1	0,2%
Υποψήφιος διδάκτορας πληροφορικής και μαθηματικών	1	0,3%	0	0,0%	1	0,2%
Φρουρός	1	0,3%	0	0,0%	1	0,2%
Φωτογράφος-καλλιτέχνης	1	0,3%	0	0,0%	1	0,2%
Χημικός φαρμακευτικής	1	0,3%	0	0,0%	1	0,2%
Ανώτερος υπάλληλος γραφείου μετανάστευση	0	0,0%	1	0,9%	1	0,2%
Ανώτερος υπάλληλος προγράμματος	0	0,0%	1	0,9%	1	0,2%
Αρχαιολόγος	0	0,0%	1	0,9%	1	0,2%
Γραμματέας διοικητικού γραφείου	0	0,0%	1	0,9%	1	0,2%
Διευθυντής αγροτικών καλλιεργειών ή λαχανικών	0	0,0%	1	0,9%	1	0,2%
Διευθυντής γραφείου	0	0,0%	1	0,9%	1	0,2%
Διευθυντής δασοκομίας	0	0,0%	1	0,9%	1	0,2%
Διευθυντής δημόσιας διοίκησης	0	0,0%	1	0,9%	1	0,2%
Διευθυντής τμήματος επικοινωνιών	0	0,0%	1	0,9%	1	0,2%
Ελεγκτής κυκλοφορίας (τραίνο)	0	0,0%	1	0,9%	1	0,2%
Επιθεωρητές ποιότητας φαγητού (όχι για κρέας ή ψάρι)	0	0,0%	1	0,9%	1	0,2%
Εργοθεραπευτής/-τρια	0	0,0%	1	0,9%	1	0,2%
Ερευνητής όλα τα άλλα θέματα	0	0,0%	1	0,9%	1	0,2%
Ιστορικός	0	0,0%	1	0,9%	1	0,2%
Καθαριστής σε γραφεία σχολεία ή άλλα ιδρύματα	0	0,0%	1	0,9%	1	0,2%
Καθηγητής δευτεροβάθμιας εκπαίδευσης υγείας και της ευημερίας των ατόμων	0	0,0%	1	0,9%	1	0,2%
Καθηγητής επαγγελματικής κατάρτισης παιδαγωγικής και εκπαιδευτικών προγραμμάτων	0	0,0%	1	0,9%	1	0,2%
Καθηγητής μετα-δευτεροβάθμιας εκπαίδευσης αναψυχής φιλοξενίας και τη γαστρονομίας	0	0,0%	1	0,9%	1	0,2%
Καρδιολόγος	0	0,0%	1	0,9%	1	0,2%
Κοινωνικός λειτουργός	0	0,0%	1	0,9%	1	0,2%
Λογοθεραπευτής	0	0,0%	1	0,9%	1	0,2%
Μέλος πληρώματος εναέριων στρατιωτικών επιχειρήσεων	0	0,0%	1	0,9%	1	0,2%

Μηχανικός τηλεπικοινωνιών	0	0,0%	1	0,9%	1	0,2%
Ταξιδιωτικός ξεναγός	0	0,0%	1	0,9%	1	0,2%
Τεχνικός λογισμικού υπολογιστών	0	0,0%	1	0,9%	1	0,2%
Υπάλληλος γραμματείας	0	0,0%	1	0,9%	1	0,2%
Υπάλληλος γραμματείας δικαστηρίου	0	0,0%	1	0,9%	1	0,2%
Φυσικός	0	0,0%	1	0,9%	1	0,2%
Άλλο	42	14,4%	19	17,0%	61	15,1%
Σύνολο	292	100,0%	112	100,0%	404	100,0%
Σε ποιον επιχειρηματικό κλάδο ανήκει ο οργανισμός στον οποίο εργάζεστε;						
Εκπαίδευση	71	24,8%	42	37,5%	113	28,4%
Άλλες δραστηριότητες παροχής υπηρεσιών	75	26,2%	20	17,9%	95	23,9%
Δραστηριότητες σχετικές με την ανθρώπινη υγεία & την κοινωνική μέριμνα	30	10,5%	9	8,0%	39	9,8%
Επαγγελματικές επιστημονικές & τεχνικές δραστηριότητες	24	8,4%	12	10,7%	36	9,0%
Δημόσια διοίκηση & άμυνα - υποχρεωτική κοινωνική ασφάλιση	13	4,5%	9	8,0%	22	5,5%
Κατασκευές	18	6,3%	1	0,9%	19	4,8%
Ενημέρωση & επικοινωνία	8	2,8%	3	2,7%	11	2,8%
Χρηματοπιστωτικές & ασφαλιστικές δραστηριότητες	9	3,1%	0	0,0%	9	2,3%
Γεωργία δασοκομία & αλιεία	5	1,7%	4	3,6%	9	2,3%
Τέχνες διασκέδαση & ψυχαγωγία	8	2,8%	0	0,0%	8	2,0%
Δραστηριότητες υπηρεσιών παροχής καταλύματος & υπηρεσιών εστίασης	5	1,7%	1	0,9%	6	1,5%
Μεταφορά & αποθήκευση	4	1,4%	2	1,8%	6	1,5%
Παροχή ηλεκτρικού ρεύματος, φυσικού αερίου, ατμού & κλιματισμού	4	1,4%	2	1,8%	6	1,5%
Χονδρικό & λιανικό εμπόριο, επισκευή μηχανοκίνητων οχημάτων & μοτοσυκλετών	4	1,4%	2	1,8%	6	1,5%
Διοικητικές & υποστηρικτικές δραστηριότητες	2	0,7%	2	1,8%	4	1,0%
Μεταποίηση	2	0,7%	2	1,8%	4	1,0%
Δραστηριότητες ετερόδικων οργανισμών & φορέων	2	0,7%	0	0,0%	2	0,5%
Διαχείριση ακίνητης περιουσίας	1	0,3%	0	0,0%	1	0,3%
Παροχή νερού, επεξεργασία λυμάτων, διαχείριση αποβλήτων & δραστηριότητες εξυγίανσης	1	0,3%	0	0,0%	1	0,3%

Δραστηριότητες νοικοκυριών ως εργοδοτών· μη διαφοροποιημένες δραστηριότητες νοικοκυριών που αφορούν την παραγωγή αγαθών -και υπηρεσιών- για ίδια χρήση	0	0,0%	1	0,9%	1	0,3%
Ορυχεία & λατομεία	0	0,0%	0	0,0%	0	0,0%
Σύνολο	286	100,0%	112	100,0%	398	100,0%
Ποια είναι η κύρια επιχειρηματική δραστηριότητα του οργανισμού στον οποίο εργάζεστε; (ολόκληρη λίστα από ΕΘΑΑΕ)						
Εκπαίδευση	70	26,7%	42	38,5%	112	30,2%
Άλλες δραστηριότητες παροχής προσωπικών υπηρεσιών	62	23,7%	16	14,7%	78	21,0%
Δραστηριότητες ανθρώπινης υγείας	27	10,3%	8	7,3%	35	9,4%
Δημόσια διοίκηση και άμυνα· υποχρεωτική κοινωνική ασφάλιση	11	4,2%	9	8,3%	20	5,4%
Νομικές και λογιστικές δραστηριότητες	9	3,4%	3	2,8%	12	3,2%
Επιστημονική έρευνα και ανάπτυξη	6	2,3%	4	3,7%	10	2,7%
Αρχιτεκτονικές δραστηριότητες και δραστηριότητες μηχανικών· τεχνικές δοκιμές και αναλύσεις	7	2,7%	0	0,0%	7	1,9%
Δημιουργικές δραστηριότητες τέχνες και διασκέδαση	7	2,7%	0	0,0%	7	1,9%
Έργα πολιτικού μηχανικού	7	2,7%	0	0,0%	7	1,9%
Φυτική και ζωική παραγωγή θήρα και συναφείς δραστηριότητες	4	1,5%	3	2,8%	7	1,9%
Άλλες επαγγελματικές επιστημονικές και τεχνικές δραστηριότητες	3	1,1%	4	3,7%	7	1,9%
Εξειδικευμένες κατασκευαστικές δραστηριότητες	5	1,9%	1	0,9%	6	1,6%
Παροχή ηλεκτρικού ρεύματος φυσικού αερίου ατμού και κλιματισμού	4	1,5%	2	1,8%	6	1,6%
Δραστηριότητες υπηρεσιών εστίασης	4	1,5%	0	0,0%	4	1,1%
Δραστηριότητες υπηρεσιών πληροφορίας	4	1,5%	0	0,0%	4	1,1%
Κατασκευές κτιρίων	4	1,5%	0	0,0%	4	1,1%
Λιανικό εμπόριο εκτός από το εμπόριο μηχανοκίνητων οχημάτων και μοτοσυκλετών	3	1,1%	1	0,9%	4	1,1%
Ασφαλιστικά αντασφαλιστικά και συνταξιοδοτικά ταμεία εκτός από την υποχρεωτική κοινωνική ασφάλιση	3	1,1%	0	0,0%	3	0,8%
Εκδοτικές δραστηριότητες	2	0,8%	1	0,9%	3	0,8%
Τηλεπικοινωνίες	2	0,8%	1	0,9%	3	0,8%
Βιομηχανία τροφίμων	1	0,4%	2	1,8%	3	0,8%
Αεροπορικές μεταφορές	2	0,8%	0	0,0%	2	0,5%

Αποθήκευση και υποστηρικτικές προς τη μεταφορά δραστηριότητες	2	0,8%	0	0,0%	2	0,5%
Δραστηριότητες χρηματοπιστωτικών υπηρεσιών με εξαίρεση τις ασφαλιστικές δραστηριότητες και τα συνταξιοδοτικά ταμεία	2	0,8%	0	0,0%	2	0,5%
Αθλητικές δραστηριότητες και δραστηριότητες διασκέδασης και ψυχαγωγίας	1	0,4%	1	0,9%	2	0,5%
Επισκευή ηλεκτρονικών υπολογιστών και ειδών ατομικής ή οικιακής χρήσης	1	0,4%	1	0,9%	2	0,5%
Πλωτές μεταφορές	1	0,4%	1	0,9%	2	0,5%
Διοικητικές δραστηριότητες γραφείου γραμματειακή υποστήριξη και άλλες δραστηριότητες παροχής υποστήριξης προς τις επιχειρήσεις	0	0,0%	2	1,8%	2	0,5%
Δραστηριότητες απασχόλησης	1	0,4%	0	0,0%	1	0,3%
Δραστηριότητες βοήθειας κατ' οίκον	1	0,4%	0	0,0%	1	0,3%
Δραστηριότητες ετερόδικων οργανισμών και φορέων	1	0,4%	0	0,0%	1	0,3%
Δραστηριότητες κεντρικών γραφείων· δραστηριότητες παροχής συμβουλών διαχείρισης	1	0,4%	0	0,0%	1	0,3%
Δραστηριότητες συναφείς προς τις χρηματοπιστωτικές υπηρεσίες και τις ασφαλιστικές δραστηριότητες	1	0,4%	0	0,0%	1	0,3%
Κτηνιατρικές δραστηριότητες	1	0,4%	0	0,0%	1	0,3%
Ποτοοία	1	0,4%	0	0,0%	1	0,3%
Συλλογή επεξεργασία και παροχή νερού	1	0,4%	0	0,0%	1	0,3%
Δασοκομία και υλοτομία	0	0,0%	1	0,9%	1	0,3%
Δραστηριότητες κοινωνικής μέριμνας χωρίς παροχή καταλύματος	0	0,0%	1	0,9%	1	0,3%
Δραστηριότητες προγραμματισμού ηλεκτρονικών υπολογιστών παροχής συμβουλών και συναφείς δραστηριότητες	0	0,0%	1	0,9%	1	0,3%
Καταλύματα	0	0,0%	1	0,9%	1	0,3%
Μη διαφοροποιημένες δραστηριότητες ιδιωτικών νοικοκυριών που αφορούν την παραγωγή αγαθών -και υπηρεσιών- για ίδια χρήση	0	0,0%	1	0,9%	1	0,3%
Χερσαίες μεταφορές και μεταφορές μέσω αγωγών	0	0,0%	1	0,9%	1	0,3%
Χονδρικό εμπόριο εκτός από το εμπόριο μηχανοκίνητων οχημάτων και μοτοσυκλετών	0	0,0%	1	0,9%	1	0,3%
Σύνολο	262	100,0%	109	100,0%	371	100,0%
Είσαστε αυτοαπασχολούμενος/η;						
Όχι	240	78,9%	90	76,3%	330	78,2%
Ναι, αυτοαπασχολούμενος/η με αμειβόμενους εργαζόμενους	13	4,3%	7	5,9%	20	4,7%

Ναι, αυτοαπασχολούμενος/η χωρίς αμειβόμενους εργαζόμενους	51	16,8%	21	17,8%	72	17,1%
Σύνολο	304	100,0%	118	100,0%	422	100,0%
Ποιο είναι το είδος της σύμβασής σας σήμερα;						
Αορίστου χρόνου	152	66,7%	56	63,6%	208	65,8%
Ορισμένου χρόνου	41	18,0%	19	21,6%	60	19,0%
Άλλο	35	15,4%	13	14,8%	48	15,2%
Σύνολο	228	100,0%	88	100,0%	316	100,0%
Εργάζεστε στον δημόσιο τομέα;						
Όχι	169	73,5%	45	50,0%	214	66,9%
Ναι	61	26,5%	45	50,0%	106	33,1%
Σύνολο	230	100,0%	90	100,0%	320	100,0%
Είστε εργαζόμενος/η πλήρους απασχόλησης; Να συμπεριλάβετε την αυτοαπασχόληση						
Όχι, εργάζομαι με καθεστώς μερικής απασχόλησης	64	23,1%	10	8,8%	74	19,0%
Ναι	213	76,9%	103	91,2%	316	81,0%
Σύνολο	277	100,0%	113	100,0%	390	100,0%
Είσατε εργαζόμενος/η ή αυτοαπασχολούμενος/η στην/στις επιπρόσθετη/ες θέση/εις εργασίας σας;						
Εργαζόμενος/η	21	38,9%	8	44,4%	29	40,3%
Αυτοαπασχολούμενος/η	20	37,0%	7	38,9%	27	37,5%
Εργαζόμενος/η και αυτοαπασχολούμενος/η	13	24,1%	3	16,7%	16	22,2%
Σύνολο	54	100,0%	18	100,0%	72	100,0%

3.8 Παρούσα επαγγελματική κατάσταση αποφοίτων σε σχέση με άλλες μεταβλητές

Στις επόμενες τέσσερις ενότητες παρουσιάζονται με τη μορφή πινάκων και διαγραμμάτων οι απαντήσεις των αποφοίτων σε επιλεγμένες μεταβλητές του ερωτηματολογίου, σε σχέση με την παρούσα επαγγελματική κατάσταση, δηλαδή «Εργαζόμενος/η», «Αυτοαπασχολούμενος/η», «Φοιτητής/τρια, μαθητής/τρια» και «Άνεργος/η». Στο Παράρτημα Α δίνεται ο πίνακας των θετικών απαντήσεων για τις τέσσερις επαγγελματικές καταστάσεις, με τα αποτελέσματα των στατιστικών ελέγχων.

3.8.1 Το προφίλ των εργαζομένων αποφοίτων

Στον Πίνακα 13 παρουσιάζονται οι συχνότητες και τα ποσοστά των μεταβλητών του ερωτηματολογίου για τους/τις απόφοιτους/ες που δήλωσαν ότι η παρούσα επαγγελματική τους κατάσταση είναι «Εργαζόμενος/η». Οι απόφοιτοι/ες με αυτή την επαγγελματική κατάσταση ήταν 387.

Περίπου τέσσερις στους/στις δέκα (40,3%) από τους/τις εργαζόμενους/ες απόφοιτους/ες ήταν άνδρες και περίπου έξι στους/στις δέκα (59,4%) ήταν γυναίκες. Τα ποσοστά είναι παρόμοια και για τους/τις μη εργαζόμενους/ες απόφοιτους/ες, με συνέπεια να μην υπάρχει, στατιστικά, σημαντική διαφορά ($\chi^2(1) = 1,187, p = 0,156$).

Περίπου έξι στους/στις δέκα (58,3%) από τους/τις εργαζόμενους/ες απόφοιτους/ες ζουν στο ίδιο μέρος που ζούσαν κατά τη διάρκεια του προγράμματος σπουδών τους, ένας/μία στους/στις τέσσερις (27,2%) ζουν σε άλλο μέρος στην Ελλάδα, ενώ ποσοστό 14,5% ζουν σε άλλο μέρος του εξωτερικού. Τα ποσοστά είναι παρόμοια και για τους/τις μη εργαζόμενους/ες απόφοιτους/ες, με συνέπεια να μην υπάρχει, στατιστικά, σημαντική διαφορά ($\chi^2(2) = 3,834, p = 0,147$).

Περίπου τρεις στους/στις τέσσερις (73,1%) από τους/τις εργαζόμενους/ες απόφοιτους/ες είναι κάτοχοι πτυχίου πανεπιστημίου, ποσοστό σαράντα πέντε περίπου μονάδες μεγαλύτερο από το ποσοστό των κάτοχων μεταπτυχιακού διπλώματος (26,9%). Τα αντίστοιχα ποσοστά για τους/τις μη εργαζόμενους/ες απόφοιτους/ες είναι 83,6% για τους

πτυχιούχους και 16,4% για τους/τις κατόχους μεταπτυχιακού διπλώματος, με συνέπεια να υπάρχει, στατιστικά, σημαντική διαφορά ($\chi^2(1) = 10,445, p = 0,001$).

Μελετώντας τα χαρακτηριστικά των εργαζομένων αποφοίτων, σε σχέση με το τμήμα αποφοίτησης δεν αναφέρονται συμπεράσματα για τα τμήματα στα οποία οι απαντήσεις ήταν λιγότερες από 10, δηλαδή για το τμήμα Κινηματογράφου που ήταν 3, για τα τμήματα Γαλλικής Γλώσσας & Φιλολογίας, Θεάτρου και Φαρμακευτικής που ήταν 4, για τα τμήματα Επιστήμης Φυσικής Αγωγής & Αθλητισμού (Σέρρες), Ιταλικής Γλώσσας & Φιλολογίας και Μουσικών Σπουδών που ήταν 6, για τα τμήματα Εικαστικών & Εφαρμοσμένων Τεχνών και Κτηνιατρικής που ήταν 7, για το τμήμα Γερμανικής Γλώσσας & Φιλολογίας που ήταν 8 και για τα τμήματα Αγρονόμων & Τοπογράφων Μηχανικών, Γεωλογίας και Μηχανολόγων Μηχανικών που ήταν 9. Για τα υπόλοιπα τμήματα (Διάγραμμα 1) στα οποία οι απαντήσεις ήταν τουλάχιστον δέκα προκύπτει ότι:

- Στο τμήμα Δημοσιογραφίας & Μέσων Μαζικής Επικοινωνίας από τους/τις 19 συμμετέχοντες/ουσες 18 δήλωσαν ότι είναι εργαζόμενοι/ες, ποσοστό 94,7%.
- Στο Παιδαγωγικό τμήμα Δημοτικής Εκπαίδευσης από τους/τις 16 συμμετέχοντες/ουσες 14 δήλωσαν ότι είναι εργαζόμενοι/ες, ποσοστό 87,5%.
- Στο τμήμα Ιατρικής από τους/τις 46 συμμετέχοντες/ουσες 37 δήλωσαν ότι είναι εργαζόμενοι/ες, ποσοστό 80,4%.
- Στο τμήμα Πληροφορικής από τους/τις 21 συμμετέχοντες/ουσες 16 δήλωσαν ότι είναι εργαζόμενοι/ες, ποσοστό 76,2%.
- Στο τμήμα Πολιτικών Μηχανικών από τους/τις 15 συμμετέχοντες/ουσες 11 δήλωσαν ότι είναι εργαζόμενοι/ες, ποσοστό 73,3%.
- Στο τμήμα Επιστήμης Φυσικής Αγωγής & Αθλητισμού από τους/τις 17 συμμετέχοντες/ουσες 12 δήλωσαν ότι είναι εργαζόμενοι/ες, ποσοστό 70,6%.
- Στο τμήμα Οδοντιατρικής από τους/τις 10 συμμετέχοντες/ουσες 7 δήλωσαν ότι είναι εργαζόμενοι/ες, ποσοστό 70,0%.
- Στο τμήμα Οικονομικών Επιστημών από τους/τις 23 συμμετέχοντες/ουσες 16 δήλωσαν ότι είναι εργαζόμενοι/ες, ποσοστό 69,6%.
- Στο τμήμα Αγγλικής Γλώσσας & Φιλολογίας από τους/τις 36 συμμετέχοντες/ουσες 24 δήλωσαν ότι είναι εργαζόμενοι/ες, ποσοστό 66,7%.
- Στο τμήμα Ηλεκτρολόγων Μηχανικών & Μηχανικών Υπολογιστών από τους 24 συμμετέχοντες/ουσες 16 δήλωσαν ότι είναι εργαζόμενοι/ες, ποσοστό 66,7%.

- Στο τμήμα Θεολογίας από τους/τις 17 συμμετέχοντες/ουσες 11 δήλωσαν ότι είναι εργαζόμενοι/ες, ποσοστό 64,7%.
- Στο τμήμα Νομικής από τους/τις 43 συμμετέχοντες/ουσες 27 δήλωσαν ότι είναι εργαζόμενοι/ες, ποσοστό 62,8%.
- Στο τμήμα Αρχιτεκτόνων Μηχανικών από τους/τις 17 συμμετέχοντες/ουσες 10 δήλωσαν ότι είναι εργαζόμενοι/ες, ποσοστό 58,8%.
- Στο τμήμα Επιστημών Προσχολικής Αγωγής & Εκπαίδευσης από τους/τις 28 συμμετέχοντες/ουσες 16 δήλωσαν ότι είναι εργαζόμενοι/ες, ποσοστό 57,1%.
- Στο τμήμα Πολιτικών Επιστημών από τους/τις 14 συμμετέχοντες/ουσες 8 δήλωσαν ότι είναι εργαζόμενοι/ες, ποσοστό 57,1%.
- Στο τμήμα Γεωπονίας από τους/τις 27 συμμετέχοντες/ουσες 15 δήλωσαν ότι είναι εργαζόμενοι/ες, ποσοστό 55,6%.
- Στο τμήμα Δασολογίας & Φυσικού Περιβάλλοντος από τους/τις 10 συμμετέχοντες/ουσες 5 δήλωσαν ότι είναι εργαζόμενοι/ες, ποσοστό 50,0%.
- Στο τμήμα Κοινωνικής Θεολογίας & Χριστιανικού Πολιτισμού από τους/τις 10 συμμετέχοντες/ουσες 5 δήλωσαν ότι είναι εργαζόμενοι/ες, ποσοστό 50,0%.
- Στο τμήμα Μηχανικών Χωροταξίας & Ανάπτυξης από τους/τις 17 συμμετέχοντες/ουσες 8 δήλωσαν ότι είναι εργαζόμενοι/ες, ποσοστό 47,1%.
- Στο τμήμα Φιλοσοφίας & Παιδαγωγικής από τους/τις 26 συμμετέχοντες/ουσες 12 δήλωσαν ότι είναι εργαζόμενοι/ες, ποσοστό 46,2%.
- Στο τμήμα Φυσικής από τους/τις 23 συμμετέχοντες/ουσες 10 δήλωσαν ότι είναι εργαζόμενοι/ες, ποσοστό 43,5%.
- Στο τμήμα Χημείας από τους/τις 16 συμμετέχοντες/ουσες 6 δήλωσαν ότι είναι εργαζόμενοι/ες, ποσοστό 37,5%.
- Στο τμήμα Βιολογίας από τους/τις 14 συμμετέχοντες/ουσες 5 δήλωσαν ότι είναι εργαζόμενοι/ες, ποσοστό 35,7%.
- Στο τμήμα Χημικών Μηχανικών από τους/τις 14 συμμετέχοντες/ουσες 5 δήλωσαν ότι είναι εργαζόμενοι/ες, ποσοστό 35,7%.
- Στο τμήμα Ψυχολογίας από τους/τις 32 συμμετέχοντες/ουσες 11 δήλωσαν ότι είναι εργαζόμενοι/ες, ποσοστό 34,4%.
- Στο τμήμα Ιστορίας & Αρχαιολογίας από τους/τις 18 συμμετέχοντες/ουσες 6 δήλωσαν ότι είναι εργαζόμενοι/ες, ποσοστό 33,3%.

- Στο τμήμα Μαθηματικών από τους/τις 20 συμμετέχοντες/ουσες 6 δήλωσαν ότι είναι εργαζόμενοι/ες, ποσοστό 30,0%.
- Στο τμήμα Φιλολογίας από τους/τις 19 συμμετέχοντες/ουσες 5 δήλωσαν ότι είναι εργαζόμενοι/ες, ποσοστό 26,3%.

Για τις σχολές προκύπτει ότι (Διάγραμμα 2):

- Στη σχολή Επιστημών Φυσικής Αγωγής & Αθλητισμού από τους/τις 23 συμμετέχοντες/ουσες 18 δήλωσαν ότι είναι εργαζόμενοι/ες, ποσοστό 78,3%.
- Στη σχολή Οικονομικών & Πολιτικών Επιστημών από τους/τις 56 συμμετέχοντες/ουσες 42 δήλωσαν ότι είναι εργαζόμενοι/ες, ποσοστό 75,0%.
- Στη σχολή Επιστημών Υγείας από τους/τις 67 συμμετέχοντες/ουσες 49 δήλωσαν ότι είναι εργαζόμενοι/ες, ποσοστό 73,1%.
- Στη σχολή Καλών Τεχνών από τους/τις 20 συμμετέχοντες/ουσες 14 δήλωσαν ότι είναι εργαζόμενοι/ες, ποσοστό 70,0%.
- Στην Παιδαγωγική σχολή από τους/τις 44 συμμετέχοντες/ουσες 30 δήλωσαν ότι είναι εργαζόμενοι/ες, ποσοστό 68,2%.
- Στη Νομική σχολή από τους/τις 43 συμμετέχοντες/ουσες 27 δήλωσαν ότι είναι εργαζόμενοι/ες, ποσοστό 62,8%.
- Στη Θεολογική σχολή από τους/τις 27 συμμετέχοντες/ουσες 16 δήλωσαν ότι είναι εργαζόμενοι/ες, ποσοστό 59,3%.
- Στην Πολυτεχνική σχολή από τους/τις 105 συμμετέχοντες/ουσες 60 δήλωσαν ότι είναι εργαζόμενοι/ες, ποσοστό 57,1%.
- Στη σχολή Γεωπονίας, Δασολογίας & Φυσικού Περιβάλλοντος από τους/τις 37 συμμετέχοντες/ουσες 20 δήλωσαν ότι είναι εργαζόμενοι/ες, ποσοστό 54,1%.
- Στη Φιλοσοφική σχολή από τους/τις 149 συμμετέχοντες/ουσες 67 δήλωσαν ότι είναι εργαζόμενοι/ες, ποσοστό 45,0%.
- Στη σχολή Θετικών Επιστημών από τους/τις 103 συμμετέχοντες/ουσες 44 δήλωσαν ότι είναι εργαζόμενοι/ες, ποσοστό 42,7%.

Μελετώντας τα χαρακτηριστικά των εργαζομένων αποφοίτων, σε σχέση με τον κύριο τομέα σπουδών, δεν αναφέρονται συμπεράσματα για τους τομείς σπουδών στους οποίους οι απαντήσεις ήταν λιγότερες από δέκα, δηλαδή για τις «Υπηρεσίες» που δεν υπήρχαν απαντήσεις, «Κοινωνική πρόνοια» που υπήρχε 1 απάντηση, «Φαρμακευτική» που

υπήρχαν 4 απαντήσεις και «Εκπαίδευση των εκπαιδευτικών» που υπήρχαν 5 απαντήσεις. Για τους υπόλοιπους τομείς (Διάγραμμα 3), στους οποίους οι απαντήσεις ήταν τουλάχιστον δέκα προκύπτει ότι:

- Στον τομέα «Κοινωνικές επιστήμες, δημοσιογραφία & πληροφόρηση» από τους/τις 30 συμμετέχοντες/ουσες 25 δήλωσαν ότι είναι εργαζόμενοι/ες, ποσοστό 83,3%.
- Στον τομέα «Ιατρική & οδοντιατρική» από τους/τις 43 συμμετέχοντες/ουσες 35 δήλωσαν ότι είναι εργαζόμενοι/ες, ποσοστό 81,4%.
- Στον τομέα «Πληροφοριακά & επικοινωνιακά συστήματα» από τους/τις 37 συμμετέχοντες/ουσες 28 δήλωσαν ότι είναι εργαζόμενοι/ες, ποσοστό 75,7%.
- Στον τομέα «Διοίκηση επιχειρήσεων» από τους/τις 24 συμμετέχοντες/ουσες 17 δήλωσαν ότι είναι εργαζόμενοι/ες, ποσοστό 70,8%.
- Στον τομέα «Επιστήμη της εκπαίδευσης» από τους/τις 70 συμμετέχοντες/ουσες 46 δήλωσαν ότι είναι εργαζόμενοι/ες, ποσοστό 65,7%.
- Στον τομέα «Τέχνες» από τους/τις 23 συμμετέχοντες/ουσες 15 δήλωσαν ότι είναι εργαζόμενοι/ες, ποσοστό 65,2%.
- Στον τομέα «Νομικές σπουδές» από τους/τις 42 συμμετέχοντες/ουσες 26 δήλωσαν ότι είναι εργαζόμενοι/ες, ποσοστό 61,9%.
- Στον τομέα «Γλώσσες» από τους/τις 31 συμμετέχοντες/ουσες 19 δήλωσαν ότι είναι εργαζόμενοι/ες, ποσοστό 61,3%.
- Στον τομέα «Επιστήμες της υγείας» από τους/τις 27 συμμετέχοντες/ουσες 16 δήλωσαν ότι είναι εργαζόμενοι/ες, ποσοστό 59,3%.
- Στον τομέα «Μηχανική, κατασκευές & δόμηση» από τους/τις 53 συμμετέχοντες/ουσες 30 δήλωσαν ότι είναι εργαζόμενοι/ες, ποσοστό 56,6%.
- Στον τομέα «Γεωπονική επιστήμη, δασοπονία, ιχθυοκαλλιέργεια & κτηνιατρική» από τους/τις 41 συμμετέχοντες/ουσες 22 δήλωσαν ότι είναι εργαζόμενοι/ες, ποσοστό 53,7%.
- Στον τομέα «Ανθρωπιστικές επιστήμες» από τους/τις 102 συμμετέχοντες/ουσες 47 δήλωσαν ότι είναι εργαζόμενοι/ες, ποσοστό 46,1%.
- Στον τομέα «Αρχιτεκτονική & τοπογραφία» από τους/τις 28 συμμετέχοντες/ουσες 13 δήλωσαν ότι είναι εργαζόμενοι/ες, ποσοστό 46,4%.
- Στον τομέα «Ψυχολογία» από τους/τις 32 συμμετέχοντες/ουσες 12 δήλωσαν ότι είναι εργαζόμενοι/ες, ποσοστό 37,5%.

- Στον τομέα «Φυσικές επιστήμες, μαθηματικά & στατιστική» από τους/τις 81 συμμετέχοντες/ουσες 29 δήλωσαν ότι είναι εργαζόμενοι/ες, ποσοστό 35,8%.

Οι εργαζόμενοι/ες απόφοιτοι/ες ήταν σε μεγαλύτερο ποσοστό (4,9% με 1,4%) φοιτητές/τριες μερικής φοίτησης ($\chi^2(1) = 6,180, p = 0,013$).

Περίπου δύο στους/στις τρεις (35,8%) από τους/τις εργαζόμενους/ες απόφοιτους/ες αποφοίτησαν με βαθμό πτυχίου «Άριστα [8,50-10,00]», περίπου έξι στους/στις δέκα (59,3%) με βαθμό «Λίαν Καλώς [6,50-8,49]», ενώ μόλις το 4,9% ανέφερε ότι αποφοίτησε με βαθμό «Καλώς [5,00-6,49]». Τα ποσοστά είναι παρόμοια και για τους/τις μη εργαζόμενους/ες απόφοιτους/ες, με συνέπεια να μην υπάρχει, στατιστικά, σημαντική διαφορά ($\chi^2(2) = 2,701, p = 0,259$).

Οι εργαζόμενοι/ες απόφοιτοι/ες ολοκλήρωσαν τις σπουδές τους στα n έτη φοίτησης σε μεγαλύτερο ποσοστό (36,7%), οκτώ περίπου μονάδες από τους μη εργαζόμενους/ες, ενώ οι απόφοιτοι/ες που δεν ήταν εργαζόμενοι/ες ολοκλήρωσαν τις σπουδές τους στα ($n, n+2$) έτη φοίτησης σε μεγαλύτερο ποσοστό (63,8%), δεκατρείς περίπου μονάδες από τους/τις εργαζόμενους/ες ($\chi^2(2) = 9,307, p = 0,010$).

Περίπου τρεις στους/στις δέκα (30,3%) από τους/τις εργαζόμενους/ες απόφοιτους/ες ανέφεραν ότι ως μέρος του προγράμματος σπουδών παρακολούθησαν μαθήματα σε διαφορετική γλώσσα από την κύρια γλώσσα διδασκαλίας, ποσοστό σχεδόν ίσο με το ποσοστό στους/στις μη εργαζόμενους/ες απόφοιτους/ες ($\chi^2(1) = 0,195, p = 0,659$).

Το ποσοστό των εργαζομένων αποφοίτων που ανέφεραν ότι δεν απέκτησαν εμπειρία στο εξωτερικό ως μέρος του προγράμματος σπουδών τους ήταν πολύ μεγάλο (82,2%), σχεδόν ίσο με το ποσοστό στους/στις μη εργαζόμενους/ες απόφοιτους/ες ($\chi^2(1) = 0,610, p = 0,435$). Από τους/τις εργαζόμενους/ες απόφοιτους/ες που απέκτησαν εμπειρία στο εξωτερικό, ποσοστό 56,5% ανέφερε τις σπουδές, 34,8% την πρακτική άσκηση ή εργασιακή εμπειρία, 8,7% τα μαθήματα ξένης γλώσσας και 8,7% το θερινό σχολείο, σεμινάριο ή παρόμοια δραστηριότητα. Τα ποσοστά είναι παρόμοια και στους/στις μη εργαζόμενους/ες απόφοιτους/ες, με συνέπεια να μην υπάρχει, στατιστικά, σημαντική διαφορά.

Περίπου τέσσερις στους/στις δέκα (42,0%) από τους/τις εργαζόμενους/ες απόφοιτους/ες ανέφεραν ότι δεν αποκτήσαν μονάδες ECTS, στο πλαίσιο του προγράμματος σπουδών από το οποίο αποφοίτησαν. Το ποσοστό αυτό είναι περίπου δεκαοκτώ μονάδες

μεγαλύτερο από το ποσοστό στους/στις μη εργαζόμενους/ες απόφοιτους/ες. Περίπου οι μισοί/ες εργαζόμενοι/ες απόφοιτοι/ες (49,3%) ανέφεραν ότι απέκτησαν 15 μονάδες ECTS ή παραπάνω, ποσοστό δέκα περίπου μονάδες μικρότερο από το ποσοστό στους/στις μη εργαζόμενους/ες απόφοιτους/ες. Συμπεραίνεται ότι οι εργαζόμενοι/ες απόφοιτοι/ες απέκτησαν μονάδες ECTS σε μεγαλύτερο ποσοστό, με τη διαφορά να μην είναι, στατιστικά, (οριακά) σημαντική ($\chi^2(2) = 4,931$, $p = 0,085$).

Περίπου οκτώ στους/στις δέκα (80,9%) από τους/τις εργαζόμενους/ες απόφοιτους/ες ανέφεραν ότι η παραμονή τους στο εξωτερικό υποστηρίχθηκε από πρόγραμμα Erasmus.

Περίπου τρεις στους/στις δέκα (30,4%) από τους/τις εργαζόμενους/ες απόφοιτους/ες, ποσοστό δεκαοκτώ περίπου μονάδες μεγαλύτερο από το ποσοστό στους/στις μη εργαζόμενους/ες, απέκτησαν εργασιακή εμπειρία για τουλάχιστον 6 μήνες χωρίς διακοπή πριν την έναρξη του προγράμματος σπουδών το 2020/2021 ($\chi^2(1) = 30,654$, $p < 0,001$).

Περίπου τέσσερις στους/στις δέκα (38,5%) από τους/τις εργαζόμενους/ες απόφοιτους/ες, ποσοστό είκοσι περίπου μονάδες μικρότερο από το ποσοστό στους/στις μη εργαζόμενους/ες, παρακολούθησαν κάποιο άλλο πρόγραμμα ανώτατης εκπαίδευσης ($\chi^2(1) = 24,757$, $p < 0,001$).

Ο τίτλος σπουδών που απέκτησαν τόσο οι εργαζόμενοι/ες απόφοιτοι/ες όσο και οι μη ήταν το «Μεταπτυχιακό δίπλωμα (επίπεδο 7) - ISCED 7» (86,9% και 87,0%), με συνέπεια να μην υπάρξει, στατιστικά, σημαντική διαφορά ($\chi^2(2) = 0,302$, $p = 0,860$).

Περίπου οκτώ στους/στις δέκα (78,5%) από τους/τις εργαζόμενους/ες απόφοιτους/ες ανέφεραν ότι ο τομέας σπουδών του επιπρόσθετου προγράμματος σπουδών είναι ή ήταν ο ίδιος με αυτόν που αποφοιτήσανε το 2020/2021. Το ποσοστό είναι παρόμοιο και για τους/τις μη εργαζόμενους/ες απόφοιτους/ες, με συνέπεια να μην υπάρξει, στατιστικά, σημαντική διαφορά ($\chi^2(1) = 1,441$, $p = 0,230$).

Περίπου τέσσερις στους/στις δέκα (39,2%) από τους/τις εργαζόμενους/ες απόφοιτους/ες ανέφεραν ότι σπούδασαν ή σπουδάζουνε στο ίδιο ίδρυμα ανώτατης εκπαίδευσης από το οποίο αποφοιτήσανε το 2020/2021. Το ποσοστό είναι παρόμοιο και για τους/τις μη εργαζόμενους/ες απόφοιτους/ες, με συνέπεια να μην υπάρξει, στατιστικά, σημαντική διαφορά ($\chi^2(1) = 0,184$, $p = 0,668$).

Περίπου δύο στους/στις τρεις (64,8%) από τους/τις εργαζόμενους/ες απόφοιτους/ες ανέφεραν ότι το ίδρυμα ανώτατης εκπαίδευσης του επιπρόσθετου προγράμματος

σπουδών που παρακολούθησαν ή παρακολουθούν ήταν ή είναι στην Ελλάδα, δεκαπέντε περίπου μονάδες μεγαλύτερο από το ποσοστό στους/στις μη εργαζόμενους/ες ($\chi^2(1) = 11,115, p < 0,001$).

Περίπου εννέα στους/στις δέκα (87,8%) από τους/τις εργαζόμενους/ες απόφοιτους/ες ανέφεραν ότι είναι ακόμη εγγεγραμμένοι/ες στο επιπρόσθετο πρόγραμμα σπουδών. Το ποσοστό είναι παρόμοιο και για τους/τις μη εργαζόμενους/ες απόφοιτους/ες, με συνέπεια να μην υπάρχει, στατιστικά, σημαντική διαφορά ($\chi^2(1) = 2,211, p = 0,137$).

Περίπου ένας/μία στους/στις δέκα (11,0%) από τους/τις εργαζόμενους/ες απόφοιτους/ες ανέφεραν ότι είναι φοιτητές/τριες μερικής φοίτησης στο επιπρόσθετο πρόγραμμα ανώτατης εκπαίδευσης που παρακολούθησαν ή παρακολουθούν, ποσοστό περίπου δέκα μονάδες μεγαλύτερο από το ποσοστό στους/στις μη εργαζόμενους/ες ($\chi^2(1) = 9,904, p = 0,002$).

Περίπου ένας/μία στους/στις δέκα (10,6%) από τους/τις εργαζόμενους/ες απόφοιτους/ες δήλωσαν ότι πρόκειται να αποκτήσουν ή αποκτήσανε κάποιον τίτλο σπουδών επαγγελματικής κατάρτισης μετά την αποφοίτησή τους το 2020/2021. Το ποσοστό είναι παρόμοιο και για τους/τις μη εργαζόμενους/ες απόφοιτους/ες, με συνέπεια να μην υπάρχει, στατιστικά, σημαντική διαφορά ($\chi^2(1) = 2,119, p = 0,145$).

Περίπου τρεις στους/στις τέσσερις (74,0%) από τους/τις εργαζόμενους/ες απόφοιτους/ες απάντησαν ότι κατά τους τελευταίους 12 μήνες συμμετείχαν σε άλλες μαθησιακές δραστηριότητες (ολοκληρωμένες ή όχι) με σκοπό τη βελτίωση των επαγγελματικών τους γνώσεων και δεξιοτήτων στον ελεύθερο χρόνο τους ή στην διάρκεια του χρόνου εργασίας τους, ποσοστό περίπου δέκα μονάδες μεγαλύτερο από το ποσοστό στους/στις μη εργαζόμενους/ες ($\chi^2(1) = 6,302, p = 0,012$).

Ποσοστό 4,9% των εργαζομένων αποφοίτων, δέκα περίπου μονάδες μικρότερο από το ποσοστό στους/στις μη εργαζόμενους/ες, απάντησαν ότι ήταν συγχρόνως και αυτοαπασχολούμενοι/ες ($\chi^2(1) = 20,018, p < 0,001$).

Ποσοστό 20,9% των εργαζομένων αποφοίτων, είκοσι οκτώ περίπου μονάδες μικρότερο από το ποσοστό στους/στις μη εργαζόμενους/ες, απάντησαν ότι ήταν συγχρόνως και φοιτητές/τριες ($\chi^2(1) = 57,999, p < 0,001$).

Ποσοστό 17,1% των εργαζομένων αποφοίτων, δέκα περίπου μονάδες μικρότερο από το ποσοστό στους/στις μη εργαζόμενους/ες, απάντησαν ότι έχουν παραπάνω από μία θέση

εργασίας, με τη διαφορά να μην είναι (οριακά), στατιστικά, σημαντική ($\chi^2(1) = 2,890$, $p = 0,089$).

Ποσοστό 15,6% των εργαζομένων αποφοίτων απάντησαν ότι εργάζονται στο εξωτερικό. Το ποσοστό είναι παρόμοιο και για τους/τις μη εργαζόμενους/ες απόφοιτους/ες, με συνέπεια να μην υπάρχει, στατιστικά, σημαντική διαφορά ($\chi^2(1) = 1,318$, $p = 0,251$).

Περίπου τρεις στους/στις δέκα (28,1%) από τους/τις εργαζόμενους/ες απόφοιτους/ες απασχολούνται σε οργανισμό του οποίου ο επιχειρηματικός κλάδος είναι η εκπαίδευση. Το ποσοστό είναι παρόμοιο και για τους/τις μη εργαζόμενους/ες απόφοιτους/ες, με συνέπεια να μην υπάρχει, στατιστικά, σημαντική διαφορά ($\chi^2(1) = 0,151$, $p = 0,697$).

Περίπου ένας/μία στους/στις τέσσερις (22,8%) από τους/τις εργαζόμενους/ες απόφοιτους/ες απασχολούνται σε οργανισμό του οποίου ο επιχειρηματικός κλάδος είναι οι άλλες δραστηριότητες παροχής υπηρεσιών. Το ποσοστό είναι παρόμοιο και για τους/τις μη εργαζόμενους/ες απόφοιτους/ες, με συνέπεια να μην υπάρχει, στατιστικά, σημαντική διαφορά ($\chi^2(1) = 2,314$, $p = 0,128$).

Περίπου ένας/μία στους/στις δέκα (10,7%) από τους/τις εργαζόμενους/ες απόφοιτους/ες απασχολούνται σε οργανισμό του οποίου ο επιχειρηματικός κλάδος είναι οι δραστηριότητες σχετικές με την ανθρώπινη υγεία & την κοινωνική μέριμνα.

Ποσοστό 8,4%, 6,2% και 5,3% των εργαζομένων αποφοίτων απασχολούνται σε οργανισμό του οποίου ο επιχειρηματικός κλάδος είναι οι επαγγελματικές επιστημονικές & τεχνικές δραστηριότητες, η δημόσια διοίκηση & άμυνα - υποχρεωτική κοινωνική ασφάλιση και οι κατασκευές, αντίστοιχα.

Περίπου τρεις στους/στις δέκα (29,8%) από τους/τις εργαζόμενους/ες απόφοιτους/ες δήλωσαν ότι απασχολούνται σε οργανισμό του οποίου η κύρια επιχειρηματική δραστηριότητα είναι η εκπαίδευση. Το ποσοστό είναι παρόμοιο και για τους/τις μη εργαζόμενους/ες απόφοιτους/ες, με συνέπεια να μην υπάρχει, στατιστικά, σημαντική διαφορά ($\chi^2(1) = 0,308$, $p = 0,579$).

Περίπου δύο στους/στις δέκα (19,9%) από τους/τις εργαζόμενους/ες απόφοιτους/ες δήλωσαν ότι απασχολούνται σε οργανισμό του οποίου η κύρια επιχειρηματική δραστηριότητα είναι οι άλλες δραστηριότητες παροχής προσωπικών υπηρεσιών. Το ποσοστό είναι παρόμοιο και για τους/τις μη εργαζόμενους/ες απόφοιτους/ες, με συνέπεια να μην υπάρχει, στατιστικά, σημαντική διαφορά ($\chi^2(1) = 2,520$, $p = 0,112$).

Περίπου ένας/μία στους/στις δέκα (10,1%) από τους/τις εργαζόμενους/ες απόφοιτους/ες δήλωσαν ότι απασχολούνται σε οργανισμό του οποίου η κύρια επιχειρηματική δραστηριότητα είναι οι δραστηριότητες ανθρώπινης υγείας.

Ποσοστό 6,0% των εργαζομένων αποφοίτων απασχολούνται σε οργανισμό του οποίου η κύρια επιχειρηματική δραστηριότητα είναι η Δημόσια διοίκηση και άμυνα· υποχρεωτική κοινωνική ασφάλιση.

Ποσοστό 86,0% των εργαζομένων αποφοίτων απάντησαν ότι δεν είναι αυτοαπασχολούμενοι/ες, ενώ ποσοστό, περίπου 80,0% των αποφοίτων που δεν είναι εργαζόμενοι/ες απάντησαν ότι είναι αυτοαπασχολούμενοι/ες χωρίς αμειβόμενους εργαζόμενους/ες ($\chi^2(1) = 142,428, p < 0,001$).

Περίπου δύο στους/στις τρεις (66,6%) εργαζόμενοι/ες απόφοιτοι/ες δήλωσαν ότι η σύμβασή τους είναι αορίστου χρόνου, περίπου δύο στους/στις δέκα ορισμένου χρόνου και 14,5% απάντησαν «Άλλο».

Περίπου ένας/μία στους/στις τρεις (33,3%) εργαζόμενοι/ες απόφοιτοι/ες εργάζονται στον δημόσιο τομέα.

Περίπου οκτώ στους/στις δέκα (81,8%) εργαζόμενοι/ες απόφοιτοι/ες είναι πλήρους απασχόλησης. Το ποσοστό είναι παρόμοιο και για τους/τις μη εργαζόμενους/ες απόφοιτους/ες, με συνέπεια να μην υπάρχει, στατιστικά, σημαντική διαφορά ($\chi^2(1) = 1,476, p = 0,224$).

Περίπου οι μισοί/ες (49,2%) εργαζόμενοι/ες απόφοιτοι/ες είναι εργαζόμενοι/ες στην/στις επιπρόσθετη/ες θέση/εις εργασίας, περίπου τρεις στους/στις δέκα (30,5%) είναι αυτοαπασχολούμενοι/ες, ενώ περίπου δύο στους/στις δέκα (30,5%) είναι εργαζόμενοι/ες και αυτοαπασχολούμενοι/ες.

Για να διαπιστωθεί αν η επαγγελματική κατάσταση «Εργαζόμενος/η» επηρεάζεται από κάποιες μεταβλητές και σε ποιο βαθμό, χρησιμοποιήθηκε η λογιστική παλινδρόμηση. Τα αποτελέσματα δεν ήταν ικανοποιητικά. Ενδεικτικά αναφέρεται ότι οι μεταβλητές που είχαν, στατιστικά, σημαντική επίδραση ήταν μόνο η επαγγελματική κατάσταση «Απασχολούμενος/η» και «Φοιτητής/τρια».

Πίνακας 13. Εργαζόμενος/η με υπόλοιπες μεταβλητές

Μεταβλητή	Κατηγορίες	Εργαζόμενος/η						Στατιστικός έλεγχος		
		Όχι		Ναι		Σύνολο		χ^2	df	p value
		n	%	n	%	n	%			
Ποιο είναι το φύλο σας;	Ανδρας	103	35,9%	156	40,3%	259	38,4%	1,187	1	0,156
	Γυναίκα	181	63,1%	230	59,4%	411	61,0%			
	Άλλο	3	1,0%	1	0,3%	4	0,6%			
Πού ζείτε κατά βάση επί του παρόντος;	Στο ίδιο μέρος που ζούσα κατά τη διάρκεια του προγράμματος σπουδών μου	166	57,8%	225	58,3%	391	58,1%	3,834	2	0,147
	Σε άλλο μέρος στην Ελλάδα	65	22,6%	105	27,2%	170	25,3%			
	Σε άλλο μέρος στο εξωτερικό	56	19,5%	56	14,5%	112	16,6%			
Τίτλος σπουδών	Πτυχίο Πανεπιστημίου/ΤΕΙ (επίπεδο 6) - ISCED 6	240	83,6%	283	73,1%	523	77,6%	10,445	1	0,001
	Μεταπτυχιακό δίπλωμα (επίπεδο 7) - ISCED 7	47	16,4%	104	26,9%	151	22,4%			
Τμήμα	Αγγλικής Γλώσσας & Φιλολογίας	12	4,2%	24	6,2%	36	5,3%	na	na	na
	Αγρονόμων & Τοπογράφων Μηχανικών	6	2,1%	3	0,8%	9	1,3%			
	Αρχιτεκτόνων Μηχανικών	7	2,4%	10	2,6%	17	2,5%			
	Βιολογίας	9	3,1%	5	1,3%	14	2,1%			
	Γαλλικής Γλώσσας & Φιλολογίας	2	0,7%	2	0,5%	4	0,6%			
	Γερμανικής Γλώσσας & Φιλολογίας	6	2,1%	2	0,5%	8	1,2%			
	Γεωλογίας	8	2,8%	1	0,3%	9	1,3%			
	Γεωπονίας	12	4,2%	15	3,9%	27	4,0%			
	Δασολογίας & Φυσικού Περιβάλλοντος	5	1,7%	5	1,3%	10	1,5%			
	Δημοσιογραφίας & Μέσων Μαζικής Επικοινωνίας	1	0,3%	18	4,7%	19	2,8%			
	Εικαστικών & Εφαρμοσμένων Τεχνών	4	1,4%	3	0,8%	7	1,0%			
	Επιστήμης Φυσικής Αγωγής & Αθλητισμού	5	1,7%	12	3,1%	17	2,5%			

Επιστήμης Φυσικής Αγωγής & Αθλητισμού (Σέρρες)	0	0,0%	6	1,6%	6	0,9%
Επιστημών Προσχολικής Αγωγής & Εκπαίδευσης	12	4,2%	16	4,1%	28	4,2%
Ηλεκτρολόγων Μηχανικών & Μηχανικών Υπολογιστών	8	2,8%	16	4,1%	24	3,6%
Θεάτρου	0	0,0%	4	1,0%	4	0,6%
Θεολογίας	6	2,1%	11	2,8%	17	2,5%
Ιατρικής	9	3,1%	37	9,6%	46	6,8%
Ιστορίας & Αρχαιολογίας	12	4,2%	6	1,6%	18	2,7%
Ιταλικής Γλώσσας & Φιλολογίας	1	0,3%	5	1,3%	6	0,9%
Κινηματογράφου	1	0,3%	2	0,5%	3	0,4%
Κοινωνικής Θεολογίας & Χριστιανικού Πολιτισμού	5	1,7%	5	1,3%	10	1,5%
Κτηνιατρική	6	2,1%	1	0,3%	7	1,0%
Μαθηματικών	14	4,9%	6	1,6%	20	3,0%
Μηχανικών Χωροταξίας & Ανάπτυξης	9	3,1%	8	2,1%	17	2,5%
Μηχανολόγων Μηχανικών	2	0,7%	7	1,8%	9	1,3%
Μουσικών Σπουδών	1	0,3%	5	1,3%	6	0,9%
Νομικής	16	5,6%	27	7,0%	43	6,4%
Οδοντιατρική	3	1,0%	7	1,8%	10	1,5%
Οικονομικών Επιστημών	7	2,4%	16	4,1%	23	3,4%
Παιδαγωγικό Δημοτικής Εκπαίδευσης	2	0,7%	14	3,6%	16	2,4%
Πληροφορικής	5	1,7%	16	4,1%	21	3,1%
Πολιτικών Επιστημών	6	2,1%	8	2,1%	14	2,1%
Πολιτικών Μηχανικών	4	1,4%	11	2,8%	15	2,2%
Φαρμακευτικής	0	0,0%	4	1,0%	4	0,6%
Φιλολογίας	14	4,9%	5	1,3%	19	2,8%
Φιλοσοφίας & Παιδαγωγικής	14	4,9%	12	3,1%	26	3,9%
Φυσικής	13	4,5%	10	2,6%	23	3,4%
Χημείας	10	3,5%	6	1,6%	16	2,4%

	Χημικών Μηχανικών	9	3,1%	5	1,3%	14	2,1%			
	Ψυχολογίας	21	7,3%	11	2,8%	32	4,7%			
Σχολή	Θεολογική	11	3,8%	16	4,1%	27	4,0%	40,586	10	<0,001
	Φιλοσοφική	82	28,6%	67	17,3%	149	22,1%			
	Θετικών Επιστημών	59	20,6%	44	11,4%	103	15,3%			
	Νομική	16	5,6%	27	7,0%	43	6,4%			
	Οικονομικών & Πολιτικών Επιστημών	14	4,9%	42	10,9%	56	8,3%			
	Επιστημών Υγείας	18	6,3%	49	12,7%	67	9,9%			
	Πολυτεχνική	45	15,7%	60	15,5%	105	15,6%			
	Καλών Τεχνών	6	2,1%	14	3,6%	20	3,0%			
	Παιδαγωγική	14	4,9%	30	7,8%	44	6,5%			
	Επιστημών Φυσικής Αγωγής & Αθλητισμού	5	1,7%	18	4,7%	23	3,4%			
	Γεωπονίας, Δασολογίας & Φυσικού Περιβάλλοντος	17	5,9%	20	5,2%	37	5,5%			
	Ποιος ήταν ο κύριος τομέας των σπουδών σας;	Επιστήμη της εκπαίδευσης	24	8,4%	46	11,9%	70			
Εκπαίδευση των εκπαιδευτικών		2	0,7%	3	0,8%	5	0,7%			
Τέχνες		8	2,8%	15	3,9%	23	3,4%			
Ανθρωπιστικές επιστήμες		55	19,2%	47	12,1%	102	15,1%			
Γλώσσες		12	4,2%	19	4,9%	31	4,6%			
Κοινωνικές επιστήμες, δημοσιογραφία & πληροφόρηση		5	1,7%	25	6,5%	30	4,5%			
Ψυχολογία		20	7,0%	12	3,1%	32	4,7%			
Διοίκηση επιχειρήσεων		7	2,4%	17	4,4%	24	3,6%			
Νομικές σπουδές		16	5,6%	26	6,7%	42	6,2%			
Φυσικές επιστήμες, μαθηματικά & στατιστική		52	18,1%	29	7,5%	81	12,0%			
Πληροφοριακά & επικοινωνιακά συστήματα		9	3,1%	28	7,2%	37	5,5%			
Μηχανική, κατασκευές & δόμηση		23	8,0%	30	7,8%	53	7,9%			
Αρχιτεκτονική & τοπογραφία		15	5,2%	13	3,4%	28	4,2%			

	Γεωπονική επιστήμη, δασοπονία, γχθυοκαλλιέργεια & κτηνιατρική	19	6,6%	22	5,7%	41	6,1%			
	Ιατρική & οδοντιατρική	8	2,8%	35	9,0%	43	6,4%			
	Επιστήμες της υγείας	11	3,8%	16	4,1%	27	4,0%			
	Φαρμακευτική	0	0,0%	4	1,0%	4	0,6%			
	Κοινωνική πρόνοια	1	0,3%	0	0,0%	1	0,1%			
	Υπηρεσίες	0	0,0%	0	0,0%	0	0,0%			
Ποιο ήταν το καθεστώς φοιτήσής σας όταν αποφοιτήσατε;	φοιτητής/τρια πλήρους φοίτησης	283	98,6%	368	95,1%	651	96,6%	6,180	1	0,013
	φοιτητής/τρια μερικής φοίτησης	4	1,4%	19	4,9%	23	3,4%			
Ποιος ήταν ο βαθμός του πτυχίου σας;	Άριστα [8,50-10,00]	85	29,7%	138	35,8%	223	33,2%	2,701	2	0,259
	Λίαν Καλώς [6,50-8,49)	186	65,0%	229	59,3%	415	61,8%			
	Καλώς [5,00-6,49)	15	5,2%	19	4,9%	34	5,1%			
Διάρκεια φοίτησης σε τρεις κατηγορίες	το πολύ ν έτη	66	27,5%	104	36,7%	170	32,5%	9,307	2	0,010
	(ν, ν+2] έτη	153	63,8%	143	50,5%	296	56,6%			
	περισσότερα από ν+2 έτη	21	8,8%	36	12,7%	57	10,9%			
Παρακολουθήσατε ως μέρος του προγράμματος σπουδών σας μαθήματα σε διαφορετική γλώσσα από την κύρια γλώσσα διδασκαλίας;	Όχι	199	71,3%	258	69,7%	457	70,4%	0,195	1	0,659
	Ναι	80	28,7%	112	30,3%	192	29,6%			
Αποκτήσατε εμπειρία στο εξωτερικό ως μέρος του προγράμματος σπουδών από το οποίο αποφοιτήσατε το 2020/2021;	Όχι	229	79,8%	318	82,2%	547	81,2%	0,610	1	0,435
	Ναι	58	20,2%	69	17,8%	127	18,8%			
σπουδές στο εξωτερικό	Όχι	21	36,2%	30	43,5%	51	40,2%	0,693	1	0,405
	Ναι	37	63,8%	39	56,5%	76	59,8%			
πρακτική άσκηση ή εργασιακή εμπειρία	Όχι	40	69,0%	45	65,2%	85	66,9%	0,200	1	0,655
	Ναι	18	31,0%	24	34,8%	42	33,1%			
μαθήματα ξένης γλώσσας	Όχι	53	91,4%	63	91,3%	116	91,3%	0,000	1	0,988

	Ναι	5	8,6%	6	8,7%	11	8,7%			
Θερινό σχολείο, σεμινάριο ή παρόμοια δραστηριότητα	Όχι	54	93,1%	63	91,3%	117	92,1%	na	na	na
	Ναι	4	6,9%	6	8,7%	10	7,9%			
Αποκτήσατε πιστωτικές μονάδες ECTS, οι οποίες αναγνωρίστηκαν στο πλαίσιο του προγράμματος σπουδών από το οποίο αποφοιτήσατε το 2020/21;	Όχι	14	24,1%	29	42,0%	43	33,9%	4,931	2	0,085
	Ναι, λιγότερο από 15 μονάδες ECTS	9	15,5%	6	8,7%	15	11,8%			
	Ναι, 15 μονάδες ECTS ή παραπάνω	35	60,3%	34	49,3%	69	54,3%			
Υποστηρίχθηκε η παραμονή σας στο εξωτερικό από κάποιο πρόγραμμα κινητικότητας;	Όχι	3	5,2%	9	13,2%	12	9,5%	na	na	na
	Ναι, από ένα πρόγραμμα της ΕΕ (π.χ. Erasmus)	52	89,7%	55	80,9%	107	84,9%			
	Ναι, από ένα εθνικό πρόγραμμα	3	5,2%	0	0,0%	3	2,4%			
	Ναι, από άλλο πρόγραμμα	0	0,0%	4	5,9%	4	3,2%			
Πριν την έναρξη του προγράμματος σπουδών το 2020/2021, αποκτήσατε εργασιακή εμπειρία για τουλάχιστον 6 μήνες χωρίς διακοπή;	Όχι	247	87,9%	259	69,6%	506	77,5%	30,654	1	<0,001
	Ναι	34	12,1%	113	30,4%	147	22,5%			
Μετά την απόκτηση του πτυχίου σας το 2020/2021, παρακολουθήσατε κάποιο άλλο πρόγραμμα ανώτατης εκπαίδευσης;	Όχι	121	42,2%	238	61,5%	359	53,3%	24,757	1	<0,001
	Ναι	166	57,8%	149	38,5%	315	46,7%			
Ποιος είναι ο τίτλος σπουδών που αποκτήσατε;	Πτυχίο Πανεπιστημίου/ΤΕΙ (επίπεδο 6) - ISCED 6	5	3,1%	6	4,1%	11	3,6%	0,302	2	0,860
	Μεταπτυχιακό δίπλωμα (επίπεδο 7) - ISCED 7	140	87,0%	126	86,9%	266	86,9%			
	Λιδακτορικό δίπλωμα (επίπεδο 8) - ISCED 8	16	9,9%	13	9,0%	29	9,5%			
Ο κύριος τομέας σπουδών του επιπρόσθετου προγράμματος σπουδών	Όχι	45	27,4%	31	21,5%	76	24,7%	1,441	1	0,230
	Ναι	119	72,6%	113	78,5%	232	75,3%			

είναι ή ήταν ο ίδιος με αυτόν που αποφοιτήσατε το 2020/2021;										
Ποιος είναι ή ήταν ο κύριος τομέας σπουδών του επιπρόσθετου προγράμματος;	Επιστήμη της εκπαίδευσης	2	4,5%	3	9,7%	5	6,7%	na	na	na
	Εκπαίδευση των εκπαιδευτικών	0	0,0%	0	0,0%	0	0,0%			
	Τέχνες	1	2,3%	1	3,2%	2	2,7%			
	Ανθρωπιστικές επιστήμες	3	6,8%	4	12,9%	7	9,3%			
	Γλώσσες	0	0,0%	0	0,0%	0	0,0%			
	Κοινωνικές επιστήμες, δημοσιογραφία και πληροφόρηση	6	13,6%	3	9,7%	9	12,0%			
	Ψυχολογία	2	4,5%	2	6,5%	4	5,3%			
	Διοίκηση επιχειρήσεων	4	9,1%	3	9,7%	7	9,3%			
	Νομικές σπουδές	3	6,8%	1	3,2%	4	5,3%			
	Φυσικές επιστήμες, μαθηματικά & στατιστική	1	2,3%	3	9,7%	4	5,3%			
	Πληροφοριακά & επικοινωνιακά συστήματα	7	15,9%	2	6,5%	9	12,0%			
	Μηχανική, κατασκευές & δόμηση	3	6,8%	2	6,5%	5	6,7%			
	Αρχιτεκτονική και τοπογραφία	0	0,0%	1	3,2%	1	1,3%			
	Γεωπονική επιστήμη, δασοπονία, ιχθυοκαλλιέργεια & κτηνιατρική	1	2,3%	2	6,5%	3	4,0%			
	Ιατρική και οδοντιατρική	0	0,0%	0	0,0%	0	0,0%			
	Επιστήμες της υγείας	8	18,2%	2	6,5%	10	13,3%			
	Φαρμακευτική	1	2,3%	0	0,0%	1	1,3%			
Κοινωνική πρόνοια	1	2,3%	1	3,2%	2	2,7%				
Υπηρεσίες	1	2,3%	1	3,2%	2	2,7%				
Σπουδάζετε ή σπουδάσατε στο ίδιο ίδρυμα ανώτατης εκπαίδευσης από το οποίο αποφοιτήσατε το 2020/2021;	Όχι	97	58,4%	90	60,8%	187	59,6%	0,184	1	0,668
	Ναι	69	41,6%	58	39,2%	127	40,4%			
Όχι, σε άλλη χώρα, ειδικότερα	58	59,8%	31	35,2%	89	48,1%	11,155	1	<0,001	

Αυτό το ίδρυμα ανώτατης εκπαίδευσης ήταν ή είναι στην Ελλάδα;	Ναι	39	40,2%	57	64,8%	96	51,9%			
Αποφοιτήσατε από το πρόγραμμα σπουδών;	Όχι, έφυγα χωρίς τίτλο σπουδών	0	0,0%	0	0,0%	0	0,0%	2,211	1	0,137
	Όχι, είμαι ακόμη εγγεγραμμένος/η	153	92,7%	129	87,8%	282	90,4%			
	Ναι	12	7,3%	18	12,2%	30	9,6%			
Ποιο είναι το καθεστώς φοίτησής σας;	Φοιτητής/τρια πλήρους φοίτησης	149	98,0%	113	89,0%	262	93,9%	9,904	1	0,002
	Φοιτητής/τρια μερικής φοίτησης	3	2,0%	14	11,0%	17	6,1%			
Πρόκειται να αποκτήσετε ή αποκτήσατε κάποιον τίτλο σπουδών επαγγελματικής κατάρτισης μετά την αποφοίτησή το 2020/2021;	Όχι	266	92,7%	346	89,4%	612	90,8%	2,119	1	0,145
	Ναι	21	7,3%	41	10,6%	62	9,2%			
Κατά τους τελευταίους 12 μήνες συμμετείχατε σε άλλες μαθησιακές δραστηριότητες (ολοκληρωμένες ή όχι) με σκοπό τη βελτίωση των επαγγελματικών σας γνώσεων και δεξιοτήτων στον ελεύθερο χρόνο σας ή στην διάρκεια του χρόνου εργασίας σας;	Όχι	95	35,2%	97	26,0%	192	29,9%	6,302	1	0,012
	Ναι	175	64,8%	276	74,0%	451	70,1%			
Αυτοαπασχολούμενος/η	Όχι	244	85,0%	368	95,1%	612	90,8%	20,018	1	<0,001
	Ναι	43	15,0%	19	4,9%	62	9,2%			
Φοιτητής/τρια, μαθητής/τρια	Όχι	147	51,2%	306	79,1%	453	67,2%	57,999	1	<0,001
	Ναι	140	48,8%	81	20,9%	221	32,8%			
Είσατε επί του παρόντος σε αμειβόμενη απασχόληση; Να συμπεριλάβετε την αυτοαπασχόληση.	Όχι	7	53,8%	0	0,0%	7	53,8%	na	na	na
	Όχι, αλλά εργάζομαι χωρίς αμοιβή στην οικογενειακή επιχείρηση	1	7,7%	0	0,0%	1	7,7%			
	Ναι	5	38,5%	0	0,0%	5	38,5%			

Βρίσκομαι σε γονική άδεια με σύμβαση εργασίας σε ισχύ.	Όχι	0	0,0%	0	0,0%	0	0,0%	na	na	na
	Ναι	0	0,0%	0	0,0%	0	0,0%			
Βρίσκομαι σε γονική άδεια και παράλληλα εργάζομαι.	Όχι	0	0,0%	0	0,0%	0	0,0%	na	na	na
	Ναι	0	0,0%	0	0,0%	0	0,0%			
Έχετε παραπάνω από μία θέση εργασίας;	Όχι	35	72,9%	321	82,9%	356	81,8%	2,890	1	0,089
	Ναι, έχω παραπάνω από μία θέση εργασίας	13	27,1%	66	17,1%	79	18,2%			
Πού εργάζεστε;	Στην Ελλάδα	40	90,9%	319	84,4%	359	85,1%	1,318	1	0,251
	Στο εξωτερικό	4	9,1%	59	15,6%	63	14,9%			
Σε ποιον επιχειρηματικό κλάδο ανήκει ο οργανισμός στον οποίο εργάζεστε;	Εκπαίδευση	13	31,0%	100	28,1%	113	28,4%	0,151	1	0,697
	Άλλες δραστηριότητες παροχής υπηρεσιών	14	33,3%	81	22,8%	95	23,9%	2,314	1	0,128
	Δραστηριότητες σχετικές με την ανθρώπινη υγεία & την κοινωνική μέριμνα	1	2,4%	38	10,7%	39	9,8%	na	na	na
	Επαγγελματικές επιστημονικές & τεχνικές δραστηριότητες	6	14,3%	30	8,4%	36	9,0%	1,567	1	0,211
	Δημόσια διοίκηση & άμυνα - υποχρεωτική κοινωνική ασφάλιση	0	0,0%	22	6,2%	22	5,5%	na	na	na
	Κατασκευές	0	0,0%	19	5,3%	19	4,8%	na	na	na
	Ενημέρωση & επικοινωνία	0	0,0%	11	3,1%	11	2,8%	na	na	na
	Γεωργία δασοκομία & αλιεία	2	4,8%	7	2,0%	9	2,3%	na	na	na
	Χρηματοπιστωτικές & ασφαλιστικές δραστηριότητες	2	4,8%	7	2,0%	9	2,3%	na	na	na
	Τέχνες διασκέδαση & ψυχαγωγία	1	2,4%	7	2,0%	8	2,0%	na	na	na
	Δραστηριότητες υπηρεσιών παροχής καταλύματος & υπηρεσιών εστίασης	0	0,0%	6	1,7%	6	1,5%	na	na	na
	Μεταφορά & αποθήκευση	0	0,0%	6	1,7%	6	1,5%	na	na	na
	Παροχή ηλεκτρικού ρεύματος, φυσικού αερίου, ατμού & κλιματισμού	0	0,0%	6	1,7%	6	1,5%	na	na	na
	Χονδρικό & λιανικό εμπόριο, επισκευή μηχανοκίνητων οχημάτων & μοτοσυκλετών	0	0,0%	6	1,7%	6	1,5%	na	na	na
Διοικητικές & υποστηρικτικές δραστηριότητες	0	0,0%	4	1,1%	4	1,0%	na	na	na	

	Μεταποίηση	1	2,4%	3	0,8%	4	1,0%	na	na	na
	Δραστηριότητες ετερόδικων οργανισμών & φορέων	0	0,0%	2	0,6%	2	0,5%	na	na	na
	Παροχή νερού, επεξεργασία λυμάτων, διαχείριση αποβλήτων & δραστηριότητες εξυγίανσης	0	0,0%	1	0,3%	1	0,3%	na	na	na
	Διαχείριση ακίνητης περιουσίας	1	2,4%	0	0,0%	1	0,3%	na	na	na
	Δραστηριότητες νοικοκυριών ως εργοδοτών· μη διαφοροποιημένες δραστηριότητες νοικοκυριών που αφορούν την παραγωγή αγαθών -και υπηρεσιών- για ίδια χρήση	1	2,4%	0	0,0%	1	0,3%	na	na	na
	Ορυχεία & λατομεία	0	0,0%	0	0,0%	0	0,0%	na	na	na
Ποια είναι η κύρια επιχειρηματική δραστηριότητα του οργανισμού στον οποίο εργάζεστε	Εκπαίδευση	12	34,3%	100	29,8%	112	30,2%	0,308	1	0,579
	Άλλες δραστηριότητες παροχής προσωπικών υπηρεσιών	11	31,4%	67	19,9%	78	21,0%	2,520	1	0,112
	Δραστηριότητες ανθρώπινης υγείας	1	2,9%	34	10,1%	35	9,4%	na	na	na
	Δημόσια διοίκηση και άμυνα· υποχρεωτική κοινωνική ασφάλιση	0	0,0%	20	6,0%	20	5,4%	na	na	na
	Νομικές και λογιστικές δραστηριότητες	3	8,6%	9	2,7%	12	3,2%	na	na	na
	Επιστημονική έρευνα και ανάπτυξη	1	2,9%	9	2,7%	10	2,7%	na	na	na
	Άλλες επαγγελματικές επιστημονικές και τεχνικές δραστηριότητες	0	0,0%	7	2,1%	7	1,9%	na	na	na
	Αρχιτεκτονικές δραστηριότητες και δραστηριότητες μηχανικών· τεχνικές δοκιμές και αναλύσεις	1	2,9%	6	1,8%	7	1,9%	na	na	na
	Δημιουργικές δραστηριότητες τέχνες και διασκέδαση	1	2,9%	6	1,8%	7	1,9%	na	na	na
	Έργα πολιτικού μηχανικού	0	0,0%	7	2,1%	7	1,9%	na	na	na
	Φυτική και ζωική παραγωγή θήρα και συναφείς δραστηριότητες	2	5,7%	5	1,5%	7	1,9%	na	na	na
Εξειδικευμένες κατασκευαστικές δραστηριότητες	0	0,0%	6	1,8%	6	1,6%	na	na	na	

Παροχή ηλεκτρικού ρεύματος φυσικού αερίου ατμού και κλιματισμού	0	0,0%	6	1,8%	6	1,6%	na	na	na
Δραστηριότητες υπηρεσιών εστίασης	0	0,0%	4	1,2%	4	1,1%	na	na	na
Δραστηριότητες υπηρεσιών πληροφορίας	0	0,0%	4	1,2%	4	1,1%	na	na	na
Κατασκευές κτιρίων	0	0,0%	4	1,2%	4	1,1%	na	na	na
Λιανικό εμπόριο εκτός από το εμπόριο μηχανοκίνητων οχημάτων και μοτοσυκλετών	0	0,0%	4	1,2%	4	1,1%	na	na	na
Ασφαλιστικά αντασφαλιστικά και συνταξιοδοτικά ταμεία εκτός από την υποχρεωτική κοινωνική ασφάλιση	0	0,0%	3	0,9%	3	0,8%	na	na	na
Βιομηχανία τροφίμων	1	2,9%	2	0,6%	3	0,8%	na	na	na
Εκδοτικές δραστηριότητες	0	0,0%	3	0,9%	3	0,8%	na	na	na
Τηλεπικοινωνίες	0	0,0%	3	0,9%	3	0,8%	na	na	na
Αεροπορικές μεταφορές	0	0,0%	2	0,6%	2	0,5%	na	na	na
Αθλητικές δραστηριότητες και δραστηριότητες διασκέδασης και ψυχαγωγίας	0	0,0%	2	0,6%	2	0,5%	na	na	na
Αποθήκευση και υποστηρικτικές προς τη μεταφορά δραστηριότητες	0	0,0%	2	0,6%	2	0,5%	na	na	na
Διοικητικές δραστηριότητες γραφείου γραμματειακή υποστήριξη και άλλες δραστηριότητες παροχής υποστήριξης προς τις επιχειρήσεις	0	0,0%	2	0,6%	2	0,5%	na	na	na
Δραστηριότητες χρηματοπιστωτικών υπηρεσιών με εξαίρεση τις ασφαλιστικές δραστηριότητες και τα συνταξιοδοτικά ταμεία	1	2,9%	1	0,3%	2	0,5%	na	na	na
Επισκευή ηλεκτρονικών υπολογιστών και ειδών ατομικής ή οικιακής χρήσης	0	0,0%	2	0,6%	2	0,5%	na	na	na
Πλωτές μεταφορές	0	0,0%	2	0,6%	2	0,5%	na	na	na
Δασοκομία και υλοτομία	0	0,0%	1	0,3%	1	0,3%	na	na	na
Δραστηριότητες απασχόλησης	0	0,0%	1	0,3%	1	0,3%	na	na	na

	Δραστηριότητες βοήθειας κατ οίκον	0	0,0%	1	0,3%	1	0,3%	na	na	na
	Δραστηριότητες ετερόδικων οργανισμών και φορέων	0	0,0%	1	0,3%	1	0,3%	na	na	na
	Δραστηριότητες κεντρικών γραφείων· δραστηριότητες παροχής συμβουλών διαχείρισης	0	0,0%	1	0,3%	1	0,3%	na	na	na
	Δραστηριότητες κοινωνικής μέριμνας χωρίς παροχή καταλύματος	0	0,0%	1	0,3%	1	0,3%	na	na	na
	Δραστηριότητες προγραμματισμού ηλεκτρονικών υπολογιστών παροχής συμβουλών και συναφείς δραστηριότητες	0	0,0%	1	0,3%	1	0,3%	na	na	na
	Δραστηριότητες συναφείς προς τις χρηματοπιστωτικές υπηρεσίες και τις ασφαλιστικές δραστηριότητες	0	0,0%	1	0,3%	1	0,3%	na	na	na
	Καταλύματα	0	0,0%	1	0,3%	1	0,3%	na	na	na
	Κτηνιατρικές δραστηριότητες	0	0,0%	1	0,3%	1	0,3%	na	na	na
	Μη διαφοροποιημένες δραστηριότητες ιδιωτικών νοικοκυριών που αφορούν την παραγωγή αγαθών -και υπηρεσιών- για ίδια χρήση	1	2,9%	0	0,0%	1	0,3%	na	na	na
	Ποτοποιία	0	0,0%	1	0,3%	1	0,3%	na	na	na
	Συλλογή επεξεργασία και παροχή νερού	0	0,0%	1	0,3%	1	0,3%	na	na	na
	Χερσαίες μεταφορές και μεταφορές μέσω αγωγών	0	0,0%	1	0,3%	1	0,3%	na	na	na
	Χονδρικό εμπόριο εκτός από το εμπόριο μηχανοκίνητων οχημάτων και μοτοσυκλετών	0	0,0%	1	0,3%	1	0,3%	na	na	na
Είσαστε αυτοαπασχολούμενος/η;	Όχι	5	11,4%	325	86,0%	330	78,2%	142,428	2	<0,001
	Ναι, αυτοαπασχολούμενος/η με αμειβόμενος εργαζόμενος	4	9,1%	16	4,2%	20	4,7%			
	Ναι, αυτοαπασχολούμενος/η χωρίς αμειβόμενος εργαζόμενος	35	79,5%	37	9,8%	72	17,1%			
Ποιο είναι το είδος της σύμβασής σας σήμερα;	Αορίστου χρόνου	1	20,0%	207	66,6%	208	65,8%	na	na	na
	Ορισμένου χρόνου	1	20,0%	59	19,0%	60	19,0%			

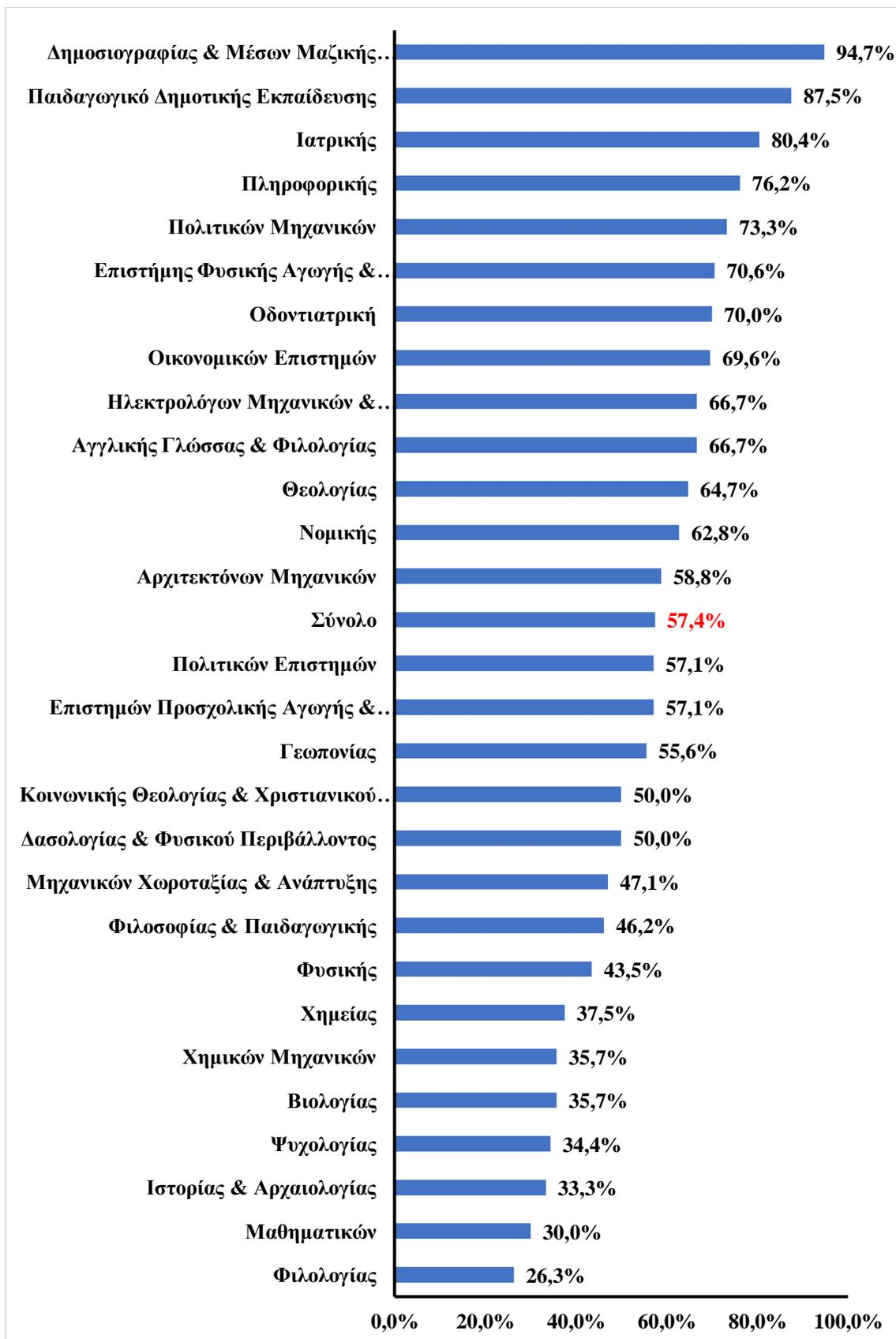
	Άλλο	3	60,0%	45	14,5%	48	15,2%			
Εργάζεστε στον δημόσιο τομέα;	Όχι	4	80,0%	210	66,7%	214	66,9%	na	na	na
	Ναι	1	20,0%	105	33,3%	106	33,1%			
Είστε εργαζόμενος/η πλήρους απασχόλησης; Να συμπεριλάβετε την αυτοαπασχόληση	Όχι, εργάζομαι με καθεστώς μερικής απασχόλησης	10	26,3%	64	18,2%	74	19,0%	1,476	1	0,224
	Ναι	28	73,7%	288	81,8%	316	81,0%			
Είσατε εργαζόμενος/η ή αυτοαπασχολούμενος/η στην/στις επιπρόσθετη/ες θέση/εις εργασίας σας;	Εργαζόμενος/η	0	0,0%	29	49,2%	29	40,3%	na	na	na
	Αυτοαπασχολούμενος/η	9	69,2%	18	30,5%	27	37,5%			
	Εργαζόμενος/η και αυτοαπασχολούμενος/η	4	30,8%	12	20,3%	16	22,2%			

na: μη διαθέσιμο

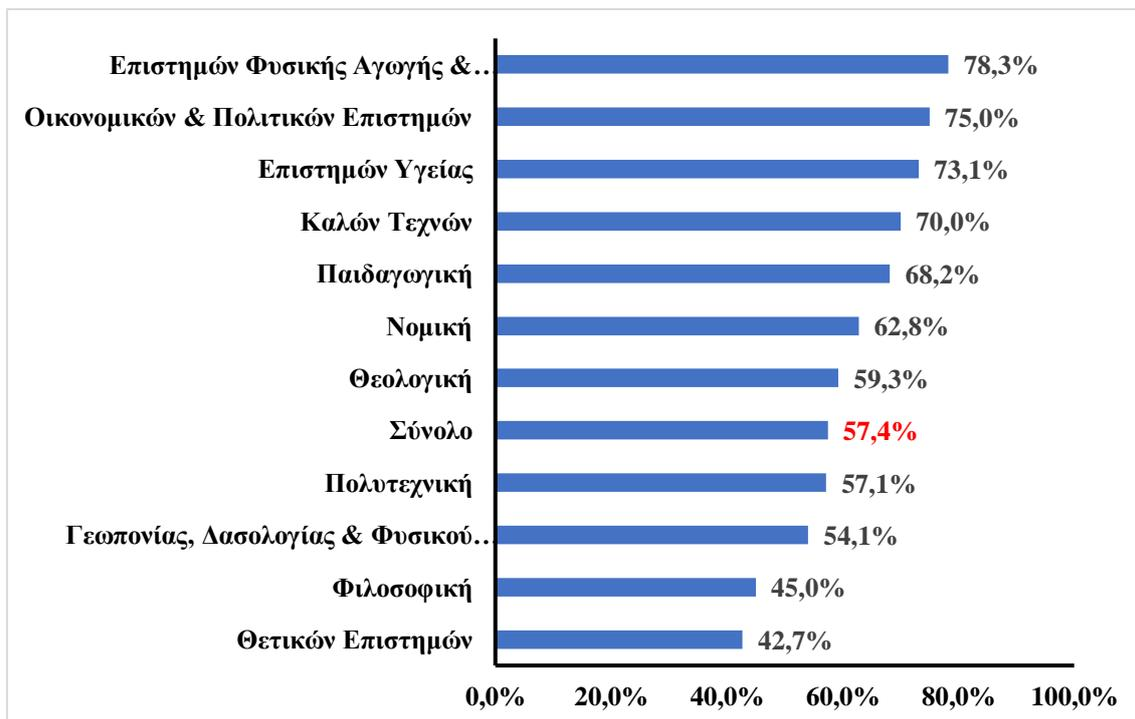
Πίνακας 14. Διάρκεια φοίτησης (σε εξάμηνα), σε σχέση με την κατάσταση απασχόλησης «Εργαζόμενος/η» για τους/τις πτυχιούχους Πανεπιστημίου/ΤΕΙ (ISCED 6)

	n	μέσος όρος	τυπική απόκλιση	1ο τεταρτημόριο	Διάμεσος	3ο τεταρτημόριο	ελάχιστο	μέγιστο	στατιστικό	p value
Όχι	240	10,49	4,62	8,17	9,83	11,50	2,33	41,17	U=32.733,5	0,476
Ναι	283	10,66	4,19	8,17	10,00	11,67	4,33	43,83		
Σύνολο	523	10,58	4,39	8,17	9,83	11,67	2,33	43,83		

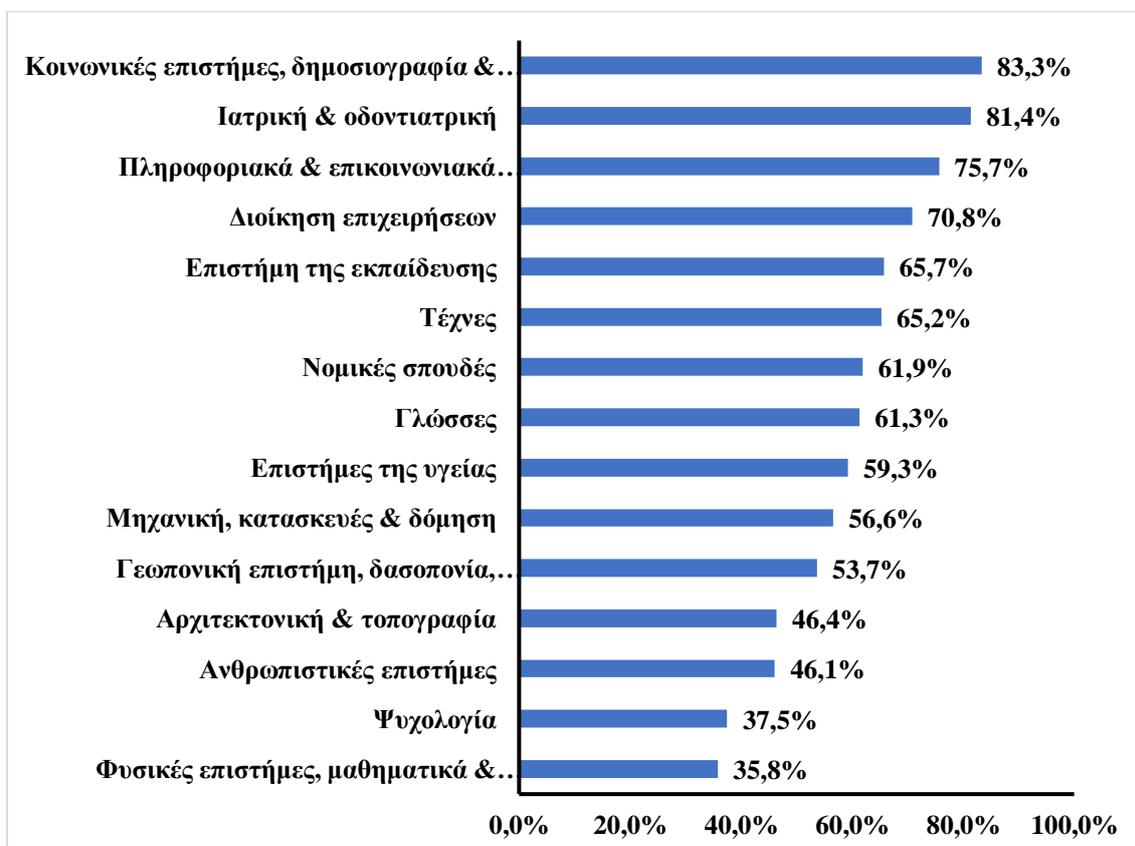
Διάγραμμα 1. Ποσοστό εργαζομένων αποφοίτων, σε σχέση με το τμήμα αποφοίτησης



Διάγραμμα 2. Ποσοστό εργαζομένων αποφοίτων, σε σχέση με τη σχολή αποφοίτησης



Διάγραμμα 3. Ποσοστό εργαζομένων αποφοίτων, σε σχέση με τον κύριο τομέα σπουδών



3.8.2 Το προφίλ των αυτοαπασχολούμενων αποφοίτων

Στον Πίνακα 14 παρουσιάζονται οι συχνότητες και τα ποσοστά των μεταβλητών του ερωτηματολογίου για τους/τις απόφοιτους/ες που δήλωσαν ότι η παρούσα επαγγελματική τους κατάσταση είναι «Αυτοαπασχολούμενος/η». Οι απόφοιτοι/ες με αυτή την επαγγελματική κατάσταση ήταν 62.

Περίπου τέσσερις στους/στις δέκα (38,7%) από τους/τις αυτοαπασχολούμενους/ες απόφοιτους/ες ήταν άνδρες και περίπου έξι στους/στις δέκα (61,3%) ήταν γυναίκες. Τα ποσοστά είναι παρόμοια και για τους/τις μη αυτοαπασχολούμενους/ες απόφοιτους/ες, με συνέπεια να μην υπάρχει, στατιστικά, σημαντική διαφορά ($\chi^2(1) < 0,001$, $p = 0,999$). Αντίστοιχα ήταν τα ποσοστά και στους/στις εργαζόμενους/ες απόφοιτους/ες, με συνέπεια να μην υπάρχει σχέση του φύλου και της επαγγελματικής κατάστασης ($\chi^2(1) = 0,065$, $p = 0,799$).

Περίπου δύο στους/στις τρεις (66,1%) από τους/τις αυτοαπασχολούμενους/ες απόφοιτους/ες ζουν στο ίδιο μέρος που ζούσαν κατά τη διάρκεια του προγράμματος σπουδών τους, ένας/μία στους/στις τέσσερις (24,2%) ζουν σε άλλο μέρος στην Ελλάδα, ενώ ποσοστό 9,7% ζουν σε άλλο μέρος του εξωτερικού. Τα ποσοστά είναι παρόμοια και για τους/τις μη αυτοαπασχολούμενους/ες απόφοιτους/ες, με συνέπεια να μην υπάρχει, στατιστικά, σημαντική διαφορά ($\chi^2(2) = 2,779$, $p = 0,249$). Αντίστοιχα ήταν τα ποσοστά και στους/στις εργαζόμενους/ες απόφοιτους/ες, με συνέπεια να μην υπάρχει σχέση του τύπου διαμονής και της επαγγελματικής κατάστασης ($\chi^2(2) = 1,634$, $p = 0,442$).

Περίπου έξι στους/στις δέκα (61,3%) από τους/τις αυτοαπασχολούμενους/ες απόφοιτους/ες είναι κάτοχοι πτυχίου πανεπιστημίου, ποσοστό είκοσι τρεις περίπου μονάδες μεγαλύτερο από το ποσοστό των κάτοχων μεταπτυχιακού διπλώματος (38,7%). Τα αντίστοιχα ποσοστά για τους/τις μη αυτοαπασχολούμενους/ες απόφοιτους/ες ήταν 79,2% για του πτυχιούχους και 20,8% για τους/τις κατόχους μεταπτυχιακού διπλώματος, με συνέπεια να υπάρχει, στατιστικά, σημαντική διαφορά ($\chi^2(1) = 10,443$, $p = 0,001$). Τα ποσοστά των πτυχιούχων στους/στις εργαζόμενους/ες απόφοιτους/ες ήταν μεγαλύτερα, ενώ στους κατόχους μεταπτυχιακού διπλώματος ήταν μικρότερα, χωρίς όμως να υπάρχει (οριακά) σχέση μεταξύ του τίτλου σπουδών και της επαγγελματικής κατάστασης ($\chi^2(1) = 3,673$, $p = 0,055$).

Μελετώντας τα χαρακτηριστικά των αυτοαπασχολούμενων αποφοίτων, σε σχέση με το τμήμα αποφοίτησης, διαπιστώνεται ότι 7 ήταν από το τμήμα Νομικής, 6 από το τμήμα Αγγλικής Γλώσσας & Φιλολογίας, 5 από το τμήμα Γεωπονίας, 4 από τα τμήματα Πληροφορικής και Φυσικής, 3 από τα τμήματα Βιολογίας, Εικαστικών & Εφαρμοσμένων Τεχνών, Οδοντιατρικής, Φιλολογίας, Φιλοσοφίας & Παιδαγωγικής και Ψυχολογίας, 2 από τα τμήματα Αρχιτεκτόνων Μηχανικών, Ιατρικής και Παιδαγωγικό Δημοτικής Εκπαίδευσης και 1 από τα τμήματα Αγρονόμων & Τοπογράφων Μηχανικών, Γερμανικής Γλώσσας & Φιλολογίας, Γεωλογίας, Ηλεκτρολόγων Μηχανικών & Μηχανικών Υπολογιστών, Ιστορίας & Αρχαιολογίας, Κινηματογράφου, Μηχανολόγων Μηχανικών, Μουσικών Σπουδών, Οικονομικών Επιστημών, Πολιτικών Επιστημών, Πολιτικών Μηχανικών και Χημείας. Επιπλέον, για τα τμήματα (Διάγραμμα 4), στα οποία οι απαντήσεις ήταν τουλάχιστον 10 και οι απόφοιτοι/ες δήλωσαν αυτοαπασχολούμενοι/ες προκύπτει ότι:

- Στο τμήμα Οδοντιατρικής από τους/τις 10 συμμετέχοντες/ουσες 3 δήλωσαν ότι είναι αυτοαπασχολούμενοι/ες, ποσοστό 30,0%.
- Στο τμήμα Βιολογίας από τους/τις 14 συμμετέχοντες/ουσες 3 δήλωσαν ότι είναι αυτοαπασχολούμενοι/ες, ποσοστό 21,4%.
- Στο τμήμα Πληροφορικής από τους/τις 21 συμμετέχοντες/ουσες 4 δήλωσαν ότι είναι αυτοαπασχολούμενοι/ες, ποσοστό 19,1%.
- Στο τμήμα Γεωπονίας από τους/τις 27 συμμετέχοντες/ουσες 5 δήλωσαν ότι είναι αυτοαπασχολούμενοι/ες, ποσοστό 18,5%.
- Στο τμήμα Φυσικής από τους/τις 23 συμμετέχοντες/ουσες 4 δήλωσαν ότι είναι αυτοαπασχολούμενοι/ες, ποσοστό 17,4%.
- Στο τμήμα Αγγλικής Γλώσσας & Φιλολογίας από τους/τις 36 συμμετέχοντες/ουσες 6 δήλωσαν ότι είναι αυτοαπασχολούμενοι/ες, ποσοστό 16,7%.
- Στο τμήμα Νομικής από τους/τις 43 συμμετέχοντες/ουσες 7 δήλωσαν ότι είναι αυτοαπασχολούμενοι/ες, ποσοστό 16,3%.
- Στο τμήμα Φιλολογίας από τους/τις 19 συμμετέχοντες/ουσες 3 δήλωσαν ότι είναι αυτοαπασχολούμενοι/ες, ποσοστό 15,8%.
- Στο τμήμα Παιδαγωγικό Δημοτικής Εκπαίδευσης από τους/τις 16 συμμετέχοντες/ουσες 2 δήλωσαν ότι είναι αυτοαπασχολούμενοι/ες, ποσοστό 12,5%.

- Στο τμήμα Αρχιτεκτόνων Μηχανικών από τους/τις 17 συμμετέχοντες/ουσες 2 δήλωσαν ότι είναι αυτοαπασχολούμενοι/ες, ποσοστό 11,8%.
- Στο τμήμα Φιλοσοφίας & Παιδαγωγικής από τους/τις 26 συμμετέχοντες/ουσες 3 δήλωσαν ότι είναι αυτοαπασχολούμενοι/ες, ποσοστό 11,5%.
- Στο τμήμα Ψυχολογίας από τους/τις 32 συμμετέχοντες/ουσες 3 δήλωσαν ότι είναι αυτοαπασχολούμενοι/ες, ποσοστό 9,4%.
- Στο τμήμα Πολιτικών Επιστημών από τους/τις 14 συμμετέχοντες/ουσες 1 δήλωσαν ότι είναι αυτοαπασχολούμενοι/ες, ποσοστό 7,1%.
- Στο τμήμα Πολιτικών Μηχανικών από τους/τις 15 συμμετέχοντες/ουσες 1 δήλωσαν ότι είναι αυτοαπασχολούμενοι/ες, ποσοστό 6,7%.
- Στο τμήμα Χημείας από τους/τις 16 συμμετέχοντες/ουσες 1 δήλωσαν ότι είναι αυτοαπασχολούμενοι/ες, ποσοστό 6,3%.
- Στο τμήμα Ιστορίας & Αρχαιολογίας από τους/τις 18 συμμετέχοντες/ουσες 1 δήλωσαν ότι είναι αυτοαπασχολούμενοι/ες, ποσοστό 5,6%.
- Στο τμήμα Οικονομικών Επιστημών από τους/τις 23 συμμετέχοντες/ουσες 1 δήλωσαν ότι είναι αυτοαπασχολούμενοι/ες, ποσοστό 4,4%.
- Στο τμήμα Ιατρικής από τους/τις 46 συμμετέχοντες/ουσες 2 δήλωσαν ότι είναι αυτοαπασχολούμενοι/ες, ποσοστό 4,4%.
- Στο τμήμα Ηλεκτρολόγων Μηχανικών & Μηχανικών Υπολογιστών από τους/τις 24 συμμετέχοντες/ουσες 1 δήλωσαν ότι είναι αυτοαπασχολούμενοι/ες, ποσοστό 4,2%.
- Κανένας/καμία απόφοιτος/η δεν ήταν αυτοαπασχολούμενος/η από τα τμήματα Δασολογίας & Φυσικού Περιβάλλοντος, Δημοσιογραφίας & Μέσων Μαζικής Επικοινωνίας, Επιστήμης Φυσικής Αγωγής & Αθλητισμού, Επιστημών Προσχολικής Αγωγής & Εκπαίδευσης, Θεολογίας, Κοινωνικής Θεολογίας & Χριστιανικού Πολιτισμού, Μαθηματικών, Μηχανικών Χωροταξίας & Ανάπτυξης και Χημικών Μηχανικών.

Μελετώντας τα χαρακτηριστικά των αυτοαπασχολουμένων αποφοίτων, σε σχέση με τη σχολή αποφοίτησης, διαπιστώνεται ότι 17 ήταν από τη Φιλοσοφική σχολή, 13 από τη σχολή Θετικών Επιστημών, 7 από τη Νομική σχολή, 6 από την Πολυτεχνική σχολή, 5 από τις σχολές Γεωπονίας, Δασολογίας & Φυσικού Περιβάλλοντος, Επιστημών Υγείας και Καλών Τεχνών, 2 από τις σχολές Οικονομικών & Πολιτικών Επιστημών και

Παιδαγωγική, ενώ κανένας/καμία από τις σχολές Επιστημών Φυσικής Αγωγής & Αθλητισμού και Θεολογική. Επιπλέον, συμπεραίνεται ότι (Διάγραμμα 5):

- Στη σχολή Καλών Τεχνών από τους/τις 20 συμμετέχοντες/ουσες 5 δήλωσαν ότι είναι αυτοαπασχολούμενοι/ες, ποσοστό 25,0%.
- Στη Νομική σχολή από τους/τις 43 συμμετέχοντες/ουσες 7 δήλωσαν ότι είναι αυτοαπασχολούμενοι/ες, ποσοστό 16,3%.
- Στη σχολή Γεωπονίας, Δασολογίας & Φυσικού Περιβάλλοντος από τους/τις 37 συμμετέχοντες/ουσες 5 δήλωσαν ότι είναι αυτοαπασχολούμενοι/ες, ποσοστό 13,5%.
- Στη σχολή Θετικών Επιστημών από τους/τις 103 συμμετέχοντες/ουσες 13 δήλωσαν ότι είναι αυτοαπασχολούμενοι/ες, ποσοστό 12,6%.
- Στη Φιλοσοφική σχολή από τους/τις 149 συμμετέχοντες/ουσες 17 δήλωσαν ότι είναι αυτοαπασχολούμενοι/ες, ποσοστό 11,4%.
- Στη σχολή Επιστημών Υγείας από τους/τις 67 συμμετέχοντες/ουσες 5 δήλωσαν ότι είναι αυτοαπασχολούμενοι/ες, ποσοστό 7,5%.
- Στην Πολυτεχνική σχολή από τους/τις 105 συμμετέχοντες/ουσες 6 δήλωσαν ότι είναι αυτοαπασχολούμενοι/ες, ποσοστό 5,7%.
- Στην Παιδαγωγική σχολή από τους/τις 44 συμμετέχοντες/ουσες 2 δήλωσαν ότι είναι αυτοαπασχολούμενοι/ες, ποσοστό 4,6%.
- Στη σχολή Οικονομικών & Πολιτικών Επιστημών από τους/τις 56 συμμετέχοντες/ουσες 2 δήλωσαν ότι είναι αυτοαπασχολούμενοι/ες, ποσοστό 3,6%.

Μελετώντας τα χαρακτηριστικά των αυτοαπασχολούμενων αποφοίτων, σε σχέση με τον κύριο τομέα σπουδών, διαπιστώνεται ότι 10 ήταν από τον τομέα «Ανθρωπιστικές επιστήμες», 9 από τον τομέα «Φυσικές επιστήμες, μαθηματικά & στατιστική», 8 από τον τομέα «Νομικές σπουδές», 5 από τους τομείς «Γεωπονική επιστήμη, δασοπονία, ιχθυοκαλλιέργεια & κτηνιατρική» και «Τέχνες», 4 από τους τομείς «Γλώσσες» και «Πληροφοριακά & επικοινωνιακά συστήματα», 3 από τους τομείς «Αρχιτεκτονική & τοπογραφία», «Επιστήμη της εκπαίδευσης» και «Ιατρική & οδοντιατρική», 2 από τους τομείς «Επιστήμες της υγείας», «Μηχανική, κατασκευές & δόμηση» και «Ψυχολογία», 1 από τους τομείς «Διοίκηση επιχειρήσεων» και «Κοινωνικές επιστήμες, δημοσιογραφία & πληροφόρηση», ενώ κανένας/καμία από τους τομείς «Εκπαίδευση των

εκπαιδευτικών», «Κοινωνική πρόνοια», «Υπηρεσίες» και «Φαρμακευτική». Επιπλέον, συμπεραίνεται ότι (Διάγραμμα 6):

- Στον τομέα «Τέχνες» από τους/τις 23 συμμετέχοντες/ουσες 5 δήλωσαν ότι είναι αυτοαπασχολούμενοι/ες, ποσοστό 21,7%.
- Στον τομέα «Νομικές σπουδές» από τους/τις 42 συμμετέχοντες/ουσες 8 δήλωσαν ότι είναι αυτοαπασχολούμενοι/ες, ποσοστό 19,1%.
- Στον τομέα «Γλώσσες» από τους/τις 31 συμμετέχοντες/ουσες 4 δήλωσαν ότι είναι αυτοαπασχολούμενοι/ες, ποσοστό 12,9%.
- Στον τομέα «Γεωπονική επιστήμη, δασοπονία, ιχθυοκαλλιέργεια & κτηνιατρική» από τους/τις 41 συμμετέχοντες/ουσες 5 δήλωσαν ότι είναι αυτοαπασχολούμενοι/ες, ποσοστό 12,2%.
- Στον τομέα «Φυσικές επιστήμες, μαθηματικά & στατιστική» από τους/τις 81 συμμετέχοντες/ουσες 9 δήλωσαν ότι είναι αυτοαπασχολούμενοι/ες, ποσοστό 11,1%.
- Στον τομέα «Πληροφοριακά & επικοινωνιακά συστήματα» από τους/τις 37 συμμετέχοντες/ουσες 4 δήλωσαν ότι είναι αυτοαπασχολούμενοι/ες, ποσοστό 10,8%.
- Στον τομέα «Αρχιτεκτονική & τοπογραφία» από τους/τις 28 συμμετέχοντες/ουσες 3 δήλωσαν ότι είναι αυτοαπασχολούμενοι/ες, ποσοστό 10,7%.
- Στον τομέα «Ανθρωπιστικές επιστήμες» από τους/τις 102 συμμετέχοντες/ουσες 10 δήλωσαν ότι είναι αυτοαπασχολούμενοι/ες, ποσοστό 9,8%.
- Στον τομέα «Επιστήμες της υγείας» από τους/τις 27 συμμετέχοντες/ουσες 2 δήλωσαν ότι είναι αυτοαπασχολούμενοι/ες, ποσοστό 7,4%.
- Στον τομέα «Ιατρική & οδοντιατρική» από τους/τις 43 συμμετέχοντες/ουσες 3 δήλωσαν ότι είναι αυτοαπασχολούμενοι/ες, ποσοστό 7,0%.
- Στον τομέα «Ψυχολογία» από τους/τις 32 συμμετέχοντες/ουσες 2 δήλωσαν ότι είναι αυτοαπασχολούμενοι/ες, ποσοστό 6,3%.
- Στον τομέα «Επιστήμη της εκπαίδευσης» από τους/τις 70 συμμετέχοντες/ουσες 3 δήλωσαν ότι είναι αυτοαπασχολούμενοι/ες, ποσοστό 4,3%.
- Στον τομέα «Διοίκηση επιχειρήσεων» από τους/τις 24 συμμετέχοντες/ουσες 1 δήλωσαν ότι είναι αυτοαπασχολούμενοι/ες, ποσοστό 4,2%.

- Στον τομέα «Μηχανική, κατασκευές & δόμηση» από τους/τις 53 συμμετέχοντες/ουσες 2 δήλωσαν ότι είναι αυτοαπασχολούμενοι/ες, ποσοστό 3,8%.
- Στον τομέα «Κοινωνικές επιστήμες, δημοσιογραφία & πληροφόρηση» από τους/τις 30 συμμετέχοντες/ουσες 1 δήλωσε ότι είναι αυτοαπασχολούμενοι/ες, ποσοστό 3,3%.

Ποσοστό 4,8% των αυτοαπασχολουμένων αποφοίτων ήταν φοιτητές/τριες μερικής φοίτησης, λίγο μεγαλύτερο από το ποσοστό των μη αυτοαπασχολουμένων (3,3%), με τη διαφορά να μην είναι, στατιστικά, σημαντική σε μεγαλύτερο ποσοστό (4,8% με 1,4%) ($\chi^2(1) = 0,421$, $p = 0,516$). Αντίστοιχα ήταν τα ποσοστά και στους/στις εργαζόμενους/ες απόφοιτους/ες, με συνέπεια να μην υπάρχει σχέση του καθεστώτος φοίτησης και της επαγγελματικής κατάστασης ($\chi^2(1) = 0,001$, $p = 0,981$).

Ποσοστό 46,8% των αυτοαπασχολουμένων αποφοίτων αποφοίτησε με βαθμό πτυχίου «Άριστα [8,50-10,00]», δεκαπέντε περίπου μονάδες μεγαλύτερο από το ποσοστό των μη αυτοαπασχολουμένων, ενώ ποσοστό 53,2% των αυτοαπασχολουμένων αποφοίτων αποφοίτησε με βαθμό «Λίαν Καλώς [6,50-8,49]», δέκα περίπου μονάδες μικρότερο από το ποσοστό των μη αυτοαπασχολουμένων. Συμπεραίνεται ότι οι αυτοαπασχολούμενοι/ες απόφοιτοι/ες είχαν μεγαλύτερο βαθμό πτυχίου ($\chi^2(2) = 8,062$, $p = 0,018$). Να σημειωθεί ότι το ποσοστό των εργαζομένων αποφοίτων που αποφοίτησε με βαθμό πτυχίου «Άριστα [8,50-10,00]» ήταν 35,8% δέκα περίπου μονάδες μικρότερο από το ποσοστό των αυτοαπασχολουμένων. Οριακά, δεν υπάρχει σχέση του βαθμού πτυχίου και της επαγγελματικής κατάστασης ($\chi^2(2) = 5,133$, $p = 0,077$).

Περίπου τέσσερις στους/στις δέκα (42,1%) από τους αυτοαπασχολούμενους/ες απόφοιτους/ες ολοκλήρωσαν τις σπουδές στα n έτη φοίτησης, ποσοστό δέκα περίπου μονάδες μεγαλύτερο από το ποσοστό των μη αυτοαπασχολουμένων, ενώ 47,8% ολοκλήρωσε τις σπουδές στα $(n, n+2]$ έτη φοίτησης, ποσοστό δέκα περίπου μονάδες μικρότερο από το ποσοστό των μη αυτοαπασχολουμένων, χωρίς όμως να υπάρχει, στατιστικά, σημαντική διαφορά ($\chi^2(2) = 1,784$, $p = 0,410$). Υπενθυμίζεται ότι το ποσοστό των εργαζομένων αποφοίτων που ολοκλήρωσε τις σπουδές στα n έτη φοίτησης ήταν 36,7%, μικρότερο από αυτό των αυτοαπασχολουμένων, στα $(n, n+2]$ έτη φοίτησης ήταν 59,3%, μεγαλύτερο από αυτό των αυτοαπασχολουμένων, χωρίς όμως να υπάρχει σχέση της διάρκειας φοίτησης και της επαγγελματικής κατάστασης ($\chi^2(2) = 0,453$, $p = 0,797$).

Περίπου ένας/μία στους/στις τρεις (34,5%) από τους/τις αυτοαπασχολούμενους/ες απόφοιτους/ες ανέφεραν ότι ως μέρος του προγράμματος σπουδών παρακολούθησαν μαθήματα σε διαφορετική γλώσσα από την κύρια γλώσσα διδασκαλίας, ποσοστό λίγο μεγαλύτερο από το ποσοστό στους/στις μη αυτοαπασχολούμενους/ες απόφοιτους/ες ($\chi^2(1) = 0,734, p = 0,392$). Παρόμοια ήταν τα ποσοστά και στους/στις εργαζόμενους/ες απόφοιτους/ες, με συνέπεια να μην υπάρχει σχέση της παρακολούθησης μαθημάτων σε διαφορετική γλώσσα και της επαγγελματικής κατάστασης ($\chi^2(1) = 0,417, p = 0,518$).

Ποσοστό 87,1% των αυτοαπασχολούμενων αποφοίτων ανέφεραν ότι δεν απέκτησαν εμπειρία στο εξωτερικό ως μέρος του προγράμματος σπουδών τους, επτά περίπου μονάδες μεγαλύτερο από το ποσοστό στους μη αυτοαπασχολούμενους/ες ($\chi^2(1) = 1,575, p = 0,209$). Παρόμοια ήταν τα ποσοστά και στους/στις εργαζόμενους/ες απόφοιτους/ες, με συνέπεια να μην υπάρχει σχέση της απόκτησης εμπειρίας στο εξωτερικό και της επαγγελματικής κατάστασης ($\chi^2(1) = 0,913, p = 0,339$). Από τους/τις αυτοαπασχολούμενους/ες απόφοιτους/ες που απέκτησαν εμπειρία στο εξωτερικό, 6 ανέφεραν τις σπουδές, 3 την πρακτική άσκηση ή εργασιακή εμπειρία, 1 τα μαθήματα ξένης γλώσσας και 1 το θερινό σχολείο, σεμινάριο ή παρόμοια δραστηριότητα.

2 αυτοαπασχολούμενοι/ες απόφοιτοι/ες ανέφεραν ότι δεν αποκτήσαν μονάδες ECTS, στο πλαίσιο του προγράμματος σπουδών από το οποίο αποφοιτήσαν, ενώ 6 ανέφεραν ότι απόκτησαν 15 μονάδες ECTS ή παραπάνω.

6 αυτοαπασχολούμενοι/ες απόφοιτοι/ες ανέφεραν ότι η παραμονή τους στο εξωτερικό υποστηρίχθηκε από πρόγραμμα Erasmus.

Περίπου δύο στους/στις τρεις (33,9%) από τους/τις αυτοαπασχολούμενους/ες απόφοιτους/ες, ποσοστό δώδεκα περίπου μονάδες μεγαλύτερο από το ποσοστό στους/στις μη αυτοαπασχολούμενους/ες, απέκτησαν εργασιακή εμπειρία για τουλάχιστον 6 μήνες χωρίς διακοπή πριν την έναρξη του προγράμματος σπουδών το 2020/2021 ($\chi^2(1) = 4,821, p = 0,028$). Παρόμοια ήταν τα ποσοστά και στους/στις εργαζόμενους/ες απόφοιτους/ες, με συνέπεια να μην υπάρχει σχέση της απόκτησης εργασιακής εμπειρίας για τουλάχιστον 6 μήνες χωρίς διακοπή πριν την έναρξη του προγράμματος σπουδών το 2020/2021 και της επαγγελματικής κατάστασης ($\chi^2(1) = 0,296, p = 0,586$).

Περίπου τέσσερις στους/στις δέκα (41,9%) από τους/τις αυτοαπασχολούμενους/ες απόφοιτους/ες, ποσοστό έξι περίπου μονάδες μικρότερο από το ποσοστό στους/στις μη αυτοαπασχολούμενους/ες, παρακολούθησαν κάποιο άλλο πρόγραμμα ανώτατης εκπαίδευσης, με τη διαφορά να μην είναι, στατιστικά, σημαντική ($\chi^2(1) = 0,632$, $p = 0,427$). Παρόμοια ήταν τα ποσοστά και στους/στις εργαζόμενους/ες απόφοιτους/ες, με συνέπεια να μην υπάρχει σχέση της παρακολούθησης κάποιου άλλου προγράμματος σπουδών ανώτατης εκπαίδευσης και της επαγγελματικής κατάστασης ($\chi^2(1) = 0,265$, $p = 0,607$).

17 αυτοαπασχολούμενοι/ες απόφοιτοι/ες (65,4%) ανέφεραν ότι ο επιπρόσθετος τίτλος σπουδών που απέκτησαν ήταν το «Μεταπτυχιακό δίπλωμα (επίπεδο 7) - ISCED 7», ενώ το αντίστοιχο ποσοστό στους μη αυτοαπασχολούμενους/ες ήταν περίπου είκοσι τέσσερις μονάδες μεγαλύτερο (88,9%) ($\chi^2(2) = 11,970$, $p = 0,003$). Ακόμη, 7 αυτοαπασχολούμενοι/ες απόφοιτοι/ες (26,9%) ανέφεραν ότι ο επιπρόσθετος τίτλος σπουδών που απέκτησαν ήταν «Διδακτορικό δίπλωμα (επίπεδο 8) - ISCED 8» και 2 (7,7%) το «Πτυχίο Πανεπιστημίου/ΤΕΙ (επίπεδο 6) - ISCED 6». Το ποσοστό των αυτοαπασχολουμένων αποφοίτων που απέκτησαν «Μεταπτυχιακό δίπλωμα (επίπεδο 7) - ISCED 7» ήταν είκοσι περίπου μονάδες μικρότερο από το αντίστοιχο ποσοστό των εργαζομένων, ενώ αντίστροφη ήταν η κατάσταση για το «Διδακτορικό δίπλωμα (επίπεδο 8) - ISCED 8» ($\chi^2(2) = 7,894$, $p = 0,019$).

Ποσοστό 84,0% των αυτοαπασχολουμένων αποφοίτων ανέφεραν ότι ο τομέας σπουδών του επιπρόσθετου προγράμματος σπουδών είναι ή ήταν ο ίδιος με αυτόν που αποφοιτήσανε το 2020/2021. Το ποσοστό είναι δέκα μονάδες περίπου μεγαλύτερο από το ποσοστό στους/στις μη αυτοαπασχολούμενους/ες απόφοιτους/ες χωρίς να υπάρχει, στατιστικά, σημαντική διαφορά ($\chi^2(1) = 1,102$, $p = 0,294$). Παρόμοια ήταν τα ποσοστά και στους/στις εργαζόμενους/ες απόφοιτους/ες, με συνέπεια να μην υπάρχει σχέση της ταύτισης του τομέα σπουδών του επιπρόσθετου προγράμματος σπουδών με τον κύριο τομέα και της επαγγελματικής κατάστασης ($\chi^2(1) = 0,396$, $p = 0,529$).

Περίπου έξι στους/στις δέκα (61,5%) από τους/τις αυτοαπασχολούμενους/ες απόφοιτους/ες, ποσοστό είκοσι τρεις περίπου μονάδες μεγαλύτερο από το ποσοστό στους/στις μη αυτοαπασχολούμενους/ες, ανέφεραν ότι σπούδασαν ή σπουδάζουνε στο ίδιο ίδρυμα ανώτατης εκπαίδευσης από το οποίο αποφοιτήσανε το 2020/2021 ($\chi^2(1) = 5,236$, $p = 0,022$). Το ποσοστό των αυτοαπασχολουμένων αποφοίτων που σπούδασαν ή

σπουδάζουνε στο ίδιο ίδρυμα ανώτατης εκπαίδευσης από το οποίο αποφοιτήσανε το 2020/2021 είναι είκοσι δύο περίπου μονάδες μεγαλύτερο από το αντίστοιχο ποσοστό στους/στις εργαζόμενους/ες απόφοιτους/ες ($\chi^2(1) = 4,519$, $p = 0,034$).

7 αυτοαπασχολούμενοι/ες απόφοιτοι/ες (77,8%) ανέφεραν ότι το ίδρυμα ανώτατης εκπαίδευσης του επιπρόσθετου προγράμματος σπουδών που παρακολούθησαν ή παρακολουθούν ήταν ή είναι στην Ελλάδα, ποσοστό είκοσι επτά περίπου μονάδες μεγαλύτερο από το ποσοστό στους/στις μη αυτοαπασχολούμενους/ες. Το ποσοστό των αυτοαπασχολούμενων αποφοίτων που ανέφεραν ότι το ίδρυμα ανώτατης εκπαίδευσης του επιπρόσθετου προγράμματος σπουδών που παρακολούθησαν ή παρακολουθούν ήταν ή είναι στην Ελλάδα είναι δεκατρείς περίπου μονάδες μεγαλύτερο από το αντίστοιχο ποσοστό στους/στις εργαζόμενους/ες απόφοιτους/ες χωρίς να υπάρχει, στατιστικά, σημαντική διαφορά ($\chi^2(1) = 0,615$, $p = 0,433$).

Περίπου οκτώ στους/στις δέκα (80,4%) από τους/τις αυτοαπασχολούμενους/ες απόφοιτους/ες ανέφεραν ότι είναι ακόμη εγγεγραμμένοι/ες στο επιπρόσθετο πρόγραμμα σπουδών. Το ποσοστό είναι λίγο μεγαλύτερο για τους/τις μη αυτοαπασχολούμενους/ες απόφοιτους/ες (90,9%). Παρόμοια ήταν τα ποσοστά και στους/στις εργαζόμενους/ες απόφοιτους/ες, με συνέπεια να μην υπάρχει σχέση της αποφοίτησης από το επιπρόσθετο πρόγραμμα σπουδών και της επαγγελματικής κατάστασης ($\chi^2(1) = 0,270$, $p = 0,603$).

Ένας/μία από τους/τις αυτοαπασχολούμενους/ες απόφοιτους/ες ανέφεραν ότι είναι φοιτητές/τριες μερικής φοίτησης στο επιπρόσθετο πρόγραμμα ανώτατης εκπαίδευσης που παρακολούθησαν ή παρακολουθούν και 18 ότι ήταν πλήρους φοίτησης. Παρόμοια ήταν τα ποσοστά και στους/στις εργαζόμενους/ες απόφοιτους/ες, με συνέπεια να μην υπάρχει σχέση του καθεστώτος φοίτησης και της επαγγελματικής κατάστασης ($\chi^2(1) = 0,595$, $p = 0,441$).

Περίπου ένας/μία στους/στις δέκα (12,9%) από τους/τις αυτοαπασχολούμενους/ες απόφοιτους/ες δήλωσαν ότι πρόκειται να αποκτήσουν ή αποκτήσανε κάποιον τίτλο σπουδών επαγγελματικής κατάρτισης μετά την αποφοίτησή τους το 2020/2021. Το ποσοστό είναι λίγο μικρότερο για τους/τις μη αυτοαπασχολούμενους/ες απόφοιτους/ες, με συνέπεια να μην υπάρχει, στατιστικά, σημαντική διαφορά ($\chi^2(1) = 1,122$, $p = 0,290$). Παρόμοια ήταν τα ποσοστά και στους/στις εργαζόμενους/ες απόφοιτους/ες, με συνέπεια να μην υπάρχει σχέση της απόκτησης τίτλου σπουδών επαγγελματικής κατάρτισης μετά

την αποφοίτησή τους το 2020/2021 και της επαγγελματικής κατάστασης ($\chi^2(1) = 0,293$, $p = 0,588$).

Ποσοστό 84,2% των αυτοαπασχολουμένων αποφοίτων απάντησαν ότι κατά τους τελευταίους 12 μήνες συμμετείχαν σε άλλες μαθησιακές δραστηριότητες (ολοκληρωμένες ή όχι) με σκοπό τη βελτίωση των επαγγελματικών τους γνώσεων και δεξιοτήτων στον ελεύθερο χρόνο τους ή στην διάρκεια του χρόνου εργασίας τους, ποσοστό περίπου δεκαπέντε μονάδες μεγαλύτερο από το ποσοστό στους/στις μη αυτοαπασχολούμενους/ες ($\chi^2(1) = 5,912$, $p = 0,015$). Το ποσοστό των αυτοαπασχολουμένων είναι δέκα περίπου μονάδες μεγαλύτερο από το αντίστοιχο ποσοστό στους/στις εργαζόμενους/ες απόφοιτους/ες, με συνέπεια να μην υπάρχει (οριακά) σχέση της συμμετοχής σε άλλες μαθησιακές δραστηριότητες (ολοκληρωμένες ή όχι) με σκοπό τη βελτίωση των επαγγελματικών γνώσεων και δεξιοτήτων στον ελεύθερο χρόνο τους ή στην διάρκεια του χρόνου εργασίας και της επαγγελματικής κατάστασης ($\chi^2(1) = 2,778$, $p = 0,096$).

Ποσοστό 30,6% των αυτοαπασχολουμένων αποφοίτων, τριάντα περίπου μονάδες μικρότερο από το ποσοστό στους/στις μη αυτοαπασχολούμενους/ες, απάντησαν ότι ήταν συγχρόνως και εργαζόμενοι/ες ($\chi^2(1) = 20,018$, $p < 0,001$).

Ποσοστό 29,0% των αυτοαπασχολουμένων αποφοίτων, τέσσερις περίπου μονάδες μικρότερο από το ποσοστό στους/στις μη αυτοαπασχολούμενους/ες, απάντησαν ότι ήταν συγχρόνως και φοιτητές/τριες ($\chi^2(1) = 0,437$, $p = 0,508$). Το ποσοστό των αυτοαπασχολουμένων είναι εννέα περίπου μονάδες μεγαλύτερο από το αντίστοιχο ποσοστό στους/στις εργαζόμενους/ες απόφοιτους/ες χωρίς να υπάρχει, στατιστικά, σημαντική διαφορά ($\chi^2(1) = 0,437$, $p = 0,508$).

Ποσοστό 33,9% των αυτοαπασχολουμένων αποφοίτων, δεκαοκτώ περίπου μονάδες μεγαλύτερο από το ποσοστό στους/στις μη αυτοαπασχολούμενους/ες, απάντησαν ότι έχουν παραπάνω από μία θέση εργασίας ($\chi^2(1) = 12,007$, $p < 0,001$). Το αντίστοιχο ποσοστό στους/στις εργαζόμενους/ες απόφοιτους/ες ήταν 17,1%, σχεδόν το μισό, με συνέπεια να υπάρχει, στατιστικά, σημαντική διαφορά της κατοχής παραπάνω από μία θέσης εργασίας και της επαγγελματικής κατάστασης ($\chi^2(1) = 9,674$, $p = 0,002$).

Ποσοστό 12,3% των αυτοαπασχολουμένων αποφοίτων απάντησαν ότι εργάζονται στο εξωτερικό. Το ποσοστό είναι λίγο μεγαλύτερο για τους/τις μη αυτοαπασχολούμενους /ες

απόφοιτους/ες, με συνέπεια να μην υπάρχει, στατιστικά, σημαντική διαφορά ($\chi^2(1) = 0,364$, $p = 0,546$). Παρόμοια ήταν τα ποσοστά και στους/στις εργαζόμενους/ες απόφοιτους/ες, με συνέπεια να μην υπάρχει σχέση της τοποθεσίας εργασίας και της επαγγελματικής κατάστασης ($\chi^2(1) = 0,426$, $p = 0,514$).

Περίπου τέσσερις στους/στις δέκα (38,5%) από τους/τις αυτοαπασχολούμενους/ες απόφοιτους/ες απασχολούνται σε οργανισμό του οποίου ο επιχειρηματικός κλάδος είναι η εκπαίδευση, ποσοστό δώδεκα μονάδες περίπου μεγαλύτερο από το αντίστοιχο ποσοστό στους/στις μη αυτοαπασχολούμενους/ες απόφοιτους/ες, με συνέπεια να μην υπάρχει (οριακά), στατιστικά, σημαντική διαφορά ($\chi^2(1) = 2,983$, $p = 0,084$). Το παραπάνω ποσοστό είναι δέκα μονάδες περίπου μεγαλύτερο από το αντίστοιχο ποσοστό στους/στις εργαζόμενους/ες απόφοιτους/ες, χωρίς να υπάρχει, στατιστικά, σημαντική διαφορά ως προς την επαγγελματική κατάσταση ($\chi^2(1) = 2,351$, $p = 0,125$).

Περίπου ένας/μία στους/στις δέκα (26,9%) από τους/τις αυτοαπασχολούμενους/ες απόφοιτους/ες απασχολούνται σε οργανισμό του οποίου ο επιχειρηματικός κλάδος είναι οι άλλες δραστηριότητες παροχής υπηρεσιών, ποσοστό τρεις μονάδες περίπου μεγαλύτερο από το αντίστοιχο ποσοστό στους/στις μη αυτοαπασχολούμενους/ες απόφοιτους/ες, με συνέπεια να μην υπάρχει, στατιστικά, σημαντική διαφορά ($\chi^2(1) = 0,307$, $p = 0,580$). Το παραπάνω ποσοστό είναι τέσσερις μονάδες περίπου μεγαλύτερο από το αντίστοιχο ποσοστό στους/στις εργαζόμενους/ες απόφοιτους/ες, χωρίς να υπάρχει, στατιστικά, σημαντική διαφορά ως προς την επαγγελματική κατάσταση ($\chi^2(1) = 0,442$, $p = 0,506$).

Περίπου ένας/μία στους/στις είκοσι (5,8%) από τους/τις αυτοαπασχολούμενους/ες απόφοιτους/ες απασχολούνται σε οργανισμό του οποίου ο επιχειρηματικός κλάδος είναι οι δραστηριότητες σχετικές με την ανθρώπινη υγεία & την κοινωνική μέριμνα, ποσοστό πέντε μονάδες περίπου μικρότερο από το αντίστοιχο ποσοστό στους/στις μη αυτοαπασχολούμενους/ες απόφοιτους/ες, με συνέπεια να μην υπάρχει, στατιστικά, σημαντική διαφορά ($\chi^2(1) = 1,099$, $p = 0,294$). Το παραπάνω ποσοστό είναι πέντε μονάδες περίπου μικρότερο από το αντίστοιχο ποσοστό στους/στις εργαζόμενους/ες απόφοιτους/ες, χωρίς να υπάρχει, στατιστικά, σημαντική διαφορά ως προς την επαγγελματική κατάσταση ($\chi^2(1) = 1,208$, $p = 0,272$).

Περίπου ένας/μία στους/στις δέκα (9,6%) από τους/τις αυτοαπασχολούμενους/ες απόφοιτους/ες απασχολούνται σε οργανισμό του οποίου ο επιχειρηματικός κλάδος είναι οι επαγγελματικές επιστημονικές & τεχνικές δραστηριότητες, ποσοστό σχεδόν ίσο με το αντίστοιχο ποσοστό στους/στις μη αυτοαπασχολούμενους/ες απόφοιτους/ες, με συνέπεια να μην υπάρξει, στατιστικά, σημαντική διαφορά ($\chi^2(1) = 0,024$, $p = 0,878$). Το παραπάνω ποσοστό είναι μόλις μία μονάδα μεγαλύτερο από το αντίστοιχο ποσοστό στους/στις εργαζόμενους/ες απόφοιτους/ες, χωρίς να υπάρξει, στατιστικά, σημαντική διαφορά ως προς την επαγγελματική κατάσταση ($\chi^2(1) = 0,082$, $p = 0,775$).

Περίπου τέσσερις στους/στις δέκα (40,4%) από τους/τις αυτοαπασχολούμενους/ες απόφοιτους/ες δήλωσαν ότι απασχολούνται σε οργανισμό του οποίου η κύρια επιχειρηματική δραστηριότητα είναι η εκπαίδευση, ποσοστό έντεκα μονάδες περίπου μεγαλύτερο από το αντίστοιχο ποσοστό στους/στις μη αυτοαπασχολούμενους/ες απόφοιτους/ες, χωρίς να υπάρξει, στατιστικά, σημαντική διαφορά ($\chi^2(1) = 2,676$, $p = 0,102$). Το παραπάνω ποσοστό είναι δέκα μονάδες περίπου μεγαλύτερο από το αντίστοιχο ποσοστό στους/στις εργαζόμενους/ες απόφοιτους/ες, χωρίς να υπάρξει, στατιστικά, σημαντική διαφορά ως προς την επαγγελματική κατάσταση ($\chi^2(1) = 2,189$, $p = 0,139$).

Περίπου ένας/μία στους/στις τέσσερις (23,4%) από τους/τις αυτοαπασχολούμενους/ες απόφοιτους/ες δήλωσαν ότι απασχολούνται σε οργανισμό του οποίου η κύρια επιχειρηματική δραστηριότητα είναι οι άλλες δραστηριότητες παροχής προσωπικών υπηρεσιών, ποσοστό τρεις μονάδες περίπου μεγαλύτερο από το αντίστοιχο ποσοστό στους/στις μη αυτοαπασχολούμενους/ες απόφοιτους/ες, χωρίς να υπάρξει, στατιστικά, σημαντική διαφορά ($\chi^2(1) = 0,184$, $p = 0,668$). Το παραπάνω ποσοστό είναι τρεις μονάδες περίπου μεγαλύτερο από το αντίστοιχο ποσοστό στους/στις εργαζόμενους/ες απόφοιτους/ες, χωρίς να υπάρξει, στατιστικά, σημαντική διαφορά ως προς την επαγγελματική κατάσταση ($\chi^2(1) = 0,305$, $p = 0,581$).

Ποσοστό 6,4% των αυτοαπασχολουμένων αποφοίτων δήλωσαν ότι απασχολούνται σε οργανισμό του οποίου η κύρια επιχειρηματική δραστηριότητα είναι οι δραστηριότητες ανθρώπινης υγείας, ποσοστό τρεις μονάδες περίπου μικρότερο από το αντίστοιχο ποσοστό στους/στις μη αυτοαπασχολούμενους/ες απόφοιτους/ες, χωρίς να υπάρξει, στατιστικά, σημαντική διαφορά ($\chi^2(1) = 0,586$, $p = 0,444$). Το παραπάνω ποσοστό είναι τρεις μονάδες περίπου μικρότερο από το αντίστοιχο ποσοστό στους/στις εργαζόμενους/ες

απόφοιτους/ες, χωρίς να υπάρχει, στατιστικά, σημαντική διαφορά ως προς την επαγγελματική κατάσταση ($\chi^2(1) = 0,305$, $p = 0,659$).

Ποσοστό 89,6% των αυτοαπασχολούμενων αποφοίτων απάντησαν ότι δεν είναι αυτοαπασχολούμενοι/ες, ενώ ποσοστό, περίπου 80,0% των αποφοίτων που δεν είναι αυτοαπασχολούμενοι/ες απάντησαν ότι είναι αυτοαπασχολούμενοι/ες χωρίς αμειβόμενους εργαζόμενους/ες ($\chi^2(1) = 209,740$, $p < 0,001$). Τα παραπάνω ποσοστά είναι αντίστροφα στους/στις εργαζόμενους/ες απόφοιτους/ες, με συνέπεια να υπάρχει, στατιστικά, σημαντική διαφορά ως προς την επαγγελματική κατάσταση ($\chi^2(1) = 179,982$, $p < 0,001$).

2 αυτοαπασχολούμενοι/ες απόφοιτοι/ες δήλωσαν ότι η σύμβασή τους είναι αορίστου χρόνου και ένας/μία ορισμένου χρόνου.

Κανένας/καμία από τους/τις αυτοαπασχολούμενους/ες απόφοιτους/ες δεν εργάζεται στον δημόσιο τομέα.

Περίπου επτά στους/στις δέκα (72,0%) από τους/τις αυτοαπασχολούμενους/ες απόφοιτους/ες είναι πλήρους απασχόλησης. Το ποσοστό είναι δέκα περίπου μονάδες μικρότερο για τους/τις μη αυτοαπασχολούμενους/ες απόφοιτους/ες, χωρίς να υπάρχει (οριακά), στατιστικά, σημαντική διαφορά ($\chi^2(1) = 3,039$, $p = 0,081$).

Περίπου έξι στους/στις δέκα (57,1%) από τους/τις αυτοαπασχολούμενους/ες απόφοιτους/ες είναι αυτοαπασχολούμενοι/ες στην/στις επιπρόσθετη/ες θέση/εις εργασίας, περίπου ένας/μία στους/στις τρεις (33,3%) είναι εργαζόμενοι/ες και αυτοαπασχολούμενοι/ες, ενώ περίπου ένας/μία στους/στις δέκα (9,5%) είναι εργαζόμενοι/ες. Τα ποσοστά των κατηγοριών «Εργαζόμενος/η» και «Αυτοαπασχολούμενος/η» είναι μεγαλύτερα στους/στις αυτοαπασχολούμενους/ες, με συνέπεια να υπάρχει, στατιστικά, σημαντική διαφορά ($\chi^2(2) = 11,659$, $p = 0,003$). Ακόμη, τα ποσοστά των κατηγοριών «Αυτοαπασχολούμενος/η» και «Εργαζόμενος/η» και αυτοαπασχολούμενος/η» είναι σαφώς μεγαλύτερα στους/στις αυτοαπασχολούμενους/ες, ενώ το ποσοστό της κατηγορίας «Εργαζόμενος/η» είναι σαφώς μεγαλύτερο στους/στις εργαζόμενους/ες, με συνέπεια να υπάρχει, στατιστικά, σημαντική διαφορά ως προς την επαγγελματική κατάσταση ($\chi^2(2) = 10,308$, $p = 0,306$).

Παρατηρώντας τα στοιχεία των Πινάκων 14 και 16, σχετικά με τη διάρκεια φοίτησης των πτυχιούχων και την επαγγελματική τους κατάσταση, διαπιστώνεται ότι η μέση διάρκεια

φοίτησης για τους/τις εργαζόμενους/ες ήταν 10,66 εξάμηνα με τυπική απόκλιση 4,19 εξάμηνα, ενώ η διάμεσος τιμή ήταν 10 εξάμηνα, δηλαδή πέντε χρόνια. Για τους/τις αυτοαπασχολούμενους/ες η μέση διάρκεια φοίτησης ήταν 10,28 εξάμηνα, περίπου μισό εξάμηνο μικρότερη, με τυπική απόκλιση 4,19 εξάμηνα, ενώ η διάμεσος τιμή ήταν 9,59 εξάμηνα. Από τον έλεγχο Mann-Whitney δεν προέκυψε, στατιστικά, σημαντική διαφορά της διάρκειας φοίτησης ως προς την επαγγελματική κατάσταση ($U = 4.647,5$, $p = 0,174$).

Πίνακας 15. Αυτοαπασχολούμενος/η με υπόλοιπες μεταβλητές

Μεταβλητή	Κατηγορίες	Αυτοαπασχολούμενος/η						Στατιστικός έλεγχος		
		Όχι		Ναι		Σύνολο		χ^2	df	p value
		n	%	n	%	n	%			
Ποιο είναι το φύλο σας;	Άνδρας	235	38,4%	24	38,7%	259	38,4%	<0,001	1	0,999
	Γυναίκα	373	60,9%	38	61,3%	411	61,0%			
	Άλλο	4	0,7%	0	0,0%	4	0,6%			
Πού ζείτε κατά βάση επί του παρόντος;	Στο ίδιο μέρος που ζούσα κατά τη διάρκεια του προγράμματος σπουδών μου	350	57,3%	41	66,1%	391	58,1%	2,779	2	0,249
	Σε άλλο μέρος στην Ελλάδα	155	25,4%	15	24,2%	170	25,3%			
	Σε άλλο μέρος στο εξωτερικό	106	17,3%	6	9,7%	112	16,6%			
Τίτλος σπουδών	Πτυχίο Πανεπιστημίου/ΤΕΙ (επίπεδο 6) - ISCED 6	485	79,2%	38	61,3%	523	77,6%	10,443	1	0,001
	Μεταπτυχιακό δίπλωμα (επίπεδο 7) - ISCED 7	127	20,8%	24	38,7%	151	22,4%			
Τμήμα	Αγγλικής Γλώσσας & Φιλολογίας	30	4,9%	6	9,7%	36	5,3%	na	na	na
	Αγρονόμων & Τοπογράφων Μηχανικών	8	1,3%	1	1,6%	9	1,3%			
	Αρχιτεκτόνων Μηχανικών	15	2,5%	2	3,2%	17	2,5%			
	Βιολογίας	11	1,8%	3	4,8%	14	2,1%			
	Γαλλικής Γλώσσας & Φιλολογίας	4	0,7%	0	0,0%	4	0,6%			
	Γερμανικής Γλώσσας & Φιλολογίας	7	1,1%	1	1,6%	8	1,2%			
	Γεωλογίας	8	1,3%	1	1,6%	9	1,3%			
	Γεωπονίας	22	3,6%	5	8,1%	27	4,0%			
	Δασολογίας & Φυσικού Περιβάλλοντος	10	1,6%	0	0,0%	10	1,5%			
	Δημοσιογραφίας & Μέσων Μαζικής Επικοινωνίας	19	3,1%	0	0,0%	19	2,8%			
	Εικαστικών & Εφαρμοσμένων Τεχνών	4	0,7%	3	4,8%	7	1,0%			
	Επιστήμης Φυσικής Αγωγής & Αθλητισμού	17	2,8%	0	0,0%	17	2,5%			
	Επιστήμης Φυσικής Αγωγής & Αθλητισμού (Σέρρες)	6	1,0%	0	0,0%	6	0,9%			
Επιστημών Προσχολικής Αγωγής & Εκπαίδευσης	28	4,6%	0	0,0%	28	4,2%				

Ηλεκτρολόγων Μηχανικών & Μηχανικών Υπολογιστών	23	3,8%	1	1,6%	24	3,6%
Θεάτρου	4	0,7%	0	0,0%	4	0,6%
Θεολογίας	17	2,8%	0	0,0%	17	2,5%
Ιατρικής	44	7,2%	2	3,2%	46	6,8%
Ιστορίας & Αρχαιολογίας	17	2,8%	1	1,6%	18	2,7%
Ιταλικής Γλώσσας & Φιλολογίας	6	1,0%	0	0,0%	6	0,9%
Κινηματογράφου	2	0,3%	1	1,6%	3	0,4%
Κοινωνικής Θεολογίας & Χριστιανικού Πολιτισμού	10	1,6%	0	0,0%	10	1,5%
Κτηνιατρική	7	1,1%	0	0,0%	7	1,0%
Μαθηματικών	20	3,3%	0	0,0%	20	3,0%
Μηχανικών Χωροταξίας & Ανάπτυξης	17	2,8%	0	0,0%	17	2,5%
Μηχανολόγων Μηχανικών	8	1,3%	1	1,6%	9	1,3%
Μουσικών Σπουδών	5	0,8%	1	1,6%	6	0,9%
Νομικής	36	5,9%	7	11,3%	43	6,4%
Οδοντιατρική	7	1,1%	3	4,8%	10	1,5%
Οικονομικών Επιστημών	22	3,6%	1	1,6%	23	3,4%
Παιδαγωγικό Δημοτικής Εκπαίδευσης	14	2,3%	2	3,2%	16	2,4%
Πληροφορικής	17	2,8%	4	6,5%	21	3,1%
Πολιτικών Επιστημών	13	2,1%	1	1,6%	14	2,1%
Πολιτικών Μηχανικών	14	2,3%	1	1,6%	15	2,2%
Φαρμακευτικής	4	0,7%	0	0,0%	4	0,6%
Φιλολογίας	16	2,6%	3	4,8%	19	2,8%
Φιλοσοφίας & Παιδαγωγικής	23	3,8%	3	4,8%	26	3,9%
Φυσικής	19	3,1%	4	6,5%	23	3,4%
Χημείας	15	2,5%	1	1,6%	16	2,4%
Χημικών Μηχανικών	14	2,3%	0	0,0%	14	2,1%
Ψυχολογίας	29	4,7%	3	4,8%	32	4,7%

Σχολή	Θεολογική	27	4,4%	0	0,0%	27	4,0%	na	na	na
	Φιλοσοφική	132	21,6%	17	27,4%	149	22,1%			
	Θετικών Επιστημών	90	14,7%	13	21,0%	103	15,3%			
	Νομική	36	5,9%	7	11,3%	43	6,4%			
	Οικονομικών & Πολιτικών Επιστημών	54	8,8%	2	3,2%	56	8,3%			
	Επιστημών Υγείας	62	10,1%	5	8,1%	67	9,9%			
	Πολυτεχνική	99	16,2%	6	9,7%	105	15,6%			
	Καλών Τεχνών	15	2,5%	5	8,1%	20	3,0%			
	Παιδαγωγική	42	6,9%	2	3,2%	44	6,5%			
	Επιστημών Φυσικής Αγωγής & Αθλητισμού	23	3,8%	0	0,0%	23	3,4%			
	Γεωπονίας, Δασολογίας & Φυσικού Περιβάλλοντος	32	5,2%	5	8,1%	37	5,5%			
Ποιος ήταν ο κύριος τομέας των σπουδών σας;	Επιστήμη της εκπαίδευσης	67	10,9%	3	4,8%	70	10,4%	na	na	na
	Εκπαίδευση των εκπαιδευτικών	5	0,8%	0	0,0%	5	0,7%			
	Τέχνες	18	2,9%	5	8,1%	23	3,4%			
	Ανθρωπιστικές επιστήμες	92	15,0%	10	16,1%	102	15,1%			
	Γλώσσες	27	4,4%	4	6,5%	31	4,6%			
	Κοινωνικές επιστήμες, δημοσιογραφία & πληροφόρηση	29	4,7%	1	1,6%	30	4,5%			
	Ψυχολογία	30	4,9%	2	3,2%	32	4,7%			
	Διοίκηση επιχειρήσεων	23	3,8%	1	1,6%	24	3,6%			
	Νομικές σπουδές	34	5,6%	8	12,9%	42	6,2%			
	Φυσικές επιστήμες, μαθηματικά & στατιστική	72	11,8%	9	14,5%	81	12,0%			
	Πληροφοριακά & επικοινωνιακά συστήματα	33	5,4%	4	6,5%	37	5,5%			
	Μηχανική, κατασκευές & δόμηση	51	8,3%	2	3,2%	53	7,9%			
	Αρχιτεκτονική & τοπογραφία	25	4,1%	3	4,8%	28	4,2%			
	Γεωπονική επιστήμη, δασοπονία, ιχθυοκαλλιέργεια & κτηνιατρική	36	5,9%	5	8,1%	41	6,1%			
	Ιατρική & οδοντιατρική	40	6,5%	3	4,8%	43	6,4%			
Επιστήμες της υγείας	25	4,1%	2	3,2%	27	4,0%				

	Φαρμακευτική	4	0,7%	0	0,0%	4	0,6%			
	Κοινωνική πρόνοια	1	0,2%	0	0,0%	1	0,1%			
	Υπηρεσίες	0	0,0%	0	0,0%	0	0,0%			
Ποιο ήταν το καθεστώς φοίτησής σας όταν αποφοιτήσατε;	φοιτητής/τρια πλήρους φοίτησης	592	96,7%	59	95,2%	651	96,6%	0,421	1	0,516
	φοιτητής/τρια μερικής φοίτησης	20	3,3%	3	4,8%	23	3,4%			
Ποιος ήταν ο βαθμός του πτυχίου σας;	Άριστα [8,50-10,00]	194	31,8%	29	46,8%	223	33,2%	8,062	2	0,018
	Λίαν Καλώς [6,50-8,49)	382	62,6%	33	53,2%	415	61,8%			
	Καλώς [5,00-6,49)	34	5,6%	0	0,0%	34	5,1%			
Διάρκεια φοίτησης σε τρεις κατηγορίες	το πολύ ν έτη	154	31,8%	16	42,1%	170	32,5%	1,784	2	0,410
	(ν, ν+2] έτη	278	57,3%	18	47,4%	296	56,6%			
	περισσότερα από ν+2 έτη	53	10,9%	4	10,5%	57	10,9%			
Παρακολούθησατε ως μέρος του προγράμματος σπουδών σας μαθήματα σε διαφορετική γλώσσα από την κύρια γλώσσα διδασκαλίας;	Όχι	419	70,9%	38	65,5%	457	70,4%	0,734	1	0,392
	Ναι	172	29,1%	20	34,5%	192	29,6%			
Αποκτήσατε εμπειρία στο εξωτερικό ως μέρος του προγράμματος σπουδών από το οποίο αποφοιτήσατε το 2020/2021;	Όχι	493	80,6%	54	87,1%	547	81,2%	1,575	1	0,209
	Ναι	119	19,4%	8	12,9%	127	18,8%			
σπουδές στο εξωτερικό	Όχι	49	41,2%	2	25,0%	51	40,2%	na	na	na
	Ναι	70	58,8%	6	75,0%	76	59,8%			
πρακτική άσκηση ή εργασιακή εμπειρία	Όχι	80	67,2%	5	62,5%	85	66,9%	na	na	na
	Ναι	39	32,8%	3	37,5%	42	33,1%			
μαθήματα ξένης γλώσσας	Όχι	109	91,6%	7	87,5%	116	91,3%	na	na	na
	Ναι	10	8,4%	1	12,5%	11	8,7%			
	Όχι	110	92,4%	7	87,5%	117	92,1%	na	na	na

θερινό σχολείο, σεμινάριο ή παρόμοια δραστηριότητα	Ναι	9	7,6%	1	12,5%	10	7,9%			
Αποκτήσατε πιστωτικές μονάδες ECTS, οι οποίες αναγνωρίστηκαν στο πλαίσιο του προγράμματος σπουδών από το οποίο αποφοιτήσατε το 2020/21;	Όχι	41	34,5%	2	25,0%	43	33,9%	na	na	na
	Ναι, λιγότερο από 15 μονάδες ECTS	15	12,6%	0	0,0%	15	11,8%			
	Ναι, 15 μονάδες ECTS ή παραπάνω	63	52,9%	6	75,0%	69	54,3%			
Υποστηρίχθηκε η παραμονή σας στο εξωτερικό από κάποιο πρόγραμμα κινητικότητας;	Όχι	11	9,3%	1	12,5%	12	9,5%	na	na	na
	Ναι, από ένα πρόγραμμα της ΕΕ (π.χ. Erasmus)	101	85,6%	6	75,0%	107	84,9%			
	Ναι, από ένα εθνικό πρόγραμμα	2	1,7%	1	12,5%	3	2,4%			
	Ναι, από άλλο πρόγραμμα	4	3,4%	0	0,0%	4	3,2%			
Πριν την έναρξη του προγράμματος σπουδών το 2020/2021, αποκτήσατε εργασιακή εμπειρία για τουλάχιστον 6 μήνες χωρίς διακοπή;	Όχι	467	78,6%	39	66,1%	506	77,5%	4,821	1	0,028
	Ναι	127	21,4%	20	33,9%	147	22,5%			
Μετά την απόκτηση του πτυχίου σας το 2020/2021, παρακολουθήσατε κάποιο άλλο πρόγραμμα ανώτατης εκπαίδευσης;	Όχι	323	52,8%	36	58,1%	359	53,3%	0,632	1	0,427
	Ναι	289	47,2%	26	41,9%	315	46,7%			
Ποιος είναι ο τίτλος σπουδών που αποκτήσατε;	Πτυχίο Πανεπιστημίου/ΤΕΙ (επίπεδο 6) - ISCED 6	9	3,2%	2	7,7%	11	3,6%	11,970	2	0,003
	Μεταπτυχιακό δίπλωμα (επίπεδο 7) - ISCED 7	249	88,9%	17	65,4%	266	86,9%			
	Διδακτορικό δίπλωμα (επίπεδο 8) - ISCED 8	22	7,9%	7	26,9%	29	9,5%			
Ο κύριος τομέας σπουδών του επιπρόσθετου προγράμματος σπουδών είναι ή ήταν ο ίδιος με αυτόν που αποφοιτήσατε το 2020/2021;	Όχι	72	25,4%	4	16,0%	76	24,7%	1,102	1	0,294
	Ναι	211	74,6%	21	84,0%	232	75,3%			

Ποιος είναι ή ήταν ο κύριος τομέας σπουδών του επιπρόσθετου προγράμματος;	Επιστήμη της εκπαίδευσης	5	7,0%	0	0,0%	5	6,7%	na	na	na
	Εκπαίδευση των εκπαιδευτικών	0	0,0%	0	0,0%	0	0,0%			
	Τέχνες	2	2,8%	0	0,0%	2	2,7%			
	Ανθρωπιστικές επιστήμες	6	8,5%	1	25,0%	7	9,3%			
	Γλώσσες	0	0,0%	0	0,0%	0	0,0%			
	Κοινωνικές επιστήμες, δημοσιογραφία και πληροφόρηση	9	12,7%	0	0,0%	9	12,0%			
	Ψυχολογία	4	5,6%	0	0,0%	4	5,3%			
	Διοίκηση επιχειρήσεων	7	9,9%	0	0,0%	7	9,3%			
	Νομικές σπουδές	4	5,6%	0	0,0%	4	5,3%			
	Φυσικές επιστήμες, μαθηματικά & στατιστική	4	5,6%	0	0,0%	4	5,3%			
	Πληροφοριακά & επικοινωνιακά συστήματα	8	11,3%	1	25,0%	9	12,0%			
	Μηχανική, κατασκευές & δόμηση	5	7,0%	0	0,0%	5	6,7%			
	Αρχιτεκτονική και τοπογραφία	1	1,4%	0	0,0%	1	1,3%			
	Γεωπονική επιστήμη, δασοπονία, ιχθυοκαλλιέργεια & κτηνιατρική	3	4,2%	0	0,0%	3	4,0%			
	Ιατρική και οδοντιατρική	0	0,0%	0	0,0%	0	0,0%			
	Επιστήμες της υγείας	8	11,3%	2	50,0%	10	13,3%			
	Φαρμακευτική	1	1,4%	0	0,0%	1	1,3%			
Κοινωνική πρόνοια	2	2,8%	0	0,0%	2	2,7%				
Υπηρεσίες	2	2,8%	0	0,0%	2	2,7%				
Σπουδάσετε ή σπουδάσατε στο ίδιο ίδρυμα ανώτατης εκπαίδευσης από το οποίο αποφοιτήσατε το 2020/2021;	Όχι	177	61,5%	10	38,5%	187	59,6%	5,236	1	0,022
	Ναι	111	38,5%	16	61,5%	127	40,4%			
Αυτό το ίδρυμα ανώτατης εκπαίδευσης ήταν ή είναι στην Ελλάδα;	Όχι, σε άλλη χώρα, ειδικότερα	87	49,4%	2	22,2%	89	48,1%	na	na	na
	Ναι	89	50,6%	7	77,8%	96	51,9%			
Αποφοιτήσατε από το πρόγραμμα σπουδών;	Όχι, έφυγα χωρίς τίτλο σπουδών	0	0,0%	0	0,0%	0	0,0%	na	na	na
	Όχι, είμαι ακόμη εγγεγραμμένος/η	261	90,9%	21	84,0%	282	90,4%			

	Ναι	26	9,1%	4	16,0%	30	9,6%			
Ποιο είναι το καθεστώς φοίτησής σας;	Φοιτητής/τρια πλήρους φοίτησης	244	93,8%	18	94,7%	262	93,9%	na	na	na
	Φοιτητής/τρια μερικής φοίτησης	16	6,2%	1	5,3%	17	6,1%			
Πρόκειται να αποκτήσετε ή αποκτήσατε κάποιον τίτλο σπουδών επαγγελματικής κατάρτισης μετά την αποφοίτηση το 2020/2021;	Όχι	558	91,2%	54	87,1%	612	90,8%	1,122	1	0,290
	Ναι	54	8,8%	8	12,9%	62	9,2%			
Κατά τους τελευταίους 12 μήνες συμμετείχατε σε άλλες μαθησιακές δραστηριότητες (ολοκληρωμένες ή όχι) με σκοπό τη βελτίωση των επαγγελματικών σας γνώσεων και δεξιοτήτων στον ελεύθερο χρόνο σας ή στην διάρκεια του χρόνου εργασίας σας;	Όχι	183	31,2%	9	15,8%	192	29,9%	5,912	1	0,015
	Ναι	403	68,8%	48	84,2%	451	70,1%			
Εργαζόμενος/η	Όχι	244	39,9%	43	69,4%	287	42,6%	20,018	1	<0,001
	Ναι	368	60,1%	19	30,6%	387	57,4%			
Φοιτητής/τρια, μαθητής/τρια	Όχι	409	66,8%	44	71,0%	453	67,2%	0,437	1	0,508
	Ναι	203	33,2%	18	29,0%	221	32,8%			
Είσαστε επί του παρόντος σε αμειβόμενη απασχόληση; Να συμπεριλάβετε την αυτοαπασχόληση.	Όχι	7	53,8%	0	0,0%	7	53,8%	na	na	na
	Όχι, αλλά εργάζομαι χωρίς αμοιβή στην οικογενειακή επιχείρηση	1	7,7%	0	0,0%	1	7,7%			
	Ναι	5	38,5%	0	0,0%	5	38,5%			
Βρίσκομαι σε γονική άδεια με σύμβαση εργασίας σε ισχύ.	Όχι	0	0,0%	0	0,0%	0	0,0%	na	na	na
	Ναι	0	0,0%	0	0,0%	0	0,0%			
	Όχι	0	0,0%	0	0,0%	0	0,0%	na	na	na

Βρίσκομαι σε γονική άδεια και παράλληλα εργάζομαι.	Ναι	0	0,0%	0	0,0%	0	0,0%			
Έχετε παραπάνω από μία θέση εργασίας;	Όχι	315	84,5%	41	66,1%	356	81,8%	12,007	1	<0,001
	Ναι, έχω παραπάνω από μία θέση εργασίας	58	15,5%	21	33,9%	79	18,2%			
Πού εργάζεστε;	Στην Ελλάδα	309	84,7%	50	87,7%	359	85,1%	0,364	1	0,546
	Στο εξωτερικό	56	15,3%	7	12,3%	63	14,9%			
Σε ποιον επιχειρηματικό κλάδο ανήκει ο οργανισμός στον οποίο εργάζεστε;	Εκπαίδευση	93	26,9%	20	38,5%	113	28,4%	2,983	1	0,084
	Άλλες δραστηριότητες παροχής υπηρεσιών	81	23,4%	14	26,9%	95	23,9%	0,307	1	0,580
	Δραστηριότητες σχετικές με την ανθρώπινη υγεία & την κοινωνική μέριμνα	36	10,4%	3	5,8%	39	9,8%	1,099	1	0,294
	Επαγγελματικές επιστημονικές & τεχνικές δραστηριότητες	31	9,0%	5	9,6%	36	9,0%	0,024	1	0,878
	Δημόσια διοίκηση & άμυνα - υποχρεωτική κοινωνική ασφάλιση	22	6,4%	0	0,0%	22	5,5%	na	na	na
	Κατασκευές	18	5,2%	1	1,9%	19	4,8%	na	na	na
	Ενημέρωση & επικοινωνία	11	3,2%	0	0,0%	11	2,8%	na	na	na
	Γεωργία δασοκομία & αλιεία	7	2,0%	2	3,8%	9	2,3%	na	na	na
	Χρηματοπιστωτικές & ασφαλιστικές δραστηριότητες	8	2,3%	1	1,9%	9	2,3%	na	na	na
	Τέχνες διασκέδαση & ψυχαγωγία	6	1,7%	2	3,8%	8	2,0%	na	na	na
	Δραστηριότητες υπηρεσιών παροχής καταλύματος & υπηρεσιών εστίασης	6	1,7%	0	0,0%	6	1,5%	na	na	na
	Μεταφορά & αποθήκευση	6	1,7%	0	0,0%	6	1,5%	na	na	na
	Παροχή ηλεκτρικού ρεύματος, φυσικού αερίου, ατμού & κλιματισμού	6	1,7%	0	0,0%	6	1,5%	na	na	na
	Χονδρικό & λιανικό εμπόριο, επισκευή μηχανοκίνητων οχημάτων & μοτοσυκλετών	5	1,4%	1	1,9%	6	1,5%	na	na	na
	Διοικητικές & υποστηρικτικές δραστηριότητες	4	1,2%	0	0,0%	4	1,0%	na	na	na
	Μεταποίηση	3	0,9%	1	1,9%	4	1,0%	na	na	na
	Δραστηριότητες ετερόδικων οργανισμών & φορέων	2	0,6%	0	0,0%	2	0,5%	na	na	na
	Διαχείριση ακίνητης περιουσίας	0	0,0%	1	1,9%	1	0,3%	na	na	na

	Δραστηριότητες νοικοκυριών ως εργοδοτών· μη διαφοροποιημένες δραστηριότητες νοικοκυριών που αφορούν την παραγωγή αγαθών -και υπηρεσιών- για ίδια χρήση	0	0,0%	1	1,9%	1	0,3%	na	na	na
	Παροχή νερού, επεξεργασία λυμάτων, διαχείριση αποβλήτων & δραστηριότητες εξυγίανσης	1	0,3%	0	0,0%	1	0,3%	na	na	na
	Ορυχεία & λατομεία	0	0,0%	0	0,0%	0	0,0%	na	na	na
Ποια είναι η κύρια επιχειρηματική δραστηριότητα του οργανισμού στον οποίο εργάζεστε	Εκπαίδευση	93	28,7%	19	40,4%	112	30,2%	2,676	1	0,102
	Άλλες δραστηριότητες παροχής προσωπικών υπηρεσιών	67	20,7%	11	23,4%	78	21,0%	0,184	1	0,668
	Δραστηριότητες ανθρώπινης υγείας	32	9,9%	3	6,4%	35	9,4%	0,586	1	0,444
	Δημόσια διοίκηση και άμυνα· υποχρεωτική κοινωνική ασφάλιση	20	6,2%	0	0,0%	20	5,4%	na	na	na
	Νομικές και λογιστικές δραστηριότητες	10	3,1%	2	4,3%	12	3,2%	na	na	na
	Επιστημονική έρευνα και ανάπτυξη	9	2,8%	1	2,1%	10	2,7%	na	na	na
	Άλλες επαγγελματικές επιστημονικές και τεχνικές δραστηριότητες	7	2,2%	0	0,0%	7	1,9%	na	na	na
	Αρχιτεκτονικές δραστηριότητες και δραστηριότητες μηχανικών· τεχνικές δοκιμές και αναλύσεις	5	1,5%	2	4,3%	7	1,9%	na	na	na
	Δημιουργικές δραστηριότητες τέχνες και διασκέδαση	5	1,5%	2	4,3%	7	1,9%	na	na	na
	Έργα πολιτικού μηχανικού	7	2,2%	0	0,0%	7	1,9%	na	na	na
	Φυτική και ζωική παραγωγή θήρα και συναφείς δραστηριότητες	5	1,5%	2	4,3%	7	1,9%	na	na	na
	Εξειδικευμένες κατασκευαστικές δραστηριότητες	6	1,9%	0	0,0%	6	1,6%	na	na	na
	Παροχή ηλεκτρικού ρεύματος φυσικού αερίου ατμού και κλιματισμού	6	1,9%	0	0,0%	6	1,6%	na	na	na
	Δραστηριότητες υπηρεσιών εστίασης	4	1,2%	0	0,0%	4	1,1%	na	na	na
	Δραστηριότητες υπηρεσιών πληροφορίας	4	1,2%	0	0,0%	4	1,1%	na	na	na
	Κατασκευές κτιρίων	3	0,9%	1	2,1%	4	1,1%	na	na	na
	Λιανικό εμπόριο εκτός από το εμπόριο μηχανοκίνητων οχημάτων και μοτοσυκλετών	4	1,2%	0	0,0%	4	1,1%	na	na	na

Ασφαλιστικά ανασφαλιστικά και συνταξιοδοτικά ταμεία εκτός από την υποχρεωτική κοινωνική ασφάλιση	3	0,9%	0	0,0%	3	0,8%	na	na	na
Βιομηχανία τροφίμων	2	0,6%	1	2,1%	3	0,8%	na	na	na
Εκδοτικές δραστηριότητες	3	0,9%	0	0,0%	3	0,8%	na	na	na
Τηλεπικοινωνίες	3	0,9%	0	0,0%	3	0,8%	na	na	na
Αεροπορικές μεταφορές	2	0,6%	0	0,0%	2	0,5%	na	na	na
Αθλητικές δραστηριότητες και δραστηριότητες διασκέδασης και ψυχαγωγίας	2	0,6%	0	0,0%	2	0,5%	na	na	na
Αποθήκευση και υποστηρικτικές προς τη μεταφορά δραστηριότητες	2	0,6%	0	0,0%	2	0,5%	na	na	na
Διοικητικές δραστηριότητες γραφείου γραμματειακή υποστήριξη και άλλες δραστηριότητες παροχής υποστήριξης προς τις επιχειρήσεις	2	0,6%	0	0,0%	2	0,5%	na	na	na
Δραστηριότητες χρηματοπιστωτικών υπηρεσιών με εξαίρεση τις ασφαλιστικές δραστηριότητες και τα συνταξιοδοτικά ταμεία	1	0,3%	1	2,1%	2	0,5%	na	na	na
Επισκευή ηλεκτρονικών υπολογιστών και ειδών ατομικής ή οικιακής χρήσης	2	0,6%	0	0,0%	2	0,5%	na	na	na
Πλωτές μεταφορές	2	0,6%	0	0,0%	2	0,5%	na	na	na
Δασοκομία και υλοτομία	1	0,3%	0	0,0%	1	0,3%	na	na	na
Δραστηριότητες απασχόλησης	1	0,3%	0	0,0%	1	0,3%	na	na	na
Δραστηριότητες βοήθειας κατ'οίκον	1	0,3%	0	0,0%	1	0,3%	na	na	na
Δραστηριότητες ετερόδικων οργανισμών και φορέων	1	0,3%	0	0,0%	1	0,3%	na	na	na
Δραστηριότητες κεντρικών γραφείων· δραστηριότητες παροχής συμβουλών διαχείρισης	1	0,3%	0	0,0%	1	0,3%	na	na	na
Δραστηριότητες κοινωνικής μέριμνας χωρίς παροχή καταλύματος	1	0,3%	0	0,0%	1	0,3%	na	na	na
Δραστηριότητες προγραμματισμού ηλεκτρονικών υπολογιστών παροχής συμβουλών και συναφείς δραστηριότητες	1	0,3%	0	0,0%	1	0,3%	na	na	na

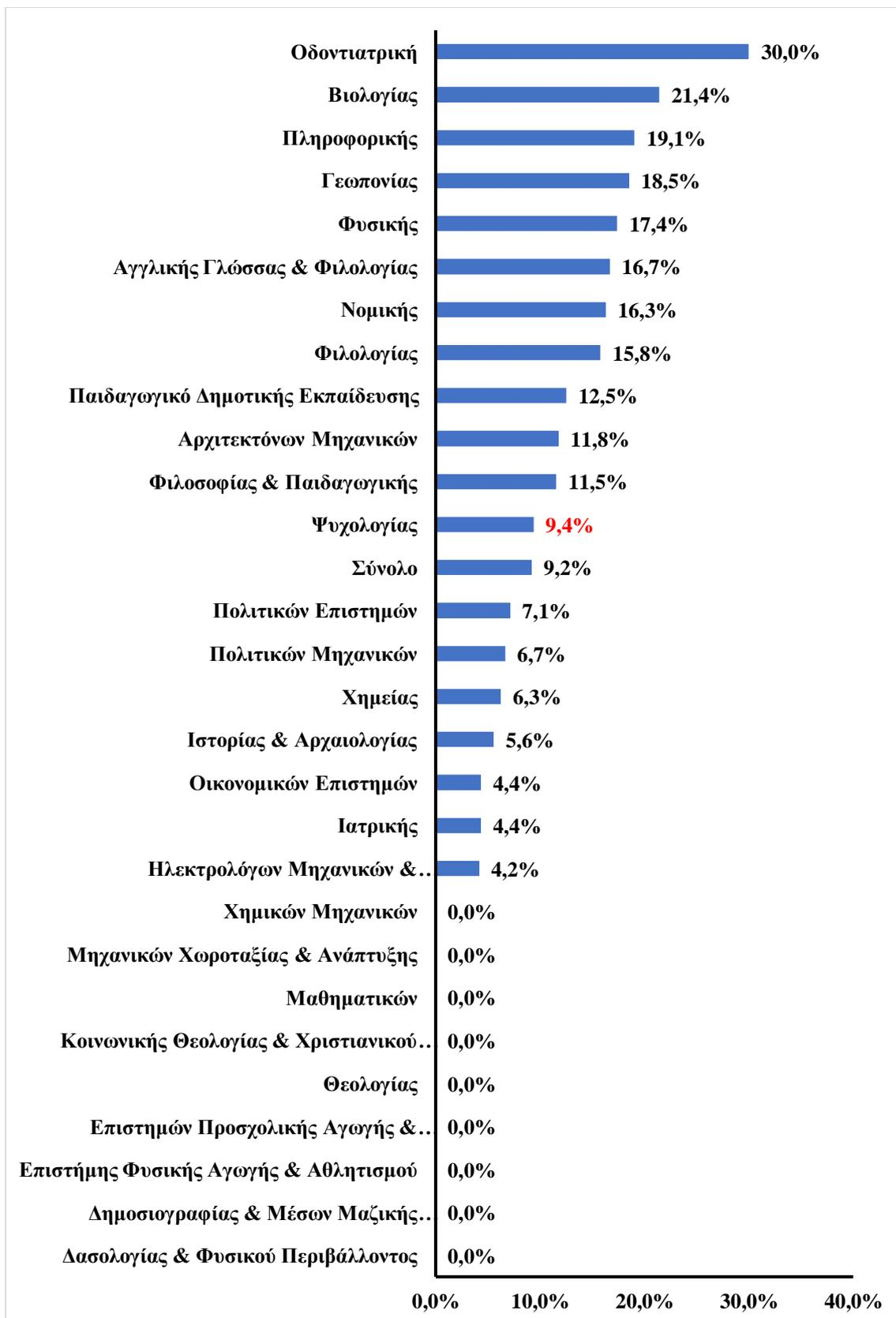
	Δραστηριότητες συναφείς προς τις χρηματοπιστωτικές υπηρεσίες και τις ασφαλιστικές δραστηριότητες	1	0,3%	0	0,0%	1	0,3%	na	na	na
	Καταλύματα	1	0,3%	0	0,0%	1	0,3%	na	na	na
	Κτηνιατρικές δραστηριότητες	1	0,3%	0	0,0%	1	0,3%	na	na	na
	Μη διαφοροποιημένες δραστηριότητες ιδιωτικών νοικοκυριών που αφορούν την παραγωγή αγαθών - και υπηρεσιών- για ίδια χρήση	0	0,0%	1	2,1%	1	0,3%	na	na	na
	Ποτοποιία	1	0,3%	0	0,0%	1	0,3%	na	na	na
	Συλλογή επεξεργασία και παροχή νερού	1	0,3%	0	0,0%	1	0,3%	na	na	na
	Χερσαίες μεταφορές και μεταφορές μέσω αγωγών	1	0,3%	0	0,0%	1	0,3%	na	na	na
	Χονδρικό εμπόριο εκτός από το εμπόριο μηχανοκίνητων οχημάτων και μοτοσυκλετών	0	0,0%	1	2,1%	1	0,3%	na	na	na
Είσαστε αυτοαπασχολούμενος/η;	Όχι	327	89,6%	3	5,3%	330	78,2%	209,740	2	<0,001
	Ναι, αυτοαπασχολούμενος/η με αμειβόμενους εργαζόμενους	11	3,0%	9	15,8%	20	4,7%			
	Ναι, αυτοαπασχολούμενος/η χωρίς αμειβόμενους εργαζόμενους	27	7,4%	45	78,9%	72	17,1%			
Ποιο είναι το είδος της σύμβασής σας σήμερα;	Αορίστου χρόνου	206	65,8%	2	66,7%	208	65,8%	na	na	na
	Ορισμένου χρόνου	59	18,8%	1	33,3%	60	19,0%			
	Άλλο	48	15,3%	0	0,0%	48	15,2%			
Εργάζεστε στον δημόσιο τομέα;	Όχι	211	66,6%	3	100,0%	214	66,9%	na	na	na
	Ναι	106	33,4%	0	0,0%	106	33,1%			
Είστε εργαζόμενος/η πλήρους απασχόλησης; Να συμπεριλάβετε την αυτοαπασχόληση	Όχι, εργάζομαι με καθεστώς μερικής απασχόλησης	60	17,6%	14	28,0%	74	19,0%	3,039	1	0,081
	Ναι	280	82,4%	36	72,0%	316	81,0%			
Είσαστε εργαζόμενος/η ή αυτοαπασχολούμενος/η στην/στις επιπρόσθετη/ες θέση/εις εργασίας σας;	Εργαζόμενος/η	27	52,9%	2	9,5%	29	40,3%	11,659	2	0,003
	Αυτοαπασχολούμενος/η	15	29,4%	12	57,1%	27	37,5%			
	Εργαζόμενος/η και αυτοαπασχολούμενος/η	9	17,6%	7	33,3%	16	22,2%			

na: μη διαθέσιμο

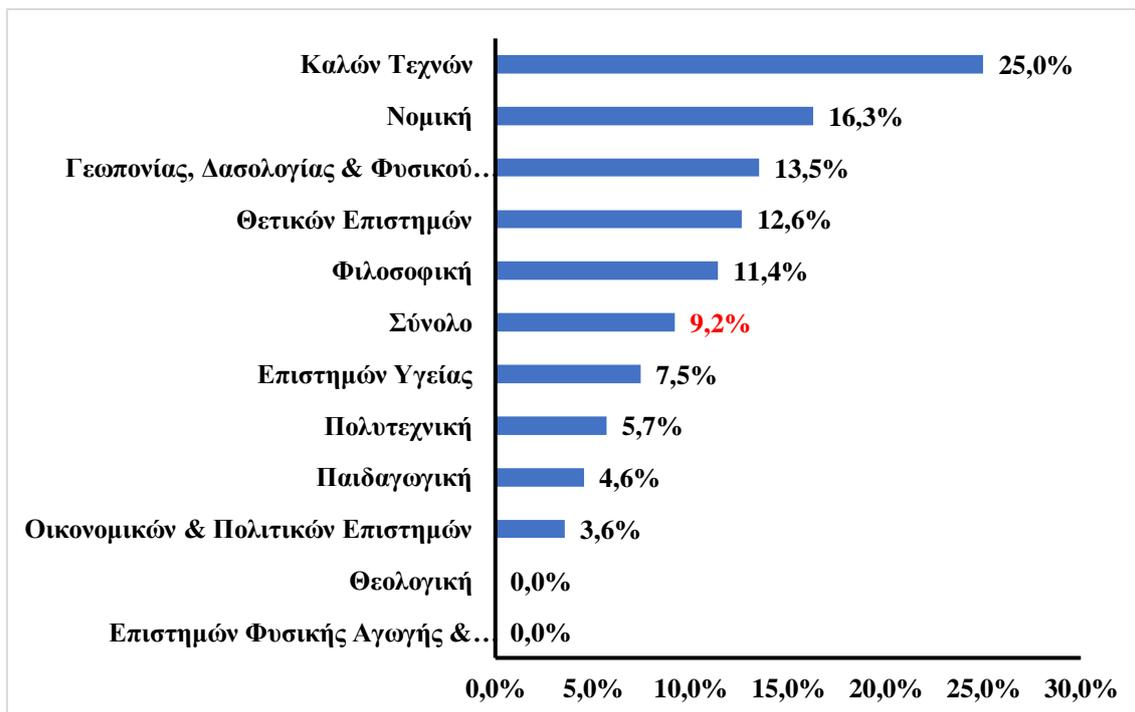
Πίνακας 16. Διάρκεια φοίτησης (σε εξάμηνα), σε σχέση με την κατάσταση απασχόλησης «Αυτοαπασχολούμενος /η» για τους/τις πτυχιούχους Πανεπιστημίου/ΤΕΙ (ISCED 6)

	n	μέσος όρος	τυπική απόκλιση	1ο τεταρτημόριο	Διάμεσος	3ο τεταρτημόριο	ελάχιστο	μέγιστο	στατιστικό	p value
Όχι	485	10,60	4,29	8,17	9,83	11,67	2,33	43,83	U=7.989,0	0,171
Ναι	38	10,28	5,57	7,83	9,58	10,83	5,00	41,17		
Σύνολο	523	10,58	4,39	8,17	9,83	11,67	2,33	43,83		

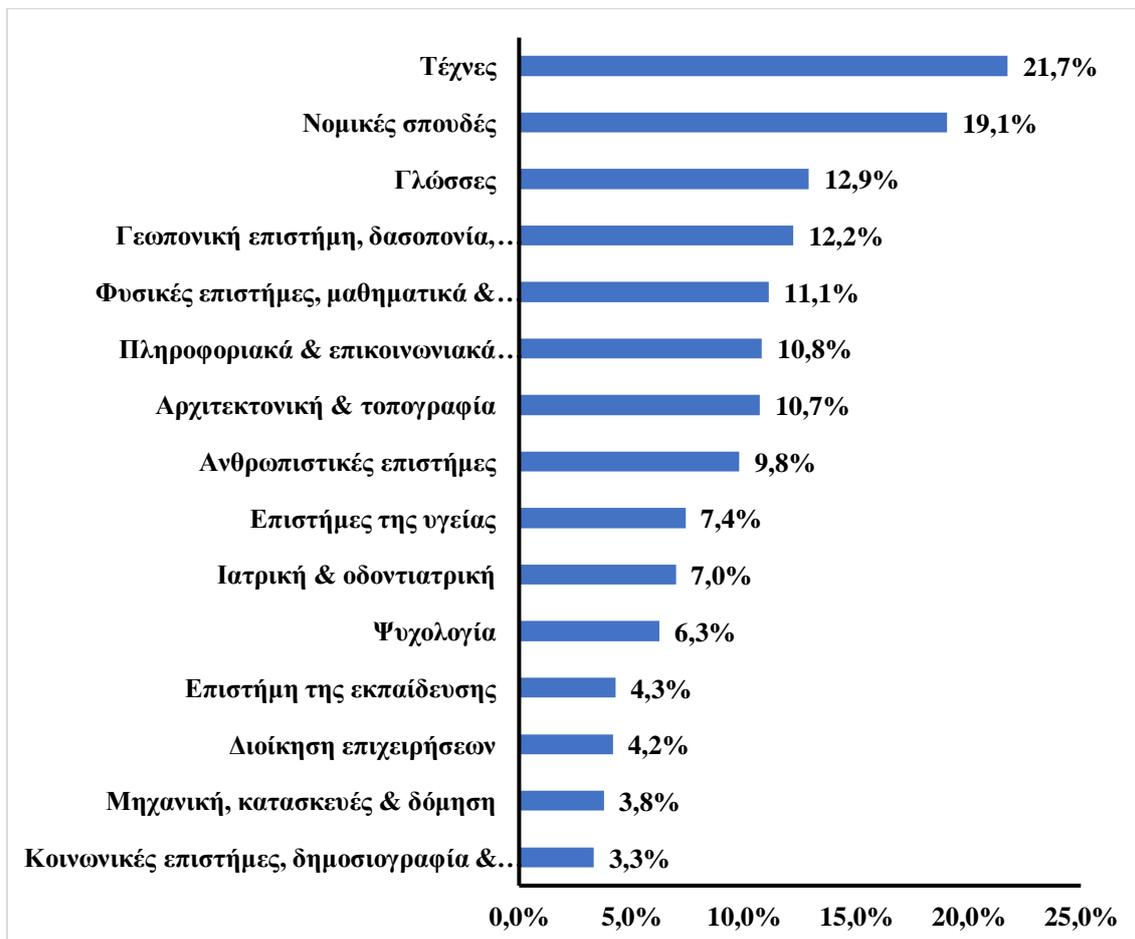
Διάγραμμα 4. Ποσοστό αυτοαπασχολουμένων αποφοίτων, σε σχέση με το τμήμα αποφοίτησης



Διάγραμμα 5. Ποσοστό αυτοαπασχολουμένων αποφοίτων, σε σχέση με τη σχολή αποφοίτησης



Διάγραμμα 6. Ποσοστό αυτοαπασχολουμένων αποφοίτων, σε σχέση με τον κύριο τομέα σπουδών



3.8.3 Το προφίλ των αποφοίτων με παρούσα επαγγελματική κατάσταση «Φοιτητής/τρια, μαθητής/τρια»

Στον Πίνακα 17 παρουσιάζονται οι συχνότητες και τα ποσοστά των μεταβλητών του ερωτηματολογίου για τους/τις απόφοιτους/ες που δήλωσαν ότι η παρούσα επαγγελματική τους κατάσταση είναι «Φοιτητής/τρια, μαθητής/τρια». Οι απόφοιτοι/ες με αυτή την επαγγελματική κατάσταση ήταν 221.

Περίπου ένας/μία στους/στις τρεις (35,7%) από τους/τις «φοιτητές/τριες, μαθητές/τριες» απόφοιτους/ες ήταν άνδρες και περίπου δύο στους/στις τρεις (61,3%) ήταν γυναίκες. Τα ποσοστά είναι παρόμοια και για όσους/ες δε δήλωσαν «φοιτητές/τριες, μαθητές/τριες», με συνέπεια να μην υπάρχει, στατιστικά, σημαντική διαφορά ($\chi^2(1) < 0,916$, $p = 0,339$). Αντίστοιχα ήταν τα ποσοστά στους/στις εργαζόμενους/ες και στους/στις αυτοαπασχολούμενους/ες απόφοιτους/ες, με συνέπεια να μην υπάρχει σχέση του φύλου και της επαγγελματικής κατάστασης ($\chi^2(2) = 1,109$, $p = 0,574$).

Περίπου ένας/μία στους/στις δύο (51,1%) από τους/τις «φοιτητές/τριες, μαθητές/τριες» απόφοιτους/ες ζουν στο ίδιο μέρος που ζούσαν κατά τη διάρκεια του προγράμματος σπουδών τους, ποσοστό 14,9% ζουν σε άλλο μέρος στην Ελλάδα, ενώ περίπου ένας/μία στους/στις τρεις (33,9%) ζουν σε άλλο μέρος του εξωτερικού. Το ποσοστό όσων δήλωσαν ότι η παρούσα επαγγελματική τους κατάσταση δεν είναι «φοιτητής/τρια, μαθητής/τρια» και ζουν σε άλλο μέρος στην Ελλάδα είναι δεκαπέντε περίπου μονάδες μεγαλύτερο, ενώ το ποσοστό αυτών που ζουν σε άλλο μέρος του εξωτερικού είναι δεκαπέντε περίπου μονάδες μικρότερο, με συνέπεια να υπάρχει, στατιστικά, σημαντική διαφορά ($\chi^2(2) = 75,786$, $p < 0,001$). Το ποσοστό των «φοιτητών/τριών, μαθητών/τριών» που ζουν σε άλλο μέρος στην Ελλάδα είναι πολύ μικρότερο από το αντίστοιχο ποσοστό των εργαζομένων και των αυτοαπασχολούμενων, ενώ το ποσοστό όσων ζουν σε άλλο μέρος στο εξωτερικό είναι πολύ μεγαλύτερο, με συνέπεια να υπάρχει σχέση του τόπου διαμονής και της επαγγελματικής κατάστασης ($\chi^2(4) = 41,457$, $p < 0,001$).

Περίπου εννέα στους/στις δέκα (89,6%) από τους/τις «φοιτητές/τριες, μαθητές/τριες» απόφοιτους/ες είναι κάτοχοι πτυχίου πανεπιστημίου, ποσοστό δεκαοκτώ περίπου μονάδες μεγαλύτερο από το ποσοστό όσων δήλωσαν ότι δεν είναι «φοιτητής/τρια, μαθητής/τρια», ενώ αντίστροφη είναι η κατάσταση για τους/τις κατόχους μεταπτυχιακού διπλώματος, με συνέπεια να υπάρχει, στατιστικά, σημαντική διαφορά ($\chi^2(1) = 27,220$, p

< 0,001). Το ποσοστό των «φοιτητών/τριών, μαθητών/τριών» που είναι κάτοχοι πτυχίου πανεπιστημίου είναι πολύ μεγαλύτερο από το αντίστοιχο ποσοστό των εργαζομένων και των αυτοαπασχολουμένων, ενώ το ποσοστό των κατόχων μεταπτυχιακού διπλώματος είναι πολύ μικρότερο, με συνέπεια να υπάρχει σχέση του τίτλου σπουδών και της επαγγελματικής κατάστασης ($\chi^2(2) = 34,082, p < 0,001$).

Μελετώντας τα χαρακτηριστικά των αποφοίτων με παρούσα επαγγελματική κατάσταση «φοιτητής/τρια, μαθητής/τρια», σε σχέση με το τμήμα αποφοίτησης, δεν αναφέρονται συμπεράσματα για τα τμήματα στα οποία οι απαντήσεις ήταν λιγότερες από 10, δηλαδή για το τμήμα Κινηματογράφου που ήταν 3, για τα τμήματα Γαλλικής Γλώσσας & Φιλολογίας, Θεάτρου και Φαρμακευτικής που ήταν 4, για τα τμήματα Επιστήμης Φυσικής Αγωγής & Αθλητισμού (Σέρρες), Ιταλικής Γλώσσας & Φιλολογίας και Μουσικών Σπουδών που ήταν 6, για τα τμήματα Εικαστικών & Εφαρμοσμένων Τεχνών και Κτηνιατρικής που ήταν 7, για το τμήμα Γερμανικής Γλώσσας & Φιλολογίας που ήταν 8 και για τα τμήματα Αγρονόμων & Τοπογράφων Μηχανικών, Γεωλογίας και Μηχανολόγων Μηχανικών που ήταν 9. Για τα υπόλοιπα τμήματα (Διάγραμμα 7), στα οποία οι απαντήσεις ήταν τουλάχιστον δέκα προκύπτει ότι:

- Στο τμήμα Χημείας από τους/τις 16 συμμετέχοντες/ουσες 13 δήλωσαν ότι είναι φοιτητές/τριες, μαθητές/τριες, ποσοστό 81,3%.
- Στο Παιδαγωγικό τμήμα Δημοτικής Εκπαίδευσης από τους/τις 16 συμμετέχοντες/ουσες 10 δήλωσαν ότι είναι φοιτητές/τριες, μαθητές/τριες, ποσοστό 62,5%.
- Στο τμήμα Φυσικής από τους/τις 23 συμμετέχοντες/ουσες 14 δήλωσαν ότι είναι φοιτητές/τριες, μαθητές/τριες, ποσοστό 60,9%.
- Στο τμήμα Μαθηματικών από τους/τις 20 συμμετέχοντες/ουσες 12 δήλωσαν ότι είναι φοιτητές/τριες, μαθητές/τριες, ποσοστό 60,0%.
- Στο τμήμα Χημικών Μηχανικών από τους/τις 14 συμμετέχοντες/ουσες 8 δήλωσαν ότι είναι φοιτητές/τριες, μαθητές/τριες, ποσοστό 57,1%.
- Στο τμήμα Φιλολογίας από τους/τις 19 συμμετέχοντες/ουσες 10 δήλωσαν ότι είναι φοιτητές/τριες, μαθητές/τριες, ποσοστό 52,6%.
- Στο τμήμα Γεωπονίας από τους/τις 27 συμμετέχοντες/ουσες 12 δήλωσαν ότι είναι φοιτητές/τριες, μαθητές/τριες, ποσοστό 44,4%.

- Στο τμήμα Ψυχολογίας από τους/τις 32 συμμετέχοντες/ουσες 14 δήλωσαν ότι είναι φοιτητές/τριες, μαθητές/τριες, ποσοστό 43,8%.
- Στο τμήμα Πολιτικών Επιστημών από τους/τις 14 συμμετέχοντες/ουσες 6 δήλωσαν ότι είναι φοιτητές/τριες, μαθητές/τριες, ποσοστό 42,9%.
- Στο τμήμα Κοινωνικής Θεολογίας & Χριστιανικού Πολιτισμού από τους/τις 10 συμμετέχοντες/ουσες 4 δήλωσαν ότι είναι φοιτητές/τριες, μαθητές/τριες, ποσοστό 40,0%.
- Στο τμήμα Ιστορίας & Αρχαιολογίας από τους/τις 18 συμμετέχοντες/ουσες 7 δήλωσαν ότι είναι φοιτητές/τριες, μαθητές/τριες, ποσοστό 38,9%.
- Στο τμήμα Βιολογίας από τους/τις 14 συμμετέχοντες/ουσες 5 δήλωσαν ότι είναι φοιτητές/τριες, μαθητές/τριες, ποσοστό 35,7%.
- Στο τμήμα Μηχανικών Χωροταξίας & Ανάπτυξης από τους/τις 17 συμμετέχοντες/ουσες 6 δήλωσαν ότι είναι φοιτητές/τριες, μαθητές/τριες, ποσοστό 35,3%.
- Στο τμήμα Φιλοσοφίας & Παιδαγωγικής από τους/τις 26 συμμετέχοντες/ουσες 9 δήλωσαν ότι είναι φοιτητές/τριες, μαθητές/τριες, ποσοστό 34,6%.
- Στο τμήμα Πληροφορικής από τους/τις 21 συμμετέχοντες/ουσες 7 δήλωσαν ότι είναι φοιτητές/τριες, μαθητές/τριες, ποσοστό 33,3%.
- Στο τμήμα Ηλεκτρολόγων Μηχανικών & Μηχανικών Υπολογιστών από τους/τις 24 συμμετέχοντες/ουσες 8 δήλωσαν ότι είναι φοιτητές/τριες, μαθητές/τριες, ποσοστό 33,3%.
- Στο τμήμα Οδοντιατρικής από τους/τις 10 συμμετέχοντες/ουσες 3 δήλωσαν ότι είναι φοιτητές/τριες, μαθητές/τριες, ποσοστό 30,0%.
- Στο τμήμα Θεολογίας από τους/τις 17 συμμετέχοντες/ουσες 5 δήλωσαν ότι είναι φοιτητές/τριες, μαθητές/τριες, ποσοστό 29,4%.
- Στο τμήμα Αρχιτεκτόνων Μηχανικών από τους/τις 17 συμμετέχοντες/ουσες 5 δήλωσαν ότι είναι φοιτητές/τριες, μαθητές/τριες, ποσοστό 29,4%.
- Στο τμήμα Πολιτικών Μηχανικών από τους/τις 15 συμμετέχοντες/ουσες 4 δήλωσαν ότι είναι φοιτητές/τριες, μαθητές/τριες, ποσοστό 26,7%.
- Στο τμήμα Αγγλικής Γλώσσας & Φιλολογίας από τους/τις 36 συμμετέχοντες/ουσες 8 δήλωσαν ότι είναι φοιτητές/τριες, μαθητές/τριες, ποσοστό 22,2%.

- Στο τμήμα Ιατρικής από τους/τις 46 συμμετέχοντες/ουσες 9 δήλωσαν ότι είναι φοιτητές/τριες, μαθητές/τριες, ποσοστό 19,6%.
- Στο τμήμα Οικονομικών Επιστημών από τους/τις 23 συμμετέχοντες/ουσες 4 δήλωσαν ότι είναι φοιτητές/τριες, μαθητές/τριες, ποσοστό 17,4%.
- Στο τμήμα Νομικής από τους/τις 43 συμμετέχοντες/ουσες 7 δήλωσαν ότι είναι φοιτητές/τριες, μαθητές/τριες, ποσοστό 16,3%.
- Στο τμήμα Επιστήμης Φυσικής Αγωγής & Αθλητισμού από τους/τις 17 συμμετέχοντες/ουσες 2 δήλωσαν ότι είναι φοιτητές/τριες, μαθητές/τριες, ποσοστό 11,8%.
- Στο τμήμα Επιστημών Προσχολικής Αγωγής & Εκπαίδευσης από τους/τις 28 συμμετέχοντες/ουσες 3 δήλωσαν ότι είναι φοιτητές/τριες, μαθητές/τριες, ποσοστό 10,7%.
- Στο τμήμα Δασολογίας & Φυσικού Περιβάλλοντος από τους/τις 10 συμμετέχοντες/ουσες 1 δήλωσαν ότι είναι φοιτητές/τριες, μαθητές/τριες, ποσοστό 10,0%.
- Στο τμήμα Δημοσιογραφίας & Μέσων Μαζικής Επικοινωνίας από τους/τις 19 συμμετέχοντες/ουσες 1 δήλωσαν ότι είναι φοιτητές/τριες, μαθητές/τριες, ποσοστό 5,3%.

Για τις σχολές προκύπτει ότι (Διάγραμμα 8):

- Στη σχολή Θετικών Επιστημών από τους/τις 103 συμμετέχοντες/ουσες 56 δήλωσαν ότι είναι φοιτητές/τριες, μαθητές/τριες, ποσοστό 54,4%.
- Στη Φιλοσοφική σχολή από τους/τις 149 συμμετέχοντες/ουσες 54 δήλωσαν ότι είναι φοιτητές/τριες, μαθητές/τριες, ποσοστό 36,2%.
- Στην Πολυτεχνική σχολή από τους/τις 105 συμμετέχοντες/ουσες 37 δήλωσαν ότι είναι φοιτητές/τριες, μαθητές/τριες, ποσοστό 35,2%.
- Στη σχολή Γεωπονίας, Δασολογίας & Φυσικού Περιβάλλοντος από τους/τις 37 συμμετέχοντες/ουσες 13 δήλωσαν ότι είναι φοιτητές/τριες, μαθητές/τριες, ποσοστό 35,1%.
- Στη Θεολογική σχολή από τους/τις 27 συμμετέχοντες/ουσες 9 δήλωσαν ότι είναι φοιτητές/τριες, μαθητές/τριες, ποσοστό 33,3%.

- Στην Παιδαγωγική σχολή από τους/τις 44 συμμετέχοντες/ουσες 13 δήλωσαν ότι είναι φοιτητές/τριες, μαθητές/τριες, ποσοστό 29,6%.
- Στη σχολή Επιστημών Υγείας από τους/τις 67 συμμετέχοντες/ουσες 16 δήλωσαν ότι είναι φοιτητές/τριες, μαθητές/τριες, ποσοστό 23,9%.
- Στη σχολή Οικονομικών & Πολιτικών Επιστημών από τους/τις 56 συμμετέχοντες/ουσες 11 δήλωσαν ότι είναι φοιτητές/τριες, μαθητές/τριες, ποσοστό 19,6%.
- Στη Νομική σχολή από τους/τις 43 συμμετέχοντες/ουσες 7 δήλωσαν ότι είναι φοιτητές/τριες, μαθητές/τριες, ποσοστό 16,3%.
- Στη σχολή Καλών Τεχνών από τους/τις 20 συμμετέχοντες/ουσες 3 δήλωσαν ότι είναι φοιτητές/τριες, μαθητές/τριες, ποσοστό 15,0%.
- Στη σχολή Επιστημών Φυσικής Αγωγής & Αθλητισμού από τους/τις 23 συμμετέχοντες/ουσες 2 δήλωσαν ότι είναι φοιτητές/τριες, μαθητές/τριες, ποσοστό 8,7%.

Μελετώντας τα χαρακτηριστικά των αποφοίτων με παρούσα επαγγελματική κατάσταση «φοιτητής/τρια, μαθητής/τρια», σε σχέση με τον κύριο τομέα σπουδών, δεν αναφέρονται συμπεράσματα για τους τομείς σπουδών στους οποίους οι απαντήσεις ήταν λιγότερες από 10, δηλαδή για τις «Υπηρεσίες» που δεν υπήρχαν απαντήσεις, «Κοινωνική πρόνοια» που υπήρχε μία απάντηση, «Φαρμακευτική» που υπήρχαν 4 απαντήσεις και «Εκπαίδευση των εκπαιδευτικών» που υπήρχαν 5 απαντήσεις. Για τους υπόλοιπους τομείς (Διάγραμμα 9), στους οποίους οι απαντήσεις ήταν τουλάχιστον δέκα προκύπτει ότι:

- Στον τομέα «Ανθρωπιστικές επιστήμες» από τους/τις 81 συμμετέχοντες/ουσες 47 δήλωσαν ότι είναι φοιτητές/τριες, μαθητές/τριες, ποσοστό 58,0%.
- Στον τομέα «Φυσικές επιστήμες, μαθηματικά & στατιστική» από τους/τις 32 συμμετέχοντες/ουσες 14 δήλωσαν ότι είναι φοιτητές/τριες, μαθητές/τριες, ποσοστό 43,8%.
- Στον τομέα «Επιστήμη της εκπαίδευσης» από τους/τις 28 συμμετέχοντες/ουσες 11 δήλωσαν ότι είναι φοιτητές/τριες, μαθητές/τριες, ποσοστό 39,3%.
- Στον τομέα «Μηχανική, κατασκευές & δόμηση» από τους/τις 53 συμμετέχοντες/ουσες 20 δήλωσαν ότι είναι φοιτητές/τριες, μαθητές/τριες, ποσοστό 37,7%.

- Στον τομέα «Ιατρική & οδοντιατρική» από τους/τις 102 συμμετέχοντες/ουσες 36 δήλωσαν ότι είναι φοιτητές/τριες, μαθητές/τριες, ποσοστό 35,3%.
- Στον τομέα «Νομικές σπουδές» από τους/τις 37 συμμετέχοντες/ουσες 11 δήλωσαν ότι είναι φοιτητές/τριες, μαθητές/τριες, ποσοστό 29,7%.
- Στον τομέα «Πληροφοριακά & επικοινωνιακά συστήματα» από τους/τις 41 συμμετέχοντες/ουσες 12 δήλωσαν ότι είναι φοιτητές/τριες, μαθητές/τριες, ποσοστό 29,3%.
- Στον τομέα «Γεωπονική επιστήμη, δασοπονία, ιχθυοκαλλιέργεια & κτηνιατρική» από τους/τις 70 συμμετέχοντες/ουσες 20 δήλωσαν ότι είναι φοιτητές/τριες, μαθητές/τριες, ποσοστό 28,6%.
- Στον τομέα «Ψυχολογία» από τους/τις 43 συμμετέχοντες/ουσες 12 δήλωσαν ότι είναι φοιτητές/τριες, μαθητές/τριες, ποσοστό 27,9%.
- Στον τομέα «Γλώσσες» από τους/τις 31 συμμετέχοντες/ουσες 7 δήλωσαν ότι είναι φοιτητές/τριες, μαθητές/τριες, ποσοστό 22,6%.
- Στον τομέα «Κοινωνικές επιστήμες, δημοσιογραφία & πληροφόρηση» από τους/τις 27 συμμετέχοντες/ουσες 6 δήλωσαν ότι είναι φοιτητές/τριες, μαθητές/τριες, ποσοστό 22,2%.
- Στον τομέα «Αρχιτεκτονική & τοπογραφία» από τους/τις 23 συμμετέχοντες/ουσες 5 δήλωσαν ότι είναι φοιτητές/τριες, μαθητές/τριες, ποσοστό 21,7%.
- Στον τομέα «Επιστήμες της υγείας» από τους/τις 30 συμμετέχοντες/ουσες 6 δήλωσαν ότι είναι φοιτητές/τριες, μαθητές/τριες, ποσοστό 20,0%.
- Στον τομέα «Διοίκηση επιχειρήσεων» από τους/τις 42 συμμετέχοντες/ουσες 6 δήλωσαν ότι είναι φοιτητές/τριες, μαθητές/τριες, ποσοστό 14,3%.
- Στον τομέα «Τέχνες» από τους/τις 24 συμμετέχοντες/ουσες 3 δήλωσαν ότι είναι φοιτητές/τριες, μαθητές/τριες, ποσοστό 12,5%.

Ποσοστό μόλις 0,9% των αποφοίτων με παρούσα επαγγελματική κατάσταση «φοιτητής/τρια, μαθητής/τρια» ήταν φοιτητές/τριες μερικής φοίτησης, τέσσερις περίπου μονάδες μικρότερο από το ποσοστό όσων δε δήλωσαν «φοιτητές/τριες, μαθητές/τριες», με τη διαφορά να είναι, στατιστικά, σημαντική ($\chi^2(1) = 6,273$, $p = 0,012$). Το ποσοστό των «φοιτητών/τριών, μαθητών/τριών» που ήταν φοιτητές/τριες μερικής φοίτησης είναι μικρότερο από το αντίστοιχο ποσοστό των εργαζομένων και των αυτοαπασχολουμένων, ενώ το ποσοστό των «φοιτητών/τριών, μαθητών/τριών» που ήταν φοιτητές/τριες πλήρους

φοίτησης είναι μεγαλύτερο, με συνέπεια να υπάρχει σχέση του καθεστώτος φοίτησης και της επαγγελματικής κατάστασης ($\chi^2(2) = 6,844$, $p = 0,033$).

Ποσοστό 31,8% των αποφοίτων με παρούσα επαγγελματική κατάσταση «φοιτητής/τρια, μαθητής/τρια» αποφοίτησε με βαθμό πτυχίου «Άριστα [8,50-10,00]», 63,6% με βαθμό «Λίαν Καλώς [6,50-8,49]» και 4,5% με βαθμό «Καλώς [5,00-6,49]». Τα ποσοστά είναι παρόμοια σε όσους/ες δε δήλωσαν «φοιτητές/τριες, μαθητές/τριες», με τη διαφορά να μην είναι, στατιστικά, σημαντική ($\chi^2(2) = 0,543$, $p = 0,763$). Να σημειωθεί ότι το ποσοστό των εργαζομένων αποφοίτων που αποφοίτησε με βαθμό πτυχίου «Άριστα [8,50-10,00]» ήταν 35,8% δέκα περίπου μονάδες μικρότερο από το ποσοστό των αυτοαπασχολουμένων και τέσσερις περίπου μονάδες μεγαλύτερο από το ποσοστό των «φοιτητών/τριών, μαθητών/τριών», ενώ το ποσοστό των «φοιτητών/τριών, μαθητών/τριών» που αποφοίτησε με βαθμό πτυχίου «Λίαν Καλώς» ήταν περίπου δέκα μονάδες μεγαλύτερο από το ποσοστό των εργαζομένων αποφοίτων και τέσσερις περίπου μονάδες μεγαλύτερο από το ποσοστό των αυτοαπασχολουμένων, αλλά δεν υπάρχει σχέση του βαθμού πτυχίου και της επαγγελματικής κατάστασης ($\chi^2(4) = 7,063$, $p = 0,133$).

Περίπου ένας/μία στους/στις τρεις (34,3%) από τους/τις «φοιτητές/τριες, μαθητές/τριες» απόφοιτους/ες ολοκλήρωσαν τις σπουδές στα n έτη φοίτησης, περίπου έξι στους/στις δέκα στα ($n, n+2$) έτη φοίτησης, ενώ ποσοστό 6,1% σε περισσότερα από $n+2$ έτη φοίτησης. Τα ποσοστά σε όσους/ες δε δήλωσαν «φοιτητές/τριες, μαθητές/τριες», είναι μικρότερα για τα n έτη φοίτησης και για τα ($n, n+2$) έτη φοίτησης, ενώ είναι μεγαλύτερο για τα περισσότερα από $n+2$ έτη φοίτησης. Συμπεραίνεται ότι οι «φοιτητές/τριες, μαθητές/τριες» ολοκληρώνουν τις σπουδές τους νωρίτερα από όσους/ες δεν είναι «φοιτητές/τριες, μαθητές/τριες» ($\chi^2(2) = 7,681$, $p = 0,021$). Επιπλέον, η μέση διάρκεια φοίτησης για τους/τις «φοιτητές/τριες, μαθητές/τριες» ήταν 10 εξάμηνα με τυπική απόκλιση 3,83 εξάμηνα και διάμεσο τιμή 9,5 εξάμηνα, ενώ για όσους/ες δεν είναι «φοιτητές/τριες, μαθητές/τριες» η μέση διάρκεια φοίτησης ήταν 10,93 εξάμηνα, περίπου ένα εξάμηνο μεγαλύτερη, με τυπική απόκλιση 4,67 εξάμηνα και διάμεσο τιμή 10,17 εξάμηνα, περίπου ένα εξάμηνο μεγαλύτερη (Πίνακας 18), με συνέπεια να υπάρχει, στατιστικά, σημαντική διαφορά ($U = 26.854,5$, $p = 0,001$).

Το ποσοστό των εργαζομένων αποφοίτων που ολοκλήρωσε τις σπουδές στα n έτη φοίτησης ήταν 36,7%, μικρότερο από αυτό των αυτοαπασχολουμένων και μεγαλύτερο από το ποσοστό των «φοιτητών/τριών, μαθητών/τριών», ενώ το ποσοστό των

«φοιτητών/τριών, μαθητών/τριών» που ολοκλήρωσε τις σπουδές του στα $(n, n+2]$ έτη φοίτησης ήταν μεγαλύτερο από το ποσοστό των εργαζομένων και των αυτοαπασχολούμενων, με συνέπεια να μην υπάρχει (οριακά) σχέση της διάρκειας φοίτησης και της επαγγελματικής κατάστασης ($\chi^2(4) = 7,838, p = 0,098$).

Περίπου τρεις στους/στις δέκα (30,1%) από τους/τις «φοιτητές/τριες, μαθητές/τριες» απόφοιτους/ες ανέφεραν ότι ως μέρος του προγράμματος σπουδών παρακολούθησαν μαθήματα σε διαφορετική γλώσσα από την κύρια γλώσσα διδασκαλίας, ποσοστό σχεδόν ίσο με όσους/ες δεν είναι «φοιτητές/τριες, μαθητές/τριες» ($\chi^2(1) = 0,040, p = 0,841$). Παρόμοια ήταν τα ποσοστά στους/στις εργαζόμενους/ες (30,1%) και στους/στις αυτοαπασχολούμενους/ες απόφοιτους/ες (34,5%), με συνέπεια να μην υπάρχει σχέση της παρακολούθησης μαθημάτων σε διαφορετική γλώσσα και της επαγγελματικής κατάστασης ($\chi^2(2) = 0,457, p = 0,756$).

Περίπου οκτώ στους/στις δέκα (79,2%) από τους/τις «φοιτητές/τριες, μαθητές/τριες» απόφοιτους/ες ανέφεραν ότι δεν απέκτησαν εμπειρία στο εξωτερικό ως μέρος του προγράμματος σπουδών τους, ποσοστό σχεδόν ίσο με όσους/ες δεν είναι «φοιτητές/τριες, μαθητές/τριες» ($\chi^2(1) = 0,836, p = 0,361$). Παρόμοια ήταν τα ποσοστά στους/στις εργαζόμενους/ες (82,2%) και στους/στις αυτοαπασχολούμενους/ες απόφοιτους/ες (87,1%), με συνέπεια να μην υπάρχει σχέση της απόκτησης εμπειρίας στο εξωτερικό και της επαγγελματικής κατάστασης ($\chi^2(2) = 2,193, p = 0,334$). Από τους/τις φοιτητές/τριες, μαθητές/τριες» απόφοιτους/ες που απέκτησαν εμπειρία στο εξωτερικό, 30 (65,2%) ανέφεραν τις σπουδές, 15 (32,6%) την πρακτική άσκηση ή εργασιακή εμπειρία, 4 (8,7%) τα μαθήματα ξένης γλώσσας και 4 (8,7%) το θερινό σχολείο, σεμινάριο ή παρόμοια δραστηριότητα.

12 «φοιτητές/τριες, μαθητές/τριες» απόφοιτοι/ες ανέφεραν ότι δεν αποκτήσαν μονάδες ECTS, στο πλαίσιο του προγράμματος σπουδών από το οποίο αποφοιτήσαν, ενώ 3 και 6 αντίστοιχα ανέφεραν ότι απόκτησαν λιγότερο από 15 μονάδες ECTS και 15 μονάδες ECTS ή παραπάνω, αντίστοιχα. Το ποσοστό όσων δεν απόκτησαν μονάδες ECTS σε όσους/ες δε δήλωσαν «φοιτητές/τριες, μαθητές/τριες» είναι δώδεκα περίπου μονάδες μεγαλύτερο, ενώ όσων απόκτησαν 15 μονάδες ECTS ή παραπάνω είναι είκοσι περίπου μονάδες μικρότερο, με τη διαφορά να μην είναι, στατιστικά (οριακά) σημαντική ($\chi^2(2) = 5,259, p = 0,072$).

Σαράντα ένας/μία (89,1%) «φοιτητές/τριες, μαθητές/τριες» απόφοιτοι/ες ανέφεραν ότι η παραμονή τους στο εξωτερικό υποστηρίχθηκε από πρόγραμμα Erasmus, δύο (4,3%) από ένα εθνικό πρόγραμμα και ένας/μία (2,3%) από άλλο πρόγραμμα.

Περίπου ένας/μία στους/στις δέκα (10,6%) από τους/τις «φοιτητές/τριες, μαθητές/τριες» απόφοιτους/ες, ποσοστό δεκαοκτώ περίπου μονάδες μικρότερο από το ποσοστό σε όσους/ες δεν είναι «φοιτητές/τριες, μαθητές/τριες», απέκτησαν εργασιακή εμπειρία για τουλάχιστον 6 μήνες χωρίς διακοπή πριν την έναρξη του προγράμματος σπουδών το 2020/2021 ($\chi^2(1) = 26,041, p < 0,001$). Το ποσοστό των «φοιτητών/τριών, μαθητών/τριών» αποφοίτων ήταν περίπου είκοσι μονάδες μικρότερο από το ποσοστό των εργαζομένων και των αυτοαπασχολουμένων αποφοίτων, με συνέπεια να υπάρχει σχέση της απόκτησης εργασιακής εμπειρίας για τουλάχιστον 6 μήνες χωρίς διακοπή πριν την έναρξη του προγράμματος σπουδών το 2020/2021 και της επαγγελματικής κατάστασης ($\chi^2(2) = 32,465, p < 0,001$).

Η πλειοψηφία των «φοιτητών/τριών, μαθητών/τριών» αποφοίτων (95,5%), ποσοστό εβδομήντα περίπου μονάδες μεγαλύτερο από το ποσοστό σε όσους/ες δεν είναι «φοιτητές/τριες, μαθητές/τριες», παρακολούθησε ή παρακολουθεί κάποιο άλλο πρόγραμμα ανώτατης εκπαίδευσης, με τη διαφορά να είναι, στατιστικά, σημαντική ($\chi^2(1) = 313,780, p < 0,001$). Το ποσοστό των «φοιτητών/τριών, μαθητών/τριών» αποφοίτων ήταν περίπου πενήντα μονάδες μεγαλύτερο από το ποσοστό των εργαζομένων και των αυτοαπασχολουμένων αποφοίτων, με συνέπεια να υπάρχει σχέση της παρακολούθησης κάποιου άλλου προγράμματος σπουδών ανώτατης εκπαίδευσης και της επαγγελματικής κατάστασης ($\chi^2(2) = 193,855, p < 0,001$).

Περίπου εννέα στους/στις δέκα (88,8%) από τους/τις «φοιτητές/τριες, μαθητές/τριες» απόφοιτους/ες ανέφεραν ότι ο επιπρόσθετος τίτλος σπουδών που απέκτησαν ήταν το «Μεταπτυχιακό δίπλωμα (επίπεδο 7) - ISCED 7. Ακόμη, 16 «φοιτητές/τριες, μαθητές/τριες» απόφοιτοι/ες (7,8%) ανέφεραν ότι ο επιπρόσθετος τίτλος σπουδών που απέκτησαν ήταν «Διδακτορικό δίπλωμα (επίπεδο 8) - ISCED 8» και 7 (3,4%) το «Πτυχίο Πανεπιστημίου/ΤΕΙ (επίπεδο 6) - ISCED 6». Τα ποσοστά σε όσους/σε δεν είναι «φοιτητές/τριες, μαθητές/τριες» είναι παρόμοια, με συνέπεια να μην υπάρχει, στατιστικά, σημαντική διαφορά ($\chi^2(2) = 2,277, p = 0,320$). Το ποσοστό των αυτοαπασχολουμένων αποφοίτων που απέκτησαν «Μεταπτυχιακό δίπλωμα (επίπεδο 7) - ISCED 7» ήταν είκοσι περίπου μονάδες μικρότερο από το αντίστοιχο ποσοστό των εργαζομένων και των

«φοιτητών/τριών, μαθητών/τριών» αποφοίτων, ενώ αντίστροφη ήταν η κατάσταση για το «Διδακτορικό δίπλωμα (επίπεδο 8) - ISCED 8» ($\chi^2(2) = 11,514, p = 0,021$).

Ποσοστό 76,0% των «φοιτητών/τριών, μαθητών/τριών» αποφοίτων ανέφερε ότι ο τομέας σπουδών του επιπρόσθετου προγράμματος σπουδών είναι ή ήταν ο ίδιος με αυτόν που αποφοιτήσανε το 2020/2021, ενώ παρόμοιο ήταν το ποσοστό και σε όσους/ες δεν είναι «φοιτητές/τριες, μαθητές/τριες» ($\chi^2(1) = 0,140, p = 0,709$). Παρόμοια ήταν τα ποσοστά στους/στις εργαζόμενους/ες και στους/στις αυτοαπασχολούμενους/ες απόφοιτους/ες, με συνέπεια να μην υπάρχει σχέση της ταύτισης του τομέα σπουδών του επιπρόσθετου προγράμματος σπουδών με τον κύριο τομέα και της επαγγελματικής κατάστασης ($\chi^2(2) = 0,953, p = 0,621$).

Περίπου τέσσερις στους/στις δέκα (38,6%) από τους/τις «φοιτητές/τριες, μαθητές/τριες» απόφοιτους/ες, ποσοστό σχεδόν ίσο με το ποσοστό όσων δε δήλωσαν «φοιτητές/τριες, μαθητές/τριες», ανέφεραν ότι σπούδασαν ή σπουδάζουνε στο ίδιο ίδρυμα ανώτατης εκπαίδευσης από το οποίο αποφοιτήσανε το 2020/2021 ($\chi^2(1) = 0,925, p = 0,336$). Το ποσοστό των αυτοαπασχολούμενων αποφοίτων που σπούδασαν ή σπουδάζουνε στο ίδιο ίδρυμα ανώτατης εκπαίδευσης από το οποίο αποφοιτήσανε το 2020/2021 είναι είκοσι δύο περίπου μονάδες μεγαλύτερο από το αντίστοιχο ποσοστό των εργαζομένων και των «φοιτητών/τριών, μαθητών/τριών» αποφοίτων, με τη διαφορά να μην είναι, στατιστικά (οριακά) σημαντική ($\chi^2(2) = 5,208, p = 0,074$).

Περίπου ένας/μία στους/στις τρεις (36,7%) από τους/τις «φοιτητές/τριες, μαθητές/τριες» απόφοιτους/ες ανέφεραν ότι το ίδρυμα ανώτατης εκπαίδευσης του επιπρόσθετου προγράμματος σπουδών που παρακολούθησαν ή παρακολουθούν ήταν ή είναι στην Ελλάδα, ποσοστό πενήντα περίπου μονάδες μικρότερο από το ποσοστό σε όσους/ες δεν είναι «φοιτητές/τριες, μαθητές/τριες» ($\chi^2(1) = 38,312, p < 0,001$). Το ποσοστό των αυτοαπασχολούμενων αποφοίτων που ανέφεραν ότι το ίδρυμα ανώτατης εκπαίδευσης του επιπρόσθετου προγράμματος σπουδών που παρακολούθησαν ή παρακολουθούν ήταν ή είναι στην Ελλάδα είναι δεκατρείς περίπου μονάδες μεγαλύτερο από το αντίστοιχο ποσοστό στους/στις εργαζόμενους/ες απόφοιτους/ες και σαράντα περίπου μονάδες μεγαλύτερο από το ποσοστό στους/στις «φοιτητές/τριες, μαθητές/τριες», με συνέπεια να υπάρχει σχέση του ιδρύματος αποφοίτησης του επιπρόσθετου προγράμματος σπουδών και της επαγγελματικής κατάστασης ($\chi^2(2) = 19,454, p < 0,001$).

Η πλειοψηφία των «φοιτητών/τριών, μαθητών/τριών» αποφοίτων (96,2%) ανέφερε ότι είναι ακόμη εγγεγραμμένοι/ες στο επιπρόσθετο πρόγραμμα σπουδών, ποσοστό δεκαοκτώ περίπου μονάδες μεγαλύτερο από το ποσοστό σε όσους/ες δεν είναι «φοιτητές/τριες, μαθητές/τριες» ($\chi^2(2) = 24,914$, $p < 0,001$). Το παραπάνω ποσοστό είναι μεγαλύτερο από το αντίστοιχο ποσοστό στους/στις εργαζόμενους/ες και στους/τις αυτοαπασχολούμενους/ες απόφοιτους/ες, με συνέπεια να υπάρχει σχέση της αποφοίτησης από το επιπρόσθετο πρόγραμμα σπουδών και της επαγγελματικής κατάστασης ($\chi^2(2) = 10,956$, $p = 0,004$).

Η πλειοψηφία των «φοιτητών/τριών, μαθητών/τριών» αποφοίτων (96,5%), ποσοστό δέκα περίπου μονάδες μεγαλύτερο από το ποσοστό σε όσους/ες δεν είναι «φοιτητές/τριες, μαθητές/τριες», ανέφερε ότι είναι φοιτητές/τριες πλήρους φοίτησης στο επιπρόσθετο πρόγραμμα ανώτατης εκπαίδευσης που παρακολούθησαν ή παρακολουθούν ($\chi^2(1) = 8,563$, $p = 0,003$). Το ποσοστό των «φοιτητών/τριών, μαθητών/τριών» και των αυτοαπασχολούμενων αποφοίτων που είναι φοιτητές/τριες πλήρους φοίτησης στο επιπρόσθετο πρόγραμμα ανώτατης εκπαίδευσης που παρακολούθησαν ή παρακολουθούν, είναι μεγαλύτερο από το αντίστοιχο ποσοστό των εργαζομένων αποφοίτων, με συνέπεια να υπάρχει σχέση του καθεστώτος φοίτησης και της επαγγελματικής κατάστασης ($\chi^2(2) = 12,965$, $p = 0,002$).

Περίπου ένας/μία στους/στις δέκα (9,5%) από τους/τις «φοιτητές/τριες, μαθητές/τριες» απόφοιτους/ες δήλωσαν ότι πρόκειται να αποκτήσουν ή αποκτήσανε κάποιον τίτλο σπουδών επαγγελματικής κατάρτισης μετά την αποφοίτησή τους το 2020/2021, ποσοστό σχεδόν ίσο με το ποσοστό σε όσους/ες δεν είναι «φοιτητές/τριες, μαθητές/τριες» ($\chi^2(1) = 0,036$, $p = 0,849$). Παρόμοια ήταν τα ποσοστά στους/στις εργαζόμενους/ες και στους/στις αυτοαπασχολούμενους/ες απόφοιτους/ες, με συνέπεια να μην υπάρχει σχέση της απόκτησης τίτλου σπουδών επαγγελματικής κατάρτισης μετά την αποφοίτησή τους το 2020/2021 και της επαγγελματικής κατάστασης ($\chi^2(2) = 0,620$, $p = 0,734$).

Περίπου δύο στους/στις τρεις (67,9%) από τους/τις «φοιτητές/τριες, μαθητές/τριες» απόφοιτους/ες απάντησαν ότι κατά τους τελευταίους 12 μήνες συμμετείχαν σε άλλες μαθησιακές δραστηριότητες (ολοκληρωμένες ή όχι) με σκοπό τη βελτίωση των επαγγελματικών τους γνώσεων και δεξιοτήτων στον ελεύθερο χρόνο τους ή στην διάρκεια του χρόνου εργασίας τους, ποσοστό σχεδόν ίσο με το ποσοστό σε όσους/ες δεν είναι «φοιτητές/τριες, μαθητές/τριες» ($\chi^2(1) = 0,741$, $p = 0,389$). Το ποσοστό των

αυτοαπασχολούμενων είναι δέκα περίπου μονάδες μεγαλύτερο από το αντίστοιχο ποσοστό στους/στις εργαζόμενους/ες απόφοιτους/ες και δεκαέξι περίπου μονάδες μεγαλύτερο από το αντίστοιχο ποσοστό στους/στις «φοιτητές/τριες, μαθητές/τριες», με συνέπεια να υπάρχει σχέση της συμμετοχής σε άλλες μαθησιακές δραστηριότητες (ολοκληρωμένες ή όχι) με σκοπό τη βελτίωση των επαγγελματικών γνώσεων και δεξιοτήτων στον ελεύθερο χρόνο τους ή στην διάρκεια του χρόνου εργασίας και της επαγγελματικής κατάστασης ($\chi^2(1) = 6,573$, $p = 0,037$).

Περίπου ένας/μία στους/στις τρεις (36,7%) από τους/τις «φοιτητές/τριες, μαθητές/τριες» απόφοιτους/ες, τριάντα περίπου μονάδες μικρότερο από το ποσοστό σε όσους/ες δεν είναι «φοιτητές/τριες, μαθητές/τριες», απάντησαν ότι ήταν συγχρόνως και εργαζόμενοι/ες ($\chi^2(1) = 57,999$, $p < 0,001$).

Περίπου ένας/μία στους/στις δέκα (8,1%) από τους/τις «φοιτητές/τριες, μαθητές/τριες» απόφοιτους/ες απάντησαν ότι ήταν συγχρόνως και αυτοαπασχολούμενοι/ες, ποσοστό το οποίο είναι σχεδόν ίσο με το αντίστοιχο ποσοστό σε όσους/ες δεν είναι «φοιτητές/τριες, μαθητές/τριες» ($\chi^2(1) = 0,437$, $p = 0,508$).

Περίπου δύο στους/στις δέκα (20,9%) από τους/τις «φοιτητές/τριες, μαθητές/τριες» απόφοιτους/ες απάντησαν ότι έχουν παραπάνω από μία θέση εργασίας, ποσοστό το οποίο είναι σχεδόν ίσο με το αντίστοιχο ποσοστό σε όσους/ες δεν είναι «φοιτητές/τριες, μαθητές/τριες» ($\chi^2(1) = 0,572$, $p = 0,449$). Το αντίστοιχο ποσοστό στους/στις εργαζόμενους/ες απόφοιτους/ες ήταν 17,1%, ενώ στους/στις αυτοαπασχολούμενους/ες ήταν σαφώς μεγαλύτερο (33,9%), με συνέπεια να υπάρχει, στατιστικά, σημαντική διαφορά της κατοχής παραπάνω από μία θέσης εργασίας και της επαγγελματικής κατάστασης ($\chi^2(2) = 9,688$, $p = 0,008$).

Περίπου τρεις στους/στις δέκα (31,0%) από τους/τις «φοιτητές/τριες, μαθητές/τριες» απόφοιτους/ες απάντησαν ότι εργάζονται στο εξωτερικό, ποσοστό το οποίο είναι περίπου είκοσι μονάδες μεγαλύτερο από το αντίστοιχο ποσοστό σε όσους/ες δεν είναι «φοιτητές/τριες, μαθητές/τριες» ($\chi^2(1) = 22,384$, $p < 0,001$). Το αντίστοιχο ποσοστό στους/στις εργαζόμενους/ες απόφοιτους/ες ήταν 15,6% και στους/στις αυτοαπασχολούμενους/ες ήταν 12,3%, σαφώς μικρότερο, με συνέπεια να υπάρχει, στατιστικά, σημαντική διαφορά της χώρας εργασίας και της επαγγελματικής κατάστασης ($\chi^2(2) = 12,833$, $p = 0,002$).

Περίπου τέσσερις στους/στις δέκα (37,0%) από τους/τις «φοιτητές/τριες, μαθητές/τριες» απόφοιτους/ες απασχολούνται σε οργανισμό του οποίου ο επιχειρηματικός κλάδος είναι η εκπαίδευση, ποσοστό έντεκα μονάδες περίπου μεγαλύτερο από το αντίστοιχο ποσοστό σε όσους/ες δεν είναι «φοιτητές/τριες, μαθητές/τριες», με συνέπεια να μην υπάρχει (οριακά), στατιστικά, σημαντική διαφορά ($\chi^2(1) = 3,738$, $p = 0,053$). Το αντίστοιχο ποσοστό στους/στις εργαζόμενους/ες απόφοιτους/ες ήταν 28,1% και στους/στις αυτοαπασχολούμενους/ες ήταν 38,5%, χωρίς να υπάρχει, στατιστικά, σημαντική διαφορά ως προς την επαγγελματική κατάσταση ($\chi^2(2) = 4,143$, $p = 0,126$).

Περίπου ένας/μία στους/στις τέσσερις (25,9%) από τους/τις «φοιτητές/τριες, μαθητές/τριες» απόφοιτους/ες απασχολούνται σε οργανισμό του οποίου ο επιχειρηματικός κλάδος είναι οι άλλες δραστηριότητες παροχής υπηρεσιών, ποσοστό περίπου ίσο με το αντίστοιχο ποσοστό σε όσους/ες δεν είναι «φοιτητές/τριες, μαθητές/τριες», με συνέπεια να μην υπάρχει, στατιστικά, σημαντική διαφορά ($\chi^2(1) = 0,237$, $p = 0,627$). Το αντίστοιχο ποσοστό στους/στις εργαζόμενους/ες απόφοιτους/ες ήταν 22,8% και στους/στις αυτοαπασχολούμενους/ες ήταν 26,9%, με συνέπεια να μην υπάρχει, στατιστικά, σημαντική διαφορά ως προς την επαγγελματική κατάσταση ($\chi^2(2) = 0,697$, $p = 0,706$).

Περίπου ένας/μία στους/στις δέκα (9,8%) από τους/τις «φοιτητές/τριες, μαθητές/τριες» απόφοιτους/ες απασχολούνται σε οργανισμό του οποίου ο επιχειρηματικός κλάδος είναι οι δραστηριότητες σχετικές με την ανθρώπινη υγεία & την κοινωνική μέριμνα, ποσοστό περίπου ίσο με το αντίστοιχο ποσοστό σε όσους/ες δεν είναι «φοιτητές/τριες, μαθητές/τριες», με συνέπεια να μην υπάρχει, στατιστικά, σημαντική διαφορά ($\chi^2(1) = 0,746$, $p = 0,388$). Το αντίστοιχο ποσοστό στους/στις εργαζόμενους/ες απόφοιτους/ες ήταν 10,7% και στους/στις αυτοαπασχολούμενους/ες ήταν 5,8%, με συνέπεια να μην υπάρχει, στατιστικά, σημαντική διαφορά ως προς την επαγγελματική κατάσταση ($\chi^2(2) = 1,550$, $p = 0,461$).

Περίπου ένας/μία στους/στις είκοσι (6,2%) από τους/τις «φοιτητές/τριες, μαθητές/τριες» απόφοιτους/ες απασχολούνται σε οργανισμό του οποίου ο επιχειρηματικός κλάδος είναι οι επαγγελματικές επιστημονικές & τεχνικές δραστηριότητες, ποσοστό σχεδόν ίσο με το αντίστοιχο ποσοστό σε όσους/ες δεν είναι «φοιτητές/τριες, μαθητές/τριες», με συνέπεια να μην υπάρχει, στατιστικά, σημαντική διαφορά ($\chi^2(1) = 1,020$, $p = 0,313$). Το αντίστοιχο ποσοστό στους/στις εργαζόμενους/ες απόφοιτους/ες ήταν 8,4% και στους/στις

αυτοαπασχολούμενους/ες ήταν 9,6%, με συνέπεια να μην υπάρχει, στατιστικά, σημαντική διαφορά ως προς την επαγγελματική κατάσταση ($\chi^2(2) = 0,606$, $p = 0,739$).

Περίπου τέσσερις στους/στις δέκα (38,2%) από τους/τις «φοιτητές/τριες, μαθητές/τριες» απόφοιτους/ες δήλωσαν ότι απασχολούνται σε οργανισμό του οποίου η κύρια επιχειρηματική δραστηριότητα είναι η εκπαίδευση, ποσοστό δέκα μονάδες περίπου μεγαλύτερο από το αντίστοιχο ποσοστό σε όσους/ες δεν είναι «φοιτητές/τριες, μαθητές/τριες», χωρίς να υπάρχει, στατιστικά, σημαντική διαφορά ($\chi^2(1) = 2,880$, $p = 0,091$). Το αντίστοιχο ποσοστό στους/στις εργαζόμενους/ες απόφοιτους/ες ήταν 29,8% και στους/στις αυτοαπασχολούμενους/ες ήταν 40,4%, με συνέπεια να μην υπάρχει, στατιστικά, σημαντική διαφορά ως προς την επαγγελματική κατάσταση ($\chi^2(2) = 3,604$, $p = 0,165$).

Περίπου ένας/μία στους/στις τέσσερις (25,0%) από τους/τις «φοιτητές/τριες, μαθητές/τριες» απόφοιτους/ες δήλωσαν ότι απασχολούνται σε οργανισμό του οποίου η κύρια επιχειρηματική δραστηριότητα είναι οι άλλες δραστηριότητες παροχής προσωπικών υπηρεσιών, ποσοστό πέντε μονάδες περίπου μεγαλύτερο από το αντίστοιχο ποσοστό σε όσους/ες δεν είναι «φοιτητές/τριες, μαθητές/τριες», χωρίς να υπάρχει, στατιστικά, σημαντική διαφορά ($\chi^2(1) = 0,910$, $p = 0,340$). Το αντίστοιχο ποσοστό στους/στις εργαζόμενους/ες απόφοιτους/ες ήταν 19,9% και στους/στις αυτοαπασχολούμενους/ες ήταν 23,4%, με συνέπεια να μην υπάρχει, στατιστικά, σημαντική διαφορά ως προς την επαγγελματική κατάσταση ($\chi^2(2) = 1,114$, $p = 0,573$).

Περίπου ένας/μία στους/στις δέκα (11,8%) από τους/τις «φοιτητές/τριες, μαθητές/τριες» απόφοιτους/ες δήλωσαν ότι απασχολούνται σε οργανισμό του οποίου η κύρια επιχειρηματική δραστηριότητα είναι οι δραστηριότητες ανθρώπινης υγείας, ποσοστό τρεις μονάδες περίπου μεγαλύτερο από το αντίστοιχο ποσοστό σε όσους/ες δεν είναι «φοιτητές/τριες, μαθητές/τριες», χωρίς να υπάρχει, στατιστικά, σημαντική διαφορά ($\chi^2(1) = 0,649$, $p = 0,321$). Το αντίστοιχο ποσοστό στους/στις εργαζόμενους/ες απόφοιτους/ες ήταν 10,1% και στους/στις αυτοαπασχολούμενους/ες ήταν 6,4%, με συνέπεια να μην υπάρχει, στατιστικά, σημαντική διαφορά ως προς την επαγγελματική κατάσταση ($\chi^2(2) = 0,973$, $p = 0,615$).

Περίπου τρεις στους/στις τέσσερις (74,7%) από τους/τις «φοιτητές/τριες, μαθητές/τριες» απόφοιτους/ες απάντησαν ότι δεν είναι αυτοαπασχολούμενοι/ες, ποσοστό πέντε μονάδες

περίπου μικρότερο από το αντίστοιχο ποσοστό σε όσους/ες δεν είναι «φοιτητές/τριες, μαθητές/τριες», χωρίς να υπάρχει, στατιστικά, σημαντική διαφορά ($\chi^2(2) = 1,020$, $p = 0,600$). Το αντίστοιχο ποσοστό στους/στις εργαζόμενους/ες απόφοιτους/ες ήταν 86,0%, έντεκα περίπου μονάδες μεγαλύτερο, ενώ στους/στις αυτοαπασχολούμενους/ες ήταν 5,3%, πολύ μικρότερο, με συνέπεια να υπάρχει, στατιστικά, σημαντική διαφορά ως προς την επαγγελματική κατάσταση ($\chi^2(4) = 178,739$, $p < 0,001$).

35 (58,3%) «φοιτητές/τριες, μαθητές/τριες» απόφοιτοι/ες δήλωσαν ότι η σύμβασή τους είναι αορίστου χρόνου και 10 (16,7%) ορισμένου χρόνου. Τα ποσοστά είναι λίγο μεγαλύτερα σε όσους/ες δεν είναι «φοιτητές/τριες, μαθητές/τριες», με συνέπεια να μην υπάρχει (οριακά), στατιστικά, σημαντική διαφορά ($\chi^2(2) = 5,534$, $p = 0,063$).

18 (29,0%) «φοιτητές/τριες, μαθητές/τριες» απόφοιτοι/ες δήλωσαν ότι εργάζονται στο δημόσιο τομέα, ποσοστό πέντε μονάδες περίπου μεγαλύτερο από το αντίστοιχο ποσοστό σε όσους/ες δεν είναι «φοιτητές/τριες, μαθητές/τριες», με συνέπεια να μην υπάρχει, στατιστικά, σημαντική διαφορά ($\chi^2(1) = 0,581$, $p = 0,446$).

Περίπου έξι στους/στις δέκα (57,7%) από τους/τις «φοιτητές/τριες, μαθητές/τριες» απόφοιτους/ες είναι πλήρους απασχόλησης, ποσοστό περίπου τριάντα μονάδες μικρότερο από το ποσοστό όσων δεν είναι «φοιτητές/τριες, μαθητές/τριες», με συνέπεια να υπάρχει, στατιστικά, σημαντική διαφορά ($\chi^2(1) = 34,258$, $p < 0,001$). Το αντίστοιχο ποσοστό στους/στις εργαζόμενους/ες απόφοιτους/ες ήταν 81,8%, είκοσι τέσσερις περίπου μονάδες μεγαλύτερο, ενώ στους/στις αυτοαπασχολούμενους/ες ήταν 72,0%, δεκαπέντε περίπου μονάδες μεγαλύτερο, με συνέπεια να υπάρχει, στατιστικά, σημαντική διαφορά ως προς την επαγγελματική κατάσταση ($\chi^2(2) = 21,652$, $p < 0,001$).

6 «φοιτητές/τριες, μαθητές/τριες» απόφοιτοι/ες (37,5 είναι αυτοαπασχολούμενοι/ες στην/στις επιπρόσθετη/ες θέση/εις εργασίας, 8 (50,0%) είναι εργαζόμενος/η και 2 (12,55) είναι εργαζόμενοι/ες και αυτοαπασχολούμενοι/ες. Το ποσοστό των εργαζομένων είναι μικρότερο σε όσους/ες δεν είναι «φοιτητές/τριες, μαθητές/τριες», ενώ το ποσοστό των εργαζομένων και αυτοαπασχολουμένων είναι μεγαλύτερο, χωρίς να υπάρχει, στατιστικά, σημαντική διαφορά ($\chi^2(2) = 1,358$, $p = 0,507$). Το ποσοστό των εργαζομένων αποφοίτων και των «φοιτητών/τριών, μαθητών/τριών» που είναι εργαζόμενοι/ες στην/στις επιπρόσθετη/ες θέση/εις εργασίας είναι μεγαλύτερο από το αντίστοιχο ποσοστό των αυτοαπασχολουμένων, ενώ αντίστροφη είναι η κατάσταση για όσους/ες είναι

αυτοαπασχολούμενοι/ες και εργαζόμενοι/ες και αυτοαπασχολούμενοι/ες στην/στις επιπρόσθετη/ες θέση/εις εργασίας, με συνέπεια να υπάρχει, στατιστικά, σημαντική διαφορά ως προς την επαγγελματική κατάσταση ($\chi^2(4) = 11,299, p = 0,023$).

Παρατηρώντας τα στοιχεία των Πινάκων 14, 16 και 18, σχετικά με τη διάρκεια φοίτησης των πτυχιούχων και την επαγγελματική τους κατάσταση, διαπιστώνεται ότι η μέση διάρκεια φοίτησης για τους/τις εργαζόμενους/ες ήταν 10,66 εξάμηνα με τυπική απόκλιση 4,19 εξάμηνα, ενώ η διάμεσος τιμή ήταν 10 εξάμηνα, δηλαδή πέντε χρόνια. Για τους/τις αυτοαπασχολούμενους/ες η μέση διάρκεια φοίτησης ήταν 10,28 εξάμηνα με τυπική απόκλιση 4,19 εξάμηνα, ενώ η διάμεσος τιμή ήταν 9,59 εξάμηνα. Για τους/τις «φοιτητές/τριες, μαθητές/τριες» η μέση διάρκεια φοίτησης ήταν 10 εξάμηνα, με τυπική απόκλιση 3,83 εξάμηνα, ενώ η διάμεσος τιμή ήταν 9,50 εξάμηνα. Από τον έλεγχο Kruskal-Wallis προέκυψε ότι δεν υπάρχει (οριακά), στατιστικά, σημαντική διαφορά ($\chi^2(2) = 5,470, p = 0,065$).

Πίνακας 17. Φοιτητές/τρια, μαθητές/τρια με υπόλοιπες μεταβλητές

Μεταβλητή	Κατηγορίες	Φοιτητές/τρια, μαθητές/τρια						Στατιστικός έλεγχος		
		Όχι		Ναι		Σύνολο		χ^2	df	p value
		n	%	n	%	n	%			
Ποιο είναι το φύλο σας;	Άνδρας	180	39,7%	79	35,7%	259	38,4%	0,916	1	0,339
	Γυναίκα	271	59,8%	140	63,3%	411	61,0%			
	Άλλο	2	0,4%	2	0,9%	4	0,6%			
Πού ζείτε κατά βάση επί του παρόντος;	Στο ίδιο μέρος που ζούσα κατά τη διάρκεια του προγράμματος σπουδών μου	278	61,5%	113	51,1%	391	58,1%	75,786	2	0,000
	Σε άλλο μέρος στην Ελλάδα	137	30,3%	33	14,9%	170	25,3%			
	Σε άλλο μέρος στο εξωτερικό	37	8,2%	75	33,9%	112	16,6%			
Τίτλος σπουδών	Πτυχίο Πανεπιστημίου/ΤΕΙ (επίπεδο 6) - ISCED 6	325	71,7%	198	89,6%	523	77,6%	27,220	1	<0,001
	Μεταπτυχιακό δίπλωμα (επίπεδο 7) - ISCED 7	128	28,3%	23	10,4%	151	22,4%			
Τμήμα	Αγγλικής Γλώσσας & Φιλολογίας	28	6,2%	8	3,6%	36	5,3%	na	na	na
	Αγρονόμων & Τοπογράφων Μηχανικών	5	1,1%	4	1,8%	9	1,3%			
	Αρχιτεκτόνων Μηχανικών	12	2,6%	5	2,3%	17	2,5%			
	Βιολογίας	9	2,0%	5	2,3%	14	2,1%			
	Γαλλικής Γλώσσας & Φιλολογίας	3	0,7%	1	0,5%	4	0,6%			
	Γερμανικής Γλώσσας & Φιλολογίας	4	0,9%	4	1,8%	8	1,2%			
	Γεωλογίας	4	0,9%	5	2,3%	9	1,3%			
	Γεωπονίας	15	3,3%	12	5,4%	27	4,0%			
	Δασολογίας & Φυσικού Περιβάλλοντος	9	2,0%	1	0,5%	10	1,5%			
	Δημοσιογραφίας & Μέσων Μαζικής Επικοινωνίας	18	4,0%	1	0,5%	19	2,8%			
	Εικαστικών & Εφαρμοσμένων Τεχνών	6	1,3%	1	0,5%	7	1,0%			
	Επιστήμης Φυσικής Αγωγής & Αθλητισμού	15	3,3%	2	0,9%	17	2,5%			
	Επιστήμης Φυσικής Αγωγής & Αθλητισμού (Σέρρες)	6	1,3%	0	0,0%	6	0,9%			

Επιστημών Προσχολικής Αγωγής & Εκπαίδευσης	25	5,5%	3	1,4%	28	4,2%				
Ηλεκτρολόγων Μηχανικών & Μηχανικών Υπολογιστών	16	3,5%	8	3,6%	24	3,6%				
Θέατρο	3	0,7%	1	0,5%	4	0,6%				
Θεολογίας	12	2,6%	5	2,3%	17	2,5%				
Ιατρικής	37	8,2%	9	4,1%	46	6,8%				
Ιστορίας & Αρχαιολογίας	11	2,4%	7	3,2%	18	2,7%				
Ιταλικής Γλώσσας & Φιλολογίας	5	1,1%	1	0,5%	6	0,9%				
Κινηματογράφου	3	0,7%	0	0,0%	3	0,4%				
Κοινωνικής Θεολογίας & Χριστιανικού Πολιτισμού	6	1,3%	4	1,8%	10	1,5%				
Κτηνιατρική	5	1,1%	2	0,9%	7	1,0%				
Μαθηματικών	8	1,8%	12	5,4%	20	3,0%				
Μηχανικών Χωροταξίας & Ανάπτυξης	11	2,4%	6	2,7%	17	2,5%				
Μηχανολόγων Μηχανικών	7	1,5%	2	0,9%	9	1,3%				
Μουσικών Σπουδών	5	1,1%	1	0,5%	6	0,9%				
Νομικής	36	7,9%	7	3,2%	43	6,4%				
Οδοντιατρική	7	1,5%	3	1,4%	10	1,5%				
Οικονομικών Επιστημών	19	4,2%	4	1,8%	23	3,4%				
Παιδαγωγικό Δημοτικής Εκπαίδευσης	6	1,3%	10	4,5%	16	2,4%				
Πληροφορικής	14	3,1%	7	3,2%	21	3,1%				
Πολιτικών Επιστημών	8	1,8%	6	2,7%	14	2,1%				
Πολιτικών Μηχανικών	11	2,4%	4	1,8%	15	2,2%				
Φαρμακευτικής	2	0,4%	2	0,9%	4	0,6%				
Φιλολογίας	9	2,0%	10	4,5%	19	2,8%				
Φιλοσοφίας & Παιδαγωγικής	17	3,8%	9	4,1%	26	3,9%				
Φυσικής	9	2,0%	14	6,3%	23	3,4%				
Χημείας	3	0,7%	13	5,9%	16	2,4%				
Χημικών Μηχανικών	6	1,3%	8	3,6%	14	2,1%				
Ψυχολογίας	18	4,0%	14	6,3%	32	4,7%				
Σχολή	Θεολογική	18	4,0%	9	4,1%	27	4,0%	na	na	na

	Φιλοσοφική	95	21,0%	54	24,4%	149	22,1%			
	Θετικών Επιστημών	47	10,4%	56	25,3%	103	15,3%			
	Νομική	36	7,9%	7	3,2%	43	6,4%			
	Οικονομικών & Πολιτικών Επιστημών	45	9,9%	11	5,0%	56	8,3%			
	Επιστημών Υγείας	51	11,3%	16	7,2%	67	9,9%			
	Πολυτεχνική	68	15,0%	37	16,7%	105	15,6%			
	Καλών Τεχνών	17	3,8%	3	1,4%	20	3,0%			
	Παιδαγωγική	31	6,8%	13	5,9%	44	6,5%			
	Επιστημών Φυσικής Αγωγής & Αθλητισμού	21	4,6%	2	0,9%	23	3,4%			
	Γεωπονίας, Δασολογίας & Φυσικού Περιβάλλοντος	24	5,3%	13	5,9%	37	5,5%			
Ποιος ήταν ο κύριος τομέας των σπουδών σας;	Επιστήμη της εκπαίδευσης	50	11,0%	20	9,0%	70	10,4%	na	na	na
	Εκπαίδευση των εκπαιδευτικών	3	0,7%	2	0,9%	5	0,7%			
	Τέχνες	18	4,0%	5	2,3%	23	3,4%			
	Ανθρωπιστικές επιστήμες	66	14,6%	36	16,3%	102	15,1%			
	Γλώσσες	24	5,3%	7	3,2%	31	4,6%			
	Κοινωνικές επιστήμες, δημοσιογραφία & πληροφόρηση	24	5,3%	6	2,7%	30	4,5%			
	Ψυχολογία	18	4,0%	14	6,3%	32	4,7%			
	Διοίκηση επιχειρήσεων	21	4,6%	3	1,4%	24	3,6%			
	Νομικές σπουδές	36	7,9%	6	2,7%	42	6,2%			
	Φυσικές επιστήμες, μαθηματικά & στατιστική	34	7,5%	47	21,3%	81	12,0%			
	Πληροφοριακά & επικοινωνιακά συστήματα	26	5,7%	11	5,0%	37	5,5%			
	Μηχανική, κατασκευές & δόμηση	33	7,3%	20	9,0%	53	7,9%			
	Αρχιτεκτονική & τοπογραφία	17	3,8%	11	5,0%	28	4,2%			
	Γεωπονική επιστήμη, δασοπονία, ιχθυοκαλλιέργεια & κτηνιατρική	29	6,4%	12	5,4%	41	6,1%			
	Ιατρική & οδοντιατρική	31	6,8%	12	5,4%	43	6,4%			
	Επιστήμες της υγείας	21	4,6%	6	2,7%	27	4,0%			
Φαρμακευτική	2	0,4%	2	0,9%	4	0,6%				

	Κοινωνική πρόνοια	0	0,0%	1	0,5%	1	0,1%			
	Υπηρεσίες	0	0,0%	0	0,0%	0	0,0%			
Ποιο ήταν το καθεστώς φοίτησής σας όταν αποφοιτήσατε;	φοιτητής/τρια πλήρους φοίτησης	432	95,4%	219	99,1%	651	96,6%	6,273	1	0,012
	φοιτητής/τρια μερικής φοίτησης	21	4,6%	2	0,9%	23	3,4%			
Ποιος ήταν ο βαθμός του πτυχίου σας;	Άριστα [8,50-10,00]	153	33,8%	70	31,8%	223	33,2%	0,542	2	0,763
	Λίαν Καλώς [6,50-8,49)	275	60,8%	140	63,6%	415	61,8%			
	Καλώς [5,00-6,49)	24	5,3%	10	4,5%	34	5,1%			
Διάρκεια φοίτησης σε τρεις κατηγορίες	το πολύ ν έτη	102	31,4%	68	34,3%	170	32,5%	7,681	2	0,021
	(ν, ν+2] έτη	178	54,8%	118	59,6%	296	56,6%			
	περισσότερα από ν+2 έτη	45	13,8%	12	6,1%	57	10,9%			
Παρακολούθησατε ως μέρος του προγράμματος σπουδών σας μαθήματα σε διαφορετική γλώσσα από την κύρια γλώσσα διδασκαλίας;	Όχι	306	70,7%	151	69,9%	457	70,4%	0,040	1	0,841
	Ναι	127	29,3%	65	30,1%	192	29,6%			
Αποκτήσατε εμπειρία στο εξωτερικό ως μέρος του προγράμματος σπουδών από το οποίο αποφοιτήσατε το 2020/2021;	Όχι	372	82,1%	175	79,2%	547	81,2%	0,836	1	0,361
	Ναι	81	17,9%	46	20,8%	127	18,8%			
σπουδές στο εξωτερικό	Όχι	35	43,2%	16	34,8%	51	40,2%	0,867	1	0,352
	Ναι	46	56,8%	30	65,2%	76	59,8%			
πρακτική άσκηση ή εργασιακή εμπειρία	Όχι	54	66,7%	31	67,4%	85	66,9%	0,007	1	0,934
	Ναι	27	33,3%	15	32,6%	42	33,1%			
μαθήματα ξένης γλώσσας	Όχι	74	91,4%	42	91,3%	116	91,3%	na	na	na
	Ναι	7	8,6%	4	8,7%	11	8,7%			
θερινό σχολείο, σεμινάριο ή παρόμοια δραστηριότητα	Όχι	75	92,6%	42	91,3%	117	92,1%	na	na	na
	Ναι	6	7,4%	4	8,7%	10	7,9%			
Αποκτήσατε πιστωτικές μονάδες ECTS, οι οποίες	Όχι	31	38,3%	12	26,1%	43	33,9%	5,259	2	0,072
	Ναι, λιγότερο από 15 μονάδες ECTS	12	14,8%	3	6,5%	15	11,8%			

αναγνωρίστηκαν στο πλαίσιο του προγράμματος σπουδών από το οποίο αποφοιτήσατε το 2020/21;	Ναι, 15 μονάδες ECTS ή παραπάνω	38	46,9%	31	67,4%	69	54,3%			
Υποστηρίχθηκε η παραμονή σας στο εξωτερικό από κάποιο πρόγραμμα κινητικότητας;	Όχι	10	12,5%	2	4,3%	12	9,5%	na	na	na
	Ναι, από ένα πρόγραμμα της ΕΕ (π.χ. Erasmus)	66	82,5%	41	89,1%	107	84,9%			
	Ναι, από ένα εθνικό πρόγραμμα	1	1,3%	2	4,3%	3	2,4%			
	Ναι, από άλλο πρόγραμμα	3	3,8%	1	2,2%	4	3,2%			
Πριν την έναρξη του προγράμματος σπουδών το 2020/2021, αποκτήσατε εργασιακή εμπειρία για τουλάχιστον 6 μήνες χωρίς διακοπή;	Όχι	313	71,6%	193	89,4%	506	77,5%	26,041	1	<0,001
	Ναι	124	28,4%	23	10,6%	147	22,5%			
Μετά την απόκτηση του πτυχίου σας το 2020/2021, παρακολουθήσατε κάποιο άλλο πρόγραμμα ανώτατης εκπαίδευσης;	Όχι	349	77,0%	10	4,5%	359	53,3%	313,780	1	<0,001
	Ναι	104	23,0%	211	95,5%	315	46,7%			
Ποιος είναι ο τίτλος σπουδών που αποκτήσατε;	Πτυχίο Πανεπιστημίου/ΤΕΙ (επίπεδο 6) - ISCED 6	4	4,0%	7	3,4%	11	3,6%	2,277	2	0,320
	Μεταπτυχιακό δίπλωμα (επίπεδο 7) - ISCED 7	83	83,0%	183	88,8%	266	86,9%			
	Διδακτορικό δίπλωμα (επίπεδο 8) - ISCED 8	13	13,0%	16	7,8%	29	9,5%			
Ο κύριος τομέας σπουδών του επιπρόσθετου προγράμματος σπουδών είναι ή ήταν ο ίδιος με	Όχι	27	26,0%	49	24,0%	76	24,7%	0,140	1	0,709
	Ναι	77	74,0%	155	76,0%	232	75,3%			

αυτόν που αποφοιτήσατε το 2020/2021;										
Ποιος είναι ή ήταν ο κύριος τομέας σπουδών του επιπρόσθετου προγράμματος;	Επιστήμη της εκπαίδευσης	3	11,1%	2	4,2%	5	6,7%	na	na	na
	Εκπαίδευση των εκπαιδευτικών	0	0,0%	0	0,0%	0	0,0%			
	Τέχνες	0	0,0%	2	4,2%	2	2,7%			
	Ανθρωπιστικές επιστήμες	2	7,4%	5	10,4%	7	9,3%			
	Γλώσσες	0	0,0%	0	0,0%	0	0,0%			
	Κοινωνικές επιστήμες, δημοσιογραφία και πληροφόρηση	4	14,8%	5	10,4%	9	12,0%			
	Ψυχολογία	2	7,4%	2	4,2%	4	5,3%			
	Διοίκηση επιχειρήσεων	4	14,8%	3	6,3%	7	9,3%			
	Νομικές σπουδές	2	7,4%	2	4,2%	4	5,3%			
	Φυσικές επιστήμες, μαθηματικά & στατιστική	2	7,4%	2	4,2%	4	5,3%			
	Πληροφοριακά & επικοινωνιακά συστήματα	2	7,4%	7	14,6%	9	12,0%			
	Μηχανική, κατασκευές & δόμηση	1	3,7%	4	8,3%	5	6,7%			
	Αρχιτεκτονική και τοπογραφία	1	3,7%	0	0,0%	1	1,3%			
	Γεωπονική επιστήμη, δασοπονία, ιχθυοκαλλιέργεια & κτηνιατρική	2	7,4%	1	2,1%	3	4,0%			
	Ιατρική και οδοντιατρική	0	0,0%	0	0,0%	0	0,0%			
	Επιστήμες της υγείας	1	3,7%	9	18,8%	10	13,3%			
	Φαρμακευτική	0	0,0%	1	2,1%	1	1,3%			
	Κοινωνική πρόνοια	1	3,7%	1	2,1%	2	2,7%			
Υπηρεσίες	0	0,0%	2	4,2%	2	2,7%				
Σπουδάσετε ή σπουδάσατε στο ίδιο ίδρυμα ανώτατης εκπαίδευσης από το οποίο αποφοιτήσατε το 2020/2021;	Όχι	58	55,8%	129	61,4%	187	59,6%	0,925	1	0,336
	Ναι	46	44,2%	81	38,6%	127	40,4%			
Αυτό το ίδρυμα ανώτατης εκπαίδευσης ήταν ή είναι στην Ελλάδα;	Όχι, σε άλλη χώρα, ειδικότερα	8	14,0%	81	63,3%	89	48,1%	38,312	1	<0,001
	Ναι	49	86,0%	47	36,7%	96	51,9%			

Αποφοιτήσατε από το πρόγραμμα σπουδών;	Όχι, έφυγα χωρίς τίτλο σπουδών	0	0,0%	0	0,0%	0	0,0%	24,914	1	<0,001
	Όχι, είμαι ακόμη εγγεγραμμένος/η	80	78,4%	202	96,2%	282	90,4%			
	Ναι	22	21,6%	8	3,8%	30	9,6%			
Ποιο είναι το καθεστώς φοίτησής σας;	Φοιτητής/τρια πλήρους φοίτησης	68	87,2%	194	96,5%	262	93,9%	24,914	1	<0,001
	Φοιτητής/τρια μερικής φοίτησης	10	12,8%	7	3,5%	17	6,1%			
Πρόκειται να αποκτήσετε ή αποκτήσατε κάποιον τίτλο σπουδών επαγγελματικής κατάρτισης μετά την αποφοίτηση το 2020/2021;	Όχι	412	90,9%	200	90,5%	612	90,8%	0,036	1	0,849
	Ναι	41	9,1%	21	9,5%	62	9,2%			
Κατά τους τελευταίους 12 μήνες συμμετείχατε σε άλλες μαθησιακές δραστηριότητες (ολοκληρωμένες ή όχι) με σκοπό τη βελτίωση των επαγγελματικών σας γνώσεων και δεξιοτήτων στον ελεύθερο χρόνο σας ή στην διάρκεια του χρόνου εργασίας σας;	Όχι	124	28,8%	68	32,1%	192	29,9%	0,741	1	0,389
	Ναι	307	71,2%	144	67,9%	451	70,1%			
Εργαζόμενος/η	Όχι	147	32,5%	140	63,3%	287	42,6%	57,999	1	<0,001
	Ναι	306	67,5%	81	36,7%	387	57,4%			
Αυτοαπασχολούμενος/η	Όχι	409	90,3%	203	91,9%	612	90,8%	0,437	1	0,508
	Ναι	44	9,7%	18	8,1%	62	9,2%			
Είσαστε επί του παρόντος σε αμειβόμενη απασχόληση; Να συμπεριλάβετε την αυτοαπασχόληση.	Όχι	7	53,8%	0	0,0%	7	53,8%	na	na	na
	Όχι, αλλά εργάζομαι χωρίς αμοιβή στην οικογενειακή επιχείρηση	1	7,7%	0	0,0%	1	7,7%			
	Ναι	5	38,5%	0	0,0%	5	38,5%			
	Όχι	0	0,0%	0	0,0%	0	0,0%	na	na	na

Βρίσκομαι σε γονική άδεια με σύμβαση εργασίας σε ισχύ.	Ναι	0	0,0%	0	0,0%	0	0,0%			
Βρίσκομαι σε γονική άδεια και παράλληλα εργάζομαι.	Όχι	0	0,0%	0	0,0%	0	0,0%	na	na	na
	Ναι	0	0,0%	0	0,0%	0	0,0%			
Έχετε παραπάνω από μία θέση εργασίας;	Όχι	284	82,6%	72	79,1%	356	81,8%	0,572	1	0,449
	Ναι, έχω παραπάνω από μία θέση εργασίας	60	17,4%	19	20,9%	79	18,2%			
Πού εργάζεστε;	Στην Ελλάδα	299	89,3%	60	69,0%	359	85,1%	22,384	1	<0,001
	Στο εξωτερικό	36	10,7%	27	31,0%	63	14,9%			
Σε ποιον επιχειρηματικό κλάδο ανήκει ο οργανισμός στον οποίο εργάζεστε;	Εκπαίδευση	83	26,2%	30	37,0%	113	28,4%	3,738	1	0,053
	Άλλες δραστηριότητες παροχής υπηρεσιών	74	23,3%	21	25,9%	95	23,9%	0,237	1	0,627
	Δραστηριότητες σχετικές με την ανθρώπινη υγεία & την κοινωνική μέρινα	29	9,1%	10	12,3%	39	9,8%	0,746	1	0,388
	Επαγγελματικές επιστημονικές & τεχνικές δραστηριότητες	31	9,8%	5	6,2%	36	9,0%	1,020	1	0,313
	Δημόσια διοίκηση & άμυνα - υποχρεωτική κοινωνική ασφάλιση	19	6,0%	3	3,7%	22	5,5%	na	na	na
	Κατασκευές	18	5,7%	1	1,2%	19	4,8%	na	na	na
	Ενημέρωση & επικοινωνία	10	3,2%	1	1,2%	11	2,8%	na	na	na
	Γεωργία δασοκομία & αλιεία	8	2,5%	1	1,2%	9	2,3%	na	na	na
	Χρηματοπιστωτικές & ασφαλιστικές δραστηριότητες	8	2,5%	1	1,2%	9	2,3%	na	na	na
	Τέχνες διασκέδαση & ψυχαγωγία	8	2,5%	0	0,0%	8	2,0%	na	na	na
	Δραστηριότητες υπηρεσιών παροχής καταλύματος & υπηρεσιών εστίασης	2	0,6%	4	4,9%	6	1,5%	na	na	na
	Μεταφορά & αποθήκευση	6	1,9%	0	0,0%	6	1,5%	na	na	na
	Παροχή ηλεκτρικού ρεύματος, φυσικού αερίου, ατμού & κλιματισμού	4	1,3%	2	2,5%	6	1,5%	na	na	na
	Χονδρικό & λιανικό εμπόριο, επισκευή μηχανοκίνητων οχημάτων & μοτοσυκλετών	4	1,3%	2	2,5%	6	1,5%	na	na	na

	Διοικητικές & υποστηρικτικές δραστηριότητες	4	1,3%	0	0,0%	4	1,0%	na	na	na
	Μεταποίηση	4	1,3%	0	0,0%	4	1,0%	na	na	na
	Δραστηριότητες ετερόδικων οργανισμών & φορέων	2	0,6%	0	0,0%	2	0,5%	na	na	na
	Διαχείριση ακίνητης περιουσίας	1	0,3%	0	0,0%	1	0,3%	na	na	na
	Δραστηριότητες νοικοκυριών ως εργοδοτών· μη διαφοροποιημένες δραστηριότητες νοικοκυριών που αφορούν την παραγωγή αγαθών -και υπηρεσιών- για ίδια χρήση	1	0,3%	0	0,0%	1	0,3%	na	na	na
	Παροχή νερού, επεξεργασία λυμάτων, διαχείριση αποβλήτων & δραστηριότητες εξυγίανσης	1	0,3%	0	0,0%	1	0,3%	na	na	na
	Ορυχεία & λατομεία	0	0,0%	0	0,0%	0	0,0%	na	na	na
Ποια είναι η κύρια επιχειρηματική δραστηριότητα του οργανισμού στον οποίο εργάζεστε	Εκπαίδευση	83	28,1%	29	38,2%	112	30,2%	2,880	1	0,090
	Άλλες δραστηριότητες παροχής προσωπικών υπηρεσιών	59	20,0%	19	25,0%	78	21,0%	0,910	1	0,340
	Δραστηριότητες ανθρώπινης υγείας	26	8,8%	9	11,8%	35	9,4%	0,649	1	0,421
	Δημόσια διοίκηση και άμυνα· υποχρεωτική κοινωνική ασφάλιση	17	5,8%	3	3,9%	20	5,4%	na	na	na
	Νομικές και λογιστικές δραστηριότητες	10	3,4%	2	2,6%	12	3,2%	na	na	na
	Επιστημονική έρευνα και ανάπτυξη	8	2,7%	2	2,6%	10	2,7%	na	na	na
	Άλλες επαγγελματικές επιστημονικές και τεχνικές δραστηριότητες	7	2,4%	0	0,0%	7	1,9%	na	na	na
	Αρχιτεκτονικές δραστηριότητες και δραστηριότητες μηχανικών· τεχνικές δοκιμές και αναλύσεις	6	2,0%	1	1,3%	7	1,9%	na	na	na
	Δημιουργικές δραστηριότητες τέχνες και διασκέδαση	7	2,4%	0	0,0%	7	1,9%	na	na	na
	Έργα πολιτικού μηχανικού	7	2,4%	0	0,0%	7	1,9%	na	na	na
	Φυτική και ζωική παραγωγή θήρα και συναφείς δραστηριότητες	6	2,0%	1	1,3%	7	1,9%	na	na	na

Εξειδικευμένες κατασκευαστικές δραστηριότητες	6	2,0%	0	0,0%	6	1,6%	na	na	na
Παροχή ηλεκτρικού ρεύματος φυσικού αερίου ατμού και κλιματισμού	4	1,4%	2	2,6%	6	1,6%	na	na	na
Δραστηριότητες υπηρεσιών εστίασης	1	0,3%	3	3,9%	4	1,1%	na	na	na
Δραστηριότητες υπηρεσιών πληροφορίας	4	1,4%	0	0,0%	4	1,1%	na	na	na
Κατασκευές κτιρίων	3	1,0%	1	1,3%	4	1,1%	na	na	na
Λιανικό εμπόριο εκτός από το εμπόριο μηχανοκίνητων οχημάτων και μοτοσυκλετών	2	0,7%	2	2,6%	4	1,1%	na	na	na
Ασφαλιστικά αντασφαλιστικά και συνταξιοδοτικά ταμεία εκτός από την υποχρεωτική κοινωνική ασφάλιση	3	1,0%	0	0,0%	3	0,8%	na	na	na
Βιομηχανία τροφίμων	3	1,0%	0	0,0%	3	0,8%	na	na	na
Εκδοτικές δραστηριότητες	3	1,0%	0	0,0%	3	0,8%	na	na	na
Τηλεπικοινωνίες	2	0,7%	1	1,3%	3	0,8%	na	na	na
Αεροπορικές μεταφορές	2	0,7%	0	0,0%	2	0,5%	na	na	na
Αθλητικές δραστηριότητες και δραστηριότητες διασκέδασης και ψυχαγωγίας	2	0,7%	0	0,0%	2	0,5%	na	na	na
Αποθήκευση και υποστηρικτικές προς τη μεταφορά δραστηριότητες	2	0,7%	0	0,0%	2	0,5%	na	na	na
Διοικητικές δραστηριότητες γραφείου γραμματειακή υποστήριξη και άλλες δραστηριότητες παροχής υποστήριξης προς τις επιχειρήσεις	2	0,7%	0	0,0%	2	0,5%	na	na	na
Δραστηριότητες χρηματοπιστωτικών υπηρεσιών με εξαίρεση τις ασφαλιστικές δραστηριότητες και τα συνταξιοδοτικά ταμεία	1	0,3%	1	1,3%	2	0,5%	na	na	na
Επισκευή ηλεκτρονικών υπολογιστών και ειδών ατομικής ή οικιακής χρήσης	2	0,7%	0	0,0%	2	0,5%	na	na	na
Πλωτές μεταφορές	2	0,7%	0	0,0%	2	0,5%	na	na	na
Δασοκομία και υλοτομία	1	0,3%	0	0,0%	1	0,3%	na	na	na

	Δραστηριότητες απασχόλησης	1	0,3%	0	0,0%	1	0,3%	na	na	na
	Δραστηριότητες βοήθειας κατ οίκον	1	0,3%	0	0,0%	1	0,3%	na	na	na
	Δραστηριότητες ετερόδικων οργανισμών και φορέων	1	0,3%	0	0,0%	1	0,3%	na	na	na
	Δραστηριότητες κεντρικών γραφείων· δραστηριότητες παροχής συμβουλών διαχείρισης	1	0,3%	0	0,0%	1	0,3%	na	na	na
	Δραστηριότητες κοινωνικής μέριμνας χωρίς παροχή καταλύματος	1	0,3%	0	0,0%	1	0,3%	na	na	na
	Δραστηριότητες προγραμματισμού ηλεκτρονικών υπολογιστών παροχής συμβουλών και συναφείς δραστηριότητες	1	0,3%	0	0,0%	1	0,3%	na	na	na
	Δραστηριότητες συναφείς προς τις χρηματοπιστωτικές υπηρεσίες και τις ασφαλιστικές δραστηριότητες	1	0,3%	0	0,0%	1	0,3%	na	na	na
	Καταλύματα	1	0,3%	0	0,0%	1	0,3%	na	na	na
	Κτηνιατρικές δραστηριότητες	1	0,3%	0	0,0%	1	0,3%	na	na	na
	Μη διαφοροποιημένες δραστηριότητες ιδιωτικών νοικοκυριών που αφορούν την παραγωγή αγαθών -και υπηρεσιών- για ίδια χρήση	1	0,3%	0	0,0%	1	0,3%	na	na	na
	Ποτοποιία	1	0,3%	0	0,0%	1	0,3%	na	na	na
	Συλλογή επεξεργασία και παροχή νερού	1	0,3%	0	0,0%	1	0,3%	na	na	na
	Χερσαίες μεταφορές και μεταφορές μέσω αγωγών	1	0,3%	0	0,0%	1	0,3%	na	na	na
	Χονδρικό εμπόριο εκτός από το εμπόριο μηχανοκίνητων οχημάτων και μοτοσυκλετών	1	0,3%	0	0,0%	1	0,3%	na	na	na
Είσατε αυτοαπασχολούμενος/η;	Όχι	265	79,1%	65	74,7%	330	78,2%	1,020	2	0,600
	Ναι, αυτοαπασχολούμενος/η με αμειβόμενος εργαζόμενος	16	4,8%	4	4,6%	20	4,7%			
	Ναι, αυτοαπασχολούμενος/η χωρίς αμειβόμενος εργαζόμενος	54	16,1%	18	20,7%	72	17,1%			
	Αορίστου χρόνου	173	67,6%	35	58,3%	208	65,8%	5,534	2	0,063

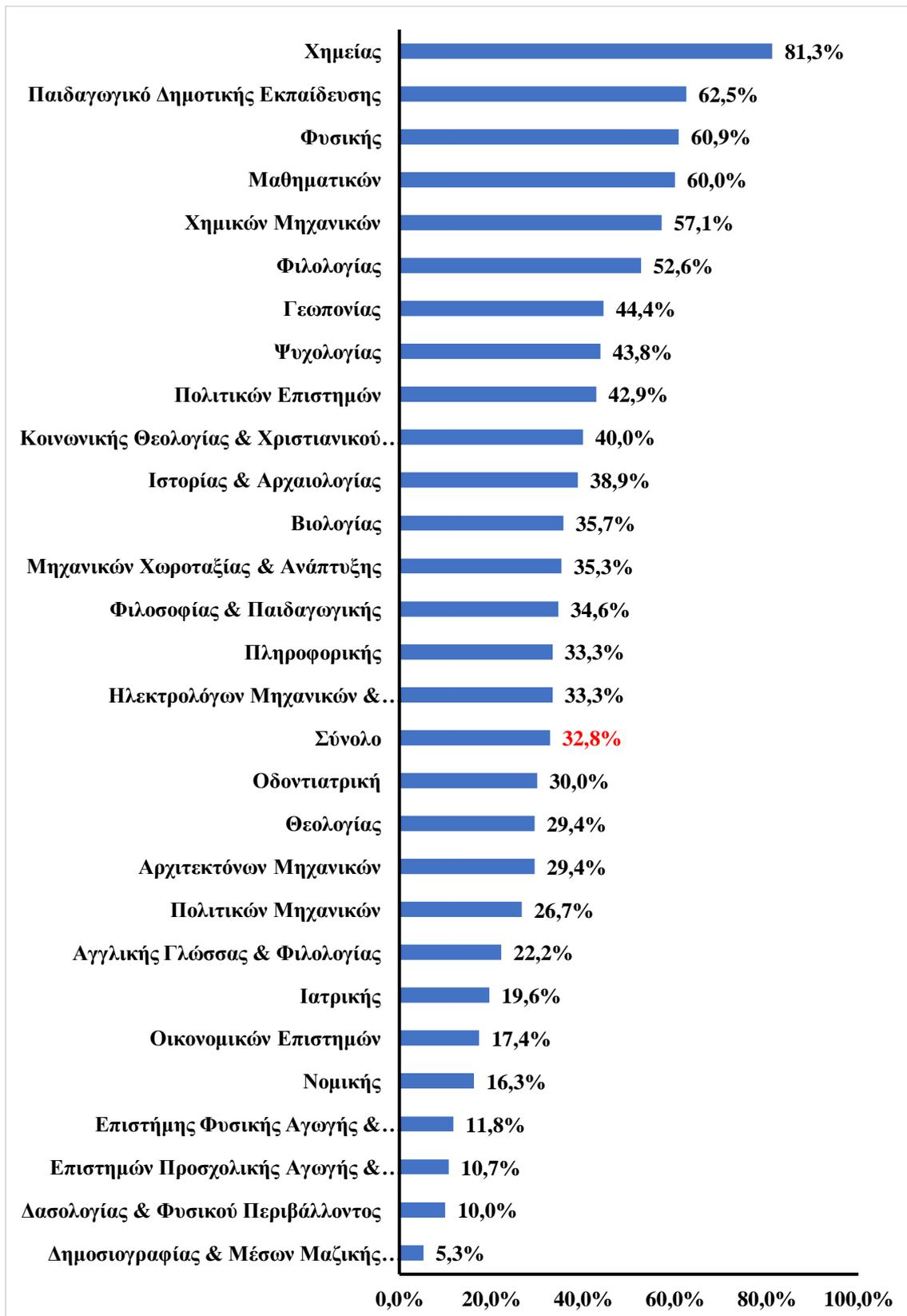
Ποιο είναι το είδος της σύμβασής σας σήμερα;	Ορισμένου χρόνου	50	19,5%	10	16,7%	60	19,0%			
	Άλλο	33	12,9%	15	25,0%	48	15,2%			
Εργάζεστε στον δημόσιο τομέα;	Όχι	170	65,9%	44	71,0%	214	66,9%	0,581	1	0,446
	Ναι	88	34,1%	18	29,0%	106	33,1%			
Είστε εργαζόμενος/η πλήρους απασχόλησης; Να συμπεριλάβετε την αυτοαπασχόληση	Όχι, εργάζομαι με καθεστώς μερικής απασχόλησης	41	13,1%	33	42,3%	74	19,0%	34,528	1	<0,001
	Ναι	271	86,9%	45	57,7%	316	81,0%			
Είσαστε εργαζόμενος/η ή αυτοαπασχολούμενος/η στην/στις επιπρόσθετη/ες θέση/εις εργασίας σας;	Εργαζόμενος/η	21	37,5%	8	50,0%	29	40,3%	1,358	2	0,507
	Αυτοαπασχολούμενος/η	21	37,5%	6	37,5%	27	37,5%			
	Εργαζόμενος/η και αυτοαπασχολούμενος/η	14	25,0%	2	12,5%	16	22,2%			

na: μη διαθέσιμο

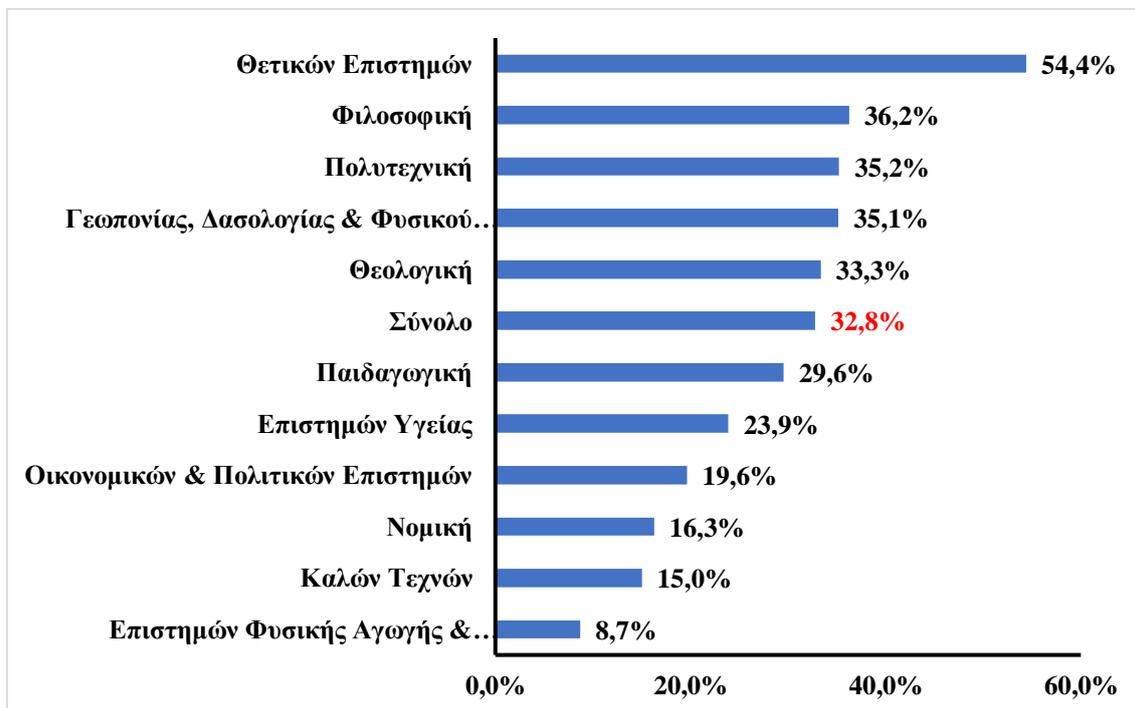
Πίνακας 18. Διάρκεια φοίτησης (σε εξάμηνα), σε σχέση με την κατάσταση απασχόλησης «Φοιτητής/τρια, μαθητής/τρια» για τους/τις πτυχιούχους Πανεπιστημίου/ΤΕΙ (ISCED 6)

	n	μέσος όρος	τυπική απόκλιση	1ο τεταρτημόριο	Διάμεσος	3ο τεταρτημόριο	ελάχιστο	μέγιστο	στατιστικό	p value
Όχι	325	10,93	4,67	8,33	10,17	11,83	4,33	43,83	U=26.854,0	0,001
Ναι	198	10,00	3,83	8,00	9,50	11,50	2,33	40,17		
Σύνολο	523	10,58	4,39	8,17	9,83	11,67	2,33	43,83		

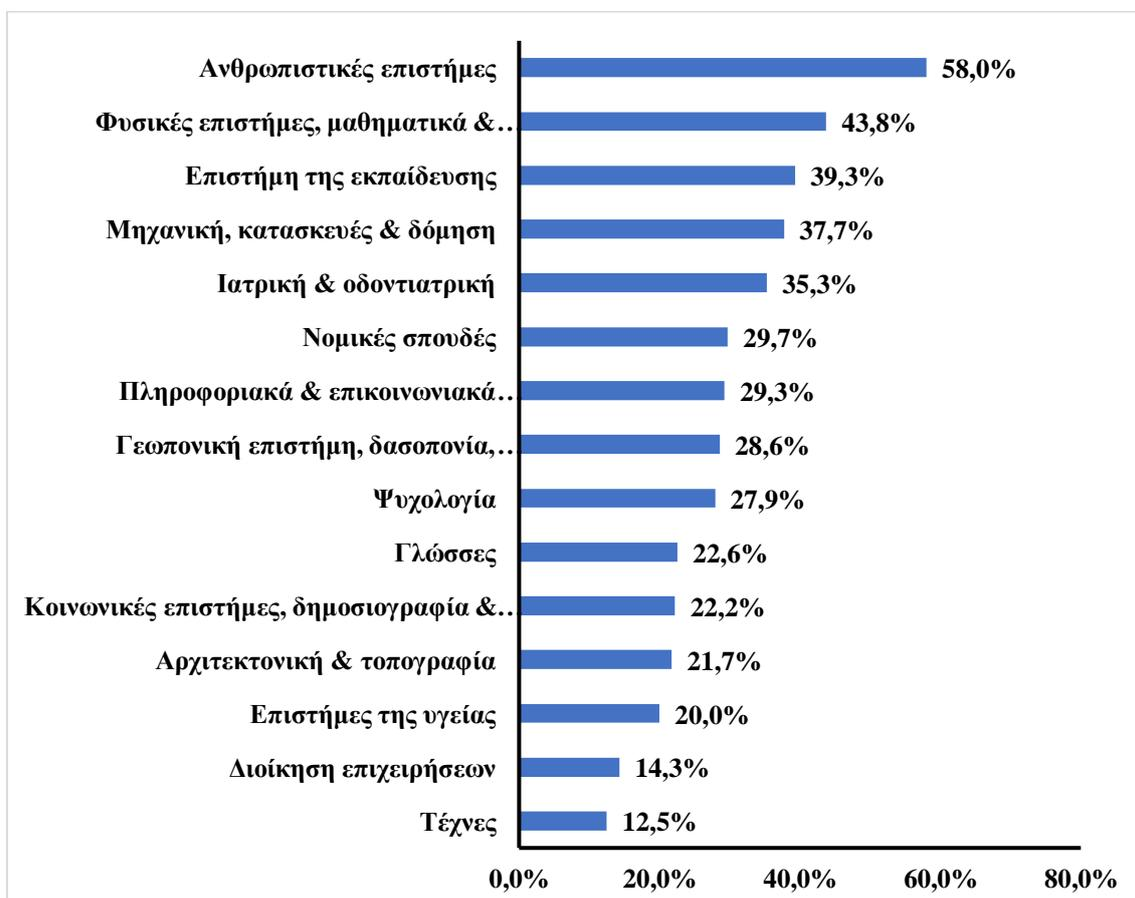
Διάγραμμα 7. Ποσοστό φοιτητών/τριών, μαθητών/τριών αποφοίτων, σε σχέση με το τμήμα αποφοίτησης



Διάγραμμα 8. Ποσοστό φοιτητών/τριών, μαθητών/τριών αποφοίτων, σε σχέση με τη σχολή αποφοίτησης



Διάγραμμα 9. Ποσοστό φοιτητών/τριών, μαθητών/τριών αποφοίτων, σε σχέση με τον κύριο τομέα σπουδών



3.8.4 Το προφίλ των ανέργων αποφοίτων

Στον Πίνακα 19 παρουσιάζονται οι συχνότητες και τα ποσοστά των μεταβλητών του ερωτηματολογίου για τους/τις απόφοιτους/ες που δήλωσαν ότι η παρούσα επαγγελματική τους κατάσταση είναι «Άνεργος/η». Οι απόφοιτοι/ες με αυτή την επαγγελματική κατάσταση ήταν 115.

Περίπου τρεις στους/στις δέκα (29,6%) από τους/τις ανέργους/ες απόφοιτους/ες ήταν άνδρες και περίπου επτά στους/στις δέκα (70,4%) ήταν γυναίκες. Τα ποσοστά στους/στις μη ανέργους/ες απόφοιτους/ες ήταν περίπου δέκα μονάδες μεγαλύτερο στους άνδρες και περίπου δέκα μονάδες μικρότερο στις γυναίκες, με συνέπεια να υπάρχει, στατιστικά, σημαντική διαφορά ($\chi^2(1) < 4,839$, $p = 0,028$). Από τον χ^2 έλεγχο ανεξαρτησίας δεν προέκυψε, στατιστικά, σημαντική σχέση του φύλου και της επαγγελματικής κατάστασης ($\chi^2(3) = 4,718$, $p = 0,194$).

Περίπου δύο στους/στις τρεις (63,5%) από τους/τις ανέργους/ες απόφοιτους/ες ζουν στο ίδιο μέρος που ζούσαν κατά τη διάρκεια του προγράμματος σπουδών τους, περίπου τρεις στους/στις δέκα (30,4%) ζουν σε άλλο μέρος στην Ελλάδα, ενώ ποσοστό 6,1% ζει σε άλλο μέρος του εξωτερικού. Το ποσοστό όσων δεν είναι άνεργοι/ες και ζουν σε άλλο μέρος στο εξωτερικό είναι περίπου τριπλάσιο (18,8%), ενώ το ποσοστό αυτών που ζουν στο ίδιο μέρος που ζούσαν κατά τη διάρκεια του προγράμματος σπουδών τους και σε άλλο μέρος στην Ελλάδα είναι περίπου έξι μονάδες μικρότερο, με συνέπεια να υπάρχει, στατιστικά, σημαντική διαφορά ($\chi^2(2) = 11,447$, $p < 0,003$). Το ποσοστό των «φοιτητών/τριών, μαθητών/τριών» που ζουν σε άλλο μέρος στην Ελλάδα είναι πολύ μικρότερο από το αντίστοιχο ποσοστό των εργαζομένων, των αυτοαπασχολούμενων και των ανέργων, ενώ το ποσοστό όσων ζουν σε άλλο μέρος στο εξωτερικό είναι πολύ μεγαλύτερο, με συνέπεια να υπάρχει σχέση του τόπου διαμονής και της επαγγελματικής κατάστασης ($\chi^2(6) = 58,611$, $p < 0,001$).

Περίπου εννέα στους/στις δέκα (87,0%) από τους/τις ανέργους/ες απόφοιτους/ες είναι κάτοχοι πτυχίου πανεπιστημίου, ποσοστό έντεκα περίπου μονάδες μεγαλύτερο από το ποσοστό όσων δεν είναι άνεργοι/ες, ενώ αντίστροφη είναι η κατάσταση για τους/τις κατόχους μεταπτυχιακού διπλώματος, με συνέπεια να υπάρχει, στατιστικά, σημαντική διαφορά ($\chi^2(1) = 6,988$, $p = 0,008$). Το ποσοστό των ανέργων και των «φοιτητών/τριών, μαθητών/τριών» αποφοίτων που είναι κάτοχοι πτυχίου πανεπιστημίου είναι πολύ

μεγαλύτερο από το αντίστοιχο ποσοστό των εργαζομένων και των αυτοαπασχολουμένων, ενώ το ποσοστό των κατόχων μεταπτυχιακού διπλώματος είναι πολύ μικρότερο, με συνέπεια να υπάρχει σχέση του τίτλου σπουδών και της επαγγελματικής κατάστασης ($\chi^2(3) = 38,895$, $p < 0,001$).

Μελετώντας τα χαρακτηριστικά των ανέργων αποφοίτων, σε σχέση με το τμήμα αποφοίτησης, δεν αναφέρονται συμπεράσματα για τα τμήματα στα οποία οι απαντήσεις ήταν λιγότερες από 10, δηλαδή για το τμήμα Κινηματογράφου που ήταν 3, για τα τμήματα Γαλλικής Γλώσσας & Φιλολογίας, Θεάτρου και Φαρμακευτικής που ήταν 4, για τα τμήματα Επιστήμης Φυσικής Αγωγής & Αθλητισμού (Σέρρες), Ιταλικής Γλώσσας & Φιλολογίας και Μουσικών Σπουδών που ήταν 6, για τα τμήματα Εικαστικών & Εφαρμοσμένων Τεχνών και Κτηνιατρικής που ήταν 7, για το τμήμα Γερμανικής Γλώσσας & Φιλολογίας που ήταν 8 και για τα τμήματα Αγρονόμων & Τοπογράφων Μηχανικών, Γεωλογίας και Μηχανολόγων Μηχανικών που ήταν 9. Για τα υπόλοιπα τμήματα (Διάγραμμα 10), στα οποία οι απαντήσεις ήταν τουλάχιστον δέκα προκύπτει ότι:

- Στο τμήμα Δασολογίας & Φυσικού Περιβάλλοντος από τους/τις 10 συμμετέχοντες/ουσες 5 δήλωσαν ότι είναι άνεργοι/ες, ποσοστό 50,0%.
- Στο τμήμα Επιστημών Προσχολικής Αγωγής & Εκπαίδευσης από τους/τις 28 συμμετέχοντες/ουσες 11 δήλωσαν ότι είναι άνεργοι/ες, ποσοστό 39,3%.
- Στο τμήμα Φιλοσοφίας & Παιδαγωγικής από τους/τις 26 συμμετέχοντες/ουσες 10 δήλωσαν ότι είναι άνεργοι/ες, ποσοστό 38,5%.
- Στο τμήμα Κοινωνικής Θεολογίας & Χριστιανικού Πολιτισμού από τους/τις 10 συμμετέχοντες/ουσες 3 δήλωσαν ότι είναι άνεργοι/ες, ποσοστό 30,0%.
- Στο τμήμα Μηχανικών Χωροταξίας & Ανάπτυξης από τους/τις 17 συμμετέχοντες/ουσες 5 δήλωσαν ότι είναι άνεργοι/ες, ποσοστό 29,4%.
- Στο τμήμα Ψυχολογίας από τους/τις 32 συμμετέχοντες/ουσες 9 δήλωσαν ότι είναι άνεργοι/ες, ποσοστό 28,1%.
- Στο τμήμα Μαθηματικών από τους/τις 20 συμμετέχοντες/ουσες 5 δήλωσαν ότι είναι άνεργοι/ες, ποσοστό 25,0%.
- Στο τμήμα Θεολογίας από τους/τις 17 συμμετέχοντες/ουσες 4 δήλωσαν ότι είναι άνεργοι/ες, ποσοστό 23,5%.
- Στο τμήμα Επιστήμης Φυσικής Αγωγής & Αθλητισμού από τους/τις 17 συμμετέχοντες/ουσες 4 δήλωσαν ότι είναι άνεργοι/ες, ποσοστό 23,5%.

- Στο τμήμα Ιστορίας & Αρχαιολογίας από τους/τις 18 συμμετέχοντες/ουσες 4 δήλωσαν ότι είναι άνεργοι/ες, ποσοστό 22,2%.
- Στο τμήμα Οικονομικών Επιστημών από τους/τις 23 συμμετέχοντες/ουσες 5 δήλωσαν ότι είναι άνεργοι/ες, ποσοστό 21,7%.
- Στο τμήμα Αγγλικής Γλώσσας & Φιλολογίας από τους/τις 36 συμμετέχοντες/ουσες 7 δήλωσαν ότι είναι άνεργοι/ες, ποσοστό 19,4%.
- Στο τμήμα Χημείας από τους/τις 16 συμμετέχοντες/ουσες 3 δήλωσαν ότι είναι άνεργοι/ες, ποσοστό 18,8%.
- Στο τμήμα Φιλολογίας από τους/τις 19 συμμετέχοντες/ουσες 3 δήλωσαν ότι είναι άνεργοι/ες, ποσοστό 15,8%.
- Στο τμήμα Βιολογίας από τους/τις 14 συμμετέχοντες/ουσες 2 δήλωσαν ότι είναι άνεργοι/ες, ποσοστό 14,3%.
- Στο τμήμα Φυσικής από τους/τις 23 συμμετέχοντες/ουσες 3 δήλωσαν ότι είναι άνεργοι/ες, ποσοστό 13,0%.
- Στο τμήμα Αρχιτεκτόνων Μηχανικών από τους/τις 17 συμμετέχοντες/ουσες 2 δήλωσαν ότι είναι άνεργοι/ες, ποσοστό 11,8%.
- Στο τμήμα Οδοντιατρική από τους/τις 10 συμμετέχοντες/ουσες 1 δήλωσε ότι είναι άνεργος/η, ποσοστό 10,0%.
- Στο τμήμα Γεωπονίας από τους/τις 27 συμμετέχοντες/ουσες 2 δήλωσαν ότι είναι άνεργοι/ες, ποσοστό 7,4%.
- Στο τμήμα Χημικών Μηχανικών από τους/τις 14 συμμετέχοντες/ουσες 1 δήλωσε ότι είναι άνεργος/η, ποσοστό 7,1%.
- Στο τμήμα Πολιτικών Μηχανικών από τους/τις 15 συμμετέχοντες/ουσες 1 δήλωσε ότι είναι άνεργος/η, ποσοστό 6,7 %.
- Στο τμήμα Παιδαγωγικό Δημοτικής Εκπαίδευσης από τους/τις 16 συμμετέχοντες/ουσες 1 δήλωσε ότι είναι άνεργος/η, ποσοστό 6,3%.
- Στο τμήμα Πληροφορικής από τους/τις 21 συμμετέχοντες/ουσες 1 δήλωσε ότι είναι άνεργος/η, ποσοστό 4,8%.
- Στο τμήμα Νομικής από τους/τις 43 συμμετέχοντες/ουσες 2 δήλωσαν ότι είναι άνεργοι/ες, ποσοστό 4,7%.
- Στο τμήμα Ιατρικής από τους/τις 46 συμμετέχοντες/ουσες 2 δήλωσαν ότι είναι άνεργοι/ες, ποσοστό 4,4%.

- Στο τμήμα Δημοσιογραφίας & Μέσων Μαζικής Επικοινωνίας από τους/τις 19 συμμετέχοντες/ουσες κανένας/καμία δήλωσε ότι είναι άνεργος/η, ποσοστό 0,0%.
- Στο τμήμα Ηλεκτρολόγων Μηχανικών & Μηχανικών Υπολογιστών από τους/τις 24 συμμετέχοντες/ουσες κανένας/καμία δήλωσε ότι είναι άνεργος/η, ποσοστό 0,0%.
- Στο τμήμα Πολιτικών Επιστημών από τους/τις 14 συμμετέχοντες/ουσες κανένας/καμία δήλωσε ότι είναι άνεργος/η, ποσοστό 0,0%.

Για τις σχολές προκύπτει ότι (Διάγραμμα 11):

- Στην Παιδαγωγική σχολή από τους/τις 44 συμμετέχοντες/ουσες 12 δήλωσαν ότι είναι άνεργοι/ες, ποσοστό 27,3%.
- Στη Θεολογική σχολή από τους/τις 27 συμμετέχοντες/ουσες 7 δήλωσαν ότι είναι άνεργοι/ες, ποσοστό 25,9%.
- Στη Φιλοσοφική σχολή από τους/τις 149 συμμετέχοντες/ουσες 36 δήλωσαν ότι είναι άνεργοι/ες, ποσοστό 24,2%.
- Στη σχολή Καλών Τεχνών από τους/τις 20 συμμετέχοντες/ουσες 4 δήλωσαν ότι είναι άνεργοι/ες, ποσοστό 20,0%.
- Στη σχολή Γεωπονίας, Δασολογίας & Φυσικού Περιβάλλοντος από τους/τις 37 συμμετέχοντες/ουσες 7 δήλωσαν ότι είναι άνεργοι/ες, ποσοστό 18,9%.
- Στη σχολή Θετικών Επιστημών από τους/τις 103 συμμετέχοντες/ουσες 19 δήλωσαν ότι είναι άνεργοι/ες, ποσοστό 18,5%.
- Στη σχολή Επιστημών Φυσικής Αγωγής & Αθλητισμού από τους/τις 23 συμμετέχοντες/ουσες 4 δήλωσαν ότι είναι άνεργοι/ες, ποσοστό 17,4%.
- Στη σχολή Επιστημών Υγείας από τους/τις 67 συμμετέχοντες/ουσες 8 δήλωσαν ότι είναι άνεργοι/ες, ποσοστό 11,9%.
- Στην Πολυτεχνική σχολή από τους/τις 105 συμμετέχοντες/ουσες 11 δήλωσαν ότι είναι άνεργοι/ες, ποσοστό 10,5%.
- Στη σχολή Οικονομικών & Πολιτικών Επιστημών από τους/τις 56 συμμετέχοντες/ουσες 5 δήλωσαν ότι είναι άνεργοι/ες, ποσοστό 8,9%.
- Στη Νομική σχολή από τους/τις 43 συμμετέχοντες/ουσες 2 δήλωσαν ότι είναι άνεργοι/ες, ποσοστό 4,7%.

Μελετώντας τα χαρακτηριστικά των αποφοίτων με παρούσα επαγγελματική κατάσταση «φοιτητής/τρια, μαθητής/τρια», σε σχέση με τον κύριο τομέα σπουδών, δεν αναφέρονται συμπεράσματα για τους τομείς σπουδών στους οποίους οι απαντήσεις ήταν λιγότερες από 10, δηλαδή για τις «Υπηρεσίες» που δεν υπήρχαν απαντήσεις, «Κοινωνική πρόνοια» που υπήρχε 1 απάντηση, «Φαρμακευτική» που υπήρχαν 4 απαντήσεις και «Εκπαίδευση των εκπαιδευτικών» που υπήρχαν 5 απαντήσεις. Για τους υπόλοιπους τομείς (Διάγραμμα 12), στους οποίους οι απαντήσεις ήταν τουλάχιστον δέκα προκύπτει ότι:

- Στον τομέα «Ψυχολογία» από τους/τις 32 συμμετέχοντες/ουσες 9 δήλωσαν ότι είναι άνεργοι/ες, ποσοστό 28,1%.
- Στον τομέα «Επιστήμη της εκπαίδευσης» από τους/τις 70 συμμετέχοντες/ουσες 18 δήλωσαν ότι είναι άνεργοι/ες, ποσοστό 25,7%.
- Στον τομέα «Γεωπονική επιστήμη, δασοπονία, ιχθυοκαλλιέργεια & κτηνιατρική» από τους/τις 41 συμμετέχοντες/ουσες 10 δήλωσαν ότι είναι άνεργοι/ες, ποσοστό 24,4%.
- Στον τομέα «Γλώσσες» από τους/τις 31 συμμετέχοντες/ουσες 7 δήλωσαν ότι είναι άνεργοι/ες, ποσοστό 22,6%.
- Στον τομέα «Ανθρωπιστικές επιστήμες» από τους/τις 102 συμμετέχοντες/ουσες 23 δήλωσαν ότι είναι άνεργοι/ες, ποσοστό 22,6%.
- Στον τομέα «Επιστήμες της υγείας» από τους/τις 27 συμμετέχοντες/ουσες 6 δήλωσαν ότι είναι άνεργοι/ες, ποσοστό 22,2%.
- Στον τομέα «Διοίκηση επιχειρήσεων» από τους/τις 24 συμμετέχοντες/ουσες 5 δήλωσαν ότι είναι άνεργοι/ες, ποσοστό 20,8%.
- Στον τομέα «Φυσικές επιστήμες, μαθηματικά & στατιστική» από τους/τις 81 συμμετέχοντες/ουσες 16 δήλωσαν ότι είναι άνεργοι/ες, ποσοστό 19,8%.
- Στον τομέα «Αρχιτεκτονική & τοπογραφία» από τους/τις 28 συμμετέχοντες/ουσες 5 δήλωσαν ότι είναι άνεργοι/ες, ποσοστό 17,9%.
- Στον τομέα «Τέχνες» από τους/τις 23 συμμετέχοντες/ουσες 4 δήλωσαν ότι είναι άνεργοι/ες, ποσοστό 17,4%.
- Στον τομέα «Μηχανική, κατασκευές & δόμηση» από τους/τις 53 συμμετέχοντες/ουσες 6 δήλωσαν ότι είναι άνεργοι/ες, ποσοστό 11,3%.
- Στον τομέα «Νομικές σπουδές» από τους/τις 42 συμμετέχοντες/ουσες 2 δήλωσαν ότι είναι άνεργοι/ες, ποσοστό 4,8%.

- Στον τομέα «Ιατρική & οδοντιατρική» από τους/τις 43 συμμετέχοντες/ουσες 2 δήλωσαν ότι είναι άνεργοι/ες, ποσοστό 4,7%.
- Στον τομέα «Πληροφοριακά & επικοινωνιακά συστήματα» από τους/τις 37 συμμετέχοντες/ουσες 1 δήλωσαν ότι είναι άνεργοι/ες, ποσοστό 2,7%.
- Στον τομέα «Κοινωνικές επιστήμες, δημοσιογραφία & πληροφόρηση» από τους/τις 30 συμμετέχοντες/ουσες 0 δήλωσαν ότι είναι άνεργοι/ες, ποσοστό 0,0%.

Ένας/μία άνεργος/η απόφοιτος/η ήταν φοιτητής/τρια μερικής φοίτησης (0,9%), ποσοστό τρεις περίπου μονάδες μικρότερο από το ποσοστό όσων δεν είναι άνεργοι/ες, με τη διαφορά να μην είναι (οριακά), στατιστικά, σημαντική ($\chi^2(1) = 2,720$, $p = 0,099$). Το ποσοστό των «φοιτητών/τριών, μαθητών/τριών» και των ανέργων αποφοίτων που ήταν φοιτητές/τριες μερικής φοίτησης είναι μικρότερο από το αντίστοιχο ποσοστό των εργαζομένων και των αυτοαπασχολουμένων, ενώ το ποσοστό των «φοιτητών/τριών, μαθητών/τριών» και των ανέργων αποφοίτων που ήταν φοιτητές/τριες πλήρους φοίτησης είναι μεγαλύτερο, με συνέπεια να υπάρχει σχέση του καθεστώτος φοίτησης και της επαγγελματικής κατάστασης ($\chi^2(3) = 10,019$, $p = 0,018$).

Ποσοστό 21,7% των ανέργων αποφοίτων αποφοίτησε με βαθμό πτυχίου «Άριστα [8,50-10,00]», ποσοστό περίπου δεκατέσσερις μονάδες μικρότερο από το ποσοστό όσων δεν είναι άνεργοι/ες, ενώ ποσοστό 72,2% των ανέργων αποφοίτων αποφοίτησε με βαθμό «Λίαν Καλώς [6,50-8,49]», ποσοστό περίπου δώδεκα μονάδες μεγαλύτερο από το ποσοστό όσων δεν είναι άνεργοι/ες και 6,1% με βαθμό «Καλώς [5,00-6,49)», με συνέπεια να υπάρχει σχέση του βαθμού πτυχίου και της επαγγελματικής κατάστασης «άνεργος/η» ($\chi^2(2) = 8,205$, $p = 0,017$). Το ποσοστό των εργαζομένων αποφοίτων που αποφοίτησε με βαθμό πτυχίου «Άριστα [8,50-10,00]» ήταν 35,8% δέκα περίπου μονάδες μικρότερο από το ποσοστό των αυτοαπασχολουμένων, τέσσερις περίπου μονάδες μεγαλύτερο από το ποσοστό των «φοιτητών/τριών, μαθητών/τριών» και δεκατέσσερις περίπου μονάδες μεγαλύτερο από το ποσοστό των ανέργων, ενώ το ποσοστό των «φοιτητών/τριών, μαθητών/τριών» που αποφοίτησε με βαθμό πτυχίου «Λίαν Καλώς» ήταν περίπου δέκα μονάδες μεγαλύτερο από το ποσοστό των εργαζομένων αποφοίτων, τέσσερις περίπου μονάδες μεγαλύτερο από το ποσοστό των αυτοαπασχολουμένων και περίπου εννέα μονάδες μικρότερο από το ποσοστό των ανέργων, με συνέπεια να υπάρχει σχέση του βαθμού πτυχίου και της επαγγελματικής κατάστασης ($\chi^2(6) = 15,516$, $p = 0,017$).

Περίπου δύο στους/στις δέκα (22,2%) από τους/τις ανέργους απόφοιτους/ες ολοκλήρωσαν τις σπουδές στα n έτη φοίτησης, ποσοστό περίπου δεκατρείς μονάδες μικρότερο από το ποσοστό όσων δεν είναι άνεργοι/ες, περίπου δύο στους/στις τρεις (63,0%) από τους/τις ανέργους απόφοιτους/ες στα ($n, n+2$] έτη φοίτησης, ποσοστό περίπου δώδεκα μονάδες μεγαλύτερο από το ποσοστό όσων δεν είναι άνεργοι/ες, ενώ ποσοστό 15,0% των ανέργων και 9,9% όσων δεν είναι άνεργοι/ες σε περισσότερα από $n+2$ έτη φοίτησης. Συμπεραίνεται ότι οι άνεργοι/ες απόφοιτοι/ες ολοκληρώνουν τις σπουδές τους αργότερα από όσους/ες δεν είναι άνεργοι/ες ($\chi^2(2) = 7,002, p = 0,030$). Επιπλέον, η μέση διάρκεια φοίτησης για τους/τις ανέργους/ες απόφοιτους/ες ήταν 11,15 εξάμηνα με τυπική απόκλιση 5,18 εξάμηνα και διάμεσο τιμή 10,17 εξάμηνα, ενώ για όσους/ες δεν είναι άνεργοι/ες η μέση διάρκεια φοίτησης ήταν 10,45 εξάμηνα, περίπου ένα εξάμηνο μικρότερη, με τυπική απόκλιση 4,18 εξάμηνα και διάμεσο τιμή 9,83 εξάμηνα, περίπου μισό εξάμηνο μικρότερη (Πίνακας 20), αλλά δεν υπάρχει (οριακά), στατιστικά, σημαντική διαφορά ($U = 18.871,0, p = 0,093$).

Το ποσοστό των εργαζομένων αποφοίτων που ολοκλήρωσε τις σπουδές στα n έτη φοίτησης ήταν 36,7%, μικρότερο περίπου έξι μονάδες από αυτό των αυτοαπασχολούμενων και μεγαλύτερο περίπου δεκατέσσερις μονάδες από το ποσοστό των ανέργων, ενώ το ποσοστό των «φοιτητών/τριών, μαθητών/τριών» και των ανέργων αποφοίτων που ολοκλήρωσε τις σπουδές του στα ($n, n+2$] έτη φοίτησης ήταν μεγαλύτερο από το ποσοστό των εργαζομένων και των αυτοαπασχολούμενων, με συνέπεια να υπάρχει σχέση της διάρκειας φοίτησης και της επαγγελματικής κατάστασης ($\chi^2(6) = 15,655, p = 0,016$).

Περίπου τρεις στους/στις δέκα (28,8%) από τους/τις ανέργους/ες απόφοιτους/ες ανέφεραν ότι ως μέρος του προγράμματος σπουδών παρακολούθησαν μαθήματα σε διαφορετική γλώσσα από την κύρια γλώσσα διδασκαλίας, ποσοστό σχεδόν ίσο με όσους/ες δεν είναι άνεργοι ($\chi^2(1) = 0,037, p = 0,848$). Παρόμοια ήταν τα ποσοστά στους/στις εργαζόμενους/ες (30,1%), στους/στις αυτοαπασχολούμενους/ες (34,5%) και στους/στις «φοιτητές/τριες, μαθητές/τριες» απόφοιτους/ες (30,1%), με συνέπεια να μην υπάρχει σχέση της παρακολούθησης μαθημάτων σε διαφορετική γλώσσα και της επαγγελματικής κατάστασης ($\chi^2(3) = 0,598, p = 0,897$).

Περίπου οκτώ στους/στις δέκα (79,1%) από τους/τις ανέργους/ες απόφοιτους/ες ανέφεραν ότι δεν απέκτησαν εμπειρία στο εξωτερικό ως μέρος του προγράμματος

σπουδών τους, ποσοστό σχεδόν ίσο με όσους/ες δεν είναι άνεργοι/ες ($\chi^2(1) = 0,372$, $p = 0,542$). Παρόμοια ήταν τα ποσοστά στους/στις εργαζόμενους/ες (82,2%), στους/στις αυτοαπασχολούμενους/ες απόφοιτους/ες (87,1%) και στους/στις «φοιτητές/τριες, μαθητές/τριες» (79,2%), με συνέπεια να μην υπάρχει σχέση της απόκτησης εμπειρίας στο εξωτερικό και της επαγγελματικής κατάστασης ($\chi^2(3) = 2,566$, $p = 0,463$). Από τους/τις άνεργους/ες απόφοιτους/ες που απέκτησαν εμπειρία στο εξωτερικό, 16 (66,7%) ανέφεραν τις σπουδές, 6 (25,0%) την πρακτική άσκηση ή εργασιακή εμπειρία, 5 (20,8%) τα μαθήματα ξένης γλώσσας και 1 (4,2%) το θερινό σχολείο, σεμινάριο ή παρόμοια δραστηριότητα.

6 άνεργοι απόφοιτοι/ες ανέφεραν ότι δεν αποκτήσαν μονάδες ECTS, στο πλαίσιο του προγράμματος σπουδών από το οποίο αποφοιτήσαν, ενώ 5 και 13 αντίστοιχα ανέφεραν ότι απόκτησαν λιγότερο από 15 μονάδες ECTS και 15 μονάδες ECTS ή παραπάνω, αντίστοιχα. Τα ποσοστά είναι παρόμοια και σε όσους δεν είναι άνεργοι/ες ($\chi^2(2) = 2,725$, $p = 0,256$).

23 (95,8%) άνεργοι απόφοιτοι/ες ανέφεραν ότι η παραμονή τους στο εξωτερικό υποστηρίχθηκε από πρόγραμμα Erasmus,, ενώ 1 ανέφερε ότι δεν υποστηρίχθηκε από κάποιο πρόγραμμα κινητικότητας (4,2%).

Περίπου ένας/μία στους/στις δέκα (11,6%) από τους/τις άνεργους/ες απόφοιτους/ες, ποσοστό δεκατρείς περίπου μονάδες μικρότερο από το ποσοστό σε όσους δεν είναι άνεργοι/ες, απέκτησαν εργασιακή εμπειρία για τουλάχιστον 6 μήνες χωρίς διακοπή πριν την έναρξη του προγράμματος σπουδών το 2020/2021 ($\chi^2(1) = 9,215$, $p = 0,002$). Το ποσοστό των «φοιτητών/τριών, μαθητών/τριών» και των άνεργων αποφοίτων ήταν περίπου είκοσι μονάδες μικρότερο από το ποσοστό των εργαζομένων και των αυτοαπασχολούμενων αποφοίτων, με συνέπεια να υπάρχει σχέση της απόκτησης εργασιακής εμπειρίας για τουλάχιστον 6 μήνες χωρίς διακοπή πριν την έναρξη του προγράμματος σπουδών το 2020/2021 και της επαγγελματικής κατάστασης ($\chi^2(3) = 42,946$, $p < 0,001$).

Περίπου τέσσερις στους/στις δέκα (38,3%) από τους/τις άνεργους/ες απόφοιτους/ες, ποσοστό δεκατρείς περίπου μονάδες μικρότερο από το ποσοστό σε όσους δεν είναι άνεργοι/ες, παρακολούθησε κάποιο άλλο πρόγραμμα ανώτατης εκπαίδευσης, με τη διαφορά να είναι, στατιστικά, σημαντική ($\chi^2(1) = 4,001$, $p = 0,045$). Το ποσοστό των

«φοιτητών/τριών, μαθητών/τριών» αποφοίτων ήταν περίπου πενήντα μονάδες μεγαλύτερο από το ποσοστό των εργαζομένων, των αυτοαπασχολούμενων και των ανέργων αποφοίτων, με συνέπεια να υπάρχει σχέση της παρακολούθησης κάποιου άλλου προγράμματος σπουδών ανώτατης εκπαίδευσης και της επαγγελματικής κατάστασης ($\chi^2(3) = 205,944, p < 0,001$).

Η πλειοψηφία (95,3%) των ανέργων αποφοίτων ανέφερε ότι ο επιπρόσθετος τίτλος σπουδών που απέκτησαν ήταν το «Μεταπτυχιακό δίπλωμα (επίπεδο 7) - ISCED 7. Ακόμη, ένας/μία άνεργος/η απόφοιτος/η (2,3%) ανέφερε ότι ο επιπρόσθετος τίτλος σπουδών που απέκτησε ήταν «Πτυχίο Πανεπιστημίου/ΤΕΙ (επίπεδο 6) - ISCED 6». Και «Διδακτορικό δίπλωμα (επίπεδο 8) - ISCED 8». Τα ποσοστά σε όσους/σε δεν είναι άνεργοι/ες είναι παρόμοια, με συνέπεια να μην υπάρχει, στατιστικά, σημαντική διαφορά ($\chi^2(2) = 3,332, p = 0,189$). Το ποσοστό των αυτοαπασχολούμενων αποφοίτων που απέκτησαν «Μεταπτυχιακό δίπλωμα (επίπεδο 7) - ISCED 7» ήταν είκοσι περίπου μονάδες μικρότερο από το αντίστοιχο ποσοστό των εργαζομένων και των «φοιτητών/τριών, μαθητών/τριών» αποφοίτων και τριάντα περίπου μονάδες μικρότερο από το ποσοστό των ανέργων αποφοίτων, ενώ αντίστροφη ήταν η κατάσταση για το «Διδακτορικό δίπλωμα (επίπεδο 8) - ISCED 8» ($\chi^2(6) = 15,210, p = 0,019$).

Ποσοστό 72,7% των ανέργων αποφοίτων ανέφερε ότι ο τομέας σπουδών του επιπρόσθετου προγράμματος σπουδών είναι ή ήταν ο ίδιος με αυτόν που αποφοιτήσανε το 2020/2021, ενώ παρόμοιο ήταν το ποσοστό και σε όσους/ες δεν είναι άνεργοι/ες ($\chi^2(1) = 0,186, p = 0,666$). Παρόμοια ήταν τα ποσοστά στους/στις εργαζόμενους/ες, στους/στις αυτοαπασχολούμενους/ες και στους/στις «φοιτητές/τριες, μαθητές/τριες» απόφοιτους/ες, με συνέπεια να μην υπάρχει σχέση της ταύτισης του τομέα σπουδών του επιπρόσθετου προγράμματος σπουδών με τον κύριο τομέα και της επαγγελματικής κατάστασης ($\chi^2(3) = 1,440, p = 0,696$).

Περίπου τέσσερις στους/στις δέκα (40,9%) από τους/τις ανέργους/ες απόφοιτους/ες, ποσοστό σχεδόν ίσο με το ποσοστό όσων δεν είναι άνεργοι/ες, ανέφεραν ότι σπούδασαν ή σπουδάζουνε στο ίδιο ίδρυμα ανώτατης εκπαίδευσης από το οποίο αποφοιτήσανε το 2020/2021 ($\chi^2(1) = 0,005, p = 0,946$). Το ποσοστό των αυτοαπασχολούμενων αποφοίτων που σπούδασαν ή σπουδάζουνε στο ίδιο ίδρυμα ανώτατης εκπαίδευσης από το οποίο αποφοιτήσανε το 2020/2021 είναι είκοσι δύο περίπου μονάδες μεγαλύτερο από το αντίστοιχο ποσοστό των εργαζομένων, των «φοιτητών/τριών, μαθητών/τριών» και των

ανέργων αποφοίτων, με τη διαφορά να μην είναι, στατιστικά σημαντική ($\chi^2(3) = 5,210$, $p = 0,157$).

Περίπου τρεις στους/στις τέσσερις (76,9%) από τους/τις ανέργους/ες απόφοιτους/ες ανέφεραν ότι το ίδρυμα ανώτατης εκπαίδευσης του επιπρόσθετου προγράμματος σπουδών που παρακολούθησαν ή παρακολουθούν ήταν ή είναι στην Ελλάδα, ποσοστό τριάντα περίπου μονάδες μεγαλύτερο από το ποσοστό σε όσους/ες δεν είναι άνεργοι/ες ($\chi^2(1) = 7,593$, $p = 0,006$). Το ποσοστό των αυτοαπασχολούμενων αποφοίτων που ανέφεραν ότι το ίδρυμα ανώτατης εκπαίδευσης του επιπρόσθετου προγράμματος σπουδών που παρακολούθησαν ή παρακολουθούν ήταν ή είναι στην Ελλάδα είναι δεκατρείς περίπου μονάδες μεγαλύτερο από το αντίστοιχο ποσοστό στους/στις εργαζόμενους/ες απόφοιτους/ες και σαράντα περίπου μονάδες μεγαλύτερο από το ποσοστό στους/στις «φοιτητές/τριες, μαθητές/τριες» και στους/στις ανέργους/ες, με συνέπεια να υπάρχει σχέση του ιδρύματος αποφοίτησης του επιπρόσθετου προγράμματος σπουδών και της επαγγελματικής κατάστασης ($\chi^2(3) = 26,598$, $p < 0,001$).

Η πλειοψηφία των ανέργων αποφοίτων (90,7%) ανέφερε ότι είναι ακόμη εγγεγραμμένοι/ες στο επιπρόσθετο πρόγραμμα σπουδών, ποσοστό σχεδόν ίσο με το ποσοστό σε όσους/ες δεν είναι άνεργοι/ες ($\chi^2(2) = 0,006$, $p = 0,940$). Το παραπάνω ποσοστό είναι μεγαλύτερο από το αντίστοιχο ποσοστό στους/στις εργαζόμενους/ες και στους/τις αυτοαπασχολούμενους/ες απόφοιτους/ες, ενώ είναι μικρότερο από το αντίστοιχο ποσοστό στους/στις «φοιτητές/τριες, μαθητές/τριες», με συνέπεια να υπάρχει σχέση της αποφοίτησης από το επιπρόσθετο πρόγραμμα σπουδών και της επαγγελματικής κατάστασης ($\chi^2(3) = 10,882$, $p = 0,012$).

Το σύνολο των ανέργων αποφοίτων (100,0%), ποσοστό επτά περίπου μονάδες μεγαλύτερο από το ποσοστό σε όσους/ες δεν είναι άνεργοι/ες, ανέφερε ότι είναι φοιτητές/τριες πλήρους φοίτησης στο επιπρόσθετο πρόγραμμα ανώτατης εκπαίδευσης που παρακολούθησαν ή παρακολουθούν ($\chi^2(1) = 2,942$, $p = 0,086$). Το ποσοστό των «φοιτητών/τριών, μαθητών/τριών», των αυτοαπασχολούμενων και των ανέργων αποφοίτων που είναι φοιτητές/τριες πλήρους φοίτησης στο επιπρόσθετο πρόγραμμα ανώτατης εκπαίδευσης που παρακολούθησαν ή παρακολουθούν, είναι μεγαλύτερο από το αντίστοιχο ποσοστό των εργαζομένων αποφοίτων, με συνέπεια να υπάρχει σχέση του καθεστώτος φοίτησης και της επαγγελματικής κατάστασης ($\chi^2(3) = 10,900$, $p = 0,012$).

Περίπου ένας/μία στους/στις δέκα (7,0%) από τους/τις άνεργους/ες απόφοιτους/ες δήλωσαν ότι πρόκειται να αποκτήσουν ή αποκτήσανε κάποιον τίτλο σπουδών επαγγελματικής κατάρτισης μετά την αποφοίτησή τους το 2020/2021, ποσοστό σχεδόν ίσο με το ποσοστό σε όσους/ες δεν είναι άνεργοι/ες ($\chi^2(1) = 0,835$, $p = 0,361$). Παρόμοια ήταν τα ποσοστά στους/στις εργαζόμενους/ες, στους/στις αυτοαπασχολούμενους/ες και στους/στις «φοιτητές/τριες, μαθητές/τριες» απόφοιτους/ες, με συνέπεια να μην υπάρξει σχέση της απόκτησης τίτλου σπουδών επαγγελματικής κατάρτισης μετά την αποφοίτησή τους το 2020/2021 και της επαγγελματικής κατάστασης ($\chi^2(3) = 1,985$, $p = 0,576$).

Περίπου επτά στους/στις δέκα (68,8%) από τους/τις άνεργους/ες απόφοιτους/ες απόφοιτους/ες απάντησαν ότι κατά τους τελευταίους 12 μήνες συμμετείχαν σε άλλες μαθησιακές δραστηριότητες (ολοκληρωμένες ή όχι) με σκοπό τη βελτίωση των επαγγελματικών τους γνώσεων και δεξιοτήτων στον ελεύθερο χρόνο τους ή στην διάρκεια του χρόνου εργασίας τους, ποσοστό σχεδόν ίσο με το ποσοστό σε όσους/ες δεν είναι άνεργοι/ες ($\chi^2(1) = 0,125$, $p = 0,724$). Το ποσοστό των αυτοαπασχολούμενων είναι δέκα περίπου μονάδες μεγαλύτερο από το αντίστοιχο ποσοστό στους/στις εργαζόμενους/ες απόφοιτους/ες και δεκαέξι περίπου μονάδες μεγαλύτερο από το αντίστοιχο ποσοστό στους/στις «φοιτητές/τριες, μαθητές/τριες» και στους/στις άνεργους/ες, αλλά δεν υπάρχει (οριακά) σχέση της συμμετοχής σε άλλες μαθησιακές δραστηριότητες (ολοκληρωμένες ή όχι) με σκοπό τη βελτίωση των επαγγελματικών γνώσεων και δεξιοτήτων στον ελεύθερο χρόνο τους ή στην διάρκεια του χρόνου εργασίας και της επαγγελματικής κατάστασης ($\chi^2(3) = 7,301$, $p = 0,063$).

Κανένας/καμία από τους/τις άνεργους/ες απόφοιτους/ες δε δήλωσε εργαζόμενος/η, 3 δήλωσαν αυτοαπασχολούμενοι/ες και 26 «φοιτητές/τριες, μαθητές/τριες».

2 άνεργοι/ες απόφοιτοι/ες απάντησαν ότι έχουν παραπάνω από μία θέση εργασίας.

3 άνεργοι/ες απόφοιτοι/ες απάντησαν ότι εργάζονται στην Ελλάδα και κανένας/καμία στο εξωτερικό.

Από τους/τις 3 άνεργους/ες απόφοιτους/ες που δήλωσαν ότι εργάζονται, 1 απασχολείται σε οργανισμό του οποίου ο επιχειρηματικός κλάδος είναι η εκπαίδευση και 2 σε οργανισμό του οποίου ο επιχειρηματικός κλάδος είναι οι άλλες δραστηριότητες παροχής υπηρεσιών.

Από τους/τις 3 άνεργους/ες απόφοιτους/ες που δήλωσαν ότι εργάζονται, 1 απασχολείται σε οργανισμό του οποίου η κύρια επιχειρηματική δραστηριότητα είναι η εκπαίδευση και 2 σε οργανισμό του οποίου η κύρια επιχειρηματική δραστηριότητα είναι οι άλλες δραστηριότητες παροχής προσωπικών υπηρεσιών.

3 άνεργοι/ες απόφοιτοι/ες απάντησαν ότι είναι αυτοαπασχολούμενοι/ες χωρίς αμειβόμενους εργαζόμενους.

Κανένα/καμία άνεργος/η απόφοιτος/η δεν απάντησε σχετικά στην ερώτηση για το είδος της σύμβασής του/της και αν εργάζεται στο δημόσιο τομέα ή όχι.

1 άνεργος/η απόφοιτος/η δήλωσε ότι είναι εργαζόμενος/η πλήρους απασχόλησης και 1 ότι εργάζεται με καθεστώς μερικής απασχόλησης.

1 άνεργος/η απόφοιτος/η δήλωσε ότι είναι αυτοαπασχολούμενος/η και 1 ότι είναι εργαζόμενος/η και αυτοαπασχολούμενος/η στην/στις επιπρόσθετη/ες θέση/εις εργασίας.

Παρατηρώντας τα στοιχεία των Πινάκων 14, 16, 18 και 20, σχετικά με τη διάρκεια φοίτησης των πτυχιούχων και την επαγγελματική τους κατάσταση, διαπιστώνεται ότι η διάρκεια φοίτησης για τους/τις εργαζόμενους/ες ήταν 10,66 εξάμηνα με τυπική απόκλιση 4,19 εξάμηνα, ενώ η διάμεσος τιμή ήταν 10 εξάμηνα, δηλαδή πέντε χρόνια. Για τους/τις αυτοαπασχολούμενους/ες η μέση διάρκεια φοίτησης ήταν 10,28 εξάμηνα με τυπική απόκλιση 4,19 εξάμηνα, ενώ η διάμεσος τιμή ήταν 9,59 εξάμηνα. Για τους/τις «φοιτητές/τριες, μαθητές/τριες» η μέση διάρκεια φοίτησης ήταν 10 εξάμηνα, με τυπική απόκλιση 3,83 εξάμηνα, ενώ η διάμεσος τιμή ήταν 9,50 εξάμηνα, περίπου μισό εξάμηνο μικρότερη. Για τους/τις άνεργους/ες η μέση διάρκεια φοίτησης ήταν 11,15 εξάμηνα, με τυπική απόκλιση 5,18 εξάμηνα, ενώ η διάμεσος τιμή ήταν 10,17 εξάμηνα. Από τον έλεγχο Kruskal-Wallis προέκυψε ότι υπάρχει, στατιστικά, σημαντική διαφορά ($\chi^2(3) = 9,607$, $p = 0,022$) και επιπλέον η διάρκεια φοίτησης των ανέργων αποφοίτων είναι μεγαλύτερη από τη διάρκεια φοίτησης των «φοιτητών/τριών, μαθητών/τριών».

Πίνακας 19. Ανεργος/η με υπόλοιπες μεταβλητές

Μεταβλητή	Κατηγορίες	Ανεργος/η						Στατιστικός έλεγχος		
		Όχι		Ναι		Σύνολο		χ^2	df	p value
		n	%	n	%	n	%			
Ποιο είναι το φύλο σας;	Άνδρας	225	40,3%	34	29,6%	259	38,4%	4,839	1	0,028
	Γυναίκα	330	59,0%	81	70,4%	411	61,0%			
	Άλλο	4	0,7%	0	0,0%	4	0,6%			
Πού ζείτε κατά βάση επί του παρόντος;	Στο ίδιο μέρος που ζούσα κατά τη διάρκεια του προγράμματος σπουδών μου	318	57,0%	73	63,5%	391	58,1%	11,447	2	0,003
	Σε άλλο μέρος στην Ελλάδα	135	24,2%	35	30,4%	170	25,3%			
	Σε άλλο μέρος στο εξωτερικό	105	18,8%	7	6,1%	112	16,6%			
Τίτλος σπουδών	Πτυχίο Πανεπιστημίου/ΤΕΙ (επίπεδο 6) - ISCED 6	423	75,7%	100	87,0%	523	77,6%	6,988	1	0,008
	Μεταπτυχιακό δίπλωμα (επίπεδο 7) - ISCED 7	136	24,3%	15	13,0%	151	22,4%			
Τμήμα	Αγγλικής Γλώσσας & Φιλολογίας	29	5,2%	7	6,1%	36	5,3%	na	na	na
	Αγρονόμων & Τοπογράφων Μηχανικών	7	1,3%	2	1,7%	9	1,3%			
	Αρχιτεκτόνων Μηχανικών	15	2,7%	2	1,7%	17	2,5%			
	Βιολογίας	12	2,1%	2	1,7%	14	2,1%			
	Γαλλικής Γλώσσας & Φιλολογίας	3	0,5%	1	0,9%	4	0,6%			
	Γερμανικής Γλώσσας & Φιλολογίας	6	1,1%	2	1,7%	8	1,2%			
	Γεωλογίας	4	0,7%	5	4,3%	9	1,3%			
	Γεωπονίας	25	4,5%	2	1,7%	27	4,0%			
	Δασολογίας & Φυσικού Περιβάλλοντος	5	0,9%	5	4,3%	10	1,5%			
	Δημοσιογραφίας & Μέσων Μαζικής Επικοινωνίας	19	3,4%	0	0,0%	19	2,8%			
	Εικαστικών & Εφαρμοσμένων Τεχνών	4	0,7%	3	2,6%	7	1,0%			
	Επιστήμης Φυσικής Αγωγής & Αθλητισμού	13	2,3%	4	3,5%	17	2,5%			
	Επιστήμης Φυσικής Αγωγής & Αθλητισμού (Σέρρες)	6	1,1%	0	0,0%	6	0,9%			
	Επιστημών Προσχολικής Αγωγής & Εκπαίδευσης	17	3,0%	11	9,6%	28	4,2%			
	Ηλεκτρολόγων Μηχανικών & Μηχανικών Υπολογιστών	24	4,3%	0	0,0%	24	3,6%			

	Θεάτρου	4	0,7%	0	0,0%	4	0,6%			
	Θεολογίας	13	2,3%	4	3,5%	17	2,5%			
	Ιατρικής	44	7,9%	2	1,7%	46	6,8%			
	Ιστορίας & Αρχαιολογίας	14	2,5%	4	3,5%	18	2,7%			
	Ιταλικής Γλώσσας & Φιλολογίας	6	1,1%	0	0,0%	6	0,9%			
	Κινηματογράφου	3	0,5%	0	0,0%	3	0,4%			
	Κοινωνικής Θεολογίας & Χριστιανικού Πολιτισμού	7	1,3%	3	2,6%	10	1,5%			
	Κτηνιατρική	2	0,4%	5	4,3%	7	1,0%			
	Μαθηματικών	15	2,7%	5	4,3%	20	3,0%			
	Μηχανικών Χωροταξίας & Ανάπτυξης	12	2,1%	5	4,3%	17	2,5%			
	Μηχανολόγων Μηχανικών	9	1,6%	0	0,0%	9	1,3%			
	Μουσικών Σπουδών	5	0,9%	1	0,9%	6	0,9%			
	Νομικής	41	7,3%	2	1,7%	43	6,4%			
	Οδοντιατρική	9	1,6%	1	0,9%	10	1,5%			
	Οικονομικών Επιστημών	18	3,2%	5	4,3%	23	3,4%			
	Παιδαγωγικό Δημοτικής Εκπαίδευσης	15	2,7%	1	0,9%	16	2,4%			
	Πληροφορικής	20	3,6%	1	0,9%	21	3,1%			
	Πολιτικών Επιστημών	14	2,5%	0	0,0%	14	2,1%			
	Πολιτικών Μηχανικών	14	2,5%	1	0,9%	15	2,2%			
	Φαρμακευτικής	4	0,7%	0	0,0%	4	0,6%			
	Φιλολογίας	16	2,9%	3	2,6%	19	2,8%			
	Φιλοσοφίας & Παιδαγωγικής	16	2,9%	10	8,7%	26	3,9%			
	Φυσικής	20	3,6%	3	2,6%	23	3,4%			
	Χημείας	13	2,3%	3	2,6%	16	2,4%			
	Χημικών Μηχανικών	13	2,3%	1	0,9%	14	2,1%			
	Ψυχολογίας	23	4,1%	9	7,8%	32	4,7%			
Σχολή	Θεολογική	20	3,6%	7	6,1%	27	4,0%	na	na	na
	Φιλοσοφική	113	20,2%	36	31,3%	149	22,1%			
	Θετικών Επιστημών	84	15,0%	19	16,5%	103	15,3%			
	Νομική	41	7,3%	2	1,7%	43	6,4%			
	Οικονομικών & Πολιτικών Επιστημών	51	9,1%	5	4,3%	56	8,3%			
	Επιστημών Υγείας	59	10,6%	8	7,0%	67	9,9%			

	Πολυτεχνική	94	16,8%	11	9,6%	105	15,6%			
	Καλών Τεχνών	16	2,9%	4	3,5%	20	3,0%			
	Παιδαγωγική	32	5,7%	12	10,4%	44	6,5%			
	Επιστημών Φυσικής Αγωγής & Αθλητισμού	19	3,4%	4	3,5%	23	3,4%			
	Γεωπονίας, Δασολογίας & Φυσικού Περιβάλλοντος	30	5,4%	7	6,1%	37	5,5%			
Ποιος ήταν ο κύριος τομέας των σπουδών σας;	Επιστήμη της εκπαίδευσης	52	9,3%	18	15,7%	70	10,4%	na	na	na
	Εκπαίδευση των εκπαιδευτικών	4	0,7%	1	0,9%	5	0,7%			
	Τέχνες	19	3,4%	4	3,5%	23	3,4%			
	Ανθρωπιστικές επιστήμες	79	14,1%	23	20,0%	102	15,1%			
	Γλώσσες	24	4,3%	7	6,1%	31	4,6%			
	Κοινωνικές επιστήμες, δημοσιογραφία & πληροφόρηση	30	5,4%	0	0,0%	30	4,5%			
	Ψυχολογία	23	4,1%	9	7,8%	32	4,7%			
	Διοίκηση επιχειρήσεων	19	3,4%	5	4,3%	24	3,6%			
	Νομικές σπουδές	40	7,2%	2	1,7%	42	6,2%			
	Φυσικές επιστήμες, μαθηματικά & στατιστική	65	11,6%	16	13,9%	81	12,0%			
	Πληροφοριακά & επικοινωνιακά συστήματα	36	6,4%	1	0,9%	37	5,5%			
	Μηχανική, κατασκευές & δόμηση	47	8,4%	6	5,2%	53	7,9%			
	Αρχιτεκτονική & τοπογραφία	23	4,1%	5	4,3%	28	4,2%			
	Γεωπονική επιστήμη, δασοπονία, ιχθυοκαλλιέργεια & κτηνιατρική	31	5,5%	10	8,7%	41	6,1%			
	Ιατρική & οδοντιατρική	41	7,3%	2	1,7%	43	6,4%			
	Επιστήμες της υγείας	21	3,8%	6	5,2%	27	4,0%			
	Φαρμακευτική	4	0,7%	0	0,0%	4	0,6%			
	Κοινωνική πρόνοια	1	0,2%	0	0,0%	1	0,1%			
	Υπηρεσίες	0	0,0%	0	0,0%	0	0,0%			
	Ποιο ήταν το καθεστώς φοίτησής σας όταν αποφοιτήσατε;	φοιτητής/τρια πλήρους φοίτησης	537	96,1%	114	99,1%	651			
φοιτητής/τρια μερικής φοίτησης		22	3,9%	1	0,9%	23	3,4%			
Ποιος ήταν ο βαθμός του πτυχίου σας;	Άριστα [8,50-10,00]	198	35,5%	25	21,7%	223	33,2%	8,205	2	0,017
	Λίαν Καλώς [6,50-8,49]	332	59,6%	83	72,2%	415	61,8%			
	Καλώς [5,00-6,49]	27	4,8%	7	6,1%	34	5,1%			

Διάρκεια φοίτησης σε τρεις κατηγορίες	το πολύ n έτη	148	35,0%	22	22,0%	170	32,5%	7,002	2	0,030
	($n, n+2$) έτη	233	55,1%	63	63,0%	296	56,6%			
	περισσότερα από $n+2$ έτη	42	9,9%	15	15,0%	57	10,9%			
Παρακολούθησατε ως μέρος του προγράμματος σπουδών σας μαθήματα σε διαφορετική γλώσσα από την κύρια γλώσσα διδασκαλίας;	Όχι	378	70,3%	79	71,2%	457	70,4%	0,037	1	0,848
	Ναι	160	29,7%	32	28,8%	192	29,6%			
Αποκτήσατε εμπειρία στο εξωτερικό ως μέρος του προγράμματος σπουδών από το οποίο αποφοιτήσατε το 2020/2021;	Όχι	456	81,6%	91	79,1%	547	81,2%	0,372	1	0,542
	Ναι	103	18,4%	24	20,9%	127	18,8%			
σπουδές στο εξωτερικό	Όχι	43	41,7%	8	33,3%	51	40,2%	0,573	1	0,449
	Ναι	60	58,3%	16	66,7%	76	59,8%			
πρακτική άσκηση ή εργασιακή εμπειρία	Όχι	67	65,0%	18	75,0%	85	66,9%	0,871	1	0,351
	Ναι	36	35,0%	6	25,0%	42	33,1%			
μαθήματα ξένης γλώσσας	Όχι	97	94,2%	19	79,2%	116	91,3%	na	na	na
	Ναι	6	5,8%	5	20,8%	11	8,7%			
θερινό σχολείο, σεμινάριο ή παρόμοια δραστηριότητα	Όχι	94	91,3%	23	95,8%	117	92,1%	na	na	na
	Ναι	9	8,7%	1	4,2%	10	7,9%			
Αποκτήσατε πιστωτικές μονάδες ECTS, οι οποίες αναγνωρίστηκαν στο πλαίσιο του προγράμματος σπουδών από το οποίο αποφοιτήσατε το 2020/21;	Όχι	37	35,9%	6	25,0%	43	33,9%	2,725	2	0,256
	Ναι, λιγότερο από 15 μονάδες ECTS	10	9,7%	5	20,8%	15	11,8%			
	Ναι, 15 μονάδες ECTS ή παραπάνω	56	54,4%	13	54,2%	69	54,3%			
Υποστηρίχθηκε η παραμονή σας στο	Όχι	11	10,8%	1	4,2%	12	9,5%	na	na	na
	Ναι, από ένα πρόγραμμα της ΕΕ (π.χ. Erasmus)	84	82,4%	23	95,8%	107	84,9%			

εξωτερικό από κάποιο πρόγραμμα κινητικότητας;	Ναι, από ένα εθνικό πρόγραμμα	3	2,9%	0	0,0%	3	2,4%			
	Ναι, από άλλο πρόγραμμα	4	3,9%	0	0,0%	4	3,2%			
Πριν την έναρξη του προγράμματος σπουδών το 2020/2021, αποκτήσατε εργασιακή εμπειρία για τουλάχιστον 6 μήνες χωρίς διακοπή;	Όχι	407	75,2%	99	88,4%	506	77,5%	9,215	1	0,00*
	Ναι	134	24,8%	13	11,6%	147	22,5%			
Μετά την απόκτηση του πτυχίου σας το 2020/2021, παρακολουθήσατε κάποιο άλλο πρόγραμμα ανώτατης εκπαίδευσης;	Όχι	288	51,5%	71	61,7%	359	53,3%	4,001	1	0,045
	Ναι	271	48,5%	44	38,3%	315	46,7%			
Ποιος είναι ο τίτλος σπουδών που αποκτήσατε;	Πτυχίο Πανεπιστημίου/ΤΕΙ (επίπεδο 6) - ISCED 6	10	3,8%	1	2,3%	11	3,6%	3,332	2	0,189
	Μεταπτυχιακό δίπλωμα (επίπεδο 7) - ISCED 7	225	85,6%	41	95,3%	266	86,9%			
	Διδακτορικό δίπλωμα (επίπεδο 8) - ISCED 8	28	10,6%	1	2,3%	29	9,5%			
Ο κύριος τομέας σπουδών του επιπρόσθετου προγράμματος σπουδών είναι ή ήταν ο ίδιος με αυτόν που αποφοιτήσατε το 2020/2021;	Όχι	64	24,2%	12	27,3%	76	24,7%	0,186	1	0,666
	Ναι	200	75,8%	32	72,7%	232	75,3%			
Ποιος είναι ή ήταν ο κύριος τομέας σπουδών του επιπρόσθετου προγράμματος;	Επιστήμη της εκπαίδευσης	4	6,3%	1	8,3%	5	6,7%	na	na	na
	Εκπαίδευση των εκπαιδευτικών	0	0,0%	0	0,0%	0	0,0%			
	Τέχνες	2	3,2%	0	0,0%	2	2,7%			
	Ανθρωπιστικές επιστήμες	4	6,3%	3	25,0%	7	9,3%			
	Γλώσσες	0	0,0%	0	0,0%	0	0,0%			
	Κοινωνικές επιστήμες, δημοσιογραφία και πληροφόρηση	7	11,1%	2	16,7%	9	12,0%			
	Ψυχολογία	4	6,3%	0	0,0%	4	5,3%			
	Διοίκηση επιχειρήσεων	6	9,5%	1	8,3%	7	9,3%			
	Νομικές σπουδές	2	3,2%	2	16,7%	4	5,3%			
Φυσικές επιστήμες, μαθηματικά & στατιστική	4	6,3%	0	0,0%	4	5,3%				

	Πληροφοριακά & επικοινωνιακά συστήματα	7	11,1%	2	16,7%	9	12,0%			
	Μηχανική, κατασκευές & δόμηση	5	7,9%	0	0,0%	5	6,7%			
	Αρχιτεκτονική και τοπογραφία	1	1,6%	0	0,0%	1	1,3%			
	Γεωπονική επιστήμη, δασοπονία, ιχθυοκαλλιέργεια & κτηνιατρική	2	3,2%	1	8,3%	3	4,0%			
	Ιατρική και οδοντιατρική	0	0,0%	0	0,0%	0	0,0%			
	Επιστήμες της υγείας	10	15,9%	0	0,0%	10	13,3%			
	Φαρμακευτική	1	1,6%	0	0,0%	1	1,3%			
	Κοινωνική πρόνοια	2	3,2%	0	0,0%	2	2,7%			
	Υπηρεσίες	2	3,2%	0	0,0%	2	2,7%			
Σπουδάζετε ή σπουδάσατε στο ίδιο ίδρυμα ανώτατης εκπαίδευσης από το οποίο αποφοιτήσατε το 2020/2021;	Όχι	161	59,6%	26	59,1%	187	59,6%	0,005	1	0,946
	Ναι	109	40,4%	18	40,9%	127	40,4%			
Αυτό το ίδρυμα ανώτατης εκπαίδευσης ήταν ή είναι στην Ελλάδα;	Όχι, σε άλλη χώρα, ειδικότερα	83	52,2%	6	23,1%	89	48,1%	7,593	1	0,006
	Ναι	76	47,8%	20	76,9%	96	51,9%			
Αποφοιτήσατε από το πρόγραμμα σπουδών;	Όχι, έφυγα χωρίς τίτλο σπουδών	0	0,0%	0	0,0%	0	0,0%	0,006	1	0,940
	Όχι, είμαι ακόμη εγγεγραμμένος/η	243	90,3%	39	90,7%	282	90,4%			
	Ναι	26	9,7%	4	9,3%	30	9,6%			
Ποιο είναι το καθεστώς φοίτησής σας;	Φοιτητής/τρια πλήρους φοίτησης	223	92,9%	39	100,0%	262	93,9%	2,942	1	0,086
	Φοιτητής/τρια μερικής φοίτησης	17	7,1%	0	0,0%	17	6,1%			
Πρόκειται να αποκτήσετε ή αποκτήσατε κάποιον τίτλο σπουδών επαγγελματικής κατάρτισης μετά την αποφοίτησή το 2020/2021;	Όχι	505	90,3%	107	93,0%	612	90,8%	0,835	1	0,361
	Ναι	54	9,7%	8	7,0%	62	9,2%			
Κατά τους τελευταίους 12 μήνες συμμετείχατε σε άλλες μαθησιακές δραστηριότητες (ολοκληρωμένες ή όχι) με	Όχι	157	29,6%	35	31,3%	192	29,9%	0,125	1	0,724
	Ναι	374	70,4%	77	68,8%	451	70,1%			

σκοπό τη βελτίωση των επαγγελματικών σας γνώσεων και δεξιοτήτων στον ελεύθερο χρόνο σας ή στην διάρκεια του χρόνου εργασίας σας;										
Εργαζόμενος/η	Όχι	172	30,8%	115	100,0%	287	42,6%	na	na	na
	Ναι	387	69,2%	0	0,0%	387	57,4%			
Αυτοαπασχολούμενος/η	Όχι	500	89,4%	112	97,4%	612	90,8%	na	na	na
	Ναι	59	10,6%	3	2,6%	62	9,2%			
Φοιτητής/τρια, μαθητής/τρια	Όχι	364	65,1%	89	77,4%	453	67,2%	na	na	na
	Ναι	195	34,9%	26	22,6%	221	32,8%			
Είσατε επί του παρόντος σε αμειβόμενη απασχόληση; Να συμπεριλάβετε την αυτοαπασχόληση.	Όχι	6	50,0%	1	100,0%	7	53,8%	na	na	na
	Όχι, αλλά εργάζομαι χωρίς αμοιβή στην οικογενειακή επιχείρηση	1	8,3%	0	0,0%	1	7,7%			
	Ναι	5	41,7%	0	0,0%	5	38,5%			
Βρίσκομαι σε γονική άδεια με σύμβαση εργασίας σε ισχύ.	Όχι	0	0,0%	0	0,0%	0	0,0%	na	na	na
	Ναι	0	0,0%	0	0,0%	0	0,0%			
Βρίσκομαι σε γονική άδεια και παράλληλα εργάζομαι.	Όχι	0	0,0%	0	0,0%	0	0,0%	na	na	na
	Ναι	0	0,0%	0	0,0%	0	0,0%			
Έχετε παραπάνω από μία θέση εργασίας;	Όχι	355	82,2%	1	33,3%	356	81,8%	na	na	na
	Ναι, έχω παραπάνω από μία θέση εργασίας	77	17,8%	2	66,7%	79	18,2%			
Πού εργάζεστε;	Στην Ελλάδα	356	85,0%	3	100,0%	359	85,1%	na	na	na
	Στο εξωτερικό	63	15,0%	0	0,0%	63	14,9%			
Σε ποιον επιχειρηματικό κλάδο ανήκει ο οργανισμός στον οποίο εργάζεστε;	Εκπαίδευση	112	28,4%	1	33,3%	113	28,4%	na	na	na
	Άλλες δραστηριότητες παροχής υπηρεσιών	93	23,5%	2	66,7%	95	23,9%	na	na	na
	Δραστηριότητες σχετικές με την ανθρώπινη υγεία & την κοινωνική μέρινα	39	9,9%	0	0,0%	39	9,8%	na	na	na
	Επαγγελματικές επιστημονικές & τεχνικές δραστηριότητες	36	9,1%	0	0,0%	36	9,0%	na	na	na

	Δημόσια διοίκηση & άμυνα - υποχρεωτική κοινωνική ασφάλιση	22	5,6%	0	0,0%	22	5,5%	na	na	na
	Κατασκευές	19	4,8%	0	0,0%	19	4,8%	na	na	na
	Ενημέρωση & επικοινωνία	11	2,8%	0	0,0%	11	2,8%	na	na	na
	Γεωργία δασοκομία & αλιεία	9	2,3%	0	0,0%	9	2,3%	na	na	na
	Χρηματοπιστωτικές & ασφαλιστικές δραστηριότητες	9	2,3%	0	0,0%	9	2,3%	na	na	na
	Τέχνες διασκέδαση & ψυχαγωγία	8	2,0%	0	0,0%	8	2,0%	na	na	na
	Δραστηριότητες υπηρεσιών παροχής καταλύματος & υπηρεσιών εστίασης	6	1,5%	0	0,0%	6	1,5%	na	na	na
	Μεταφορά & αποθήκευση	6	1,5%	0	0,0%	6	1,5%	na	na	na
	Παροχή ηλεκτρικού ρεύματος, φυσικού αερίου, ατμού & κλιματισμού	6	1,5%	0	0,0%	6	1,5%	na	na	na
	Χονδρικό & λιανικό εμπόριο, επισκευή μηχανοκίνητων οχημάτων & μοτοσυκλετών	6	1,5%	0	0,0%	6	1,5%	na	na	na
	Διοικητικές & υποστηρικτικές δραστηριότητες	4	1,0%	0	0,0%	4	1,0%	na	na	na
	Μεταποίηση	4	1,0%	0	0,0%	4	1,0%	na	na	na
	Δραστηριότητες ετερόδικων οργανισμών & φορέων	2	0,5%	0	0,0%	2	0,5%	na	na	na
	Διαχείριση ακίνητης περιουσίας	1	0,3%	0	0,0%	1	0,3%	na	na	na
	Δραστηριότητες νοικοκυριών ως εργοδοτών· μη διαφοροποιημένες δραστηριότητες νοικοκυριών που αφορούν την παραγωγή αγαθών -και υπηρεσιών- για ίδια χρήση	1	0,3%	0	0,0%	1	0,3%	na	na	na
	Παροχή νερού, επεξεργασία λυμάτων, διαχείριση αποβλήτων & δραστηριότητες εξυγίανσης	1	0,3%	0	0,0%	1	0,3%	na	na	na
	Ορυχεία & λατομεία	0	0,0%	0	0,0%	0	0,0%	na	na	na
Ποια είναι η κύρια επιχειρηματική δραστηριότητα του οργανισμού στον οποίο εργάζεστε	Εκπαίδευση	111	30,2%	1	33,3%	112	30,2%	na	na	na
	Άλλες δραστηριότητες παροχής προσωπικών υπηρεσιών	76	20,7%	2	66,7%	78	21,0%	na	na	na
	Δραστηριότητες ανθρώπινης υγείας	35	9,5%	0	0,0%	35	9,4%	na	na	na
	Δημόσια διοίκηση και άμυνα· υποχρεωτική κοινωνική ασφάλιση	20	5,4%	0	0,0%	20	5,4%	na	na	na

Νομικές και λογιστικές δραστηριότητες	12	3,3%	0	0,0%	12	3,2%	na	na	na
Επιστημονική έρευνα και ανάπτυξη	10	2,7%	0	0,0%	10	2,7%	na	na	na
Άλλες επαγγελματικές επιστημονικές και τεχνικές δραστηριότητες	7	1,9%	0	0,0%	7	1,9%	na	na	na
Αρχιτεκτονικές δραστηριότητες και δραστηριότητες μηχανικών· τεχνικές δοκιμές και αναλύσεις	7	1,9%	0	0,0%	7	1,9%	na	na	na
Δημιουργικές δραστηριότητες τέχνες και διασκέδαση	7	1,9%	0	0,0%	7	1,9%	na	na	na
Έργα πολιτικού μηχανικού	7	1,9%	0	0,0%	7	1,9%	na	na	na
Φυτική και ζωική παραγωγή θήρα και συναφείς δραστηριότητες	7	1,9%	0	0,0%	7	1,9%	na	na	na
Εξειδικευμένες κατασκευαστικές δραστηριότητες	6	1,6%	0	0,0%	6	1,6%	na	na	na
Παροχή ηλεκτρικού ρεύματος φυσικού αερίου ατμού και κλιματισμού	6	1,6%	0	0,0%	6	1,6%	na	na	na
Δραστηριότητες υπηρεσιών εστίασης	4	1,1%	0	0,0%	4	1,1%	na	na	na
Δραστηριότητες υπηρεσιών πληροφορίας	4	1,1%	0	0,0%	4	1,1%	na	na	na
Κατασκευές κτιρίων	4	1,1%	0	0,0%	4	1,1%	na	na	na
Λιανικό εμπόριο εκτός από το εμπόριο μηχανοκίνητων οχημάτων και μοτοσυκλετών	4	1,1%	0	0,0%	4	1,1%	na	na	na
Ασφαλιστικά αντασφαλιστικά και συνταξιοδοτικά ταμεία εκτός από την υποχρεωτική κοινωνική ασφάλιση	3	0,8%	0	0,0%	3	0,8%	na	na	na
Βιομηχανία τροφίμων	3	0,8%	0	0,0%	3	0,8%	na	na	na
Εκδοτικές δραστηριότητες	3	0,8%	0	0,0%	3	0,8%	na	na	na
Τηλεπικοινωνίες	3	0,8%	0	0,0%	3	0,8%	na	na	na
Αεροπορικές μεταφορές	2	0,5%	0	0,0%	2	0,5%	na	na	na
Αθλητικές δραστηριότητες και δραστηριότητες διασκέδασης και ψυχαγωγίας	2	0,5%	0	0,0%	2	0,5%	na	na	na
Αποθήκευση και υποστηρικτικές προς τη μεταφορά δραστηριότητες	2	0,5%	0	0,0%	2	0,5%	na	na	na
Διοικητικές δραστηριότητες γραφείου γραμματειακή υποστήριξη και άλλες	2	0,5%	0	0,0%	2	0,5%	na	na	na

δραστηριότητες παροχής υποστήριξης προς τις επιχειρήσεις									
Δραστηριότητες χρηματοπιστωτικών υπηρεσιών με εξαίρεση τις ασφαλιστικές δραστηριότητες και τα συνταξιοδοτικά ταμεία	2	0,5%	0	0,0%	2	0,5%	na	na	na
Επισκευή ηλεκτρονικών υπολογιστών και ειδών ατομικής ή οικιακής χρήσης	2	0,5%	0	0,0%	2	0,5%	na	na	na
Πλωτές μεταφορές	2	0,5%	0	0,0%	2	0,5%	na	na	na
Δασοκομία και υλοτομία	1	0,3%	0	0,0%	1	0,3%	na	na	na
Δραστηριότητες απασχόλησης	1	0,3%	0	0,0%	1	0,3%	na	na	na
Δραστηριότητες βοήθειας κατ οίκον	1	0,3%	0	0,0%	1	0,3%	na	na	na
Δραστηριότητες ετερόδικων οργανισμών και φορέων	1	0,3%	0	0,0%	1	0,3%	na	na	na
Δραστηριότητες κεντρικών γραφείων· δραστηριότητες παροχής συμβουλών διαχείρισης	1	0,3%	0	0,0%	1	0,3%	na	na	na
Δραστηριότητες κοινωνικής μέριμνας χωρίς παροχή καταλύματος	1	0,3%	0	0,0%	1	0,3%	na	na	na
Δραστηριότητες προγραμματισμού ηλεκτρονικών υπολογιστών παροχής συμβουλών και συναφείς δραστηριότητες	1	0,3%	0	0,0%	1	0,3%	na	na	na
Δραστηριότητες συναφείς προς τις χρηματοπιστωτικές υπηρεσίες και τις ασφαλιστικές δραστηριότητες	1	0,3%	0	0,0%	1	0,3%	na	na	na
Καταλύματα	1	0,3%	0	0,0%	1	0,3%	na	na	na
Κτηνιατρικές δραστηριότητες	1	0,3%	0	0,0%	1	0,3%	na	na	na
Μη διαφοροποιημένες δραστηριότητες ιδιωτικών νοικοκυριών που αφορούν την παραγωγή αγαθών -και υπηρεσιών- για ίδια χρήση	1	0,3%	0	0,0%	1	0,3%	na	na	na
Ποτοποιία	1	0,3%	0	0,0%	1	0,3%	na	na	na
Συλλογή επεξεργασία και παροχή νερού	1	0,3%	0	0,0%	1	0,3%	na	na	na
Χερσαίες μεταφορές και μεταφορές μέσω αγωγών	1	0,3%	0	0,0%	1	0,3%	na	na	na
Χονδρικό εμπόριο εκτός από το εμπόριο μηχανοκίνητων οχημάτων και μοτοσυκλετών	1	0,3%	0	0,0%	1	0,3%	na	na	na

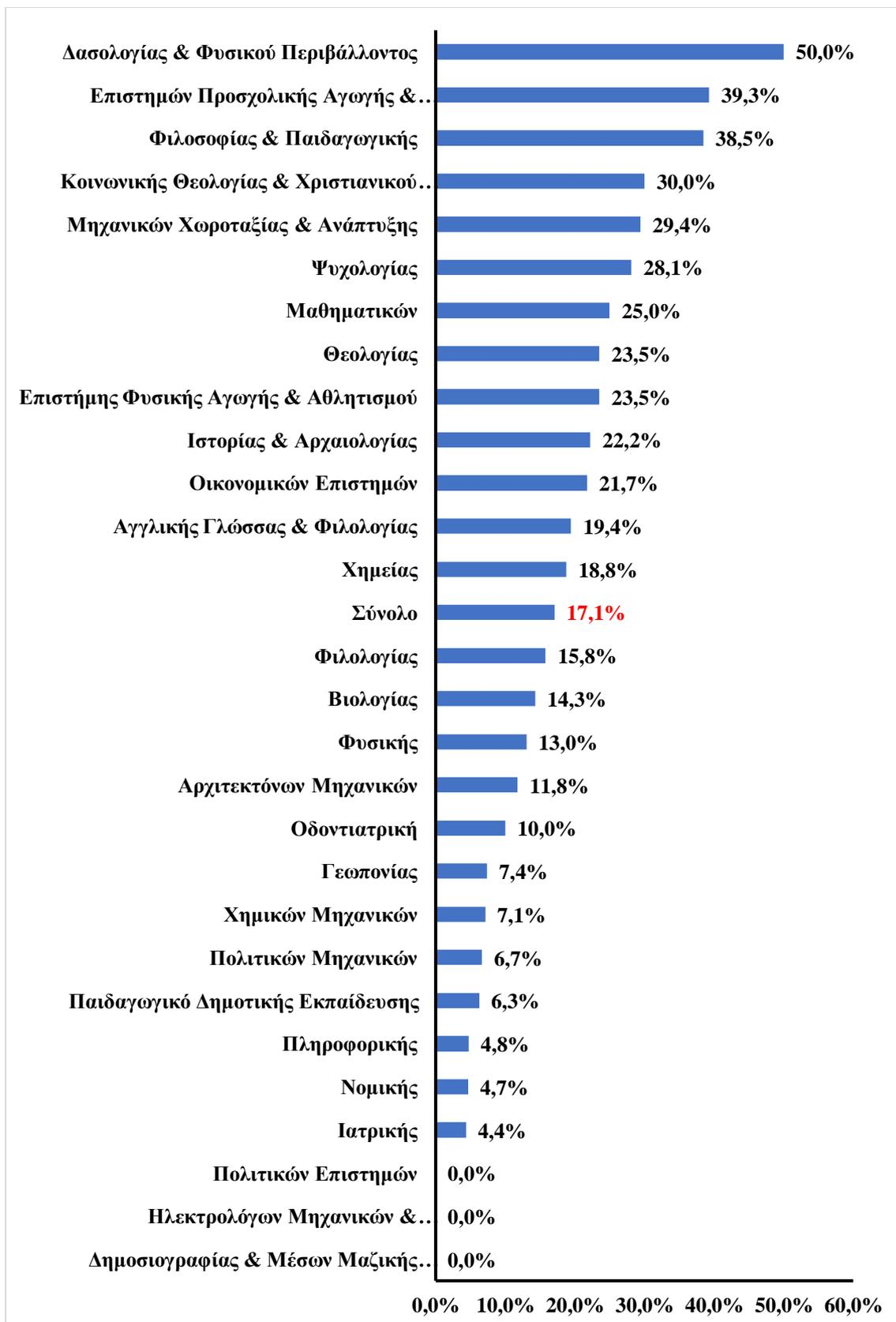
Είσατε αυτοαπασχολούμενος/η;	Όχι	330	78,8%	0	0,0%	330	78,2%	na	na	na
	Ναι, αυτοαπασχολούμενος/η με αμειβόμενους εργαζόμενους	20	4,8%	0	0,0%	20	4,7%			
	Ναι, αυτοαπασχολούμενος/η χωρίς αμειβόμενους εργαζόμενους	69	16,5%	3	100,0%	72	17,1%			
Ποιο είναι το είδος της σύμβασής σας σήμερα;	Αορίστου χρόνου	208	65,8%	0	0,0%	208	65,8%	na	na	na
	Ορισμένου χρόνου	60	19,0%	0	0,0%	60	19,0%			
	Άλλο	48	15,2%	0	0,0%	48	15,2%			
Εργάζεστε στον δημόσιο τομέα;	Όχι	214	66,9%	0	0,0%	214	66,9%	na	na	na
	Ναι	106	33,1%	0	0,0%	106	33,1%			
Είστε εργαζόμενος/η πλήρους απασχόλησης; Να συμπεριλάβετε την αυτοαπασχόληση	Όχι, εργάζομαι με καθεστώς μερικής απασχόλησης	73	18,8%	1	50,0%	74	19,0%	na	na	na
	Ναι	315	81,2%	1	50,0%	316	81,0%			
Είσατε εργαζόμενος/η ή αυτοαπασχολούμενος/η στην/στις επιπρόσθετη/ες θέση/εις εργασίας σας;	Εργαζόμενος/η	29	41,4%	0	0,0%	29	40,3%	na	na	na
	Αυτοαπασχολούμενος/η	26	37,1%	1	50,0%	27	37,5%			
	Εργαζόμενος/η και αυτοαπασχολούμενος/η	15	21,4%	1	50,0%	16	22,2%			

na: μη διαθέσιμο

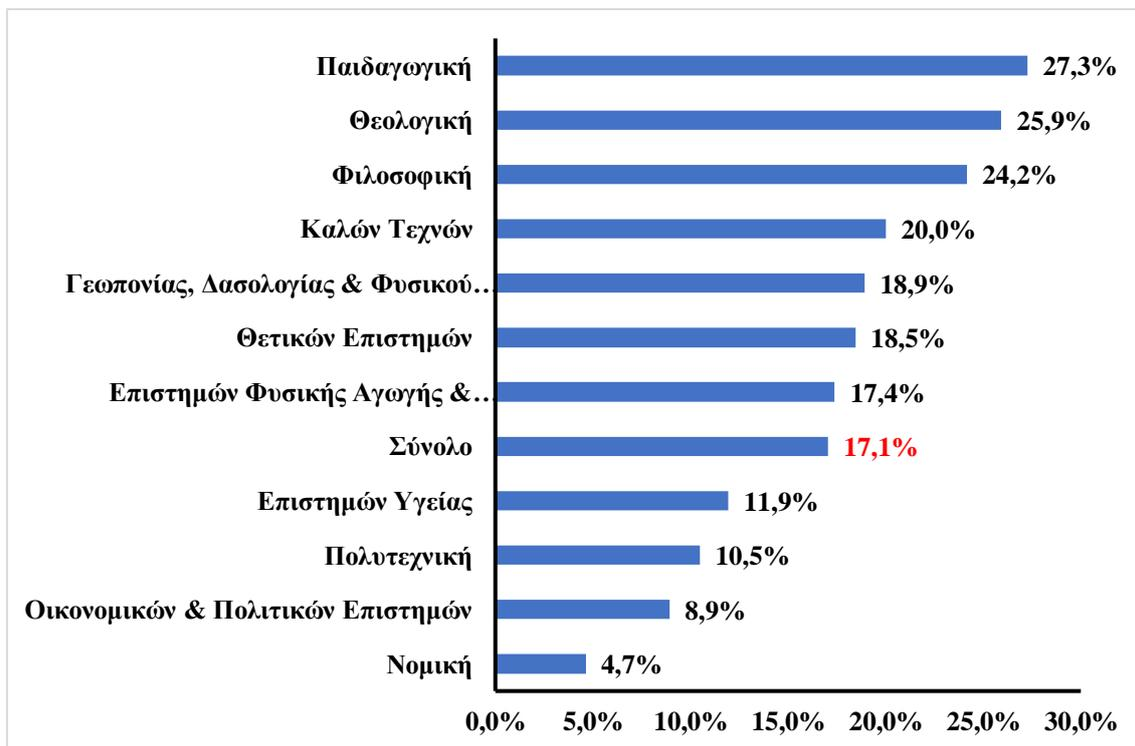
Πίνακας 20. Διάρκεια φοίτησης (σε εξάμηνα), σε σχέση με την κατάσταση απασχόλησης «Άνεργος/η» για τους/τις πτυχιούχους Πανεπιστημίου/ΤΕΙ (ISCED 6)

	n	μέσος όρος	τυπική απόκλιση	1ο τεταρτημόριο	Διάμεσος	3ο τεταρτημόριο	ελάχιστο	μέγιστο	στατιστικό	p value
Όχι	423	10,45	4,18	8,17	9,83	11,50	2,33	43,83	U=18.871,0	0,093
Ναι	100	11,15	5,18	8,75	10,17	11,92	5,50	40,17		
Σύνολο	523	10,58	4,39	8,17	9,83	11,67	2,33	43,83		

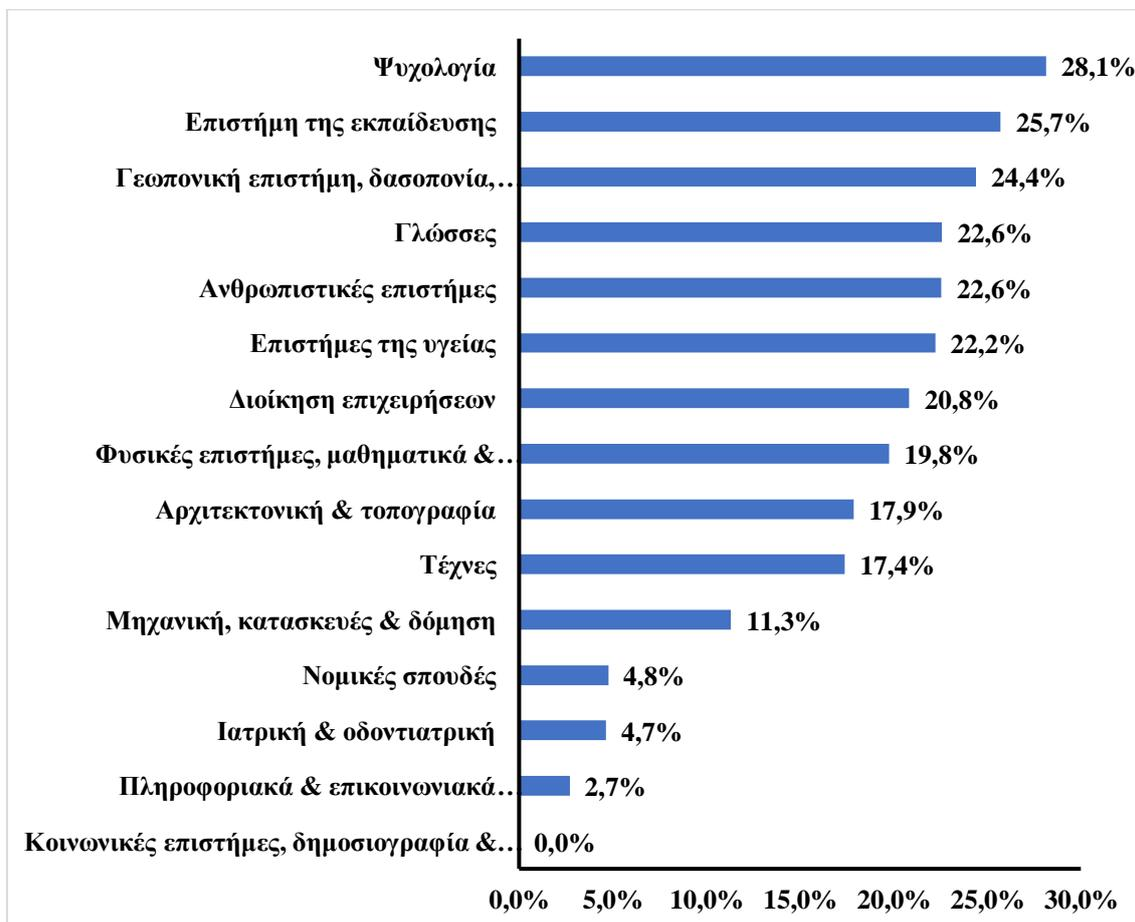
Διάγραμμα 10. Ποσοστό ανέργων αποφοίτων, σε σχέση με το τμήμα αποφοίτησης



Διάγραμμα 11. Ποσοστό ανέργων αποφοίτων, σε σχέση με τη σχολή αποφοίτησης



Διάγραμμα 12. Ποσοστό ανέργων αποφοίτων, σε σχέση με τον κύριο τομέα σπουδών



3.9 Τόπος εργασίας με άλλες μεταβλητές

Στον Πίνακα 21 παρουσιάζονται οι συχνότητες και τα ποσοστά των μεταβλητών του ερωτηματολογίου, σε σχέση με τον τόπο εργασίας και τα αποτελέσματα των στατιστικών ελέγχων. Υπενθυμίζεται ότι 422 απόφοιτοι/ες απάντησαν στην ερώτηση για τον τόπο εργασίας, εκ των οποίων 359 εργάζονται στην Ελλάδα και 63 στο εξωτερικό. Τα στατιστικά σημαντικά αποτελέσματα ήταν:

- Το ποσοστό των ανδρών που εργάζονται στο εξωτερικό είναι περίπου 20 μονάδες μεγαλύτερο από το ποσοστό των ανδρών που εργάζονται στην Ελλάδα, ενώ αντίστροφη είναι η κατάσταση για τις γυναίκες.
- Περίπου εννέα στους/στις δέκα από τους/τις εργαζόμενους/ες στο εξωτερικό ζουν στο εξωτερικό, ενώ το αντίστοιχο ποσοστό όσων εργάζονται στην Ελλάδα είναι σχεδόν μηδέν.
- Το ποσοστό των εργαζομένων στο εξωτερικό που είναι κάτοχοι Μεταπτυχιακού διπλώματος είναι περίπου 15 μονάδες μικρότερο από το ποσοστό των εργαζομένων στην Ελλάδα.
- Το ποσοστό των εργαζομένων στο εξωτερικό που απέκτησαν εμπειρία στο εξωτερικό ως μέρος του προγράμματος σπουδών από το οποίο αποφοιτήσανε το 2020/2021 είναι περίπου 20 μονάδες μεγαλύτερο από το ποσοστό των εργαζομένων στην Ελλάδα.
- Το ποσοστό των εργαζομένων στο εξωτερικό που η εμπειρία τους στο εξωτερικό ήταν η πρακτική άσκηση ή η εργασιακή εμπειρία είναι περίπου 30 μονάδες μεγαλύτερο από το ποσοστό των εργαζομένων στην Ελλάδα.
- Το ποσοστό των εργαζομένων στο εξωτερικό, οι οποίοι/ες πριν την έναρξη του προγράμματος σπουδών το 2020/2021, είχαν αποκτήσει εργασιακή εμπειρία για τουλάχιστον 6 μήνες χωρίς διακοπή είναι περίπου 20 μονάδες μικρότερο από το ποσοστό των εργαζομένων στην Ελλάδα.
- Από τους/τις 31 εργαζόμενους/ες στο εξωτερικό, μόλις 2 (ποσοστό 6,5%) ανέφεραν ότι παρακολούθησαν κάποιο άλλο πρόγραμμα ανώτατης εκπαίδευσης το οποίο ήταν ή είναι στο ίδιο ίδρυμα από το οποίο αποφοιτήσανε το 2020/2021. Αντίθετα, περίπου οι μισοί/ες από τους/τις εργαζόμενους/ες στην Ελλάδα παρακολούθησαν κάποιο άλλο πρόγραμμα ανώτατης εκπαίδευσης στο ίδιο ίδρυμα.

- Από τους/τις 29 εργαζόμενους/ες στο εξωτερικό, μόλις 2 (ποσοστό 6,9%) ανέφεραν ότι το επιπρόσθετο πρόγραμμα ανώτατης εκπαίδευσης που παρακολούθησαν ήταν ή είναι στην Ελλάδα. Αντίθετα, η πλειοψηφία των εργαζομένων στην Ελλάδα ανέφεραν ότι το επιπρόσθετο πρόγραμμα ανώτατης εκπαίδευσης που παρακολούθησαν ήταν ή είναι στην Ελλάδα.
- Το ποσοστό των εργαζομένων στο εξωτερικό που είναι συγχρόνως και φοιτητές/τριες, μαθητές/τριες είναι περίπου 25 μονάδες μεγαλύτερο από το ποσοστό των εργαζομένων στην Ελλάδα.
- Το ποσοστό των εργαζομένων στο εξωτερικό που εργάζονται στον δημόσιο τομέα είναι περίπου 12 μονάδες μικρότερο από το ποσοστό των εργαζομένων στην Ελλάδα.

Συμπεραίνεται επομένως ότι οι εργαζόμενοι στο εξωτερικό, σε αντίθεση με τους/τις εργαζόμενους/ες στην Ελλάδα, είναι σε μεγαλύτερο ποσοστό άνδρες, ζουν στο εξωτερικό, είναι κάτοχοι πτυχίου, έχουν αποκτήσει εμπειρία στο εξωτερικό ως μέρος του προγράμματος σπουδών από το οποίο αποφοιτήσανε το 2020/2021 για πρακτική άσκηση ή εργασία, δεν είχαν αποκτήσει εργασιακή εμπειρία για τουλάχιστον 6 μήνες χωρίς διακοπή πριν την έναρξη του προγράμματος σπουδών το 2020/2021, παρακολούθησαν κάποιο άλλο πρόγραμμα ανώτατης εκπαίδευσης το οποίο δεν ήταν ή είναι στο ίδιο ίδρυμα από το οποίο αποφοιτήσανε το 2020/2021, αλλά ήταν στο εξωτερικό, η παρούσα επαγγελματική τους κατάσταση είναι φοιτητές/τριες, μαθητές/τριες και δεν εργάζονται στον δημόσιο τομέα.

Αντίθετα, δεν υπάρχει διαφορά στο ποσοστό των εργαζομένων στο εξωτερικό και στην Ελλάδα σε σχέση με τον βαθμό πτυχίου, τη διάρκεια φοίτησης, την παρακολούθηση μαθημάτων σε διαφορετική γλώσσα από την κύρια γλώσσα διδασκαλίας του προγράμματος σπουδών από το οποίο αποφοιτήσανε το 2020/21, την παρακολούθηση κάποιου άλλου προγράμματος ανώτατης εκπαίδευσης και του επιπρόσθετου τίτλου σπουδών που απέκτησαν. Επίσης δεν παρατηρούνται αξιοσημείωτες διαφορές στα ποσοστά των εργαζομένων στο εξωτερικό και στην Ελλάδα σχετικά με τον επιχειρηματικό κλάδο και την κύρια επιχειρηματική δραστηριότητα που ανήκει ο οργανισμός στον οποίο εργάζονται.

Συγκρίνοντας τα επαγγέλματα, παρατηρήθηκε ότι τα επαγγέλματα γενικός ιατρός, γυμναστής/-τρια, δάσκαλος/α προσχολικού κέντρου, ηλεκτρολόγος μηχανικός,

καθηγητής/τρια γλωσσών κ.α., καθηγητής/τρια δεύτερης γλώσσας, καθηγητής/τρια δευτεροβάθμιας εκπαίδευσης ανθρωπιστικών επιστημών γλωσσών και καλών τεχνών, μηχανολόγος μηχανικός, υπάλληλος γραφείου και ψυχολόγος δεν αναφέρθηκαν από τους/τις εργαζόμενους/ες στο εξωτερικό, ενώ από τους/τις εργαζόμενους/ες στην Ελλάδα αναφέρθηκαν τουλάχιστον πέντε φορές. Αντίθετα, δεν υπήρχαν αναφορές σε επαγγέλματα των εργαζομένων το εξωτερικό που να είναι αξιοσημείωτα μεγαλύτερες σε σχέση με τους/τις εργαζόμενους στην Ελλάδα.

Πίνακας 21. Τόπος εργασίας με υπόλοιπες μεταβλητές

Μεταβλητή	Κατηγορίες	Πού εργάζεστε;						Στατιστικός έλεγχος		
		Στην Ελλάδα		Στο εξωτερικό		Σύνολο		χ ²	df	p value
		n	%	n	%	n	%			
Ποιο είναι το φύλο σας;	Άνδρας	133	37,0%	35	55,6%	168	39,8%	7,662	1	0,006
	Γυναίκα	226	63,0%	28	44,4%	254	60,2%			
	Άλλο	0	0,0%	0	0,0%	0	0,0%			
Πού ζείτε κατά βάση επί του παρόντος;	Στο ίδιο μέρος που ζούσα κατά τη διάρκεια του προγράμματος σπουδών μου	244	68,0%	5	7,9%	249	59,0%	360,402	2	0,000
	Σε άλλο μέρος στην Ελλάδα	113	31,5%	1	1,6%	114	27,0%			
	Σε άλλο μέρος στο εξωτερικό	2	0,6%	57	90,5%	59	14,0%			
Τίτλος σπουδών	Πτυχίο Πανεπιστημίου/ΤΕΙ (επίπεδο 6) - ISCED 6	251	69,9%	53	84,1%	304	72,0%	5,373	1	0,020
	Μεταπτυχιακό δίπλωμα (επίπεδο 7) - ISCED 7	108	30,1%	10	15,9%	118	28,0%			
Ποιος ήταν ο βαθμός του πτυχίου σας;	Άριστα [8,50-10,00]	132	36,9%	21	33,3%	153	36,3%	2,111	2	0,348
	Λίαν Καλώς [6,50-8,49)	212	59,2%	37	58,7%	249	59,1%			
	Καλώς [5,00-6,49)	14	3,9%	5	7,9%	19	4,5%			
Διάρκεια φοίτησης σε τρεις κατηγορίες	το πολύ ν έτη	101	40,2%	14	26,4%	115	37,8%	3,587	2	0,166
	(ν, ν+2] έτη	121	48,2%	31	58,5%	152	50,0%			
	περισσότερα από ν+2 έτη	29	11,6%	8	15,1%	37	12,2%			
Παρακολούθησατε ως μέρος του προγράμματος σπουδών σας μαθήματα σε διαφορετική γλώσσα από την κύρια γλώσσα διδασκαλίας;	Όχι	241	69,9%	40	67,8%	281	69,6%	0,101	1	0,751
	Ναι	104	30,1%	19	32,2%	123	30,4%			
Αποκτήσατε εμπειρία στο εξωτερικό ως μέρος του προγράμματος σπουδών	Όχι	306	85,2%	42	66,7%	348	82,5%	12,781	1	<.001*
	Ναι	53	14,8%	21	33,3%	74	17,5%			

από το οποίο αποφοιτήσατε το 2020/2021;										
σπουδές στο εξωτερικό	Όχι	22	41,5%	11	52,4%	33	44,6%	0,719	1	0,396
	Ναι	31	58,5%	10	47,6%	41	55,4%			
πρακτική άσκηση ή εργασιακή εμπειρία	Όχι	38	71,7%	9	42,9%	47	63,5%	5,399	1	0,020
	Ναι	15	28,3%	12	57,1%	27	36,5%			
μαθήματα ξένης γλώσσας	Όχι	50	94,3%	18	85,7%	68	91,9%	1,502	1	0,220
	Ναι	3	5,7%	3	14,3%	6	8,1%			
θερινό σχολείο, σεμινάριο ή παρόμοια δραστηριότητα	Όχι	48	90,6%	19	90,5%	67	90,5%	0,000	1	0,991
	Ναι	5	9,4%	2	9,5%	7	9,5%			
Αποκτήσατε πιστωτικές μονάδες ECTS, οι οποίες αναγνωρίστηκαν στο πλαίσιο του προγράμματος σπουδών από το οποίο αποφοιτήσατε το 2020/21;	Όχι	22	41,5%	9	42,9%	31	41,9%	0,774	2	0,679
	Ναι, λιγότερο από 15 μονάδες ECTS	6	11,3%	1	4,8%	7	9,5%			
	Ναι, 15 μονάδες ECTS ή παραπάνω	25	47,2%	11	52,4%	36	48,6%			
Υποστηρίχθηκε η παραμονή σας στο εξωτερικό από κάποιο πρόγραμμα κινητικότητας;	Όχι	8	15,4%	2	9,5%	10	13,7%	na	na	na
	Ναι, από ένα πρόγραμμα της ΕΕ (π.χ. Erasmus)	40	76,9%	18	85,7%	58	79,5%			
	Ναι, από ένα εθνικό πρόγραμμα	1	1,9%	0	0,0%	1	1,4%			
	Ναι, από άλλο πρόγραμμα	3	5,8%	1	4,8%	4	5,5%			
Πριν την έναρξη του προγράμματος σπουδών το 2020/2021, αποκτήσατε εργασιακή εμπειρία για τουλάχιστον 6 μήνες χωρίς διακοπή;	Όχι	230	66,3%	53	86,9%	283	69,4%	10,363	1	0,001
	Ναι	117	33,7%	8	13,1%	125	30,6%			
Μετά την απόκτηση του πτυχίου σας το 2020/2021, παρακολουθήσατε κάποιο άλλο πρόγραμμα ανώτατης εκπαίδευσης;	Όχι	227	63,2%	32	50,8%	259	61,4%	3,497	1	0,061
	Ναι	132	36,8%	31	49,2%	163	38,6%			
Ποιος είναι ο τίτλος σπουδών που αποκτήσατε;	Πτυχίο Πανεπιστημίου/ΤΕΙ (επίπεδο 6) - ISCED 6	6	4,7%	1	3,2%	7	4,4%	0,138	2	0,933
	Μεταπτυχιακό δίπλωμα (επίπεδο 7) - ISCED 7	109	85,2%	27	87,1%	136	85,5%			

	Διδακτορικό δίπλωμα (επίπεδο 8) - ISCED 8	13	10,2%	3	9,7%	16	10,1%			
Ο κύριος τομέας σπουδών του επιπρόσθετου προγράμματος σπουδών είναι ή ήταν ο ίδιος με αυτόν που αποφοιτήσατε το 2020/2021;	Όχι	26	20,3%	7	22,6%	33	20,8%	0,078	1	0,780
	Ναι	102	79,7%	24	77,4%	126	79,2%			
Σπουδάζετε ή σπουδάσατε στο ίδιο ίδρυμα ανώτατης εκπαίδευσης από το οποίο αποφοιτήσατε το 2020/2021;	Όχι	66	50,4%	29	93,5%	95	58,6%	19,260	1	<0,001
	Ναι	65	49,6%	2	6,5%	67	41,4%			
Αυτό το ίδρυμα ανώτατης εκπαίδευσης ήταν ή είναι στην Ελλάδα;	Όχι, σε άλλη χώρα, ειδικότερα	6	9,4%	27	93,1%	33	35,5%	61,114	1	<0,001
	Ναι	58	90,6%	2	6,9%	60	64,5%			
Αποφοιτήσατε από το πρόγραμμα σπουδών;	Όχι, έφυγα χωρίς τίτλο σπουδών	0	0,0%	0	0,0%	0	0,0%	0,282	1	0,596
	Όχι, είμαι ακόμη εγγεγραμμένος/η	114	87,0%	25	83,3%	139	86,3%			
	Ναι	17	13,0%	5	16,7%	22	13,7%			
Ποιο είναι το καθεστώς φοίτησής σας;	Φοιτητής/τρια πλήρους φοίτησης	98	87,5%	23	95,8%	121	89,0%	1,399	1	0,237
	Φοιτητής/τρια μερικής φοίτησης	14	12,5%	1	4,2%	15	11,0%			
Πρόκειται να αποκτήσετε ή αποκτήσατε κάποιον τίτλο σπουδών επαγγελματικής κατάρτισης μετά την αποφοίτηση το 2020/2021;	Όχι	327	91,1%	54	85,7%	381	90,3%	1,763	1	0,184
	Ναι	32	8,9%	9	14,3%	41	9,7%			
Κατά τους τελευταίους 12 μήνες συμμετείχατε σε άλλες μαθησιακές δραστηριότητες (ολοκληρωμένες ή όχι) με σκοπό τη βελτίωση των επαγγελματικών σας γνώσεων και δεξιοτήτων στον ελεύθερο χρόνο σας ή στην διάρκεια του χρόνου εργασίας σας;	Όχι	86	24,9%	16	26,7%	102	25,2%	0,082	1	0,775
	Ναι	259	75,1%	44	73,3%	303	74,8%			
Εργαζόμενος/η	Όχι	40	11,1%	4	6,3%	44	10,4%	1,318	1	0,251

	Ναι	319	88,9%	59	93,7%	378	89,6%			
Αυτοαπασχολούμενος/η	Όχι	309	86,1%	56	88,9%	365	86,5%	0,364	1	0,546
	Ναι	50	13,9%	7	11,1%	57	13,5%			
Φοιτητής/τρια, μαθητής/τρια	Όχι	299	83,3%	36	57,1%	335	79,4%	22,384	1	<0,001
	Ναι	60	16,7%	27	42,9%	87	20,6%			
Άνεργος/η	Όχι	356	99,2%	63	100,0%	419	99,3%	na	na	na
	Ναι	3	0,8%	0	0,0%	3	0,7%			
Σε ποιον επιχειρηματικό κλάδο ανήκει ο οργανισμός στον οποίο εργάζεστε (2020/21);	Εκπαίδευση	96	28,6%	17	27,4%	113	28,4%	na	na	na
	Άλλες δραστηριότητες παροχής υπηρεσιών	80	23,8%	15	24,2%	95	23,9%			
	Δραστηριότητες σχετικές με την ανθρώπινη υγεία & την κοινωνική μέ	33	9,8%	6	9,7%	39	9,8%			
	Επαγγελματικές επιστημονικές & τεχνικές δραστηριότητες	31	9,2%	5	8,1%	36	9,0%			
	Δημόσια διοίκηση & άμυνα - υποχρεωτική κοινωνική ασφάλιση	20	6,0%	2	3,2%	22	5,5%			
	Κατασκευές	15	4,5%	4	6,5%	19	4,8%			
	Ενημέρωση & επικοινωνία	11	3,3%	0	0,0%	11	2,8%			
	Γεωργία δασοκομία & αλιεία	8	2,4%	1	1,6%	9	2,3%			
	Χρηματοπιστωτικές & ασφαλιστικές δραστηριότητες	6	1,8%	3	4,8%	9	2,3%			
	Τέχνες διασκέδαση & ψυχαγωγία	8	2,4%	0	0,0%	8	2,0%			
	Δραστηριότητες υπηρεσιών παροχής καταλύματος & υπηρεσιών εστίας	4	1,2%	2	3,2%	6	1,5%			
	Μεταφορά & αποθήκευση	6	1,8%	0	0,0%	6	1,5%			

	Παροχή ηλεκτρικού ρεύματος, φυσικού αερίου, ατμού & κλιματισμού	5	1,5%	1	1,6%	6	1,5%			
	Χονδρικό & λιανικό εμπόριο, επισκευή μηχανοκίνητων οχημάτων & μοτοσυκλετών	4	1,2%	2	3,2%	6	1,5%			
	Διοικητικές & υποστηρικτικές δραστηριότητες	3	0,9%	1	1,6%	4	1,0%			
	Μεταποίηση	4	1,2%	0	0,0%	4	1,0%			
	Δραστηριότητες ετερόδικων οργανισμών & φορέων	1	0,3%	1	1,6%	2	0,5%			
	Διαχείριση ακίνητης περιουσίας	1	0,3%	0	0,0%	1	0,3%			
	Δραστηριότητες νοικοκυριών ως εργοδοτών· μη διαφοροποιημένες δραστηριότητες νοικοκυριών που αφορούν την παραγωγή αγαθών -και υπηρεσιών- για ίδια χρήση	0	0,0%	1	1,6%	1	0,3%			
	Παροχή νερού, επεξεργασία λυμάτων, διαχείριση αποβλήτων & δραστηριότητες εξυγίανσης	0	0,0%	1	1,6%	1	0,3%			
	Ορυχεία & λατομεία	0	0,0%	0	0,0%	0	0,0%			
Ποια είναι η κύρια επιχειρηματική δραστηριότητα του οργανισμού στον οποίο εργάζεστε (2020/21);	Εκπαίδευση	95	30,5%	17	28,3%	112	30,2%	na	na	na
	Άλλες δραστηριότητες παροχής προσωπικών υπηρεσιών	66	21,2%	12	20,0%	78	21,0%			
	Δραστηριότητες ανθρώπινης υγείας	29	9,3%	6	10,0%	35	9,4%			

Δημόσια διοίκηση και άμυνα· υποχρεωτική κοινωνική ασφάλιση	18	5,8%	2	3,3%	20	5,4%
Νομικές και λογιστικές δραστηριότητες	11	3,5%	1	1,7%	12	3,2%
Επιστημονική έρευνα και ανάπτυξη	8	2,6%	2	3,3%	10	2,7%
Άλλες επαγγελματικές επιστημονικές και τεχνικές δραστηριότητες	6	1,9%	1	1,7%	7	1,9%
Αρχιτεκτονικές δραστηριότητες και δραστηριότητες μηχανικών· τε	7	2,3%	0	0,0%	7	1,9%
Δημιουργικές δραστηριότητες τέχνες και διασκέδαση	7	2,3%	0	0,0%	7	1,9%
Έργα πολιτικού μηχανικού	6	1,9%	1	1,7%	7	1,9%
Φυτική και ζωική παραγωγή θήρα και συναφείς δραστηριότητες	6	1,9%	1	1,7%	7	1,9%
Εξειδικευμένες κατασκευαστικές δραστηριότητες	4	1,3%	2	3,3%	6	1,6%
Παροχή ηλεκτρικού ρεύματος φυσικού αερίου ατμού και κλιματισμού	5	1,6%	1	1,7%	6	1,6%
Δραστηριότητες υπηρεσιών εστίασης	2	0,6%	2	3,3%	4	1,1%
Δραστηριότητες υπηρεσιών πληροφορίας	4	1,3%	0	0,0%	4	1,1%
Κατασκευές κτιρίων	3	1,0%	1	1,7%	4	1,1%
Λιανικό εμπόριο εκτός από το εμπόριο μηχανοκίνητων οχημάτων και	3	1,0%	1	1,7%	4	1,1%

Ασφαλιστικά αντασφαλιστικά και συνταξιοδοτικά ταμεία εκτός από	3	1,0%	0	0,0%	3	0,8%
Βιομηχανία τροφίμων	3	1,0%	0	0,0%	3	0,8%
Εκδοτικές δραστηριότητες	3	1,0%	0	0,0%	3	0,8%
Τηλεπικοινωνίες	3	1,0%	0	0,0%	3	0,8%
Αεροπορικές μεταφορές	1	0,3%	1	1,7%	2	0,5%
Αθλητικές δραστηριότητες και δραστηριότητες διασκέδασης και ψυχαγωγίας	2	0,6%	0	0,0%	2	0,5%
Αποθήκευση και υποστηρικτικές προς τη μεταφορά δραστηριότητες	2	0,6%	0	0,0%	2	0,5%
Διοικητικές δραστηριότητες γραφείου γραμματειακή υποστήριξη και άλλες δραστηριότητες παροχής υποστήριξης προς τις επιχειρήσεις	2	0,6%	0	0,0%	2	0,5%
Δραστηριότητες χρηματοπιστωτικών υπηρεσιών με εξαίρεση τις ασφαλιστικές δραστηριότητες και τα συνταξιοδοτικά ταμεία	0	0,0%	2	3,3%	2	0,5%
Επισκευή ηλεκτρονικών υπολογιστών και ειδών ατομικής ή οικιακής	2	0,6%	0	0,0%	2	0,5%
Πλωτές μεταφορές	2	0,6%	0	0,0%	2	0,5%
Δασοκομία και υλοτομία	1	0,3%	0	0,0%	1	0,3%
Δραστηριότητες απασχόλησης	0	0,0%	1	1,7%	1	0,3%

Δραστηριότητες βοήθειας κατ οίκον	1	0,3%	0	0,0%	1	0,3%
Δραστηριότητες ετερόδικων οργανισμών και φορέων	0	0,0%	1	1,7%	1	0,3%
Δραστηριότητες κεντρικών γραφείων· δραστηριότητες παροχής συμβουλών διαχείρισης	1	0,3%	0	0,0%	1	0,3%
Δραστηριότητες κοινωνικής μέριμνας χωρίς παροχή καταλύματος	1	0,3%	0	0,0%	1	0,3%
Δραστηριότητες προγραμματισμού ηλεκτρονικών υπολογιστών παροχής συμβουλών και συναφείς δραστηριότητες	1	0,3%	0	0,0%	1	0,3%
Δραστηριότητες συναφείς προς τις χρηματοπιστωτικές υπηρεσίες και τις ασφαλιστικές δραστηριότητες	0	0,0%	1	1,7%	1	0,3%
Καταλύματα	1	0,3%	0	0,0%	1	0,3%
Κτηνιατρικές δραστηριότητες	0	0,0%	1	1,7%	1	0,3%
Μη διαφοροποιημένες δραστηριότητες ιδιωτικών νοικοκυριών που αφορούν την παραγωγή αγαθών -και υπηρεσιών- για ίδια χρήση	0	0,0%	1	1,7%	1	0,3%
Ποτοποιία	1	0,3%	0	0,0%	1	0,3%
Συλλογή επεξεργασία και παροχή νερού	0	0,0%	1	1,7%	1	0,3%
Χερσαίες μεταφορές και μεταφορές μέσω αγωγών	1	0,3%	0	0,0%	1	0,3%

	Χονδρικό εμπόριο εκτός από το εμπόριο μηχανοκίνητων οχημάτων και μοτοσυκλετών	0	0,0%	1	1,7%	1	0,3%			
Ποιο είναι το επάγγελμά σας; Αν το επάγγελμά σας δεν περιλαμβάνεται στη λίστα, παρακαλούμε επιλέξτε εκείνο που ταιριάζει περισσότερο.	Άλλο	49	14,4%	12	19,0%	61	15,1%	na	na	na
	Δικηγόρος	29	8,5%	1	1,6%	30	7,4%			
	Ειδικευμένος/-η εκπαιδευτικός	9	2,6%	5	7,9%	14	3,5%			
	Καθηγητής γλωσσών κ.α.	11	3,2%	0	0,0%	11	2,7%			
	Καθηγητής δεύτερης γλώσσας	11	3,2%	0	0,0%	11	2,7%			
	Γενικός ιατρός	9	2,6%	0	0,0%	9	2,2%			
	Ιατρός όλες οι άλλες ειδικότητες	7	2,1%	2	3,2%	9	2,2%			
	Γραμματέας	7	2,1%	1	1,6%	8	2,0%			
	Καθηγητής δευτεροβάθμιας εκπαίδευσης ανθρωπιστικών επιστημών γλωσσών και καλών τεχνών	8	2,3%	0	0,0%	8	2,0%			
	Πολιτικός/-ή μηχανικός	6	1,8%	1	1,6%	7	1,7%			
	Αρχιτέκτονας	5	1,5%	1	1,6%	6	1,5%			
	Ηλεκτρολόγος μηχανικός	6	1,8%	0	0,0%	6	1,5%			
	Μηχανολόγος μηχανικός	6	1,8%	0	0,0%	6	1,5%			
	Οδοντίατρος	3	0,9%	3	4,8%	6	1,5%			
	Αναλυτής πληροφοριών Τ/Π	2	0,6%	3	4,8%	5	1,2%			
	Γυμναστής/-τρια	5	1,5%	0	0,0%	5	1,2%			
	Δάσκαλος προσχολικού κέντρου	5	1,5%	0	0,0%	5	1,2%			
	Ερευνητής φυσικών και βιολογικών επιστημών	4	1,2%	1	1,6%	5	1,2%			
Υπάλληλος γραφείου	5	1,5%	0	0,0%	5	1,2%				
Ψυχολόγος	5	1,5%	0	0,0%	5	1,2%				

Ανώτερος αξιωματικός των ενόπλων δυνάμεων	4	1,2%	0	0,0%	4	1,0%
Δημοσιογράφος	4	1,2%	0	0,0%	4	1,0%
Φαρμακοποιός λιανικής πώλησης	4	1,2%	0	0,0%	4	1,0%
Βοηθός καθηγητή	0	0,0%	3	4,8%	3	0,7%
Βρεφονηπιοκόμος	3	0,9%	0	0,0%	3	0,7%
Δάσκαλος/-α μουσικής	3	0,9%	0	0,0%	3	0,7%
Δημοτικός/-ή υπάλληλος	3	0,9%	0	0,0%	3	0,7%
Επιστήμονας τροφίμων	3	0,9%	0	0,0%	3	0,7%
Ερευνητής πληροφορικής και μαθηματικών	1	0,3%	2	3,2%	3	0,7%
Οδηγός-πωλητής	3	0,9%	0	0,0%	3	0,7%
Προγραμματιστής εφαρμογών Τ/Π	2	0,6%	1	1,6%	3	0,7%
Υπάλληλος σίτισης σε καφετέρια ή εστιατόριο	2	0,6%	1	1,6%	3	0,7%
Βοηθός ατόμων με ειδικές ανάγκες	1	0,3%	1	1,6%	2	0,5%
Βοηθός λογιστή	2	0,6%	0	0,0%	2	0,5%
Γενικός ιατρός για ενήλικες	2	0,6%	0	0,0%	2	0,5%
Δάσκαλος/-α δημοτικού	2	0,6%	0	0,0%	2	0,5%
Εκπαιδευτής	2	0,6%	0	0,0%	2	0,5%
Εκπαιδευτικός ειδικής αγωγής	2	0,6%	0	0,0%	2	0,5%
επαγγελματίας νοσηλεύτριας	2	0,6%	0	0,0%	2	0,5%
Επιστημονικός συνεργάτης (όλα τα άλλα)	1	0,3%	1	1,6%	2	0,5%
Επιχειρησιακός/-ή σύμβουλος	1	0,3%	1	1,6%	2	0,5%
Εργαζόμενος/-η σε αποθήκη αποθηκάριος	2	0,6%	0	0,0%	2	0,5%

Ηθοποιός κινηματογράφου θεάτρου ή σχετικών	2	0,6%	0	0,0%	2	0,5%
Ιερέας υπουργός μιάμης	2	0,6%	0	0,0%	2	0,5%
Καθηγητής δευτεροβάθμιας εκπαίδευσης κ.α.	2	0,6%	0	0,0%	2	0,5%
Καθηγητής δευτεροβάθμιας εκπαίδευσης πληροφορικής επιστήμης και των μαθηματικών	2	0,6%	0	0,0%	2	0,5%
Καλλιτέχνης ζωγράφος	2	0,6%	0	0,0%	2	0,5%
Μεταφραστής/-τρια	2	0,6%	0	0,0%	2	0,5%
Μηχανικός προγραμματισμού	2	0,6%	0	0,0%	2	0,5%
Οδοντίατρος χειρουργός οδοντίατρος	0	0,0%	2	3,2%	2	0,5%
Πολεοδόμος	1	0,3%	1	1,6%	2	0,5%
Προϊστάμενος/-η εργοταξίου	1	0,3%	1	1,6%	2	0,5%
Σερβιτόρος ή σερβιτόρα	1	0,3%	1	1,6%	2	0,5%
Σερβιτόρος σε καφετερία	2	0,6%	0	0,0%	2	0,5%
Υπάλληλος καταστημάτων ή εμπορικών κέντρων	0	0,0%	2	3,2%	2	0,5%
Υπάλληλος πωλήσεων	2	0,6%	0	0,0%	2	0,5%
Χημικός	1	0,3%	1	1,6%	2	0,5%
Χημικός μηχανικός	2	0,6%	0	0,0%	2	0,5%
Αγγελιοφόρος διανομέας δεμάτων	1	0,3%	0	0,0%	1	0,2%
Αγρότης συγκομιδών δέντρων ή θάμνων	1	0,3%	0	0,0%	1	0,2%
Αεροσυνοδός (γυναίκα)	0	0,0%	1	1,6%	1	0,2%
Αναλυτής ειδήσεων	1	0,3%	0	0,0%	1	0,2%
Αντιπρόσωπος υπηρεσιών πελατών	0	0,0%	1	1,6%	1	0,2%

Ανώτερος υπάλληλος γραφείου μετανάστευσης	0	0,0%	1	1,6%	1	0,2%
Ανώτερος υπάλληλος προγράμματος	1	0,3%	0	0,0%	1	0,2%
Αρχαιολόγος	1	0,3%	0	0,0%	1	0,2%
Αρχιεπόπτης υπαλλήλων γραφείου	1	0,3%	0	0,0%	1	0,2%
Αστυνομικός	1	0,3%	0	0,0%	1	0,2%
Ασφαλιστικός αντιπρόσωπος	1	0,3%	0	0,0%	1	0,2%
Βοηθός πωλήσεων όλα τα άλλα	1	0,3%	0	0,0%	1	0,2%
Βοηθός πωλήσεων σούπερ μάρκετ πολυκαταστήματος	1	0,3%	0	0,0%	1	0,2%
Βοηθός φαρμακείου	1	0,3%	0	0,0%	1	0,2%
Γενικός ιατρός για παιδιά (παιδίατρος)	1	0,3%	0	0,0%	1	0,2%
Γραμματέας διευθυντή	1	0,3%	0	0,0%	1	0,2%
Γραμματέας διοικητικού γραφείου	1	0,3%	0	0,0%	1	0,2%
Γραμματέας πρακτικών	1	0,3%	0	0,0%	1	0,2%
Δάσκαλος δημοτικού σχολείου για παιδιά με ειδικές ανάγκες	1	0,3%	0	0,0%	1	0,2%
Δημοσιογράφος διαδουκτύου	1	0,3%	0	0,0%	1	0,2%
Διευθυντής αγροτικών καλλιεργειών ή λαχανικών	1	0,3%	0	0,0%	1	0,2%
Διευθυντής γραφείου	0	0,0%	1	1,6%	1	0,2%
Διευθυντής δασοκομίας	1	0,3%	0	0,0%	1	0,2%
Διευθυντής δημόσιας διοίκησης	1	0,3%	0	0,0%	1	0,2%
Διευθυντής εκπαιδευτικού ιδρύματος	1	0,3%	0	0,0%	1	0,2%

Διευθυντής εμπορίου πωλήσεων ή μάρκετινγκ	1	0,3%	0	0,0%	1	0,2%
Διευθυντής τμήματος διοικητικών υπηρεσιών	0	0,0%	1	1,6%	1	0,2%
Διευθυντής τμήματος επικοινωνιών	1	0,3%	0	0,0%	1	0,2%
Εγκεκρίμενος λογιστής	1	0,3%	0	0,0%	1	0,2%
Ειδικός Γενετικής	1	0,3%	0	0,0%	1	0,2%
Ειδικός δερματολόγος	1	0,3%	0	0,0%	1	0,2%
Ελεγκτής εναέριας κυκλοφορίας	1	0,3%	0	0,0%	1	0,2%
Ελεγκτής κυκλοφορίας (τραίνο)	1	0,3%	0	0,0%	1	0,2%
Επαγγελματίας διδασκαλίας σε άτομα με ειδικές ανάγκες κ.α.	1	0,3%	0	0,0%	1	0,2%
Επαγγελματίας σύμβουλος επικοινωνιών	1	0,3%	0	0,0%	1	0,2%
Επιθεωρητές ποιότητας φαγητού (όχι για κρέας ή ψάρι)	1	0,3%	0	0,0%	1	0,2%
Εργαζόμενοι έργου	1	0,3%	0	0,0%	1	0,2%
Εργαζόμενος/-η στον τομέα εστίασης	1	0,3%	0	0,0%	1	0,2%
Εργοθεραπευτής/-τρια	1	0,3%	0	0,0%	1	0,2%
Ερευνητής ανθρωπιστικών επιστημών	0	0,0%	1	1,6%	1	0,2%
Ερευνητής όλα τα άλλα θέματα	1	0,3%	0	0,0%	1	0,2%
Ηλεκτρονικός μηχανικός	1	0,3%	0	0,0%	1	0,2%
Ιατρικός/-ή γραμματέας	1	0,3%	0	0,0%	1	0,2%
Ιατρός ειδικευμένος/-η στη χορήγηση αναισθησίας	1	0,3%	0	0,0%	1	0,2%
Ιστορικός	1	0,3%	0	0,0%	1	0,2%

Καθαριστής σε γραφεία σχολεία ή άλλα ιδρύματα	1	0,3%	0	0,0%	1	0,2%
Καθηγητής δευτεροβάθμιας εκπαίδευσης υγείας και της ευημερίας των ατόμων	1	0,3%	0	0,0%	1	0,2%
Καθηγητής δευτεροβάθμιας εκπαίδευσης φυσικών επιστημών και βιολογίας	1	0,3%	0	0,0%	1	0,2%
Καθηγητής επαγγελματικής κατάρτισης παιδαγωγικής και εκπαιδευτικών προγραμμάτων	1	0,3%	0	0,0%	1	0,2%
Καθηγητής μετα- δευτεροβάθμιας εκπαίδευσης αναψυχής φιλοξενίας και τη γαστρονομίας	1	0,3%	0	0,0%	1	0,2%
Καρδιολόγος	1	0,3%	0	0,0%	1	0,2%
Κοινωνικός λειτουργός	1	0,3%	0	0,0%	1	0,2%
Κτηνίατρος	0	0,0%	1	1,6%	1	0,2%
Κτηνοτρόφος	1	0,3%	0	0,0%	1	0,2%
Λογοθεραπευτής	1	0,3%	0	0,0%	1	0,2%
Μαθηματικός	1	0,3%	0	0,0%	1	0,2%
Μακιγιέρ/-έξ	1	0,3%	0	0,0%	1	0,2%
Μέλος πληρώματος εναέριων στρατιωτικών επιχειρήσεων	1	0,3%	0	0,0%	1	0,2%
Μηχανικός δομών κτιρίου	1	0,3%	0	0,0%	1	0,2%
Μηχανικός λογισμικού Τ/Π	1	0,3%	0	0,0%	1	0,2%
Μηχανικός τηλεπικοινωνιών	1	0,3%	0	0,0%	1	0,2%
Οικονομικός ελεγκτής ορκωτος λογιστής	1	0,3%	0	0,0%	1	0,2%
Οικονομολόγος	1	0,3%	0	0,0%	1	0,2%

Ορθοπαιδικός χειρουργός	0	0,0%	1	1,6%	1	0,2%
Πνευμονολόγος	1	0,3%	0	0,0%	1	0,2%
Προγραμματιστής διαδικτύου	1	0,3%	0	0,0%	1	0,2%
Προπονητής αθλημάτων	1	0,3%	0	0,0%	1	0,2%
Ρεσεψιονίστ ξενοδοχείου	0	0,0%	1	1,6%	1	0,2%
Σερβιτόρος φαγητού εστιατορίου	1	0,3%	0	0,0%	1	0,2%
Σχεδιαστής αρχιτεκτονικού ή αστικού έργου	1	0,3%	0	0,0%	1	0,2%
Ταμείο καταστήματος	1	0,3%	0	0,0%	1	0,2%
Ταξιδιωτικός ξεναγός	1	0,3%	0	0,0%	1	0,2%
Τεχνικός ιατρικών εργαστηρίων	0	0,0%	1	1,6%	1	0,2%
Τεχνικός λογισμικού υπολογιστών	1	0,3%	0	0,0%	1	0,2%
Τοπικός αστυνομικός	1	0,3%	0	0,0%	1	0,2%
Υδραυλικός μηχανικός	0	0,0%	1	1,6%	1	0,2%
Υπάλληλος γραμματείας	1	0,3%	0	0,0%	1	0,2%
Υπάλληλος γραμματείας δικαστηρίου	1	0,3%	0	0,0%	1	0,2%
Υπάλληλος δημοσίων σχέσεων	1	0,3%	0	0,0%	1	0,2%
Υπάλληλος ενημέρωσης πελατών	1	0,3%	0	0,0%	1	0,2%
Υπάλληλος προγραμματισμού μεταφορών	0	0,0%	1	1,6%	1	0,2%
Υπάλληλος ταχυδρομείου	1	0,3%	0	0,0%	1	0,2%
Υπάλληλος υποδοχής	1	0,3%	0	0,0%	1	0,2%
Υπάλληλος χρηματοδότησης- οικονομικών	1	0,3%	0	0,0%	1	0,2%

	Υπεύθυνος/-η για τις παραγγελίες	0	0,0%	1	1,6%	1	0,2%			
	Υποψήφιος διδάκτορας ανθρωπιστικών επιστημών	0	0,0%	1	1,6%	1	0,2%			
	Υποψήφιος διδάκτορας πληροφορικής και μαθηματικών	0	0,0%	1	1,6%	1	0,2%			
	Φρουρός	1	0,3%	0	0,0%	1	0,2%			
	Φυσικός	1	0,3%	0	0,0%	1	0,2%			
	Φωτογράφος-καλλιτέχνης	1	0,3%	0	0,0%	1	0,2%			
	Χημικός φαρμακευτικής	1	0,3%	0	0,0%	1	0,2%			
Εργάζεστε στον δημόσιο τομέα;	Όχι	174	64,9%	40	76,9%	214	66,9%	2,830	1	0,093
	Ναι	94	35,1%	12	23,1%	106	33,1%			

na: μη διαθέσιμο

3.10 Επίδραση του φύλου σε άλλες μεταβλητές

Στον Πίνακα 22 παρουσιάζονται οι συχνότητες και τα ποσοστά των μεταβλητών του ερωτηματολογίου, σε σχέση με το φύλο και τα αποτελέσματα των στατιστικών ελέγχων. Προκύπτει ότι το φύλο δεν έχει εξάρτηση με τις μεταβλητές τόπος διαμονής, διάρκεια φοίτησης, παρακολούθηση μαθημάτων σε διαφορετική γλώσσα από την κύρια γλώσσα διδασκαλίας, σπουδές στο εξωτερικό, πρακτική άσκηση ή εργασιακή εμπειρία, πιστωτικές μονάδες ECTS, παρακολούθηση άλλου προγράμματος σπουδών, τίτλος επιπρόσθετου προγράμματος σπουδών, ταύτιση κύριου τομέα σπουδών και επιπρόσθετου, σπουδές στο ίδιο ίδρυμα αποφοίτησης, χώρα ιδρύματος αποφοίτησης επιπρόσθετου προγράμματος σπουδών, απόκτηση κάποιου τίτλου σπουδών επαγγελματικής κατάρτισης, η παρούσα επαγγελματική κατάστασή μου είναι εργαζόμενος/η, η παρούσα επαγγελματική κατάστασή μου είναι αυτοαπασχολούμενος/η, η παρούσα επαγγελματική κατάστασή μου είναι φοιτητής/τρια, μαθητής/τρια, παραπάνω από μία θέση εργασίας και εργαζόμενος/η ή αυτοαπασχολούμενος/η στην/στις επιπρόσθετη/ες θέση/εις εργασίας.

Η διάρκεια φοίτησης στις τρεις κατηγορίες το πολύ v έτη, $(v, v+2]$ έτη και περισσότερα από $v+2$ έτη δεν επηρεάζεται από το φύλο. Αντίθετα, η μέση διάρκεια φοίτησης των ανδρών ήταν 11,28 εξάμηνα με τυπική απόκλιση 5,26 και διάμεσο τιμή 10,33 εξάμηνα, ενώ η μέση διάρκεια φοίτησης των γυναικών ήταν 10,08, περίπου δύομισα εξάμηνα μικρότερη, με τυπική απόκλιση 3,36 και διάμεσο τιμή 9,67 εξάμηνα, περίπου ενάμισα εξάμηνα μικρότερη (Πίνακας 23), με συνέπεια να υπάρχει, στατιστικά, σημαντική διαφορά ($U = 26.670,5$, $p = 0,001$).

Σε σχέση με τις υπόλοιπες μεταβλητές, από τους χ^2 ελέγχους ανεξαρτησίας, διαπιστώθηκε ότι:

- Οι απόφοιτες επιλέγουν, σε μεγαλύτερο ποσοστό, τη Φιλοσοφική σχολή και την Παιδαγωγική σχολή, ενώ οι απόφοιτοι τη σχολή Θετικών Επιστημών, τη σχολή Οικονομικών & Πολιτικών Επιστημών, τη σχολή Επιστημών Υγείας και την Πολυτεχνική σχολή.
- Οι απόφοιτες επέλεξαν για τις σπουδές τους, σε μεγαλύτερο ποσοστό, τους τομείς σπουδών Επιστήμη της εκπαίδευσης, Ανθρωπιστικές επιστήμες, Γλώσσες και

Ψυχολογία, ενώ οι απόφοιτοι τους τομείς Πληροφοριακά & επικοινωνιακά συστήματα και Μηχανική, κατασκευές & δόμηση.

- Οι απόφοιτοι έχουν υψηλότερο βαθμό πτυχίου από τις απόφοιτες.
- Περισσότερες απόφοιτες απέκτησαν εμπειρία στο εξωτερικό ως μέρος του προγράμματος σπουδών από το οποίο αποφοιτήσανε το 2020/2021.
- Περισσότεροι απόφοιτοι απέκτησαν εργασιακή εμπειρία για τουλάχιστον 6 μήνες χωρίς διακοπή πριν την έναρξη του προγράμματος σπουδών το 2020/2021.
- Περισσότερες απόφοιτες, κατά επτά περίπου μονάδες, δήλωσαν ότι είναι άνεργες.
- Περισσότεροι απόφοιτοι, κατά δέκα περίπου μονάδες, δήλωσαν ότι εργάζονται στο εξωτερικό.
- Περισσότερες απόφοιτες, κατά δεκατέσσερις περίπου μονάδες, δήλωσαν ότι απασχολούνται σε οργανισμό του οποίου ο επιχειρηματικός κλάδος είναι η εκπαίδευση.
- Περισσότεροι απόφοιτοι, κατά επτάμιση περίπου μονάδες, δήλωσαν ότι απασχολούνται σε οργανισμό του οποίου ο επιχειρηματικός κλάδος είναι η δημόσια διοίκηση & άμυνα-υποχρεωτική κοινωνική ασφάλιση.
- Περισσότερες απόφοιτες, κατά δεκατέσσερις περίπου μονάδες, δήλωσαν ότι απασχολούνται σε οργανισμό του οποίου η κύρια επιχειρηματική δραστηριότητα είναι η εκπαίδευση.
- Σχεδόν πενταπλάσιοι απόφοιτοι δήλωσαν ότι απασχολούνται σε οργανισμό του οποίου η κύρια επιχειρηματική δραστηριότητα είναι η δημόσια διοίκηση & άμυνα-υποχρεωτική κοινωνική ασφάλιση.
- Περισσότερες απόφοιτες, κατά δεκαπέντε περίπου μονάδες, δήλωσαν ότι απασχολούνται με σύμβαση ορισμένου χρόνου, ενώ περισσότεροι απόφοιτοι, κατά έντεκα περίπου μονάδες, απασχολούνται με σύμβαση αορίστου χρόνου.
- Στο δημόσιο τομέα εργάζονται περισσότεροι απόφοιτοι, κατά δέκα περίπου μονάδες (οριακά, στατιστικά, μη σημαντικό).
- Οι απόφοιτες ολοκληρώνουν νωρίτερα τις προπτυχιακές σπουδές τους.

Πίνακας 22. Φύλο με υπόλοιπες μεταβλητές

Μεταβλητή	Κατηγορίες	Φύλο						Στατιστικός έλεγχος		
		Άνδρας		Γυναίκα		Σύνολο				
		n	%	n	%	n	%	χ^2	df	p value
Πού ζείτε κατά βάση επί του παρόντος;	Στο ίδιο μέρος που ζούσα κατά τη διάρκεια του προγράμματος σπουδών μου	146	56,4%	244	59,5%	390	58,3%	1,675	2	0,433
	Σε άλλο μέρος στην Ελλάδα	64	24,7%	104	25,4%	168	25,1%			
	Σε άλλο μέρος στο εξωτερικό	49	18,9%	62	15,1%	111	16,6%			
Τμήμα	Αγγλικής Γλώσσας & Φιλολογίας	6	2,3%	30	7,3%	36	5,4%	na	na	na
	Αγρονόμων & Τοπογράφων Μηχανικών	5	1,9%	3	0,7%	8	1,2%			
	Αρχιτεκτόνων Μηχανικών	4	1,5%	13	3,2%	17	2,5%			
	Βιολογίας	4	1,5%	9	2,2%	13	1,9%			
	Γαλλικής Γλώσσας & Φιλολογίας	1	0,4%	3	0,7%	4	0,6%			
	Γερμανικής Γλώσσας & Φιλολογίας	1	0,4%	7	1,7%	8	1,2%			
	Γεωλογίας	5	1,9%	4	1,0%	9	1,3%			
	Γεωπονίας	7	2,7%	20	4,9%	27	4,0%			
	Δασολογίας & Φυσικού Περιβάλλοντος	5	1,9%	5	1,2%	10	1,5%			
	Δημοσιογραφίας & Μέσων Μαζικής Επικοινωνίας	5	1,9%	14	3,4%	19	2,8%			
	Εικαστικών & Εφαρμοσμένων Τεχνών	2	0,8%	5	1,2%	7	1,0%			
	Επιστήμης Φυσικής Αγωγής & Αθλητισμού	8	3,1%	9	2,2%	17	2,5%			
	Επιστήμης Φυσικής Αγωγής & Αθλητισμού (Σέρρες)	4	1,5%	2	0,5%	6	0,9%			
	Επιστημών Προσχολικής Αγωγής & Εκπαίδευσης	1	0,4%	27	6,6%	28	4,2%			
	Ηλεκτρολόγων Μηχανικών & Μηχανικών Υπολογιστών	21	8,1%	3	0,7%	24	3,6%			
Θεάτρου	2	0,8%	2	0,5%	4	0,6%				

	Θεολογίας	10	3,9%	7	1,7%	17	2,5%			
	Ιατρικής	23	8,9%	23	5,6%	46	6,9%			
	Ιστορίας & Αρχαιολογίας	4	1,5%	14	3,4%	18	2,7%			
	Ιταλικής Γλώσσας & Φιλολογίας	2	0,8%	4	1,0%	6	0,9%			
	Κινηματογράφου	1	0,4%	2	0,5%	3	0,4%			
	Κοινωνικής Θεολογίας & Χριστιανικού Πολιτισμού	4	1,5%	6	1,5%	10	1,5%			
	Κτηνιατρική	4	1,5%	3	0,7%	7	1,0%			
	Μαθηματικών	9	3,5%	11	2,7%	20	3,0%			
	Μηχανικών Χωροταξίας & Ανάπτυξης	4	1,5%	13	3,2%	17	2,5%			
	Μηχανολόγων Μηχανικών	8	3,1%	1	0,2%	9	1,3%			
	Μουσικών Σπουδών	2	0,8%	4	1,0%	6	0,9%			
	Νομικής	12	4,6%	31	7,5%	43	6,4%			
	Οδοντιατρική	5	1,9%	5	1,2%	10	1,5%			
	Οικονομικών Επιστημών	13	5,0%	10	2,4%	23	3,4%			
	Παιδαγωγικό Δημοτικής Εκπαίδευσης	5	1,9%	11	2,7%	16	2,4%			
	Πληροφορικής	18	6,9%	3	0,7%	21	3,1%			
	Πολιτικών Επιστημών	11	4,2%	3	0,7%	14	2,1%			
	Πολιτικών Μηχανικών	9	3,5%	6	1,5%	15	2,2%			
	Φαρμακευτικής	1	0,4%	3	0,7%	4	0,6%			
	Φιλολογίας	3	1,2%	16	3,9%	19	2,8%			
	Φιλοσοφίας & Παιδαγωγικής	4	1,5%	22	5,4%	26	3,9%			
	Φυσικής	11	4,2%	12	2,9%	23	3,4%			
	Χημείας	3	1,2%	12	2,9%	15	2,2%			
	Χημικών Μηχανικών	8	3,1%	6	1,5%	14	2,1%			
	Ψυχολογίας	4	1,5%	27	6,6%	31	4,6%			
Σχολή	Θεολογική	14	5,4%	13	3,2%	27	4,0%	74,331	10	<0,001
	Φιλοσοφική	25	9,7%	123	29,9%	148	22,1%			
	Θετικών Επιστημών	50	19,3%	51	12,4%	101	15,1%			
	Νομική	12	4,6%	31	7,5%	43	6,4%			

	Οικονομικών & Πολιτικών Επιστημών	29	11,2%	27	6,6%	56	8,4%			
	Επιστημών Υγείας	33	12,7%	34	8,3%	67	10,0%			
	Πολυτεχνική	59	22,8%	45	10,9%	104	15,5%			
	Καλών Τεχνών	7	2,7%	13	3,2%	20	3,0%			
	Παιδαγωγική	6	2,3%	38	9,2%	44	6,6%			
	Επιστημών Φυσικής Αγωγής & Αθλητισμού	12	4,6%	11	2,7%	23	3,4%			
	Γεωπονίας, Δασολογίας & Φυσικού Περιβάλλοντος	12	4,6%	25	6,1%	37	5,5%			
Ποιος ήταν ο κύριος τομέας των σπουδών σας;	Επιστήμη της εκπαίδευσης	13	5,0%	57	13,9%	70	10,4%	na	na	na
	Εκπαίδευση των εκπαιδευτικών	1	0,4%	3	0,7%	4	0,6%			
	Τέχνες	10	3,9%	13	3,2%	23	3,4%			
	Ανθρωπιστικές επιστήμες	32	12,4%	70	17,0%	102	15,2%			
	Γλώσσες	3	1,2%	28	6,8%	31	4,6%			
	Κοινωνικές επιστήμες, δημοσιογραφία & πληροφόρηση	12	4,6%	18	4,4%	30	4,5%			
	Ψυχολογία	5	1,9%	26	6,3%	31	4,6%			
	Διοίκηση επιχειρήσεων	15	5,8%	9	2,2%	24	3,6%			
	Νομικές σπουδές	11	4,2%	31	7,5%	42	6,3%			
	Φυσικές επιστήμες, μαθηματικά & στατιστική	35	13,5%	45	10,9%	80	11,9%			
	Πληροφοριακά & επικοινωνιακά συστήματα	31	12,0%	6	1,5%	37	5,5%			
	Μηχανική, κατασκευές & δόμηση	33	12,7%	20	4,9%	53	7,9%			
	Αρχιτεκτονική & τοπογραφία	8	3,1%	20	4,9%	28	4,2%			
	Γεωπονική επιστήμη, δασοπονία, ιχθυοκαλλιέργεια & κτηνιατρική	13	5,0%	27	6,6%	40	6,0%			
	Ιατρική & οδοντιατρική	23	8,9%	20	4,9%	43	6,4%			
	Επιστήμες της υγείας	13	5,0%	14	3,4%	27	4,0%			
	Φαρμακευτική	1	0,4%	3	0,7%	4	0,6%			
Κοινωνική πρόνοια	0	0,0%	1	0,2%	1	0,1%				
Υπηρεσίες	0	0,0%	0	0,0%	0	0,0%				
Ποιο ήταν το καθεστώς φοίτησής σας όταν αποφοιτήσατε;	φοιτητής/τρια πλήρους φοίτησης	246	95,0%	402	97,8%	648	96,7%	4,005	1	0,045
	φοιτητής/τρια μερικής φοίτησης	13	5,0%	9	2,2%	22	3,3%			

Ποιος ήταν ο βαθμός του πτυχίου σας;	Άριστα [8,50-10,00]	102	39,4%	119	29,1%	221	33,1%	9,664	2	0,008
	Λίαν Καλώς [6,50-8,49)	149	57,5%	264	64,5%	413	61,8%			
	Καλώς [5,00-6,49)	8	3,1%	26	6,4%	34	5,1%			
Διάρκεια φοίτησης σε τρεις κατηγορίες	το πολύ ν έτη	69	34,5%	100	31,3%	169	32,5%	3,933	2	0,140
	(ν, ν+2] έτη	104	52,0%	191	59,7%	295	56,7%			
	περισσότερα από ν+2 έτη	27	13,5%	29	9,1%	56	10,8%			
Παρακολουθήσατε ως μέρος του προγράμματος σπουδών σας μαθήματα σε διαφορετική γλώσσα από την κύρια γλώσσα διδασκαλίας;	Όχι	175	70,9%	281	70,4%	456	70,6%	0,013	1	0,908
	Ναι	72	29,1%	118	29,6%	190	29,4%			
Αποκτήσατε εμπειρία στο εξωτερικό ως μέρος του προγράμματος σπουδών από το οποίο αποφοιτήσατε το 2020/2021;	Όχι	225	86,9%	320	77,9%	545	81,3%	8,506	1	0,004
	Ναι	34	13,1%	91	22,1%	125	18,7%			
σπουδές στο εξωτερικό	Όχι	13	38,2%	38	41,8%	51	40,8%	0,127	1	0,721
	Ναι	21	61,8%	53	58,2%	74	59,2%			
πρακτική άσκηση ή εργασιακή εμπειρία	Όχι	24	70,6%	59	64,8%	83	66,4%	0,367	1	0,545
	Ναι	10	29,4%	32	35,2%	42	33,6%			
μαθήματα ξένης γλώσσας	Όχι	32	94,1%	82	90,1%	114	91,2%	na	na	na
	Ναι	2	5,9%	9	9,9%	11	8,8%			
θερινό σχολείο, σεμινάριο ή παρόμοια δραστηριότητα	Όχι	28	82,4%	87	95,6%	115	92,0%	na	na	na
	Ναι	6	17,6%	4	4,4%	10	8,0%			
Αποκτήσατε πιστωτικές μονάδες ECTS, οι οποίες αναγνωρίστηκαν στο πλαίσιο του προγράμματος σπουδών από το οποίο	Όχι	11	32,4%	32	35,2%	43	34,4%	0,687	2	0,709
	Ναι, λιγότερο από 15 μονάδες ECTS	3	8,8%	12	13,2%	15	12,0%			
	Ναι, 15 μονάδες ECTS ή παραπάνω	20	58,8%	47	51,6%	67	53,6%			

αποφοιτήσατε το 2020/21;										
Υποστηρίχθηκε η παραμονή σας στο εξωτερικό από κάποιο πρόγραμμα κινητικότητας;	Όχι	5	14,7%	7	7,8%	12	9,7%	na	na	na
	Ναι, από ένα πρόγραμμα της ΕΕ (π.χ. Erasmus)	27	79,4%	79	87,8%	106	85,5%			
	Ναι, από ένα εθνικό πρόγραμμα	1	2,9%	1	1,1%	2	1,6%			
	Ναι, από άλλο πρόγραμμα	1	2,9%	3	3,3%	4	3,2%			
Πριν την έναρξη του προγράμματος σπουδών το 2020/2021, αποκτήσατε εργασιακή εμπειρία για τουλάχιστον 6 μήνες χωρίς διακοπή;	Όχι	182	72,8%	321	80,5%	503	77,5%	5,160	1	0,023
	Ναι	68	27,2%	78	19,5%	146	22,5%			
Μετά την απόκτηση του πτυχίου σας το 2020/2021, παρακολουθήσατε κάποιο άλλο πρόγραμμα ανώτατης εκπαίδευσης;	Όχι	144	55,6%	212	51,6%	356	53,1%	1,030	1	0,310
	Ναι	115	44,4%	199	48,4%	314	46,9%			
Ποιος είναι ο τίτλος σπουδών που αποκτήσατε;	Πτυχίο Πανεπιστημίου/ΤΕΙ (επίπεδο 6) - ISCED 6	6	5,4%	5	2,6%	11	3,6%	3,628	2	0,163
	Μεταπτυχιακό δίπλωμα (επίπεδο 7) - ISCED 7	92	82,1%	173	89,6%	265	86,9%			
	Διδακτορικό δίπλωμα (επίπεδο 8) - ISCED 8	14	12,5%	15	7,8%	29	9,5%			
Ο κύριος τομέας σπουδών του επιπρόσθετου προγράμματος σπουδών είναι ή ήταν ο ίδιος με αυτόν που αποφοιτήσατε το 2020/2021;	Όχι	31	27,9%	45	23,0%	76	24,8%	0,939	1	0,332
	Ναι	80	72,1%	151	77,0%	231	75,2%			
Ποιος είναι ή ήταν ο κύριος τομέας σπουδών του επιπρόσθετου προγράμματος;	Επιστήμη της εκπαίδευσης	1	3,2%	4	9,1%	5	6,7%	na	na	na
	Εκπαίδευση των εκπαιδευτικών	0	0,0%	0	0,0%	0	0,0%			
	Τέχνες	1	3,2%	1	2,3%	2	2,7%			
	Ανθρωπιστικές επιστήμες	3	9,7%	4	9,1%	7	9,3%			
	Γλώσσες	0	0,0%	0	0,0%	0	0,0%			

	Κοινωνικές επιστήμες, δημοσιογραφία και πληροφόρηση	4	12,9%	5	11,4%	9	12,0%			
	Ψυχολογία	0	0,0%	4	9,1%	4	5,3%			
	Διοίκηση επιχειρήσεων	4	12,9%	3	6,8%	7	9,3%			
	Νομικές σπουδές	1	3,2%	3	6,8%	4	5,3%			
	Φυσικές επιστήμες, μαθηματικά & στατιστική	2	6,5%	2	4,5%	4	5,3%			
	Πληροφοριακά & επικοινωνιακά συστήματα	4	12,9%	5	11,4%	9	12,0%			
	Μηχανική, κατασκευές & δόμηση	3	9,7%	2	4,5%	5	6,7%			
	Αρχιτεκτονική και τοπογραφία	0	0,0%	1	2,3%	1	1,3%			
	Γεωπονική επιστήμη, δασοπονία, ιχθυοκαλλιέργεια & κτηνιατρική	2	6,5%	1	2,3%	3	4,0%			
	Ιατρική και οδοντιατρική	0	0,0%	0	0,0%	0	0,0%			
	Επιστήμες της υγείας	5	16,1%	5	11,4%	10	13,3%			
	Φαρμακευτική	1	3,2%	0	0,0%	1	1,3%			
	Κοινωνική πρόνοια	0	0,0%	2	4,5%	2	2,7%			
	Υπηρεσίες	0	0,0%	2	4,5%	2	2,7%			
Σπουδάσετε ή σπουδάσατε στο ίδιο ίδρυμα ανώτατης εκπαίδευσης από το οποίο αποφοιτήσατε το 2020/2021;	Όχι	63	55,3%	124	62,3%	187	59,7%	1,497	1	0,221
	Ναι	51	44,7%	75	37,7%	126	40,3%			
Αυτό το ίδρυμα ανώτατης εκπαίδευσης ήταν ή είναι στην Ελλάδα;	Όχι, σε άλλη χώρα, ειδικότερα	34	54,0%	55	45,1%	89	48,1%	1,314	1	0,252
	Ναι	29	46,0%	67	54,9%	96	51,9%			
Αποφοιτήσατε από το πρόγραμμα σπουδών;	Όχι, έφυγα χωρίς τίτλο σπουδών	0	0,0%	0	0,0%	0	0,0%	na	na	na
	Όχι, είμαι ακόμη εγγεγραμμένος/η	103	90,4%	178	90,4%	281	90,4%			
	Ναι	11	9,6%	19	9,6%	30	9,6%			
Ποιο είναι το καθεστώς φοίτησής σας;	Φοιτητής/τρια πλήρους φοίτησης	92	90,2%	169	96,0%	261	93,9%	3,819	1	0,051
	Φοιτητής/τρια μερικής φοίτησης	10	9,8%	7	4,0%	17	6,1%			
	Όχι	233	90,0%	375	91,2%	608	90,7%			

Πρόκειται να αποκτήσετε ή αποκτήσατε κάποιον τίτλο σπουδών επαγγελματικής κατάρτισης μετά την αποφοίτηση το 2020/2021;	Ναι	26	10,0%	36	8,8%	62	9,3%			
Κατά τους τελευταίους 12 μήνες συμμετείχατε σε άλλες μαθησιακές δραστηριότητες (ολοκληρωμένες ή όχι) με σκοπό τη βελτίωση των επαγγελματικών σας γνώσεων και δεξιοτήτων στον ελεύθερο χρόνο σας ή στην διάρκεια του χρόνου εργασίας σας;	Όχι	80	33,8%	110	27,4%	190	29,7%	2,916	1	0,088
	Ναι	157	66,2%	292	72,6%	449	70,3%			
Εργαζόμενος/η	Όχι	103	39,8%	181	44,0%	284	42,4%	1,187	1	0,276
	Ναι	156	60,2%	230	56,0%	386	57,6%			
Αυτοαπασχολούμενος/η	Όχι	235	90,7%	373	90,8%	608	90,7%	0,000	1	0,993
	Ναι	24	9,3%	38	9,2%	62	9,3%			
Φοιτητής/τρια, μαθητής/τρια	Όχι	180	69,5%	271	65,9%	451	67,3%	0,916	1	0,339
	Ναι	79	30,5%	140	34,1%	219	32,7%			
Ανεργος/η	Όχι	225	86,9%	330	80,3%	555	82,8%	4,839	1	0,028
	Ναι	34	13,1%	81	19,7%	115	17,2%			
Σε γονική άδεια	Όχι	259	100,0%	410	99,8%	669	99,9%	na	na	na
	Ναι	0	0,0%	1	0,2%	1	0,1%			
Υποχρεωτική στρατιωτική θητεία, κοινωνική ή εθελοντική εργασία	Όχι	247	95,4%	411	100,0%	658	98,2%	na	na	na
	Ναι	12	4,6%	0	0,0%	12	1,8%			

Οικογενειακή φροντίδα ή οικιακά	Όχι	257	99,2%	399	97,1%	656	97,9%	3,581	1	0,058
	Ναι	2	0,8%	12	2,9%	14	2,1%			
Είσαστε επί του παρόντος σε αμειβόμενη απασχόληση; Να συμπεριλάβετε την αυτοαπασχόληση.	Όχι	4	66,7%	3	42,9%	7	53,8%	na	na	na
	Όχι, αλλά εργάζομαι χωρίς αμοιβή στην οικογενειακή επιχείρηση	0	0,0%	1	14,3%	1	7,7%			
	Ναι	2	33,3%	3	42,9%	5	38,5%			
Βρίσκομαι σε γονική άδεια με σύμβαση εργασίας σε ισχύ.	Όχι	0	0,0%	0	0,0%	0	0,0%	na	na	na
	Ναι	0	0,0%	0	0,0%	0	0,0%			
Βρίσκομαι σε γονική άδεια και παράλληλα εργάζομαι.	Όχι	0	0,0%	0	0,0%	0	0,0%	na	na	na
	Ναι	0	0,0%	0	0,0%	0	0,0%			
Έχετε παραπάνω από μία θέση εργασίας;	Όχι	147	84,5%	209	80,4%	356	82,0%	1,188	1	0,276
	Ναι, έχω παραπάνω από μία θέση εργασίας	27	15,5%	51	19,6%	78	18,0%			
Πού εργάζεστε;	Στην Ελλάδα	133	79,2%	226	89,0%	359	85,1%	7,662	1	0,006
	Στο εξωτερικό	35	20,8%	28	11,0%	63	14,9%			
Σε ποιον επιχειρηματικό κλάδο ανήκει ο οργανισμός στον οποίο εργάζεστε;	Εκπαίδευση	32	20,0%	81	34,0%	113	28,4%	9,268	1	0,002
	Άλλες δραστηριότητες παροχής υπηρεσιών	32	20,0%	63	26,5%	95	23,9%	2,204	1	0,138
	Δραστηριότητες σχετικές με την ανθρώπινη υγεία & την κοινωνική μέριμνα	15	9,4%	24	10,1%	39	9,8%	0,054	1	0,816
	Επαγγελματικές επιστημονικές & τεχνικές δραστηριότητες	18	11,3%	18	7,6%	36	9,0%	1,581	1	0,209
	Δημόσια διοίκηση & άμυνα - υποχρεωτική κοινωνική ασφάλιση	16	10,0%	6	2,5%	22	5,5%	10,248	1	0,001
	Κατασκευές	10	6,3%	9	3,8%	19	4,8%	1,282	1	0,257
	Ενημέρωση & επικοινωνία	5	3,1%	6	2,5%	11	2,8%	na	na	na
	Γεωργία δασοκομία & αλιεία	4	2,5%	5	2,1%	9	2,3%	na	na	na
	Χρηματοπιστωτικές & ασφαλιστικές δραστηριότητες	4	2,5%	5	2,1%	9	2,3%	na	na	na
	Τέχνες διασκέδαση & ψυχαγωγία	4	2,5%	4	1,7%	8	2,0%	na	na	na
	Μεταφορά & αποθήκευση	5	3,1%	1	0,4%	6	1,5%	na	na	na

	Παροχή ηλεκτρικού ρεύματος, φυσικού αερίου, ατμού & κλιματισμού	3	1,9%	3	1,3%	6	1,5%	na	na	na
	Χονδρικό & λιανικό εμπόριο, επισκευή μηχανοκίνητων οχημάτων & μοτοσυκλετών	3	1,9%	3	1,3%	6	1,5%	na	na	na
	Δραστηριότητες υπηρεσιών παροχής καταλύματος & υπηρεσιών εστίασης	2	1,3%	4	1,7%	6	1,5%	na	na	na
	Μεταποίηση	3	1,9%	1	0,4%	4	1,0%	na	na	na
	Διοικητικές & υποστηρικτικές δραστηριότητες	2	1,3%	2	0,8%	4	1,0%	na	na	na
	Δραστηριότητες ετερόδοικων οργανισμών & φορέων	0	0,0%	2	0,8%	2	0,5%	na	na	na
	Δραστηριότητες νοικοκυριών ως εργοδοτών· μη διαφοροποιημένες δραστηριότητες νοικοκυριών που αφορούν την παραγωγή αγαθών -και υπηρεσιών- για ίδια χρήση	1	0,6%	0	0,0%	1	0,3%	na	na	na
	Παροχή νερού, επεξεργασία λυμάτων, διαχείριση αποβλήτων & δραστηριότητες εξυγίανσης	1	0,6%	0	0,0%	1	0,3%	na	na	na
	Διαχείριση ακίνητης περιουσίας	0	0,0%	1	0,4%	1	0,3%	na	na	na
	Ορυχεία & λατομεία	0	0,0%	0	0,0%	0	0,0%	na	na	na
Ποια είναι η κύρια επιχειρηματική δραστηριότητα του οργανισμού στον οποίο εργάζεστε	Εκπαίδευση	32	21,6%	80	35,9%	112	30,2%	8,575	1	0,003
	Άλλες δραστηριότητες παροχής προσωπικών υπηρεσιών	26	17,6%	52	23,3%	78	21,0%	1,772	1	0,183
	Δραστηριότητες ανθρώπινης υγείας	14	9,5%	21	9,4%	35	9,4%	<0,001	1	0,989
	Δημόσια διοίκηση και άμυνα· υποχρεωτική κοινωνική ασφάλιση	15	10,1%	5	2,2%	20	5,4%	10,866	1	<0,001
	Νομικές και λογιστικές δραστηριότητες	3	2,0%	9	4,0%	12	3,2%	na	na	na
	Επιστημονική έρευνα και ανάπτυξη	6	4,1%	4	1,8%	10	2,7%	na	na	na
	Έργα πολιτικού μηχανικού	4	2,7%	3	1,3%	7	1,9%	na	na	na
	Άλλες επαγγελματικές επιστημονικές και τεχνικές δραστηριότητες	3	2,0%	4	1,8%	7	1,9%	na	na	na
	Αρχιτεκτονικές δραστηριότητες και δραστηριότητες μηχανικών· τεχνικές δοκιμές και αναλύσεις	3	2,0%	4	1,8%	7	1,9%	na	na	na
	Δημιουργικές δραστηριότητες τέχνες και διασκέδαση	3	2,0%	4	1,8%	7	1,9%	na	na	na

Φυτική και ζωική παραγωγή θήρα και συναφείς δραστηριότητες	2	1,4%	5	2,2%	7	1,9%	na	na	na
Εξειδικευμένες κατασκευαστικές δραστηριότητες	4	2,7%	2	0,9%	6	1,6%	na	na	na
Παροχή ηλεκτρικού ρεύματος φυσικού αερίου ατμού και κλιματισμού	3	2,0%	3	1,3%	6	1,6%	na	na	na
Δραστηριότητες υπηρεσιών εστίασης	2	1,4%	2	0,9%	4	1,1%	na	na	na
Κατασκευές κτιρίων	2	1,4%	2	0,9%	4	1,1%	na	na	na
Δραστηριότητες υπηρεσιών πληροφορίας	1	0,7%	3	1,3%	4	1,1%	na	na	na
Λιανικό εμπόριο εκτός από το εμπόριο μηχανοκίνητων οχημάτων και μοτοσυκλετών	1	0,7%	3	1,3%	4	1,1%	na	na	na
Βιομηχανία τροφίμων	3	2,0%	0	0,0%	3	0,8%	na	na	na
Εκδοτικές δραστηριότητες	2	1,4%	1	0,4%	3	0,8%	na	na	na
Τηλεπικοινωνίες	2	1,4%	1	0,4%	3	0,8%	na	na	na
Ασφαλιστικά αντασφαλιστικά και συνταξιοδοτικά ταμεία εκτός από την υποχρεωτική κοινωνική ασφάλιση	1	0,7%	2	0,9%	3	0,8%	na	na	na
Αποθήκευση και υποστηρικτικές προς τη μεταφορά δραστηριότητες	2	1,4%	0	0,0%	2	0,5%	na	na	na
Δραστηριότητες χρηματοπιστωτικών υπηρεσιών με εξαίρεση τις ασφαλιστικές δραστηριότητες και τα συνταξιοδοτικά ταμεία	2	1,4%	0	0,0%	2	0,5%	na	na	na
Αεροπορικές μεταφορές	1	0,7%	1	0,4%	2	0,5%	na	na	na
Αθλητικές δραστηριότητες και δραστηριότητες διασκέδασης και ψυχαγωγίας	1	0,7%	1	0,4%	2	0,5%	na	na	na
Διοικητικές δραστηριότητες γραφείου γραμματειακή υποστήριξη και άλλες δραστηριότητες παροχής υποστήριξης προς τις επιχειρήσεις	1	0,7%	1	0,4%	2	0,5%	na	na	na
Επισκευή ηλεκτρονικών υπολογιστών και ειδών ατομικής ή οικιακής χρήσης	1	0,7%	1	0,4%	2	0,5%	na	na	na
Πλωτές μεταφορές	1	0,7%	1	0,4%	2	0,5%	na	na	na
Δασοκομία και υλοτομία	1	0,7%	0	0,0%	1	0,3%	na	na	na

	Δραστηριότητες απασχόλησης	1	0,7%	0	0,0%	1	0,3%	na	na	na
	Δραστηριότητες κεντρικών γραφείων· δραστηριότητες παροχής συμβουλών διαχείρισης	1	0,7%	0	0,0%	1	0,3%	na	na	na
	Μη διαφοροποιημένες δραστηριότητες ιδιωτικών νοικοκυριών που αφορούν την παραγωγή αγαθών - και υπηρεσιών- για ίδια χρήση	1	0,7%	0	0,0%	1	0,3%	na	na	na
	Συλλογή επεξεργασία και παροχή νερού	1	0,7%	0	0,0%	1	0,3%	na	na	na
	Χερσαίες μεταφορές και μεταφορές μέσω αγωγών	1	0,7%	0	0,0%	1	0,3%	na	na	na
	Χονδρικό εμπόριο εκτός από το εμπόριο μηχανοκίνητων οχημάτων και μοτοσυκλετών	1	0,7%	0	0,0%	1	0,3%	na	na	na
	Δραστηριότητες βοήθειας κατ οίκον	0	0,0%	1	0,4%	1	0,3%	na	na	na
	Δραστηριότητες ετερόδικων οργανισμών και φορέων	0	0,0%	1	0,4%	1	0,3%	na	na	na
	Δραστηριότητες κοινωνικής μέριμνας χωρίς παροχή καταλύματος	0	0,0%	1	0,4%	1	0,3%	na	na	na
	Δραστηριότητες προγραμματισμού ηλεκτρονικών υπολογιστών παροχής συμβουλών και συναφείς δραστηριότητες	0	0,0%	1	0,4%	1	0,3%	na	na	na
	Δραστηριότητες συναφείς προς τις χρηματοπιστωτικές υπηρεσίες και τις ασφαλιστικές δραστηριότητες	0	0,0%	1	0,4%	1	0,3%	na	na	na
	Καταλύματα	0	0,0%	1	0,4%	1	0,3%	na	na	na
	Κτηνιατρικές δραστηριότητες	0	0,0%	1	0,4%	1	0,3%	na	na	na
	Ποτοποιία	0	0,0%	1	0,4%	1	0,3%	na	na	na
Είσατε αυτοαπασχολούμενος/η;	Όχι	132	78,6%	198	78,0%	330	78,2%	1,283	2	0,527
	Ναι, αυτοαπασχολούμενος/η με αμειβόμενους εργαζόμενους	10	6,0%	10	3,9%	20	4,7%			
	Ναι, αυτοαπασχολούμενος/η χωρίς αμειβόμενους εργαζόμενους	26	15,5%	46	18,1%	72	17,1%			
Ποιο είναι το είδος της σύμβασής σας σήμερα;	Αορίστου χρόνου	92	72,4%	116	61,4%	208	65,8%	10,613	2	0,005
	Ορισμένου χρόνου	13	10,2%	47	24,9%	60	19,0%			
	Άλλο	22	17,3%	26	13,8%	48	15,2%			
	Όχι	77	61,1%	137	70,6%	214	66,9%	3,117	1	0,077

Εργάζεστε στον δημόσιο τομέα;	Ναι	49	38,9%	57	29,4%	106	33,1%			
Είστε εργαζόμενος/η πλήρους απασχόλησης; Να συμπεριλάβετε την αυτοαπασχόληση	Όχι, εργάζομαι με καθεστώς μερικής απασχόλησης	17	11,3%	57	23,8%	74	19,0%	9,542	1	0,002
	Ναι	134	88,7%	182	76,2%	316	81,0%			
Είσατε εργαζόμενος/η ή αυτοαπασχολούμενος/η στην/στις επιπρόσθετη/ες θέση/εις εργασίας σας;	Εργαζόμενος/η	10	40,0%	19	40,4%	29	40,3%	0,885	2	0,642
	Αυτοαπασχολούμενος/η	8	32,0%	19	40,4%	27	37,5%			
	Εργαζόμενος/η και αυτοαπασχολούμενος/η	7	28,0%	9	19,1%	16	22,2%			

na: μη διαθέσιμο

Πίνακας 23. Διάρκεια φοίτησης (σε εξάμηνα), σε σχέση με το φύλο για τους/τις πτυχιούχους Πανεπιστημίου/ΤΕΙ (ISCED 6)

	n	μέσος όρος	τυπική απόκλιση	1ο τεταρτημόριο	Διάμεσος	3ο τεταρτημόριο	ελάχιστο	μέγιστο	στατιστικό	p value
Ανδρας	200	11,28	5,26	8,33	10,33	12,00	4,83	43,83	U=26.670,5	0,001
Γυναίκα	320	10,08	3,36	8,17	9,67	11,50	2,33	40,17		
Σύνολο	520	10,54	4,23	8,17	9,83	11,67	2,33	43,83		

3.11 Αποτελέσματα ανά τμήμα αποφοίτησης

Σε αυτή την ενότητα παρουσιάζονται τα αποτελέσματα για κάθε τμήμα.

3.11.1 Τμήμα Αγγλικής Γλώσσας & Φιλολογίας

Από το τμήμα Αγγλικής Γλώσσας & Φιλολογίας υπήρχαν 36 συμμετοχές στην έρευνα, 29 πτυχιούχοι και 7 κάτοχοι μεταπτυχιακού διπλώματος. Στον Πίνακα 24 παρουσιάζονται τα αποτελέσματα των αναλύσεων.

Οι άνδρες πτυχιούχοι ήταν 4 και οι γυναίκες πτυχιούχοι ήταν 25, ενώ από τους/τις κατόχους μεταπτυχιακού διπλώματος, οι άνδρες ήταν 2 και οι γυναίκες ήταν 5.

25 απόφοιτοι/ες (69,4%) ζουν στο ίδιο μέρος που ζούσαν κατά τη διάρκεια του προγράμματος σπουδών τους, 10 (27,8%) σε άλλο μέρος στην Ελλάδα, ενώ 1 ζει σε άλλο μέρος στο εξωτερικό. Το ποσοστό των πτυχιούχων που ζουν στο μέρος που ζούσαν κατά τη διάρκεια του προγράμματος σπουδών τους είναι είκοσι περίπου μονάδες μικρότερο από το ποσοστό των κατόχων μεταπτυχιακού διπλώματος, ενώ αντίστροφη είναι η κατάσταση για όσους/ες ζουν σε άλλο μέρος στην Ελλάδα.

Η πλειοψηφία των αποφοίτων (94,4%) απάντησε ότι ήταν φοιτητές/τριες πλήρους φοίτησης.

7 απόφοιτοι/ες (19,4%) είχαν βαθμό πτυχίου Άριστα, 27 απόφοιτοι/ες (75,0%) είχαν βαθμό πτυχίου Λίαν Καλώς και 2 απόφοιτοι/ες (5,6%) είχαν βαθμό πτυχίου Καλώς. Το ποσοστό των κατόχων μεταπτυχιακού διπλώματος με βαθμό Άριστα είναι σαράντα επτά περίπου μονάδες μεγαλύτερο από το ποσοστό των πτυχιούχων, ενώ αντίστροφη είναι η κατάσταση για το βαθμό πτυχίου Λίαν Καλώς.

Από τους/τις πτυχιούχους απόφοιτους/ες, 14 (48,3%) αποφοίτησαν σε n έτη φοίτησης, 10 (34,5%) σε $(n, n+2]$ έτη και 5 (17,2%) σε περισσότερα από $n+2$ έτη φοίτησης.

21 πτυχιούχοι (72,4%) ανέφεραν ότι ως μέρος του προγράμματος σπουδών τους παρακολούθησαν μαθήματα σε διαφορετική γλώσσα από την κύρια γλώσσα διδασκαλίας.

7 πτυχιούχοι (24,1%) ανέφεραν ότι απέκτησαν εμπειρία στο εξωτερικό ως μέρος του προγράμματος σπουδών τους, εκ των οποίων 5 ανέφεραν τις σπουδές στο εξωτερικό και 3 την πρακτική άσκηση ή εργασιακή εμπειρία.

2 πτυχιούχοι ανέφεραν ότι δεν αποκτήσαν μονάδες ECTS, στο πλαίσιο του προγράμματος σπουδών από το οποίο αποφοιτήσαν και 5 πτυχιούχοι ανέφεραν ότι απέκτησαν 15 μονάδες ECTS ή παραπάνω.

8 πτυχιούχοι (27,6%) ανέφεραν ότι απέκτησαν εργασιακή εμπειρία για τουλάχιστον 6 μήνες χωρίς διακοπή πριν την έναρξη του προγράμματος σπουδών το 2020/2021.

11 πτυχιούχοι (37,9%) και 1 κάτοχος μεταπτυχιακού διπλώματος (14,3%) ανέφεραν ότι παρακολούθησαν κάποιο άλλο πρόγραμμα ανώτατης εκπαίδευσης. Ο/η κάτοχος μεταπτυχιακού διπλώματος ανέφερε ότι ο τίτλος σπουδών που απέκτησε ήταν Πτυχίο Πανεπιστημίου/ΤΕΙ (επίπεδο 6) - ISCED 6 και οι 11 πτυχιούχοι το Μεταπτυχιακό δίπλωμα (επίπεδο 7) - ISCED 7. 7 πτυχιούχοι ανέφεραν ότι ο τομέας σπουδών του επιπρόσθετου προγράμματος σπουδών είναι ή ήταν ο ίδιος με αυτόν που αποφοιτήσανε το 2020/2021. 4 πτυχιούχοι και ο/η κάτοχος μεταπτυχιακού διπλώματος δήλωσαν ότι σπουδάζουν ή σπουδάζανε στο ίδιο ίδρυμα ανώτατης εκπαίδευσης από το οποίο αποφοιτήσανε το 2020/2021. 5 πτυχιούχοι ανέφεραν ότι το ίδρυμα που σπουδάζουν ή σπουδάζανε ήταν ή είναι στην Ελλάδα. 10 πτυχιούχοι είναι ακόμη εγγεγραμμένοι/ες και 1 πτυχιούχος και ο/η κάτοχος μεταπτυχιακού διπλώματος αποφοίτησαν από το επιπρόσθετο πρόγραμμα σπουδών. 9 πτυχιούχοι είναι φοιτητές/τριες πλήρους φοίτησης στο επιπρόσθετο πρόγραμμα ανώτατης εκπαίδευσης που παρακολούθησαν ή παρακολουθούν, ενώ 1 πτυχιούχος είναι φοιτητής/τρια μερικής φοίτησης.

1 πτυχιούχος (3,4%) δήλωσε ότι πρόκειται να αποκτήσει ή απέκτησε κάποιον τίτλο σπουδών επαγγελματικής κατάρτισης μετά την αποφοίτησή του το 2020/2021.

25 πτυχιούχοι (86,2%) και 6 κάτοχοι μεταπτυχιακού διπλώματος (100,0%) απάντησαν ότι κατά τους τελευταίους 12 μήνες συμμετείχαν σε άλλες μαθησιακές δραστηριότητες (ολοκληρωμένες ή όχι) με σκοπό τη βελτίωση των επαγγελματικών τους γνώσεων και δεξιοτήτων στον ελεύθερο χρόνο τους ή στην διάρκεια του χρόνου εργασίας τους.

19 πτυχιούχοι και 5 κάτοχοι μεταπτυχιακού διπλώματος είναι εργαζόμενοι/ες, 5 πτυχιούχοι και 1 κάτοχος μεταπτυχιακού διπλώματος είναι αυτοαπασχολούμενοι/ες, 7 πτυχιούχοι και 1 κάτοχος μεταπτυχιακού διπλώματος είναι φοιτητές/τριες, μαθητές/τριες και 6 πτυχιούχοι και 1 κάτοχος μεταπτυχιακού διπλώματος είναι άνεργοι/ες.

7 πτυχιούχοι και 1 κάτοχος μεταπτυχιακού διπλώματος έχουν παραπάνω από μία θέση εργασίας.

21 πτυχιούχοι και 6 κάτοχοι μεταπτυχιακού διπλώματος απάντησαν ότι εργάζονται στην Ελλάδα.

15 πτυχιούχοι και 5 κάτοχοι μεταπτυχιακού διπλώματος απασχολούνται σε οργανισμό του οποίου ο επιχειρηματικός κλάδος είναι η εκπαίδευση, 3 πτυχιούχοι και 1 κάτοχος μεταπτυχιακού διπλώματος οι άλλες δραστηριότητες παροχής υπηρεσιών και 1 πτυχιούχος οι δραστηριότητες υπηρεσιών παροχής καταλύματος & υπηρεσιών εστίασης.

14 πτυχιούχοι και 5 κάτοχοι μεταπτυχιακού διπλώματος απασχολούνται σε οργανισμό του οποίου η κύρια επιχειρηματική δραστηριότητα είναι η εκπαίδευση και 3 πτυχιούχοι και 1 κάτοχος μεταπτυχιακού διπλώματος οι άλλες δραστηριότητες παροχής προσωπικών υπηρεσιών.

5 πτυχιούχοι και 5 κάτοχοι μεταπτυχιακού διπλώματος είναι καθηγητές/τριες γλωσσών κ.α., 8 πτυχιούχοι είναι καθηγητές/τριες δεύτερης γλώσσας, 1 πτυχιούχος και 1 κάτοχος μεταπτυχιακού διπλώματος είναι μεταφραστής/στρια, 1 πτυχιούχος είναι δάσκαλος/α δημοτικού, 1 πτυχιούχος είναι υπάλληλος γραφείου, 1 πτυχιούχος είναι υπάλληλος δημοσίων σχέσεων, 1 πτυχιούχος είναι υπάλληλος ενημέρωσης πελατών, 1 πτυχιούχος είναι υποψήφιος/α διδάκτορας ανθρωπιστικών επιστημών, ενώ 1 πτυχιούχος απάντησε άλλο επάγγελμα (Εκπαιδευτικός σε δημόσιο σχολείο).

13 πτυχιούχοι και 5 κάτοχοι μεταπτυχιακού διπλώματος ανέφεραν ότι δεν είναι αυτοαπασχολούμενοι/ες και 9 πτυχιούχοι (και 1 κάτοχος μεταπτυχιακού διπλώματος ανέφεραν ότι είναι αυτοαπασχολούμενοι/ες χωρίς αμειβόμενους εργαζόμενους).

9 πτυχιούχοι και 4 κάτοχοι μεταπτυχιακού διπλώματος δήλωσαν ότι η σύμβασή τους είναι αορίστου χρόνου και 2 πτυχιούχοι και 1 κάτοχος μεταπτυχιακού διπλώματος ότι είναι ορισμένου χρόνου.

3 πτυχιούχοι και 2 κάτοχοι μεταπτυχιακού διπλώματος εργάζονται στον δημόσιο τομέα.

12 πτυχιούχοι και 4 κάτοχοι μεταπτυχιακού διπλώματος είναι πλήρους απασχόλησης.

2 πτυχιούχοι και 1 κάτοχος μεταπτυχιακού διπλώματος είναι εργαζόμενοι/ες, 4 πτυχιούχοι είναι αυτοαπασχολούμενοι/ες και 1 πτυχιούχος είναι εργαζόμενος/η και αυτοαπασχολούμενος/η στην/στις επιπρόσθετη/ες θέση/εις εργασίας.

Πίνακας 24. Τμήμα Αγγλικής Γλώσσας & Φιλολογίας

Μεταβλητή	Κατηγορίες	Τίτλος σπουδών					
		Πτυχίο Πανεπιστημίου/ΤΕΙ (επίπεδο 6) - ISCED 6		Μεταπτυχιακό δίπλωμα (επίπεδο 7) - ISCED 7		Σύνολο	
		n	%	n	%	n	%
Ποιο είναι το φύλο σας;	Ανδρας	4	13,8%	2	28,6%	6	16,7%
	Γυναίκα	25	86,2%	5	71,4%	30	83,3%
	Άλλο	0	0,0%	0	0,0%	0	0,0%
Πού ζείτε κατά βάση επί του παρόντος;	Στο ίδιο μέρος που ζούσα κατά τη διάρκεια του προγράμματος σπουδών μου	19	65,5%	6	85,7%	25	69,4%
	Σε άλλο μέρος στην Ελλάδα	9	31,0%	1	14,3%	10	27,8%
	Σε άλλο μέρος στο εξωτερικό	1	3,4%	0	0,0%	1	2,8%
Ποιος ήταν ο κύριος τομέας των σπουδών σας;	Επιστήμη της εκπαίδευσης	2	6,9%	0	0,0%	2	5,6%
	Εκπαίδευση των εκπαιδευτικών	1	3,4%	0	0,0%	1	2,8%
	Τέχνες	0	0,0%	1	14,3%	1	2,8%
	Ανθρωπιστικές επιστήμες	10	34,5%	4	57,1%	14	38,9%
	Γλώσσες	16	55,2%	2	28,6%	18	50,0%
Ποιο ήταν το καθεστώς φοίτησής σας όταν αποφοιτήσατε;	φοιτητής/τρια πλήρους φοίτησης	27	93,1%	7	100,0%	34	94,4%
	φοιτητής/τρια μερικής φοίτησης	2	6,9%	0	0,0%	2	5,6%
Ποιος ήταν ο βαθμός του πτυχίου σας;	Άριστα [8,50-10,00]	3	10,3%	4	57,1%	7	19,4%
	Λίαν Καλώς [6,50-8,49)	24	82,8%	3	42,9%	27	75,0%
	Καλώς [5,00-6,49)	2	6,9%	0	0,0%	2	5,6%
Διάρκεια φοίτησης σε τρεις κατηγορίες	το πολύ n έτη	14	48,3%	0	0,0%	14	48,3%
	(n, n+2] έτη	10	34,5%	0	0,0%	10	34,5%
	περισσότερα από n+2 έτη	5	17,2%	0	0,0%	5	17,2%
Παρακολούθησατε ως μέρος του προγράμματος σπουδών σας μαθήματα σε διαφορετική γλώσσα	Όχι	8	27,6%	7	100,0%	15	41,7%
	Ναι	21	72,4%	0	0,0%	21	58,3%

από την κύρια γλώσσα διδασκαλίας;							
Αποκτήσατε εμπειρία στο εξωτερικό ως μέρος του προγράμματος σπουδών από το οποίο αποφοιτήσατε το 2020/2021;	Όχι	22	75,9%	7	100,0%	29	80,6%
	Ναι	7	24,1%	0	0,0%	7	19,4%
σπουδές στο εξωτερικό	Όχι	2	28,6%	0	0,0%	2	28,6%
	Ναι	5	71,4%	0	0,0%	5	71,4%
πρακτική άσκηση ή εργασιακή εμπειρία	Όχι	4	57,1%	0	0,0%	4	57,1%
	Ναι	3	42,9%	0	0,0%	3	42,9%
μαθήματα ξένης γλώσσας	Όχι	7	100,0%	0	0,0%	7	100,0%
	Ναι	0	0,0%	0	0,0%	0	0,0%
θερινό σχολείο, σεμινάριο ή παρόμοια δραστηριότητα	Όχι	7	100,0%	0	0,0%	7	100,0%
	Ναι	0	0,0%	0	0,0%	0	0,0%
Αποκτήσατε πιστωτικές μονάδες ECTS, οι οποίες αναγνωρίστηκαν στο πλαίσιο του προγράμματος σπουδών από το οποίο αποφοιτήσατε το 2020/21;	Όχι	2	28,6%	0	0,0%	2	28,6%
	Ναι, λιγότερο από 15 μονάδες ECTS	0	0,0%	0	0,0%	0	0,0%
	Ναι, 15 μονάδες ECTS ή παραπάνω	5	71,4%	0	0,0%	5	71,4%
Υποστηρίχθηκε η παραμονή σας στο εξωτερικό από κάποιο πρόγραμμα κινητικότητας;	Όχι	0	0,0%	0	0,0%	0	0,0%
	Ναι, από ένα πρόγραμμα της ΕΕ (π.χ. Erasmus)	7	100,0%	0	0,0%	7	100,0%
	Ναι, από ένα εθνικό πρόγραμμα	0	0,0%	0	0,0%	0	0,0%
	Ναι, από άλλο πρόγραμμα	0	0,0%	0	0,0%	0	0,0%
Πριν την έναρξη του προγράμματος σπουδών το 2020/2021, αποκτήσατε εργασιακή εμπειρία για τουλάχιστον 6 μήνες χωρίς διακοπή;	Όχι	21	72,4%	7	100,0%	28	77,8%
	Ναι	8	27,6%	0	0,0%	8	22,2%
Μετά την απόκτηση του πτυχίου σας το 2020/2021, παρακολουθήσατε κάποιο άλλο πρόγραμμα ανώτατης εκπαίδευσης;	Όχι	18	62,1%	6	85,7%	24	66,7%
	Ναι	11	37,9%	1	14,3%	12	33,3%

Ποιος είναι ο τίτλος σπουδών που αποκτήσατε;	Πτυχίο Πανεπιστημίου/ΤΕΙ (επίπεδο 6) - ISCED 6	0	0,0%	1	100,0%	1	8,3%
	Μεταπτυχιακό δίπλωμα (επίπεδο 7) - ISCED 7	11	100,0%	0	0,0%	11	91,7%
	Διδακτορικό δίπλωμα (επίπεδο 8) - ISCED 8	0	0,0%	0	0,0%	0	0,0%
Ο κύριος τομέας σπουδών του επιπρόσθετου προγράμματος σπουδών είναι ή ήταν ο ίδιος με αυτόν που αποφοιτήσατε το 2020/2021;	Όχι	3	30,0%	1	100,0%	4	36,4%
	Ναι	7	70,0%	0	0,0%	7	63,6%
Ποιος είναι ή ήταν ο κύριος τομέας σπουδών του επιπρόσθετου προγράμματος;	Επιστήμη της εκπαίδευσης	1	33,3%	1	100,0%	2	50,0%
	Ανθρωπιστικές επιστήμες	1	33,3%	0	0,0%	1	25,0%
	Πληροφοριακά & επικοινωνιακά συστήματα	1	33,3%	0	0,0%	1	25,0%
Σπουδάζετε ή σπουδάσατε στο ίδιο ίδρυμα ανώτατης εκπαίδευσης από το οποίο αποφοιτήσατε το 2020/2021;	Όχι	7	63,6%	0	0,0%	7	58,3%
	Ναι	4	36,4%	1	100,0%	5	41,7%
Αυτό το ίδρυμα ανώτατης εκπαίδευσης ήταν ή είναι στην Ελλάδα;	Όχι, σε άλλη χώρα, ειδικότερα	2	28,6%	0	0,0%	2	28,6%
	Ναι	5	71,4%	0	0,0%	5	71,4%
Αποφοιτήσατε από το πρόγραμμα σπουδών;	Όχι, έφυγα χωρίς τίτλο σπουδών	0	0,0%	0	0,0%	0	0,0%
	Όχι, είμαι ακόμη εγγεγραμμένος/η	10	90,9%	0	0,0%	10	83,3%
	Ναι	1	9,1%	1	100,0%	2	16,7%
Ποιο είναι το καθεστώς φοίτησής σας;	Φοιτητής/τρια πλήρους φοίτησης	9	90,0%	0	0,0%	9	90,0%
	Φοιτητής/τρια μερικής φοίτησης	1	10,0%	0	0,0%	1	10,0%
Πρόκειται να αποκτήσετε ή αποκτήσατε κάποιον τίτλο σπουδών επαγγελματικής κατάρτισης μετά την αποφοίτηση το 2020/2021;	Όχι	28	96,6%	7	100,0%	35	97,2%
	Ναι	1	3,4%	0	0,0%	1	2,8%
Κατά τους τελευταίους 12 μήνες συμμετείχατε σε άλλες μαθησιακές δραστηριότητες (ολοκληρωμένες ή όχι) με σκοπό τη βελτίωση των επαγγελματικών σας γνώσεων και	Όχι	4	13,8%	0	0,0%	4	11,4%
	Ναι	25	86,2%	6	100,0%	31	88,6%

δεξιότητων στον ελεύθερο χρόνο σας ή στην διάρκεια του χρόνου εργασίας σας;							
Εργαζόμενος/η	Όχι	10	34,5%	2	28,6%	12	33,3%
	Ναι	19	65,5%	5	71,4%	24	66,7%
Αυτοαπασχολούμενος/η	Όχι	24	82,8%	6	85,7%	30	83,3%
	Ναι	5	17,2%	1	14,3%	6	16,7%
Φοιτητής/τρια, μαθητής/τρια	Όχι	22	75,9%	6	85,7%	28	77,8%
	Ναι	7	24,1%	1	14,3%	8	22,2%
Άνεργος/η	Όχι	23	79,3%	6	85,7%	29	80,6%
	Ναι	6	20,7%	1	14,3%	7	19,4%
Έχετε παραπάνω από μία θέση εργασίας;	Όχι	15	68,2%	5	83,3%	20	71,4%
	Ναι, έχω παραπάνω από μία θέση εργασίας	7	31,8%	1	16,7%	8	28,6%
Πού εργάζεστε;	Στην Ελλάδα	21	95,5%	6	100,0%	27	96,4%
	Στο εξωτερικό	1	4,5%	0	0,0%	1	3,6%
Σε ποιον επιχειρηματικό κλάδο ανήκει ο οργανισμός στον οποίο εργάζεστε;	Εκπαίδευση	15	78,9%	5	83,3%	20	80,0%
	Άλλες δραστηριότητες παροχής υπηρεσιών	3	15,8%	1	16,7%	4	16,0%
	Δραστηριότητες υπηρεσιών παροχής καταλύματος & υπηρεσιών εστίασης	1	5,3%	0	0,0%	1	4,0%
Ποια είναι η κύρια επιχειρηματική δραστηριότητα του οργανισμού στον οποίο εργάζεστε;	Εκπαίδευση	14	82,4%	5	83,3%	19	82,6%
	Άλλες δραστηριότητες παροχής προσωπικών υπηρεσιών	3	17,6%	1	16,7%	4	17,4%
Ποιο είναι το επάγγελμά σας; Αν το επάγγελμά σας δεν περιλαμβάνεται στη λίστα, παρακαλούμε επιλέξτε εκείνο που ταιριάζει περισσότερο.	Καθηγητής γλωσσών κ.α.	5	25,0%	5	83,3%	10	38,5%
	Καθηγητής δεύτερης γλώσσας	8	40,0%	0	0,0%	8	30,8%
	Μεταφραστής/-τρια	1	5,0%	1	16,7%	2	7,7%
	Άλλο	1	5,0%	0	0,0%	1	3,8%
	Δάσκαλος/-α δημοτικού	1	5,0%	0	0,0%	1	3,8%
	Υπάλληλος γραφείου	1	5,0%	0	0,0%	1	3,8%
	Υπάλληλος δημοσίων σχέσεων	1	5,0%	0	0,0%	1	3,8%
	Υπάλληλος ενημέρωσης πελατών	1	5,0%	0	0,0%	1	3,8%

	Υποψήφιος διδάκτορας ανθρωπιστικών επιστημών	1	5,0%	0	0,0%	1	3,8%
Είσαστε αυτοαπασχολούμενος/η;	Όχι	13	59,1%	5	83,3%	18	64,3%
	Ναι, αυτοαπασχολούμενος/η με αμειβόμενους εργαζόμενους	0	0,0%	0	0,0%	0	0,0%
	Ναι, αυτοαπασχολούμενος/η χωρίς αμειβόμενους εργαζόμενους	9	40,9%	1	16,7%	10	35,7%
Ποιο είναι το είδος της σύμβασής σας σήμερα;	Αορίστου χρόνου	9	75,0%	4	80,0%	13	76,5%
	Ορισμένου χρόνου	2	16,7%	1	20,0%	3	17,6%
	Άλλο	1	8,3%	0	0,0%	1	5,9%
Εργάζεστε στον δημόσιο τομέα;	Όχι	10	76,9%	3	60,0%	13	72,2%
	Ναι	3	23,1%	2	40,0%	5	27,8%
Είστε εργαζόμενος/η πλήρους απασχόλησης; Να συμπεριλάβετε την αυτοαπασχόληση	Όχι, εργάζομαι με καθεστώς μερικής απασχόλησης	8	40,0%	2	33,3%	10	38,5%
	Ναι	12	60,0%	4	66,7%	16	61,5%
Είσαστε εργαζόμενος/η ή αυτοαπασχολούμενος/η στην/στις επιπρόσθετη/ες θέση/εις εργασίας σας;	Εργαζόμενος/η	2	28,6%	1	100,0%	3	37,5%
	Αυτοαπασχολούμενος/η	4	57,1%	0	0,0%	4	50,0%
	Εργαζόμενος/η και αυτοαπασχολούμενος/η	1	14,3%	0	0,0%	1	12,5%

3.11.2 Τμήμα Αγρονόμων & Τοπογράφων Μηχανικών

Από το τμήμα Αγρονόμων & Τοπογράφων Μηχανικών υπήρχαν 9 συμμετοχές στην έρευνα, όλες από πτυχιούχους. Στον Πίνακα 25 παρουσιάζονται τα αποτελέσματα των αναλύσεων.

Οι άνδρες πτυχιούχοι ήταν 5, οι γυναίκες πτυχιούχοι ήταν 3, ενώ 1 πτυχιούχος δήλωσε άλλο στο φύλο.

4 πτυχιούχοι ζουν στο ίδιο μέρος που ζούσαν κατά τη διάρκεια του προγράμματος σπουδών τους, 3 σε άλλο μέρος στην Ελλάδα, ενώ 2 ζουν σε άλλο μέρος στο εξωτερικό.

Η πλειοψηφία των πτυχιούχων (8) ήταν φοιτητές/τριες πλήρους φοίτησης.

Όλοι/ες οι πτυχιούχοι είχαν βαθμό πτυχίου Λίαν Καλώς. 6 αποφοίτησαν σε (v, v+2] έτη και 3 σε περισσότερα από v+2 έτη φοίτησης.

5 πτυχιούχοι ανέφεραν ότι ως μέρος του προγράμματος σπουδών τους παρακολούθησαν μαθήματα σε διαφορετική γλώσσα από την κύρια γλώσσα διδασκαλίας.

2 πτυχιούχοι ανέφεραν ότι απέκτησαν εμπειρία στο εξωτερικό ως μέρος του προγράμματος σπουδών τους, 1 για σπουδές στο εξωτερικό και 1 για πρακτική άσκηση ή εργασιακή εμπειρία. 1 πτυχιούχος ανέφερε ότι απέκτησε λιγότερο από 15 μονάδες ECTS και 1 πτυχιούχος ότι απέκτησε 15 μονάδες ECTS ή παραπάνω. 1 πτυχιούχος ανέφερε ότι παραμονή του/της στο εξωτερικό υποστηρίχθηκε από ένα πρόγραμμα της ΕΕ (π.χ. Erasmus) και 1 ότι υποστηρίχθηκε από άλλο πρόγραμμα.

1 πτυχιούχος απέκτησε εργασιακή εμπειρία για τουλάχιστον 6 μήνες χωρίς διακοπή πριν την έναρξη του προγράμματος σπουδών το 2020/2021.

6 πτυχιούχοι παρακολούθησαν κάποιο άλλο πρόγραμμα ανώτατης εκπαίδευσης. 5 πτυχιούχοι ανέφεραν ότι ο τίτλος σπουδών που απέκτησαν ήταν το Μεταπτυχιακό δίπλωμα (επίπεδο 7) - ISCED 7 και 1 το Διδακτορικό δίπλωμα (επίπεδο 8) - ISCED 8. 4 πτυχιούχοι ανέφεραν ότι ο τομέας σπουδών του επιπρόσθετου προγράμματος σπουδών είναι ή ήταν ο ίδιος με αυτόν που αποφοιτήσανε το 2020/2021. 3 πτυχιούχοι σπουδάζουν ή σπουδάσανε στο ίδιο ίδρυμα ανώτατης εκπαίδευσης από το οποίο αποφοιτήσανε το 2020/2021. 1 πτυχιούχος σπουδάζει ή σπούδασε σε ίδρυμα που είναι στην Ελλάδα. 3 πτυχιούχοι ανέφεραν ότι είναι ακόμη εγγεγραμμένοι/ες και 3 πτυχιούχοι ανέφεραν ότι

αποφοιτήσανε από το επιπρόσθετο πρόγραμμα σπουδών. 3 πτυχιούχοι ανέφεραν ότι είναι φοιτητές/τριες πλήρους φοίτησης στο επιπρόσθετο πρόγραμμα ανώτατης εκπαίδευσης που παρακολούθησαν ή παρακολουθούν.

1 πτυχιούχος δήλωσε ότι πρόκειται να αποκτήσει ή απέκτησε κάποιον τίτλο σπουδών επαγγελματικής κατάρτισης μετά την αποφοίτησή του το 2020/2021.

8 πτυχιούχοι απάντησαν ότι κατά τους τελευταίους 12 μήνες συμμετείχαν σε άλλες μαθησιακές δραστηριότητες (ολοκληρωμένες ή όχι) με σκοπό τη βελτίωση των επαγγελματικών τους γνώσεων και δεξιοτήτων στον ελεύθερο χρόνο τους ή στην διάρκεια του χρόνου εργασίας τους.

3 πτυχιούχοι απάντησαν ότι είναι εργαζόμενοι/ες, 1 αυτοαπασχολούμενος/η, 4 φοιτητές/τριες, μαθητές/τριες και 2 πτυχιούχοι άνεργοι/ες.

3 πτυχιούχοι απάντησαν ότι εργάζονται στην Ελλάδα.

1 πτυχιούχος απασχολείται σε οργανισμό του οποίου ο επιχειρηματικός κλάδος είναι οι άλλες δραστηριότητες παροχής υπηρεσιών, η διαχείριση ακίνητης περιουσίας οι κατασκευές και η μεταφορά & αποθήκευση.

1 πτυχιούχος απασχολείται σε οργανισμό του οποίου η κύρια επιχειρηματική δραστηριότητα είναι τα έργα πολιτικού μηχανικού και οι πλωτές μεταφορές.

1 πτυχιούχος είναι μηχανικός δομών κτιρίου και υπάλληλος προγραμματισμού μεταφορών, ενώ 2 απάντησαν άλλο επάγγελμα (assistant superintendent engineer, Τοπογράφος).

3 πτυχιούχοι ανέφεραν ότι δεν είναι αυτοαπασχολούμενοι/ες και 1 πτυχιούχος ότι είναι αυτοαπασχολούμενος/η χωρίς αμειβόμενους εργαζόμενους.

3 πτυχιούχοι δήλωσαν ότι η σύμβασή τους είναι αορίστου χρόνου.

Κανένας/καμία πτυχιούχος δεν εργάζεται στον δημόσιο τομέα.

4 πτυχιούχοι ήταν πλήρους απασχόλησης.

Πίνακας 25. Τμήμα Αγρονόμων & Τοπογράφων Μηχανικών

Μεταβλητή	Κατηγορίες	Τίτλος σπουδών	
		Πτυχίο Πανεπιστημίου/ΤΕΙ (επίπεδο 6) - ISCED 6	
		n	%
Ποιο είναι το φύλο σας;	Άνδρας	5	55,6%
	Γυναίκα	3	33,3%
	Άλλο	1	11,1%
Πού ζείτε κατά βάση επί του παρόντος;	Στο ίδιο μέρος που ζούσα κατά τη διάρκεια του προγράμματος σπουδών μου	4	44,4%
	Σε άλλο μέρος στην Ελλάδα	3	33,3%
	Σε άλλο μέρος στο εξωτερικό	2	22,2%
Ποιος ήταν ο κύριος τομέας των σπουδών σας;	Εκπαίδευση των εκπαιδευτικών	1	11,1%
	Μηχανική, κατασκευές & δόμηση	4	44,4%
	Αρχιτεκτονική & τοπογραφία	4	44,4%
Ποιο ήταν το καθεστώς φοίτησής σας όταν αποφοιτήσατε;	φοιτητής/τρια πλήρους φοίτησης	8	88,9%
	φοιτητής/τρια μερικής φοίτησης	1	11,1%
Ποιος ήταν ο βαθμός του πτυχίου σας;	Άριστα [8,50-10,00]	0	0,0%
	Λίαν Καλώς [6,50-8,49)	9	100,0%
	Καλώς [5,00-6,49)	0	0,0%
Διάρκεια φοίτησης σε τρεις κατηγορίες	το πολύ n έτη	0	0,0%
	(n, n+2] έτη	6	66,7%
	περισσότερα από n+2 έτη	3	33,3%
Παρακολούθησατε ως μέρος του προγράμματος σπουδών σας μαθήματα σε διαφορετική γλώσσα από την κύρια γλώσσα διδασκαλίας;	Όχι	4	44,4%
	Ναι	5	55,6%
Αποκτήσατε εμπειρία στο εξωτερικό ως μέρος του προγράμματος σπουδών από το οποίο αποφοιτήσατε το 2020/2021;	Όχι	7	77,8%
	Ναι	2	22,2%
σπουδές στο εξωτερικό	Όχι	1	50,0%
	Ναι	1	50,0%
πρακτική άσκηση ή εργασιακή εμπειρία	Όχι	1	50,0%
	Ναι	1	50,0%

μαθήματα ξένης γλώσσας	Όχι	2	100,0%
	Ναι	0	0,0%
θερινό σχολείο, σεμινάριο ή παρόμοια δραστηριότητα	Όχι	2	100,0%
	Ναι	0	0,0%
Αποκτήσατε πιστωτικές μονάδες ECTS, οι οποίες αναγνωρίστηκαν στο πλαίσιο του προγράμματος σπουδών από το οποίο αποφοιτήσατε το 2020/21;	Όχι	0	0,0%
	Ναι, λιγότερο από 15 μονάδες ECTS	1	50,0%
	Ναι, 15 μονάδες ECTS ή παραπάνω	1	50,0%
Υποστηρίχθηκε η παραμονή σας στο εξωτερικό από κάποιο πρόγραμμα κινητικότητας;	Όχι	0	0,0%
	Ναι, από ένα πρόγραμμα της ΕΕ (π.χ. Erasmus)	1	50,0%
	Ναι, από ένα εθνικό πρόγραμμα	1	50,0%
	Ναι, από άλλο πρόγραμμα	0	0,0%
Πριν την έναρξη του προγράμματος σπουδών το 2020/2021, αποκτήσατε εργασιακή εμπειρία για τουλάχιστον 6 μήνες χωρίς διακοπή;	Όχι	8	88,9%
	Ναι	1	11,1%
Μετά την απόκτηση του πτυχίου σας το 2020/2021, παρακολουθήσατε κάποιο άλλο πρόγραμμα ανώτατης εκπαίδευσης;	Όχι	3	33,3%
	Ναι	6	66,7%
Ποιος είναι ο τίτλος σπουδών που αποκτήσατε;	Πτυχίο Πανεπιστημίου/ΤΕΙ (επίπεδο 6) - ISCED 6	0	0,0%
	Μεταπτυχιακό δίπλωμα (επίπεδο 7) - ISCED 7	5	83,3%
	Διδακτορικό δίπλωμα (επίπεδο 8) - ISCED 8	1	16,7%
Ο κύριος τομέας σπουδών του επιπρόσθετου προγράμματος σπουδών είναι ή ήταν ο ίδιος με αυτόν που αποφοιτήσατε το 2020/2021;	Όχι	2	33,3%
	Ναι	4	66,7%
Ποιος είναι ή ήταν ο κύριος τομέας σπουδών του επιπρόσθετου προγράμματος;	Διοίκηση επιχειρήσεων	1	50,0%
	Πληροφοριακά & επικοινωνιακά συστήματα	1	50,0%
Σπουδάσετε ή σπουδάσατε στο ίδιο ίδρυμα ανώτατης εκπαίδευσης από το οποίο αποφοιτήσατε το 2020/2021;	Όχι	3	50,0%
	Ναι	3	50,0%
Αυτό το ίδρυμα ανώτατης εκπαίδευσης ήταν ή είναι στην Ελλάδα;	Όχι, σε άλλη χώρα, ειδικότερα	2	66,7%
	Ναι	1	33,3%
Αποφοιτήσατε από το πρόγραμμα σπουδών;	Όχι, έφυγα χωρίς τίτλο σπουδών	0	0,0%
	Όχι, είμαι ακόμη εγγεγραμμένος/η	3	50,0%
	Ναι	3	50,0%
Ποιο είναι το καθεστώς φοίτησής σας;	Φοιτητής/τρια πλήρους φοίτησης	3	100,0%
	Φοιτητής/τρια μερικής φοίτησης	0	0,0%
	Όχι	8	88,9%

Πρόκειται να αποκτήσετε ή αποκτήσατε κάποιον τίτλο σπουδών επαγγελματικής κατάρτισης μετά την αποφοίτηση το 2020/2021;	Ναι	1	11,1%
Κατά τους τελευταίους 12 μήνες συμμετείχατε σε άλλες μαθησιακές δραστηριότητες (ολοκληρωμένες ή όχι) με σκοπό τη βελτίωση των επαγγελματικών σας γνώσεων και δεξιοτήτων στον ελεύθερο χρόνο σας ή στην διάρκεια του χρόνου εργασίας σας;	Όχι	1	11,1%
	Ναι	8	88,9%
Εργαζόμενος/η	Όχι	6	66,7%
	Ναι	3	33,3%
Αυτοαπασχολούμενος/η	Όχι	8	88,9%
	Ναι	1	11,1%
Φοιτητής/τρια, μαθητής/τρια	Όχι	5	55,6%
	Ναι	4	44,4%
Άνεργος/η	Όχι	7	77,8%
	Ναι	2	22,2%
Έχετε παραπάνω από μία θέση εργασίας;	Όχι	4	100,0%
	Ναι, έχω παραπάνω από μία θέση εργασίας	0	0,0%
Πού εργάζεστε;	Στην Ελλάδα	3	75,0%
	Στο εξωτερικό	1	25,0%
Σε ποιον επιχειρηματικό κλάδο ανήκει ο οργανισμός στον οποίο εργάζεστε;	Άλλες δραστηριότητες παροχής υπηρεσιών	1	25,0%
	Διαχείριση ακίνητης περιουσίας	1	25,0%
	Κατασκευές	1	25,0%
	Μεταφορά & αποθήκευση	1	25,0%
Ποια είναι η κύρια επιχειρηματική δραστηριότητα του οργανισμού στον οποίο εργάζεστε;	Έργα πολιτικού μηχανικού	1	50,0%
	Πλωτές μεταφορές	1	50,0%
Ποιο είναι το επάγγελμά σας; Αν το επάγγελμά σας δεν περιλαμβάνεται στη λίστα, παρακαλούμε επιλέξτε εκείνο που ταιριάζει περισσότερο.	Άλλο	2	50,0%
	Μηχανικός δομών κτιρίου	1	25,0%
	Υπάλληλος προγραμματισμού μεταφορών	1	25,0%
Είσατε αυτοαπασχολούμενος/η;	Όχι	3	75,0%
	Ναι, αυτοαπασχολούμενος/η με αμειβόμενους εργαζόμενους	0	0,0%
	Ναι, αυτοαπασχολούμενος/η χωρίς αμειβόμενους εργαζόμενους	1	25,0%
Ποιο είναι το είδος της σύμβασής σας σήμερα;	Αορίστου χρόνου	3	100,0%
	Ορισμένου χρόνου	0	0,0%
Εργάζεστε στον δημόσιο τομέα;	Όχι	3	100,0%

	Ναι	0	0,0%
Είστε εργαζόμενος/η πλήρους απασχόλησης; Να συμπεριλάβετε την αυτοαπασχόληση	Όχι, εργάζομαι με καθεστώς μερικής απασχόλησης	0	0,0%
	Ναι	4	100,0%
Είσαστε εργαζόμενος/η ή αυτοαπασχολούμενος/η στην/στις επιπρόσθετη/ες θέση/εις εργασίας σας;	Εργαζόμενος/η	0	0,0%
	Αυτοαπασχολούμενος/η	0	0,0%
	Εργαζόμενος/η και αυτοαπασχολούμενος/η	0	0,0%

3.11.3 Τμήμα Αρχιτεκτόνων Μηχανικών

Από το τμήμα Αρχιτεκτόνων Μηχανικών υπήρχαν 17 συμμετοχές στην έρευνα, 14 πτυχιούχοι και 3 κάτοχοι μεταπτυχιακού διπλώματος. Στον Πίνακα 26 παρουσιάζονται τα αποτελέσματα των αναλύσεων.

Οι άνδρες πτυχιούχοι ήταν 3 και οι γυναίκες πτυχιούχοι ήταν 11, ενώ από τους/τις κατόχους μεταπτυχιακού διπλώματος, οι άνδρες ήταν 1 και οι γυναίκες ήταν 2.

8 απόφοιτοι/ες (47,1%) ζουν στο ίδιο μέρος που ζούσαν κατά τη διάρκεια του προγράμματος σπουδών τους, 4 (23,5%) σε άλλο μέρος στην Ελλάδα, ενώ 5 (29,4%) ζουν σε άλλο μέρος στο εξωτερικό. 5 πτυχιούχοι και όλοι/ες οι κάτοχοι μεταπτυχιακού διπλώματος ζουν στο ίδιο μέρος που ζούσαν κατά τη διάρκεια του προγράμματος σπουδών τους, 4 πτυχιούχοι ζουν σε άλλο μέρος στην Ελλάδα και 4 πτυχιούχοι ζουν σε άλλο μέρος στο εξωτερικό.

Όλοι/ες οι απόφοιτοι/ες ήταν φοιτητές/τριες πλήρους φοίτησης.

14 απόφοιτοι/ες (87,5%) είχαν βαθμό πτυχίου Άριστα και 2 απόφοιτοι/ες (12,5%) είχαν βαθμό πτυχίου Λίαν Καλώς. Τα ποσοστά είναι παρόμοια για τους πτυχιούχους και τους κατόχους μεταπτυχιακού διπλώματος.

Από τους/τις πτυχιούχους απόφοιτους/ες, 1 (7,1%) αποφοίτησε σε n έτη φοίτησης και 13 (92,9%) σε ($n, n+2$] έτη φοίτησης.

5 πτυχιούχοι (38,5%) ανέφεραν ότι ως μέρος του προγράμματος σπουδών τους παρακολούθησαν μαθήματα σε διαφορετική γλώσσα από την κύρια γλώσσα διδασκαλίας.

3 πτυχιούχοι (21,4%) ανέφεραν ότι απέκτησαν εμπειρία στο εξωτερικό ως μέρος του προγράμματος σπουδών τους, 2 απάντησαν τις σπουδές στο εξωτερικό, 1 την πρακτική άσκηση ή εργασιακή εμπειρία και 1 το θερινό σχολείο, σεμινάριο ή παρόμοια δραστηριότητα. 1 πτυχιούχος δεν απέκτησε μονάδες ECTS, στο πλαίσιο του προγράμματος σπουδών από το οποίο αποφοίτησε, ενώ 2 πτυχιούχοι απέκτησαν 15 μονάδες ECTS ή παραπάνω. Οι 3 πτυχιούχοι ανέφεραν ότι η παραμονή τους στο εξωτερικό υποστηρίχθηκε από ένα πρόγραμμα της ΕΕ (π.χ. Erasmus).

1 πτυχιούχος και 1 κάτοχος μεταπτυχιακού διπλώματος ανέφερε ότι απέκτησε εργασιακή εμπειρία για τουλάχιστον 6 μήνες χωρίς διακοπή πριν την έναρξη του προγράμματος σπουδών το 2020/2021.

7 πτυχιούχοι ανέφεραν ότι παρακολούθησαν κάποιο άλλο πρόγραμμα ανώτατης εκπαίδευσης από το οποίο απέκτησαν Μεταπτυχιακό δίπλωμα (επίπεδο 7) - ISCED 7, ενώ οι 6 από αυτούς/ες ανέφεραν ότι ο τομέας σπουδών του επιπρόσθετου προγράμματος σπουδών είναι ή ήταν ο ίδιος με αυτόν που αποφοίτησαν το 2020/2021. 1 πτυχιούχος σπουδάζει ή σπούδασε στην Ελλάδα. 6 πτυχιούχοι ανέφεραν ότι είναι ακόμη εγγεγραμμένοι/ες και 1 πτυχιούχος ανέφερε ότι αποφοίτησε από το επιπρόσθετο πρόγραμμα σπουδών. 6 πτυχιούχοι ανέφεραν ότι είναι φοιτητές/τριες πλήρους φοίτησης στο επιπρόσθετο πρόγραμμα ανώτατης εκπαίδευσης που παρακολούθησαν ή παρακολουθούν,

1 κάτοχος μεταπτυχιακού διπλώματος δήλωσε ότι πρόκειται να αποκτήσει ή απέκτησε κάποιον τίτλο σπουδών επαγγελματικής κατάρτισης μετά την αποφοίτηση του το 2020/2021.

10 πτυχιούχοι (76,9%) και 2 κάτοχοι μεταπτυχιακού διπλώματος (66,7%) απάντησαν ότι κατά τους τελευταίους 12 μήνες συμμετείχαν σε άλλες μαθησιακές δραστηριότητες (ολοκληρωμένες ή όχι) με σκοπό τη βελτίωση των επαγγελματικών τους γνώσεων και δεξιοτήτων στον ελεύθερο χρόνο τους ή στην διάρκεια του χρόνου εργασίας τους.

7 πτυχιούχοι και 3 κάτοχοι μεταπτυχιακού διπλώματος είναι εργαζόμενοι/ες, 2 πτυχιούχοι είναι αυτοαπασχολούμενοι/ες, 5 πτυχιούχοι είναι φοιτητές/τριες, μαθητές/τριες και 2 πτυχιούχοι είναι άνεργοι/ες.

2 πτυχιούχοι και 1 κάτοχος μεταπτυχιακού διπλώματος έχουν παραπάνω από μία θέση εργασίας.

7 πτυχιούχοι και οι κάτοχοι μεταπτυχιακού διπλώματος εργάζονται στην Ελλάδα.

4 πτυχιούχοι απασχολούνται σε οργανισμό του οποίου ο επιχειρηματικός κλάδος είναι οι κατασκευές, 2 πτυχιούχοι οι άλλες δραστηριότητες παροχής υπηρεσιών, 1 κάτοχος μεταπτυχιακού διπλώματος η γεωργία δασοκομία & αλιεία, 1 κάτοχος μεταπτυχιακού διπλώματος η δημόσια διοίκηση & άμυνα - υποχρεωτική κοινωνική ασφάλιση, 1 πτυχιούχος οι επαγγελματικές επιστημονικές & τεχνικές δραστηριότητες και 1 κάτοχος

μεταπτυχιακού διπλώματος η παροχή ηλεκτρικού ρεύματος, φυσικού αερίου, ατμού & κλιματισμού.

3 πτυχιούχοι απασχολούνται σε οργανισμό του οποίου η κύρια επιχειρηματική δραστηριότητα είναι οι κατασκευές κτιρίων, 2 πτυχιούχοι οι άλλες δραστηριότητες παροχής προσωπικών υπηρεσιών, 2 πτυχιούχοι οι αρχιτεκτονικές δραστηριότητες και δραστηριότητες μηχανικών· τεχνικές δοκιμές και αναλύσεις, 1 κάτοχος μεταπτυχιακού διπλώματος η δημόσια διοίκηση και άμυνα· υποχρεωτική κοινωνική ασφάλιση, 1 κάτοχος μεταπτυχιακού διπλώματος η παροχή ηλεκτρικού ρεύματος φυσικού αερίου ατμού και κλιματισμού και 1 κάτοχος μεταπτυχιακού διπλώματος η φυτική και ζωική παραγωγή θήρα και συναφείς δραστηριότητες.

6 πτυχιούχοι είναι αρχιτέκτονες, 1 κάτοχος μεταπτυχιακού διπλώματος είναι αρχαιολόγος, 1 κάτοχος μεταπτυχιακού διπλώματος είναι επιστημονικός συνεργάτης (όλα τα άλλα), 1 πτυχιούχος είναι σχεδιαστής/στρια αρχιτεκτονικού ή αστικού έργου και 1 κάτοχος μεταπτυχιακού διπλώματος απάντησε άλλο επάγγελμα (Λιανικό εμπόριο φυτών).

6 πτυχιούχοι και 2 κάτοχοι μεταπτυχιακού διπλώματος ανέφεραν ότι δεν είναι αυτοαπασχολούμενοι/ες, 1 πτυχιούχος ότι είναι αυτοαπασχολούμενος/η με αμειβόμενους εργαζόμενους και 1 πτυχιούχος και 1 κάτοχος μεταπτυχιακού διπλώματος ότι είναι αυτοαπασχολούμενοι/ες χωρίς αμειβόμενους εργαζόμενους.

6 πτυχιούχοι και 2 κάτοχοι μεταπτυχιακού διπλώματος δήλωσαν ότι η σύμβασή τους είναι αορίστου χρόνου.

1 κάτοχος μεταπτυχιακού διπλώματος εργάζεται στον δημόσιο τομέα.

7 πτυχιούχοι και 3 κάτοχοι μεταπτυχιακού διπλώματος είναι πλήρους απασχόλησης.

2 πτυχιούχοι και 1 κάτοχος μεταπτυχιακού διπλώματος ανέφεραν ότι είναι εργαζόμενοι/ες και αυτοαπασχολούμενοι/ες στην/στις επιπρόσθετη/ες θέση/εις εργασίας.

Πίνακας 26. Τμήμα Αρχιτεκτόνων Μηχανικών

Μεταβλητή	Κατηγορίες	Τίτλος σπουδών					
		Πτυχίο Πανεπιστημίου/ΤΕΙ (επίπεδο 6) - ISCED 6		Μεταπτυχιακό δίπλωμα (επίπεδο 7) - ISCED 7		Σύνολο	
		n	%	n	%	n	%
Ποιο είναι το φύλο σας;	Άνδρας	3	21,4%	1	33,3%	4	23,5%
	Γυναίκα	11	78,6%	2	66,7%	13	76,5%
	Άλλο	0	0,0%	0	0,0%	0	0,0%
Πού ζείτε κατά βάση επί του παρόντος;	Στο ίδιο μέρος που ζούσα κατά τη διάρκεια του προγράμματος σπουδών μου	5	35,7%	3	100,0%	8	47,1%
	Σε άλλο μέρος στην Ελλάδα	4	28,6%	0	0,0%	4	23,5%
	Σε άλλο μέρος στο εξωτερικό	5	35,7%	0	0,0%	5	29,4%
Ποιος ήταν ο κύριος τομέας των σπουδών σας;	Τέχνες	0	0,0%	1	33,3%	1	5,9%
	Ανθρωπιστικές επιστήμες	0	0,0%	1	33,3%	1	5,9%
	Μηχανική, κατασκευές & δόμηση	1	7,1%	0	0,0%	1	5,9%
	Αρχιτεκτονική & τοπογραφία	13	92,9%	1	33,3%	14	82,4%
Ποιο ήταν το καθεστώς φοίτησής σας όταν αποφοιτήσατε;	φοιτητής/τρια πλήρους φοίτησης	14	100,0%	3	100,0%	17	100,0%
	φοιτητής/τρια μερικής φοίτησης	0	0,0%	0	0,0%	0	0,0%
Ποιος ήταν ο βαθμός του πτυχίου σας;	Άριστα [8,50-10,00]	12	85,7%	2	100,0%	14	87,5%
	Λίαν Καλώς [6,50-8,49)	2	14,3%	0	0,0%	2	12,5%
	Καλώς [5,00-6,49)	0	0,0%	0	0,0%	0	0,0%
Διάρκεια φοίτησης σε τρεις κατηγορίες	το πολύ n έτη	1	7,1%	0	0,0%	1	7,1%
	(n, n+2] έτη	13	92,9%	0	0,0%	13	92,9%
	περισσότερα από n+2 έτη	0	0,0%	0	0,0%	0	0,0%
Παρακολούθησατε ως μέρος του προγράμματος σπουδών σας μαθήματα σε διαφορετική γλώσσα από την κύρια γλώσσα διδασκαλίας;	Όχι	8	61,5%	3	100,0%	11	68,8%
	Ναι	5	38,5%	0	0,0%	5	31,3%
Αποκτήσατε εμπειρία στο εξωτερικό ως μέρος του	Όχι	11	78,6%	3	100,0%	14	82,4%
	Ναι	3	21,4%	0	0,0%	3	17,6%

προγράμματος σπουδών από το οποίο αποφοιτήσατε το 2020/2021;							
σπουδές στο εξωτερικό	Όχι	1	33,3%	0	0,0%	1	33,3%
	Ναι	2	66,7%	0	0,0%	2	66,7%
πρακτική άσκηση ή εργασιακή εμπειρία	Όχι	2	66,7%	0	0,0%	2	66,7%
	Ναι	1	33,3%	0	0,0%	1	33,3%
μαθήματα ξένης γλώσσας	Όχι	3	100,0%	0	0,0%	3	100,0%
	Ναι	0	0,0%	0	0,0%	0	0,0%
θερινό σχολείο, σεμινάριο ή παρόμοια δραστηριότητα	Όχι	2	66,7%	0	0,0%	2	66,7%
	Ναι	1	33,3%	0	0,0%	1	33,3%
Αποκτήσατε πιστωτικές μονάδες ECTS, οι οποίες αναγνωρίστηκαν στο πλαίσιο του προγράμματος σπουδών από το οποίο αποφοιτήσατε το 2020/21;	Όχι	1	33,3%	0	0,0%	1	33,3%
	Ναι, λιγότερο από 15 μονάδες ECTS	0	0,0%	0	0,0%	0	0,0%
	Ναι, 15 μονάδες ECTS ή παραπάνω	2	66,7%	0	0,0%	2	66,7%
Υποστηρίχθηκε η παραμονή σας στο εξωτερικό από κάποιο πρόγραμμα κινητικότητας;	Όχι	0	0,0%	0	0,0%	0	0,0%
	Ναι, από ένα πρόγραμμα της ΕΕ (π.χ. Erasmus)	3	100,0%	0	0,0%	3	100,0%
	Ναι, από ένα εθνικό πρόγραμμα	0	0,0%	0	0,0%	0	0,0%
	Ναι, από άλλο πρόγραμμα	0	0,0%	0	0,0%	0	0,0%
Πριν την έναρξη του προγράμματος σπουδών το 2020/2021, αποκτήσατε εργασιακή εμπειρία για τουλάχιστον 6 μήνες χωρίς διακοπή;	Όχι	11	91,7%	2	66,7%	13	86,7%
	Ναι	1	8,3%	1	33,3%	2	13,3%
Μετά την απόκτηση του πτυχίου σας το 2020/2021, παρακολουθήσατε κάποιο άλλο πρόγραμμα ανώτατης εκπαίδευσης;	Όχι	7	50,0%	3	100,0%	10	58,8%
	Ναι	7	50,0%	0	0,0%	7	41,2%
Ποιος είναι ο τίτλος σπουδών που αποκτήσατε;	Πτυχίο Πανεπιστημίου/ΤΕΙ (επίπεδο 6) - ISCED 6	0	0,0%	0	0,0%	0	0,0%
	Μεταπτυχιακό δίπλωμα (επίπεδο 7) - ISCED 7	7	100,0%	0	0,0%	7	100,0%
	Διδακτορικό δίπλωμα (επίπεδο 8) - ISCED 8	0	0,0%	0	0,0%	0	0,0%
	Όχι	1	14,3%	0	0,0%	1	14,3%

Ο κύριος τομέας σπουδών του επιπρόσθετου προγράμματος σπουδών είναι ή ήταν ο ίδιος με αυτόν που αποφοιτήσατε το 2020/2021;	Ναι	6	85,7%	0	0,0%	6	85,7%
Ποιος είναι ή ήταν ο κύριος τομέας σπουδών του επιπρόσθετου προγράμματος;	Διοίκηση επιχειρήσεων	1	100,0%	0	0,0%	1	100,0%
Σπουδάζετε ή σπουδάσατε στο ίδιο ίδρυμα ανώτατης εκπαίδευσης από το οποίο αποφοιτήσατε το 2020/2021;	Όχι	7	100,0%	0	0,0%	7	100,0%
	Ναι	0	0,0%	0	0,0%	0	0,0%
Αυτό το ίδρυμα ανώτατης εκπαίδευσης ήταν ή είναι στην Ελλάδα;	Όχι, σε άλλη χώρα, ειδικότερα	6	85,7%	0	0,0%	6	85,7%
	Ναι	1	14,3%	0	0,0%	1	14,3%
Αποφοιτήσατε από το πρόγραμμα σπουδών;	Όχι, έφυγα χωρίς τίτλο σπουδών	0	0,0%	0	0,0%	0	0,0%
	Όχι, είμαι ακόμη εγγεγραμμένος/η	6	85,7%	0	0,0%	6	85,7%
	Ναι	1	14,3%	0	0,0%	1	14,3%
Ποιο είναι το καθεστώς φοίτησής σας;	Φοιτητής/τρια πλήρους φοίτησης	6	100,0%	0	0,0%	6	100,0%
	Φοιτητής/τρια μερικής φοίτησης	0	0,0%	0	0,0%	0	0,0%
Πρόκειται να αποκτήσετε ή αποκτήσατε κάποιον τίτλο σπουδών επαγγελματικής κατάρτισης μετά την αποφοίτηση το 2020/2021;	Όχι	14	100,0%	2	66,7%	16	94,1%
	Ναι	0	0,0%	1	33,3%	1	5,9%
Κατά τους τελευταίους 12 μήνες συμμετείχατε σε άλλες μαθησιακές δραστηριότητες (ολοκληρωμένες ή όχι) με σκοπό τη βελτίωση των επαγγελματικών σας γνώσεων και δεξιοτήτων στον ελεύθερο χρόνο σας ή στην διάρκεια του χρόνου εργασίας σας;	Όχι	3	23,1%	1	33,3%	4	25,0%
	Ναι	10	76,9%	2	66,7%	12	75,0%
Εργαζόμενος/η	Όχι	7	50,0%	0	0,0%	7	41,2%
	Ναι	7	50,0%	3	100,0%	10	58,8%

Αυτοαπασχολούμενος/η	Όχι	12	85,7%	3	100,0%	15	88,2%
	Ναι	2	14,3%	0	0,0%	2	11,8%
Φοιτητής/τρια, μαθητής/τρια	Όχι	9	64,3%	3	100,0%	12	70,6%
	Ναι	5	35,7%	0	0,0%	5	29,4%
Άνεργος/η	Όχι	12	85,7%	3	100,0%	15	88,2%
	Ναι	2	14,3%	0	0,0%	2	11,8%
Έχετε παραπάνω από μία θέση εργασίας;	Όχι	6	75,0%	2	66,7%	8	72,7%
	Ναι, έχω παραπάνω από μία θέση εργασίας	2	25,0%	1	33,3%	3	27,3%
Πού εργάζεστε;	Στην Ελλάδα	7	87,5%	3	100,0%	10	90,9%
	Στο εξωτερικό	1	12,5%	0	0,0%	1	9,1%
Σε ποιον επιχειρηματικό κλάδο ανήκει ο οργανισμός στον οποίο εργάζεστε;	Κατασκευές	4	57,1%	0	0,0%	4	40,0%
	Άλλες δραστηριότητες παροχής υπηρεσιών	2	28,6%	0	0,0%	2	20,0%
	Γεωργία δασοκομία & αλιεία	0	0,0%	1	33,3%	1	10,0%
	Δημόσια διοίκηση & άμυνα - υποχρεωτική κοινωνική ασφάλιση	0	0,0%	1	33,3%	1	10,0%
	Επαγγελματικές επιστημονικές & τεχνικές δραστηριότητες	1	14,3%	0	0,0%	1	10,0%
	Παροχή ηλεκτρικού ρεύματος, φυσικού αερίου, ατμού & κλιματισμού	0	0,0%	1	33,3%	1	10,0%
Ποια είναι η κύρια επιχειρηματική δραστηριότητα του οργανισμού στον οποίο εργάζεστε;	Κατασκευές κτιρίων	3	42,9%	0	0,0%	3	30,0%
	Άλλες δραστηριότητες παροχής προσωπικών υπηρεσιών	2	28,6%	0	0,0%	2	20,0%
	Αρχιτεκτονικές δραστηριότητες και δραστηριότητες μηχανικών· τεχνικές δοκιμές και αναλύσεις	2	28,6%	0	0,0%	2	20,0%
	Δημόσια διοίκηση και άμυνα· υποχρεωτική κοινωνική ασφάλιση	0	0,0%	1	33,3%	1	10,0%
	Παροχή ηλεκτρικού ρεύματος φυσικού αερίου ατμού και κλιματισμού	0	0,0%	1	33,3%	1	10,0%
	Φυτική και ζωική παραγωγή θήρα και συναφείς δραστηριότητες	0	0,0%	1	33,3%	1	10,0%
Ποιο είναι το επάγγελμά σας; Αν το επάγγελμά σας δεν περιλαμβάνεται	Αρχιτέκτονας	6	85,7%	0	0,0%	6	60,0%
	Άλλο	0	0,0%	1	33,3%	1	10,0%

στη λίστα, παρακαλούμε επιλέξτε εκείνο που ταιριάζει περισσότερο.	Αρχαιολόγος	0	0,0%	1	33,3%	1	10,0%
	Επιστημονικός συνεργάτης (όλα τα άλλα)	0	0,0%	1	33,3%	1	10,0%
	Σχεδιαστής αρχιτεκτονικού ή αστικού έργου	1	14,3%	0	0,0%	1	10,0%
Είσαστε αυτοαπασχολούμενος/η;	Όχι	6	75,0%	2	66,7%	8	72,7%
	Ναι, αυτοαπασχολούμενος/η με αμειβόμενους εργαζόμενους	1	12,5%	0	0,0%	1	9,1%
	Ναι, αυτοαπασχολούμενος/η χωρίς αμειβόμενους εργαζόμενους	1	12,5%	1	33,3%	2	18,2%
Ποιο είναι το είδος της σύμβασής σας σήμερα;	Αορίστου χρόνου	6	100,0%	2	100,0%	8	100,0%
	Ορισμένου χρόνου	0	0,0%	0	0,0%	0	0,0%
	Άλλο	0	0,0%	0	0,0%	0	0,0%
Εργάζεστε στον δημόσιο τομέα;	Όχι	6	100,0%	1	50,0%	7	87,5%
	Ναι	0	0,0%	1	50,0%	1	12,5%
Είστε εργαζόμενος/η πλήρους απασχόλησης; Να συμπεριλάβετε την αυτοαπασχόληση	Όχι, εργάζομαι με καθεστώς μερικής απασχόλησης	0	0,0%	0	0,0%	0	0,0%
	Ναι	7	100,0%	3	100,0%	10	100,0%
Είσαστε εργαζόμενος/η ή αυτοαπασχολούμενος/η στην/στις επιπρόσθετη/ες θέση/εις εργασίας σας;	Εργαζόμενος/η	0	0,0%	0	0,0%	0	0,0%
	Αυτοαπασχολούμενος/η	0	0,0%	0	0,0%	0	0,0%
	Εργαζόμενος/η και αυτοαπασχολούμενος/η	2	100,0%	1	100,0%	3	100,0%

3.11.4 Τμήμα Βιολογίας

Από το τμήμα Βιολογίας υπήρχαν 14 συμμετοχές στην έρευνα, 9 πτυχιούχοι και 5 κάτοχοι μεταπτυχιακού διπλώματος. Στον Πίνακα 27 παρουσιάζονται τα αποτελέσματα των αναλύσεων.

Οι άνδρες πτυχιούχοι ήταν 4 και οι γυναίκες πτυχιούχοι ήταν 5, ενώ από τους/τις κατόχους μεταπτυχιακού διπλώματος, οι γυναίκες ήταν 4 και άλλο απάντησε 1.

6 απόφοιτοι/ες (42,9%) ζουν στο ίδιο μέρος που ζούσαν κατά τη διάρκεια του προγράμματος σπουδών τους, 4 (28,6%) σε άλλο μέρος στην Ελλάδα, ενώ 4 (28,6%) ζουν σε άλλο μέρος στο εξωτερικό. 4 πτυχιούχοι και 2 κάτοχοι μεταπτυχιακού διπλώματος ζουν στο ίδιο μέρος που ζούσαν κατά τη διάρκεια του προγράμματος σπουδών τους, 2 πτυχιούχοι και 2 κάτοχοι μεταπτυχιακού διπλώματος ζουν σε άλλο μέρος στην Ελλάδα και 3 πτυχιούχοι 1 κάτοχος μεταπτυχιακού διπλώματος ζουν σε άλλο μέρος στο εξωτερικό.

Η πλειοψηφία των αποφοίτων (85,7%) ήταν φοιτητές/τριες πλήρους φοίτησης.

7 απόφοιτοι/ες (50,0%) είχαν βαθμό πτυχίου Άριστα και 7 απόφοιτοι/ες (50,0%) είχαν βαθμό πτυχίου Λίαν Καλώς. Όλοι/ες οι κάτοχοι μεταπτυχιακού διπλώματος είχαν βαθμό Άριστα, ενώ 2 πτυχιούχοι είχαν βαθμό πτυχίου Άριστα και 7 είχαν Λίαν Καλώς.

Από τους/τις πτυχιούχους απόφοιτους/ες, κανένας/καμία δεν αποφοίτησε σε n έτη φοίτησης, 8 (88,9%) σε ($n, n+2$) έτη και 1 (11,1%) σε περισσότερα από $n+2$ έτη φοίτησης.

1 πτυχιούχος (11,1%) και 2 κάτοχοι μεταπτυχιακού διπλώματος (50,0%) ανέφεραν ότι ως μέρος του προγράμματος σπουδών τους παρακολούθησαν μαθήματα σε διαφορετική γλώσσα από την κύρια γλώσσα διδασκαλίας.

3 πτυχιούχοι απέκτησαν εμπειρία στο εξωτερικό ως μέρος του προγράμματος σπουδών τους, 1 για σπουδές στο εξωτερικό και 2 για πρακτική άσκηση ή εργασιακή εμπειρία, από το οποίο έλαβαν 15 μονάδες ECTS ή παραπάνω. Η παραμονή τους στο εξωτερικό υποστηρίχθηκε από ένα πρόγραμμα της ΕΕ (π.χ. Erasmus).

3 κάτοχοι μεταπτυχιακού διπλώματος απέκτησαν εργασιακή εμπειρία για τουλάχιστον 6 μήνες χωρίς διακοπή πριν την έναρξη του προγράμματος σπουδών το 2020/2021.

5 πτυχιούχοι και 2 κάτοχοι μεταπτυχιακού διπλώματος ανέφεραν ότι παρακολούθησαν κάποιο άλλο πρόγραμμα ανώτατης εκπαίδευσης, από το οποίο 1 κάτοχος μεταπτυχιακού διπλώματος απέκτησε Πτυχίο Πανεπιστημίου/ΤΕΙ (επίπεδο 6) - ISCED 6 και 5 πτυχιούχοι και 1 κάτοχος μεταπτυχιακού διπλώματος (50,0%) απέκτησε Μεταπτυχιακό δίπλωμα (επίπεδο 7). 4 πτυχιούχοι και 1 κάτοχος μεταπτυχιακού διπλώματος ανέφεραν ότι ο τομέας σπουδών του επιπρόσθετου προγράμματος σπουδών είναι ή ήταν ο ίδιος με αυτόν που αποφοιτήσανε το 2020/2021. 1 πτυχιούχος και 2 κάτοχοι μεταπτυχιακού διπλώματος σπουδάζουν ή σπουδάσανε στο ίδιο ίδρυμα ανώτατης εκπαίδευσης από το οποίο αποφοιτήσανε το 2020/2021. 1 πτυχιούχος σπουδάζει ή σπούδασε στην Ελλάδα. 4 πτυχιούχοι και 1 κάτοχος μεταπτυχιακού διπλώματος είναι ακόμη εγγεγραμμένοι/ες, ενώ 1 κάτοχος μεταπτυχιακού διπλώματος αποφοίτησε από το επιπρόσθετο πρόγραμμα σπουδών. 4 πτυχιούχοι και 1 κάτοχος μεταπτυχιακού διπλώματος είναι φοιτητές/τριες πλήρους φοίτησης στο επιπρόσθετο πρόγραμμα ανώτατης εκπαίδευσης που παρακολούθησαν ή παρακολουθούν.

1 πτυχιούχος (11,1%) δήλωσε ότι πρόκειται να αποκτήσει ή απέκτησε κάποιον τίτλο σπουδών επαγγελματικής κατάρτισης μετά την αποφοίτηση του το 2020/2021.

7 πτυχιούχοι (77,8%) και 4 κάτοχοι μεταπτυχιακού διπλώματος (80,0%) απάντησαν ότι κατά τους τελευταίους 12 μήνες συμμετείχαν σε άλλες μαθησιακές δραστηριότητες (ολοκληρωμένες ή όχι) με σκοπό τη βελτίωση των επαγγελματικών τους γνώσεων και δεξιοτήτων στον ελεύθερο χρόνο τους ή στην διάρκεια του χρόνου εργασίας τους.

2 πτυχιούχοι και 3 κάτοχοι μεταπτυχιακού διπλώματος είναι εργαζόμενοι/ες, 1 πτυχιούχος και 2 κάτοχοι μεταπτυχιακού διπλώματος είναι αυτοαπασχολούμενοι/ες, 4 πτυχιούχοι και 1 κάτοχος μεταπτυχιακού διπλώματος είναι φοιτητές/τριες, μαθητές/τριες και 2 πτυχιούχοι είναι άνεργοι/ες.

2 κάτοχοι μεταπτυχιακού διπλώματος έχουν παραπάνω από μία θέση εργασίας.

3 πτυχιούχοι και 3 κάτοχοι μεταπτυχιακού διπλώματος εργάζονται στην Ελλάδα.

1 πτυχιούχος και 1 κάτοχος μεταπτυχιακού διπλώματος απασχολούνται σε οργανισμό του οποίου ο επιχειρηματικός κλάδος είναι οι δραστηριότητες σχετικές με την ανθρώπινη υγεία & την κοινωνική μέριμνα, 2 κάτοχοι μεταπτυχιακού διπλώματος οι επαγγελματικές επιστημονικές & τεχνικές δραστηριότητες, 1 κάτοχος μεταπτυχιακού διπλώματος η δημόσια διοίκηση & άμυνα - υποχρεωτική κοινωνική ασφάλιση, 1 πτυχιούχος οι

δραστηριότητες υπηρεσιών παροχής καταλύματος & υπηρεσιών εστίασης και 1 πτυχιούχος η μεταποίηση.

1 πτυχιούχος απασχολείται σε οργανισμό του οποίου η κύρια επιχειρηματική δραστηριότητα είναι η βιομηχανία τροφίμων, 1 κάτοχος μεταπτυχιακού διπλώματος η δημόσια διοίκηση και άμυνα· υποχρεωτική κοινωνική ασφάλιση, 1 κάτοχος μεταπτυχιακού διπλώματος οι δραστηριότητες ανθρώπινης υγείας, 1 πτυχιούχος οι δραστηριότητες υπηρεσιών εστίασης, 1 κάτοχος μεταπτυχιακού διπλώματος η επιστημονική έρευνα και ανάπτυξη και 1 κάτοχος μεταπτυχιακού διπλώματος οι νομικές και λογιστικές δραστηριότητες,

1 κάτοχος μεταπτυχιακού διπλώματος είναι ανώτερος υπάλληλος προγράμματος, 1 πτυχιούχος είναι ειδικός γενετικής, 1 πτυχιούχος είναι εργαζόμενος/η έργου, 1 πτυχιούχος είναι υπάλληλος σίτισης σε καφετέρια ή εστιατόριο και 2 κάτοχοι μεταπτυχιακού διπλώματος έχουν άλλο επάγγελμα που δεν ήταν διαθέσιμα στη λίστα (Patent Examiner Trainee, Ερευνήτρια).

3 πτυχιούχοι και 2 κάτοχοι μεταπτυχιακού διπλώματος ανέφεραν ότι δεν είναι αυτοαπασχολούμενοι/ες, ενώ 2 κάτοχοι μεταπτυχιακού διπλώματος ανέφεραν ότι είναι αυτοαπασχολούμενοι/ες χωρίς αμειβόμενους εργαζόμενους.

3 πτυχιούχοι και 1 κάτοχος μεταπτυχιακού διπλώματος δήλωσαν ότι η σύμβασή τους είναι αορίστου χρόνου, ενώ 1 κάτοχος μεταπτυχιακού διπλώματος δήλωσε ότι η σύμβασή του/της είναι ορισμένου χρόνου.

1 κάτοχος μεταπτυχιακού διπλώματος εργάζεται στον δημόσιο τομέα.

2 πτυχιούχοι και 4 κάτοχοι μεταπτυχιακού διπλώματος είναι πλήρους απασχόλησης.

1 κάτοχος μεταπτυχιακού διπλώματος είναι εργαζόμενοι/ες στην/στις επιπρόσθετη/ες θέση/εις εργασίας.

Πίνακας 27. Τμήμα Βιολογίας

Μεταβλητή	Κατηγορίες	Τίτλος σπουδών					
		Πτυχίο Πανεπιστημίου/ΤΕΙ (επίπεδο 6) - ISCED 6		Μεταπτυχιακό δίπλωμα (επίπεδο 7) - ISCED 7		Σύνολο	
		n	%	n	%	n	%
Ποιο είναι το φύλο σας;	Άνδρας	4	44,4%	0	0,0%	4	28,6%
	Γυναίκα	5	55,6%	4	80,0%	9	64,3%
	Άλλο	0	0,0%	1	20,0%	1	7,1%
Πού ζείτε κατά βάση επί του παρόντος;	Στο ίδιο μέρος που ζούσα κατά τη διάρκεια του προγράμματος σπουδών μου	4	44,4%	2	40,0%	6	42,9%
	Σε άλλο μέρος στην Ελλάδα	2	22,2%	2	40,0%	4	28,6%
	Σε άλλο μέρος στο εξωτερικό	3	33,3%	1	20,0%	4	28,6%
Ποιος ήταν ο κύριος τομέας των σπουδών σας;	Γεωπονική επιστήμη, δασοπονία, ιχθυοκαλλιέργεια & κτηνιατρική	0	0,0%	1	20,0%	1	7,1%
	Φυσικές επιστήμες, μαθηματικά & στατιστική	6	66,7%	3	60,0%	9	64,3%
	Επιστήμες της υγείας	3	33,3%	1	20,0%	4	28,6%
Ποιο ήταν το καθεστώς φοίτησής σας όταν αποφοιτήσατε;	φοιτητής/τρια πλήρους φοίτησης	7	77,8%	5	100,0%	12	85,7%
	φοιτητής/τρια μερικής φοίτησης	2	22,2%	0	0,0%	2	14,3%
Ποιος ήταν ο βαθμός του πτυχίου σας;	Άριστα [8,50-10,00]	2	22,2%	5	100,0%	7	50,0%
	Λίαν Καλώς [6,50-8,49)	7	77,8%	0	0,0%	7	50,0%
	Καλώς [5,00-6,49)	0	0,0%	0	0,0%	0	0,0%
Διάρκεια φοίτησης σε τρεις κατηγορίες	το πολύ n έτη	0	0,0%	0	0,0%	0	0,0%
	(n, n+2] έτη	8	88,9%	0	0,0%	8	88,9%
	περισσότερα από n+2 έτη	1	11,1%	0	0,0%	1	11,1%
Παρακολούθησατε ως μέρος του προγράμματος σπουδών σας μαθήματα σε διαφορετική γλώσσα από την κύρια γλώσσα διδασκαλίας;	Όχι	8	88,9%	2	50,0%	10	76,9%
	Ναι	1	11,1%	2	50,0%	3	23,1%
Αποκτήσατε εμπειρία στο εξωτερικό ως μέρος του	Όχι	6	66,7%	5	100,0%	11	78,6%
	Ναι	3	33,3%	0	0,0%	3	21,4%

προγράμματος σπουδών από το οποίο αποφοιτήσατε το 2020/2021;							
σπουδές στο εξωτερικό	Όχι	2	66,7%	0	0,0%	2	66,7%
	Ναι	1	33,3%	0	0,0%	1	33,3%
πρακτική άσκηση ή εργασιακή εμπειρία	Όχι	1	33,3%	0	0,0%	1	33,3%
	Ναι	2	66,7%	0	0,0%	2	66,7%
μαθήματα ξένης γλώσσας	Όχι	3	100,0%	0	0,0%	3	100,0%
	Ναι	0	0,0%	0	0,0%	0	0,0%
θερινό σχολείο, σεμινάριο ή παρόμοια δραστηριότητα	Όχι	3	100,0%	0	0,0%	3	100,0%
	Ναι	0	0,0%	0	0,0%	0	0,0%
Αποκτήσατε πιστωτικές μονάδες ECTS, οι οποίες αναγνωρίστηκαν στο πλαίσιο του προγράμματος σπουδών από το οποίο αποφοιτήσατε το 2020/21;	Όχι	0	0,0%	0	0,0%	0	0,0%
	Ναι, λιγότερο από 15 μονάδες ECTS	0	0,0%	0	0,0%	0	0,0%
	Ναι, 15 μονάδες ECTS ή παραπάνω	3	100,0%	0	0,0%	3	100,0%
Υποστηρίχθηκε η παραμονή σας στο εξωτερικό από κάποιο πρόγραμμα κινητικότητας;	Όχι	0	0,0%	0	0,0%	0	0,0%
	Ναι, από ένα πρόγραμμα της ΕΕ (π.χ. Erasmus)	3	100,0%	0	0,0%	3	100,0%
	Ναι, από ένα εθνικό πρόγραμμα	0	0,0%	0	0,0%	0	0,0%
	Ναι, από άλλο πρόγραμμα	0	0,0%	0	0,0%	0	0,0%
Πριν την έναρξη του προγράμματος σπουδών το 2020/2021, αποκτήσατε εργασιακή εμπειρία για τουλάχιστον 6 μήνες χωρίς διακοπή;	Όχι	9	100,0%	2	40,0%	11	78,6%
	Ναι	0	0,0%	3	60,0%	3	21,4%
Μετά την απόκτηση του πτυχίου σας το 2020/2021, παρακολουθήσατε κάποιο άλλο πρόγραμμα ανώτατης εκπαίδευσης;	Όχι	4	44,4%	3	60,0%	7	50,0%
	Ναι	5	55,6%	2	40,0%	7	50,0%
Ποιος είναι ο τίτλος σπουδών που αποκτήσατε;	Πτυχίο Πανεπιστημίου/ΤΕΙ (επίπεδο 6) - ISCED 6	0	0,0%	1	50,0%	1	14,3%
	Μεταπτυχιακό δίπλωμα (επίπεδο 7) - ISCED 7	5	100,0%	1	50,0%	6	85,7%
	Διδακτορικό δίπλωμα (επίπεδο 8) - ISCED 8	0	0,0%	0	0,0%	0	0,0%
	Όχι	1	20,0%	1	50,0%	2	28,6%

Ο κύριος τομέας σπουδών του επιπρόσθετου προγράμματος σπουδών είναι ή ήταν ο ίδιος με αυτόν που αποφοιτήσατε το 2020/2021;	Ναι	4	80,0%	1	50,0%	5	71,4%
Ποιος είναι ή ήταν ο κύριος τομέας σπουδών του επιπρόσθετου προγράμματος;	Φυσικές επιστήμες, μαθηματικά & στατιστική	0	0,0%	1	100,0%	1	50,0%
	Επιστήμες της υγείας	1	100,0%	0	0,0%	1	50,0%
Σπουδάζετε ή σπουδάσατε στο ίδιο ίδρυμα ανώτατης εκπαίδευσης από το οποίο αποφοιτήσατε το 2020/2021;	Όχι	4	80,0%	0	0,0%	4	57,1%
	Ναι	1	20,0%	2	100,0%	3	42,9%
Αυτό το ίδρυμα ανώτατης εκπαίδευσης ήταν ή είναι στην Ελλάδα;	Όχι, σε άλλη χώρα, ειδικότερα	3	75,0%	0	0,0%	3	75,0%
	Ναι	1	25,0%	0	0,0%	1	25,0%
Αποφοιτήσατε από το πρόγραμμα σπουδών;	Όχι, έφυγα χωρίς τίτλο σπουδών	0	0,0%	0	0,0%	0	0,0%
	Όχι, είμαι ακόμη εγγεγραμμένος/η	4	100,0%	1	50,0%	5	83,3%
	Ναι	0	0,0%	1	50,0%	1	16,7%
Ποιο είναι το καθεστώς φοίτησής σας;	Φοιτητής/τρια πλήρους φοίτησης	4	100,0%	1	100,0%	5	100,0%
	Φοιτητής/τρια μερικής φοίτησης	0	0,0%	0	0,0%	0	0,0%
Πρόκειται να αποκτήσετε ή αποκτήσατε κάποιον τίτλο σπουδών επαγγελματικής κατάρτισης μετά την αποφοίτηση το 2020/2021;	Όχι	8	88,9%	5	100,0%	13	92,9%
	Ναι	1	11,1%	0	0,0%	1	7,1%
Κατά τους τελευταίους 12 μήνες συμμετείχατε σε άλλες μαθησιακές δραστηριότητες (ολοκληρωμένες ή όχι) με σκοπό τη βελτίωση των επαγγελματικών σας γνώσεων και δεξιοτήτων στον ελεύθερο χρόνο σας ή στην διάρκεια του χρόνου εργασίας σας;	Όχι	2	22,2%	1	20,0%	3	21,4%
	Ναι	7	77,8%	4	80,0%	11	78,6%
Εργαζόμενος/η	Όχι	7	77,8%	2	40,0%	9	64,3%
	Ναι	2	22,2%	3	60,0%	5	35,7%

Αυτοαπασχολούμενος/η	Όχι	8	88,9%	3	60,0%	11	78,6%
	Ναι	1	11,1%	2	40,0%	3	21,4%
Φοιτητής/τρια, μαθητής/τρια	Όχι	5	55,6%	4	80,0%	9	64,3%
	Ναι	4	44,4%	1	20,0%	5	35,7%
Άνεργος/η	Όχι	7	77,8%	5	100,0%	12	85,7%
	Ναι	2	22,2%	0	0,0%	2	14,3%
Είσαστε επί του παρόντος σε αμειβόμενη απασχόληση; Να συμπεριλάβετε την αυτοαπασχόληση.	Όχι	1	100,0%	0	0,0%	1	100,0%
	Όχι, αλλά εργάζομαι χωρίς αμοιβή στην οικογενειακή επιχείρηση	0	0,0%	0	0,0%	0	0,0%
	Ναι	0	0,0%	0	0,0%	0	0,0%
Έχετε παραπάνω από μία θέση εργασίας;	Όχι	3	100,0%	3	60,0%	6	75,0%
	Ναι, έχω παραπάνω από μία θέση εργασίας	0	0,0%	2	40,0%	2	25,0%
Πού εργάζεστε;	Στην Ελλάδα	3	100,0%	3	75,0%	6	85,7%
	Στο εξωτερικό	0	0,0%	1	25,0%	1	14,3%
Σε ποιον επιχειρηματικό κλάδο ανήκει ο οργανισμός στον οποίο εργάζεστε;	Δραστηριότητες σχετικές με την ανθρώπινη υγεία & την κοινωνική μέριμνα	1	33,3%	1	25,0%	2	28,6%
	Επαγγελματικές επιστημονικές & τεχνικές δραστηριότητες	0	0,0%	2	50,0%	2	28,6%
	Δημόσια διοίκηση & άμυνα - υποχρεωτική κοινωνική ασφάλιση	0	0,0%	1	25,0%	1	14,3%
	Δραστηριότητες υπηρεσιών παροχής καταλύματος & υπηρεσιών εστίασης	1	33,3%	0	0,0%	1	14,3%
	Μεταποίηση	1	33,3%	0	0,0%	1	14,3%
Ποια είναι η κύρια επιχειρηματική δραστηριότητα του οργανισμού στον οποίο εργάζεστε;	Βιομηχανία τροφίμων	1	50,0%	0	0,0%	1	16,7%
	Δημόσια διοίκηση και άμυνα· υποχρεωτική κοινωνική ασφάλιση	0	0,0%	1	25,0%	1	16,7%
	Δραστηριότητες ανθρώπινης υγείας	0	0,0%	1	25,0%	1	16,7%
	Δραστηριότητες υπηρεσιών εστίασης	1	50,0%	0	0,0%	1	16,7%
	Επιστημονική έρευνα και ανάπτυξη	0	0,0%	1	25,0%	1	16,7%
	Νομικές και λογιστικές δραστηριότητες	0	0,0%	1	25,0%	1	16,7%
Ποιο είναι το επάγγελμά σας; Αν το επάγγελμά σας δεν περιλαμβάνεται	Άλλο	0	0,0%	2	66,7%	2	33,3%
	Ανώτερος υπάλληλος προγράμματος	0	0,0%	1	33,3%	1	16,7%
	Ειδικός Γενετικής	1	33,3%	0	0,0%	1	16,7%

στη λίστα, παρακαλούμε επιλέξτε εκείνο που ταιριάζει περισσότερο.	Εργαζόμενοι έργου	1	33,3%	0	0,0%	1	16,7%
	Υπάλληλος σίτισης σε καφετέρια ή εστιατόριο	1	33,3%	0	0,0%	1	16,7%
Είσαστε αυτοαπασχολούμενος/η;	Όχι	3	100,0%	2	50,0%	5	71,4%
	Ναι, αυτοαπασχολούμενος/η με αμειβόμενους εργαζόμενους	0	0,0%	0	0,0%	0	0,0%
	Ναι, αυτοαπασχολούμενος/η χωρίς αμειβόμενους εργαζόμενους	0	0,0%	2	50,0%	2	28,6%
Ποιο είναι το είδος της σύμβασής σας σήμερα;	Αορίστου χρόνου	3	100,0%	1	50,0%	4	80,0%
	Ορισμένου χρόνου	0	0,0%	1	50,0%	1	20,0%
	Άλλο	0	0,0%	0	0,0%	0	0,0%
Εργάζεστε στον δημόσιο τομέα;	Όχι	3	100,0%	1	50,0%	4	80,0%
	Ναι	0	0,0%	1	50,0%	1	20,0%
Είστε εργαζόμενος/η πλήρους απασχόλησης; Να συμπεριλάβετε την αυτοαπασχόληση	Όχι, εργάζομαι με καθεστώς μερικής απασχόλησης	1	33,3%	0	0,0%	1	14,3%
	Ναι	2	66,7%	4	100,0%	6	85,7%
Είσαστε εργαζόμενος/η ή αυτοαπασχολούμενος/η στην/στις επιπρόσθετη/ες θέση/εις εργασίας σας;	Εργαζόμενος/η	0	0,0%	1	100,0%	1	100,0%
	Αυτοαπασχολούμενος/η	0	0,0%	0	0,0%	0	0,0%
	Εργαζόμενος/η και αυτοαπασχολούμενος/η	0	0,0%	0	0,0%	0	0,0%

3.11.5 Τμήμα Γαλλικής Γλώσσας & Φιλολογίας

Από το τμήμα Γαλλικής Γλώσσας & Φιλολογίας υπήρχαν 4 συμμετοχές στην έρευνα, 3 πτυχιούχοι και 1 κάτοχος μεταπτυχιακού διπλώματος. Στον Πίνακα 28 παρουσιάζονται τα αποτελέσματα των αναλύσεων.

Οι άνδρες πτυχιούχοι ήταν 1 και οι γυναίκες πτυχιούχοι ήταν 2, ενώ η 1 κάτοχος μεταπτυχιακού διπλώματος ήταν γυναίκα.

1 πτυχιούχος και η κάτοχος μεταπτυχιακού διπλώματος ζουν στο ίδιο μέρος που ζούσαν κατά τη διάρκεια του προγράμματος σπουδών τους και 2 πτυχιούχοι ζουν σε άλλο μέρος στην Ελλάδα.

Όλοι/ες οι απόφοιτοι/ες ήταν φοιτητές/τριες πλήρους φοίτησης.

Ο/η κάτοχος μεταπτυχιακού διπλώματος είχε βαθμό πτυχίου Άριστα, 2 πτυχιούχοι είχαν βαθμό πτυχίου Λίαν Καλώς και 1 πτυχιούχος είχε βαθμό πτυχίου Καλώς.

2 πτυχιούχοι αποφοίτησαν σε (ν, ν+2] έτη και 1 σε περισσότερα από ν+2 έτη φοίτησης.

Οι 3 πτυχιούχοι ανέφεραν ότι ως μέρος του προγράμματος σπουδών τους παρακολούθησαν μαθήματα σε διαφορετική γλώσσα από την κύρια γλώσσα διδασκαλίας.

Κανένα/καμία από τους/τις απόφοιτους/ες δεν απέκτησε εμπειρία στο εξωτερικό ως μέρος του προγράμματος σπουδών τους.

1 πτυχιούχος και η κάτοχος μεταπτυχιακού διπλώματος απέκτησαν εργασιακή εμπειρία για τουλάχιστον 6 μήνες χωρίς διακοπή πριν την έναρξη του προγράμματος σπουδών το 2020/2021.

1 πτυχιούχος παρακολουθεί, σε καθεστώς πλήρους φοίτησης, κάποιο άλλο πρόγραμμα ανώτατης εκπαίδευσης, στη διοίκηση επιχειρήσεων, από το οποίο θα αποκτήσει Μεταπτυχιακό δίπλωμα (επίπεδο 7). Το ίδρυμα είναι διαφορετικό από το ίδρυμα από το οποίο αποφοίτησε το 2020/2021 και είναι στην Ελλάδα.

1 πτυχιούχος δήλωσε ότι πρόκειται να αποκτήσει ή απέκτησε κάποιον τίτλο σπουδών επαγγελματικής κατάρτισης μετά την αποφοίτησή του το 2020/2021.

2 πτυχιούχοι και η κάτοχος μεταπτυχιακού διπλώματος απάντησαν ότι κατά τους τελευταίους 12 μήνες συμμετείχαν σε άλλες μαθησιακές δραστηριότητες (ολοκληρωμένες ή όχι) με σκοπό τη βελτίωση των επαγγελματικών τους γνώσεων και δεξιοτήτων στον ελεύθερο χρόνο τους ή στην διάρκεια του χρόνου εργασίας τους.

1 πτυχιούχος και η κάτοχος μεταπτυχιακού διπλώματος είναι εργαζόμενοι/ες, 1 πτυχιούχος είναι φοιτητής/τρια, μαθητής/τρια και 1 πτυχιούχος είναι άνεργος/η.

1 πτυχιούχος έχει παραπάνω από μία θέση εργασίας.

1 πτυχιούχος και η κάτοχος μεταπτυχιακού διπλώματος εργάζονται στην Ελλάδα.

Η κάτοχος μεταπτυχιακού διπλώματος απασχολείται σε οργανισμό του οποίου ο επιχειρηματικός κλάδος είναι η εκπαίδευση και 1 πτυχιούχος στις χρηματοπιστωτικές & ασφαλιστικές δραστηριότητες.

1 πτυχιούχος απασχολείται σε οργανισμό του οποίου η κύρια επιχειρηματική δραστηριότητα είναι τα ασφαλιστικά αντασφαλιστικά και συνταξιοδοτικά ταμεία εκτός από την υποχρεωτική κοινωνική ασφάλιση και ο/η κάτοχος μεταπτυχιακού διπλώματος στην εκπαίδευση.

1 πτυχιούχος είναι ασφαλιστικός αντιπρόσωπος και ο/η κάτοχος μεταπτυχιακού διπλώματος είναι ειδικευμένος/-η εκπαιδευτικός.

Η κάτοχος μεταπτυχιακού διπλώματος δεν είναι αυτοαπασχολούμενοι/ες, ενώ 1 πτυχιούχος είναι αυτοαπασχολούμενοι/ες χωρίς αμειβόμενους εργαζόμενους.

Η κάτοχος μεταπτυχιακού διπλώματος δήλωσε ότι η σύμβασή του/της είναι ορισμένου χρόνου και εργάζεται στον δημόσιο τομέα.

1 πτυχιούχος και η κάτοχος μεταπτυχιακού διπλώματος είναι πλήρους απασχόλησης. 1 πτυχιούχος είναι εργαζόμενος/η και αυτοαπασχολούμενος/η στην/στις επιπρόσθετη/ες θέση/εις εργασίας.

Πίνακας 28. Τμήμα Γαλλικής Γλώσσας & Φιλολογίας

Μεταβλητή	Κατηγορίες	Τίτλος σπουδών					
		Πτυχίο Πανεπιστημίου/ΤΕΙ (επίπεδο 6) - ISCED 6		Μεταπτυχιακό δίπλωμα (επίπεδο 7) - ISCED 7		Σύνολο	
		n	%	n	%	n	%
Ποιο είναι το φύλο σας;	Άνδρας	1	33,3%	0	0,0%	1	25,0%
	Γυναίκα	2	66,7%	1	100,0%	3	75,0%
	Άλλο	0	0,0%	0	0,0%	0	0,0%
Πού ζείτε κατά βάση επί του παρόντος;	Στο ίδιο μέρος που ζούσα κατά τη διάρκεια του προγράμματος σπουδών μου	1	33,3%	1	100,0%	2	50,0%
	Σε άλλο μέρος στην Ελλάδα	2	66,7%	0	0,0%	2	50,0%
	Σε άλλο μέρος στο εξωτερικό	0	0,0%	0	0,0%	0	0,0%
Ποιος ήταν ο κύριος τομέας των σπουδών σας;	Επιστήμη της εκπαίδευσης	0	0,0%	1	100,0%	1	25,0%
	Γλώσσες	3	100,0%	0	0,0%	3	75,0%
Ποιο ήταν το καθεστώς φοίτησής σας όταν αποφοιτήσατε;	φοιτητής/τρια πλήρους φοίτησης	3	100,0%	1	100,0%	4	100,0%
	φοιτητής/τρια μερικής φοίτησης	0	0,0%	0	0,0%	0	0,0%
Ποιος ήταν ο βαθμός του πτυχίου σας;	Άριστα [8,50-10,00]	0	0,0%	1	100,0%	1	25,0%
	Λίαν Καλώς [6,50-8,49)	2	66,7%	0	0,0%	2	50,0%
	Καλώς [5,00-6,49)	1	33,3%	0	0,0%	1	25,0%
Διάρκεια φοίτησης σε τρεις κατηγορίες	το πολύ ν έτη	0	0,0%	0	0,0%	0	0,0%
	(ν, ν+2] έτη	2	66,7%	0	0,0%	2	66,7%
	περισσότερα από ν+2 έτη	1	33,3%	0	0,0%	1	33,3%
Παρακολούθησατε ως μέρος του προγράμματος σπουδών σας μαθήματα σε διαφορετική γλώσσα από την κύρια γλώσσα διδασκαλίας;	Όχι	0	0,0%	1	100,0%	1	25,0%
	Ναι	3	100,0%	0	0,0%	3	75,0%
Αποκτήσατε εμπειρία στο εξωτερικό ως μέρος του προγράμματος σπουδών από το οποίο αποφοιτήσατε το 2020/2021;	Όχι	3	100,0%	1	100,0%	4	100,0%
	Ναι	0	0,0%	0	0,0%	0	0,0%
σπουδές στο εξωτερικό	Όχι	0	0,0%	0	0,0%	0	0,0%

	Ναι	0	0,0%	0	0,0%	0	0,0%
πρακτική άσκηση ή εργασιακή εμπειρία	Όχι	0	0,0%	0	0,0%	0	0,0%
	Ναι	0	0,0%	0	0,0%	0	0,0%
μαθήματα ξένης γλώσσας	Όχι	0	0,0%	0	0,0%	0	0,0%
	Ναι	0	0,0%	0	0,0%	0	0,0%
θερινό σχολείο, σεμινάριο ή παρόμοια δραστηριότητα	Όχι	0	0,0%	0	0,0%	0	0,0%
	Ναι	0	0,0%	0	0,0%	0	0,0%
Αποκτήσατε πιστωτικές μονάδες ECTS, οι οποίες αναγνωρίστηκαν στο πλαίσιο του προγράμματος σπουδών από το οποίο αποφοιτήσατε το 2020/21;	Όχι	0	0,0%	0	0,0%	0	0,0%
	Ναι, λιγότερο από 15 μονάδες ECTS	0	0,0%	0	0,0%	0	0,0%
	Ναι, 15 μονάδες ECTS ή παραπάνω	0	0,0%	0	0,0%	0	0,0%
Υποστηρίχθηκε η παραμονή σας στο εξωτερικό από κάποιο πρόγραμμα κινητικότητας;	Όχι	0	0,0%	0	0,0%	0	0,0%
	Ναι, από ένα πρόγραμμα της ΕΕ (π.χ. Erasmus)	0	0,0%	0	0,0%	0	0,0%
	Ναι, από ένα εθνικό πρόγραμμα	0	0,0%	0	0,0%	0	0,0%
	Ναι, από άλλο πρόγραμμα	0	0,0%	0	0,0%	0	0,0%
Πριν την έναρξη του προγράμματος σπουδών το 2020/2021, αποκτήσατε εργασιακή εμπειρία για τουλάχιστον 6 μήνες χωρίς διακοπή;	Όχι	2	66,7%	0	0,0%	2	50,0%
	Ναι	1	33,3%	1	100,0%	2	50,0%
Μετά την απόκτηση του πτυχίου σας το 2020/2021, παρακολουθήσατε κάποιο άλλο πρόγραμμα ανώτατης εκπαίδευσης;	Όχι	2	66,7%	1	100,0%	3	75,0%
	Ναι	1	33,3%	0	0,0%	1	25,0%
Ποιος είναι ο τίτλος σπουδών που αποκτήσατε;	Πτυχίο Πανεπιστημίου/ΤΕΙ (επίπεδο 6) - ISCED 6	0	0,0%	0	0,0%	0	0,0%
	Μεταπτυχιακό δίπλωμα (επίπεδο 7) - ISCED 7	1	100,0%	0	0,0%	1	100,0%
	Διδακτορικό δίπλωμα (επίπεδο 8) - ISCED 8	0	0,0%	0	0,0%	0	0,0%
Ο κύριος τομέας σπουδών του επιπρόσθετου προγράμματος σπουδών είναι ή ήταν ο ίδιος με αυτόν που αποφοιτήσατε το 2020/2021;	Όχι	1	100,0%	0	0,0%	1	100,0%
	Ναι	0	0,0%	0	0,0%	0	0,0%

Ποιος είναι ή ήταν ο κύριος τομέας σπουδών του επιπρόσθετου προγράμματος;	Διοίκηση επιχειρήσεων	1	100,0%	0	0,0%	1	100,0%
Σπουδάσετε ή σπουδάσατε στο ίδιο ίδρυμα ανώτατης εκπαίδευσης από το οποίο αποφοιτήσατε το 2020/2021;	Όχι	1	100,0%	0	0,0%	1	100,0%
	Ναι	0	0,0%	0	0,0%	0	0,0%
Αυτό το ίδρυμα ανώτατης εκπαίδευσης ήταν ή είναι στην Ελλάδα;	Όχι, σε άλλη χώρα, ειδικότερα	0	0,0%	0	0,0%	0	0,0%
	Ναι	1	100,0%	0	0,0%	1	100,0%
Αποφοιτήσατε από το πρόγραμμα σπουδών;	Όχι, έφυγα χωρίς τίτλο σπουδών	0	0,0%	0	0,0%	0	0,0%
	Όχι, είμαι ακόμη εγγεγραμμένος/η	1	100,0%	0	0,0%	1	100,0%
	Ναι	0	0,0%	0	0,0%	0	0,0%
Ποιο είναι το καθεστώς φοίτησής σας;	Φοιτητής/τρια πλήρους φοίτησης	1	100,0%	0	0,0%	1	100,0%
	Φοιτητής/τρια μερικής φοίτησης	0	0,0%	0	0,0%	0	0,0%
Πρόκειται να αποκτήσετε ή αποκτήσατε κάποιον τίτλο σπουδών επαγγελματικής κατάρτισης μετά την αποφοίτηση το 2020/2021;	Όχι	2	66,7%	1	100,0%	3	75,0%
	Ναι	1	33,3%	0	0,0%	1	25,0%
Κατά τους τελευταίους 12 μήνες συμμετείχατε σε άλλες μαθησιακές δραστηριότητες (ολοκληρωμένες ή όχι) με σκοπό τη βελτίωση των επαγγελματικών σας γνώσεων και δεξιοτήτων στον ελεύθερο χρόνο σας ή στην διάρκεια του χρόνου εργασίας σας;	Όχι	1	33,3%	0	0,0%	1	25,0%
	Ναι	2	66,7%	1	100,0%	3	75,0%
Εργαζόμενος/η	Όχι	2	66,7%	0	0,0%	2	50,0%
	Ναι	1	33,3%	1	100,0%	2	50,0%
Αυτοαπασχολούμενος/η	Όχι	3	100,0%	1	100,0%	4	100,0%
	Ναι	0	0,0%	0	0,0%	0	0,0%
Φοιτητής/τρια, μαθητής/τρια	Όχι	2	66,7%	1	100,0%	3	75,0%
	Ναι	1	33,3%	0	0,0%	1	25,0%
Άνεργος/η	Όχι	2	66,7%	1	100,0%	3	75,0%
	Ναι	1	33,3%	0	0,0%	1	25,0%

Έχετε παραπάνω από μία θέση εργασίας;	Όχι	0	0,0%	1	100,0%	1	50,0%
	Ναι, έχω παραπάνω από μία θέση εργασίας	1	100,0%	0	0,0%	1	50,0%
Πού εργάζεστε;	Στην Ελλάδα	1	100,0%	1	100,0%	2	100,0%
	Στο εξωτερικό	0	0,0%	0	0,0%	0	0,0%
Σε ποιον επιχειρηματικό κλάδο ανήκει ο οργανισμός στον οποίο εργάζεστε;	Εκπαίδευση	0	0,0%	1	100,0%	1	50,0%
	Χρηματοπιστωτικές & ασφαλιστικές δραστηριότητες	1	100,0%	0	0,0%	1	50,0%
Ποια είναι η κύρια επιχειρηματική δραστηριότητα του οργανισμού στον οποίο εργάζεστε;	Ασφαλιστικά αντισταθμιστικά και συνταξιοδοτικά ταμεία εκτός από την υποχρεωτική κοινωνική ασφάλιση	1	100,0%	0	0,0%	1	50,0%
	Εκπαίδευση	0	0,0%	1	100,0%	1	50,0%
Ποιο είναι το επάγγελμά σας; Αν το επάγγελμά σας δεν περιλαμβάνεται στη λίστα, παρακαλούμε επιλέξτε εκείνο που ταιριάζει περισσότερο.	Ασφαλιστικός αντιπρόσωπος	1	100,0%	0	0,0%	1	50,0%
	Ειδικευμένος/-η εκπαιδευτικός	0	0,0%	1	100,0%	1	50,0%
Είσατε αυτοαπασχολούμενος/η;	Όχι	0	0,0%	1	100,0%	1	50,0%
	Ναι, αυτοαπασχολούμενος/η με αμειβόμενους εργαζόμενους	0	0,0%	0	0,0%	0	0,0%
	Ναι, αυτοαπασχολούμενος/η χωρίς αμειβόμενους εργαζόμενους	1	100,0%	0	0,0%	1	50,0%
Ποιο είναι το είδος της σύμβασής σας σήμερα;	Αορίστου χρόνου	0	0,0%	0	0,0%	0	0,0%
	Ορισμένου χρόνου	0	0,0%	1	100,0%	1	100,0%
Εργάζεστε στον δημόσιο τομέα;	Όχι	0	0,0%	0	0,0%	0	0,0%
	Ναι	0	0,0%	1	100,0%	1	100,0%
Είστε εργαζόμενος/η πλήρους απασχόλησης; Να συμπεριλάβετε την αυτοαπασχόληση	Όχι, εργάζομαι με καθεστώς μερικής απασχόλησης	0	0,0%	0	0,0%	0	0,0%
	Ναι	1	100,0%	1	100,0%	2	100,0%
Είσατε εργαζόμενος/η ή αυτοαπασχολούμενος/η στην/στις επιπρόσθετη/ες θέση/εις εργασίας σας;	Εργαζόμενος/η	0	0,0%	0	0,0%	0	0,0%
	Αυτοαπασχολούμενος/η	0	0,0%	0	0,0%	0	0,0%
	Εργαζόμενος/η και αυτοαπασχολούμενος/η	1	100,0%	0	0,0%	1	100,0%

3.11.6 Τμήμα Γερμανικής Γλώσσας & Φιλολογίας

Από το τμήμα Γερμανικής Γλώσσας & Φιλολογίας υπήρχαν 8 συμμετοχές στην έρευνα, 6 πτυχιούχοι και 2 κάτοχοι μεταπτυχιακού διπλώματος. Στον Πίνακα 29 παρουσιάζονται τα αποτελέσματα των αναλύσεων.

Οι άνδρες πτυχιούχοι ήταν 1 και οι γυναίκες πτυχιούχοι ήταν 5, ενώ από τους/τις κατόχους μεταπτυχιακού διπλώματος όλες ήταν γυναίκες.

4 πτυχιούχοι και όλοι/ες οι κάτοχοι μεταπτυχιακού διπλώματος ζουν στο ίδιο μέρος που ζούσαν κατά τη διάρκεια του προγράμματος σπουδών τους και 2 πτυχιούχοι σε άλλο μέρος στην Ελλάδα.

Όλοι/ες οι απόφοιτοι/ες απάντησαν ότι ήταν φοιτητές/τριες πλήρους φοίτησης.

1 πτυχιούχος και 1 κάτοχος μεταπτυχιακού διπλώματος είχαν βαθμό πτυχίου Άριστα και 5 πτυχιούχοι και 1 κάτοχος μεταπτυχιακού διπλώματος είχαν βαθμό πτυχίου Λίαν Καλώς.

4 πτυχιούχοι αποφοίτησαν σε n έτη φοίτησης και 2 σε $(n, n+2]$ έτη.

6 πτυχιούχοι και 1 κάτοχος μεταπτυχιακού διπλώματος ανέφεραν ότι ως μέρος του προγράμματος σπουδών τους παρακολούθησαν μαθήματα σε διαφορετική γλώσσα από την κύρια γλώσσα διδασκαλίας.

1 πτυχιούχος ανέφερε ότι απέκτησε εμπειρία στο εξωτερικό ως μέρος του προγράμματος σπουδών του, από το οποίο δεν απέκτησε μονάδες ECTS και η παραμονή του/της στο εξωτερικό υποστηρίχθηκε από ένα πρόγραμμα της ΕΕ (π.χ. Erasmus).

2 πτυχιούχοι ανέφεραν ότι απέκτησαν εργασιακή εμπειρία για τουλάχιστον 6 μήνες χωρίς διακοπή πριν την έναρξη του προγράμματος σπουδών το 2020/2021.

2 πτυχιούχοι και 1 κάτοχος μεταπτυχιακού διπλώματος ανέφεραν ότι παρακολουθήσαν κάποιο άλλο πρόγραμμα ανώτατης εκπαίδευσης σε ίδιο τομέα με τον τομέα σπουδών του προγράμματος σπουδών από το οποίο αποφοιτήσανε το 2020/2021 και στο ίδιο ίδρυμα.

Οι 2 πτυχιούχοι θα αποκτήσουν Μεταπτυχιακό δίπλωμα (επίπεδο 7) - ISCED 7 και ο/η κάτοχος μεταπτυχιακού διπλώματος Διδακτορικό δίπλωμα (επίπεδο 8) - ISCED 8, ως φοιτητές/τριες πλήρους φοίτησης.

1 πτυχιούχος δήλωσε ότι πρόκειται να αποκτήσει ή απέκτησε κάποιον τίτλο σπουδών επαγγελματικής κατάρτισης μετά την αποφοίτησή τους το 2020/2021.

6 πτυχιούχοι και 1 κάτοχος μεταπτυχιακού διπλώματος απάντησαν ότι κατά τους τελευταίους 12 μήνες συμμετείχαν σε άλλες μαθησιακές δραστηριότητες (ολοκληρωμένες ή όχι) με σκοπό τη βελτίωση των επαγγελματικών τους γνώσεων και δεξιοτήτων στον ελεύθερο χρόνο τους ή στην διάρκεια του χρόνου εργασίας τους.

2 πτυχιούχοι είναι εργαζόμενοι/ες, 1 πτυχιούχος είναι αυτοαπασχολούμενος/η, 3 πτυχιούχοι και 1 κάτοχος μεταπτυχιακού διπλώματος (50,0%) είναι φοιτητές/τριες, μαθητές/τριες και 1 πτυχιούχος είναι άνεργος/η.

2 πτυχιούχοι εργάζονται στην Ελλάδα.

2 πτυχιούχοι απασχολούνται σε οργανισμό του οποίου ο επιχειρηματικός κλάδος και η κύρια επιχειρηματική δραστηριότητα είναι η εκπαίδευση.

1 πτυχιούχος είναι ασφαλιστικός αντιπρόσωπος και 1 πτυχιούχος είναι ειδικευμένος/-η εκπαιδευτικός.

2 πτυχιούχοι ανέφεραν ότι δεν είναι αυτοαπασχολούμενοι/ες.

1 πτυχιούχος δήλωσε ότι η σύμβασή του/της είναι αορίστου χρόνου και 1 πτυχιούχος ορισμένου χρόνου.

1 πτυχιούχος εργάζεται στον δημόσιο τομέα.

2 πτυχιούχοι είναι πλήρους απασχόλησης.

Πίνακας 29. Τμήμα Γερμανικής Γλώσσας & Φιλολογίας

Μεταβλητή	Κατηγορίες	Τίτλος σπουδών					
		Πτυχίο Πανεπιστημίου/ΤΕΙ (επίπεδο 6) - ISCED 6		Μεταπτυχιακό δίπλωμα (επίπεδο 7) - ISCED 7		Σύνολο	
		n	%	n	%	n	%
Ποιο είναι το φύλο σας;	Άνδρας	1	16,7%	0	0,0%	1	12,5%
	Γυναίκα	5	83,3%	2	100,0%	7	87,5%
	Άλλο	0	0,0%	0	0,0%	0	0,0%
Πού ζείτε κατά βάση επί του παρόντος;	Στο ίδιο μέρος που ζούσα κατά τη διάρκεια του προγράμματος σπουδών μου	4	66,7%	2	100,0%	6	75,0%
	Σε άλλο μέρος στην Ελλάδα	2	33,3%	0	0,0%	2	25,0%
	Σε άλλο μέρος στο εξωτερικό	0	0,0%	0	0,0%	0	0,0%
Ποιος ήταν ο κύριος τομέας των σπουδών σας;	Εκπαίδευση των εκπαιδευτικών	0	0,0%	1	50,0%	1	12,5%
	Ανθρωπιστικές επιστήμες	2	33,3%	1	50,0%	3	37,5%
	Γλώσσες	4	66,7%	0	0,0%	4	50,0%
Ποιο ήταν το καθεστώς φοίτησής σας όταν αποφοιτήσατε;	φοιτητής/τρια πλήρους φοίτησης	6	100,0%	2	100,0%	8	100,0%
	φοιτητής/τρια μερικής φοίτησης	0	0,0%	0	0,0%	0	0,0%
Ποιος ήταν ο βαθμός του πτυχίου σας;	Άριστα [8,50-10,00]	1	16,7%	1	50,0%	2	25,0%
	Λίαν Καλώς [6,50-8,49)	5	83,3%	1	50,0%	6	75,0%
	Καλώς [5,00-6,49)	0	0,0%	0	0,0%	0	0,0%
Διάρκεια φοίτησης σε τρεις κατηγορίες	το πολύ ν έτη	4	66,7%	0	0,0%	4	66,7%
	(ν, ν+2] έτη	2	33,3%	0	0,0%	2	33,3%
	περισσότερα από ν+2 έτη	0	0,0%	0	0,0%	0	0,0%
Παρακολοθήσατε ως μέρος του προγράμματος σπουδών σας μαθήματα σε διαφορετική γλώσσα από την κύρια γλώσσα διδασκαλίας;	Όχι	0	0,0%	0	0,0%	0	0,0%
	Ναι	6	100,0%	1	100,0%	7	100,0%
Αποκτήσατε εμπειρία στο εξωτερικό ως μέρος του προγράμματος σπουδών από το οποίο αποφοιτήσατε το 2020/2021;	Όχι	5	83,3%	2	100,0%	7	87,5%
	Ναι	1	16,7%	0	0,0%	1	12,5%

σπουδές στο εξωτερικό	Όχι	1	100,0%	0	0,0%	1	100,0%
	Ναι	0	0,0%	0	0,0%	0	0,0%
πρακτική άσκηση ή εργασιακή εμπειρία	Όχι	1	100,0%	0	0,0%	1	100,0%
	Ναι	0	0,0%	0	0,0%	0	0,0%
μαθήματα ξένης γλώσσας	Όχι	1	100,0%	0	0,0%	1	100,0%
	Ναι	0	0,0%	0	0,0%	0	0,0%
θερινό σχολείο, σεμινάριο ή παρόμοια δραστηριότητα	Όχι	1	100,0%	0	0,0%	1	100,0%
	Ναι	0	0,0%	0	0,0%	0	0,0%
Αποκτήσατε πιστωτικές μονάδες ECTS, οι οποίες αναγνωρίστηκαν στο πλαίσιο του προγράμματος σπουδών από το οποίο αποφοιτήσατε το 2020/21;	Όχι	1	100,0%	0	0,0%	1	100,0%
	Ναι, λιγότερο από 15 μονάδες ECTS	0	0,0%	0	0,0%	0	0,0%
	Ναι, 15 μονάδες ECTS ή παραπάνω	0	0,0%	0	0,0%	0	0,0%
Υποστηρίχθηκε η παραμονή σας στο εξωτερικό από κάποιο πρόγραμμα κινητικότητας;	Όχι	0	0,0%	0	0,0%	0	0,0%
	Ναι, από ένα πρόγραμμα της ΕΕ (π.χ. Erasmus)	1	100,0%	0	0,0%	1	100,0%
	Ναι, από ένα εθνικό πρόγραμμα	0	0,0%	0	0,0%	0	0,0%
	Ναι, από άλλο πρόγραμμα	0	0,0%	0	0,0%	0	0,0%
Πριν την έναρξη του προγράμματος σπουδών το 2020/2021, αποκτήσατε εργασιακή εμπειρία για τουλάχιστον 6 μήνες χωρίς διακοπή;	Όχι	4	66,7%	1	100,0%	5	71,4%
	Ναι	2	33,3%	0	0,0%	2	28,6%
Μετά την απόκτηση του πτυχίου σας το 2020/2021, παρακολουθήσατε κάποιο άλλο πρόγραμμα ανώτατης εκπαίδευσης;	Όχι	4	66,7%	1	50,0%	5	62,5%
	Ναι	2	33,3%	1	50,0%	3	37,5%
Ποιος είναι ο τίτλος σπουδών που αποκτήσατε;	Πτυχίο Πανεπιστημίου/ΤΕΙ (επίπεδο 6) - ISCED 6	0	0,0%	0	0,0%	0	0,0%
	Μεταπτυχιακό δίπλωμα (επίπεδο 7) - ISCED 7	2	100,0%	0	0,0%	2	66,7%
	Διδακτορικό δίπλωμα (επίπεδο 8) - ISCED 8	0	0,0%	1	100,0%	1	33,3%
Ο κύριος τομέας σπουδών του επιπρόσθετου προγράμματος σπουδών είναι ή ήταν ο ίδιος με αυτόν που αποφοιτήσατε το 2020/2021;	Όχι	0	0,0%	0	0,0%	0	0,0%
	Ναι	2	100,0%	1	100,0%	3	100,0%

Σπουδάζετε ή σπουδάσατε στο ίδιο ίδρυμα ανώτατης εκπαίδευσης από το οποίο αποφοιτήσατε το 2020/2021;	Όχι	0	0,0%	0	0,0%	0	0,0%
	Ναι	2	100,0%	1	100,0%	3	100,0%
Αυτό το ίδρυμα ανώτατης εκπαίδευσης ήταν ή είναι στην Ελλάδα;	Όχι, σε άλλη χώρα, ειδικότερα	0	0,0%	0	0,0%	0	0,0%
	Ναι	0	0,0%	0	0,0%	0	0,0%
Αποφοιτήσατε από το πρόγραμμα σπουδών;	Όχι, έφυγα χωρίς τίτλο σπουδών	0	0,0%	0	0,0%	0	0,0%
	Όχι, είμαι ακόμη εγγεγραμμένος/η	2	100,0%	1	100,0%	3	100,0%
	Ναι	0	0,0%	0	0,0%	0	0,0%
Ποιο είναι το καθεστώς φοίτησής σας;	Φοιτητής/τρια πλήρους φοίτησης	2	100,0%	1	100,0%	3	100,0%
	Φοιτητής/τρια μερικής φοίτησης	0	0,0%	0	0,0%	0	0,0%
Πρόκειται να αποκτήσετε ή αποκτήσατε κάποιον τίτλο σπουδών επαγγελματικής κατάρτισης μετά την αποφοίτηση το 2020/2021;	Όχι	5	83,3%	2	100,0%	7	87,5%
	Ναι	1	16,7%	0	0,0%	1	12,5%
Κατά τους τελευταίους 12 μήνες συμμετείχατε σε άλλες μαθησιακές δραστηριότητες (ολοκληρωμένες ή όχι) με σκοπό τη βελτίωση των επαγγελματικών σας γνώσεων και δεξιοτήτων στον ελεύθερο χρόνο σας ή στην διάρκεια του χρόνου εργασίας σας;	Όχι	0	0,0%	0	0,0%	0	0,0%
	Ναι	6	100,0%	1	100,0%	7	100,0%
Εργαζόμενος/η	Όχι	4	66,7%	2	100,0%	6	75,0%
	Ναι	2	33,3%	0	0,0%	2	25,0%
Αυτοαπασχολούμενος/η	Όχι	5	83,3%	2	100,0%	7	87,5%
	Ναι	1	16,7%	0	0,0%	1	12,5%
Φοιτητής/τρια, μαθητής/τρια	Όχι	3	50,0%	1	50,0%	4	50,0%
	Ναι	3	50,0%	1	50,0%	4	50,0%
Άνεργος/η	Όχι	5	83,3%	1	50,0%	6	75,0%
	Ναι	1	16,7%	1	50,0%	2	25,0%
Έχετε παραπάνω από μία θέση εργασίας;	Όχι	3	100,0%	0	0,0%	3	100,0%
	Ναι, έχω παραπάνω από μία θέση εργασίας	0	0,0%	0	0,0%	0	0,0%

Πού εργάζεστε;	Στην Ελλάδα	2	100,0%	0	0,0%	2	100,0%
	Στο εξωτερικό	0	0,0%	0	0,0%	0	0,0%
Σε ποιον επιχειρηματικό κλάδο ανήκει ο οργανισμός στον οποίο εργάζεστε;	Εκπαίδευση	2	100,0%	0	0,0%	2	100,0%
Ποια είναι η κύρια επιχειρηματική δραστηριότητα του οργανισμού στον οποίο εργάζεστε;	Εκπαίδευση	2	100,0%	0	0,0%	2	100,0%
Ποιο είναι το επάγγελμά σας; Αν το επάγγελμά σας δεν περιλαμβάνεται στη λίστα, παρακαλούμε επιλέξτε εκείνο που ταιριάζει περισσότερο.	Ειδικευμένος/-η εκπαιδευτικός	1	50,0%	0	0,0%	1	50,0%
	Καθηγητής γλωσσών κ.α	1	50,0%	0	0,0%	1	50,0%
Είσατε αυτοαπασχολούμενος/η;	Όχι	2	100,0%	0	0,0%	2	100,0%
	Ναι, αυτοαπασχολούμενος/η με αμειβόμενους εργαζόμενους	0	0,0%	0	0,0%	0	0,0%
	Ναι, αυτοαπασχολούμενος/η χωρίς αμειβόμενους εργαζόμενους	0	0,0%	0	0,0%	0	0,0%
Ποιο είναι το είδος της σύμβασής σας σήμερα;	Αορίστου χρόνου	1	50,0%	0	0,0%	1	50,0%
	Ορισμένου χρόνου	1	50,0%	0	0,0%	1	50,0%
	Άλλο	0	0,0%	0	0,0%	0	0,0%
Εργάζεστε στον δημόσιο τομέα;	Όχι	1	50,0%	0	0,0%	1	50,0%
	Ναι	1	50,0%	0	0,0%	1	50,0%
Είστε εργαζόμενος/η πλήρους απασχόλησης; Να συμπεριλάβετε την αυτοαπασχόληση	Όχι, εργάζομαι με καθεστώς μερικής απασχόλησης	0	0,0%	0	0,0%	0	0,0%
	Ναι	2	100,0%	0	0,0%	2	100,0%
Είσατε εργαζόμενος/η ή αυτοαπασχολούμενος/η στην/στις επιπρόσθετη/ες θέση/εις εργασίας σας;	Εργαζόμενος/η	0	0,0%	0	0,0%	0	0,0%
	Αυτοαπασχολούμενος/η	0	0,0%	0	0,0%	0	0,0%
	Εργαζόμενος/η και αυτοαπασχολούμενος/η	0	0,0%	0	0,0%	0	0,0%

3.11.7 Τμήμα Γεωλογίας

Από το τμήμα Γεωλογίας υπήρχαν 9 συμμετοχές στην έρευνα, 6 πτυχιούχοι και 3 κάτοχοι μεταπτυχιακού διπλώματος. Στον Πίνακα 30 παρουσιάζονται τα αποτελέσματα των αναλύσεων.

Οι άνδρες πτυχιούχοι ήταν 4 και οι γυναίκες πτυχιούχοι ήταν 2, ενώ από τους/τις κατόχους μεταπτυχιακού διπλώματος, οι άνδρες ήταν 1 και οι γυναίκες ήταν 2.

4 πτυχιούχοι και 1 κάτοχος μεταπτυχιακού διπλώματος ζουν στο ίδιο μέρος που ζούσαν κατά τη διάρκεια του προγράμματος σπουδών τους, 1 πτυχιούχος και 1 κάτοχος μεταπτυχιακού διπλώματος ζουν σε άλλο μέρος στην Ελλάδα και 1 πτυχιούχος ζει σε άλλο μέρος στο εξωτερικό.

Όλοι/ες οι απόφοιτοι/ες ήταν φοιτητές/τριες πλήρους φοίτησης.

1 πτυχιούχος και 2 κάτοχοι μεταπτυχιακού διπλώματος είχαν βαθμό πτυχίου Άριστα και 5 πτυχιούχοι και 1 κάτοχος μεταπτυχιακού διπλώματος είχαν βαθμό πτυχίου Λίαν Καλώς.

1 πτυχιούχος αποφοίτησε σε v έτη φοίτησης και 5 πτυχιούχοι σε $(v, v+2]$ έτη.

3 πτυχιούχοι ανέφεραν ότι ως μέρος του προγράμματος σπουδών τους παρακολούθησαν μαθήματα σε διαφορετική γλώσσα από την κύρια γλώσσα διδασκαλίας.

Οι κάτοχοι μεταπτυχιακού διπλώματος ανέφεραν ότι απέκτησαν εμπειρία στο εξωτερικό ως μέρος του προγράμματος σπουδών τους, 1 για πρακτική άσκηση ή εργασιακή εμπειρία και 1 για θερινό σχολείο, σεμινάριο ή παρόμοια δραστηριότητα. 2 κάτοχοι μεταπτυχιακού διπλώματος (66,7%) ανέφεραν ότι δεν αποκτήσαν μονάδες ECTS, ενώ 1 απέκτησε 15 μονάδες ECTS ή παραπάνω. 1 κάτοχος μεταπτυχιακού διπλώματος ανέφερε ότι η παραμονή του/της στο εξωτερικό δεν υποστηρίχθηκε από κάποιο πρόγραμμα κινητικότητας και 2 ότι υποστηρίχθηκε από ένα πρόγραμμα της ΕΕ (π.χ. Erasmus).

1 κάτοχος μεταπτυχιακού διπλώματος απέκτησε εργασιακή εμπειρία για τουλάχιστον 6 μήνες χωρίς διακοπή πριν την έναρξη του προγράμματος σπουδών το 2020/2021.

5 πτυχιούχοι ανέφεραν ότι παρακολουθούν, δηλαδή είναι ακόμη εγγεγραμμένοι/ες ως φοιτητές/τριες πλήρους φοίτησης, κάποιο άλλο πρόγραμμα ανώτατης εκπαίδευσης από το οποίο θα αποκτήσουν Μεταπτυχιακό δίπλωμα (επίπεδο 7) - ISCED 7. 4 πτυχιούχοι

ανέφεραν ότι ο τομέας σπουδών του επιπρόσθετου προγράμματος σπουδών είναι ίδιος με αυτόν που αποφοιτήσανε το 2020/2021 και σπουδάζουν στο ίδιο ίδρυμα ανώτατης εκπαίδευσης από το οποίο αποφοιτήσανε το 2020/2021

1 πτυχιούχος δήλωσε ότι πρόκειται να αποκτήσει ή απέκτησε κάποιον τίτλο σπουδών επαγγελματικής κατάρτισης μετά την αποφοίτησή τους το 2020/2021.

4 πτυχιούχοι και 2 κάτοχοι μεταπτυχιακού διπλώματος απάντησαν ότι κατά τους τελευταίους 12 μήνες συμμετείχαν σε άλλες μαθησιακές δραστηριότητες (ολοκληρωμένες ή όχι) με σκοπό τη βελτίωση των επαγγελματικών τους γνώσεων και δεξιοτήτων στον ελεύθερο χρόνο τους ή στην διάρκεια του χρόνου εργασίας τους.

1 πτυχιούχος είναι εργαζόμενος/η, 1 πτυχιούχος είναι αυτοαπασχολούμενος/η, 5 πτυχιούχοι είναι φοιτητές/τριες, μαθητές/τριες, 2 πτυχιούχοι και οι κάτοχοι μεταπτυχιακού διπλώματος είναι άνεργοι/ες.

1 πτυχιούχος έχει παραπάνω από μία θέση εργασίας.

2 πτυχιούχοι εργάζονται στην Ελλάδα.

2 πτυχιούχοι απασχολούνται σε οργανισμό του οποίου ο επιχειρηματικός κλάδος είναι οι άλλες δραστηριότητες παροχής υπηρεσιών και η κύρια επιχειρηματική δραστηριότητα είναι οι άλλες δραστηριότητες παροχής προσωπικών υπηρεσιών.

1 πτυχιούχος είναι υπάλληλος πωλήσεων και 1 πτυχιούχος κάνει άλλο επάγγελμα (τουριστικά/αναλυτής δεδομένων).

1 πτυχιούχος δεν είναι αυτοαπασχολούμενος/η και 1 πτυχιούχος είναι αυτοαπασχολούμενος/η χωρίς αμειβόμενους εργαζόμενους.

1 πτυχιούχος εργάζεται με σύμβαση ορισμένου χρόνου.

Κανένας/καμία δεν εργάζεται στον δημόσιο τομέα.

1 πτυχιούχος είναι πλήρους απασχόλησης.

1 πτυχιούχος είναι εργαζόμενος/η και αυτοαπασχολούμενος/η στην/στις επιπρόσθετη/ες θέση/εις εργασίας.

Πίνακας 30. Τμήμα Γεωλογίας

Μεταβλητή	Κατηγορίες	Τίτλος σπουδών					
		Πτυχίο Πανεπιστημίου/ΤΕΙ (επίπεδο 6) - ISCED 6		Μεταπτυχιακό δίπλωμα (επίπεδο 7) - ISCED 7		Σύνολο	
		n	%	n	%	n	%
Ποιο είναι το φύλο σας;	Άνδρας	4	66,7%	1	33,3%	5	55,6%
	Γυναίκα	2	33,3%	2	66,7%	4	44,4%
	Άλλο	0	0,0%	0	0,0%	0	0,0%
Πού ζείτε κατά βάση επί του παρόντος;	Στο ίδιο μέρος που ζούσα κατά τη διάρκεια του προγράμματος σπουδών μου	4	66,7%	1	33,3%	5	55,6%
	Σε άλλο μέρος στην Ελλάδα	1	16,7%	2	66,7%	3	33,3%
	Σε άλλο μέρος στο εξωτερικό	1	16,7%	0	0,0%	1	11,1%
Ποιος ήταν ο κύριος τομέας των σπουδών σας;	Φυσικές επιστήμες, μαθηματικά & στατιστική	5	83,3%	3	100,0%	8	88,9%
	Μηχανική, κατασκευές & δόμηση	1	16,7%	0	0,0%	1	11,1%
Ποιο ήταν το καθεστώς φοίτησής σας όταν αποφοιτήσατε;	φοιτητής/τρια πλήρους φοίτησης	6	100,0%	3	100,0%	9	100,0%
	φοιτητής/τρια μερικής φοίτησης	0	0,0%	0	0,0%	0	0,0%
Ποιος ήταν ο βαθμός του πτυχίου σας;	Άριστα [8,50-10,00]	1	16,7%	2	66,7%	3	33,3%
	Λίαν Καλώς [6,50-8,49)	5	83,3%	1	33,3%	6	66,7%
	Καλώς [5,00-6,49)	0	0,0%	0	0,0%	0	0,0%
Διάρκεια φοίτησης σε τρεις κατηγορίες	το πολύ ν έτη	1	16,7%	0	0,0%	1	16,7%
	(ν, ν+2] έτη	5	83,3%	0	0,0%	5	83,3%
	περισσότερα από ν+2 έτη	0	0,0%	0	0,0%	0	0,0%
Παρακολούθησατε ως μέρος του προγράμματος σπουδών σας μαθήματα σε διαφορετική γλώσσα από την κύρια γλώσσα διδασκαλίας;	Όχι	3	50,0%	2	100,0%	5	62,5%
	Ναι	3	50,0%	0	0,0%	3	37,5%
Αποκτήσατε εμπειρία στο εξωτερικό ως μέρος του προγράμματος σπουδών από το οποίο αποφοιτήσατε το 2020/2021;	Όχι	6	100,0%	0	0,0%	6	66,7%
	Ναι	0	0,0%	3	100,0%	3	33,3%
σπουδές στο εξωτερικό	Όχι	0	0,0%	3	100,0%	3	100,0%

	Ναι	0	0,0%	0	0,0%	0	0,0%
πρακτική άσκηση ή εργασιακή εμπειρία	Όχι	0	0,0%	2	66,7%	2	66,7%
	Ναι	0	0,0%	1	33,3%	1	33,3%
μαθήματα ξένης γλώσσας	Όχι	0	0,0%	3	100,0%	3	100,0%
	Ναι	0	0,0%	0	0,0%	0	0,0%
θερινό σχολείο, σεμινάριο ή παρόμοια δραστηριότητα	Όχι	0	0,0%	2	66,7%	2	66,7%
	Ναι	0	0,0%	1	33,3%	1	33,3%
Αποκτήσατε πιστωτικές μονάδες ECTS, οι οποίες αναγνωρίστηκαν στο πλαίσιο του προγράμματος σπουδών από το οποίο αποφοιτήσατε το 2020/21;	Όχι	0	0,0%	2	66,7%	2	66,7%
	Ναι, λιγότερο από 15 μονάδες ECTS	0	0,0%	0	0,0%	0	0,0%
	Ναι, 15 μονάδες ECTS ή παραπάνω	0	0,0%	1	33,3%	1	33,3%
Υποστηρίχθηκε η παραμονή σας στο εξωτερικό από κάποιο πρόγραμμα κινητικότητας;	Όχι	0	0,0%	1	33,3%	1	33,3%
	Ναι, από ένα πρόγραμμα της ΕΕ (π.χ. Erasmus)	0	0,0%	2	66,7%	2	66,7%
	Ναι, από ένα εθνικό πρόγραμμα	0	0,0%	0	0,0%	0	0,0%
	Ναι, από άλλο πρόγραμμα	0	0,0%	0	0,0%	0	0,0%
Πριν την έναρξη του προγράμματος σπουδών το 2020/2021, αποκτήσατε εργασιακή εμπειρία για τουλάχιστον 6 μήνες χωρίς διακοπή;	Όχι	6	100,0%	2	66,7%	8	88,9%
	Ναι	0	0,0%	1	33,3%	1	11,1%
Μετά την απόκτηση του πτυχίου σας το 2020/2021, παρακολουθήσατε κάποιο άλλο πρόγραμμα ανώτατης εκπαίδευσης;	Όχι	1	16,7%	3	100,0%	4	44,4%
	Ναι	5	83,3%	0	0,0%	5	55,6%
Ποιος είναι ο τίτλος σπουδών που αποκτήσατε;	Πτυχίο Πανεπιστημίου/ΤΕΙ (επίπεδο 6) - ISCED 6	0	0,0%	0	0,0%	0	0,0%
	Μεταπτυχιακό δίπλωμα (επίπεδο 7) - ISCED 7	5	100,0%	0	0,0%	5	100,0%
	Διδακτορικό δίπλωμα (επίπεδο 8) - ISCED 8	0	0,0%	0	0,0%	0	0,0%
Ο κύριος τομέας σπουδών του επιπρόσθετου προγράμματος σπουδών είναι ή ήταν ο ίδιος με αυτόν που αποφοιτήσατε το 2020/2021;	Όχι	1	20,0%	0	0,0%	1	20,0%
	Ναι	4	80,0%	0	0,0%	4	80,0%

Ποιος είναι ή ήταν ο κύριος τομέας σπουδών του επιπρόσθετου προγράμματος;	Μηχανική, κατασκευές & δόμηση	1	100,0%	0	0,0%	1	100,0%
Σπουδάζετε ή σπουδάσατε στο ίδιο ίδρυμα ανώτατης εκπαίδευσης από το οποίο αποφοιτήσατε το 2020/2021;	Όχι	1	20,0%	0	0,0%	1	20,0%
	Ναι	4	80,0%	0	0,0%	4	80,0%
Αυτό το ίδρυμα ανώτατης εκπαίδευσης ήταν ή είναι στην Ελλάδα;	Όχι, σε άλλη χώρα, ειδικότερα	1	100,0%	0	0,0%	1	100,0%
	Ναι	0	0,0%	0	0,0%	0	0,0%
Αποφοιτήσατε από το πρόγραμμα σπουδών;	Όχι, έφυγα χωρίς τίτλο σπουδών	0	0,0%	0	0,0%	0	0,0%
	Όχι, είμαι ακόμη εγγεγραμμένος/η	5	100,0%	0	0,0%	5	100,0%
	Ναι	0	0,0%	0	0,0%	0	0,0%
Ποιο είναι το καθεστώς φοίτησής σας;	Φοιτητής/τρια πλήρους φοίτησης	5	100,0%	0	0,0%	5	100,0%
	Φοιτητής/τρια μερικής φοίτησης	0	0,0%	0	0,0%	0	0,0%
Πρόκειται να αποκτήσετε ή αποκτήσατε κάποιον τίτλο σπουδών επαγγελματικής κατάρτισης μετά την αποφοίτηση το 2020/2021;	Όχι	5	83,3%	3	100,0%	8	88,9%
	Ναι	1	16,7%	0	0,0%	1	11,1%
Κατά τους τελευταίους 12 μήνες συμμετείχατε σε άλλες μαθησιακές δραστηριότητες (ολοκληρωμένες ή όχι) με σκοπό τη βελτίωση των επαγγελματικών σας γνώσεων και δεξιοτήτων στον ελεύθερο χρόνο σας ή στην διάρκεια του χρόνου εργασίας σας;	Όχι	2	33,3%	1	33,3%	3	33,3%
	Ναι	4	66,7%	2	66,7%	6	66,7%
Εργαζόμενος/η	Όχι	5	83,3%	3	100,0%	8	88,9%
	Ναι	1	16,7%	0	0,0%	1	11,1%
Αυτοαπασχολούμενος/η	Όχι	5	83,3%	3	100,0%	8	88,9%
	Ναι	1	16,7%	0	0,0%	1	11,1%
Φοιτητής/τρια, μαθητής/τρια	Όχι	1	16,7%	3	100,0%	4	44,4%
	Ναι	5	83,3%	0	0,0%	5	55,6%
Άνεργος/η	Όχι	4	66,7%	0	0,0%	4	44,4%
	Ναι	2	33,3%	3	100,0%	5	55,6%

Έχετε παραπάνω από μία θέση εργασίας;	Όχι	1	50,0%	0	0,0%	1	50,0%
	Ναι, έχω παραπάνω από μία θέση εργασίας	1	50,0%	0	0,0%	1	50,0%
Πού εργάζεστε;	Στην Ελλάδα	2	100,0%	0	0,0%	2	100,0%
	Στο εξωτερικό	0	0,0%	0	0,0%	0	0,0%
Σε ποιον επιχειρηματικό κλάδο ανήκει ο οργανισμός στον οποίο εργάζεστε;	Άλλες δραστηριότητες παροχής υπηρεσιών	2	100,0%	0	0,0%	2	100,0%
Ποια είναι η κύρια επιχειρηματική δραστηριότητα του οργανισμού στον οποίο εργάζεστε;	Άλλες δραστηριότητες παροχής προσωπικών υπηρεσιών	2	100,0%	0	0,0%	2	100,0%
Ποιο είναι το επάγγελμά σας; Αν το επάγγελμά σας δεν περιλαμβάνεται στη λίστα, παρακαλούμε επιλέξτε εκείνο που ταιριάζει περισσότερο.	Άλλο	1	50,0%	0	0,0%	1	50,0%
	Υπάλληλος πωλήσεων	1	50,0%	0	0,0%	1	50,0%
Είσατε αυτοαπασχολούμενος/η;	Όχι	1	50,0%	0	0,0%	1	50,0%
	Ναι, αυτοαπασχολούμενος/η με αμειβόμενους εργαζόμενους	0	0,0%	0	0,0%	0	0,0%
	Ναι, αυτοαπασχολούμενος/η χωρίς αμειβόμενους εργαζόμενους	1	50,0%	0	0,0%	1	50,0%
Ποιο είναι το είδος της σύμβασής σας σήμερα;	Αορίστου χρόνου	0	0,0%	0	0,0%	0	0,0%
	Ορισμένου χρόνου	1	100,0%	0	0,0%	1	100,0%
	Άλλο	0	0,0%	0	0,0%	0	0,0%
Εργάζεστε στον δημόσιο τομέα;	Όχι	1	100,0%	0	0,0%	1	100,0%
	Ναι	0	0,0%	0	0,0%	0	0,0%
Είστε εργαζόμενος/η πλήρους απασχόλησης; Να συμπεριλάβετε την αυτοαπασχόληση	Όχι, εργάζομαι με καθεστώς μερικής απασχόλησης	1	50,0%	0	0,0%	1	50,0%
	Ναι	1	50,0%	0	0,0%	1	50,0%
Είσατε εργαζόμενος/η ή αυτοαπασχολούμενος/η στην/στις επιπρόσθετη/ες θέση/εις εργασίας σας;	Εργαζόμενος/η	0	0,0%	0	0,0%	0	0,0%
	Αυτοαπασχολούμενος/η	0	0,0%	0	0,0%	0	0,0%
	Εργαζόμενος/η και αυτοαπασχολούμενος/η	1	100,0%	0	0,0%	1	100,0%

3.11.8 Τμήμα Γεωπονίας

Από το τμήμα Γεωπονίας υπήρχαν 27 συμμετοχές στην έρευνα, 14 πτυχιούχοι και 13 κάτοχοι μεταπτυχιακού διπλώματος. Στον Πίνακα 31 παρουσιάζονται τα αποτελέσματα των αναλύσεων.

Οι άνδρες πτυχιούχοι ήταν 3 και οι γυναίκες πτυχιούχοι ήταν 11, ενώ από τους/τις κατόχους μεταπτυχιακού διπλώματος, οι άνδρες ήταν 4 και οι γυναίκες ήταν 9.

15 απόφοιτοι/ες (55,6%) ζουν στο ίδιο μέρος που ζούσαν κατά τη διάρκεια του προγράμματος σπουδών τους, 8 (29,6%) σε άλλο μέρος στην Ελλάδα, ενώ 4 (14,8%) ζουν σε άλλο μέρος στο εξωτερικό. Το ποσοστό των πτυχιούχων που ζουν στο μέρος που ζούσαν κατά τη διάρκεια του προγράμματος σπουδών τους είναι είκοσι επτά περίπου μονάδες μικρότερο από το ποσοστό των κατόχων μεταπτυχιακού διπλώματος, το ποσοστό των πτυχιούχων που ζουν σε άλλο μέρος στην Ελλάδα είναι σαράντα δύο περίπου μονάδες μεγαλύτερο από το ποσοστό των κατόχων μεταπτυχιακού διπλώματος, ενώ το ποσοστό των πτυχιούχων που ζουν στο εξωτερικό είναι δεκαέξι περίπου μονάδες μικρότερο από το ποσοστό των κατόχων μεταπτυχιακού διπλώματος.

Η πλειοψηφία των αποφοίτων (96,3%) ήταν φοιτητές/τριες πλήρους φοίτησης.

7 απόφοιτοι/ες (25,9%) είχαν βαθμό πτυχίου Άριστα, 18 απόφοιτοι/ες (66,7%) είχαν βαθμό πτυχίου Λίαν Καλώς και 2 απόφοιτοι/ες (7,4%) είχαν βαθμό πτυχίου Καλώς. Το ποσοστό των κατόχων μεταπτυχιακού διπλώματος με βαθμό Άριστα είναι δέκα περίπου μονάδες μεγαλύτερο από το ποσοστό των πτυχιούχων, ενώ αντίστροφη είναι η κατάσταση για το βαθμό πτυχίου Λίαν Καλώς.

Από τους/τις πτυχιούχους απόφοιτους/ες, 6 (42,9%) αποφοίτησαν σε n έτη φοίτησης και 8 (57,1%) σε $(n, n+2]$ έτη.

5 πτυχιούχοι (41,7%) και 5 κάτοχοι μεταπτυχιακού διπλώματος (41,7%) ανέφεραν ότι ως μέρος του προγράμματος σπουδών τους παρακολούθησαν μαθήματα σε διαφορετική γλώσσα από την κύρια γλώσσα διδασκαλίας.

2 κάτοχοι μεταπτυχιακού διπλώματος (15,4%) ανέφεραν ότι απέκτησαν εμπειρία στο εξωτερικό ως μέρος του προγράμματος σπουδών τους για πρακτική άσκηση ή εργασιακή εμπειρία. 1 κάτοχος μεταπτυχιακού διπλώματος δεν απέκτησε μονάδες ECTS, στο

πλαίσιο του προγράμματος σπουδών από το οποίο αποφοίτησε και 1 κάτοχος μεταπτυχιακού διπλώματος απέκτησε 15 μονάδες ECTS ή παραπάνω. 1 κάτοχος μεταπτυχιακού διπλώματος ανέφερε η παραμονή του/της στο εξωτερικό υποστηρίχθηκε από ένα πρόγραμμα της ΕΕ (π.χ. Erasmus).

1 πτυχιούχος (7,7%) και 6 κάτοχοι μεταπτυχιακού διπλώματος (46,2%) ανέφεραν ότι απέκτησαν εργασιακή εμπειρία για τουλάχιστον 6 μήνες χωρίς διακοπή πριν την έναρξη του προγράμματος σπουδών το 2020/2021.

9 πτυχιούχοι (64,3%) και 6 κάτοχοι μεταπτυχιακού διπλώματος (46,2%) ανέφεραν ότι παρακολούθησαν κάποιο άλλο πρόγραμμα ανώτατης εκπαίδευσης. 8 πτυχιούχοι και 5 κάτοχοι μεταπτυχιακού διπλώματος ανέφεραν ότι ο τίτλος σπουδών που απέκτησαν το Μεταπτυχιακό δίπλωμα (επίπεδο 7) - ISCED 7 και 1 πτυχιούχος και 1 κάτοχος μεταπτυχιακού διπλώματος το Διδακτορικό δίπλωμα (επίπεδο 8) - ISCED 8. 7 πτυχιούχοι και όλοι/ες οι κάτοχοι μεταπτυχιακού διπλώματος ανέφεραν ότι ο τομέας σπουδών του επιπρόσθετου προγράμματος σπουδών είναι ή ήταν ο ίδιος με αυτόν που αποφοιτήσανε το 2020/2021. 5 πτυχιούχοι και 3 κάτοχοι μεταπτυχιακού διπλώματος δήλωσαν ότι σπουδάζουν ή σπουδάζανε στο ίδιο ίδρυμα ανώτατης εκπαίδευσης από το οποίο αποφοιτήσανε το 2020/2021. 3 πτυχιούχοι ανέφεραν ότι το ίδρυμα που σπουδάζουν ή σπουδάζανε ήταν ή είναι στην Ελλάδα. 9 πτυχιούχοι και 4 κάτοχοι μεταπτυχιακού διπλώματος ανέφεραν ότι είναι ακόμη εγγεγραμμένοι/ες και 1 κάτοχος μεταπτυχιακού διπλώματος ότι αποφοίτησε από το επιπρόσθετο πρόγραμμα σπουδών. 9 πτυχιούχοι και 4 κάτοχοι μεταπτυχιακού διπλώματος ανέφεραν ότι είναι φοιτητές/τριες πλήρους φοίτησης στο επιπρόσθετο πρόγραμμα ανώτατης εκπαίδευσης που παρακολούθησαν ή παρακολουθούν

2 κάτοχοι μεταπτυχιακού διπλώματος δήλωσαν ότι πρόκειται να αποκτήσουν ή αποκτήσανε κάποιον τίτλο σπουδών επαγγελματικής κατάρτισης μετά την αποφοίτησή τους το 2020/2021.

8 πτυχιούχοι (61,5%) και 7 κάτοχοι μεταπτυχιακού διπλώματος (63,6%) απάντησαν ότι κατά τους τελευταίους 12 μήνες συμμετείχαν σε άλλες μαθησιακές δραστηριότητες (ολοκληρωμένες ή όχι) με σκοπό τη βελτίωση των επαγγελματικών τους γνώσεων και δεξιοτήτων στον ελεύθερο χρόνο τους ή στην διάρκεια του χρόνου εργασίας τους.

5 πτυχιούχοι και 10 κάτοχοι μεταπτυχιακού διπλώματος είναι εργαζόμενοι/ες, 3 πτυχιούχοι και 2 κάτοχοι μεταπτυχιακού διπλώματος είναι αυτοαπασχολούμενοι/ες, 8 πτυχιούχοι και 4 κάτοχοι μεταπτυχιακού διπλώματος είναι φοιτητές/τριες, μαθητές/τριες και 2 πτυχιούχοι είναι άνεργοι/ες.

2 πτυχιούχοι και 3 κάτοχοι μεταπτυχιακού διπλώματος έχουν παραπάνω από μία θέση εργασίας.

8 πτυχιούχοι και 9 κάτοχοι μεταπτυχιακού διπλώματος εργάζονται στην Ελλάδα.

3 πτυχιούχοι και 2 κάτοχοι μεταπτυχιακού διπλώματος απασχολούνται σε οργανισμό του οποίου ο επιχειρηματικός κλάδος είναι η γεωργία δασοκομία & αλιεία, 2 πτυχιούχοι και 2 κάτοχοι μεταπτυχιακού διπλώματος οι άλλες δραστηριότητες παροχής υπηρεσιών, 1 πτυχιούχος και 2 κάτοχοι μεταπτυχιακού διπλώματος η μεταποίηση, 2 κάτοχοι μεταπτυχιακού διπλώματος οι δραστηριότητες σχετικές με την ανθρώπινη υγεία & την κοινωνική μέριμνα, 1 πτυχιούχος και 1 κάτοχος μεταπτυχιακού διπλώματος η εκπαίδευση, 1 κάτοχος μεταπτυχιακού διπλώματος η δημόσια διοίκηση & άμυνα - υποχρεωτική κοινωνική ασφάλιση και 1 πτυχιούχος οι επαγγελματικές επιστημονικές & τεχνικές δραστηριότητες.

3 πτυχιούχοι και 2 κάτοχοι μεταπτυχιακού διπλώματος απασχολούνται σε οργανισμό του οποίου η κύρια επιχειρηματική δραστηριότητα είναι η φυτική και ζωική παραγωγή θήρα και συναφείς δραστηριότητες, 2 πτυχιούχοι και 2 κάτοχοι μεταπτυχιακού διπλώματος οι άλλες δραστηριότητες παροχής προσωπικών υπηρεσιών, 2 κάτοχοι μεταπτυχιακού διπλώματος η βιομηχανία τροφίμων, 1 πτυχιούχος 1 κάτοχος μεταπτυχιακού διπλώματος η εκπαίδευση, 1 κάτοχος μεταπτυχιακού διπλώματος η δημόσια διοίκηση και άμυνα· υποχρεωτική κοινωνική ασφάλιση, 1 κάτοχος μεταπτυχιακού διπλώματος οι δραστηριότητες ανθρώπινης υγείας, 1 κάτοχος μεταπτυχιακού διπλώματος οι δραστηριότητες κοινωνικής μέριμνας χωρίς παροχή καταλύματος, 1 πτυχιούχος η επιστημονική έρευνα και ανάπτυξη και 1 πτυχιούχος η ποτοποιία.

3 κάτοχοι μεταπτυχιακού διπλώματος είναι επιστήμονες τροφίμων, 1 πτυχιούχος είναι αγρότης συγκομιδών δέντρων ή θάμνων, 1 κάτοχος μεταπτυχιακού διπλώματος είναι διευθυντής αγροτικών καλλιεργειών ή λαχανικών, 1 κάτοχος μεταπτυχιακού διπλώματος είναι διευθυντής δημόσιας διοίκησης, 1 κάτοχος μεταπτυχιακού διπλώματος είναι επιθεωρητής ποιότητας φαγητού (όχι για κρέας ή ψάρι), 1 κάτοχος μεταπτυχιακού

διπλώματος είναι ερευνητής (όλα τα άλλα θέματα), 1 πτυχιούχος είναι ερευνητής φυσικών και βιολογικών επιστημών, ενώ 6 πτυχιούχοι και 3 κάτοχοι μεταπτυχιακού διπλώματος απάντησαν άλλο επάγγελμα (Βοηθός ποιοτικού ελέγχου, Βοηθός εργαστηρίου διάγνωσης παθογόνων φυτών, Οινολόγος, Οικοδοσπότης, Τεχνική Υποστήριξη).

5 πτυχιούχοι και 8 κάτοχοι μεταπτυχιακού διπλώματος ανέφεραν ότι δεν είναι αυτοαπασχολούμενοι/ες, 1 κάτοχος μεταπτυχιακού διπλώματος ότι είναι αυτοαπασχολούμενοι/ες με αμειβόμενους εργαζόμενους και 3 πτυχιούχοι και 1 κάτοχος μεταπτυχιακού διπλώματος ότι είναι αυτοαπασχολούμενοι/ες χωρίς αμειβόμενους εργαζόμενους.

3 πτυχιούχοι και 7 κάτοχοι μεταπτυχιακού διπλώματος δήλωσαν ότι η σύμβασή τους είναι αορίστου χρόνου και 2 πτυχιούχοι ότι είναι ορισμένου χρόνου.

1 πτυχιούχος και 2 κάτοχοι μεταπτυχιακού διπλώματος εργάζονται στον δημόσιο τομέα.

6 πτυχιούχοι και 8 κάτοχοι μεταπτυχιακού διπλώματος είναι πλήρους απασχόλησης.

1 κάτοχος μεταπτυχιακού διπλώματος είναι εργαζόμενοι/ες, 2 πτυχιούχοι και 1 κάτοχος μεταπτυχιακού διπλώματος είναι αυτοαπασχολούμενοι/ες και 1 κάτοχος μεταπτυχιακού διπλώματος ότι είναι εργαζόμενος/η και αυτοαπασχολούμενος/η στην/στις επιπρόσθετη/ες θέση/εις εργασίας.

Πίνακας 31. Τμήμα Γεωπονίας

Μεταβλητή	Κατηγορίες	Τίτλος σπουδών					
		Πτυχίο Πανεπιστημίου/ΤΕ Ι (επίπεδο 6) - ISCED 6		Μεταπτυχιακό δίπλωμα (επίπεδο 7) - ISCED 7		Σύνολο	
		n	%	n	%	n	%
Ποιο είναι το φύλο σας;	Ανδρας	3	21,4%	4	30,8%	7	25,9%
	Γυναίκα	11	78,6%	9	69,2%	20	74,1%
	Άλλο	0	0,0%	0	0,0%	0	0,0%
Πού ζείτε κατά βάση επί του παρόντος;	Στο ίδιο μέρος που ζούσα κατά τη διάρκεια του προγράμματος σπουδών μου	6	42,9%	9	69,2%	15	55,6%
	Σε άλλο μέρος στην Ελλάδα	7	50,0%	1	7,7%	8	29,6%
	Σε άλλο μέρος στο εξωτερικό	1	7,1%	3	23,1%	4	14,8%
Ποιος ήταν ο κύριος τομέας των σπουδών σας;	Φυσικές επιστήμες, μαθηματικά & στατιστική	0	0,0%	1	7,7%	1	3,7%
	Γεωπονική επιστήμη, δασοπονία, ιχθυοκαλλιέργεια & κτηνιατρική	13	92,9%	12	92,3%	25	92,6%
	Κοινωνική πρόνοια	1	7,1%	0	0,0%	1	3,7%
Ποιο ήταν το καθεστώς φοίτησής σας όταν αποφοιτήσατε;	φοιτητής/τρια πλήρους φοίτησης	14	100,0%	12	92,3%	26	96,3%
	φοιτητής/τρια μερικής φοίτησης	0	0,0%	1	7,7%	1	3,7%
Ποιος ήταν ο βαθμός του πτυχίου σας;	Άριστα [8,50-10,00]	3	21,4%	4	30,8%	7	25,9%
	Λίαν Καλώς [6,50-8,49]	10	71,4%	8	61,5%	18	66,7%
	Καλώς [5,00-6,49]	1	7,1%	1	7,7%	2	7,4%
Διάρκεια φοίτησης σε τρεις κατηγορίες	το πολύ ν έτη	6	42,9%	0	0,0%	6	42,9%
	(ν, ν+2] έτη	8	57,1%	0	0,0%	8	57,1%
	περισσότερα από ν+2 έτη	0	0,0%	0	0,0%	0	0,0%
Παρακολούθησατε ως μέρος του προγράμματος σπουδών σας μαθήματα σε διαφορετική γλώσσα από την κύρια γλώσσα διδασκαλίας;	Όχι	7	58,3%	7	58,3%	14	58,3%
	Ναι	5	41,7%	5	41,7%	10	41,7%

Αποκτήσατε εμπειρία στο εξωτερικό ως μέρος του προγράμματος σπουδών από το οποίο αποφοιτήσατε το 2020/2021;	Όχι	14	100,0%	11	84,6%	25	92,6%
	Ναι	0	0,0%	2	15,4%	2	7,4%
σπουδές στο εξωτερικό	Όχι	0	0,0%	2	100,0%	2	100,0%
	Ναι	0	0,0%	0	0,0%	0	0,0%
πρακτική άσκηση ή εργασιακή εμπειρία	Όχι	0	0,0%	0	0,0%	0	0,0%
	Ναι	0	0,0%	2	100,0%	2	100,0%
μαθήματα ξένης γλώσσας	Όχι	0	0,0%	2	100,0%	2	100,0%
	Ναι	0	0,0%	0	0,0%	0	0,0%
θερινό σχολείο, σεμινάριο ή παρόμοια δραστηριότητα	Όχι	0	0,0%	2	100,0%	2	100,0%
	Ναι	0	0,0%	0	0,0%	0	0,0%
Αποκτήσατε πιστωτικές μονάδες ECTS, οι οποίες αναγνωρίστηκαν στο πλαίσιο του προγράμματος σπουδών από το οποίο αποφοιτήσατε το 2020/21;	Όχι	0	0,0%	1	50,0%	1	50,0%
	Ναι, λιγότερο από 15 μονάδες ECTS	0	0,0%	0	0,0%	0	0,0%
	Ναι, 15 μονάδες ECTS ή παραπάνω	0	0,0%	1	50,0%	1	50,0%
Υποστηρίχθηκε η παραμονή σας στο εξωτερικό από κάποιο πρόγραμμα κινητικότητας;	Όχι	0	0,0%	0	0,0%	0	0,0%
	Ναι, από ένα πρόγραμμα της ΕΕ (π.χ. Erasmus)	0	0,0%	1	50,0%	1	50,0%
	Ναι, από ένα εθνικό πρόγραμμα	0	0,0%	0	0,0%	0	0,0%
	Ναι, από άλλο πρόγραμμα	0	0,0%	1	50,0%	1	50,0%
Πριν την έναρξη του προγράμματος σπουδών το 2020/2021, αποκτήσατε εργασιακή εμπειρία για τουλάχιστον 6 μήνες χωρίς διακοπή;	Όχι	12	92,3%	7	53,8%	19	73,1%
	Ναι	1	7,7%	6	46,2%	7	26,9%
Μετά την απόκτηση του πτυχίου σας το 2020/2021, παρακολούθησατε κάποιο άλλο πρόγραμμα ανώτατης εκπαίδευσης;	Όχι	5	35,7%	7	53,8%	12	44,4%
	Ναι	9	64,3%	6	46,2%	15	55,6%
Ποιος είναι ο τίτλος σπουδών που αποκτήσατε;	Πτυχίο Πανεπιστημίου/ΤΕΙ (επίπεδο 6) - ISCED 6	0	0,0%	0	0,0%	0	0,0%
	Μεταπτυχιακό δίπλωμα (επίπεδο 7) - ISCED 7	8	88,9%	5	83,3%	13	86,7%
	Διδακτορικό δίπλωμα (επίπεδο 8) - ISCED 8	1	11,1%	1	16,7%	2	13,3%
Ο κύριος τομέας σπουδών του επιπρόσθετου προγράμματος σπουδών είναι ή ήταν ο ίδιος με αυτόν που αποφοιτήσατε το 2020/2021;	Όχι	2	22,2%	0	0,0%	2	13,3%
	Ναι	7	77,8%	6	100,0%	13	86,7%
	Φυσικές επιστήμες, μαθηματικά & στατιστική	1	50,0%	0	0,0%	1	50,0%

Ποιος είναι ή ήταν ο κύριος τομέας σπουδών του επιπρόσθετου προγράμματος;	Επιστήμες της υγείας	1	50,0%	0	0,0%	1	50,0%
Σπουδάζετε ή σπουδάσατε στο ίδιο ίδρυμα ανώτατης εκπαίδευσης από το οποίο αποφοιτήσατε το 2020/2021;	Όχι	4	44,4%	3	50,0%	7	46,7%
	Ναι	5	55,6%	3	50,0%	8	53,3%
Αυτό το ίδρυμα ανώτατης εκπαίδευσης ήταν ή είναι στην Ελλάδα;	Όχι, σε άλλη χώρα, ειδικότερα	1	25,0%	3	100,0%	4	57,1%
	Ναι	3	75,0%	0	0,0%	3	42,9%
Αποφοιτήσατε από το πρόγραμμα σπουδών;	Όχι, έφυγα χωρίς τίτλο σπουδών	0	0,0%	0	0,0%	0	0,0%
	Όχι, είμαι ακόμη εγγεγραμμένος/η	9	100,0%	4	80,0%	13	92,9%
	Ναι	0	0,0%	1	20,0%	1	7,1%
Ποιο είναι το καθεστώς φοίτησής σας;	Φοιτητής/τρια πλήρους φοίτησης	9	100,0%	4	100,0%	13	100,0%
	Φοιτητής/τρια μερικής φοίτησης	0	0,0%	0	0,0%	0	0,0%
Πρόκειται να αποκτήσετε ή αποκτήσατε κάποιον τίτλο σπουδών επαγγελματικής κατάρτισης μετά την αποφοίτησή το 2020/2021;	Όχι	14	100,0%	11	84,6%	25	92,6%
	Ναι	0	0,0%	2	15,4%	2	7,4%
Κατά τους τελευταίους 12 μήνες συμμετείχατε σε άλλες μαθησιακές δραστηριότητες (ολοκληρωμένες ή όχι) με σκοπό τη βελτίωση των επαγγελματικών σας γνώσεων και δεξιοτήτων στον ελεύθερο χρόνο σας ή στην διάρκεια του χρόνου εργασίας σας;	Όχι	5	38,5%	4	36,4%	9	37,5%
	Ναι	8	61,5%	7	63,6%	15	62,5%
Εργαζόμενος/η	Όχι	9	64,3%	3	23,1%	12	44,4%
	Ναι	5	35,7%	10	76,9%	15	55,6%
Αυτοαπασχολούμενος/η	Όχι	11	78,6%	11	84,6%	22	81,5%
	Ναι	3	21,4%	2	15,4%	5	18,5%
Φοιτητής/τρια, μαθητής/τρια	Όχι	6	42,9%	9	69,2%	15	55,6%
	Ναι	8	57,1%	4	30,8%	12	44,4%
Ανεργος/η	Όχι	12	85,7%	13	100,0%	25	92,6%
	Ναι	2	14,3%	0	0,0%	2	7,4%
Έχετε παραπάνω από μία θέση εργασίας;	Όχι	6	75,0%	8	72,7%	14	73,7%
	Ναι, έχω παραπάνω από μία θέση εργασίας	2	25,0%	3	27,3%	5	26,3%
Πού εργάζεστε;	Στην Ελλάδα	8	100,0%	9	90,0%	17	94,4%
	Στο εξωτερικό	0	0,0%	1	10,0%	1	5,6%

Σε ποιον επιχειρηματικό κλάδο ανήκει ο οργανισμός στον οποίο εργάζεστε;	Γεωργία δασοκομία & αλιεία	3	37,5%	2	20,0%	5	27,8%
	Άλλες δραστηριότητες παροχής υπηρεσιών	2	25,0%	2	20,0%	4	22,2%
	Μεταποίηση	1	12,5%	2	20,0%	3	16,7%
	Δραστηριότητες σχετικές με την ανθρώπινη υγεία & την κοινωνική μέριμνα	0	0,0%	2	20,0%	2	11,1%
	Εκπαίδευση	1	12,5%	1	10,0%	2	11,1%
	Δημόσια διοίκηση & άμυνα - υποχρεωτική κοινωνική ασφάλιση	0	0,0%	1	10,0%	1	5,6%
	Επαγγελματικές επιστημονικές & τεχνικές δραστηριότητες	1	12,5%	0	0,0%	1	5,6%
Ποια είναι η κύρια επιχειρηματική δραστηριότητα του οργανισμού στον οποίο εργάζεστε;	Φυτική και ζωική παραγωγή θήρα και συναφείς δραστηριότητες	3	37,5%	2	20,0%	5	27,8%
	Άλλες δραστηριότητες παροχής προσωπικών υπηρεσιών	2	25,0%	2	20,0%	4	22,2%
	Βιομηχανία τροφίμων	0	0,0%	2	20,0%	2	11,1%
	Εκπαίδευση	1	12,5%	1	10,0%	2	11,1%
	Δημόσια διοίκηση και άμυνα· υποχρεωτική κοινωνική ασφάλιση	0	0,0%	1	10,0%	1	5,6%
	Δραστηριότητες ανθρώπινης υγείας	0	0,0%	1	10,0%	1	5,6%
	Δραστηριότητες κοινωνικής μέριμνας χωρίς παροχή καταλύματος	0	0,0%	1	10,0%	1	5,6%
	Επιστημονική έρευνα και ανάπτυξη	1	12,5%	0	0,0%	1	5,6%
	Ποτοποιία	1	12,5%	0	0,0%	1	5,6%
Ποιο είναι το επάγγελμά σας; Αν το επάγγελμά σας δεν περιλαμβάνεται στη λίστα, παρακαλούμε επιλέξτε εκείνο που ταιριάζει περισσότερο.	Άλλο	6	75,0%	3	30,0%	9	50,0%
	Επιστήμονας τροφίμων	0	0,0%	3	30,0%	3	16,7%
	Αγρότης συγκομιδών δέντρων ή θάμνων	1	12,5%	0	0,0%	1	5,6%
	Διευθυντής αγροτικών καλλιεργειών ή λαχανικών	0	0,0%	1	10,0%	1	5,6%
	Διευθυντής δημόσιας διοίκησης	0	0,0%	1	10,0%	1	5,6%

	Επιθεωρητές ποιότητας φαγητού (όχι για κρέας ή ψάρι)	0	0,0%	1	10,0%	1	5,6%
	Ερευνητής όλα τα άλλα θέματα	0	0,0%	1	10,0%	1	5,6%
	Ερευνητής φυσικών και βιολογικών επιστημών	1	12,5%	0	0,0%	1	5,6%
Είσατε αυτοαπασχολούμενος/η;	Όχι	5	62,5%	8	80,0%	13	72,2%
	Ναι, αυτοαπασχολούμενος/η με αμειβόμενους εργαζόμενους	0	0,0%	1	10,0%	1	5,6%
	Ναι, αυτοαπασχολούμενος/η χωρίς αμειβόμενους εργαζόμενους	3	37,5%	1	10,0%	4	22,2%
Ποιο είναι το είδος της σύμβασής σας σήμερα;	Αορίστου χρόνου	3	60,0%	7	87,5%	10	76,9%
	Ορισμένου χρόνου	2	40,0%	0	0,0%	2	15,4%
	Άλλο	0	0,0%	1	12,5%	1	7,7%
Εργάζεστε στον δημόσιο τομέα;	Όχι	4	80,0%	6	75,0%	10	76,9%
	Ναι	1	20,0%	2	25,0%	3	23,1%
Είστε εργαζόμενος/η πλήρους απασχόλησης; Να συμπεριλάβετε την αυτοαπασχόληση	Όχι, εργάζομαι με καθεστώς μερικής απασχόλησης	1	14,3%	1	11,1%	2	12,5%
	Ναι	6	85,7%	8	88,9%	14	87,5%
Είσατε εργαζόμενος/η ή αυτοαπασχολούμενος/η στην/στις επιπρόσθετη/ες θέση/εις εργασίας σας;	Εργαζόμενος/η	0	0,0%	1	33,3%	1	20,0%
	Αυτοαπασχολούμενος/η	2	100,0%	1	33,3%	3	60,0%
	Εργαζόμενος/η και αυτοαπασχολούμενος/η	0	0,0%	1	33,3%	1	20,0%

3.11.9 Τμήμα Δασολογίας & Φυσικού Περιβάλλοντος

Από το τμήμα Δασολογίας & Φυσικού Περιβάλλοντος υπήρχαν 10 συμμετοχές στην έρευνα, 7 πτυχιούχοι και 3 κάτοχοι μεταπτυχιακού διπλώματος. Στον Πίνακα 32 παρουσιάζονται τα αποτελέσματα των αναλύσεων.

Οι άνδρες πτυχιούχοι ήταν 4 και οι γυναίκες πτυχιούχοι ήταν 3, ενώ από τους/τις κατόχους μεταπτυχιακού διπλώματος, οι άνδρες ήταν 1 και οι γυναίκες ήταν 2.

4 πτυχιούχοι και 2 κάτοχοι μεταπτυχιακού διπλώματος ζουν στο ίδιο μέρος που ζούσαν κατά τη διάρκεια του προγράμματος σπουδών τους και 2 πτυχιούχοι και 1 κάτοχος μεταπτυχιακού διπλώματος ζουν σε άλλο μέρος στην Ελλάδα.

6 πτυχιούχοι και όλοι/ες οι κάτοχοι μεταπτυχιακού διπλώματος ήταν φοιτητές/τριες πλήρους φοίτησης.

1 πτυχιούχος και 2 κάτοχοι μεταπτυχιακού διπλώματος είχαν βαθμό πτυχίου Άριστα και 6 πτυχιούχοι και 1 κάτοχος μεταπτυχιακού διπλώματος είχαν βαθμό πτυχίου Λίαν Καλώς.

1 πτυχιούχος αποφοίτησε σε v έτη φοίτησης και 6 πτυχιούχοι σε $(v, v+2]$ έτη.

1 πτυχιούχος και 1 κάτοχος μεταπτυχιακού διπλώματος ανέφεραν ότι ως μέρος του προγράμματος σπουδών τους παρακολούθησαν μαθήματα σε διαφορετική γλώσσα από την κύρια γλώσσα διδασκαλίας.

1 κάτοχος μεταπτυχιακού διπλώματος απέκτησε εμπειρία στο εξωτερικό ως μέρος του προγράμματος σπουδών τους, για σπουδές και απέκτησε 15 μονάδες ECTS ή παραπάνω. Ο/η κάτοχος μεταπτυχιακού διπλώματος ανέφερε ότι η παραμονή του/της στο εξωτερικό υποστηρίχθηκε από ένα πρόγραμμα της ΕΕ (π.χ. Erasmus).

2 πτυχιούχοι ανέφεραν ότι απέκτησαν εργασιακή εμπειρία για τουλάχιστον 6 μήνες χωρίς διακοπή πριν την έναρξη του προγράμματος σπουδών το 2020/2021.

4 πτυχιούχοι ανέφεραν ότι παρακολούθησαν, ως φοιτητές/τριες πλήρους φοίτησης, κάποιο άλλο πρόγραμμα ανώτατης εκπαίδευσης, από το οποίο έχουν αποφοιτήσει. 1 απέκτησε Πτυχίο Πανεπιστημίου/ΤΕΙ (επίπεδο 6) - ISCED 6, 2 Μεταπτυχιακό δίπλωμα (επίπεδο 7) - ISCED 7 και 1 Διδακτορικό δίπλωμα (επίπεδο 8) - ISCED 8. 2 ανέφεραν ότι ο τομέας σπουδών του επιπρόσθετου προγράμματος σπουδών ήταν ο ίδιος με αυτόν

που αποφοιτήσανε το 2020/2021. 2 δήλωσαν ότι σπουδάσανε στο ίδιο ίδρυμα ανώτατης εκπαίδευσης από το οποίο αποφοιτήσανε το 2020/2021. 2 ανέφεραν ότι το ίδρυμα που σπουδάσανε ήταν στην Ελλάδα.

4 πτυχιούχοι απάντησαν ότι κατά τους τελευταίους 12 μήνες συμμετείχαν σε άλλες μαθησιακές δραστηριότητες (ολοκληρωμένες ή όχι) με σκοπό τη βελτίωση των επαγγελματικών τους γνώσεων και δεξιοτήτων στον ελεύθερο χρόνο τους ή στην διάρκεια του χρόνου εργασίας τους.

3 πτυχιούχοι και 2 κάτοχοι μεταπτυχιακού διπλώματος είναι εργαζόμενοι/ες, 1 πτυχιούχος είναι φοιτητής/τρια, μαθητής/τρια και 4 πτυχιούχοι και 1 κάτοχος μεταπτυχιακού διπλώματος είναι άνεργοι/ες.

3 πτυχιούχοι και 2 κάτοχοι μεταπτυχιακού διπλώματος εργάζονται στην Ελλάδα.

1 κάτοχος μεταπτυχιακού διπλώματος απασχολείται σε οργανισμό του οποίου ο επιχειρηματικός κλάδος είναι η γεωργία δασοκομία & αλιεία, 1 πτυχιούχος η δημόσια διοίκηση & άμυνα - υποχρεωτική κοινωνική ασφάλιση, 1 κάτοχος μεταπτυχιακού διπλώματος η εκπαίδευση, 1 πτυχιούχος οι κατασκευές και 1 πτυχιούχος η παροχή ηλεκτρικού ρεύματος, φυσικού αερίου, ατμού & κλιματισμού.

1 κάτοχος μεταπτυχιακού διπλώματος απασχολείται σε οργανισμό του οποίου η κύρια επιχειρηματική δραστηριότητα είναι η δασοκομία και υλοτομία, 1 κάτοχος μεταπτυχιακού διπλώματος η εκπαίδευση, 1 πτυχιούχος οι εξειδικευμένες κατασκευαστικές δραστηριότητες και 1 πτυχιούχος η παροχή ηλεκτρικού ρεύματος φυσικού αερίου ατμού και κλιματισμού.

1 κάτοχος μεταπτυχιακού διπλώματος είναι γραμματέας, 1 κάτοχος μεταπτυχιακού διπλώματος είναι διευθυντής/τρια δασοκομίας, 1 πτυχιούχος είναι οδηγός-πωλητής, 1 πτυχιούχος είναι φρουρός, ενώ 1 πτυχιούχος δήλωσε άλλο επάγγελμα.

3 πτυχιούχοι και 2 κάτοχοι μεταπτυχιακού διπλώματος δεν είναι αυτοαπασχολούμενοι/ες.

3 πτυχιούχοι δήλωσαν ότι η σύμβασή τους είναι αορίστου χρόνου και 1 κάτοχος μεταπτυχιακού διπλώματος ότι είναι ορισμένου χρόνου.

1 πτυχιούχος και 1 κάτοχος μεταπτυχιακού διπλώματος εργάζονται στον δημόσιο τομέα.

2 πτυχιούχοι και 2 κάτοχοι μεταπτυχιακού διπλώματος είναι πλήρους απασχόλησης.

Πίνακας 32. Τμήμα Δασολογίας & Φυσικού Περιβάλλοντος

Μεταβλητή	Κατηγορίες	Τίτλος σπουδών					
		Πτυχίο Πανεπιστημίου/ΤΕΙ (επίπεδο 6) - ISCED 6		Μεταπτυχιακό δίπλωμα (επίπεδο 7) - ISCED 7		Σύνολο	
		n	%	n	%	n	%
Ποιο είναι το φύλο σας;	Ανδρας	4	57,1%	1	33,3%	5	50,0%
	Γυναίκα	3	42,9%	2	66,7%	5	50,0%
	Άλλο	0	0,0%	0	0,0%	0	0,0%
Πού ζείτε κατά βάση επί του παρόντος;	Στο ίδιο μέρος που ζούσα κατά τη διάρκεια του προγράμματος σπουδών μου	5	71,4%	2	66,7%	7	70,0%
	Σε άλλο μέρος στην Ελλάδα	2	28,6%	1	33,3%	3	30,0%
	Σε άλλο μέρος στο εξωτερικό	0	0,0%	0	0,0%	0	0,0%
Ποιος ήταν ο κύριος τομέας των σπουδών σας;	Γεωπονική επιστήμη, δασοπονία, ιχθυοκαλλιέργεια & κτηνιατρική	7	100,0%	3	100,0%	10	100,0%
Ποιο ήταν το καθεστώς φοίτησής σας όταν αποφοιτήσατε;	φοιτητής/τρια πλήρους φοίτησης	6	85,7%	3	100,0%	9	90,0%
	φοιτητής/τρια μερικής φοίτησης	1	14,3%	0	0,0%	1	10,0%
Ποιος ήταν ο βαθμός του πτυχίου σας;	Άριστα [8,50-10,00]	1	14,3%	2	66,7%	3	30,0%
	Λίαν Καλώς [6,50-8,49)	6	85,7%	1	33,3%	7	70,0%
	Καλώς [5,00-6,49)	0	0,0%	0	0,0%	0	0,0%
Διάρκεια φοίτησης σε τρεις κατηγορίες	το πολύ ν έτη	1	14,3%	0	0,0%	1	14,3%
	(ν, ν+2] έτη	6	85,7%	0	0,0%	6	85,7%
	περισσότερα από ν+2 έτη	0	0,0%	0	0,0%	0	0,0%
Παρακολουθήσατε ως μέρος του προγράμματος σπουδών σας μαθήματα σε διαφορετική γλώσσα από την κύρια γλώσσα διδασκαλίας;	Όχι	6	85,7%	2	66,7%	8	80,0%
	Ναι	1	14,3%	1	33,3%	2	20,0%
Αποκτήσατε εμπειρία στο εξωτερικό ως μέρος του	Όχι	7	100,0%	2	66,7%	9	90,0%
	Ναι	0	0,0%	1	33,3%	1	10,0%

προγράμματος σπουδών από το οποίο αποφοιτήσατε το 2020/2021;							
σπουδές στο εξωτερικό	Όχι	0	0,0%	0	0,0%	0	0,0%
	Ναι	0	0,0%	1	100,0%	1	100,0%
πρακτική άσκηση ή εργασιακή εμπειρία	Όχι	0	0,0%	1	100,0%	1	100,0%
	Ναι	0	0,0%	0	0,0%	0	0,0%
μαθήματα ξένης γλώσσας	Όχι	0	0,0%	1	100,0%	1	100,0%
	Ναι	0	0,0%	0	0,0%	0	0,0%
θερινό σχολείο, σεμινάριο ή παρόμοια δραστηριότητα	Όχι	0	0,0%	1	100,0%	1	100,0%
	Ναι	0	0,0%	0	0,0%	0	0,0%
Αποκτήσατε πιστωτικές μονάδες ECTS, οι οποίες αναγνωρίστηκαν στο πλαίσιο του προγράμματος σπουδών από το οποίο αποφοιτήσατε το 2020/21;	Όχι	0	0,0%	0	0,0%	0	0,0%
	Ναι, λιγότερο από 15 μονάδες ECTS	0	0,0%	0	0,0%	0	0,0%
	Ναι, 15 μονάδες ECTS ή παραπάνω	0	0,0%	1	100,0%	1	100,0%
Υποστηρίχθηκε η παραμονή σας στο εξωτερικό από κάποιο πρόγραμμα κινητικότητας;	Όχι	0	0,0%	0	0,0%	0	0,0%
	Ναι, από ένα πρόγραμμα της ΕΕ (π.χ. Erasmus)	0	0,0%	1	100,0%	1	100,0%
	Ναι, από ένα εθνικό πρόγραμμα	0	0,0%	0	0,0%	0	0,0%
	Ναι, από άλλο πρόγραμμα	0	0,0%	0	0,0%	0	0,0%
Πριν την έναρξη του προγράμματος σπουδών το 2020/2021, αποκτήσατε εργασιακή εμπειρία για τουλάχιστον 6 μήνες χωρίς διακοπή;	Όχι	5	71,4%	2	100,0%	7	77,8%
	Ναι	2	28,6%	0	0,0%	2	22,2%
Μετά την απόκτηση του πτυχίου σας το 2020/2021, παρακολουθήσατε κάποιο άλλο πρόγραμμα ανώτατης εκπαίδευσης;	Όχι	3	42,9%	3	100,0%	6	60,0%
	Ναι	4	57,1%	0	0,0%	4	40,0%
Ποιος είναι ο τίτλος σπουδών που αποκτήσατε;	Πτυχίο Πανεπιστημίου/ΤΕΙ (επίπεδο 6) - ISCED 6	1	25,0%	0	0,0%	1	25,0%
	Μεταπτυχιακό δίπλωμα (επίπεδο 7) - ISCED 7	2	50,0%	0	0,0%	2	50,0%
	Διδακτορικό δίπλωμα (επίπεδο 8) - ISCED 8	1	25,0%	0	0,0%	1	25,0%

Ο κύριος τομέας σπουδών του επιπρόσθετου προγράμματος σπουδών είναι ή ήταν ο ίδιος με αυτόν που αποφοιτήσατε το 2020/2021;	Όχι	2	50,0%	0	0,0%	2	50,0%
	Ναι	2	50,0%	0	0,0%	2	50,0%
Ποιος είναι ή ήταν ο κύριος τομέας σπουδών του επιπρόσθετου προγράμματος;	Νομικές σπουδές	1	50,0%	0	0,0%	1	50,0%
	Πληροφοριακά & επικοινωνιακά συστήματα	1	50,0%	0	0,0%	1	50,0%
Σπουδάζετε ή σπουδάσατε στο ίδιο ίδρυμα ανώτατης εκπαίδευσης από το οποίο αποφοιτήσατε το 2020/2021;	Όχι	2	50,0%	0	0,0%	2	50,0%
	Ναι	2	50,0%	0	0,0%	2	50,0%
Αυτό το ίδρυμα ανώτατης εκπαίδευσης ήταν ή είναι στην Ελλάδα;	Όχι, σε άλλη χώρα, ειδικότερα	0	0,0%	0	0,0%	0	0,0%
	Ναι	2	100,0%	0	0,0%	2	100,0%
Αποφοιτήσατε από το πρόγραμμα σπουδών;	Όχι, έφυγα χωρίς τίτλο σπουδών	0	0,0%	0	0,0%	0	0,0%
	Όχι, είμαι ακόμη εγγεγραμμένος/η	4	100,0%	0	0,0%	4	100,0%
	Ναι	0	0,0%	0	0,0%	0	0,0%
Ποιο είναι το καθεστώς φοίτησής σας;	Φοιτητής/τρια πλήρους φοίτησης	4	100,0%	0	0,0%	4	100,0%
	Φοιτητής/τρια μερικής φοίτησης	0	0,0%	0	0,0%	0	0,0%
Πρόκειται να αποκτήσετε ή αποκτήσατε κάποιον τίτλο σπουδών επαγγελματικής κατάρτισης μετά την αποφοίτηση το 2020/2021;	Όχι	7	100,0%	3	100,0%	10	100,0%
	Ναι	0	0,0%	0	0,0%	0	0,0%
Κατά τους τελευταίους 12 μήνες συμμετείχατε σε άλλες μαθησιακές δραστηριότητες (ολοκληρωμένες ή όχι) με σκοπό τη βελτίωση των επαγγελματικών σας γνώσεων και δεξιοτήτων στον ελεύθερο χρόνο σας ή στην διάρκεια του χρόνου εργασίας σας;	Όχι	3	42,9%	3	100,0%	6	60,0%
	Ναι	4	57,1%	0	0,0%	4	40,0%
Εργαζόμενος/η	Όχι	4	57,1%	1	33,3%	5	50,0%

	Ναι	3	42,9%	2	66,7%	5	50,0%
Αυτοαπασχολούμενος/η	Όχι	7	100,0%	3	100,0%	10	100,0%
	Ναι	0	0,0%	0	0,0%	0	0,0%
Φοιτητής/τρια, μαθητής/τρια	Όχι	6	85,7%	3	100,0%	9	90,0%
	Ναι	1	14,3%	0	0,0%	1	10,0%
Άνεργος/η	Όχι	3	42,9%	2	66,7%	5	50,0%
	Ναι	4	57,1%	1	33,3%	5	50,0%
Έχετε παραπάνω από μία θέση εργασίας;	Όχι	3	100,0%	2	100,0%	5	100,0%
	Ναι, έχω παραπάνω από μία θέση εργασίας	0	0,0%	0	0,0%	0	0,0%
Πού εργάζεστε;	Στην Ελλάδα	3	100,0%	2	100,0%	5	100,0%
	Στο εξωτερικό	0	0,0%	0	0,0%	0	0,0%
Σε ποιον επιχειρηματικό κλάδο ανήκει ο οργανισμός στον οποίο εργάζεστε;	Γεωργία δασοκομία & αλιεία	0	0,0%	1	50,0%	1	20,0%
	Δημόσια διοίκηση & άμυνα - υποχρεωτική κοινωνική ασφάλιση	1	33,3%	0	0,0%	1	20,0%
	Εκπαίδευση	0	0,0%	1	50,0%	1	20,0%
	Κατασκευές	1	33,3%	0	0,0%	1	20,0%
	Παροχή ηλεκτρικού ρεύματος, φυσικού αερίου, ατμού & κλιματισμού	1	33,3%	0	0,0%	1	20,0%
Ποια είναι η κύρια επιχειρηματική δραστηριότητα του οργανισμού στον οποίο εργάζεστε;	Δασοκομία και υλοτομία	0	0,0%	1	50,0%	1	25,0%
	Εκπαίδευση	0	0,0%	1	50,0%	1	25,0%
	Εξειδικευμένες κατασκευαστικές δραστηριότητες	1	50,0%	0	0,0%	1	25,0%
	Παροχή ηλεκτρικού ρεύματος φυσικού αερίου ατμού και κλιματισμού	1	50,0%	0	0,0%	1	25,0%
Ποιο είναι το επάγγελμά σας; Αν το επάγγελμά σας δεν περιλαμβάνεται στη λίστα, παρακαλούμε επιλέξτε εκείνο που ταιριάζει περισσότερο.	Άλλο	1	33,3%	0	0,0%	1	20,0%
	Γραμματέας	0	0,0%	1	50,0%	1	20,0%
	Διευθυντής δασοκομίας	0	0,0%	1	50,0%	1	20,0%
	Οδηγός-πωλητής	1	33,3%	0	0,0%	1	20,0%
	Φρουρός	1	33,3%	0	0,0%	1	20,0%
Είσαστε αυτοαπασχολούμενος/η;	Όχι	3	100,0%	2	100,0%	5	100,0%

	Ναι, αυτοαπασχολούμενος/η με αμειβόμενους εργαζόμενους	0	0,0%	0	0,0%	0	0,0%
	Ναι, αυτοαπασχολούμενος/η χωρίς αμειβόμενους εργαζόμενους	0	0,0%	0	0,0%	0	0,0%
Ποιο είναι το είδος της σύμβασής σας σήμερα;	Αορίστου χρόνου	3	100,0%	0	0,0%	3	75,0%
	Ορισμένου χρόνου	0	0,0%	1	100,0%	1	25,0%
	Άλλο	0	0,0%	0	0,0%	0	0,0%
Εργάζεστε στον δημόσιο τομέα;	Όχι	2	66,7%	1	50,0%	3	60,0%
	Ναι	1	33,3%	1	50,0%	2	40,0%
Είστε εργαζόμενος/η πλήρους απασχόλησης; Να συμπεριλάβετε την αυτοαπασχόληση	Όχι, εργάζομαι με καθεστώς μερικής απασχόλησης	1	33,3%	0	0,0%	1	20,0%
	Ναι	2	66,7%	2	100,0%	4	80,0%
Είσατε εργαζόμενος/η ή αυτοαπασχολούμενος/η στην/στις επιπρόσθετη/ες θέση/εις εργασίας σας;	Εργαζόμενος/η	0	0,0%	0	0,0%	0	0,0%
	Αυτοαπασχολούμενος/η	0	0,0%	0	0,0%	0	0,0%
	Εργαζόμενος/η και αυτοαπασχολούμενος/η	0	0,0%	0	0,0%	0	0,0%

3.11.10 Τμήμα Δημοσιογραφίας & Μέσων Μαζικής Επικοινωνίας

Από το τμήμα Δημοσιογραφίας & Μέσων Μαζικής Επικοινωνίας υπήρχαν 19 συμμετοχές στην έρευνα, 14 πτυχιούχοι και 5 κάτοχοι μεταπτυχιακού διπλώματος. Στον Πίνακα 33 παρουσιάζονται τα αποτελέσματα των αναλύσεων.

Οι άνδρες πτυχιούχοι ήταν 3 και οι γυναίκες πτυχιούχοι ήταν 11, ενώ από τους/τις κατόχους μεταπτυχιακού διπλώματος, οι άνδρες ήταν 2 και οι γυναίκες ήταν 3.

10 πτυχιούχοι και 4 κάτοχοι μεταπτυχιακού διπλώματος ζουν στο ίδιο μέρος που ζούσαν κατά τη διάρκεια του προγράμματος σπουδών τους και 4 πτυχιούχοι και 1 κάτοχος μεταπτυχιακού διπλώματος ζουν σε άλλο μέρος στην Ελλάδα.

Όλοι/ες οι απόφοιτοι/ες ήταν φοιτητές/τριες πλήρους φοίτησης.

3 πτυχιούχοι είχαν βαθμό πτυχίου Άριστα, ενώ 4 από τους/τις 5 κατόχους μεταπτυχιακού διπλώματος είχαν βαθμό πτυχίου Άριστα. Αντίθετα, 11 από τους/τις 14 πτυχιούχους είχαν βαθμό πτυχίου Λίαν Καλώς και 1 κάτοχος μεταπτυχιακού διπλώματος.

3 πτυχιούχοι αποφοίτησαν σε n έτη φοίτησης, 9 σε $(n, n+2]$ έτη και 2 σε περισσότερα από $n+2$ έτη φοίτησης.

11 πτυχιούχοι ανέφεραν ότι ως μέρος του προγράμματος σπουδών τους παρακολούθησαν μαθήματα σε διαφορετική γλώσσα από την κύρια γλώσσα διδασκαλίας.

4 πτυχιούχοι απέκτησαν εμπειρία στο εξωτερικό ως μέρος του προγράμματος σπουδών τους, 3 για σπουδές στο εξωτερικό, 1 για μαθήματα ξένης γλώσσας και 1 πτυχιούχος για θερινό σχολείο, σεμινάριο ή παρόμοια δραστηριότητα. 1 πτυχιούχος δεν απέκτησε μονάδες ECTS, ενώ 3 πτυχιούχοι απέκτησαν 15 μονάδες ECTS ή παραπάνω. 3 πτυχιούχοι ανέφεραν ότι η παραμονή τους στο εξωτερικό υποστηρίχθηκε από ένα πρόγραμμα της ΕΕ (π.χ. Erasmus).

2 πτυχιούχοι και 3 κάτοχοι μεταπτυχιακού διπλώματος απέκτησαν εργασιακή εμπειρία για τουλάχιστον 6 μήνες χωρίς διακοπή πριν την έναρξη του προγράμματος σπουδών το 2020/2021.

4 πτυχιούχοι παρακολούθησαν κάποιο άλλο πρόγραμμα ανώτατης εκπαίδευσης, εκ των οποίων οι 3 απέκτησαν Μεταπτυχιακό δίπλωμα (επίπεδο 7) - ISCED 7. Οι 2 ανέφεραν ότι ο τομέας σπουδών του επιπρόσθετου προγράμματος σπουδών είναι ή ήταν ο ίδιος με

αυτόν που αποφοιτήσανε το 2020/2021, 3 ότι σπουδάζουν ή σπουδάσανε στο ίδιο ίδρυμα ανώτατης εκπαίδευσης από το οποίο αποφοιτήσανε το 2020/2021, ενώ ο/η 1 σε ίδρυμα που ήταν ή είναι στην Ελλάδα. 3 πτυχιούχοι είναι ακόμη εγγεγραμμένοι/ες, ενώ ο/η 1 αποφοίτησε από το επιπρόσθετο πρόγραμμα σπουδών και 3 πτυχιούχοι είναι φοιτητές/τριες πλήρους φοίτησης.

2 πτυχιούχοι πρόκειται να αποκτήσουν ή αποκτήσανε κάποιον τίτλο σπουδών επαγγελματικής κατάρτισης μετά την αποφοίτησή τους το 2020/2021.

4 πτυχιούχοι και όλοι/ες οι κάτοχοι μεταπτυχιακού διπλώματος απάντησαν ότι κατά τους τελευταίους 12 μήνες συμμετείχαν σε άλλες μαθησιακές δραστηριότητες (ολοκληρωμένες ή όχι) με σκοπό τη βελτίωση των επαγγελματικών τους γνώσεων και δεξιοτήτων στον ελεύθερο χρόνο τους ή στην διάρκεια του χρόνου εργασίας τους.

13 από τους/τις 14 πτυχιούχους και όλοι/ες οι κάτοχοι μεταπτυχιακού διπλώματος απάντησαν ότι είναι εργαζόμενοι/ες και 1 πτυχιούχος είναι φοιτητής/τρια, μαθητής/τρια.

2 πτυχιούχοι και 2 κάτοχοι μεταπτυχιακού διπλώματος έχουν παραπάνω από μία θέση εργασίας.

Οι 13 εργαζόμενοι/ες πτυχιούχοι και όλοι/ες οι κάτοχοι μεταπτυχιακού διπλώματος απάντησαν ότι εργάζονται στην Ελλάδα.

7 πτυχιούχοι και 2 κάτοχοι μεταπτυχιακού διπλώματος απασχολούνται σε οργανισμό του οποίου ο επιχειρηματικός κλάδος είναι η ενημέρωση & επικοινωνία, 2 πτυχιούχοι και 1 κάτοχος μεταπτυχιακού διπλώματος η εκπαίδευση, 2 πτυχιούχοι οι άλλες δραστηριότητες παροχής υπηρεσιών, 1 κάτοχος μεταπτυχιακού διπλώματος η δημόσια διοίκηση & άμυνα - υποχρεωτική κοινωνική ασφάλιση, 1 πτυχιούχος οι διοικητικές & υποστηρικτικές δραστηριότητες, 1 κάτοχος μεταπτυχιακού διπλώματος η μεταφορά & αποθήκευση και 1 πτυχιούχος οι χρηματοπιστωτικές & ασφαλιστικές δραστηριότητες.

4 πτυχιούχοι απασχολούνται σε οργανισμό του οποίου η κύρια επιχειρηματική δραστηριότητα είναι οι δραστηριότητες υπηρεσιών πληροφορίας 2 πτυχιούχοι και 1 κάτοχος μεταπτυχιακού διπλώματος οι εκδοτικές δραστηριότητες, 2 πτυχιούχοι και 1 κάτοχος μεταπτυχιακού διπλώματος η εκπαίδευση, 1 πτυχιούχος οι άλλες δραστηριότητες παροχής προσωπικών υπηρεσιών, 1 πτυχιούχος τα ασφαλιστικά αντασφαλιστικά και συνταξιοδοτικά ταμεία εκτός από την υποχρεωτική κοινωνική ασφάλιση, 1 κάτοχος μεταπτυχιακού διπλώματος η δημόσια διοίκηση και άμυνα.

υποχρεωτική κοινωνική ασφάλιση, 1 κάτοχος μεταπτυχιακού διπλώματος οι δραστηριότητες προγραμματισμού ηλεκτρονικών υπολογιστών παροχής συμβουλών και συναφείς δραστηριότητες, 1 κάτοχος μεταπτυχιακού διπλώματος οι πλωτές μεταφορές και 1 πτυχιούχος οι τηλεπικοινωνίες.

3 πτυχιούχοι και 1 κάτοχος μεταπτυχιακού διπλώματος είναι δημοσιογράφοι, 1 πτυχιούχος είναι αναλυτής/τρια ειδήσεων, 1 πτυχιούχος είναι βοηθός πωλήσεων όλα τα άλλα, 1 πτυχιούχος είναι γραμματέας, 1 πτυχιούχος είναι δημοσιογράφος διαδικτύου, 1 κάτοχος μεταπτυχιακού διπλώματος είναι διευθυντής/τρια τμήματος επικοινωνιών, 1 πτυχιούχος είναι επαγγελματίας σύμβουλος επικοινωνιών, 1 πτυχιούχος είναι καθηγητής/τρια δευτεροβάθμιας εκπαίδευσης ανθρωπιστικών επιστημών γλωσσών και καλών τεχνών, 1 κάτοχος μεταπτυχιακού διπλώματος είναι μέλος πληρώματος εναέριων στρατιωτικών επιχειρήσεων, 1 πτυχιούχος είναι υπάλληλος γραφείου, ενώ 3 πτυχιούχοι και 2 κάτοχοι μεταπτυχιακού διπλώματος απάντησαν άλλο επάγγελμα (Creative Copywriter, Αποδελτιωτής ειδησεογραφίας, Project Manager, Social Media Manager, Marketing assistant).

11 πτυχιούχοι και όλοι/ες οι κάτοχοι μεταπτυχιακού διπλώματος δεν είναι αυτοαπασχολούμενοι/ες και 1 πτυχιούχος είναι αυτοαπασχολούμενος/η με αμειβόμενους εργαζόμενους και χωρίς αμειβόμενους εργαζόμενους.

7 πτυχιούχοι και 4 κάτοχοι μεταπτυχιακού διπλώματος δήλωσαν ότι η σύμβασή τους είναι αορίστου χρόνου και 1 πτυχιούχος και 1 κάτοχος μεταπτυχιακού διπλώματος δήλωσαν ότι η σύμβασή τους είναι ορισμένου χρόνου.

3 πτυχιούχοι και 1 κάτοχος μεταπτυχιακού διπλώματος εργάζονται στον δημόσιο τομέα.

12 πτυχιούχοι και 5 κάτοχοι μεταπτυχιακού διπλώματος είναι πλήρους απασχόλησης.

1 πτυχιούχος και 1 κάτοχος μεταπτυχιακού διπλώματος είναι εργαζόμενοι/ες και 1 πτυχιούχος και 1 κάτοχος μεταπτυχιακού διπλώματος είναι αυτοαπασχολούμενοι/ες.

Πίνακας 33. Τμήμα Δημοσιογραφίας & Μέσων Μαζικής Επικοινωνίας

Μεταβλητή	Κατηγορίες	Τίτλος σπουδών					
		Πτυχίο Πανεπιστημίου/ΤΕΙ (επίπεδο 6) - ISCED 6		Μεταπτυχιακό δίπλωμα (επίπεδο 7) - ISCED 7		Σύνολο	
		n	%	n	%	n	%
Ποιο είναι το φύλο σας;	Άνδρας	3	21,4%	2	40,0%	5	26,3%
	Γυναίκα	11	78,6%	3	60,0%	14	73,7%
	Άλλο	0	0,0%	0	0,0%	0	0,0%
Πού ζείτε κατά βάση επί του παρόντος;	Στο ίδιο μέρος που ζούσα κατά τη διάρκεια του προγράμματος σπουδών μου	10	71,4%	4	80,0%	14	73,7%
	Σε άλλο μέρος στην Ελλάδα	4	28,6%	1	20,0%	5	26,3%
	Σε άλλο μέρος στο εξωτερικό	0	0,0%	0	0,0%	0	0,0%
Ποιος ήταν ο κύριος τομέας των σπουδών σας;	Ανθρωπιστικές επιστήμες	1	7,1%	0	0,0%	1	5,3%
	Κοινωνικές επιστήμες, δημοσιογραφία & πληροφόρηση	13	92,9%	5	100,0%	18	94,7%
Ποιο ήταν το καθεστώς φοίτησής σας όταν αποφοιτήσατε;	φοιτητής/τρια πλήρους φοίτησης	14	100,0%	5	100,0%	19	100,0%
	φοιτητής/τρια μερικής φοίτησης	0	0,0%	0	0,0%	0	0,0%
Ποιος ήταν ο βαθμός του πτυχίου σας;	Άριστα [8,50-10,00]	3	21,4%	4	80,0%	7	36,8%
	Λίαν Καλώς [6,50-8,49)	11	78,6%	1	20,0%	12	63,2%
	Καλώς [5,00-6,49)	0	0,0%	0	0,0%	0	0,0%
Διάρκεια φοίτησης σε τρεις κατηγορίες	το πολύ ν έτη	3	21,4%	0	0,0%	3	21,4%
	(ν, ν+2) έτη	9	64,3%	0	0,0%	9	64,3%
	περισσότερα από ν+2 έτη	2	14,3%	0	0,0%	2	14,3%
Παρακολουθήσατε ως μέρος του προγράμματος σπουδών σας μαθήματα σε διαφορετική γλώσσα από την κύρια γλώσσα διδασκαλίας;	Όχι	2	15,4%	5	100,0%	7	38,9%
	Ναι	11	84,6%	0	0,0%	11	61,1%
Αποκτήσατε εμπειρία στο εξωτερικό ως μέρος του προγράμματος σπουδών από το οποίο αποφοιτήσατε το 2020/2021;	Όχι	10	71,4%	5	100,0%	15	78,9%
	Ναι	4	28,6%	0	0,0%	4	21,1%

σπουδές στο εξωτερικό	Όχι	1	25,0%	0	0,0%	1	25,0%
	Ναι	3	75,0%	0	0,0%	3	75,0%
πρακτική άσκηση ή εργασιακή εμπειρία	Όχι	4	100,0%	0	0,0%	4	100,0%
	Ναι	0	0,0%	0	0,0%	0	0,0%
μαθήματα ξένης γλώσσας	Όχι	3	75,0%	0	0,0%	3	75,0%
	Ναι	1	25,0%	0	0,0%	1	25,0%
θερινό σχολείο, σεμινάριο ή παρόμοια δραστηριότητα	Όχι	3	75,0%	0	0,0%	3	75,0%
	Ναι	1	25,0%	0	0,0%	1	25,0%
Αποκτήσατε πιστωτικές μονάδες ECTS, οι οποίες αναγνωρίστηκαν στο πλαίσιο του προγράμματος σπουδών από το οποίο αποφοιτήσατε το 2020/21;	Όχι	1	25,0%	0	0,0%	1	25,0%
	Ναι, λιγότερο από 15 μονάδες ECTS	0	0,0%	0	0,0%	0	0,0%
	Ναι, 15 μονάδες ECTS ή παραπάνω	3	75,0%	0	0,0%	3	75,0%
Υποστηρίχθηκε η παραμονή σας στο εξωτερικό από κάποιο πρόγραμμα κινητικότητας;	Όχι	0	0,0%	0	0,0%	0	0,0%
	Ναι, από ένα πρόγραμμα της ΕΕ (π.χ. Erasmus)	3	100,0%	0	0,0%	3	100,0%
	Ναι, από ένα εθνικό πρόγραμμα	0	0,0%	0	0,0%	0	0,0%
	Ναι, από άλλο πρόγραμμα	0	0,0%	0	0,0%	0	0,0%
Πριν την έναρξη του προγράμματος σπουδών το 2020/2021, αποκτήσατε εργασιακή εμπειρία για τουλάχιστον 6 μήνες χωρίς διακοπή;	Όχι	11	84,6%	1	25,0%	12	70,6%
	Ναι	2	15,4%	3	75,0%	5	29,4%
Μετά την απόκτηση του πτυχίου σας το 2020/2021, παρακολουθήσατε κάποιο άλλο πρόγραμμα ανώτατης εκπαίδευσης;	Όχι	10	71,4%	5	100,0%	15	78,9%
	Ναι	4	28,6%	0	0,0%	4	21,1%
Ποιος είναι ο τίτλος σπουδών που αποκτήσατε;	Πτυχίο Πανεπιστημίου/ΤΕΙ (επίπεδο 6) - ISCED 6	0	0,0%	0	0,0%	0	0,0%
	Μεταπτυχιακό δίπλωμα (επίπεδο 7) - ISCED 7	3	100,0%	0	0,0%	3	100,0%
	Διδακτορικό δίπλωμα (επίπεδο 8) - ISCED 8	0	0,0%	0	0,0%	0	0,0%
Ο κύριος τομέας σπουδών του επιπρόσθετου προγράμματος σπουδών είναι ή ήταν ο ίδιος με	Όχι	2	50,0%	0	0,0%	2	50,0%
	Ναι	2	50,0%	0	0,0%	2	50,0%

αυτών που αποφοιτήσατε το 2020/2021;							
Ποιος είναι ή ήταν ο κύριος τομέας σπουδών του επιπρόσθετου προγράμματος;	Διοίκηση επιχειρήσεων	1	50,0%	0	0,0%	1	50,0%
	Νομικές σπουδές	1	50,0%	0	0,0%	1	50,0%
Σπουδάζετε ή σπουδάσατε στο ίδιο ίδρυμα ανώτατης εκπαίδευσης από το οποίο αποφοιτήσατε το 2020/2021;	Όχι	1	25,0%	0	0,0%	1	25,0%
	Ναι	3	75,0%	0	0,0%	3	75,0%
Αυτό το ίδρυμα ανώτατης εκπαίδευσης ήταν ή είναι στην Ελλάδα;	Όχι, σε άλλη χώρα, ειδικότερα	0	0,0%	0	0,0%	0	0,0%
	Ναι	1	100,0%	0	0,0%	1	100,0%
Αποφοιτήσατε από το πρόγραμμα σπουδών;	Όχι, έφυγα χωρίς τίτλο σπουδών	0	0,0%	0	0,0%	0	0,0%
	Όχι, είμαι ακόμη εγγεγραμμένος/η	3	75,0%	0	0,0%	3	75,0%
	Ναι	1	25,0%	0	0,0%	1	25,0%
Ποιο είναι το καθεστώς φοίτησής σας;	Φοιτητής/τρια πλήρους φοίτησης	3	100,0%	0	0,0%	3	100,0%
	Φοιτητής/τρια μερικής φοίτησης	0	0,0%	0	0,0%	0	0,0%
Πρόκειται να αποκτήσετε ή αποκτήσατε κάποιον τίτλο σπουδών επαγγελματικής κατάρτισης μετά την αποφοίτηση το 2020/2021;	Όχι	12	85,7%	5	100,0%	17	89,5%
	Ναι	2	14,3%	0	0,0%	2	10,5%
Κατά τους τελευταίους 12 μήνες συμμετείχατε σε άλλες μαθησιακές δραστηριότητες (ολοκληρωμένες ή όχι) με σκοπό τη βελτίωση των επαγγελματικών σας γνώσεων και δεξιοτήτων στον ελεύθερο χρόνο σας ή στην διάρκεια του χρόνου εργασίας σας;	Όχι	9	69,2%	0	0,0%	9	50,0%
	Ναι	4	30,8%	5	100,0%	9	50,0%
Εργαζόμενος/η	Όχι	1	7,1%	0	0,0%	1	5,3%
	Ναι	13	92,9%	5	100,0%	18	94,7%
Αυτοαπασχολούμενος/η	Όχι	14	100,0%	5	100,0%	19	100,0%
	Ναι	0	0,0%	0	0,0%	0	0,0%
Φοιτητής/τρια, μαθητής/τρια	Όχι	13	92,9%	5	100,0%	18	94,7%

	Ναι	1	7,1%	0	0,0%	1	5,3%
Άνεργος/η	Όχι	14	100,0%	5	100,0%	19	100,0%
	Ναι	0	0,0%	0	0,0%	0	0,0%
Έχετε παραπάνω από μία θέση εργασίας;	Όχι	11	84,6%	3	60,0%	14	77,8%
	Ναι, έχω παραπάνω από μία θέση εργασίας	2	15,4%	2	40,0%	4	22,2%
Πού εργάζεστε;	Στην Ελλάδα	13	100,0%	5	100,0%	18	100,0%
	Στο εξωτερικό	0	0,0%	0	0,0%	0	0,0%
Σε ποιον επιχειρηματικό κλάδο ανήκει ο οργανισμός στον οποίο εργάζεστε;	Ενημέρωση & επικοινωνία	7	53,8%	2	40,0%	9	50,0%
	Εκπαίδευση	2	15,4%	1	20,0%	3	16,7%
	Άλλες δραστηριότητες παροχής υπηρεσιών	2	15,4%	0	0,0%	2	11,1%
	Δημόσια διοίκηση & άμυνα - υποχρεωτική κοινωνική ασφάλιση	0	0,0%	1	20,0%	1	5,6%
	Διοικητικές & υποστηρικτικές δραστηριότητες	1	7,7%	0	0,0%	1	5,6%
	Μεταφορά & αποθήκευση	0	0,0%	1	20,0%	1	5,6%
	Χρηματοπιστωτικές & ασφαλιστικές δραστηριότητες	1	7,7%	0	0,0%	1	5,6%
Ποια είναι η κύρια επιχειρηματική δραστηριότητα του οργανισμού στον οποίο εργάζεστε;	Δραστηριότητες υπηρεσιών πληροφορίας	4	36,4%	0	0,0%	4	25,0%
	Εκδοτικές δραστηριότητες	2	18,2%	1	20,0%	3	18,8%
	Εκπαίδευση	2	18,2%	1	20,0%	3	18,8%
	Άλλες δραστηριότητες παροχής προσωπικών υπηρεσιών	1	9,1%	0	0,0%	1	6,3%
	Ασφαλιστικά αντασφαλιστικά και συνταξιοδοτικά ταμεία εκτός από την υποχρεωτική κοινωνική ασφάλιση	1	9,1%	0	0,0%	1	6,3%
	Δημόσια διοίκηση και άμυνα: υποχρεωτική κοινωνική ασφάλιση	0	0,0%	1	20,0%	1	6,3%
	Δραστηριότητες προγραμματισμού ηλεκτρονικών υπολογιστών παροχής συμβουλών και συναφείς δραστηριότητες	0	0,0%	1	20,0%	1	6,3%
	Πλωτές μεταφορές	0	0,0%	1	20,0%	1	6,3%
	Τηλεπικοινωνίες	1	9,1%	0	0,0%	1	6,3%
Ποιο είναι το επάγγελμά σας; Αν το επάγγελμά σας δεν περιλαμβάνεται	Άλλο	3	23,1%	2	40,0%	5	27,8%
	Δημοσιογράφος	3	23,1%	1	20,0%	4	22,2%
	Αναλυτής ειδήσεων	1	7,7%	0	0,0%	1	5,6%

στη λίστα, παρακαλούμε επιλέξτε εκείνο που ταιριάζει περισσότερο.	Βοηθός πωλήσεων όλα τα άλλα	1	7,7%	0	0,0%	1	5,6%
	Γραμματέας	1	7,7%	0	0,0%	1	5,6%
	Δημοσιογράφος διαδικτύου	1	7,7%	0	0,0%	1	5,6%
	Διευθυντής τμήματος επικοινωνιών	0	0,0%	1	20,0%	1	5,6%
	Επαγγελματίας σύμβουλος επικοινωνιών	1	7,7%	0	0,0%	1	5,6%
	Καθηγητής δευτεροβάθμιας εκπαίδευσης ανθρωπιστικών επιστημών γλωσσών και καλών τεχνών	1	7,7%	0	0,0%	1	5,6%
	Μέλος πληρώματος εναέριων στρατιωτικών επιχειρήσεων	0	0,0%	1	20,0%	1	5,6%
	Υπάλληλος γραφείου	1	7,7%	0	0,0%	1	5,6%
Είσατε αυτοαπασχολούμενος/η;	Όχι	11	84,6%	5	100,0%	16	88,9%
	Ναι, αυτοαπασχολούμενος/η με αμειβόμενους εργαζόμενους	1	7,7%	0	0,0%	1	5,6%
	Ναι, αυτοαπασχολούμενος/η χωρίς αμειβόμενους εργαζόμενους	1	7,7%	0	0,0%	1	5,6%
Ποιο είναι το είδος της σύμβασής σας σήμερα;	Αορίστου χρόνου	7	77,8%	4	80,0%	11	78,6%
	Ορισμένου χρόνου	1	11,1%	1	20,0%	2	14,3%
	Άλλο	1	11,1%	0	0,0%	1	7,1%
Εργάζεστε στον δημόσιο τομέα;	Όχι	8	72,7%	4	80,0%	12	75,0%
	Ναι	3	27,3%	1	20,0%	4	25,0%
Είστε εργαζόμενος/η πλήρους απασχόλησης; Να συμπεριλάβετε την αυτοαπασχόληση	Όχι, εργάζομαι με καθεστώς μερικής απασχόλησης	1	7,7%	0	0,0%	1	5,6%
	Ναι	12	92,3%	5	100,0%	17	94,4%
Είσατε εργαζόμενος/η ή αυτοαπασχολούμενος/η στην/στις επιπρόσθετη/ες θέση/εις εργασίας σας;	Εργαζόμενος/η	1	50,0%	1	50,0%	2	50,0%
	Αυτοαπασχολούμενος/η	1	50,0%	1	50,0%	2	50,0%
	Εργαζόμενος/η και αυτοαπασχολούμενος/η	0	0,0%	0	0,0%	0	0,0%

3.11.11 Τμήμα Εικαστικών & Εφαρμοσμένων Τεχνών

Από το τμήμα Εικαστικών & Εφαρμοσμένων Τεχνών υπήρχαν 7 συμμετοχές στην έρευνα, 6 πτυχιούχοι και 1 κάτοχος μεταπτυχιακού διπλώματος. Στον Πίνακα 34 παρουσιάζονται τα αποτελέσματα των αναλύσεων.

Οι άνδρες πτυχιούχοι ήταν 2 και οι γυναίκες πτυχιούχοι ήταν 4, ενώ η κάτοχος μεταπτυχιακού διπλώματος ήταν γυναίκα.

5 πτυχιούχοι ζουν στο ίδιο μέρος που ζούσαν κατά τη διάρκεια του προγράμματος σπουδών τους και 1 πτυχιούχος και 1 κάτοχος μεταπτυχιακού διπλώματος ζουν σε άλλο μέρος στην Ελλάδα.

Όλοι/ες οι απόφοιτοι/ες ήταν φοιτητές/τριες πλήρους φοίτησης.

Όλοι/ες οι απόφοιτοι/ες είχαν βαθμό πτυχίου Άριστα.

Κανένας/καμία απόφοιτος/η δεν παρακολούθησε μαθήματα σε διαφορετική γλώσσα από την κύρια γλώσσα διδασκαλίας.

1 πτυχιούχος απέκτησε εμπειρία στο εξωτερικό ως μέρος του προγράμματος σπουδών τους, για σπουδές στο εξωτερικό, από το οποίο έλαβε 15 μονάδες ECTS ή παραπάνω και η παραμονή του/της στο εξωτερικό υποστηρίχθηκε από ένα πρόγραμμα της ΕΕ (π.χ. Erasmus).

1 πτυχιούχος απέκτησε εργασιακή εμπειρία για τουλάχιστον 6 μήνες χωρίς διακοπή πριν την έναρξη του προγράμματος σπουδών το 2020/2021.

2 πτυχιούχοι ανέφεραν ότι παρακολουθούν, ως φοιτητές/τριες πλήρους φοίτησης, κάποιο άλλο πρόγραμμα ανώτατης εκπαίδευσης, από το οποίο θα αποκτήσουν Μεταπτυχιακό δίπλωμα (επίπεδο 7). 1 πτυχιούχος ανέφερε ανέφεραν ότι ο τομέας σπουδών του επιπρόσθετου προγράμματος σπουδών είναι ίδιος με αυτόν που αποφοίτησε το 2020/2021. 1 πτυχιούχος δήλωσε ότι σπουδάζει στο ίδιο ίδρυμα ανώτατης εκπαίδευσης από το οποίο αποφοίτησε το 2020/2021 και 1 ότι δεν είναι.

1 πτυχιούχος δήλωσε ότι πρόκειται να αποκτήσει ή απέκτησε κάποιον τίτλο σπουδών επαγγελματικής κατάρτισης μετά την αποφοίτηση του/της το 2020/2021.

2 πτυχιούχοι και ο/η κάτοχος μεταπτυχιακού διπλώματος απάντησαν ότι κατά τους τελευταίους 12 μήνες συμμετείχαν σε άλλες μαθησιακές δραστηριότητες (ολοκληρωμένες ή όχι) με σκοπό τη βελτίωση των επαγγελματικών τους γνώσεων και δεξιοτήτων στον ελεύθερο χρόνο τους ή στην διάρκεια του χρόνου εργασίας τους.

3 πτυχιούχοι απάντησαν ότι είναι εργαζόμενοι/ες. 3 πτυχιούχοι είναι αυτοαπασχολούμενοι/ες, 1 πτυχιούχος είναι φοιτητής/τρια, μαθητής/τρια και 2 πτυχιούχοι και ο/η κάτοχος μεταπτυχιακού διπλώματος είναι άνεργοι/ες.

1 πτυχιούχος έχει παραπάνω από μία θέση εργασίας.

3 πτυχιούχοι εργάζονται στην Ελλάδα.

2 πτυχιούχοι απασχολούνται σε οργανισμό του οποίου ο επιχειρηματικός κλάδος είναι η εκπαίδευση και 1 πτυχιούχος οι τέχνες διασκέδαση & ψυχαγωγία.

2 πτυχιούχοι απασχολούνται σε οργανισμό του οποίου η κύρια επιχειρηματική δραστηριότητα είναι η εκπαίδευση και 1 πτυχιούχος οι δημιουργικές δραστηριότητες τέχνες και διασκέδαση.

2 πτυχιούχοι είναι καλλιτέχνες ζωγράφοι, ενώ 1 πτυχιούχος απάντησε άλλο επάγγελμα (Εικαστικά).

1 πτυχιούχος ανέφερε ότι δεν είναι αυτοαπασχολούμενος/η, 1 πτυχιούχος ότι είναι αυτοαπασχολούμενος/η με αμειβόμενους εργαζόμενους και 1 πτυχιούχος ότι είναι αυτοαπασχολούμενος/η χωρίς αμειβόμενους εργαζόμενους.

1 πτυχιούχος δήλωσε ότι η σύμβασή του/της είναι αορίστου χρόνου.

1 πτυχιούχος εργάζεται στον δημόσιο τομέα.

2 πτυχιούχοι είναι πλήρους απασχόλησης.

1 πτυχιούχος είναι εργαζόμενος/η και αυτοαπασχολούμενος/η στην/στις επιπρόσθετη/ες θέση/εις εργασίας.

Πίνακας 34. Τμήμα Εικαστικών & Εφαρμοσμένων Τεχνών

Μεταβλητή	Κατηγορίες	Τίτλος σπουδών					
		Πτυχίο Πανεπιστημίου/ΤΕΙ (επίπεδο 6) - ISCED 6		Μεταπτυχιακό δίπλωμα (επίπεδο 7) - ISCED 7		Σύνολο	
		n	%	n	%	n	%
Ποιο είναι το φύλο σας;	Άνδρας	2	33,3%	0	0,0%	2	28,6%
	Γυναίκα	4	66,7%	1	100,0%	5	71,4%
	Άλλο	0	0,0%	0	0,0%	0	0,0%
Πού ζείτε κατά βάση επί του παρόντος;	Στο ίδιο μέρος που ζούσα κατά τη διάρκεια του προγράμματος σπουδών μου	5	83,3%	0	0,0%	5	71,4%
	Σε άλλο μέρος στην Ελλάδα	1	16,7%	1	100,0%	2	28,6%
	Σε άλλο μέρος στο εξωτερικό	0	0,0%	0	0,0%	0	0,0%
Ποιος ήταν ο κύριος τομέας των σπουδών σας;	Τέχνες	6	100,0%	1	100,0%	7	100,0%
Ποιο ήταν το καθεστώς φοίτησής σας όταν αποφοιτήσατε;	φοιτητής/τρια πλήρους φοίτησης	6	100,0%	1	100,0%	7	100,0%
	φοιτητής/τρια μερικής φοίτησης	0	0,0%	0	0,0%	0	0,0%
Ποιος ήταν ο βαθμός του πτυχίου σας;	Άριστα [8,50-10,00]	6	100,0%	1	100,0%	7	100,0%
	Λίαν Καλώς [6,50-8,49)	0	0,0%	0	0,0%	0	0,0%
	Καλώς [5,00-6,49)	0	0,0%	0	0,0%	0	0,0%
Διάρκεια φοίτησης σε τρεις κατηγορίες	το πολύ ν έτη	1	16,7%	0	0,0%	1	16,7%
	(ν, ν+2] έτη	5	83,3%	0	0,0%	5	83,3%
	περισσότερα από ν+2 έτη	0	0,0%	0	0,0%	0	0,0%
Παρακολοθήσατε ως μέρος του προγράμματος σπουδών σας μαθήματα σε διαφορετική γλώσσα από την κύρια γλώσσα διδασκαλίας;	Όχι	5	100,0%	1	100,0%	6	100,0%
	Ναι	0	0,0%	0	0,0%	0	0,0%
Αποκτήσατε εμπειρία στο εξωτερικό ως μέρος του προγράμματος σπουδών από το οποίο αποφοιτήσατε το 2020/2021;	Όχι	5	83,3%	1	100,0%	6	85,7%
	Ναι	1	16,7%	0	0,0%	1	14,3%
σπουδές στο εξωτερικό	Όχι	0	0,0%	0	0,0%	0	0,0%

	Ναι	1	100,0%	0	0,0%	1	100,0%
πρακτική άσκηση ή εργασιακή εμπειρία	Όχι	1	100,0%	0	0,0%	1	100,0%
	Ναι	0	0,0%	0	0,0%	0	0,0%
μαθήματα ξένης γλώσσας	Όχι	1	100,0%	0	0,0%	1	100,0%
	Ναι	0	0,0%	0	0,0%	0	0,0%
θερινό σχολείο, σεμινάριο ή παρόμοια δραστηριότητα	Όχι	1	100,0%	0	0,0%	1	100,0%
	Ναι	0	0,0%	0	0,0%	0	0,0%
Αποκτήσατε πιστωτικές μονάδες ECTS, οι οποίες αναγνωρίστηκαν στο πλαίσιο του προγράμματος σπουδών από το οποίο αποφοιτήσατε το 2020/21;	Όχι	0	0,0%	0	0,0%	0	0,0%
	Ναι, λιγότερο από 15 μονάδες ECTS	0	0,0%	0	0,0%	0	0,0%
	Ναι, 15 μονάδες ECTS ή παραπάνω	1	100,0%	0	0,0%	1	100,0%
Υποστηρίχθηκε η παραμονή σας στο εξωτερικό από κάποιο πρόγραμμα κινητικότητας;	Όχι	0	0,0%	0	0,0%	0	0,0%
	Ναι, από ένα πρόγραμμα της ΕΕ (π.χ. Erasmus)	1	100,0%	0	0,0%	1	100,0%
	Ναι, από ένα εθνικό πρόγραμμα	0	0,0%	0	0,0%	0	0,0%
	Ναι, από άλλο πρόγραμμα	0	0,0%	0	0,0%	0	0,0%
Πριν την έναρξη του προγράμματος σπουδών το 2020/2021, αποκτήσατε εργασιακή εμπειρία για τουλάχιστον 6 μήνες χωρίς διακοπή;	Όχι	4	80,0%	1	100,0%	5	83,3%
	Ναι	1	20,0%	0	0,0%	1	16,7%
Μετά την απόκτηση του πτυχίου σας το 2020/2021, παρακολουθήσατε κάποιο άλλο πρόγραμμα ανώτατης εκπαίδευσης;	Όχι	4	66,7%	1	100,0%	5	71,4%
	Ναι	2	33,3%	0	0,0%	2	28,6%
Ποιος είναι ο τίτλος σπουδών που αποκτήσατε;	Πτυχίο Πανεπιστημίου/ΤΕΙ (επίπεδο 6) - ISCED 6	0	0,0%	0	0,0%	0	0,0%
	Μεταπτυχιακό δίπλωμα (επίπεδο 7) - ISCED 7	2	100,0%	0	0,0%	2	100,0%
	Διδακτορικό δίπλωμα (επίπεδο 8) - ISCED 8	0	0,0%	0	0,0%	0	0,0%
Ο κύριος τομέας σπουδών του επιπρόσθετου προγράμματος σπουδών είναι ή ήταν ο ίδιος με αυτόν που αποφοιτήσατε το 2020/2021;	Όχι	1	50,0%	0	0,0%	1	50,0%
	Ναι	1	50,0%	0	0,0%	1	50,0%

Ποιος είναι ή ήταν ο κύριος τομέας σπουδών του επιπρόσθετου προγράμματος;	Ανθρωπιστικές επιστήμες	1	100,0%	0	0,0%	1	100,0%
Σπουδάσετε ή σπουδάσατε στο ίδιο ίδρυμα ανώτατης εκπαίδευσης από το οποίο αποφοιτήσατε το 2020/2021;	Όχι	1	50,0%	0	0,0%	1	50,0%
	Ναι	1	50,0%	0	0,0%	1	50,0%
Αυτό το ίδρυμα ανώτατης εκπαίδευσης ήταν ή είναι στην Ελλάδα;	Όχι, σε άλλη χώρα, ειδικότερα	0	0,0%	0	0,0%	0	0,0%
	Ναι	0	0,0%	0	0,0%	0	0,0%
Αποφοιτήσατε από το πρόγραμμα σπουδών;	Όχι, έφυγα χωρίς τίτλο σπουδών	0	0,0%	0	0,0%	0	0,0%
	Όχι, είμαι ακόμη εγγεγραμμένος/η	2	100,0%	0	0,0%	2	100,0%
	Ναι	0	0,0%	0	0,0%	0	0,0%
Ποιο είναι το καθεστώς φοίτησής σας;	Φοιτητής/τρια πλήρους φοίτησης	2	100,0%	0	0,0%	2	100,0%
	Φοιτητής/τρια μερικής φοίτησης	0	0,0%	0	0,0%	0	0,0%
Πρόκειται να αποκτήσετε ή αποκτήσατε κάποιον τίτλο σπουδών επαγγελματικής κατάρτισης μετά την αποφοίτηση το 2020/2021;	Όχι	5	83,3%	1	100,0%	6	85,7%
	Ναι	1	16,7%	0	0,0%	1	14,3%
Κατά τους τελευταίους 12 μήνες συμμετείχατε σε άλλες μαθησιακές δραστηριότητες (ολοκληρωμένες ή όχι) με σκοπό τη βελτίωση των επαγγελματικών σας γνώσεων και δεξιοτήτων στον ελεύθερο χρόνο σας ή στην διάρκεια του χρόνου εργασίας σας;	Όχι	3	60,0%	0	0,0%	3	50,0%
	Ναι	2	40,0%	1	100,0%	3	50,0%
Εργαζόμενος/η	Όχι	3	50,0%	1	100,0%	4	57,1%
	Ναι	3	50,0%	0	0,0%	3	42,9%
Αυτοαπασχολούμενος/η	Όχι	3	50,0%	1	100,0%	4	57,1%
	Ναι	3	50,0%	0	0,0%	3	42,9%
Φοιτητής/τρια, μαθητής/τρια	Όχι	5	83,3%	1	100,0%	6	85,7%
	Ναι	1	16,7%	0	0,0%	1	14,3%
Άνεργος/η	Όχι	4	66,7%	0	0,0%	4	57,1%
	Ναι	2	33,3%	1	100,0%	3	42,9%

Έχετε παραπάνω από μία θέση εργασίας;	Όχι	3	75,0%	0	0,0%	3	75,0%
	Ναι, έχω παραπάνω από μία θέση εργασίας	1	25,0%	0	0,0%	1	25,0%
Πού εργάζεστε;	Στην Ελλάδα	3	100,0%	0	0,0%	3	100,0%
	Στο εξωτερικό	0	0,0%	0	0,0%	0	0,0%
Σε ποιον επιχειρηματικό κλάδο ανήκει ο οργανισμός στον οποίο εργάζεστε;	Εκπαίδευση	2	66,7%	0	0,0%	2	66,7%
	Τέχνες διασκέδαση & ψυχαγωγία	1	33,3%	0	0,0%	1	33,3%
Ποια είναι η κύρια επιχειρηματική δραστηριότητα του οργανισμού στον οποίο εργάζεστε;	Εκπαίδευση	2	66,7%	0	0,0%	2	66,7%
	Δημιουργικές δραστηριότητες τέχνες και διασκέδαση	1	33,3%	0	0,0%	1	33,3%
Ποιο είναι το επάγγελμά σας; Αν το επάγγελμά σας δεν περιλαμβάνεται στη λίστα, παρακαλούμε επιλέξτε εκείνο που ταιριάζει περισσότερο.	Καλλιτέχνης ζωγράφος	2	66,7%	0	0,0%	2	66,7%
	Άλλο	1	33,3%	0	0,0%	1	33,3%
Είσατε αυτοαπασχολούμενος/η;	Όχι	1	33,3%	0	0,0%	1	33,3%
	Ναι, αυτοαπασχολούμενος/η με αμειβόμενους εργαζόμενους	1	33,3%	0	0,0%	1	33,3%
	Ναι, αυτοαπασχολούμενος/η χωρίς αμειβόμενους εργαζόμενους	1	33,3%	0	0,0%	1	33,3%
Ποιο είναι το είδος της σύμβασής σας σήμερα;	Αορίστου χρόνου	1	100,0%	0	0,0%	1	100,0%
	Ορισμένου χρόνου	0	0,0%	0	0,0%	0	0,0%
	Άλλο	0	0,0%	0	0,0%	0	0,0%
Εργάζεστε στον δημόσιο τομέα;	Όχι	0	0,0%	0	0,0%	0	0,0%
	Ναι	1	100,0%	0	0,0%	1	100,0%
Είστε εργαζόμενος/η πλήρους απασχόλησης; Να συμπεριλάβετε την αυτοαπασχόληση	Όχι, εργάζομαι με καθεστώς μερικής απασχόλησης	1	33,3%	0	0,0%	1	33,3%
	Ναι	2	66,7%	0	0,0%	2	66,7%
Είσατε εργαζόμενος/η ή αυτοαπασχολούμενος/η στην/στις επιπρόσθετη/ες θέση/εις εργασίας σας;	Εργαζόμενος/η	0	0,0%	0	0,0%	0	0,0%
	Αυτοαπασχολούμενος/η	0	0,0%	0	0,0%	0	0,0%
	Εργαζόμενος/η και αυτοαπασχολούμενος/η	1	100,0%	0	0,0%	1	100,0%

3.11.12 Τμήμα Επιστήμης Φυσικής Αγωγής & Αθλητισμού

Από το τμήμα Επιστήμης Φυσικής Αγωγής & Αθλητισμού υπήρχαν 17 συμμετοχές στην έρευνα, 8 πτυχιούχοι και 9 κάτοχοι μεταπτυχιακού διπλώματος. Στον Πίνακα 35 παρουσιάζονται τα αποτελέσματα των αναλύσεων.

Οι άνδρες πτυχιούχοι ήταν 5 και οι γυναίκες πτυχιούχοι ήταν 5, ενώ από τους/τις κατόχους μεταπτυχιακού διπλώματος, οι άνδρες ήταν 3 και οι γυναίκες ήταν 6.

3 πτυχιούχοι και 5 κάτοχοι μεταπτυχιακού διπλώματος ζουν στο ίδιο μέρος που ζούσαν κατά τη διάρκεια του προγράμματος σπουδών τους, 4 πτυχιούχοι και 2 κάτοχοι μεταπτυχιακού διπλώματος ζουν σε άλλο μέρος στην Ελλάδα και 1 πτυχιούχος και 2 κάτοχοι μεταπτυχιακού διπλώματος ζουν σε άλλο μέρος στο εξωτερικό.

Όλοι/ες οι πτυχιούχοι και οι 5 κάτοχοι μεταπτυχιακού διπλώματος ήταν φοιτητές/τριες πλήρους φοίτησης.

1 πτυχιούχος και 8 κάτοχοι μεταπτυχιακού διπλώματος είχαν βαθμό πτυχίου Άριστα, ενώ 7 πτυχιούχοι και 1 κάτοχος μεταπτυχιακού διπλώματος είχαν βαθμό πτυχίου Λίαν Καλώς. 2 πτυχιούχοι αποφοίτησαν σε n έτη φοίτησης, 2 σε $(n, n+2]$ έτη και 4 σε περισσότερα από $n+2$ έτη φοίτησης.

1 πτυχιούχος παρακολούθησε μαθήματα σε διαφορετική γλώσσα από την κύρια γλώσσα διδασκαλίας.

Κανένας/καμία απόφοιτος/η δεν απέκτησε εμπειρία στο εξωτερικό ως μέρος του προγράμματος σπουδών τους.

1 πτυχιούχος και 6 κάτοχοι μεταπτυχιακού διπλώματος απέκτησαν εργασιακή εμπειρία για τουλάχιστον 6 μήνες χωρίς διακοπή πριν την έναρξη του προγράμματος σπουδών το 2020/2021.

3 πτυχιούχοι και 2 κάτοχοι μεταπτυχιακού διπλώματος παρακολούθησαν κάποιο άλλο πρόγραμμα ανώτατης εκπαίδευσης. 3 πτυχιούχοι και 1 κάτοχος μεταπτυχιακού διπλώματος ανέφεραν το Μεταπτυχιακό δίπλωμα (επίπεδο 7) - ISCED 7 και 1 κάτοχος μεταπτυχιακού διπλώματος το Διδακτορικό δίπλωμα (επίπεδο 8) - ISCED 8. Οι 3 πτυχιούχοι ανέφεραν ότι ο τομέας σπουδών του επιπρόσθετου προγράμματος σπουδών είναι ή ήταν ο ίδιος με αυτόν που αποφοιτήσανε το 2020/2021. Οι 3 πτυχιούχοι δήλωσαν

ότι σπουδάζουν ή σπουδάσανε στο ίδιο ίδρυμα ανώτατης εκπαίδευσης από το οποίο αποφοιτήσανε το 2020/2021. Ο/η κάτοχος μεταπτυχιακού διπλώματος ανέφερε ότι το ίδρυμα που σπουδάζει ή σπούδασε ήταν ή είναι στην Ελλάδα. 2 πτυχιούχοι και 2 κάτοχοι μεταπτυχιακού διπλώματος ανέφεραν ότι είναι ακόμη εγγεγραμμένοι/ες και 1 πτυχιούχος ότι αποφοίτησε από το επιπρόσθετο πρόγραμμα σπουδών. 1 κάτοχος μεταπτυχιακού διπλώματος είναι φοιτητής/τρια πλήρους φοίτησης στο επιπρόσθετο πρόγραμμα ανώτατης εκπαίδευσης που παρακολούθησε ή παρακολουθεί, ενώ 2 πτυχιούχοι και 1 κάτοχος μεταπτυχιακού διπλώματος είναι φοιτητές/τριες μερικής φοίτησης.

1 πτυχιούχος και 2 κάτοχοι μεταπτυχιακού διπλώματος (δήλωσαν ότι πρόκειται να αποκτήσουν ή αποκτήσανε κάποιον τίτλο σπουδών επαγγελματικής κατάρτισης μετά την αποφοίτησή τους το 2020/2021.

5 πτυχιούχοι και 5 κάτοχοι μεταπτυχιακού διπλώματος απάντησαν ότι κατά τους τελευταίους 12 μήνες συμμετείχαν σε άλλες μαθησιακές δραστηριότητες (ολοκληρωμένες ή όχι) με σκοπό τη βελτίωση των επαγγελματικών τους γνώσεων και δεξιοτήτων στον ελεύθερο χρόνο τους ή στην διάρκεια του χρόνου εργασίας τους.

3 πτυχιούχοι και όλοι/ες οι κάτοχοι μεταπτυχιακού διπλώματος απάντησαν ότι είναι εργαζόμενοι/ες, 1 πτυχιούχος και 1 κάτοχος μεταπτυχιακού διπλώματος είναι φοιτητές/τριες, μαθητές/τριες και 4 πτυχιούχοι είναι άνεργοι/ες.

1 πτυχιούχος έχει παραπάνω από μία θέση εργασίας.

3 πτυχιούχοι και 8 κάτοχοι μεταπτυχιακού διπλώματος εργάζονται στην Ελλάδα.

1 πτυχιούχος και 4 κάτοχοι μεταπτυχιακού διπλώματος απασχολούνται σε οργανισμό του οποίου ο επιχειρηματικός κλάδος είναι η εκπαίδευση, 1 πτυχιούχος και 1 κάτοχος μεταπτυχιακού διπλώματος οι δραστηριότητες σχετικές με την ανθρώπινη υγεία & την κοινωνική μέριμνα, 1 κάτοχος μεταπτυχιακού διπλώματος η δημόσια διοίκηση & άμυνα - υποχρεωτική κοινωνική ασφάλιση, 1 κάτοχος μεταπτυχιακού διπλώματος οι δραστηριότητες υπηρεσιών παροχής καταλύματος & υπηρεσιών εστίασης και 1 κάτοχος μεταπτυχιακού διπλώματος η μεταφορά & αποθήκευση.

1 πτυχιούχος και 4 κάτοχοι μεταπτυχιακού διπλώματος απασχολούνται σε οργανισμό του οποίου η κύρια επιχειρηματική δραστηριότητα είναι η εκπαίδευση, 1 πτυχιούχος και 1 κάτοχος μεταπτυχιακού διπλώματος οι δραστηριότητες ανθρώπινης υγείας και 1 κάτοχος μεταπτυχιακού διπλώματος οι αθλητικές δραστηριότητες και δραστηριότητες

διασκέδασης και ψυχαγωγίας, 1 κάτοχος μεταπτυχιακού διπλώματος η δημόσια διοίκηση και άμυνα· υποχρεωτική κοινωνική ασφάλιση, 1 κάτοχος μεταπτυχιακού διπλώματος τα καταλύματα και 1 κάτοχος μεταπτυχιακού διπλώματος οι χερσαίες μεταφορές και μεταφορές μέσω αγωγών.

2 πτυχιούχοι και 2 κάτοχοι μεταπτυχιακού διπλώματος είναι γυμναστές/-τριες, 1 κάτοχος μεταπτυχιακού διπλώματος είναι δάσκαλος/α, 1 κάτοχος μεταπτυχιακού διπλώματος είναι ειδικευμένος/-η εκπαιδευτικός, 1 κάτοχος μεταπτυχιακού διπλώματος είναι ελεγκτής κυκλοφορίας (τραίνο), 1 κάτοχος μεταπτυχιακού διπλώματος είναι εργοθεραπευτής/-τρια, 1 κάτοχος μεταπτυχιακού διπλώματος είναι καθηγητής/τρια δευτεροβάθμιας εκπαίδευσης ανθρωπιστικών επιστημών γλωσσών και καλών τεχνών, 1 κάτοχος μεταπτυχιακού διπλώματος είναι καθηγητής/τρια δευτεροβάθμιας εκπαίδευσης υγείας και της ευημερίας των ατόμων, ενώ 1 κάτοχος μεταπτυχιακού διπλώματος απάντησε άλλο επάγγελμα που δεν ήταν διαθέσιμο στη λίστα (Sports Manager).

3 πτυχιούχοι και 8 κάτοχοι μεταπτυχιακού διπλώματος ανέφεραν ότι δεν είναι αυτοαπασχολούμενοι/ες και 1 κάτοχος μεταπτυχιακού διπλώματος ότι είναι αυτοαπασχολούμενος/η με αμειβόμενους εργαζόμενους.

2 πτυχιούχοι και 2 κάτοχοι μεταπτυχιακού διπλώματος δήλωσαν ότι η σύμβασή τους είναι αορίστου χρόνου και 3 κάτοχοι μεταπτυχιακού διπλώματος ότι είναι ορισμένου χρόνου.

1 πτυχιούχος και 3 κάτοχοι μεταπτυχιακού διπλώματος εργάζονται στον δημόσιο τομέα.

2 πτυχιούχοι και 8 κάτοχοι μεταπτυχιακού διπλώματος είναι πλήρους απασχόλησης.

1 πτυχιούχος είναι εργαζόμενος/η στην/στις επιπρόσθετη/ες θέση/εις εργασίας.

Πίνακας 35. Τμήμα Επιστήμης Φυσικής Αγωγής & Αθλητισμού

Μεταβλητή	Κατηγορίες	Τίτλος σπουδών					
		Πτυχίο Πανεπιστημίου/ΤΕΙ (επίπεδο 6) - ISCED 6		Μεταπτυχιακό δίπλωμα (επίπεδο 7) - ISCED 7		Σύνολο	
		n	%	n	%	n	%
Ποιο είναι το φύλο σας;	Άνδρας	5	62,5%	3	33,3%	8	47,1%
	Γυναίκα	3	37,5%	6	66,7%	9	52,9%
	Άλλο	0	0,0%	0	0,0%	0	0,0%
Πού ζείτε κατά βάση επί του παρόντος;	Στο ίδιο μέρος που ζούσα κατά τη διάρκεια του προγράμματος σπουδών μου	3	37,5%	5	55,6%	8	47,1%
	Σε άλλο μέρος στην Ελλάδα	4	50,0%	2	22,2%	6	35,3%
	Σε άλλο μέρος στο εξωτερικό	1	12,5%	2	22,2%	3	17,6%
Ποιος ήταν ο κύριος τομέας των σπουδών σας;	Επιστήμη της εκπαίδευσης	6	75,0%	2	22,2%	8	47,1%
	Εκπαίδευση των εκπαιδευτικών	0	0,0%	1	11,1%	1	5,9%
	Ανθρωπιστικές επιστήμες	0	0,0%	2	22,2%	2	11,8%
	Διοίκηση επιχειρήσεων	0	0,0%	2	22,2%	2	11,8%
	Επιστήμες της υγείας	2	25,0%	2	22,2%	4	23,5%
	Φαρμακευτική	0	0,0%	0	0,0%	0	0,0%
	Κοινωνική πρόνοια	0	0,0%	0	0,0%	0	0,0%
	Υπηρεσίες	0	0,0%	0	0,0%	0	0,0%
Ποιο ήταν το καθεστώς φοίτησής σας όταν αποφοιτήσατε;	φοιτητής/τρια πλήρους φοίτησης	8	100,0%	5	55,6%	13	76,5%
	φοιτητής/τρια μερικής φοίτησης	0	0,0%	4	44,4%	4	23,5%
Ποιος ήταν ο βαθμός του πτυχίου σας;	Άριστα [8,50-10,00]	1	12,5%	8	88,9%	9	52,9%
	Λίαν Καλώς [6,50-8,49)	7	87,5%	1	11,1%	8	47,1%
	Καλώς [5,00-6,49)	0	0,0%	0	0,0%	0	0,0%
Διάρκεια φοίτησης σε τρεις κατηγορίες	το πολύ ν έτη	2	25,0%	0	0,0%	2	25,0%
	(ν, ν+2] έτη	2	25,0%	0	0,0%	2	25,0%
	περισσότερα από ν+2 έτη	4	50,0%	0	0,0%	4	50,0%
Παρακολουθήσατε ως μέρος του προγράμματος σπουδών σας μαθήματα σε διαφορετική γλώσσα	Όχι	7	87,5%	9	100,0%	16	94,1%
	Ναι	1	12,5%	0	0,0%	1	5,9%

από την κύρια γλώσσα διδασκαλίας;							
Αποκτήσατε εμπειρία στο εξωτερικό ως μέρος του προγράμματος σπουδών από το οποίο αποφοιτήσατε το 2020/2021;	Όχι	8	100,0%	9	100,0%	17	100,0%
	Ναι	0	0,0%	0	0,0%	0	0,0%
σπουδές στο εξωτερικό	Όχι	0	0,0%	0	0,0%	0	0,0%
	Ναι	0	0,0%	0	0,0%	0	0,0%
πρακτική άσκηση ή εργασιακή εμπειρία	Όχι	0	0,0%	0	0,0%	0	0,0%
	Ναι	0	0,0%	0	0,0%	0	0,0%
μαθήματα ξένης γλώσσας	Όχι	0	0,0%	0	0,0%	0	0,0%
	Ναι	0	0,0%	0	0,0%	0	0,0%
θερινό σχολείο, σεμινάριο ή παρόμοια δραστηριότητα	Όχι	0	0,0%	0	0,0%	0	0,0%
	Ναι	0	0,0%	0	0,0%	0	0,0%
Αποκτήσατε πιστωτικές μονάδες ECTS, οι οποίες αναγνωρίστηκαν στο πλαίσιο του προγράμματος σπουδών από το οποίο αποφοιτήσατε το 2020/21;	Όχι	0	0,0%	0	0,0%	0	0,0%
	Ναι, λιγότερο από 15 μονάδες ECTS	0	0,0%	0	0,0%	0	0,0%
	Ναι, 15 μονάδες ECTS ή παραπάνω	0	0,0%	0	0,0%	0	0,0%
Υποστηρίχθηκε η παραμονή σας στο εξωτερικό από κάποιο πρόγραμμα κινητικότητας;	Όχι	0	0,0%	0	0,0%	0	0,0%
	Ναι, από ένα πρόγραμμα της ΕΕ (π.χ. Erasmus)	0	0,0%	0	0,0%	0	0,0%
	Ναι, από ένα εθνικό πρόγραμμα	0	0,0%	0	0,0%	0	0,0%
	Ναι, από άλλο πρόγραμμα	0	0,0%	0	0,0%	0	0,0%
Πριν την έναρξη του προγράμματος σπουδών το 2020/2021, αποκτήσατε εργασιακή εμπειρία για τουλάχιστον 6 μήνες χωρίς διακοπή;	Όχι	7	87,5%	3	33,3%	10	58,8%
	Ναι	1	12,5%	6	66,7%	7	41,2%
Μετά την απόκτηση του πτυχίου σας το 2020/2021, παρακολουθήσατε κάποιο άλλο πρόγραμμα ανώτατης εκπαίδευσης;	Όχι	5	62,5%	7	77,8%	12	70,6%
	Ναι	3	37,5%	2	22,2%	5	29,4%
Ποιος είναι ο τίτλος σπουδών που αποκτήσατε;	Πτυχίο Πανεπιστημίου/ΤΕΙ (επίπεδο 6) - ISCED 6	0	0,0%	0	0,0%	0	0,0%

	Μεταπτυχιακό δίπλωμα (επίπεδο 7) - ISCED 7	3	100,0%	1	50,0%	4	80,0%
	Διδακτορικό δίπλωμα (επίπεδο 8) - ISCED 8	0	0,0%	1	50,0%	1	20,0%
Ο κύριος τομέας σπουδών του επιπρόσθετου προγράμματος σπουδών είναι ή ήταν ο ίδιος με αυτόν που αποφοιτήσατε το 2020/2021;	Όχι	0	0,0%	2	100,0%	2	40,0%
	Ναι	3	100,0%	0	0,0%	3	60,0%
Ποιος είναι ή ήταν ο κύριος τομέας σπουδών του επιπρόσθετου προγράμματος;	Επιστήμη της εκπαίδευσης	0	0,0%	1	50,0%	1	50,0%
	Επιστήμες της υγείας	0	0,0%	1	50,0%	1	50,0%
Σπουδάζετε ή σπουδάσατε στο ίδιο ίδρυμα ανώτατης εκπαίδευσης από το οποίο αποφοιτήσατε το 2020/2021;	Όχι	0	0,0%	2	100,0%	2	40,0%
	Ναι	3	100,0%	0	0,0%	3	60,0%
Αυτό το ίδρυμα ανώτατης εκπαίδευσης ήταν ή είναι στην Ελλάδα;	Όχι, σε άλλη χώρα, ειδικότερα	0	0,0%	0	0,0%	0	0,0%
	Ναι	0	0,0%	1	100,0%	1	100,0%
Αποφοιτήσατε από το πρόγραμμα σπουδών;	Όχι, έφυγα χωρίς τίτλο σπουδών	0	0,0%	0	0,0%	0	0,0%
	Όχι, είμαι ακόμη εγγεγραμμένος/η	2	66,7%	2	100,0%	4	80,0%
	Ναι	1	33,3%	0	0,0%	1	20,0%
Ποιο είναι το καθεστώς φοίτησής σας;	Φοιτητής/τρια πλήρους φοίτησης	0	0,0%	1	50,0%	1	25,0%
	Φοιτητής/τρια μερικής φοίτησης	2	100,0%	1	50,0%	3	75,0%
Πρόκειται να αποκτήσετε ή αποκτήσατε κάποιον τίτλο σπουδών επαγγελματικής κατάρτισης μετά την αποφοίτηση το 2020/2021;	Όχι	7	87,5%	7	77,8%	14	82,4%
	Ναι	1	12,5%	2	22,2%	3	17,6%
Κατά τους τελευταίους 12 μήνες συμμετείχατε σε άλλες μαθησιακές δραστηριότητες (ολοκληρωμένες ή όχι) με σκοπό τη βελτίωση των επαγγελματικών σας γνώσεων και δεξιοτήτων στον ελεύθερο χρόνο σας ή στην διάρκεια του χρόνου εργασίας σας;	Όχι	3	37,5%	4	44,4%	7	41,2%
	Ναι	5	62,5%	5	55,6%	10	58,8%

Εργαζόμενος/η	Όχι	5	62,5%	0	0,0%	5	29,4%
	Ναι	3	37,5%	9	100,0%	12	70,6%
Αυτοαπασχολούμενος/η	Όχι	8	100,0%	9	100,0%	17	100,0%
	Ναι	0	0,0%	0	0,0%	0	0,0%
Φοιτητής/τρια, μαθητής/τρια	Όχι	7	87,5%	8	88,9%	15	88,2%
	Ναι	1	12,5%	1	11,1%	2	11,8%
Άνεργος/η	Όχι	4	50,0%	9	100,0%	13	76,5%
	Ναι	4	50,0%	0	0,0%	4	23,5%
Είσατε επί του παρόντος σε αμειβόμενη απασχόληση; Να συμπεριλάβετε την αυτοαπασχόληση.	Όχι	1	100,0%	0	0,0%	1	100,0%
	Όχι, αλλά εργάζομαι χωρίς αμοιβή στην οικογενειακή επιχείρηση	0	0,0%	0	0,0%	0	0,0%
	Ναι	0	0,0%	0	0,0%	0	0,0%
Έχετε παραπάνω από μία θέση εργασίας;	Όχι	2	66,7%	9	100,0%	11	91,7%
	Ναι, έχω παραπάνω από μία θέση εργασίας	1	33,3%	0	0,0%	1	8,3%
Πού εργάζεστε;	Στην Ελλάδα	3	100,0%	8	88,9%	11	91,7%
	Στο εξωτερικό	0	0,0%	1	11,1%	1	8,3%
Σε ποιον επιχειρηματικό κλάδο ανήκει ο οργανισμός στον οποίο εργάζεστε;	Εκπαίδευση	1	50,0%	4	50,0%	5	50,0%
	Δραστηριότητες σχετικές με την ανθρώπινη υγεία & την κοινωνική μέριμνα	1	50,0%	1	12,5%	2	20,0%
	Δημόσια διοίκηση & άμυνα - υποχρεωτική κοινωνική ασφάλιση	0	0,0%	1	12,5%	1	10,0%
	Δραστηριότητες υπηρεσιών παροχής καταλύματος & υπηρεσιών εστίασης	0	0,0%	1	12,5%	1	10,0%
	Μεταφορά & αποθήκευση	0	0,0%	1	12,5%	1	10,0%
Ποια είναι η κύρια επιχειρηματική δραστηριότητα του οργανισμού στον οποίο εργάζεστε;	Εκπαίδευση	1	50,0%	4	44,4%	5	45,5%
	Δραστηριότητες ανθρώπινης υγείας	1	50,0%	1	11,1%	2	18,2%
	Αθλητικές δραστηριότητες και δραστηριότητες διασκέδασης και ψυχαγωγίας	0	0,0%	1	11,1%	1	9,1%
	Δημόσια διοίκηση και άμυνα· υποχρεωτική κοινωνική ασφάλιση	0	0,0%	1	11,1%	1	9,1%
	Καταλύματα	0	0,0%	1	11,1%	1	9,1%

	Χερσαίες μεταφορές και μεταφορές μέσω αγωγών	0	0,0%	1	11,1%	1	9,1%
Ποιο είναι το επάγγελμά σας; Αν το επάγγελμά σας δεν περιλαμβάνεται στη λίστα, παρακαλούμε επιλέξτε εκείνο που ταιριάζει περισσότερο.	Γυμναστής/-τρια	2	100,0%	2	22,2%	4	36,4%
	Άλλο	0	0,0%	1	11,1%	1	9,1%
	Δάσκαλος προσχολικού κέντρου	0	0,0%	1	11,1%	1	9,1%
	Ειδικευμένος/-η εκπαιδευτικός	0	0,0%	1	11,1%	1	9,1%
	Ελεγκτής κυκλοφορίας (τραίνο)	0	0,0%	1	11,1%	1	9,1%
	Εργοθεραπευτής/-τρια	0	0,0%	1	11,1%	1	9,1%
	Καθηγητής δευτεροβάθμιας εκπαίδευσης ανθρωπιστικών επιστημών γλωσσών και καλών τεχνών	0	0,0%	1	11,1%	1	9,1%
	Καθηγητής δευτεροβάθμιας εκπαίδευσης υγείας και της ευημερίας των ατόμων	0	0,0%	1	11,1%	1	9,1%
Είσαστε αυτοαπασχολούμενος/η;	Όχι	3	100,0%	8	88,9%	11	91,7%
	Ναι, αυτοαπασχολούμενος/η με αμειβόμενους εργαζόμενους	0	0,0%	1	11,1%	1	8,3%
	Ναι, αυτοαπασχολούμενος/η χωρίς αμειβόμενους εργαζόμενους	0	0,0%	0	0,0%	0	0,0%
Ποιο είναι το είδος της σύμβασής σας σήμερα;	Αορίστου χρόνου	2	66,7%	2	28,6%	4	40,0%
	Ορισμένου χρόνου	0	0,0%	3	42,9%	3	30,0%
	Άλλο	1	33,3%	2	28,6%	3	30,0%
Εργάζεστε στον δημόσιο τομέα;	Όχι	2	66,7%	5	62,5%	7	63,6%
	Ναι	1	33,3%	3	37,5%	4	36,4%
Είστε εργαζόμενος/η πλήρους απασχόλησης; Να συμπεριλάβετε την αυτοαπασχόληση	Όχι, εργαζομαι με καθεστώς μερικής απασχόλησης	1	33,3%	1	11,1%	2	16,7%
	Ναι	2	66,7%	8	88,9%	10	83,3%
Είσαστε εργαζόμενος/η ή αυτοαπασχολούμενος/η στην/στις επιπρόσθετη/ες θέση/εις εργασίας σας;	Εργαζόμενος/η	1	100,0%	0	0,0%	1	100,0%
	Αυτοαπασχολούμενος/η	0	0,0%	0	0,0%	0	0,0%
	Εργαζόμενος/η και αυτοαπασχολούμενος/η	0	0,0%	0	0,0%	0	0,0%

3.11.13 Τμήμα Επιστήμης Φυσικής Αγωγής & Αθλητισμού (Σέρρες)

Από το τμήμα Επιστήμης Φυσικής Αγωγής & Αθλητισμού (Σέρρες) υπήρχαν 6 συμμετοχές στην έρευνα, 2 πτυχιούχοι (1 άνδρας και 1 γυναίκα) και 4 κάτοχοι μεταπτυχιακού διπλώματος (3 άνδρες και 1 γυναίκα). Στον Πίνακα 36 παρουσιάζονται τα αποτελέσματα των αναλύσεων.

1 πτυχιούχος και όλοι/ες οι κάτοχοι μεταπτυχιακού διπλώματος ζουν στο ίδιο μέρος που ζούσαν κατά τη διάρκεια του προγράμματος σπουδών τους και 1 πτυχιούχος ζει σε άλλο μέρος στην Ελλάδα.

Η πλειοψηφία των αποφοίτων (83,3%) ήταν φοιτητές/τριες πλήρους φοίτησης.

3 κάτοχοι μεταπτυχιακού διπλώματος είχαν βαθμό πτυχίου Άριστα, ενώ οι 2 πτυχιούχοι και 1 κάτοχος μεταπτυχιακού διπλώματος είχαν βαθμό πτυχίου Λίαν Καλώς.

Οι 2 πτυχιούχοι αποφοίτησαν σε (ν, ν+2] έτη φοίτησης.

1 κάτοχος μεταπτυχιακού διπλώματος ανέφερε ότι ως μέρος του προγράμματος σπουδών του/της παρακολούθησε μαθήματα σε διαφορετική γλώσσα από την κύρια γλώσσα διδασκαλίας.

1 κάτοχος μεταπτυχιακού διπλώματος απέκτησε εμπειρία στο εξωτερικό ως μέρος του προγράμματος σπουδών του/της, για σπουδές στο εξωτερικό, από το οποίο έλαβε λιγότερο από 15 μονάδες ECTS. Ο/η κάτοχος μεταπτυχιακού διπλώματος ανέφερε ότι η παραμονή του/της στο εξωτερικό δεν υποστηρίχθηκε από κάποιο πρόγραμμα κινητικότητας.

1 πτυχιούχος και όλοι/ες οι κάτοχοι μεταπτυχιακού διπλώματος ανέφεραν ότι απέκτησαν εργασιακή εμπειρία για τουλάχιστον 6 μήνες χωρίς διακοπή πριν την έναρξη του προγράμματος σπουδών το 2020/2021.

Κανένας/καμία απόφοιτος/η δεν παρακολούθησε κάποιο άλλο πρόγραμμα ανώτατης εκπαίδευσης.

1 κάτοχος μεταπτυχιακού διπλώματος δήλωσε ότι πρόκειται να αποκτήσει ή απέκτησε κάποιον τίτλο σπουδών επαγγελματικής κατάρτισης μετά την αποφοίτηση του/της το 2020/2021.

1 πτυχιούχος και όλοι/ες οι κάτοχοι μεταπτυχιακού διπλώματος απάντησαν ότι κατά τους τελευταίους 12 μήνες συμμετείχαν σε άλλες μαθησιακές δραστηριότητες (ολοκληρωμένες ή όχι) με σκοπό τη βελτίωση των επαγγελματικών τους γνώσεων και δεξιοτήτων στον ελεύθερο χρόνο τους ή στην διάρκεια του χρόνου εργασίας τους.

Όλοι/ες οι απόφοιτοι/ες είναι εργαζόμενοι/ες.

2 κάτοχοι μεταπτυχιακού διπλώματος έχουν παραπάνω από μία θέση εργασίας.

2 πτυχιούχοι και 3 κάτοχοι μεταπτυχιακού διπλώματος εργάζονται στην Ελλάδα.

1 πτυχιούχος και 2 κάτοχοι μεταπτυχιακού διπλώματος απασχολούνται σε οργανισμό του οποίου ο επιχειρηματικός κλάδος είναι εκπαίδευση και 1 πτυχιούχος και 1 κάτοχος μεταπτυχιακού διπλώματος σε άλλες δραστηριότητες παροχής υπηρεσιών.

1 πτυχιούχος και 2 κάτοχοι μεταπτυχιακού διπλώματος απασχολούνται σε οργανισμό του οποίου η κύρια επιχειρηματική δραστηριότητα είναι εκπαίδευση και 1 πτυχιούχος και 1 κάτοχος μεταπτυχιακού διπλώματος σε άλλες δραστηριότητες παροχής προσωπικών υπηρεσιών.

1 κάτοχος μεταπτυχιακού διπλώματος είναι γενικός ιατρός για ενήλικες, 1 κάτοχος μεταπτυχιακού διπλώματος είναι καθηγητής/τρια δευτεροβάθμιας εκπαίδευσης κ.α., 1 πτυχιούχος είναι προπονητής αθλημάτων, ενώ 1 πτυχιούχος και 1 κάτοχος μεταπτυχιακού διπλώματος έχουν άλλο επάγγελμα, το οποίο δεν το βρήκαν στη λίστα (Gym instructor, Εκπαιδευτικός).

2 πτυχιούχοι και 3 κάτοχοι μεταπτυχιακού διπλώματος ανέφεραν ότι δεν είναι αυτοαπασχολούμενοι/ες.

1 πτυχιούχος και 3 κάτοχοι μεταπτυχιακού διπλώματος δήλωσαν ότι η σύμβασή τους είναι αορίστου χρόνου και 1 πτυχιούχος ότι είναι ορισμένου χρόνου.

3 κάτοχοι μεταπτυχιακού διπλώματος εργάζονται στον δημόσιο τομέα.

1 πτυχιούχος και 3 κάτοχοι μεταπτυχιακού διπλώματος είναι πλήρους απασχόλησης.

1 κάτοχος μεταπτυχιακού διπλώματος είναι εργαζόμενοι/ες στην/στις επιπρόσθετη/ες θέση/εις εργασίας.

Πίνακας 36. Τμήμα Επιστήμης Φυσικής Αγωγής & Αθλητισμού (Σέρρες)

Μεταβλητή	Κατηγορίες	Τίτλος σπουδών					
		Πτυχίο Πανεπιστημίου/ΤΕΙ (επίπεδο 6) - ISCED 6		Μεταπτυχιακό δίπλωμα (επίπεδο 7) - ISCED 7		Σύνολο	
		n	%	n	%	n	%
Ποιο είναι το φύλο σας;	Άνδρας	1	50,0%	3	75,0%	4	66,7%
	Γυναίκα	1	50,0%	1	25,0%	2	33,3%
	Άλλο	0	0,0%	0	0,0%	0	0,0%
Πού ζείτε κατά βάση επί του παρόντος;	Στο ίδιο μέρος που ζούσα κατά τη διάρκεια του προγράμματος σπουδών μου	1	50,0%	4	100,0%	5	83,3%
	Σε άλλο μέρος στην Ελλάδα	1	50,0%	0	0,0%	1	16,7%
	Σε άλλο μέρος στο εξωτερικό	0	0,0%	0	0,0%	0	0,0%
Ποιος ήταν ο κύριος τομέας των σπουδών σας;	Επιστήμη της εκπαίδευσης	2	100,0%	0	0,0%	2	33,3%
	Εκπαίδευση των εκπαιδευτικών	0	0,0%	1	25,0%	1	16,7%
	Ψυχολογία	0	0,0%	1	25,0%	1	16,7%
	Ιατρική & οδοντιατρική	0	0,0%	1	25,0%	1	16,7%
	Επιστήμες της υγείας	0	0,0%	1	25,0%	1	16,7%
Ποιο ήταν το καθεστώς φοίτησής σας όταν αποφοιτήσατε;	φοιτητής/τρια πλήρους φοίτησης	2	100,0%	3	75,0%	5	83,3%
	φοιτητής/τρια μερικής φοίτησης	0	0,0%	1	25,0%	1	16,7%
Ποιος ήταν ο βαθμός του πτυχίου σας;	Άριστα [8,50-10,00]	0	0,0%	3	75,0%	3	50,0%
	Λίαν Καλώς [6,50-8,49)	2	100,0%	1	25,0%	3	50,0%
	Καλώς [5,00-6,49)	0	0,0%	0	0,0%	0	0,0%
Διάρκεια φοίτησης σε τρεις κατηγορίες	το πολύ ν έτη	0	0,0%	0	0,0%	0	0,0%
	(ν, ν+2] έτη	0	0,0%	0	0,0%	0	0,0%
	περισσότερα από ν+2 έτη	2	100,0%	0	0,0%	2	100,0%
Παρακολούθησατε ως μέρος του προγράμματος σπουδών σας μαθήματα σε διαφορετική γλώσσα	Όχι	2	100,0%	3	75,0%	5	83,3%
	Ναι	0	0,0%	1	25,0%	1	16,7%

από την κύρια γλώσσα διδασκαλίας;							
Αποκτήσατε εμπειρία στο εξωτερικό ως μέρος του προγράμματος σπουδών από το οποίο αποφοιτήσατε το 2020/2021;	Όχι	2	100,0%	3	75,0%	5	83,3%
	Ναι	0	0,0%	1	25,0%	1	16,7%
σπουδές στο εξωτερικό	Όχι	0	0,0%	0	0,0%	0	0,0%
	Ναι	0	0,0%	1	100,0%	1	100,0%
πρακτική άσκηση ή εργασιακή εμπειρία	Όχι	0	0,0%	1	100,0%	1	100,0%
	Ναι	0	0,0%	0	0,0%	0	0,0%
μαθήματα ξένης γλώσσας	Όχι	0	0,0%	1	100,0%	1	100,0%
	Ναι	0	0,0%	0	0,0%	0	0,0%
θερινό σχολείο, σεμινάριο ή παρόμοια δραστηριότητα	Όχι	0	0,0%	1	100,0%	1	100,0%
	Ναι	0	0,0%	0	0,0%	0	0,0%
Αποκτήσατε πιστωτικές μονάδες ECTS, οι οποίες αναγνωρίστηκαν στο πλαίσιο του προγράμματος σπουδών από το οποίο αποφοιτήσατε το 2020/21;	Όχι	0	0,0%	0	0,0%	0	0,0%
	Ναι, λιγότερο από 15 μονάδες ECTS	0	0,0%	1	100,0%	1	100,0%
	Ναι, 15 μονάδες ECTS ή παραπάνω	0	0,0%	0	0,0%	0	0,0%
Υποστηρίχθηκε η παραμονή σας στο εξωτερικό από κάποιο πρόγραμμα κινητικότητας;	Όχι	0	0,0%	1	100,0%	1	100,0%
	Ναι, από ένα πρόγραμμα της ΕΕ (π.χ. Erasmus)	0	0,0%	0	0,0%	0	0,0%
	Ναι, από ένα εθνικό πρόγραμμα	0	0,0%	0	0,0%	0	0,0%
	Ναι, από άλλο πρόγραμμα	0	0,0%	0	0,0%	0	0,0%
Πριν την έναρξη του προγράμματος σπουδών το 2020/2021, αποκτήσατε εργασιακή εμπειρία για τουλάχιστον 6 μήνες χωρίς διακοπή;	Όχι	1	50,0%	0	0,0%	1	16,7%
	Ναι	1	50,0%	4	100,0%	5	83,3%
Μετά την απόκτηση του πτυχίου σας το 2020/2021, παρακολουθήσατε κάποιο άλλο πρόγραμμα ανώτατης εκπαίδευσης;	Όχι	2	100,0%	4	100,0%	6	100,0%
	Ναι	0	0,0%	0	0,0%	0	0,0%
	Όχι	2	100,0%	3	75,0%	5	83,3%

Πρόκειται να αποκτήσετε ή αποκτήσατε κάποιον τίτλο σπουδών επαγγελματικής κατάρτισης μετά την αποφοίτηση το 2020/2021;	Ναι	0	0,0%	1	25,0%	1	16,7%
Κατά τους τελευταίους 12 μήνες συμμετείχατε σε άλλες μαθησιακές δραστηριότητες (ολοκληρωμένες ή όχι) με σκοπό τη βελτίωση των επαγγελματικών σας γνώσεων και δεξιοτήτων στον ελεύθερο χρόνο σας ή στην διάρκεια του χρόνου εργασίας σας;	Όχι	0	0,0%	0	0,0%	0	0,0%
	Ναι	1	100,0%	4	100,0%	5	100,0%
Εργαζόμενος/η	Όχι	0	0,0%	0	0,0%	0	0,0%
	Ναι	2	100,0%	4	100,0%	6	100,0%
Αυτοαπασχολούμενος/η	Όχι	2	100,0%	4	100,0%	6	100,0%
	Ναι	0	0,0%	0	0,0%	0	0,0%
Φοιτητής/τρια, μαθητής/τρια	Όχι	2	100,0%	4	100,0%	6	100,0%
	Ναι	0	0,0%	0	0,0%	0	0,0%
Άνεργος/η	Όχι	2	100,0%	4	100,0%	6	100,0%
	Ναι	0	0,0%	0	0,0%	0	0,0%
Έχετε παραπάνω από μία θέση εργασίας;	Όχι	2	100,0%	2	50,0%	4	66,7%
	Ναι, έχω παραπάνω από μία θέση εργασίας	0	0,0%	2	50,0%	2	33,3%
Πού εργάζεστε;	Στην Ελλάδα	2	100,0%	3	100,0%	5	100,0%
	Στο εξωτερικό	0	0,0%	0	0,0%	0	0,0%
Σε ποιον επιχειρηματικό κλάδο ανήκει ο οργανισμός στον οποίο εργάζεστε;	Εκπαίδευση	1	50,0%	2	66,7%	3	60,0%
	Άλλες δραστηριότητες παροχής υπηρεσιών	1	50,0%	1	33,3%	2	40,0%
Ποια είναι η κύρια επιχειρηματική δραστηριότητα του οργανισμού στον οποίο εργάζεστε;	Εκπαίδευση	1	50,0%	2	66,7%	3	60,0%
	Άλλες δραστηριότητες παροχής προσωπικών υπηρεσιών	1	50,0%	1	33,3%	2	40,0%
	Άλλο	1	50,0%	1	33,3%	2	40,0%

Ποιο είναι το επάγγελμά σας; Αν το επάγγελμά σας δεν περιλαμβάνεται στη λίστα, παρακαλούμε επιλέξτε εκείνο που ταιριάζει περισσότερο.	Γενικός ιατρός για ενήλικες	0	0,0%	1	33,3%	1	20,0%
	Καθηγητής δευτεροβάθμιας εκπαίδευσης κ.α.	0	0,0%	1	33,3%	1	20,0%
	Προπονητής αθλημάτων	1	50,0%	0	0,0%	1	20,0%
Είσαστε αυτοαπασχολούμενος/η;	Όχι	2	100,0%	3	100,0%	5	100,0%
	Ναι, αυτοαπασχολούμενος/η με αμειβόμενους εργαζόμενους	0	0,0%	0	0,0%	0	0,0%
	Ναι, αυτοαπασχολούμενος/η χωρίς αμειβόμενους εργαζόμενους	0	0,0%	0	0,0%	0	0,0%
Ποιο είναι το είδος της σύμβασής σας σήμερα;	Αορίστου χρόνου	1	50,0%	3	100,0%	4	80,0%
	Ορισμένου χρόνου	1	50,0%	0	0,0%	1	20,0%
	Άλλο	0	0,0%	0	0,0%	0	0,0%
Εργάζεστε στον δημόσιο τομέα;	Όχι	2	100,0%	0	0,0%	2	40,0%
	Ναι	0	0,0%	3	100,0%	3	60,0%
Είστε εργαζόμενος/η πλήρους απασχόλησης; Να συμπεριλάβετε την αυτοαπασχόληση	Όχι, εργάζομαι με καθεστώς μερικής απασχόλησης	1	50,0%	0	0,0%	1	20,0%
	Ναι	1	50,0%	3	100,0%	4	80,0%
Είσαστε εργαζόμενος/η ή αυτοαπασχολούμενος/η στην/στις επιπρόσθετη/ες θέση/εις εργασίας σας;	Εργαζόμενος/η	0	0,0%	1	100,0%	1	100,0%
	Αυτοαπασχολούμενος/η	0	0,0%	0	0,0%	0	0,0%
	Εργαζόμενος/η και αυτοαπασχολούμενος/η	0	0,0%	0	0,0%	0	0,0%

3.11.14 Τμήμα Επιστημών Προσχολικής Αγωγής & Εκπαίδευσης

Από το τμήμα Επιστημών Προσχολικής Αγωγής & Εκπαίδευσης υπήρχαν 28 συμμετοχές στην έρευνα, 22 πτυχιούχοι (όλες γυναίκες) και 6 κάτοχοι μεταπτυχιακού διπλώματος (1 άνδρας και 5 γυναίκες). Στον Πίνακα 37 δίνονται τα αποτελέσματα των αναλύσεων.

21 απόφοιτοι/ες (75,0%) ζουν στο ίδιο μέρος που ζούσαν κατά τη διάρκεια του προγράμματος σπουδών τους, 4 (14,3%) σε άλλο μέρος στην Ελλάδα, ενώ 3 (10,7%) σε άλλο μέρος στο εξωτερικό. 17 πτυχιούχοι ζουν στο ίδιο μέρος που ζούσαν κατά τη διάρκεια του προγράμματος σπουδών τους, 2 σε άλλο μέρος στην Ελλάδα, ενώ 3 σε άλλο μέρος στο εξωτερικό. 4 κάτοχοι μεταπτυχιακού διπλώματος ζουν στο ίδιο μέρος που ζούσαν κατά τη διάρκεια του προγράμματος σπουδών τους και 2 σε άλλο μέρος στην Ελλάδα.

Η πλειοψηφία των αποφοίτων (96,4%) ήταν φοιτητές/τριες πλήρους φοίτησης.

10 απόφοιτοι/ες (35,7%) είχαν βαθμό πτυχίου Άριστα και 18 απόφοιτοι/ες (64,3%) είχαν βαθμό πτυχίου Λίαν Καλώς. Οι 5 από τους/τις 6 κατόχους μεταπτυχιακού διπλώματος είχαν βαθμό πτυχίου Άριστα και 1 Λίαν Καλώς, ενώ οι 5 από τους/τις 22 πτυχιούχους είχαν βαθμό πτυχίου Άριστα και οι 17 Λίαν Καλώς. Το ποσοστό των κατόχων μεταπτυχιακού διπλώματος με βαθμό πτυχίου Άριστα είναι πολύ μεγαλύτερο από το ποσοστό των πτυχιούχων.

Από τους/τις πτυχιούχους απόφοιτους/ες, 9 (40,9%) αποφοίτησαν σε n έτη φοίτησης και 13 (59,1%) σε $(n, n+2]$ έτη φοίτησης.

8 πτυχιούχοι (38,1%) και 2 κάτοχοι μεταπτυχιακού διπλώματος (33,3%) ανέφεραν ότι ως μέρος του προγράμματος σπουδών τους παρακολούθησαν μαθήματα σε διαφορετική γλώσσα από την κύρια γλώσσα διδασκαλίας.

6 πτυχιούχοι (27,3%) και 1 κάτοχος μεταπτυχιακού διπλώματος (16,7%) απέκτησαν εμπειρία στο εξωτερικό ως μέρος του προγράμματος σπουδών τους, 5 πτυχιούχοι για σπουδές στο εξωτερικό και 1 πτυχιούχος για πρακτική άσκηση ή εργασιακή εμπειρία, 1 πτυχιούχος για μαθήματα ξένης γλώσσας. 1 πτυχιούχος και 1 κάτοχος μεταπτυχιακού διπλώματος ανέφεραν ότι δεν αποκτήσαν μονάδες ECTS, στο πλαίσιο του προγράμματος σπουδών από το οποίο αποφοιτήσαν και 5 πτυχιούχοι ότι απέκτησαν 15 μονάδες ECTS

ή παραπάνω. Ο/η κάτοχος μεταπτυχιακού διπλώματος ανέφερε ότι η παραμονή του/της στο εξωτερικό δεν υποστηρίχθηκε από κάποιο πρόγραμμα κινητικότητας και οι 6 πτυχιούχοι ότι υποστηρίχθηκε από ένα πρόγραμμα της ΕΕ (π.χ. Erasmus).

5 πτυχιούχοι (22,7%) και 2 κάτοχοι μεταπτυχιακού διπλώματος (40,0%) απέκτησαν εργασιακή εμπειρία για τουλάχιστον 6 μήνες χωρίς διακοπή πριν την έναρξη του προγράμματος σπουδών το 2020/2021.

8 πτυχιούχοι (36,4%) και 2 κάτοχοι μεταπτυχιακού διπλώματος (33,3%) παρακολούθησαν κάποιο άλλο πρόγραμμα ανώτατης εκπαίδευσης. Οι 8 πτυχιούχοι και 1 κάτοχος μεταπτυχιακού διπλώματος ανέφεραν ότι ο τίτλος σπουδών που απέκτησαν ήταν το Μεταπτυχιακό δίπλωμα (επίπεδο 7) - ISCED 7 και 1 κάτοχος μεταπτυχιακού διπλώματος το Διδακτορικό δίπλωμα (επίπεδο 8) - ISCED 8. 6 πτυχιούχοι και οι 2 κάτοχοι μεταπτυχιακού διπλώματος ανέφεραν ότι ο τομέας σπουδών του επιπρόσθετου προγράμματος σπουδών είναι ή ήταν ο ίδιος με αυτόν που αποφοιτήσανε το 2020/2021. 1 κάτοχος μεταπτυχιακού διπλώματος δήλωσε ότι σπουδάζει ή σπούδασε στο ίδιο ίδρυμα ανώτατης εκπαίδευσης από το οποίο αποφοιτήσανε το 2020/2021. Οι 8 πτυχιούχοι και ο/η κάτοχος μεταπτυχιακού διπλώματος ανέφεραν ότι το ίδρυμα που σπουδάζουν ή σπούδασαν ή είναι στην Ελλάδα. 7 πτυχιούχοι και οι 2 κάτοχοι μεταπτυχιακού διπλώματος είναι ακόμη εγγεγραμμένοι/ες και 1 πτυχιούχος αποφοίτησε από το επιπρόσθετο πρόγραμμα σπουδών. 6 πτυχιούχοι και οι 2 κάτοχοι μεταπτυχιακού διπλώματος ανέφεραν ότι είναι φοιτητές/τριες πλήρους φοίτησης στο επιπρόσθετο πρόγραμμα ανώτατης εκπαίδευσης που παρακολούθησαν ή παρακολουθούν.

1 πτυχιούχος (4,5%) δήλωσε ότι πρόκειται να αποκτήσει ή απέκτησε κάποιον τίτλο σπουδών επαγγελματικής κατάρτισης μετά την αποφοίτησή τους το 2020/2021.

17 πτυχιούχοι (77,3%) και 5 κάτοχοι μεταπτυχιακού διπλώματος (83,3%) απάντησαν ότι κατά τους τελευταίους 12 μήνες συμμετείχαν σε άλλες μαθησιακές δραστηριότητες (ολοκληρωμένες ή όχι) με σκοπό τη βελτίωση των επαγγελματικών τους γνώσεων και δεξιοτήτων στον ελεύθερο χρόνο τους ή στην διάρκεια του χρόνου εργασίας τους.

10 πτυχιούχοι και οι 6 κάτοχοι μεταπτυχιακού διπλώματος είναι εργαζόμενοι/ες, 3 πτυχιούχοι είναι φοιτητές/τριες, μαθητές/τριες και 11 πτυχιούχοι είναι άνεργοι/ες.

1 πτυχιούχος έχει παραπάνω από μία θέση εργασίας, ως εργαζόμενος/η και αυτοαπασχολούμενος/η.

8 πτυχιούχοι και όλοι/ες οι κάτοχοι μεταπτυχιακού διπλώματος εργάζονται στην Ελλάδα.

7 πτυχιούχοι και 4 κάτοχοι μεταπτυχιακού διπλώματος απασχολούνται σε οργανισμό του οποίου ο επιχειρηματικός κλάδος είναι εκπαίδευση, 1 πτυχιούχος και 1 κάτοχος μεταπτυχιακού διπλώματος οι άλλες δραστηριότητες παροχής υπηρεσιών, 1 κάτοχος μεταπτυχιακού διπλώματος η δημόσια διοίκηση & άμυνα - υποχρεωτική κοινωνική ασφάλιση, 1 πτυχιούχος οι δραστηριότητες σχετικές με την ανθρώπινη υγεία & την κοινωνική μέριμνα και 1 πτυχιούχος οι χρηματοπιστωτικές & ασφαλιστικές δραστηριότητες.

7 πτυχιούχοι και 4 κάτοχοι μεταπτυχιακού διπλώματος απασχολούνται σε οργανισμό του οποίου η κύρια επιχειρηματική δραστηριότητα είναι εκπαίδευση, 1 πτυχιούχος και 1 κάτοχος μεταπτυχιακού διπλώματος οι άλλες δραστηριότητες παροχής προσωπικών υπηρεσιών, 1 κάτοχος μεταπτυχιακού διπλώματος η δημόσια διοίκηση και άμυνα· υποχρεωτική κοινωνική ασφάλιση, 1 πτυχιούχος οι δραστηριότητες ανθρώπινης υγείας και 1 πτυχιούχος οι δραστηριότητες συναφείς προς τις χρηματοπιστωτικές υπηρεσίες και τις ασφαλιστικές δραστηριότητες.

3 πτυχιούχοι είναι βρεφονηπιοκόμοι, 3 πτυχιούχοι είναι δάσκαλοι/ες προσχολικού κέντρου, 1 πτυχιούχος και 2 κάτοχοι μεταπτυχιακού διπλώματος είναι ειδικευμένοι/-η εκπαιδευτικός, 1 πτυχιούχος είναι αντιπρόσωπος υπηρεσιών πελατών, 1 κάτοχος μεταπτυχιακού διπλώματος είναι δημοτικός/-ή υπάλληλος, 1 κάτοχος μεταπτυχιακού είναι εκπαιδευτικός ειδικής αγωγής, 1 πτυχιούχος είναι ιατρικός/-ή γραμματέας, 1 κάτοχος μεταπτυχιακού διπλώματος είναι καθαριστής/τρια σε γραφεία σχολεία ή άλλα ιδρύματα, 1 κάτοχος μεταπτυχιακού διπλώματος είναι ταξιδιωτικός ξεναγός και 1 πτυχιούχος είναι υπάλληλος πωλήσεων.

10 πτυχιούχοι και οι 6 κάτοχοι μεταπτυχιακού διπλώματος δεν είναι αυτοαπασχολούμενοι/ες.

4 πτυχιούχοι και 2 κάτοχοι μεταπτυχιακού διπλώματος δήλωσαν ότι η σύμβασή τους είναι αορίστου χρόνου και 5 πτυχιούχοι και 2 κάτοχοι μεταπτυχιακού διπλώματος δήλωσαν ότι η σύμβασή τους είναι ορισμένου χρόνου.

1 πτυχιούχος και 5 κάτοχοι μεταπτυχιακού διπλώματος εργάζονται στον δημόσιο τομέα.

4 πτυχιούχοι και 5 κάτοχοι μεταπτυχιακού διπλώματος είναι πλήρους απασχόλησης.

Πίνακας 37. Τμήμα Επιστημών Προσχολικής Αγωγής & Εκπαίδευσης

Μεταβλητή	Κατηγορίες	Τίτλος σπουδών					
		Πτυχίο Πανεπιστημίου/ΤΕΙ (επίπεδο 6) - ISCED 6		Μεταπτυχιακό δίπλωμα (επίπεδο 7) - ISCED 7		Σύνολο	
		n	%	n	%	n	%
Ποιο είναι το φύλο σας;	Ανδρας	0	0,0%	1	16,7%	1	3,6%
	Γυναίκα	22	100,0%	5	83,3%	27	96,4%
	Άλλο	0	0,0%	0	0,0%	0	0,0%
Πού ζείτε κατά βάση επί του παρόντος;	Στο ίδιο μέρος που ζούσα κατά τη διάρκεια του προγράμματος σπουδών μου	17	77,3%	4	66,7%	21	75,0%
	Σε άλλο μέρος στην Ελλάδα	2	9,1%	2	33,3%	4	14,3%
	Σε άλλο μέρος στο εξωτερικό	3	13,6%	0	0,0%	3	10,7%
Ποιος ήταν ο κύριος τομέας των σπουδών σας;	Επιστήμη της εκπαίδευσης	20	90,9%	4	66,7%	24	85,7%
	Ανθρωπιστικές επιστήμες	1	4,5%	2	33,3%	3	10,7%
	Ψυχολογία	1	4,5%	0	0,0%	1	3,6%
Ποιο ήταν το καθεστώς φοίτησής σας όταν αποφοιτήσατε;	φοιτητής/τρια πλήρους φοίτησης	22	100,0%	5	83,3%	27	96,4%
	φοιτητής/τρια μερικής φοίτησης	0	0,0%	1	16,7%	1	3,6%
Ποιος ήταν ο βαθμός του πτυχίου σας;	Άριστα [8,50-10,00]	5	22,7%	5	83,3%	10	35,7%
	Λίαν Καλώς [6,50-8,49]	17	77,3%	1	16,7%	18	64,3%
	Καλώς [5,00-6,49]	0	0,0%	0	0,0%	0	0,0%
Διάρκεια φοίτησης σε τρεις κατηγορίες	το πολύ ν έτη	9	40,9%	0	0,0%	9	40,9%
	(ν, ν+2] έτη	13	59,1%	0	0,0%	13	59,1%
	περισσότερα από ν+2 έτη	0	0,0%	0	0,0%	0	0,0%
Παρακολούθησατε ως μέρος του προγράμματος σπουδών σας μαθήματα σε διαφορετική γλώσσα από την κύρια γλώσσα διδασκαλίας;	Όχι	13	61,9%	4	66,7%	17	63,0%
	Ναι	8	38,1%	2	33,3%	10	37,0%
	Όχι	16	72,7%	5	83,3%	21	75,0%

Αποκτήσατε εμπειρία στο εξωτερικό ως μέρος του προγράμματος σπουδών από το οποίο αποφοιτήσατε το 2020/2021;	Ναι	6	27,3%	1	16,7%	7	25,0%
σπουδές στο εξωτερικό	Όχι	1	16,7%	1	100,0%	2	28,6%
	Ναι	5	83,3%	0	0,0%	5	71,4%
πρακτική άσκηση ή εργασιακή εμπειρία	Όχι	5	83,3%	1	100,0%	6	85,7%
	Ναι	1	16,7%	0	0,0%	1	14,3%
μαθήματα ξένης γλώσσας	Όχι	5	83,3%	1	100,0%	6	85,7%
	Ναι	1	16,7%	0	0,0%	1	14,3%
θερινό σχολείο, σεμινάριο ή παρόμοια δραστηριότητα	Όχι	6	100,0%	1	100,0%	7	100,0%
	Ναι	0	0,0%	0	0,0%	0	0,0%
Αποκτήσατε πιστωτικές μονάδες ECTS, οι οποίες αναγνωρίστηκαν στο πλαίσιο του προγράμματος σπουδών από το οποίο αποφοιτήσατε το 2020/21;	Όχι	1	16,7%	1	100,0%	2	28,6%
	Ναι, λιγότερο από 15 μονάδες ECTS	0	0,0%	0	0,0%	0	0,0%
	Ναι, 15 μονάδες ECTS ή παραπάνω	5	83,3%	0	0,0%	5	71,4%
Υποστηρίχθηκε η παραμονή σας στο εξωτερικό από κάποιο πρόγραμμα κινητικότητας;	Όχι	0	0,0%	1	100,0%	1	14,3%
	Ναι, από ένα πρόγραμμα της ΕΕ (π.χ. Erasmus)	6	100,0%	0	0,0%	6	85,7%
	Ναι, από ένα εθνικό πρόγραμμα	0	0,0%	0	0,0%	0	0,0%
	Ναι, από άλλο πρόγραμμα	0	0,0%	0	0,0%	0	0,0%
Πριν την έναρξη του προγράμματος σπουδών το 2020/2021, αποκτήσατε εργασιακή εμπειρία για τουλάχιστον 6 μήνες χωρίς διακοπή;	Όχι	17	77,3%	3	60,0%	20	74,1%
	Ναι	5	22,7%	2	40,0%	7	25,9%
Μετά την απόκτηση του πτυχίου σας το 2020/2021, παρακολουθήσατε κάποιο άλλο πρόγραμμα ανώτατης εκπαίδευσης;	Όχι	14	63,6%	4	66,7%	18	64,3%
	Ναι	8	36,4%	2	33,3%	10	35,7%
Ποιος είναι ο τίτλος σπουδών που αποκτήσατε;	Πτυχίο Πανεπιστημίου/ΤΕΙ (επίπεδο 6) - ISCED 6	0	0,0%	0	0,0%	0	0,0%
	Μεταπτυχιακό δίπλωμα (επίπεδο 7) - ISCED 7	8	100,0%	1	50,0%	9	90,0%
	Διδακτορικό δίπλωμα (επίπεδο 8) - ISCED 8	0	0,0%	1	50,0%	1	10,0%
Ο κύριος τομέας σπουδών του επιπρόσθετου προγράμματος σπουδών είναι ή ήταν ο ίδιος με αυτόν που αποφοιτήσατε το 2020/2021;	Όχι	2	25,0%	0	0,0%	2	20,0%
	Ναι	6	75,0%	2	100,0%	8	80,0%

Ποιος είναι ή ήταν ο κύριος τομέας σπουδών του επιπρόσθετου προγράμματος;	Κοινωνικές επιστήμες, δημοσιογραφία και πληροφορική	1	50,0%	0	0,0%	1	50,0%
	Ψυχολογία	1	50,0%	0	0,0%	1	50,0%
Σπουδάσετε ή σπουδάσατε στο ίδιο ίδρυμα ανώτατης εκπαίδευσης από το οποίο αποφοιτήσατε το 2020/2021;	Όχι	8	100,0%	1	50,0%	9	90,0%
	Ναι	0	0,0%	1	50,0%	1	10,0%
Αυτό το ίδρυμα ανώτατης εκπαίδευσης ήταν ή είναι στην Ελλάδα;	Όχι, σε άλλη χώρα, ειδικότερα	0	0,0%	0	0,0%	0	0,0%
	Ναι	8	100,0%	1	100,0%	9	100,0%
Αποφοιτήσατε από το πρόγραμμα σπουδών;	Όχι, έφυγα χωρίς τίτλο σπουδών	0	0,0%	0	0,0%	0	0,0%
	Όχι, είμαι ακόμη εγγεγραμμένος/η	7	87,5%	2	100,0%	9	90,0%
	Ναι	1	12,5%	0	0,0%	1	10,0%
Ποιο είναι το καθεστώς φοίτησής σας;	Φοιτητής/τρια πλήρους φοίτησης	6	85,7%	2	100,0%	8	88,9%
	Φοιτητής/τρια μερικής φοίτησης	1	14,3%	0	0,0%	1	11,1%
Πρόκειται να αποκτήσετε ή αποκτήσατε κάποιον τίτλο σπουδών επαγγελματικής κατάρτισης μετά την αποφοίτηση το 2020/2021;	Όχι	21	95,5%	6	100,0%	27	96,4%
	Ναι	1	4,5%	0	0,0%	1	3,6%
Κατά τους τελευταίους 12 μήνες συμμετείχατε σε άλλες μαθησιακές δραστηριότητες (ολοκληρωμένες ή όχι) με σκοπό τη βελτίωση των επαγγελματικών σας γνώσεων και δεξιοτήτων στον ελεύθερο χρόνο σας ή στην διάρκεια του χρόνου εργασίας σας;	Όχι	5	22,7%	1	16,7%	6	21,4%
	Ναι	17	77,3%	5	83,3%	22	78,6%
Εργαζόμενος/η	Όχι	12	54,5%	0	0,0%	12	42,9%
	Ναι	10	45,5%	6	100,0%	16	57,1%
Αυτοαπασχολούμενος/η	Όχι	22	100,0%	6	100,0%	28	100,0%
	Ναι	0	0,0%	0	0,0%	0	0,0%
Φοιτητής/τρια, μαθητής/τρια	Όχι	19	86,4%	6	100,0%	25	89,3%
	Ναι	3	13,6%	0	0,0%	3	10,7%
Άνεργος/η	Όχι	11	50,0%	6	100,0%	17	60,7%
	Ναι	11	50,0%	0	0,0%	11	39,3%
	Όχι	0	0,0%	0	0,0%	0	0,0%

Είσαστε επί του παρόντος σε αμειβόμενη απασχόληση; Να συμπεριλάβετε την αυτοαπασχόληση.	Όχι, αλλά εργάζομαι χωρίς αμοιβή στην οικογενειακή επιχείρηση	1	100,0%	0	0,0%	1	100,0%
	Ναι	0	0,0%	0	0,0%	0	0,0%
Έχετε παραπάνω από μία θέση εργασίας;	Όχι	9	90,0%	6	100,0%	15	93,8%
	Ναι, έχω παραπάνω από μία θέση εργασίας	1	10,0%	0	0,0%	1	6,3%
Πού εργάζεστε;	Στην Ελλάδα	8	80,0%	6	100,0%	14	87,5%
	Στο εξωτερικό	2	20,0%	0	0,0%	2	12,5%
Σε ποιον επιχειρηματικό κλάδο ανήκει ο οργανισμός στον οποίο εργάζεστε;	Εκπαίδευση	7	70,0%	4	66,7%	11	68,8%
	Άλλες δραστηριότητες παροχής υπηρεσιών	1	10,0%	1	16,7%	2	12,5%
	Δημόσια διοίκηση & άμυνα - υποχρεωτική κοινωνική ασφάλιση	0	0,0%	1	16,7%	1	6,3%
	Δραστηριότητες σχετικές με την ανθρώπινη υγεία & την κοινωνική μέριμνα	1	10,0%	0	0,0%	1	6,3%
	Χρηματοπιστωτικές & ασφαλιστικές δραστηριότητες	1	10,0%	0	0,0%	1	6,3%
Ποια είναι η κύρια επιχειρηματική δραστηριότητα του οργανισμού στον οποίο εργάζεστε;	Εκπαίδευση	7	70,0%	4	66,7%	11	68,8%
	Άλλες δραστηριότητες παροχής προσωπικών υπηρεσιών	1	10,0%	1	16,7%	2	12,5%
	Δημόσια διοίκηση και άμυνα· υποχρεωτική κοινωνική ασφάλιση	0	0,0%	1	16,7%	1	6,3%
	Δραστηριότητες ανθρώπινης υγείας	1	10,0%	0	0,0%	1	6,3%
	Δραστηριότητες συναφείς προς τις χρηματοπιστωτικές υπηρεσίες και τις ασφαλιστικές δραστηριότητες	1	10,0%	0	0,0%	1	6,3%
Ποιο είναι το επάγγελμά σας; Αν το επάγγελμά σας δεν περιλαμβάνεται στη λίστα, παρακαλούμε επιλέξτε εκείνο που ταιριάζει περισσότερο.	Βρεφονηπιοκόμος	3	30,0%	0	0,0%	3	18,8%
	Δάσκαλος προσχολικού κέντρου	3	30,0%	0	0,0%	3	18,8%
	Ειδικευμένος/-η εκπαιδευτικός	1	10,0%	2	33,3%	3	18,8%
	Αντιπρόσωπος υπηρεσιών πελατών	1	10,0%	0	0,0%	1	6,3%
	Δημοτικός/-ή υπάλληλος	0	0,0%	1	16,7%	1	6,3%
	Εκπαιδευτικός ειδικής αγωγής	0	0,0%	1	16,7%	1	6,3%

	Ιατρικός/-ή γραμματέας	1	10,0%	0	0,0%	1	6,3%
	Καθαριστής σε γραφεία σχολεία ή άλλα ιδρύματα	0	0,0%	1	16,7%	1	6,3%
	Ταξιδιωτικός ξεναγός	0	0,0%	1	16,7%	1	6,3%
	Υπάλληλος πωλήσεων	1	10,0%	0	0,0%	1	6,3%
Είσατε αυτοαπασχολούμενος/η;	Όχι	10	100,0%	6	100,0%	16	100,0%
	Ναι, αυτοαπασχολούμενος/η με αμειβόμενους εργαζόμενους	0	0,0%	0	0,0%	0	0,0%
	Ναι, αυτοαπασχολούμενος/η χωρίς αμειβόμενους εργαζόμενους	0	0,0%	0	0,0%	0	0,0%
Ποιο είναι το είδος της σύμβασής σας σήμερα;	Αορίστου χρόνου	4	44,4%	2	33,3%	6	40,0%
	Ορισμένου χρόνου	5	55,6%	2	33,3%	7	46,7%
	Άλλο	0	0,0%	2	33,3%	2	13,3%
Εργάζεστε στον δημόσιο τομέα;	Όχι	9	90,0%	1	16,7%	10	62,5%
	Ναι	1	10,0%	5	83,3%	6	37,5%
Είστε εργαζόμενος/η πλήρους απασχόλησης; Να συμπεριλάβετε την αυτοαπασχόληση	Όχι, εργάζομαι με καθεστώς μερικής απασχόλησης	4	50,0%	1	16,7%	5	35,7%
	Ναι	4	50,0%	5	83,3%	9	64,3%
Είσατε εργαζόμενος/η ή αυτοαπασχολούμενος/η στην/στις επιπρόσθετη/ες θέση/εις εργασίας σας;	Εργαζόμενος/η	0	0,0%	0	0,0%	0	0,0%
	Αυτοαπασχολούμενος/η	0	0,0%	0	0,0%	0	0,0%
	Εργαζόμενος/η και αυτοαπασχολούμενος/η	1	100,0%	0	0,0%	1	100,0%

3.11.15 Τμήμα Ηλεκτρολόγων Μηχανικών & Μηχανικών Υπολογιστών

Από το τμήμα Ηλεκτρολόγων Μηχανικών & Μηχανικών Υπολογιστών υπήρχαν 24 συμμετοχές στην έρευνα, 17 πτυχιούχοι (16 άνδρες και 1 γυναίκα) και 7 κάτοχοι μεταπτυχιακού διπλώματος (5 άνδρες και 2 γυναίκες). Στον Πίνακα 38 παρουσιάζονται τα αποτελέσματα των αναλύσεων.

14 απόφοιτοι/ες (58,3%) ζουν στο ίδιο μέρος που ζούσαν κατά τη διάρκεια του προγράμματος σπουδών τους, 1 (4,2%) σε άλλο μέρος στην Ελλάδα, ενώ 9 (37,5%) ζουν σε άλλο μέρος στο εξωτερικό. 8 πτυχιούχοι ζουν στο ίδιο μέρος που ζούσαν κατά τη διάρκεια του προγράμματος σπουδών τους, 1 σε άλλο μέρος στην Ελλάδα, ενώ 8 ζουν σε άλλο μέρος στο εξωτερικό. 6 κάτοχοι μεταπτυχιακού διπλώματος ζουν στο ίδιο μέρος που ζούσαν κατά τη διάρκεια του προγράμματος σπουδών τους και 1 σε άλλο μέρος στο εξωτερικό. Το ποσοστό των κατόχων μεταπτυχιακού διπλώματος που ζουν στην Ελλάδα είναι πολύ μεγαλύτερο από το ποσοστό των πτυχιούχων, ενώ αντίστροφη είναι η κατάσταση για όσους ζουν στο εξωτερικό.

Όλοι/ες οι απόφοιτοι/ες ήταν φοιτητές/τριες πλήρους φοίτησης.

14 απόφοιτοι/ες (58,3%) είχαν βαθμό πτυχίου Άριστα, 10 πτυχιούχοι και 4 κάτοχοι μεταπτυχιακού διπλώματος, ενώ 10 απόφοιτοι/ες (41,7%) είχαν βαθμό πτυχίου Λίαν Καλώς, 7 πτυχιούχοι και 7 κάτοχοι μεταπτυχιακού διπλώματος

Από τους/τις πτυχιούχους απόφοιτους/ες, 3 (17,6%) αποφοίτησαν σε n έτη φοίτησης, 13 (76,5%) σε $(n, n+2]$ έτη φοίτησης και 1 σε περισσότερα από $n+2$ έτη φοίτησης.

3 πτυχιούχοι (18,8%) και 3 κάτοχοι μεταπτυχιακού διπλώματος (42,9%) ανέφεραν ότι ως μέρος του προγράμματος σπουδών τους παρακολούθησαν μαθήματα σε διαφορετική γλώσσα από την κύρια γλώσσα διδασκαλίας.

7 πτυχιούχοι (41,2%) και 3 κάτοχοι μεταπτυχιακού διπλώματος (42,9%) απέκτησαν εμπειρία στο εξωτερικό ως μέρος του προγράμματος σπουδών τους, 5 πτυχιούχοι και 3 κάτοχοι μεταπτυχιακού διπλώματος για σπουδές στο εξωτερικό, 2 πτυχιούχοι για πρακτική άσκηση ή εργασιακή εμπειρία και 1 πτυχιούχος για θερινό σχολείο, σεμινάριο ή παρόμοια δραστηριότητα. 2 πτυχιούχοι ανέφεραν ότι δεν αποκτήσαν μονάδες ECTS, στο πλαίσιο του προγράμματος σπουδών από το οποίο αποφοιτήσαν, 1 κάτοχος

μεταπτυχιακού διπλώματος απέκτησε λιγότερο από 15 μονάδες ECTS και 5 πτυχιούχοι και 2 κάτοχοι μεταπτυχιακού διπλώματος ανέφεραν ότι απέκτησαν 15 μονάδες ECTS ή παραπάνω. 6 πτυχιούχοι και οι 3 κάτοχοι μεταπτυχιακού διπλώματος ανέφεραν ότι η παραμονή τους στο εξωτερικό υποστηρίχθηκε από ένα πρόγραμμα της ΕΕ (π.χ. Erasmus).

2 πτυχιούχοι (12,5%) και 2 κάτοχοι μεταπτυχιακού διπλώματος (28,6%) απέκτησαν εργασιακή εμπειρία για τουλάχιστον 6 μήνες χωρίς διακοπή πριν την έναρξη του προγράμματος σπουδών το 2020/2021.

8 πτυχιούχοι (47,1%) και 2 κάτοχοι μεταπτυχιακού διπλώματος (28,6%) παρακολούθησαν κάποιο άλλο πρόγραμμα ανώτατης εκπαίδευσης, από το οποίο 5 πτυχιούχοι και 1 κάτοχος μεταπτυχιακού διπλώματος απέκτησαν Μεταπτυχιακό δίπλωμα (επίπεδο 7) - ISCED 7 και 3 πτυχιούχοι και 1 κάτοχος μεταπτυχιακού διπλώματος απέκτησαν Διδακτορικό δίπλωμα (επίπεδο 8) - ISCED 8. 7 πτυχιούχοι και 1 κάτοχος μεταπτυχιακού διπλώματος ανέφεραν ότι ο τομέας σπουδών του επιπρόσθετου προγράμματος σπουδών είναι ή ήταν ο ίδιος με αυτόν που αποφοιτήσανε το 2020/2021. 3 πτυχιούχοι δήλωσαν ότι σπουδάζουν ή σπουδάσανε στο ίδιο ίδρυμα ανώτατης εκπαίδευσης από το οποίο αποφοιτήσανε το 2020/2021. 1 κάτοχος μεταπτυχιακού διπλώματος ανέφερε ότι το ίδρυμα που σπουδάζει ή σπούδασε ήταν ή είναι στην Ελλάδα. 7 πτυχιούχοι και οι 2 κάτοχοι μεταπτυχιακού διπλώματος ανέφεραν ότι είναι ακόμη εγγεγραμμένοι/ες, ενώ 1 πτυχιούχος αποφοίτησε από το επιπρόσθετο πρόγραμμα σπουδών. Οι 7 πτυχιούχοι και οι 2 κάτοχοι μεταπτυχιακού διπλώματος ανέφεραν ότι είναι φοιτητές/τριες πλήρους φοίτησης στο επιπρόσθετο πρόγραμμα ανώτατης εκπαίδευσης που παρακολούθησαν ή παρακολουθούν.

Κανένας/καμία απόφοιτος/η δεν πρόκειται να αποκτήσει ή απέκτησε κάποιον τίτλο σπουδών επαγγελματικής κατάρτισης μετά την αποφοίτηση του/της το 2020/2021.

6 πτυχιούχοι (37,5%) και 2 κάτοχοι μεταπτυχιακού διπλώματος (40,0%) απάντησαν ότι κατά τους τελευταίους 12 μήνες συμμετείχαν σε άλλες μαθησιακές δραστηριότητες (ολοκληρωμένες ή όχι) με σκοπό τη βελτίωση των επαγγελματικών τους γνώσεων και δεξιοτήτων στον ελεύθερο χρόνο τους ή στην διάρκεια του χρόνου εργασίας τους.

12 πτυχιούχοι και 4 κάτοχοι μεταπτυχιακού διπλώματος είναι εργαζόμενοι/ες, 1 κάτοχος μεταπτυχιακού διπλώματος είναι αυτοαπασχολούμενος/η και 6 πτυχιούχοι και 2 κάτοχοι μεταπτυχιακού διπλώματος είναι φοιτητές/τριες, μαθητές/τριες.

1 πτυχιούχος έχει παραπάνω από μία θέση εργασίας, στην οποία είναι εργαζόμενος/η και αυτοαπασχολούμενος/η

8 πτυχιούχοι και 4 κάτοχοι μεταπτυχιακού διπλώματος εργάζονται στην Ελλάδα.

3 πτυχιούχοι και 1 κάτοχος μεταπτυχιακού διπλώματος απασχολούνται σε οργανισμό του οποίου ο επιχειρηματικός κλάδος είναι η εκπαίδευση, 2 πτυχιούχοι και 1 κάτοχος μεταπτυχιακού διπλώματος οι άλλες δραστηριότητες παροχής υπηρεσιών, 1 πτυχιούχος και 2 κάτοχοι μεταπτυχιακού διπλώματος οι επαγγελματικές επιστημονικές & τεχνικές δραστηριότητες, 2 πτυχιούχοι οι κατασκευές, 1 κάτοχος μεταπτυχιακού διπλώματος οι δραστηριότητες νοικοκυριών ως εργοδοτών· μη διαφοροποιημένες δραστηριότητες νοικοκυριών που αφορούν την παραγωγή αγαθών -και υπηρεσιών- για ίδια χρήση, 1 πτυχιούχος η παροχή ηλεκτρικού ρεύματος, φυσικού αερίου, ατμού & κλιματισμού και 1 πτυχιούχος οι χρηματοπιστωτικές & ασφαλιστικές δραστηριότητες.

3 πτυχιούχοι και 1 κάτοχος μεταπτυχιακού διπλώματος απασχολούνται σε οργανισμό του οποίου η κύρια επιχειρηματική δραστηριότητα είναι η εκπαίδευση, 1 πτυχιούχος και 1 κάτοχος μεταπτυχιακού διπλώματος οι άλλες δραστηριότητες παροχής προσωπικών υπηρεσιών, 1 κάτοχος μεταπτυχιακού διπλώματος οι άλλες επαγγελματικές επιστημονικές και τεχνικές δραστηριότητες, 1 πτυχιούχος οι αρχιτεκτονικές δραστηριότητες και δραστηριότητες μηχανικών· τεχνικές δοκιμές και αναλύσεις, 1 πτυχιούχος οι δραστηριότητες χρηματοπιστωτικών υπηρεσιών με εξαίρεση τις ασφαλιστικές δραστηριότητες και τα συνταξιοδοτικά ταμεία, 1 πτυχιούχος οι εξειδικευμένες κατασκευαστικές δραστηριότητες, 1 κάτοχος μεταπτυχιακού διπλώματος η επιστημονική έρευνα και ανάπτυξη, 1 πτυχιούχος τα έργα πολιτικού μηχανικού, 1 κάτοχος μεταπτυχιακού διπλώματος οι μη διαφοροποιημένες δραστηριότητες ιδιωτικών νοικοκυριών που αφορούν την παραγωγή αγαθών -και υπηρεσιών- για ίδια χρήση και 1 πτυχιούχος η παροχή ηλεκτρικού ρεύματος φυσικού αερίου ατμού και κλιματισμού.

4 πτυχιούχοι και 1 κάτοχος μεταπτυχιακού διπλώματος είναι ηλεκτρολόγοι μηχανικοί, 1 κάτοχος μεταπτυχιακού διπλώματος είναι αναλυτής/τρια πληροφοριών Τ/Π, 1 πτυχιούχος είναι γραμματέας διευθυντή, 1 πτυχιούχος είναι ερευνητής/τρια πληροφορικής και μαθηματικών, 1 κάτοχος μεταπτυχιακού διπλώματος είναι καθηγητής/τρια δευτεροβάθμιας εκπαίδευσης πληροφορικής επιστήμης και των μαθηματικών, 1 πτυχιούχος είναι μηχανικός λογισμικού Τ/Π, 1 κάτοχος μεταπτυχιακού

διπλώματος είναι προγραμματιστής/στρια εφαρμογών Τ/Π, ενώ 4 πτυχιούχοι και 1 κάτοχος μεταπτυχιακού διπλώματος δήλωσαν άλλο επάγγελμα (Research Engineer, Software engineer, Firmware Engineer, Μηχανικός, Προγραμματιστής ενσωματωμένων συστημάτων (Software developer)).

12 πτυχιούχοι και 4 κάτοχοι μεταπτυχιακού διπλώματος ανέφεραν ότι δεν είναι αυτοαπασχολούμενοι/ες και 1 κάτοχος μεταπτυχιακού διπλώματος ότι είναι αυτοαπασχολούμενος/η με αμειβόμενους εργαζόμενους.

8 πτυχιούχοι και 4 κάτοχοι μεταπτυχιακού διπλώματος δήλωσαν ότι η σύμβασή τους είναι αορίστου χρόνου και 2 πτυχιούχοι ότι είναι ορισμένου χρόνου.

2 πτυχιούχοι και 1 κάτοχος μεταπτυχιακού διπλώματος εργάζονται στον δημόσιο τομέα.

10 πτυχιούχοι και 5 κάτοχοι μεταπτυχιακού διπλώματος είναι πλήρους απασχόλησης.

Πίνακας 38. Τμήμα Ηλεκτρολόγων Μηχανικών & Μηχανικών Υπολογιστών

Μεταβλητή	Κατηγορίες	Τίτλος σπουδών					
		Πτυχίο Πανεπιστημίου/ΤΕΙ (επίπεδο 6) - ISCED 6		Μεταπτυχιακό δίπλωμα (επίπεδο 7) - ISCED 7		Σύνολο	
		n	%	n	%	n	%
Ποιο είναι το φύλο σας;	Ανδρας	16	94,1%	5	71,4%	21	87,5%
	Γυναίκα	1	5,9%	2	28,6%	3	12,5%
	Άλλο	0	0,0%	0	0,0%	0	0,0%
Πού ζείτε κατά βάση επί του παρόντος;	Στο ίδιο μέρος που ζούσα κατά τη διάρκεια του προγράμματος σπουδών μου	8	47,1%	6	85,7%	14	58,3%
	Σε άλλο μέρος στην Ελλάδα	1	5,9%	0	0,0%	1	4,2%
	Σε άλλο μέρος στο εξωτερικό	8	47,1%	1	14,3%	9	37,5%
Ποιος ήταν ο κύριος τομέας των σπουδών σας;	Διοίκηση επιχειρήσεων	1	5,9%	0	0,0%	1	4,2%
	Φυσικές επιστήμες, μαθηματικά & στατιστική	2	11,8%	0	0,0%	2	8,3%
	Πληροφοριακά & επικοινωνιακά συστήματα	8	47,1%	7	100,0%	15	62,5%
	Μηχανική, κατασκευές & δόμηση	6	35,3%	0	0,0%	6	25,0%
Ποιο ήταν το καθεστώς φοίτησής σας όταν αποφοιτήσατε;	φοιτητής/τρια πλήρους φοίτησης	17	100,0%	7	100,0%	24	100,0%
	φοιτητής/τρια μερικής φοίτησης	0	0,0%	0	0,0%	0	0,0%
Ποιος ήταν ο βαθμός του πτυχίου σας;	Άριστα [8,50-10,00]	10	58,8%	4	57,1%	14	58,3%
	Λίαν Καλώς [6,50-8,49)	7	41,2%	3	42,9%	10	41,7%
	Καλώς [5,00-6,49)	0	0,0%	0	0,0%	0	0,0%
Διάρκεια φοίτησης σε τρεις κατηγορίες	το πολύ ν έτη	3	17,6%	0	0,0%	3	17,6%
	(ν, ν+2] έτη	13	76,5%	0	0,0%	13	76,5%
	περισσότερα από ν+2 έτη	1	5,9%	0	0,0%	1	5,9%
Παρακολούθησατε ως μέρος του προγράμματος σπουδών σας μαθήματα σε διαφορετική γλώσσα από την κύρια γλώσσα διδασκαλίας;	Όχι	13	81,3%	4	57,1%	17	73,9%
	Ναι	3	18,8%	3	42,9%	6	26,1%
Αποκτήσατε εμπειρία στο εξωτερικό ως μέρος του προγράμματος	Όχι	10	58,8%	4	57,1%	14	58,3%
	Ναι	7	41,2%	3	42,9%	10	41,7%

σπουδών από το οποίο αποφοιτήσατε το 2020/2021;							
σπουδές στο εξωτερικό	Όχι	2	28,6%	0	0,0%	2	20,0%
	Ναι	5	71,4%	3	100,0%	8	80,0%
πρακτική άσκηση ή εργασιακή εμπειρία	Όχι	5	71,4%	3	100,0%	8	80,0%
	Ναι	2	28,6%	0	0,0%	2	20,0%
μαθήματα ξένης γλώσσας	Όχι	7	100,0%	3	100,0%	10	100,0%
	Ναι	0	0,0%	0	0,0%	0	0,0%
θερινό σχολείο, σεμινάριο ή παρόμοια δραστηριότητα	Όχι	6	85,7%	3	100,0%	9	90,0%
	Ναι	1	14,3%	0	0,0%	1	10,0%
Αποκτήσατε πιστωτικές μονάδες ECTS, οι οποίες αναγνωρίστηκαν στο πλαίσιο του προγράμματος σπουδών από το οποίο αποφοιτήσατε το 2020/21;	Όχι	2	28,6%	0	0,0%	2	20,0%
	Ναι, λιγότερο από 15 μονάδες ECTS	0	0,0%	1	33,3%	1	10,0%
	Ναι, 15 μονάδες ECTS ή παραπάνω	5	71,4%	2	66,7%	7	70,0%
Υποστηρίχθηκε η παραμονή σας στο εξωτερικό από κάποιο πρόγραμμα κινητικότητας;	Όχι	0	0,0%	0	0,0%	0	0,0%
	Ναι, από ένα πρόγραμμα της ΕΕ (π.χ. Erasmus)	6	85,7%	3	100,0%	9	90,0%
	Ναι, από ένα εθνικό πρόγραμμα	0	0,0%	0	0,0%	0	0,0%
	Ναι, από άλλο πρόγραμμα	1	14,3%	0	0,0%	1	10,0%
Πριν την έναρξη του προγράμματος σπουδών το 2020/2021, αποκτήσατε εργασιακή εμπειρία για τουλάχιστον 6 μήνες χωρίς διακοπή;	Όχι	14	87,5%	5	71,4%	19	82,6%
	Ναι	2	12,5%	2	28,6%	4	17,4%
Μετά την απόκτηση του πτυχίου σας το 2020/2021, παρακολουθήσατε κάποιο άλλο πρόγραμμα ανώτατης εκπαίδευσης;	Όχι	9	52,9%	5	71,4%	14	58,3%
	Ναι	8	47,1%	2	28,6%	10	41,7%
Ποιος είναι ο τίτλος σπουδών που αποκτήσατε;	Πτυχίο Πανεπιστημίου/ΤΕΙ (επίπεδο 6) - ISCED 6	0	0,0%	0	0,0%	0	0,0%
	Μεταπτυχιακό δίπλωμα (επίπεδο 7) - ISCED 7	5	62,5%	1	50,0%	6	60,0%
	Διδακτορικό δίπλωμα (επίπεδο 8) - ISCED 8	3	37,5%	1	50,0%	4	40,0%
Ο κύριος τομέας σπουδών του επιπρόσθετου προγράμματος σπουδών είναι ή ήταν ο ίδιος με αυτόν που αποφοιτήσατε το 2020/2021;	Όχι	1	12,5%	1	50,0%	2	20,0%
	Ναι	7	87,5%	1	50,0%	8	80,0%

Ποιος είναι ή ήταν ο κύριος τομέας σπουδών του επιπρόσθετου προγράμματος;	Κοινωνικές επιστήμες, δημοσιογραφία και πληροφόρηση	0	0,0%	1	100,0%	1	50,0%
	Επιστήμες της υγείας	1	100,0%	0	0,0%	1	50,0%
Σπουδάζετε ή σπουδάσατε στο ίδιο ίδρυμα ανώτατης εκπαίδευσης από το οποίο αποφοιτήσατε το 2020/2021;	Όχι	5	62,5%	2	100,0%	7	70,0%
	Ναι	3	37,5%	0	0,0%	3	30,0%
Αυτό το ίδρυμα ανώτατης εκπαίδευσης ήταν ή είναι στην Ελλάδα;	Όχι, σε άλλη χώρα, ειδικότερα	5	100,0%	1	50,0%	6	85,7%
	Ναι	0	0,0%	1	50,0%	1	14,3%
Αποφοιτήσατε από το πρόγραμμα σπουδών;	Όχι, έφυγα χωρίς τίτλο σπουδών	0	0,0%	0	0,0%	0	0,0%
	Όχι, είμαι ακόμη εγγεγραμμένος/η	7	87,5%	2	100,0%	9	90,0%
	Ναι	1	12,5%	0	0,0%	1	10,0%
Ποιο είναι το καθεστώς φοίτησής σας;	Φοιτητής/τρια πλήρους φοίτησης	7	100,0%	2	100,0%	9	100,0%
	Φοιτητής/τρια μερικής φοίτησης	0	0,0%	0	0,0%	0	0,0%
Πρόκειται να αποκτήσετε ή αποκτήσατε κάποιον τίτλο σπουδών επαγγελματικής κατάρτισης μετά την αποφοίτηση το 2020/2021;	Όχι	17	100,0%	7	100,0%	24	100,0%
	Ναι	0	0,0%	0	0,0%	0	0,0%
Κατά τους τελευταίους 12 μήνες συμμετείχατε σε άλλες μαθησιακές δραστηριότητες (ολοκληρωμένες ή όχι) με σκοπό τη βελτίωση των επαγγελματικών σας γνώσεων και δεξιοτήτων στον ελεύθερο χρόνο σας ή στην διάρκεια του χρόνου εργασίας σας;	Όχι	10	62,5%	3	60,0%	13	61,9%
	Ναι	6	37,5%	2	40,0%	8	38,1%
Εργαζόμενος/η	Όχι	5	29,4%	3	42,9%	8	33,3%
	Ναι	12	70,6%	4	57,1%	16	66,7%
Αυτοαπασχολούμενος/η	Όχι	17	100,0%	6	85,7%	23	95,8%
	Ναι	0	0,0%	1	14,3%	1	4,2%
Φοιτητής/τρια, μαθητής/τρια	Όχι	11	64,7%	5	71,4%	16	66,7%
	Ναι	6	35,3%	2	28,6%	8	33,3%
Άνεργος/η	Όχι	17	100,0%	7	100,0%	24	100,0%
	Ναι	0	0,0%	0	0,0%	0	0,0%

Έχετε παραπάνω από μία θέση εργασίας;	Όχι	11	91,7%	5	100,0%	16	94,1%
	Ναι, έχω παραπάνω από μία θέση εργασίας	1	8,3%	0	0,0%	1	5,9%
Πού εργάζεστε;	Στην Ελλάδα	8	66,7%	4	80,0%	12	70,6%
	Στο εξωτερικό	4	33,3%	1	20,0%	5	29,4%
Σε ποιον επιχειρηματικό κλάδο ανήκει ο οργανισμός στον οποίο εργάζεστε;	Εκπαίδευση	3	30,0%	1	20,0%	4	26,7%
	Άλλες δραστηριότητες παροχής υπηρεσιών	2	20,0%	1	20,0%	3	20,0%
	Επαγγελματικές επιστημονικές & τεχνικές δραστηριότητες	1	10,0%	2	40,0%	3	20,0%
	Κατασκευές	2	20,0%	0	0,0%	2	13,3%
	Δραστηριότητες νοικοκυριών ως εργοδοτών· μη διαφοροποιημένες δραστηριότητες νοικοκυριών που αφορούν την παραγωγή αγαθών -και υπηρεσιών- για ίδια χρήση	0	0,0%	1	20,0%	1	6,7%
	Παροχή ηλεκτρικού ρεύματος, φυσικού αερίου, ατμού & κλιματισμού	1	10,0%	0	0,0%	1	6,7%
	Χρηματοπιστωτικές & ασφαλιστικές δραστηριότητες	1	10,0%	0	0,0%	1	6,7%
	Άλλο	4	36,4%	1	20,0%	5	31,3%
Ποια είναι η κύρια επιχειρηματική δραστηριότητα του οργανισμού στον οποίο εργάζεστε;	Εκπαίδευση	3	33,3%	1	20,0%	4	28,6%
	Άλλες δραστηριότητες παροχής προσωπικών υπηρεσιών	1	11,1%	1	20,0%	2	14,3%
	Άλλες επαγγελματικές επιστημονικές και τεχνικές δραστηριότητες	0	0,0%	1	20,0%	1	7,1%
	Αρχιτεκτονικές δραστηριότητες και δραστηριότητες μηχανικών· τεχνικές δοκιμές και αναλύσεις	1	11,1%	0	0,0%	1	7,1%
	Δραστηριότητες χρηματοπιστωτικών υπηρεσιών με εξαίρεση τις ασφαλιστικές δραστηριότητες και τα συνταξιοδοτικά ταμεία	1	11,1%	0	0,0%	1	7,1%
	Εξειδικευμένες κατασκευαστικές δραστηριότητες	1	11,1%	0	0,0%	1	7,1%
	Επιστημονική έρευνα και ανάπτυξη	0	0,0%	1	20,0%	1	7,1%
	Έργα πολιτικού μηχανικού	1	11,1%	0	0,0%	1	7,1%
	Μη διαφοροποιημένες δραστηριότητες ιδιωτικών νοικοκυριών που αφορούν την παραγωγή αγαθών -και υπηρεσιών- για ίδια χρήση	0	0,0%	1	20,0%	1	7,1%
	Παροχή ηλεκτρικού ρεύματος φυσικού αερίου ατμού και κλιματισμού	1	11,1%	0	0,0%	1	7,1%
	Άλλο	4	36,4%	1	20,0%	5	31,3%

Ποιο είναι το επάγγελμά σας; Αν το επάγγελμά σας δεν περιλαμβάνεται στη λίστα, παρακαλούμε επιλέξτε εκείνο που ταιριάζει περισσότερο.	Ηλεκτρολόγος μηχανικός	4	36,4%	1	20,0%	5	31,3%
	Αναλυτής πληροφοριών Τ/Π	0	0,0%	1	20,0%	1	6,3%
	Γραμματέας διευθυντή	1	9,1%	0	0,0%	1	6,3%
	Ερευνητής πληροφορικής και μαθηματικών	1	9,1%	0	0,0%	1	6,3%
	Καθηγητής δευτεροβάθμιας εκπαίδευσης πληροφορικής επιστήμης και των μαθηματικών	0	0,0%	1	20,0%	1	6,3%
	Μηχανικός λογισμικού Τ/Π	1	9,1%	0	0,0%	1	6,3%
	Προγραμματιστής εφαρμογών Τ/Π	0	0,0%	1	20,0%	1	6,3%
Είσατε αυτοαπασχολούμενος/η;	Όχι	12	100,0%	4	80,0%	16	94,1%
	Ναι, αυτοαπασχολούμενος/η με αμειβόμενους εργαζόμενους	0	0,0%	1	20,0%	1	5,9%
	Ναι, αυτοαπασχολούμενος/η χωρίς αμειβόμενους εργαζόμενους	0	0,0%	0	0,0%	0	0,0%
Ποιο είναι το είδος της σύμβασής σας σήμερα;	Αορίστου χρόνου	8	72,7%	4	100,0%	12	80,0%
	Ορισμένου χρόνου	2	18,2%	0	0,0%	2	13,3%
	Άλλο	1	9,1%	0	0,0%	1	6,7%
Εργάζεστε στον δημόσιο τομέα;	Όχι	9	81,8%	3	75,0%	12	80,0%
	Ναι	2	18,2%	1	25,0%	3	20,0%
Είστε εργαζόμενος/η πλήρους απασχόλησης; Να συμπεριλάβετε την αυτοαπασχόληση	Όχι, εργάζομαι με καθεστώς μερικής απασχόλησης	0	0,0%	0	0,0%	0	0,0%
	Ναι	10	100,0%	5	100,0%	15	100,0%
Είσατε εργαζόμενος/η ή αυτοαπασχολούμενος/η στην/στις επιπρόσθετη/ες θέση/εις εργασίας σας;	Εργαζόμενος/η	0	0,0%	0	0,0%	0	0,0%
	Αυτοαπασχολούμενος/η	0	0,0%	0	0,0%	0	0,0%
	Εργαζόμενος/η και αυτοαπασχολούμενος/η	1	100,0%	0	0,0%	1	100,0%

3.11.16 Τμήμα Θεάτρου

Από το τμήμα Θεάτρου υπήρχαν 4 συμμετοχές στην έρευνα, 3 πτυχιούχοι (2 άνδρες και 1 γυναίκα) και 1 γυναίκα κάτοχος μεταπτυχιακού διπλώματος. Στον Πίνακα 39 παρουσιάζονται τα αποτελέσματα των αναλύσεων.

Όλοι/ες οι απόφοιτοι/ες ζουν στο ίδιο μέρος που ζούσαν κατά τη διάρκεια του προγράμματος σπουδών τους, ήταν φοιτητές/τριες πλήρους φοίτησης και είχαν βαθμό πτυχίου Λίαν Καλώς.

2 πτυχιούχοι αποφοίτησαν σε (ν, ν+2] έτη και 1 σε περισσότερα από ν+2 έτη φοίτησης.

2 πτυχιούχοι και η κάτοχος μεταπτυχιακού διπλώματος ανέφεραν ότι ως μέρος του προγράμματος σπουδών τους παρακολούθησαν μαθήματα σε διαφορετική γλώσσα από την κύρια γλώσσα διδασκαλίας.

1 πτυχιούχος και η κάτοχος μεταπτυχιακού διπλώματος απέκτησαν εμπειρία στο εξωτερικό ως μέρος του προγράμματος σπουδών τους, ο/η πτυχιούχος για σπουδές στο εξωτερικό και η κάτοχος μεταπτυχιακού διπλώματος για θερινό σχολείο, σεμινάριο ή παρόμοια δραστηριότητα. Η κάτοχος μεταπτυχιακού διπλώματος δεν απέκτησε μονάδες ECTS, στο πλαίσιο του προγράμματος σπουδών από το οποίο αποφοίτησε, ενώ ο/η πτυχιούχος απέκτησε 15 μονάδες ECTS ή παραπάνω. Ο/η πτυχιούχος ανέφερε ότι η παραμονή του/της στο εξωτερικό υποστηρίχθηκε από ένα πρόγραμμα της ΕΕ (π.χ. Erasmus).

1 πτυχιούχος και η κάτοχος μεταπτυχιακού διπλώματος απέκτησαν εργασιακή εμπειρία για τουλάχιστον 6 μήνες χωρίς διακοπή πριν την έναρξη του προγράμματος σπουδών το 2020/2021.

Οι 3 πτυχιούχοι παρακολουθούν κάποιο άλλο πρόγραμμα ανώτατης εκπαίδευσης από το οποίο θα αποκτήσουν Μεταπτυχιακό δίπλωμα (επίπεδο 7) - ISCED 7, εκ των οποίων οι 2 σε διαφορετικό τομέα σπουδών από αυτό που αποφοιτήσανε το 2020/2021.

1 πτυχιούχος σπουδάζει στο ίδιο ίδρυμα ανώτατης εκπαίδευσης από το οποίο αποφοίτησε το 2020/2021, ενώ 2 πτυχιούχοι σπουδάζουν σε άλλο ίδρυμα στην Ελλάδα.

2 πτυχιούχοι είναι φοιτητές/τριες πλήρους φοίτησης στο επιπρόσθετο πρόγραμμα ανώτατης εκπαίδευσης που παρακολουθούν, ενώ 1 πτυχιούχος είναι μερικής φοίτησης.

Κανένα/καμία απόφοιτος/η δεν πρόκειται να αποκτήσει ή απέκτησε κάποιον τίτλο σπουδών επαγγελματικής κατάρτισης μετά την αποφοίτηση τους το 2020/2021.

Όλοι/ες οι απόφοιτοι/ες απάντησαν ότι κατά τους τελευταίους 12 μήνες συμμετείχαν σε άλλες μαθησιακές δραστηριότητες (ολοκληρωμένες ή όχι) με σκοπό τη βελτίωση των επαγγελματικών τους γνώσεων και δεξιοτήτων στον ελεύθερο χρόνο τους ή στην διάρκεια του χρόνου εργασίας τους.

Όλοι/ες οι απόφοιτοι/ες είναι εργαζόμενοι/ες, ενώ 1 πτυχιούχος είναι και φοιτητής/τρια, μαθητής/τρια συγχρόνως.

1 πτυχιούχος και η κάτοχος μεταπτυχιακού διπλώματος έχουν παραπάνω από μία θέση εργασίας.

2 πτυχιούχοι και η κάτοχος μεταπτυχιακού διπλώματος εργάζονται στην Ελλάδα.

2 πτυχιούχοι απασχολούνται σε οργανισμό του οποίου ο επιχειρηματικός κλάδος είναι οι τέχνες διασκέδαση & ψυχαγωγία και η κάτοχος μεταπτυχιακού διπλώματος η εκπαίδευση.

2 πτυχιούχοι απασχολούνται σε οργανισμό του οποίου η κύρια επιχειρηματική δραστηριότητα είναι οι δημιουργικές δραστηριότητες τέχνες και διασκέδαση και η κάτοχος μεταπτυχιακού διπλώματος η εκπαίδευση.

1 πτυχιούχος είναι Η και 1 πτυχιούχος είναι υπάλληλος υποδοχής.

Η κάτοχος μεταπτυχιακού διπλώματος είναι καθηγήτρια δευτεροβάθμιας εκπαίδευσης ανθρωπιστικών επιστημών γλωσσών και καλών τεχνών στον δημόσιο τομέα.

1 πτυχιούχος και η κάτοχος μεταπτυχιακού διπλώματος δεν είναι αυτοαπασχολούμενοι/ες και 1 πτυχιούχος είναι αυτοαπασχολούμενοι/ες χωρίς αμειβόμενους εργαζόμενους.

Η κάτοχος μεταπτυχιακού διπλώματος δήλωσε ότι η σύμβασή της είναι αορίστου χρόνου και 1 πτυχιούχος ορισμένου χρόνου.

1 πτυχιούχος και η κάτοχος μεταπτυχιακού διπλώματος είναι πλήρους απασχόλησης.

1 πτυχιούχος και η κάτοχος μεταπτυχιακού διπλώματος είναι εργαζόμενοι/ες και αυτοαπασχολούμενοι/ες στην/στις επιπρόσθετη/ες θέση/εις εργασίας.

Πίνακας 39. Τμήμα Θεάτρου

Μεταβλητή	Κατηγορίες	Τίτλος σπουδών					
		Πτυχίο Πανεπιστημίου/ΤΕΙ (επίπεδο 6) - ISCED 6		Μεταπτυχιακό δίπλωμα (επίπεδο 7) - ISCED 7		Σύνολο	
		n	%	n	%	n	%
Ποιο είναι το φύλο σας;	Άνδρας	2	66,7%	0	0,0%	2	50,0%
	Γυναίκα	1	33,3%	1	100,0%	2	50,0%
	Άλλο	0	0,0%	0	0,0%	0	0,0%
Πού ζείτε κατά βάση επί του παρόντος;	Στο ίδιο μέρος που ζούσα κατά τη διάρκεια του προγράμματος σπουδών μου	3	100,0%	1	100,0%	4	100,0%
	Σε άλλο μέρος στην Ελλάδα	0	0,0%	0	0,0%	0	0,0%
	Σε άλλο μέρος στο εξωτερικό	0	0,0%	0	0,0%	0	0,0%
Ποιος ήταν ο κύριος τομέας των σπουδών σας;	Τέχνες	3	100,0%	1	100,0%	4	100,0%
Ποιο ήταν το καθεστώς φοίτησής σας όταν αποφοιτήσατε;	φοιτητής/τρια πλήρους φοίτησης	3	100,0%	1	100,0%	4	100,0%
	φοιτητής/τρια μερικής φοίτησης	0	0,0%	0	0,0%	0	0,0%
Ποιος ήταν ο βαθμός του πτυχίου σας;	Άριστα [8,50-10,00]	0	0,0%	0	0,0%	0	0,0%
	Λίαν Καλώς [6,50-8,49)	3	100,0%	1	100,0%	4	100,0%
	Καλώς [5,00-6,49)	0	0,0%	0	0,0%	0	0,0%
Διάρκεια φοίτησης σε τρεις κατηγορίες	το πολύ ν έτη	0	0,0%	0	0,0%	0	0,0%
	(ν, ν+2] έτη	2	66,7%	0	0,0%	2	66,7%
	περισσότερα από ν+2 έτη	1	33,3%	0	0,0%	1	33,3%
Παρακολούθησατε ως μέρος του προγράμματος σπουδών σας μαθήματα σε διαφορετική γλώσσα από την κύρια γλώσσα διδασκαλίας;	Όχι	1	33,3%	0	0,0%	1	25,0%
	Ναι	2	66,7%	1	100,0%	3	75,0%
Αποκτήσατε εμπειρία στο εξωτερικό ως μέρος του προγράμματος σπουδών από το οποίο αποφοιτήσατε το 2020/2021;	Όχι	2	66,7%	0	0,0%	2	50,0%
	Ναι	1	33,3%	1	100,0%	2	50,0%
σπουδές στο εξωτερικό	Όχι	0	0,0%	1	100,0%	1	50,0%
	Ναι	1	100,0%	0	0,0%	1	50,0%

πρακτική άσκηση ή εργασιακή εμπειρία	Όχι	1	100,0%	1	100,0%	2	100,0%
	Ναι	0	0,0%	0	0,0%	0	0,0%
μαθήματα ξένης γλώσσας	Όχι	1	100,0%	1	100,0%	2	100,0%
	Ναι	0	0,0%	0	0,0%	0	0,0%
θερινό σχολείο, σεμινάριο ή παρόμοια δραστηριότητα	Όχι	1	100,0%	0	0,0%	1	50,0%
	Ναι	0	0,0%	1	100,0%	1	50,0%
Αποκτήσατε πιστωτικές μονάδες ECTS, οι οποίες αναγνωρίστηκαν στο πλαίσιο του προγράμματος σπουδών από το οποίο αποφοιτήσατε το 2020/21;	Όχι	0	0,0%	1	100,0%	1	50,0%
	Ναι, λιγότερο από 15 μονάδες ECTS	0	0,0%	0	0,0%	0	0,0%
	Ναι, 15 μονάδες ECTS ή παραπάνω	1	100,0%	0	0,0%	1	50,0%
Υποστηρίχθηκε η παραμονή σας στο εξωτερικό από κάποιο πρόγραμμα κινητικότητας;	Όχι	0	0,0%	0	0,0%	0	0,0%
	Ναι, από ένα πρόγραμμα της ΕΕ (π.χ. Erasmus)	1	100,0%	0	0,0%	1	50,0%
	Ναι, από ένα εθνικό πρόγραμμα	0	0,0%	0	0,0%	0	0,0%
	Ναι, από άλλο πρόγραμμα	0	0,0%	1	100,0%	1	50,0%
Πριν την έναρξη του προγράμματος σπουδών το 2020/2021, αποκτήσατε εργασιακή εμπειρία για τουλάχιστον 6 μήνες χωρίς διακοπή;	Όχι	2	66,7%	0	0,0%	2	50,0%
	Ναι	1	33,3%	1	100,0%	2	50,0%
Μετά την απόκτηση του πτυχίου σας το 2020/2021, παρακολουθήσατε κάποιο άλλο πρόγραμμα ανώτατης εκπαίδευσης;	Όχι	0	0,0%	1	100,0%	1	25,0%
	Ναι	3	100,0%	0	0,0%	3	75,0%
Ποιος είναι ο τίτλος σπουδών που αποκτήσατε;	Πτυχίο Πανεπιστημίου/ΤΕΙ (επίπεδο 6) - ISCED 6	0	0,0%	0	0,0%	0	0,0%
	Μεταπτυχιακό δίπλωμα (επίπεδο 7) - ISCED 7	3	100,0%	0	0,0%	3	100,0%
	Διδακτορικό δίπλωμα (επίπεδο 8) - ISCED 8	0	0,0%	0	0,0%	0	0,0%
Ο κύριος τομέας σπουδών του επιπρόσθετου προγράμματος σπουδών είναι ή ήταν ο ίδιος με αυτόν που αποφοιτήσατε το 2020/2021;	Όχι	2	100,0%	0	0,0%	2	100,0%
	Ναι	0	0,0%	0	0,0%	0	0,0%
Ποιος είναι ή ήταν ο κύριος τομέας σπουδών του επιπρόσθετου προγράμματος;	Κοινωνικές επιστήμες, δημοσιογραφία και πληροφόρηση	1	50,0%	0	0,0%	1	50,0%
	Αρχιτεκτονική και τοπογραφία	1	50,0%	0	0,0%	1	50,0%

Σπουδάζετε ή σπουδάσατε στο ίδιο ίδρυμα ανώτατης εκπαίδευσης από το οποίο αποφοιτήσατε το 2020/2021;	Όχι	2	66,7%	0	0,0%	2	66,7%
	Ναι	1	33,3%	0	0,0%	1	33,3%
Αυτό το ίδρυμα ανώτατης εκπαίδευσης ήταν ή είναι στην Ελλάδα;	Όχι, σε άλλη χώρα, ειδικότερα	0	0,0%	0	0,0%	0	0,0%
	Ναι	2	100,0%	0	0,0%	2	100,0%
Αποφοιτήσατε από το πρόγραμμα σπουδών;	Όχι, έφυγα χωρίς τίτλο σπουδών	0	0,0%	0	0,0%	0	0,0%
	Όχι, είμαι ακόμη εγγεγραμμένος/η	3	100,0%	0	0,0%	3	100,0%
	Ναι	0	0,0%	0	0,0%	0	0,0%
Ποιο είναι το καθεστώς φοίτησής σας;	Φοιτητής/τρια πλήρους φοίτησης	2	66,7%	0	0,0%	2	66,7%
	Φοιτητής/τρια μερικής φοίτησης	1	33,3%	0	0,0%	1	33,3%
Πρόκειται να αποκτήσετε ή αποκτήσατε κάποιον τίτλο σπουδών επαγγελματικής κατάρτισης μετά την αποφοίτηση το 2020/2021;	Όχι	3	100,0%	1	100,0%	4	100,0%
	Ναι	0	0,0%	0	0,0%	0	0,0%
Κατά τους τελευταίους 12 μήνες συμμετείχατε σε άλλες μαθησιακές δραστηριότητες (ολοκληρωμένες ή όχι) με σκοπό τη βελτίωση των επαγγελματικών σας γνώσεων και δεξιοτήτων στον ελεύθερο χρόνο σας ή στην διάρκεια του χρόνου εργασίας σας;	Όχι	0	0,0%	0	0,0%	0	0,0%
	Ναι	3	100,0%	1	100,0%	4	100,0%
Εργαζόμενος/η	Όχι	0	0,0%	0	0,0%	0	0,0%
	Ναι	3	100,0%	1	100,0%	4	100,0%
Αυτοαπασχολούμενος/η	Όχι	3	100,0%	1	100,0%	4	100,0%
	Ναι	0	0,0%	0	0,0%	0	0,0%
Φοιτητής/τρια, μαθητής/τρια	Όχι	2	66,7%	1	100,0%	3	75,0%
	Ναι	1	33,3%	0	0,0%	1	25,0%
Ανεργος/η	Όχι	3	100,0%	1	100,0%	4	100,0%
	Ναι	0	0,0%	0	0,0%	0	0,0%
Έχετε παραπάνω από μία θέση εργασίας;	Όχι	2	66,7%	0	0,0%	2	50,0%
	Ναι, έχω παραπάνω από μία θέση εργασίας	1	33,3%	1	100,0%	2	50,0%
Πού εργάζεστε;	Στην Ελλάδα	2	100,0%	1	100,0%	3	100,0%
	Στο εξωτερικό	0	0,0%	0	0,0%	0	0,0%

Σε ποιον επιχειρηματικό κλάδο ανήκει ο οργανισμός στον οποίο εργάζεστε;	Τέχνες διασκέδαση & ψυχαγωγία	2	100,0%	0	0,0%	2	66,7%
	Εκπαίδευση	0	0,0%	1	100,0%	1	33,3%
Ποια είναι η κύρια επιχειρηματική δραστηριότητα του οργανισμού στον οποίο εργάζεστε;	Δημιουργικές δραστηριότητες τέχνες και διασκέδαση	2	100,0%	0	0,0%	2	66,7%
	Εκπαίδευση	0	0,0%	1	100,0%	1	33,3%
Ποιο είναι το επάγγελμά σας; Αν το επάγγελμά σας δεν περιλαμβάνεται στη λίστα, παρακαλούμε επιλέξτε εκείνο που ταιριάζει περισσότερο.	Ηθοποιός κινηματογράφου θεάτρου ή σχετικών	1	50,0%	0	0,0%	1	33,3%
	Καθηγητής δευτεροβάθμιας εκπαίδευσης ανθρωπιστικών επιστημών γλωσσών και καλών τεχνών	0	0,0%	1	100,0%	1	33,3%
	Υπάλληλος υποδοχής	1	50,0%	0	0,0%	1	33,3%
Είσατε αυτοαπασχολούμενος/η;	Όχι	1	50,0%	1	100,0%	2	66,7%
	Ναι, αυτοαπασχολούμενος/η με αμειβόμενους εργαζόμενους	0	0,0%	0	0,0%	0	0,0%
	Ναι, αυτοαπασχολούμενος/η χωρίς αμειβόμενους εργαζόμενους	1	50,0%	0	0,0%	1	33,3%
Ποιο είναι το είδος της σύμβασής σας σήμερα;	Αορίστου χρόνου	0	0,0%	1	100,0%	1	50,0%
	Ορισμένου χρόνου	1	100,0%	0	0,0%	1	50,0%
	Άλλο	0	0,0%	0	0,0%	0	0,0%
Εργάζεστε στον δημόσιο τομέα;	Όχι	1	100,0%	0	0,0%	1	50,0%
	Ναι	0	0,0%	1	100,0%	1	50,0%
Είστε εργαζόμενος/η πλήρους απασχόλησης; Να συμπεριλάβετε την αυτοαπασχόληση	Όχι, εργάζομαι με καθεστώς μερικής απασχόλησης	1	50,0%	0	0,0%	1	33,3%
	Ναι	1	50,0%	1	100,0%	2	66,7%
Είσατε εργαζόμενος/η ή αυτοαπασχολούμενος/η στην/στις επιπρόσθετη/ες θέση/εις εργασίας σας;	Εργαζόμενος/η	1	100,0%	1	100,0%	2	100,0%
	Αυτοαπασχολούμενος/η	0	0,0%	0	0,0%	0	0,0%
	Εργαζόμενος/η και αυτοαπασχολούμενος/η	0	0,0%	0	0,0%	0	0,0%

3.11.17 Τμήμα Θεολογίας

Από το τμήμα Θεολογίας υπήρχαν 17 συμμετοχές στην έρευνα, όλοι/ες πτυχιούχοι (10 άνδρες και 7 γυναίκες). Στον Πίνακα 40 δίνονται τα αποτελέσματα των αναλύσεων.

11 πτυχιούχοι (64,7%) ζουν στο ίδιο μέρος που ζούσαν κατά τη διάρκεια του προγράμματος σπουδών τους, 4 (23,5%) σε άλλο μέρος στην Ελλάδα, ενώ 2 (11,8%) ζουν σε άλλο μέρος στο εξωτερικό.

Η πλειοψηφία των αποφοίτων (82,4%) ήταν φοιτητές/τριες πλήρους φοίτησης.

4 πτυχιούχοι (23,5%) είχαν βαθμό πτυχίου Άριστα και 13 πτυχιούχοι (76,5%) είχαν βαθμό πτυχίου Λίαν Καλώς.

5 πτυχιούχοι (29,4%) αποφοίτησαν σε n έτη φοίτησης, 5 (29,4%) σε ($n, n+2$) έτη και 7 (41,2%) σε περισσότερα από $n+2$ έτη φοίτησης.

3 πτυχιούχοι ανέφεραν ότι ως μέρος του προγράμματος σπουδών τους παρακολούθησαν μαθήματα σε διαφορετική γλώσσα από την κύρια γλώσσα διδασκαλίας.

Κανένας/καμία απόφοιτος/η δεν απέκτησε εμπειρία στο εξωτερικό ως μέρος του προγράμματος σπουδών του/της.

6 πτυχιούχοι (35,3%) απέκτησαν εργασιακή εμπειρία για τουλάχιστον 6 μήνες χωρίς διακοπή πριν την έναρξη του προγράμματος σπουδών το 2020/2021.

9 πτυχιούχοι (52,9%) παρακολούθησαν κάποιο άλλο πρόγραμμα ανώτατης εκπαίδευσης, εκ των οποίων οι 8 απέκτησαν ή θα αποκτήσουν Μεταπτυχιακό δίπλωμα (επίπεδο 7) - ISCED 7. 6 ανέφεραν ότι ο τομέας σπουδών του επιπρόσθετου προγράμματος σπουδών είναι ή ήταν ο ίδιος με αυτόν που αποφοιτήσανε το 2020/2021. 5 δήλωσαν ότι σπουδάζουν ή σπουδάσανε στο ίδιο ίδρυμα ανώτατης εκπαίδευσης από το οποίο αποφοιτήσανε το 2020/2021. 2 ανέφεραν ότι το ίδρυμα που σπουδάζουν ή σπουδάσανε ήταν ή είναι στην Ελλάδα. 8 ανέφεραν ότι είναι ακόμη εγγεγραμμένοι/ες και 1 αποφοίτησε από το επιπρόσθετο πρόγραμμα σπουδών. 8 ανέφεραν ότι είναι φοιτητές/τριες πλήρους φοίτησης στο επιπρόσθετο πρόγραμμα ανώτατης εκπαίδευσης που παρακολούθησαν ή παρακολουθούν.

1 πτυχιούχος πρόκειται να αποκτήσει ή απέκτησε κάποιον τίτλο σπουδών επαγγελματικής κατάρτισης μετά την αποφοίτηση του/της το 2020/2021.

11 πτυχιούχοι (68,8%) απάντησαν ότι κατά τους τελευταίους 12 μήνες συμμετείχαν σε άλλες μαθησιακές δραστηριότητες (ολοκληρωμένες ή όχι) με σκοπό τη βελτίωση των επαγγελματικών τους γνώσεων και δεξιοτήτων στον ελεύθερο χρόνο τους ή στην διάρκεια του χρόνου εργασίας τους.

11 πτυχιούχοι είναι εργαζόμενοι/ες, 5 είναι φοιτητές/τριες, μαθητές/τριες και 4 είναι άνεργοι/ες.

1 πτυχιούχος έχει παραπάνω από μία θέση εργασίας.

9 πτυχιούχοι εργάζονται στην Ελλάδα.

4 πτυχιούχοι απασχολούνται σε οργανισμό του οποίου ο επιχειρηματικός κλάδος είναι οι άλλες δραστηριότητες παροχής υπηρεσιών, 3 η δημόσια διοίκηση & άμυνα - υποχρεωτική κοινωνική ασφάλιση, 2 η εκπαίδευση και 1 η μεταφορά & αποθήκευση.

4 πτυχιούχοι απασχολούνται σε οργανισμό του οποίου η κύρια επιχειρηματική δραστηριότητα είναι οι άλλες δραστηριότητες παροχής προσωπικών υπηρεσιών, 3 η δημόσια διοίκηση και άμυνα· υποχρεωτική κοινωνική ασφάλιση, 3 η εκπαίδευση και 1 η αποθήκευση και υποστηρικτικές προς τη μεταφορά δραστηριότητες.

2 πτυχιούχοι είναι ανώτεροι/ες αξιωματικοί των ενόπλων δυνάμεων, 1 είναι βοηθός πωλήσεων σούπερ μάρκετ πολυκαταστήματος, 1 είναι ειδικευμένος/-η εκπαιδευτικός, 1 πτυχιούχος είναι ιερέας υπουργός ιμάμης, 1 είναι καθηγητής/τρια δεύτερης γλώσσας, 1 πτυχιούχος καθηγητής/τρια δευτεροβάθμιας εκπαίδευσης κ.α., 1 είναι μακιγιέρ/-έζ, ενώ 2 πτυχιούχοι δήλωσαν άλλο επάγγελμα (Υπεύθυνος σε θέματα ασφαλείας, Εργάτης Αποθήκης).

10 πτυχιούχοι ανέφεραν ότι δεν είναι αυτοαπασχολούμενοι/ες και 1 πτυχιούχος ότι είναι αυτοαπασχολούμενος/η με αμειβόμενους εργαζόμενους.

8 πτυχιούχοι δήλωσαν ότι η σύμβασή τους είναι αορίστου χρόνου.

4 πτυχιούχοι εργάζονται στον δημόσιο τομέα.

7 πτυχιούχοι (77,8%) είναι πλήρους απασχόλησης.

1 πτυχιούχος είναι εργαζόμενος/η στην/στις επιπρόσθετη/ες θέση/εις εργασίας.

Πίνακας 40. Τμήμα Θεολογίας

Μεταβλητή	Κατηγορίες	Τίτλος σπουδών	
		Πτυχίο Πανεπιστημίου/ΤΕΙ (επίπεδο 6) - ISCED 6	
		n	%
Ποιο είναι το φύλο σας;	Άνδρας	10	58,8%
	Γυναίκα	7	41,2%
	Άλλο	0	0,0%
Πού ζείτε κατά βάση επί του παρόντος;	Στο ίδιο μέρος που ζούσα κατά τη διάρκεια του προγράμματος σπουδών μου	11	64,7%
	Σε άλλο μέρος στην Ελλάδα	4	23,5%
	Σε άλλο μέρος στο εξωτερικό	2	11,8%
Ποιος ήταν ο κύριος τομέας των σπουδών σας;	Επιστήμη της εκπαίδευσης	2	11,8%
	Ανθρωπιστικές επιστήμες	14	82,4%
	Κοινωνικές επιστήμες, δημοσιογραφία & πληροφόρηση	1	5,9%
Ποιο ήταν το καθεστώς φοίτησής σας όταν αποφοιτήσατε;	φοιτητής/τρια πλήρους φοίτησης	14	82,4%
	φοιτητής/τρια μερικής φοίτησης	3	17,6%
Ποιος ήταν ο βαθμός του πτυχίου σας;	Άριστα [8,50-10,00]	4	23,5%
	Λίαν Καλώς [6,50-8,49)	13	76,5%
	Καλώς [5,00-6,49)	0	0,0%
Διάρκεια φοίτησης σε τρεις κατηγορίες	το πολύ ν έτη	5	29,4%
	(ν, ν+2] έτη	5	29,4%
	περισσότερα από ν+2 έτη	7	41,2%
Παρακολοθήσατε ως μέρος του προγράμματος σπουδών σας μαθήματα σε διαφορετική γλώσσα από την κύρια γλώσσα διδασκαλίας;	Όχι	13	81,3%
	Ναι	3	18,8%
Αποκτήσατε εμπειρία στο εξωτερικό ως μέρος του προγράμματος σπουδών από το οποίο αποφοιτήσατε το 2020/2021;	Όχι	17	100,0%
	Ναι	0	0,0%
σπουδές στο εξωτερικό	Όχι	0	0,0%
	Ναι	0	0,0%

πρακτική άσκηση ή εργασιακή εμπειρία	Όχι	0	0,0%
	Ναι	0	0,0%
μαθήματα ξένης γλώσσας	Όχι	0	0,0%
	Ναι	0	0,0%
θερινό σχολείο, σεμινάριο ή παρόμοια δραστηριότητα	Όχι	0	0,0%
	Ναι	0	0,0%
Αποκτήσατε πιστωτικές μονάδες ECTS, οι οποίες αναγνωρίστηκαν στο πλαίσιο του προγράμματος σπουδών από το οποίο αποφοιτήσατε το 2020/21;	Όχι	0	0,0%
	Ναι, λιγότερο από 15 μονάδες ECTS	0	0,0%
	Ναι, 15 μονάδες ECTS ή παραπάνω	0	0,0%
Υποστηρίχθηκε η παραμονή σας στο εξωτερικό από κάποιο πρόγραμμα κινητικότητας;	Όχι	0	0,0%
	Ναι, από ένα πρόγραμμα της ΕΕ (π.χ. Erasmus)	0	0,0%
	Ναι, από ένα εθνικό πρόγραμμα	0	0,0%
	Ναι, από άλλο πρόγραμμα	0	0,0%
Πριν την έναρξη του προγράμματος σπουδών το 2020/2021, αποκτήσατε εργασιακή εμπειρία για τουλάχιστον 6 μήνες χωρίς διακοπή;	Όχι	11	64,7%
	Ναι	6	35,3%
Μετά την απόκτηση του πτυχίου σας το 2020/2021, παρακολουθήσατε κάποιο άλλο πρόγραμμα ανώτατης εκπαίδευσης;	Όχι	8	47,1%
	Ναι	9	52,9%
Ποιος είναι ο τίτλος σπουδών που αποκτήσατε;	Πτυχίο Πανεπιστημίου/ΤΕΙ (επίπεδο 6) - ISCED 6	0	0,0%
	Μεταπτυχιακό δίπλωμα (επίπεδο 7) - ISCED 7	8	100,0%
	Διδακτορικό δίπλωμα (επίπεδο 8) - ISCED 8	0	0,0%
Ο κύριος τομέας σπουδών του επιπρόσθετου προγράμματος σπουδών είναι ή ήταν ο ίδιος με αυτόν που αποφοιτήσατε το 2020/2021;	Όχι	3	33,3%
	Ναι	6	66,7%
Ποιος είναι ή ήταν ο κύριος τομέας σπουδών του επιπρόσθετου προγράμματος;	Ανθρωπιστικές επιστήμες	1	50,0%
	Κοινωνικές επιστήμες, δημοσιογραφία και πληροφόρηση	1	50,0%
Σπουδάζετε ή σπουδάσατε στο ίδιο ίδρυμα ανώτατης εκπαίδευσης από το οποίο αποφοιτήσατε το 2020/2021;	Όχι	4	44,4%
	Ναι	5	55,6%
Αυτό το ίδρυμα ανώτατης εκπαίδευσης ήταν ή είναι στην Ελλάδα;	Όχι, σε άλλη χώρα, ειδικότερα	2	50,0%
	Ναι	2	50,0%
Αποφοιτήσατε από το πρόγραμμα σπουδών;	Όχι, έφυγα χωρίς τίτλο σπουδών	0	0,0%
	Όχι, είμαι ακόμη εγγεγραμμένος/η	8	88,9%

	Ναι	1	11,1%
Ποιο είναι το καθεστώς φοίτησής σας;	Φοιτητής/τρια πλήρους φοίτησης	8	100,0%
	Φοιτητής/τρια μερικής φοίτησης	0	0,0%
	Όχι	16	94,1%
Πρόκειται να αποκτήσετε ή αποκτήσατε κάποιον τίτλο σπουδών επαγγελματικής κατάρτισης μετά την αποφοίτηση το 2020/2021;	Ναι	1	5,9%
	Όχι	5	31,3%
Κατά τους τελευταίους 12 μήνες συμμετείχατε σε άλλες μαθησιακές δραστηριότητες (ολοκληρωμένες ή όχι) με σκοπό τη βελτίωση των επαγγελματικών σας γνώσεων και δεξιοτήτων στον ελεύθερο χρόνο σας ή στην διάρκεια του χρόνου εργασίας σας;	Ναι	11	68,8%
	Όχι	6	35,3%
Εργαζόμενος/η	Ναι	11	64,7%
	Όχι	17	100,0%
Αυτοαπασχολούμενος/η	Ναι	0	0,0%
	Όχι	12	70,6%
Φοιτητής/τρια, μαθητής/τρια	Ναι	5	29,4%
	Όχι	13	76,5%
Άνεργος/η	Ναι	4	23,5%
	Όχι	10	90,9%
Έχετε παραπάνω από μία θέση εργασίας;	Ναι, έχω παραπάνω από μία θέση εργασίας	1	9,1%
	Όχι	9	81,8%
Πού εργάζεστε;	Στην Ελλάδα	2	18,2%
	Στο εξωτερικό	4	40,0%
Σε ποιον επιχειρηματικό κλάδο ανήκει ο οργανισμός στον οποίο εργάζεστε;	Άλλες δραστηριότητες παροχής υπηρεσιών	3	30,0%
	Δημόσια διοίκηση & άμυνα - υποχρεωτική κοινωνική ασφάλιση	2	20,0%
	Εκπαίδευση	1	10,0%
	Μεταφορά & αποθήκευση	4	36,4%
Ποια είναι η κύρια επιχειρηματική δραστηριότητα του οργανισμού στον οποίο εργάζεστε;	Δημόσια διοίκηση και άμυνα· υποχρεωτική κοινωνική ασφάλιση	3	27,3%
	Άλλες δραστηριότητες παροχής προσωπικών υπηρεσιών	4	36,4%

	Εκπαίδευση	3	27,3%
	Αποθήκευση και υποστηρικτικές προς τη μεταφορά δραστηριότητες	1	9,1%
Ποιο είναι το επάγγελμά σας; Αν το επάγγελμά σας δεν περιλαμβάνεται στη λίστα, παρακαλούμε επιλέξτε εκείνο που ταιριάζει περισσότερο.	Άλλο	2	20,0%
	Ανώτερος αξιωματικός των ενόπλων δυνάμεων	2	20,0%
	Βοηθός πωλήσεων σούπερ μάρκετ πολυκαταστήματος	1	10,0%
	Ειδικευμένος/-η εκπαιδευτικός	1	10,0%
	Ιερέας υπουργός μιάμης	1	10,0%
	Καθηγητής δεύτερης γλώσσας	1	10,0%
	Καθηγητής δευτεροβάθμιας εκπαίδευσης κ.α	1	10,0%
	Μακιγιέρ/-έξ	1	10,0%
Είσατε αυτοαπασχολούμενος/η;	Όχι	10	90,9%
	Ναι, αυτοαπασχολούμενος/η με αμειβόμενους εργαζόμενους	1	9,1%
	Ναι, αυτοαπασχολούμενος/η χωρίς αμειβόμενους εργαζόμενους	0	0,0%
Ποιο είναι το είδος της σύμβασής σας σήμερα;	Αορίστου χρόνου	8	88,9%
	Ορισμένου χρόνου	0	0,0%
	Άλλο	1	11,1%
Εργάζεστε στον δημόσιο τομέα;	Όχι	5	55,6%
	Ναι	4	44,4%
Είστε εργαζόμενος/η πλήρους απασχόλησης; Να συμπεριλάβετε την αυτοαπασχόληση	Όχι, εργάζομαι με καθεστώς μερικής απασχόλησης	2	22,2%
	Ναι	7	77,8%
Είσατε εργαζόμενος/η ή αυτοαπασχολούμενος/η στην/στις επιπρόσθετη/ες θέση/εις εργασίας σας;	Εργαζόμενος/η	1	100,0%
	Αυτοαπασχολούμενος/η	0	0,0%
	Εργαζόμενος/η και αυτοαπασχολούμενος/η	0	0,0%

3.11.18 Τμήμα Ιατρικής

Από το τμήμα Ιατρικής υπήρχαν 46 συμμετοχές στην έρευνα, 33 πτυχιούχοι και 13 κάτοχοι μεταπτυχιακού διπλώματος. Στον Πίνακα 41 παρουσιάζονται τα αποτελέσματα των αναλύσεων.

Οι άνδρες πτυχιούχοι ήταν 20 και οι γυναίκες πτυχιούχοι ήταν 13, ενώ από τους/τις κατόχους μεταπτυχιακού διπλώματος, οι άνδρες ήταν 3 και οι γυναίκες ήταν 10.

23 απόφοιτοι/ες (50,0%) ζουν στο ίδιο μέρος που ζούσαν κατά τη διάρκεια του προγράμματος σπουδών τους, 19 (41,3%) σε άλλο μέρος στην Ελλάδα, ενώ 4 (8,7%) ζουν σε άλλο μέρος στο εξωτερικό. Το ποσοστό των πτυχιούχων που ζουν στο μέρος που ζούσαν κατά τη διάρκεια του προγράμματος σπουδών τους είναι τριάντα επτά περίπου μονάδες μικρότερο από το ποσοστό των κατόχων μεταπτυχιακού διπλώματος, ενώ το ποσοστό των πτυχιούχων που ζουν σε άλλο μέρος στην Ελλάδα είναι είκοσι πέντε περίπου μονάδες μεγαλύτερο. Επιπλέον, 4 πτυχιούχοι και κανένας/καμία κάτοχος μεταπτυχιακού διπλώματος ζουν σε άλλο μέρος στο εξωτερικό.

Όλοι/ες οι απόφοιτοι/ες ήταν φοιτητές/τριες πλήρους φοίτησης.

14 απόφοιτοι/ες (30,4%) είχαν βαθμό πτυχίου Άριστα, 31 απόφοιτοι/ες (67,4%) είχαν βαθμό πτυχίου Λίαν Καλώς και 1 απόφοιτος/η (2,2%) είχε βαθμό πτυχίου Καλώς. Το ποσοστό των κατόχων μεταπτυχιακού διπλώματος με βαθμό Άριστα είναι πενήντα πέντε περίπου μονάδες μεγαλύτερο από το ποσοστό των πτυχιούχων, ενώ αντίστροφη είναι η κατάσταση για το βαθμό πτυχίου Λίαν Καλώς.

Από τους/τις πτυχιούχους απόφοιτους/ες, 25 (75,8%) αποφοίτησαν σε n έτη φοίτησης, 5 (15,2%) σε $(n, n+2]$ έτη και 3 (9,1%) σε περισσότερα από $n+2$ έτη φοίτησης.

8 πτυχιούχοι (27,6%) και 3 κάτοχοι μεταπτυχιακού διπλώματος (27,3%) ανέφεραν ότι ως μέρος του προγράμματος σπουδών τους παρακολούθησαν μαθήματα σε διαφορετική γλώσσα από την κύρια γλώσσα διδασκαλίας.

4 πτυχιούχοι (12,1%) απέκτησαν εμπειρία στο εξωτερικό ως μέρος του προγράμματος σπουδών τους, 2 για σπουδές στο εξωτερικό, 1 για πρακτική άσκηση ή εργασιακή εμπειρία και 1 για θερινό σχολείο, σεμινάριο ή παρόμοια δραστηριότητα. 2 πτυχιούχοι ανέφεραν ότι δεν αποκτήσαν μονάδες ECTS, στο πλαίσιο του προγράμματος σπουδών

από το οποίο αποφοιτήσαν και 2 πτυχιούχοι απέκτησαν 15 μονάδες ECTS ή παραπάνω. 1 πτυχιούχος ανέφερε ότι η παραμονή του/της στο εξωτερικό δεν υποστηρίχθηκε από κάποιο πρόγραμμα κινητικότητας και 2 πτυχιούχοι ότι υποστηρίχθηκε από ένα πρόγραμμα της ΕΕ (π.χ. Erasmus).

2 πτυχιούχοι (6,5%) και 9 κάτοχοι μεταπτυχιακού διπλώματος (69,2%) απέκτησαν εργασιακή εμπειρία για τουλάχιστον 6 μήνες χωρίς διακοπή πριν την έναρξη του προγράμματος σπουδών το 2020/2021.

20 πτυχιούχοι (60,6%) και 3 κάτοχοι μεταπτυχιακού διπλώματος (23,1%) παρακολούθησαν κάποιο άλλο πρόγραμμα ανώτατης εκπαίδευσης. 1 πτυχιούχος απέκτησε Πτυχίο Πανεπιστημίου/ΤΕΙ (επίπεδο 6) - ISCED 6, 17 πτυχιούχοι και 1 κάτοχος μεταπτυχιακού διπλώματος ανέφεραν το Μεταπτυχιακό δίπλωμα (επίπεδο 7) - ISCED 7 και 1 πτυχιούχος και 2 κάτοχοι μεταπτυχιακού διπλώματος ανέφεραν το Διδακτορικό δίπλωμα (επίπεδο 8) - ISCED 8. 19 πτυχιούχοι και 2 κάτοχοι μεταπτυχιακού διπλώματος ανέφεραν ότι ο τομέας σπουδών του επιπρόσθετου προγράμματος σπουδών είναι ή ήταν ο ίδιος με αυτόν που αποφοιτήσανε το 2020/2021. 12 πτυχιούχοι και 3 κάτοχοι μεταπτυχιακού διπλώματος δήλωσαν ότι σπουδάζουν ή σπουδάσανε στο ίδιο ίδρυμα ανώτατης εκπαίδευσης από το οποίο αποφοιτήσανε το 2020/2021. 8 πτυχιούχοι ανέφεραν ότι το ίδρυμα που σπουδάζουν ή σπουδάσανε ήταν ή είναι στην Ελλάδα. 19 πτυχιούχοι και 3 κάτοχοι μεταπτυχιακού διπλώματος ανέφεραν ότι είναι ακόμη εγγεγραμμένοι/ες και 1 πτυχιούχος ανέφερε ότι αποφοίτησε από το επιπρόσθετο πρόγραμμα σπουδών. 16 πτυχιούχοι και 2 κάτοχοι μεταπτυχιακού διπλώματος ανέφεραν ότι είναι φοιτητές/τριες πλήρους φοίτησης στο επιπρόσθετο πρόγραμμα ανώτατης εκπαίδευσης που παρακολούθησαν ή παρακολουθούν, ενώ 3 πτυχιούχοι και 1 κάτοχος μεταπτυχιακού διπλώματος είναι φοιτητές/τριες μερικής φοίτησης.

3 πτυχιούχοι (9,1%) δήλωσαν ότι πρόκειται να αποκτήσουν ή αποκτήσανε κάποιον τίτλο σπουδών επαγγελματικής κατάρτισης μετά την αποφοίτησή τους το 2020/2021.

20 πτυχιούχοι (64,5%) και 8 κάτοχοι μεταπτυχιακού διπλώματος (61,5%) απάντησαν ότι κατά τους τελευταίους 12 μήνες συμμετείχαν σε άλλες μαθησιακές δραστηριότητες (ολοκληρωμένες ή όχι) με σκοπό τη βελτίωση των επαγγελματικών τους γνώσεων και δεξιοτήτων στον ελεύθερο χρόνο τους ή στην διάρκεια του χρόνου εργασίας τους.

27 πτυχιούχοι και 10 κάτοχοι μεταπτυχιακού διπλώματος είναι εργαζόμενοι/ες, 2 κάτοχοι μεταπτυχιακού διπλώματος είναι αυτοαπασχολούμενοι/ες, 9 πτυχιούχοι είναι φοιτητές/τριες, μαθητές/τριες και 2 πτυχιούχοι είναι άνεργοι/ες.

2 πτυχιούχοι και 1 κάτοχος μεταπτυχιακού διπλώματος έχουν παραπάνω από μία θέση εργασίας.

21 πτυχιούχοι και 12 κάτοχοι μεταπτυχιακού διπλώματος εργάζονται στην Ελλάδα.

14 πτυχιούχοι και 5 κάτοχοι μεταπτυχιακού διπλώματος απασχολούνται σε οργανισμό του οποίου ο επιχειρηματικός κλάδος είναι οι δραστηριότητες σχετικές με την ανθρώπινη υγεία & την κοινωνική μέριμνα, 6 πτυχιούχοι και 3 κάτοχοι μεταπτυχιακού διπλώματος οι άλλες δραστηριότητες παροχής υπηρεσιών, 1 πτυχιούχος και 2 κάτοχοι μεταπτυχιακού διπλώματος η εκπαίδευση, 2 πτυχιούχοι η δημόσια διοίκηση & άμυνα - υποχρεωτική κοινωνική ασφάλιση, 1 πτυχιούχος η γεωργία δασοκομία & αλιεία και 1 πτυχιούχος οι διοικητικές & υποστηρικτικές δραστηριότητες.

13 πτυχιούχοι και 5 κάτοχοι μεταπτυχιακού διπλώματος απασχολούνται σε οργανισμό του οποίου η κύρια επιχειρηματική δραστηριότητα είναι οι δραστηριότητες ανθρώπινης υγείας, 4 πτυχιούχοι και 2 κάτοχοι μεταπτυχιακού διπλώματος οι άλλες δραστηριότητες παροχής προσωπικών υπηρεσιών, 1 πτυχιούχος και 3 κάτοχοι μεταπτυχιακού διπλώματος η εκπαίδευση, 2 πτυχιούχοι η δημόσια διοίκηση και άμυνα· υποχρεωτική κοινωνική ασφάλιση, 1 πτυχιούχος οι δραστηριότητες απασχόλησης και 1 πτυχιούχος οι δραστηριότητες βοήθειας κατ' οίκον.

8 πτυχιούχοι και 1 κάτοχος μεταπτυχιακού διπλώματος είναι γενικοί ιατροί, 9 πτυχιούχοι είναι ιατροί όλες οι άλλες ειδικότητες, 2 κάτοχοι μεταπτυχιακού διπλώματος είναι δικηγόροι, 2 κάτοχοι μεταπτυχιακού διπλώματος είναι επαγγελματίες νοσηλευτές/τριες, 1 πτυχιούχος είναι ανώτερος αξιωματικός των ενόπλων δυνάμεων, 1 πτυχιούχος είναι γενικός ιατρός για ενήλικες, 1 πτυχιούχος είναι γενικός ιατρός για παιδιά (παιδίατρος), 1 κάτοχος μεταπτυχιακού διπλώματος είναι γυμναστής/-τρια, 1 πτυχιούχος είναι διευθυντής/τρια τμήματος διοικητικών υπηρεσιών, 1 κάτοχος μεταπτυχιακού διπλώματος είναι ειδικευμένος/-η εκπαιδευτικός, 1 πτυχιούχος είναι ειδικός δερματολόγος, 1 πτυχιούχος είναι ιατρός ειδικευμένος/-η στη χορήγηση αναισθησίας, 1 κάτοχος μεταπτυχιακού διπλώματος είναι καρδιολόγος, 1 πτυχιούχος είναι ορθοπαιδικός χειρουργός, 1 πτυχιούχος είναι πνευμονολόγος, 1 κάτοχος μεταπτυχιακού διπλώματος

είναι φαρμακοποιός λιανικής πώλησης και 1 κάτοχος μεταπτυχιακού διπλώματος είναι Ψυχολόγος.

24 πτυχιούχοι και 8 κάτοχοι μεταπτυχιακού διπλώματος ανέφεραν ότι δεν είναι αυτοαπασχολούμενοι/ες, 1 πτυχιούχος και 1 κάτοχος μεταπτυχιακού διπλώματος ανέφεραν ότι είναι αυτοαπασχολούμενοι/ες με αμειβόμενους εργαζόμενους και 3 κάτοχοι μεταπτυχιακού διπλώματος ανέφεραν ότι είναι αυτοαπασχολούμενοι/ες χωρίς αμειβόμενους εργαζόμενους.

9 πτυχιούχοι και 6 κάτοχοι μεταπτυχιακού διπλώματος δήλωσαν ότι η σύμβασή τους είναι αορίστου χρόνου και 5 πτυχιούχοι ότι η σύμβασή τους είναι ορισμένου χρόνου.

23 πτυχιούχοι και 7 κάτοχοι μεταπτυχιακού διπλώματος εργάζονται στον δημόσιο τομέα.

24 πτυχιούχοι και 10 κάτοχοι μεταπτυχιακού διπλώματος είναι πλήρους απασχόλησης.

2 πτυχιούχοι και 1 κάτοχος μεταπτυχιακού διπλώματος είναι εργαζόμενοι/ες στην/στις επιπρόσθετη/ες θέση/εις εργασίας.

Πίνακας 41. Τμήμα Ιατρικής

Μεταβλητή	Κατηγορίες	Τίτλος σπουδών					
		Πτυχίο Πανεπιστημίου/ΤΕΙ (επίπεδο 6) - ISCED 6		Μεταπτυχιακό δίπλωμα (επίπεδο 7) - ISCED 7		Σύνολο	
		n	%	n	%	n	%
Ποιο είναι το φύλο σας;	Άνδρας	20	60,6%	3	23,1%	23	50,0%
	Γυναίκα	13	39,4%	10	76,9%	23	50,0%
Πού ζείτε κατά βάση επί του παρόντος;	Στο ίδιο μέρος που ζούσα κατά τη διάρκεια του προγράμματος σπουδών μου	13	39,4%	10	76,9%	23	50,0%
	Σε άλλο μέρος στην Ελλάδα	16	48,5%	3	23,1%	19	41,3%
	Σε άλλο μέρος στο εξωτερικό	4	12,1%	0	0,0%	4	8,7%
Ποιος ήταν ο κύριος τομέας των σπουδών σας;	Ψυχολογία	0	0,0%	1	7,7%	1	2,2%
	Νομικές σπουδές	0	0,0%	2	15,4%	2	4,3%
	Ιατρική & οδοντιατρική	30	90,9%	3	23,1%	33	71,7%
	Επιστήμες της υγείας	3	9,1%	7	53,8%	10	21,7%
Ποιο ήταν το καθεστώς φοίτησής σας όταν αποφοιτήσατε;	φοιτητής/τρια πλήρους φοίτησης	33	100,0%	13	100,0%	46	100,0%
	φοιτητής/τρια μερικής φοίτησης	0	0,0%	0	0,0%	0	0,0%
Ποιος ήταν ο βαθμός του πτυχίου σας;	Άριστα [8,50-10,00]	5	15,2%	9	69,2%	14	30,4%
	Λίαν Καλώς [6,50-8,49)	27	81,8%	4	30,8%	31	67,4%
	Καλώς [5,00-6,49)	1	3,0%	0	0,0%	1	2,2%
Διάρκεια φοίτησης σε τρεις κατηγορίες	το πολύ ν έτη	25	75,8%	0	0,0%	25	75,8%
	(ν, ν+2] έτη	5	15,2%	0	0,0%	5	15,2%
	περισσότερα από ν+2 έτη	3	9,1%	0	0,0%	3	9,1%
Παρακολούθησατε ως μέρος του προγράμματος σπουδών σας μαθήματα σε διαφορετική γλώσσα από την κύρια γλώσσα διδασκαλίας;	Όχι	21	72,4%	8	72,7%	29	72,5%
	Ναι	8	27,6%	3	27,3%	11	27,5%
Αποκτήσατε εμπειρία στο εξωτερικό ως μέρος του προγράμματος σπουδών από το οποίο αποφοιτήσατε το 2020/2021;	Όχι	29	87,9%	13	100,0%	42	91,3%
	Ναι	4	12,1%	0	0,0%	4	8,7%

σπουδές στο εξωτερικό	Όχι	2	50,0%	0	0,0%	2	50,0%
	Ναι	2	50,0%	0	0,0%	2	50,0%
πρακτική άσκηση ή εργασιακή εμπειρία	Όχι	3	75,0%	0	0,0%	3	75,0%
	Ναι	1	25,0%	0	0,0%	1	25,0%
μαθήματα ξένης γλώσσας	Όχι	4	100,0%	0	0,0%	4	100,0%
	Ναι	0	0,0%	0	0,0%	0	0,0%
θερινό σχολείο, σεμινάριο ή παρόμοια δραστηριότητα	Όχι	3	75,0%	0	0,0%	3	75,0%
	Ναι	1	25,0%	0	0,0%	1	25,0%
Αποκτήσατε πιστωτικές μονάδες ECTS, οι οποίες αναγνωρίστηκαν στο πλαίσιο του προγράμματος σπουδών από το οποίο αποφοιτήσατε το 2020/21;	Όχι	2	50,0%	0	0,0%	2	50,0%
	Ναι, λιγότερο από 15 μονάδες ECTS	0	0,0%	0	0,0%	0	0,0%
	Ναι, 15 μονάδες ECTS ή παραπάνω	2	50,0%	0	0,0%	2	50,0%
Υποστηρίχθηκε η παραμονή σας στο εξωτερικό από κάποιο πρόγραμμα κινητικότητας;	Όχι	1	25,0%	0	0,0%	1	25,0%
	Ναι, από ένα πρόγραμμα της ΕΕ (π.χ. Erasmus)	2	50,0%	0	0,0%	2	50,0%
	Ναι, από ένα εθνικό πρόγραμμα	0	0,0%	0	0,0%	0	0,0%
	Ναι, από άλλο πρόγραμμα	1	25,0%	0	0,0%	1	25,0%
Πριν την έναρξη του προγράμματος σπουδών το 2020/2021, αποκτήσατε εργασιακή εμπειρία για τουλάχιστον 6 μήνες χωρίς διακοπή;	Όχι	29	93,5%	4	30,8%	33	75,0%
	Ναι	2	6,5%	9	69,2%	11	25,0%
Μετά την απόκτηση του πτυχίου σας το 2020/2021, παρακολουθήσατε κάποιο άλλο πρόγραμμα ανώτατης εκπαίδευσης;	Όχι	13	39,4%	10	76,9%	23	50,0%
	Ναι	20	60,6%	3	23,1%	23	50,0%
Ποιος είναι ο τίτλος σπουδών που αποκτήσατε;	Πτυχίο Πανεπιστημίου/ΤΕΙ (επίπεδο 6) - ISCED 6	1	5,3%	0	0,0%	1	4,5%
	Μεταπτυχιακό δίπλωμα (επίπεδο 7) - ISCED 7	17	89,5%	1	33,3%	18	81,8%
	Διδακτορικό δίπλωμα (επίπεδο 8) - ISCED 8	1	5,3%	2	66,7%	3	13,6%
Ο κύριος τομέας σπουδών του επιπρόσθετου προγράμματος σπουδών είναι ή ήταν ο ίδιος με	Όχι	1	5,0%	1	33,3%	2	8,7%
	Ναι	19	95,0%	2	66,7%	21	91,3%

αυτόν που αποφοιτήσατε το 2020/2021;							
Ποιος είναι ή ήταν ο κύριος τομέας σπουδών του επιπρόσθετου προγράμματος;	Ψυχολογία	0	0,0%	1	100,0%	1	50,0%
	Διοίκηση επιχειρήσεων	1	100,0%	0	0,0%	1	50,0%
Σπουδάζετε ή σπουδάσατε στο ίδιο ίδρυμα ανώτατης εκπαίδευσης από το οποίο αποφοιτήσατε το 2020/2021;	Όχι	8	40,0%	0	0,0%	8	34,8%
	Ναι	12	60,0%	3	100,0%	15	65,2%
Αυτό το ίδρυμα ανώτατης εκπαίδευσης ήταν ή είναι στην Ελλάδα;	Όχι, σε άλλη χώρα, ειδικότερα	0	0,0%	0	0,0%	0	0,0%
	Ναι	8	100,0%	0	0,0%	8	100,0%
Αποφοιτήσατε από το πρόγραμμα σπουδών;	Όχι, έφυγα χωρίς τίτλο σπουδών	0	0,0%	0	0,0%	0	0,0%
	Όχι, είμαι ακόμη εγγεγραμμένος/η	19	95,0%	3	100,0%	22	95,7%
	Ναι	1	5,0%	0	0,0%	1	4,3%
Ποιο είναι το καθεστώς φοίτησής σας;	Φοιτητής/τρια πλήρους φοίτησης	16	84,2%	2	66,7%	18	81,8%
	Φοιτητής/τρια μερικής φοίτησης	3	15,8%	1	33,3%	4	18,2%
Πρόκειται να αποκτήσετε ή αποκτήσατε κάποιον τίτλο σπουδών επαγγελματικής κατάρτισης μετά την αποφοίτηση το 2020/2021;	Όχι	30	90,9%	13	100,0%	43	93,5%
	Ναι	3	9,1%	0	0,0%	3	6,5%
Κατά τους τελευταίους 12 μήνες συμμετείχατε σε άλλες μαθησιακές δραστηριότητες (ολοκληρωμένες ή όχι) με σκοπό τη βελτίωση των επαγγελματικών σας γνώσεων και δεξιοτήτων στον ελεύθερο χρόνο σας ή στην διάρκεια του χρόνου εργασίας σας;	Όχι	11	35,5%	5	38,5%	16	36,4%
	Ναι	20	64,5%	8	61,5%	28	63,6%
Εργαζόμενος/η	Όχι	6	18,2%	3	23,1%	9	19,6%
	Ναι	27	81,8%	10	76,9%	37	80,4%
Αυτοαπασχολούμενος/η	Όχι	33	100,0%	11	84,6%	44	95,7%
	Ναι	0	0,0%	2	15,4%	2	4,3%
Φοιτητής/τρια, μαθητής/τρια	Όχι	24	72,7%	13	100,0%	37	80,4%

	Ναι	9	27,3%	0	0,0%	9	19,6%
Άνεργος/η	Όχι	31	93,9%	13	100,0%	44	95,7%
	Ναι	2	6,1%	0	0,0%	2	4,3%
Έχετε παραπάνω από μία θέση εργασίας;	Όχι	25	92,6%	11	91,7%	36	92,3%
	Ναι, έχω παραπάνω από μία θέση εργασίας	2	7,4%	1	8,3%	3	7,7%
Πού εργάζεστε;	Στην Ελλάδα	21	84,0%	12	100,0%	33	89,2%
	Στο εξωτερικό	4	16,0%	0	0,0%	4	10,8%
Σε ποιον επιχειρηματικό κλάδο ανήκει ο οργανισμός στον οποίο εργάζεστε;	Δραστηριότητες σχετικές με την ανθρώπινη υγεία & την κοινωνική μέριμνα	14	56,0%	5	50,0%	19	54,3%
	Άλλες δραστηριότητες παροχής υπηρεσιών	6	24,0%	3	30,0%	9	25,7%
	Εκπαίδευση	1	4,0%	2	20,0%	3	8,6%
	Δημόσια διοίκηση & άμυνα - υποχρεωτική κοινωνική ασφάλιση	2	8,0%	0	0,0%	2	5,7%
	Γεωργία δασοκομία & αλιεία	1	4,0%	0	0,0%	1	2,9%
	Διοικητικές & υποστηρικτικές δραστηριότητες	1	4,0%	0	0,0%	1	2,9%
Ποια είναι η κύρια επιχειρηματική δραστηριότητα του οργανισμού στον οποίο εργάζεστε;	Δραστηριότητες ανθρώπινης υγείας	13	59,1%	5	50,0%	18	56,3%
	Άλλες δραστηριότητες παροχής προσωπικών υπηρεσιών	4	18,2%	2	20,0%	6	18,8%
	Εκπαίδευση	1	4,5%	3	30,0%	4	12,5%
	Δημόσια διοίκηση και άμυνα· υποχρεωτική κοινωνική ασφάλιση	2	9,1%	0	0,0%	2	6,3%
	Δραστηριότητες απασχόλησης	1	4,5%	0	0,0%	1	3,1%
	Δραστηριότητες βοήθειας κατ'οίκον	1	4,5%	0	0,0%	1	3,1%
Ποιο είναι το επάγγελμά σας; Αν το επάγγελμά σας δεν περιλαμβάνεται στη λίστα, παρακαλούμε επιλέξτε εκείνο που ταιριάζει περισσότερο.	Γενικός ιατρός	8	32,0%	1	10,0%	9	25,7%
	Ιατρός όλες οι άλλες ειδικότητες	9	36,0%	0	0,0%	9	25,7%
	Δικηγόρος	0	0,0%	2	20,0%	2	5,7%
	Επαγγελματίας νοσηλεύτης	0	0,0%	2	20,0%	2	5,7%
	Ανώτερος αξιωματικός των ενόπλων δυνάμεων	1	4,0%	0	0,0%	1	2,9%
	Γενικός ιατρός για ενήλικες	1	4,0%	0	0,0%	1	2,9%
	Γενικός ιατρός για παιδιά (παιδίατρος)	1	4,0%	0	0,0%	1	2,9%
	Γυμναστής/-τρια	0	0,0%	1	10,0%	1	2,9%
	Διευθυντής τμήματος διοικητικών υπηρεσιών	1	4,0%	0	0,0%	1	2,9%
	Ειδικευμένος/-η εκπαιδευτικός	0	0,0%	1	10,0%	1	2,9%

	Ειδικός δερματολόγος	1	4,0%	0	0,0%	1	2,9%
	Ιατρός ειδικευμένος/-η στη χορήγηση αναισθησίας	1	4,0%	0	0,0%	1	2,9%
	Καρδιολόγος	0	0,0%	1	10,0%	1	2,9%
	Ορθοπαιδικός χειρουργός	1	4,0%	0	0,0%	1	2,9%
	Πνευμονολόγος	1	4,0%	0	0,0%	1	2,9%
	Φαρμακοποιός λιανικής πώλησης	0	0,0%	1	10,0%	1	2,9%
	Ψυχολόγος	0	0,0%	1	10,0%	1	2,9%
Είσατε αυτοαπασχολούμενος/η;	Όχι	24	96,0%	8	66,7%	32	86,5%
	Ναι, αυτοαπασχολούμενος/η με αμειβόμενους εργαζόμενους	1	4,0%	1	8,3%	2	5,4%
	Ναι, αυτοαπασχολούμενος/η χωρίς αμειβόμενους εργαζόμενους	0	0,0%	3	25,0%	3	8,1%
Ποιο είναι το είδος της σύμβασής σας σήμερα;	Αορίστου χρόνου	9	39,1%	6	75,0%	15	48,4%
	Ορισμένου χρόνου	5	21,7%	0	0,0%	5	16,1%
	Άλλο	9	39,1%	2	25,0%	11	35,5%
Εργάζεστε στον δημόσιο τομέα;	Όχι	1	4,2%	1	12,5%	2	6,3%
	Ναι	23	95,8%	7	87,5%	30	93,8%
Είστε εργαζόμενος/η πλήρους απασχόλησης; Να συμπεριλάβετε την αυτοαπασχόληση	Όχι, εργάζομαι με καθεστώς μερικής απασχόλησης	0	0,0%	2	16,7%	2	5,6%
	Ναι	24	100,0%	10	83,3%	34	94,4%
Είσατε εργαζόμενος/η ή αυτοαπασχολούμενος/η στην/στις επιπρόσθετη/ες θέση/εις εργασίας σας;	Εργαζόμενος/η	2	100,0%	1	100,0%	3	100,0%
	Αυτοαπασχολούμενος/η	0	0,0%	0	0,0%	0	0,0%
	Εργαζόμενος/η και αυτοαπασχολούμενος/η	0	0,0%	0	0,0%	0	0,0%

3.11.19 Τμήμα Ιστορίας & Αρχαιολογίας

Από το τμήμα Ιστορίας & Αρχαιολογίας υπήρχαν 18 συμμετοχές στην έρευνα, 15 πτυχιούχοι και 3 κάτοχοι μεταπτυχιακού διπλώματος. Στον Πίνακα 42 παρουσιάζονται τα αποτελέσματα των αναλύσεων.

Οι άνδρες πτυχιούχοι ήταν 3 και οι γυναίκες πτυχιούχοι ήταν 12, ενώ από τους/τις κατόχους μεταπτυχιακού διπλώματος, οι άνδρες ήταν 1 και οι γυναίκες ήταν 2.

9 απόφοιτοι/ες (50,0%) ζουν στο ίδιο μέρος που ζούσαν κατά τη διάρκεια του προγράμματος σπουδών τους, 3 (16,7%) σε άλλο μέρος στην Ελλάδα, ενώ 6 (33,3%) ζουν σε άλλο μέρος στο εξωτερικό. 7 πτυχιούχοι και 2 κάτοχοι μεταπτυχιακού διπλώματος ζουν στην Ελλάδα, 2 πτυχιούχοι και 1 κάτοχος μεταπτυχιακού διπλώματος ζουν σε άλλο μέρος στην Ελλάδα και 6 πτυχιούχοι ζουν σε άλλο μέρος στο εξωτερικό.

Όλοι/ες οι απόφοιτοι/ες ήταν φοιτητές/τριες πλήρους φοίτησης.

8 απόφοιτοι/ες (44,4%) είχαν βαθμό πτυχίου Άριστα και 10 απόφοιτοι/ες (55,6%) είχαν βαθμό πτυχίου Λίαν Καλώς. 5 πτυχιούχοι και όλοι/ες οι κάτοχοι μεταπτυχιακού διπλώματος έχουν βαθμό πτυχίου Άριστα.

Από τους/τις πτυχιούχους απόφοιτους/ες, 1 (6,7%) αποφοίτησε σε n έτη φοίτησης, 13 (86,7%) σε ($n, n+2$) έτη και 1 (6,7%) σε περισσότερα από $n+2$ έτη φοίτησης.

1 πτυχιούχος ανέφερε ότι ως μέρος του προγράμματος σπουδών τους παρακολούθησε μαθήματα σε διαφορετική γλώσσα από την κύρια γλώσσα διδασκαλίας.

6 πτυχιούχοι απέκτησαν εμπειρία στο εξωτερικό ως μέρος του προγράμματος σπουδών τους, 4 για σπουδές στο εξωτερικό, 1 για πρακτική άσκηση ή εργασιακή εμπειρία και 1 για θερινό σχολείο, σεμινάριο ή παρόμοια δραστηριότητα. 3 πτυχιούχοι ανέφεραν ότι δεν αποκτήσαν μονάδες ECTS, στο πλαίσιο του προγράμματος σπουδών από το οποίο αποφοιτήσαν και 3 πτυχιούχοι ανέφεραν ότι απέκτησαν 15 μονάδες ECTS ή παραπάνω. 5 πτυχιούχοι ανέφεραν ότι η παραμονή τους στο εξωτερικό υποστηρίχθηκε από ένα πρόγραμμα της ΕΕ (π.χ. Erasmus) και 1 πτυχιούχος από άλλο πρόγραμμα.

1 πτυχιούχος απέκτησε εργασιακή εμπειρία για τουλάχιστον 6 μήνες χωρίς διακοπή πριν την έναρξη του προγράμματος σπουδών το 2020/2021.

9 πτυχιούχοι (60,0%) και 1 κάτοχος μεταπτυχιακού διπλώματος (33,3%) ανέφεραν ότι παρακολουθούν κάποιο άλλο πρόγραμμα ανώτατης εκπαίδευσης, ως φοιτητές/τριες πλήρους φοίτησης. 8 πτυχιούχοι ανέφεραν ότι απέκτησαν Μεταπτυχιακό δίπλωμα (επίπεδο 7) - ISCED 7 και ο/η κάτοχος μεταπτυχιακού διπλώματος Διδακτορικό δίπλωμα (επίπεδο 8) - ISCED 8. 8 πτυχιούχοι και ο/η κάτοχος μεταπτυχιακού διπλώματος ανέφεραν ότι ο τομέας σπουδών του επιπρόσθετου προγράμματος σπουδών είναι ή ήταν ο ίδιος με αυτόν που αποφοιτήσανε το 2020/2021. 3 πτυχιούχοι και ο/η κάτοχος μεταπτυχιακού διπλώματος δήλωσαν ότι σπουδάζουν ή σπουδάσανε στο ίδιο ίδρυμα ανώτατης εκπαίδευσης από το οποίο αποφοιτήσανε το 2020/2021. 2 πτυχιούχοι ανέφεραν ότι το ίδρυμα που σπουδάζουν ή σπουδάσανε ήταν ή είναι στην Ελλάδα.

2 πτυχιούχοι και πρόκειται να αποκτήσουν ή αποκτήσανε κάποιον τίτλο σπουδών επαγγελματικής κατάρτισης μετά την αποφοίτησή τους το 2020/2021.

14 πτυχιούχοι (93,3%) και 2 κάτοχοι μεταπτυχιακού διπλώματος (66,7%) απάντησαν ότι κατά τους τελευταίους 12 μήνες συμμετείχαν σε άλλες μαθησιακές δραστηριότητες (ολοκληρωμένες ή όχι) με σκοπό τη βελτίωση των επαγγελματικών τους γνώσεων και δεξιοτήτων στον ελεύθερο χρόνο τους ή στην διάρκεια του χρόνου εργασίας τους.

5 πτυχιούχοι και 1 κάτοχος μεταπτυχιακού διπλώματος είναι εργαζόμενοι/ες, 1 πτυχιούχος είναι αυτοαπασχολούμενος/η, 6 πτυχιούχοι και 1 κάτοχος μεταπτυχιακού διπλώματος είναι φοιτητές/τριες, μαθητές/τριες και 3 πτυχιούχοι και 1 κάτοχος μεταπτυχιακού διπλώματος είναι άνεργοι/ες.

1 πτυχιούχος έχει παραπάνω από μία θέση εργασίας.

5 πτυχιούχοι και 1 κάτοχος μεταπτυχιακού διπλώματος εργάζονται στην Ελλάδα.

2 πτυχιούχοι απασχολούνται σε οργανισμό του οποίου ο επιχειρηματικός κλάδος είναι οι άλλες δραστηριότητες παροχής υπηρεσιών, 1 πτυχιούχος η εκπαίδευση, 1 πτυχιούχος οι δραστηριότητες σχετικές με την ανθρώπινη υγεία & την κοινωνική μέριμνα, 1 πτυχιούχος η μεταφορά & αποθήκευση και 1 πτυχιούχος οι τέχνες διασκέδαση & ψυχαγωγία.

2 πτυχιούχοι απασχολούνται σε οργανισμό του οποίου η κύρια επιχειρηματική δραστηριότητα είναι οι αεροπορικές μεταφορές, 1 πτυχιούχος η εκπαίδευση, 1 πτυχιούχος (16,7%) οι άλλες δραστηριότητες παροχής προσωπικών υπηρεσιών, 1 πτυχιούχος οι δημιουργικές δραστηριότητες τέχνες και διασκέδαση και 1 πτυχιούχος οι δραστηριότητες ανθρώπινης υγείας.

1 πτυχιούχος είναι αεροσυνοδός (γυναίκα), 1 πτυχιούχος είναι γραμματέας, 1 πτυχιούχος είναι ελεγκτής εναέριας κυκλοφορίας, 1 κάτοχος μεταπτυχιακού διπλώματος είναι ιστορικός, 1 πτυχιούχος είναι καθηγητής/τρια δευτεροβάθμιας εκπαίδευσης ανθρωπιστικών επιστημών γλωσσών και καλών τεχνών, ενώ 2 πτυχιούχοι απάντησαν άλλο επάγγελμα που δεν το βρήκαν στη λίστα (Ταξιθέτρια, Υπάλληλος Καταστήματος).

5 πτυχιούχοι και 1 κάτοχος μεταπτυχιακού διπλώματος (100,0%) ανέφεραν ότι δεν είναι αυτοαπασχολούμενοι/ες και 1 πτυχιούχος ότι είναι αυτοαπασχολούμενοι/ες χωρίς αμειβόμενους εργαζόμενους.

3 πτυχιούχοι δήλωσαν ότι η σύμβασή τους είναι αορίστου χρόνου και 2 πτυχιούχοι και 1 κάτοχος μεταπτυχιακού διπλώματος ότι η σύμβασή τους είναι ορισμένου χρόνου.

2 πτυχιούχοι και 1 κάτοχος μεταπτυχιακού διπλώματος εργάζονται στον δημόσιο τομέα.

3 πτυχιούχοι είναι πλήρους απασχόλησης.

1 πτυχιούχος ανέφερε ότι είναι εργαζόμενος/η και αυτοαπασχολούμενος/η στην/στις επιπρόσθετη/ες θέση/εις εργασίας, οι 4 για σπουδές στο εξωτερικό και 1 για θερινό σχολείο, σεμινάριο ή παρόμοια δραστηριότητα.

Πίνακας 42. Τμήμα Ιστορίας & Αρχαιολογίας

Μεταβλητή	Κατηγορίες	Τίτλος σπουδών					
		Πτυχίο Πανεπιστημίου/ΤΕΙ (επίπεδο 6) - ISCED 6		Μεταπτυχιακό δίπλωμα (επίπεδο 7) - ISCED 7		Σύνολο	
		n	%	n	%	n	%
Ποιο είναι το φύλο σας;	Άνδρας	3	20,0%	1	33,3%	4	22,2%
	Γυναίκα	12	80,0%	2	66,7%	14	77,8%
	Άλλο	0	0,0%	0	0,0%	0	0,0%
Πού ζείτε κατά βάση επί του παρόντος;	Στο ίδιο μέρος που ζούσα κατά τη διάρκεια του προγράμματος σπουδών μου	7	46,7%	2	66,7%	9	50,0%
	Σε άλλο μέρος στην Ελλάδα	2	13,3%	1	33,3%	3	16,7%
	Σε άλλο μέρος στο εξωτερικό	6	40,0%	0	0,0%	6	33,3%
Ποιος ήταν ο κύριος τομέας των σπουδών σας;	Τέχνες	1	6,7%	1	33,3%	2	11,1%
	Ανθρωπιστικές επιστήμες	14	93,3%	2	66,7%	16	88,9%
Ποιο ήταν το καθεστώς φοίτησής σας όταν αποφοιτήσατε;	φοιτητής/τρια πλήρους φοίτησης	15	100,0%	3	100,0%	18	100,0%
	φοιτητής/τρια μερικής φοίτησης	0	0,0%	0	0,0%	0	0,0%
Ποιος ήταν ο βαθμός του πτυχίου σας;	Άριστα [8,50-10,00]	5	33,3%	3	100,0%	8	44,4%
	Λίαν Καλώς [6,50-8,49)	10	66,7%	0	0,0%	10	55,6%
	Καλώς [5,00-6,49)	0	0,0%	0	0,0%	0	0,0%
Διάρκεια φοίτησης σε τρεις κατηγορίες	το πολύ ν έτη	1	6,7%	0	0,0%	1	6,7%
	(ν, ν+2] έτη	13	86,7%	0	0,0%	13	86,7%
	περισσότερα από ν+2 έτη	1	6,7%	0	0,0%	1	6,7%
Παρακολούθησατε ως μέρος του προγράμματος σπουδών σας μαθήματα σε διαφορετική γλώσσα από την κύρια γλώσσα διδασκαλίας;	Όχι	14	93,3%	3	100,0%	17	94,4%
	Ναι	1	6,7%	0	0,0%	1	5,6%
Αποκτήσατε εμπειρία στο εξωτερικό ως μέρος του προγράμματος σπουδών από το οποίο αποφοιτήσατε το 2020/2021;	Όχι	9	60,0%	3	100,0%	12	66,7%
	Ναι	6	40,0%	0	0,0%	6	33,3%

σπουδές στο εξωτερικό	Όχι	2	33,3%	0	0,0%	2	33,3%
	Ναι	4	66,7%	0	0,0%	4	66,7%
πρακτική άσκηση ή εργασιακή εμπειρία	Όχι	5	83,3%	0	0,0%	5	83,3%
	Ναι	1	16,7%	0	0,0%	1	16,7%
μαθήματα ξένης γλώσσας	Όχι	6	100,0%	0	0,0%	6	100,0%
	Ναι	0	0,0%	0	0,0%	0	0,0%
θερινό σχολείο, σεμινάριο ή παρόμοια δραστηριότητα	Όχι	5	83,3%	0	0,0%	5	83,3%
	Ναι	1	16,7%	0	0,0%	1	16,7%
Αποκτήσατε πιστωτικές μονάδες ECTS, οι οποίες αναγνωρίστηκαν στο πλαίσιο του προγράμματος σπουδών από το οποίο αποφοιτήσατε το 2020/21;	Όχι	3	50,0%	0	0,0%	3	50,0%
	Ναι, λιγότερο από 15 μονάδες ECTS	0	0,0%	0	0,0%	0	0,0%
	Ναι, 15 μονάδες ECTS ή παραπάνω	3	50,0%	0	0,0%	3	50,0%
Υποστηρίχθηκε η παραμονή σας στο εξωτερικό από κάποιο πρόγραμμα κινητικότητας;	Όχι	0	0,0%	0	0,0%	0	0,0%
	Ναι, από ένα πρόγραμμα της ΕΕ (π.χ. Erasmus)	5	83,3%	0	0,0%	5	83,3%
	Ναι, από ένα εθνικό πρόγραμμα	1	16,7%	0	0,0%	1	16,7%
	Ναι, από άλλο πρόγραμμα	0	0,0%	0	0,0%	0	0,0%
Πριν την έναρξη του προγράμματος σπουδών το 2020/2021, αποκτήσατε εργασιακή εμπειρία για τουλάχιστον 6 μήνες χωρίς διακοπή;	Όχι	14	93,3%	3	100,0%	17	94,4%
	Ναι	1	6,7%	0	0,0%	1	5,6%
Μετά την απόκτηση του πτυχίου σας το 2020/2021, παρακολουθήσατε κάποιο άλλο πρόγραμμα ανώτατης εκπαίδευσης;	Όχι	6	40,0%	2	66,7%	8	44,4%
	Ναι	9	60,0%	1	33,3%	10	55,6%
Ποιος είναι ο τίτλος σπουδών που αποκτήσατε;	Πτυχίο Πανεπιστημίου/ΤΕΙ (επίπεδο 6) - ISCED 6	0	0,0%	0	0,0%	0	0,0%
	Μεταπτυχιακό δίπλωμα (επίπεδο 7) - ISCED 7	8	100,0%	0	0,0%	8	88,9%
	Διδακτορικό δίπλωμα (επίπεδο 8) - ISCED 8	0	0,0%	1	100,0%	1	11,1%
Ο κύριος τομέας σπουδών του επιπρόσθετου προγράμματος σπουδών είναι ή ήταν ο ίδιος με	Όχι	1	11,1%	0	0,0%	1	10,0%
	Ναι	8	88,9%	1	100,0%	9	90,0%

αυτών που αποφοιτήσατε το 2020/2021;							
Ποιος είναι ή ήταν ο κύριος τομέας σπουδών του επιπρόσθετου προγράμματος;	Τέχνες	1	100,0%	0	0,0%	1	100,0%
Σπουδάζετε ή σπουδάσατε στο ίδιο ίδρυμα ανώτατης εκπαίδευσης από το οποίο αποφοιτήσατε το 2020/2021;	Όχι	6	66,7%	0	0,0%	6	60,0%
	Ναι	3	33,3%	1	100,0%	4	40,0%
Αυτό το ίδρυμα ανώτατης εκπαίδευσης ήταν ή είναι στην Ελλάδα;	Όχι, σε άλλη χώρα, ειδικότερα	4	66,7%	0	0,0%	4	66,7%
	Ναι	2	33,3%	0	0,0%	2	33,3%
Αποφοιτήσατε από το πρόγραμμα σπουδών;	Όχι, έφυγα χωρίς τίτλο σπουδών	0	0,0%	0	0,0%	0	0,0%
	Όχι, είμαι ακόμη εγγεγραμμένος/η	9	100,0%	1	100,0%	10	100,0%
	Ναι	0	0,0%	0	0,0%	0	0,0%
Ποιο είναι το καθεστώς φοίτησής σας;	Φοιτητής/τρια πλήρους φοίτησης	9	100,0%	1	100,0%	10	100,0%
	Φοιτητής/τρια μερικής φοίτησης	0	0,0%	0	0,0%	0	0,0%
Πρόκειται να αποκτήσετε ή αποκτήσατε κάποιον τίτλο σπουδών επαγγελματικής κατάρτισης μετά την αποφοίτηση το 2020/2021;	Όχι	13	86,7%	3	100,0%	16	88,9%
	Ναι	2	13,3%	0	0,0%	2	11,1%
Κατά τους τελευταίους 12 μήνες συμμετείχατε σε άλλες μαθησιακές δραστηριότητες (ολοκληρωμένες ή όχι) με σκοπό τη βελτίωση των επαγγελματικών σας γνώσεων και δεξιοτήτων στον ελεύθερο χρόνο σας ή στην διάρκεια του χρόνου εργασίας σας;	Όχι	1	6,7%	1	33,3%	2	11,1%
	Ναι	14	93,3%	2	66,7%	16	88,9%
Εργαζόμενος/η	Όχι	10	66,7%	2	66,7%	12	66,7%
	Ναι	5	33,3%	1	33,3%	6	33,3%
Αυτοαπασχολούμενος/η	Όχι	14	93,3%	3	100,0%	17	94,4%
	Ναι	1	6,7%	0	0,0%	1	5,6%
Φοιτητής/τρια, μαθητής/τρια	Όχι	9	60,0%	2	66,7%	11	61,1%

	Ναι	6	40,0%	1	33,3%	7	38,9%
Άνεργος/η	Όχι	12	80,0%	2	66,7%	14	77,8%
	Ναι	3	20,0%	1	33,3%	4	22,2%
Έχετε παραπάνω από μία θέση εργασίας;	Όχι	5	83,3%	1	100,0%	6	85,7%
	Ναι, έχω παραπάνω από μία θέση εργασίας	1	16,7%	0	0,0%	1	14,3%
Πού εργάζεστε;	Στην Ελλάδα	5	83,3%	1	100,0%	6	85,7%
	Στο εξωτερικό	1	16,7%	0	0,0%	1	14,3%
Σε ποιον επιχειρηματικό κλάδο ανήκει ο οργανισμός στον οποίο εργάζεστε;	Άλλες δραστηριότητες παροχής υπηρεσιών	2	33,3%	0	0,0%	2	28,6%
	Εκπαίδευση	1	16,7%	1	100,0%	2	28,6%
	Δραστηριότητες σχετικές με την ανθρώπινη υγεία & την κοινωνική μέριμνα	1	16,7%	0	0,0%	1	14,3%
	Μεταφορά & αποθήκευση	1	16,7%	0	0,0%	1	14,3%
	Τέχνες διασκέδαση & ψυχαγωγία	1	16,7%	0	0,0%	1	14,3%
Ποια είναι η κύρια επιχειρηματική δραστηριότητα του οργανισμού στον οποίο εργάζεστε;	Αεροπορικές μεταφορές	2	33,3%	0	0,0%	2	28,6%
	Εκπαίδευση	1	16,7%	1	100,0%	2	28,6%
	Άλλες δραστηριότητες παροχής προσωπικών υπηρεσιών	1	16,7%	0	0,0%	1	14,3%
	Δημιουργικές δραστηριότητες τέχνες και διασκέδαση	1	16,7%	0	0,0%	1	14,3%
	Δραστηριότητες ανθρώπινης υγείας	1	16,7%	0	0,0%	1	14,3%
Ποιο είναι το επάγγελμά σας; Αν το επάγγελμά σας δεν περιλαμβάνεται στη λίστα, παρακαλούμε επιλέξτε εκείνο που ταιριάζει περισσότερο.	Άλλο	2	33,3%	0	0,0%	2	28,6%
	Αεροσυνοδός (γυναίκα)	1	16,7%	0	0,0%	1	14,3%
	Γραμματέας	1	16,7%	0	0,0%	1	14,3%
	Ελεγκτής εναέριας κυκλοφορίας	1	16,7%	0	0,0%	1	14,3%
	Ιστορικός	0	0,0%	1	100,0%	1	14,3%

	Καθηγητής δευτεροβάθμιας εκπαίδευσης ανθρωπιστικών επιστημών γλωσσών και καλών τεχνών	1	16,7%	0	0,0%	1	14,3%
Είσατε αυτοαπασχολούμενος/η;	Όχι	5	83,3%	1	100,0%	6	85,7%
	Ναι, αυτοαπασχολούμενος/η με αμειβόμενους εργαζόμενους	0	0,0%	0	0,0%	0	0,0%
	Ναι, αυτοαπασχολούμενος/η χωρίς αμειβόμενους εργαζόμενους	1	16,7%	0	0,0%	1	14,3%
Ποιο είναι το είδος της σύμβασής σας σήμερα;	Αορίστου χρόνου	3	60,0%	0	0,0%	3	50,0%
	Ορισμένου χρόνου	2	40,0%	1	100,0%	3	50,0%
	Άλλο	0	0,0%	0	0,0%	0	0,0%
Εργάζεστε στον δημόσιο τομέα;	Όχι	3	60,0%	0	0,0%	3	50,0%
	Ναι	2	40,0%	1	100,0%	3	50,0%
Είστε εργαζόμενος/η πλήρους απασχόλησης; Να συμπεριλάβετε την αυτοαπασχόληση	Όχι, εργάζομαι με καθεστώς μερικής απασχόλησης	3	50,0%	1	100,0%	4	57,1%
	Ναι	3	50,0%	0	0,0%	3	42,9%
Είσατε εργαζόμενος/η ή αυτοαπασχολούμενος/η στην/στις επιπρόσθετη/ες θέση/εις εργασίας σας;	Εργαζόμενος/η	0	0,0%	0	0,0%	0	0,0%
	Αυτοαπασχολούμενος/η	1	100,0%	0	0,0%	1	100,0%
	Εργαζόμενος/η και αυτοαπασχολούμενος/η	0	0,0%	0	0,0%	0	0,0%

3.11.20 Τμήμα Ιταλικής Γλώσσας & Φιλολογίας

Από το τμήμα Ιταλικής Γλώσσας & Φιλολογίας υπήρχαν 6 συμμετοχές στην έρευνα, όλοι/ες πτυχιούχοι (2 άνδρες και 4 γυναίκες). Στον Πίνακα 43 παρουσιάζονται τα αποτελέσματα των αναλύσεων.

5 πτυχιούχοι ζουν στο ίδιο μέρος που ζούσαν κατά τη διάρκεια του προγράμματος σπουδών τους και 1 σε άλλο μέρος στην Ελλάδα.

Η πλειοψηφία των αποφοίτων, 5 στους/στις 6 ήταν φοιτητές/τριες πλήρους φοίτησης.

2 πτυχιούχοι είχαν βαθμό πτυχίου Άριστα και 4 πτυχιούχοι είχαν βαθμό πτυχίου Λίαν Καλώς.

Από τους/τις πτυχιούχους 4 αποφοίτησαν σε n έτη φοίτησης, 1 σε ($n, n+2$] έτη και 1 σε περισσότερα από $n+2$ έτη φοίτησης.

4 πτυχιούχοι ανέφεραν ότι ως μέρος του προγράμματος σπουδών τους παρακολούθησαν μαθήματα σε διαφορετική γλώσσα από την κύρια γλώσσα διδασκαλίας.

1 πτυχιούχος απέκτησε εμπειρία στο εξωτερικό ως μέρος του προγράμματος σπουδών του/της, η οποία υποστηρίχθηκε από ένα πρόγραμμα της ΕΕ (π.χ. Erasmus) και κατά τη διάρκεια της οποίας έλαβε λιγότερο από 15 μονάδες ECTS,

3 πτυχιούχοι απέκτησαν εργασιακή εμπειρία για τουλάχιστον 6 μήνες χωρίς διακοπή πριν την έναρξη του προγράμματος σπουδών το 2020/2021.

1 πτυχιούχος παρακολουθεί κάποιο άλλο πρόγραμμα ανώτατης εκπαίδευσης, ως φοιτητής/τρια πλήρους φοίτησης, από το οποίο θα αποκτήσει Μεταπτυχιακό δίπλωμα (επίπεδο 7) - ISCED 7 σε διαφορετικό τομέα σπουδών από αυτόν που αποφοίτησε το 2020/2021, αλλά στο ίδιο ίδρυμα.

Κανένας/καμία πτυχιούχος δεν πρόκειται να αποκτήσει ή απέκτησε κάποιον τίτλο σπουδών επαγγελματικής κατάρτισης μετά την αποφοίτηση του/της το 2020/2021.

3 πτυχιούχοι κατά τους τελευταίους 12 μήνες συμμετείχαν σε άλλες μαθησιακές δραστηριότητες (ολοκληρωμένες ή όχι) με σκοπό τη βελτίωση των επαγγελματικών τους γνώσεων και δεξιοτήτων στον ελεύθερο χρόνο τους ή στην διάρκεια του χρόνου εργασίας τους.

5 πτυχιούχοι είναι εργαζόμενοι/ες και 1 πτυχιούχος είναι φοιτητής/τρια, μαθητής/τρια.

5 πτυχιούχοι εργάζονται στην Ελλάδα.

3 πτυχιούχοι απασχολούνται σε οργανισμό του οποίου ο επιχειρηματικός κλάδος είναι η εκπαίδευση, 1 πτυχιούχος η δημόσια διοίκηση & άμυνα - υποχρεωτική κοινωνική ασφάλιση και 1 πτυχιούχος οι τέχνες διασκέδαση & ψυχαγωγία.

3 πτυχιούχοι απασχολούνται σε οργανισμό του οποίου η κύρια επιχειρηματική δραστηριότητα είναι η εκπαίδευση, 1 πτυχιούχος οι δημιουργικές δραστηριότητες τέχνες και διασκέδαση και 1 πτυχιούχος η δημόσια διοίκηση και άμυνα: υποχρεωτική κοινωνική ασφάλιση.

1 πτυχιούχος είναι βοηθός ατόμων με ειδικές ανάγκες, 1 πτυχιούχος είναι εκπαιδευτής/τρια, 1 πτυχιούχος είναι ηθοποιός κινηματογράφου θεάτρου ή σχετικών, 1 πτυχιούχος είναι καθηγητής/τρια δευτεροβάθμιας εκπαίδευσης πληροφορικής επιστήμης και των μαθηματικών, ενώ 1 πτυχιούχος δήλωσε άλλο επάγγελμα που δεν βρήκε στη λίστα (Δημοτικός Υπάλληλος)

5 πτυχιούχοι ανέφεραν ότι δεν είναι αυτοαπασχολούμενοι/ες.

2 πτυχιούχοι δήλωσαν ότι η σύμβασή τους είναι αορίστου χρόνου και 2 πτυχιούχοι ότι η είναι ορισμένου χρόνου.

2 πτυχιούχοι εργάζονται στον δημόσιο τομέα.

3 πτυχιούχοι είναι πλήρους απασχόλησης.

Πίνακας 43. Τμήμα Ιταλικής Γλώσσας & Φιλολογίας

Μεταβλητή	Κατηγορίες	Τίτλος σπουδών	
		Πτυχίο Πανεπιστημίου/ΤΕΙ (επίπεδο 6) - ISCED 6	
		n	%
Ποιο είναι το φύλο σας;	Άνδρας	2	33,3%
	Γυναίκα	4	66,7%
	Άλλο	0	0,0%
Πού ζείτε κατά βάση επί του παρόντος;	Στο ίδιο μέρος που ζούσα κατά τη διάρκεια του προγράμματος σπουδών μου	5	83,3%
	Σε άλλο μέρος στην Ελλάδα	1	16,7%
	Σε άλλο μέρος στο εξωτερικό	0	0,0%
Σχολή	Φιλοσοφική	6	100,0%
Ποιος ήταν ο κύριος τομέας των σπουδών σας;	Επιστήμη της εκπαίδευσης	1	16,7%
	Ανθρωπιστικές επιστήμες	1	16,7%
	Γλώσσες	2	33,3%
	Γεωπονική επιστήμη, δασοπονία, ιχθυοκαλλιέργεια & κτηνιατρική	1	16,7%
Ποιο ήταν το καθεστώς φοίτησής σας όταν αποφοιτήσατε;	φοιτητής/τρια πλήρους φοίτησης	5	83,3%
	φοιτητής/τρια μερικής φοίτησης	1	16,7%
Ποιος ήταν ο βαθμός του πτυχίου σας;	Άριστα [8,50-10,00]	2	33,3%
	Λίαν Καλώς [6,50-8,49]	4	66,7%
	Καλώς [5,00-6,49]	0	0,0%
Διάρκεια φοίτησης σε τρεις κατηγορίες	το πολύ ν έτη	4	66,7%
	(ν, ν+2] έτη	1	16,7%
	περισσότερα από ν+2 έτη	1	16,7%
Παρακολουθήσατε ως μέρος του προγράμματος σπουδών σας μαθήματα σε διαφορετική γλώσσα από την κύρια γλώσσα διδασκαλίας;	Όχι	1	20,0%
	Ναι	4	80,0%
Αποκτήσατε εμπειρία στο εξωτερικό ως μέρος του προγράμματος σπουδών από το οποίο αποφοιτήσατε το 2020/2021;	Όχι	5	83,3%
	Ναι	1	16,7%
σπουδές στο εξωτερικό	Όχι	1	100,0%

	Ναι	0	0,0%
πρακτική άσκηση ή εργασιακή εμπειρία	Όχι	1	100,0%
	Ναι	0	0,0%
μαθήματα ξένης γλώσσας	Όχι	1	100,0%
	Ναι	0	0,0%
θερινό σχολείο, σεμινάριο ή παρόμοια δραστηριότητα	Όχι	1	100,0%
	Ναι	0	0,0%
Αποκτήσατε πιστωτικές μονάδες ECTS, οι οποίες αναγνωρίστηκαν στο πλαίσιο του προγράμματος σπουδών από το οποίο αποφοιτήσατε το 2020/21;	Όχι	0	0,0%
	Ναι, λιγότερο από 15 μονάδες ECTS	1	100,0%
	Ναι, 15 μονάδες ECTS ή παραπάνω	0	0,0%
Υποστηρίχθηκε η παραμονή σας στο εξωτερικό από κάποιο πρόγραμμα κινητικότητας;	Όχι	0	0,0%
	Ναι, από ένα πρόγραμμα της ΕΕ (π.χ. Erasmus)	1	100,0%
	Ναι, από ένα εθνικό πρόγραμμα	0	0,0%
	Ναι, από άλλο πρόγραμμα	0	0,0%
Πριν την έναρξη του προγράμματος σπουδών το 2020/2021, αποκτήσατε εργασιακή εμπειρία για τουλάχιστον 6 μήνες χωρίς διακοπή;	Όχι	3	50,0%
	Ναι	3	50,0%
Μετά την απόκτηση του πτυχίου σας το 2020/2021, παρακολουθήσατε κάποιο άλλο πρόγραμμα ανώτατης εκπαίδευσης;	Όχι	5	83,3%
	Ναι	1	16,7%
Ποιος είναι ο τίτλος σπουδών που αποκτήσατε;	Πτυχίο Πανεπιστημίου/ΤΕΙ (επίπεδο 6) - ISCED 6	0	0,0%
	Μεταπτυχιακό δίπλωμα (επίπεδο 7) - ISCED 7	1	100,0%
	Διδακτορικό δίπλωμα (επίπεδο 8) - ISCED 8	0	0,0%
Ο κύριος τομέας σπουδών του επιπρόσθετου προγράμματος σπουδών είναι ή ήταν ο ίδιος με αυτόν που αποφοιτήσατε το 2020/2021;	Όχι	1	100,0%
	Ναι	0	0,0%
Ποιος είναι ή ήταν ο κύριος τομέας σπουδών του επιπρόσθετου προγράμματος;	Υπηρεσίες	1	100,0%
Σπουδάζετε ή σπουδάσατε στο ίδιο ίδρυμα ανώτατης εκπαίδευσης από το οποίο αποφοιτήσατε το 2020/2021;	Όχι	0	0,0%
	Ναι	1	100,0%
Αυτό το ίδρυμα ανώτατης εκπαίδευσης ήταν ή είναι στην Ελλάδα;	Όχι, σε άλλη χώρα, ειδικότερα	0	0,0%
	Ναι	0	0,0%
Αποφοιτήσατε από το πρόγραμμα σπουδών;	Όχι, έφυγα χωρίς τίτλο σπουδών	0	0,0%

	Όχι, είμαι ακόμη εγγεγραμμένος/η	1	100,0%
	Ναι	0	0,0%
Ποιο είναι το καθεστώς φοίτησής σας;	Φοιτητής/τρια πλήρους φοίτησης	1	100,0%
	Φοιτητής/τρια μερικής φοίτησης	0	0,0%
Πρόκειται να αποκτήσετε ή αποκτήσατε κάποιον τίτλο σπουδών επαγγελματικής κατάρτισης μετά την αποφοίτηση το 2020/2021;	Όχι	6	100,0%
	Ναι	0	0,0%
Κατά τους τελευταίους 12 μήνες συμμετείχατε σε άλλες μαθησιακές δραστηριότητες (ολοκληρωμένες ή όχι) με σκοπό τη βελτίωση των επαγγελματικών σας γνώσεων και δεξιοτήτων στον ελεύθερο χρόνο σας ή στην διάρκεια του χρόνου εργασίας σας;	Όχι	3	50,0%
	Ναι	3	50,0%
Εργαζόμενος/η	Όχι	1	16,7%
	Ναι	5	83,3%
Αυτοαπασχολούμενος/η	Όχι	6	100,0%
	Ναι	0	0,0%
Φοιτητής/τρια, μαθητής/τρια	Όχι	5	83,3%
	Ναι	1	16,7%
Άνεργος/η	Όχι	6	100,0%
	Ναι	0	0,0%
Έχετε παραπάνω από μία θέση εργασίας;	Όχι	5	100,0%
	Ναι, έχω παραπάνω από μία θέση εργασίας	0	0,0%
Πού εργάζεστε;	Στην Ελλάδα	5	100,0%
	Στο εξωτερικό	0	0,0%
Σε ποιον επιχειρηματικό κλάδο ανήκει ο οργανισμός στον οποίο εργάζεστε;	Εκπαίδευση	3	60,0%
	Δημόσια διοίκηση & άμυνα - υποχρεωτική κοινωνική ασφάλιση	1	20,0%
	Τέχνες διασκέδαση & ψυχαγωγία	1	20,0%
Ποια είναι η κύρια επιχειρηματική δραστηριότητα του οργανισμού στον οποίο εργάζεστε;	Εκπαίδευση	3	60,0%
	Δημιουργικές δραστηριότητες τέχνες και διασκέδαση	1	20,0%
	Δημόσια διοίκηση και άμυνα· υποχρεωτική κοινωνική ασφάλιση	1	20,0%
	Άλλο	1	20,0%

Ποιο είναι το επάγγελμά σας; Αν το επάγγελμά σας δεν περιλαμβάνεται στη λίστα, παρακαλούμε επιλέξτε εκείνο που ταιριάζει περισσότερο.	Βοηθός ατόμων με ειδικές ανάγκες	1	20,0%
	Εκπαιδευτής	1	20,0%
	Ηθοποιός κινηματογράφου θεάτρου ή σχετικών	1	20,0%
	Καθηγητής δευτεροβάθμιας εκπαίδευσης πληροφορικής επιστήμης και των μαθηματικών	1	20,0%
Είσαστε αυτοαπασχολούμενος/η;	Όχι	5	100,0%
	Ναι, αυτοαπασχολούμενος/η με αμειβόμενους εργαζόμενους	0	0,0%
	Ναι, αυτοαπασχολούμενος/η χωρίς αμειβόμενους εργαζόμενους	0	0,0%
Ποιο είναι το είδος της σύμβασής σας σήμερα;	Αορίστου χρόνου	2	40,0%
	Ορισμένου χρόνου	2	40,0%
	Άλλο	1	20,0%
Εργάζεστε στον δημόσιο τομέα;	Όχι	2	50,0%
	Ναι	2	50,0%
Είστε εργαζόμενος/η πλήρους απασχόλησης; Να συμπεριλάβετε την αυτοαπασχόληση	Όχι, εργάζομαι με καθεστώς μερικής απασχόλησης	2	40,0%
	Ναι	3	60,0%
Είσαστε εργαζόμενος/η ή αυτοαπασχολούμενος/η στην/στις επιπρόσθετη/ες θέση/εις εργασίας σας;	Εργαζόμενος/η	0	0,0%
	Αυτοαπασχολούμενος/η	0	0,0%
	Εργαζόμενος/η και αυτοαπασχολούμενος/η	0	0,0%

3.11.21 Τμήμα Κινηματογράφου

Από το τμήμα Κινηματογράφου υπήρχαν 3 συμμετοχές στην έρευνα από πτυχιούχους (1 άνδρας και 2 γυναίκες). Στον Πίνακα 44 παρουσιάζονται τα αποτελέσματα.

1 πτυχιούχος ζει στο ίδιο μέρος που ζούσε κατά τη διάρκεια του προγράμματος σπουδών του/της και 2 πτυχιούχοι ζουν σε άλλο μέρος στην Ελλάδα.

2 πτυχιούχοι ήταν φοιτητές/τριες πλήρους φοίτησης.

Οι 3 πτυχιούχοι είχαν βαθμό Λίαν Καλώς, 2 αποφοίτησαν σε (ν, ν+2] έτη και 1 σε περισσότερα από ν+2 έτη φοίτησης.

1 πτυχιούχος παρακολούθησε μαθήματα σε διαφορετική γλώσσα από την κύρια γλώσσα διδασκαλίας, ως μέρος του προγράμματος σπουδών του/της.

1 πτυχιούχος απέκτησε εμπειρία στο εξωτερικό ως μέρος του προγράμματος σπουδών τους, για σπουδές στο εξωτερικό, έλαβε 15 μονάδες ECTS ή παραπάνω και η παραμονή του/της στο εξωτερικό υποστηρίχθηκε από ένα πρόγραμμα της ΕΕ (π.χ. Erasmus).

1 πτυχιούχος απέκτησε εργασιακή εμπειρία για τουλάχιστον 6 μήνες χωρίς διακοπή πριν την έναρξη του προγράμματος σπουδών το 2020/2021.

1 πτυχιούχος απάντησε ότι κατά τους τελευταίους 12 μήνες συμμετείχε σε άλλες μαθησιακές δραστηριότητες (ολοκληρωμένες ή όχι) με σκοπό τη βελτίωση των επαγγελματικών του/της γνώσεων και δεξιοτήτων στον ελεύθερο χρόνο του/της ή στην διάρκεια του χρόνου εργασίας του/της.

2 πτυχιούχοι είναι εργαζόμενοι/ες και 1 είναι αυτοαπασχολούμενος/η αμειβόμενος εργαζόμενος. Όλοι/ες εργάζονται στην Ελλάδα. 1 είναι υπάλληλος γραφείου, 1 είναι φωτογράφος-καλλιτέχνης και 1 είναι In-house εργαζόμενη σε εταιρεία παραγωγής.

1 πτυχιούχος έχει παραπάνω από μία θέση εργασίας.

2 πτυχιούχοι απασχολούνται σε οργανισμό με επιχειρηματικό κλάδο τις τέχνες διασκέδαση & ψυχαγωγία και 1 τις χρηματοπιστωτικές & ασφαλιστικές δραστηριότητες.

2 πτυχιούχοι απασχολούνται σε οργανισμό του οποίου η κύρια επιχειρηματική δραστηριότητα είναι οι δημιουργικές δραστηριότητες τέχνες και διασκέδαση.

2 πτυχιούχοι έχουν σύμβαση αορίστου χρόνου και είναι πλήρους απασχόλησης.

Πίνακας 44. Τμήμα Κινηματογράφου

Μεταβλητή	Κατηγορίες	Τίτλος σπουδών	
		Πτυχίο Πανεπιστημίου/ΤΕΙ (επίπεδο 6) - ISCED 6	
		n	%
Ποιο είναι το φύλο σας;	Άνδρας	1	33,3%
	Γυναίκα	2	66,7%
	Άλλο	0	0,0%
Πού ζείτε κατά βάση επί του παρόντος;	Στο ίδιο μέρος που ζούσα κατά τη διάρκεια του προγράμματος σπουδών μου	1	33,3%
	Σε άλλο μέρος στην Ελλάδα	2	66,7%
	Σε άλλο μέρος στο εξωτερικό	0	0,0%
Ποιος ήταν ο κύριος τομέας των σπουδών σας;	Τέχνες	3	100,0%
Ποιο ήταν το καθεστώς φοίτησής σας όταν αποφοιτήσατε;	φοιτητής/τρια πλήρους φοίτησης	2	66,7%
	φοιτητής/τρια μερικής φοίτησης	1	33,3%
Ποιος ήταν ο βαθμός του πτυχίου σας;	Άριστα [8,50-10,00]	0	0,0%
	Λίαν Καλώς [6,50-8,49)	3	100,0%
	Καλώς [5,00-6,49)	0	0,0%
Διάρκεια φοίτησης σε τρεις κατηγορίες	το πολύ ν έτη	0	0,0%
	(ν, ν+2] έτη	2	66,7%
	περισσότερα από ν+2 έτη	1	33,3%
Παρακολούθησατε ως μέρος του προγράμματος σπουδών σας μαθήματα σε διαφορετική γλώσσα από την κύρια γλώσσα διδασκαλίας;	Όχι	2	66,7%
	Ναι	1	33,3%
Αποκτήσατε εμπειρία στο εξωτερικό ως μέρος του προγράμματος σπουδών από το οποίο αποφοιτήσατε το 2020/2021;	Όχι	2	66,7%
	Ναι	1	33,3%
σπουδές στο εξωτερικό	Όχι	0	0,0%
	Ναι	1	100,0%
πρακτική άσκηση ή εργασιακή εμπειρία	Όχι	1	100,0%
	Ναι	0	0,0%
μαθήματα ξένης γλώσσας	Όχι	1	100,0%

Θερινό σχολείο, σεμινάριο ή παρόμοια δραστηριότητα	Ναι	0	0,0%
	Όχι	1	100,0%
Αποκτήσατε πιστωτικές μονάδες ECTS, οι οποίες αναγνωρίστηκαν στο πλαίσιο του προγράμματος σπουδών από το οποίο αποφοιτήσατε το 2020/21;	Ναι	0	0,0%
	Όχι	0	0,0%
	Ναι, λιγότερο από 15 μονάδες ECTS	0	0,0%
Υποστηρίχθηκε η παραμονή σας στο εξωτερικό από κάποιο πρόγραμμα κινητικότητας;	Ναι, 15 μονάδες ECTS ή παραπάνω	1	100,0%
	Όχι	0	0,0%
	Ναι, από ένα πρόγραμμα της ΕΕ (π.χ. Erasmus)	1	100,0%
	Ναι, από ένα εθνικό πρόγραμμα	0	0,0%
Πριν την έναρξη του προγράμματος σπουδών το 2020/2021, αποκτήσατε εργασιακή εμπειρία για τουλάχιστον 6 μήνες χωρίς διακοπή;	Ναι, από άλλο πρόγραμμα	0	0,0%
	Όχι	2	66,7%
	Ναι	1	33,3%
Μετά την απόκτηση του πτυχίου σας το 2020/2021, παρακολουθήσατε κάποιο άλλο πρόγραμμα ανώτατης εκπαίδευσης;	Όχι	3	100,0%
	Ναι	0	0,0%
Πρόκειται να αποκτήσετε ή αποκτήσατε κάποιον τίτλο σπουδών επαγγελματικής κατάρτισης μετά την αποφοίτηση το 2020/2021;	Όχι	3	100,0%
	Ναι	0	0,0%
Κατά τους τελευταίους 12 μήνες συμμετείχατε σε άλλες μαθησιακές δραστηριότητες (ολοκληρωμένες ή όχι) με σκοπό τη βελτίωση των επαγγελματικών σας γνώσεων και δεξιοτήτων στον ελεύθερο χρόνο σας ή στην διάρκεια του χρόνου εργασίας σας;	Όχι	2	66,7%
	Ναι	1	33,3%
Εργαζόμενος/η	Όχι	1	33,3%
	Ναι	2	66,7%
Αυτοαπασχολούμενος/η	Όχι	2	66,7%
	Ναι	1	33,3%
Φοιτητής/τρια, μαθητής/τρια	Όχι	3	100,0%
	Ναι	0	0,0%
Άνεργος/η	Όχι	3	100,0%
	Ναι	0	0,0%
Έχετε παραπάνω από μία θέση εργασίας;	Όχι	2	66,7%
	Ναι, έχω παραπάνω από μία θέση εργασίας	1	33,3%
Πού εργάζεστε;	Στην Ελλάδα	3	100,0%

	Στο εξωτερικό	0	0,0%
Σε ποιον επιχειρηματικό κλάδο ανήκει ο οργανισμός στον οποίο εργάζεστε;	Τέχνες διασκέδαση & ψυχαγωγία	2	66,7%
	Χρηματοπιστωτικές & ασφαλιστικές δραστηριότητες	1	33,3%
Ποια είναι η κύρια επιχειρηματική δραστηριότητα του οργανισμού στον οποίο εργάζεστε;	Δημιουργικές δραστηριότητες τέχνες και διασκέδαση	2	100,0%
Ποιο είναι το επάγγελμά σας; Αν το επάγγελμά σας δεν περιλαμβάνεται στη λίστα, παρακαλούμε επιλέξτε εκείνο που ταιριάζει περισσότερο.	Άλλο	1	33,3%
	Υπάλληλος γραφείου	1	33,3%
	Φωτογράφος-καλλιτέχνης	1	33,3%
Είσατε αυτοαπασχολούμενος/η;	Όχι	2	66,7%
	Ναι, αυτοαπασχολούμενος/η με αμειβόμενους εργαζόμενους	0	0,0%
	Ναι, αυτοαπασχολούμενος/η χωρίς αμειβόμενους εργαζόμενους	1	33,3%
Ποιο είναι το είδος της σύμβασής σας σήμερα;	Αορίστου χρόνου	2	100,0%
	Ορισμένου χρόνου	0	0,0%
	Άλλο	0	0,0%
Εργάζεστε στον δημόσιο τομέα;	Όχι	2	100,0%
	Ναι	0	0,0%
Είστε εργαζόμενος/η πλήρους απασχόλησης; Να συμπεριλάβετε την αυτοαπασχόληση	Όχι, εργάζομαι με καθεστώς μερικής απασχόλησης	1	33,3%
	Ναι	2	66,7%
Είσατε εργαζόμενος/η ή αυτοαπασχολούμενος/η στην/στις επιπρόσθετη/ες θέση/εις εργασίας σας;	Εργαζόμενος/η	0	0,0%
	Αυτοαπασχολούμενος/η	0	0,0%
	Εργαζόμενος/η και αυτοαπασχολούμενος/η	0	0,0%

3.11.22 Τμήμα Κοινωνικής Θεολογίας & Χριστιανικού Πολιτισμού

Από το τμήμα Κοινωνικής Θεολογίας & Χριστιανικού Πολιτισμού υπήρχαν 10 συμμετοχές στην έρευνα, 6 πτυχιούχοι και 4 κάτοχοι μεταπτυχιακού διπλώματος. Στον Πίνακα 45 παρουσιάζονται τα αποτελέσματα των αναλύσεων.

Οι άνδρες πτυχιούχοι ήταν 2 και οι γυναίκες πτυχιούχοι ήταν 4, ενώ από τους/τις κατόχους μεταπτυχιακού διπλώματος, οι άνδρες ήταν 2 και οι γυναίκες ήταν 2.

3 πτυχιούχοι και όλοι/ες οι κάτοχοι μεταπτυχιακού διπλώματος ζουν στο ίδιο μέρος που ζούσαν κατά τη διάρκεια του προγράμματος σπουδών τους και 3 πτυχιούχοι ζουν σε άλλο μέρος στην Ελλάδα.

6 πτυχιούχοι και 3 κάτοχοι μεταπτυχιακού διπλώματος ήταν φοιτητές/τριες πλήρους φοίτησης.

2 πτυχιούχοι και όλοι/ες κάτοχοι μεταπτυχιακού διπλώματος είχαν βαθμό πτυχίου Άριστα και 4 πτυχιούχοι είχαν βαθμό πτυχίου Λίαν Καλώς.

3 πτυχιούχοι αποφοίτησαν σε v έτη φοίτησης, 2 σε $(v, v+2]$ έτη και 1 σε περισσότερα από $v+2$ έτη.

3 πτυχιούχοι και 1 κάτοχος μεταπτυχιακού διπλώματος ανέφεραν ότι ως μέρος του προγράμματος σπουδών τους παρακολούθησαν μαθήματα σε διαφορετική γλώσσα από την κύρια γλώσσα διδασκαλίας.

1 πτυχιούχος απέκτησε εμπειρία στο εξωτερικό ως μέρος του προγράμματος σπουδών του/της για μαθήματα ξένης γλώσσας και για θερινό σχολείο, σεμινάριο ή παρόμοια δραστηριότητα, απέκτησε 15 μονάδες ECTS ή παραπάνω και η παραμονή του/της στο εξωτερικό υποστηρίχθηκε από ένα πρόγραμμα της ΕΕ (π.χ. Erasmus).

2 πτυχιούχοι και 2 κάτοχοι μεταπτυχιακού διπλώματος απέκτησαν εργασιακή εμπειρία για τουλάχιστον 6 μήνες χωρίς διακοπή πριν την έναρξη του προγράμματος σπουδών.

4 πτυχιούχοι παρακολουθούν κάποιο άλλο πρόγραμμα ανώτατης εκπαίδευσης. 1 θα αποκτήσει Πτυχίο Πανεπιστημίου/ΤΕΙ (επίπεδο 6) - ISCED 6 και 3 Μεταπτυχιακό δίπλωμα (επίπεδο 7) - ISCED 7. Οι 3 είναι φοιτητές/τριες πλήρους φοίτησης. Οι 2 ανέφεραν ότι ο τομέας σπουδών του επιπρόσθετου προγράμματος σπουδών είναι ή ήταν ο ίδιος με αυτόν που αποφοίτησαν το 2020/2021. 1 πτυχιούχος σπουδάζει στο ίδιο

ίδρυμα ανώτατης εκπαίδευσης από το οποίο αποφοίτησε το 2020/2021 και 1 ανέφερε ότι το ίδρυμα που σπουδάζει ήταν ή είναι στην Ελλάδα.

2 πτυχιούχοι και 2 κάτοχοι μεταπτυχιακού διπλώματος απάντησαν ότι κατά τους τελευταίους 12 μήνες συμμετείχαν σε άλλες μαθησιακές δραστηριότητες (ολοκληρωμένες ή όχι) με σκοπό τη βελτίωση των επαγγελματικών τους γνώσεων και δεξιοτήτων στον ελεύθερο χρόνο τους ή στην διάρκεια του χρόνου εργασίας τους.

2 πτυχιούχοι και 3 κάτοχοι μεταπτυχιακού διπλώματος είναι εργαζόμενοι/ες, 4 πτυχιούχοι είναι φοιτητές/τριες, μαθητές/τριες και 3 πτυχιούχοι είναι άνεργοι/ες.

1 πτυχιούχος και 3 κάτοχοι μεταπτυχιακού διπλώματος εργάζονται στην Ελλάδα.

2 πτυχιούχοι απασχολούνται σε οργανισμό του οποίου ο επιχειρηματικός κλάδος είναι η δημόσια διοίκηση & άμυνα - υποχρεωτική κοινωνική ασφάλιση, 2 κάτοχοι μεταπτυχιακού διπλώματος η εκπαίδευση και 1 κάτοχος μεταπτυχιακού διπλώματος οι άλλες δραστηριότητες παροχής υπηρεσιών.

2 πτυχιούχοι απασχολούνται σε οργανισμό του οποίου η κύρια επιχειρηματική δραστηριότητα είναι η δημόσια διοίκηση και άμυνα· υποχρεωτική κοινωνική ασφάλιση, 2 κάτοχοι μεταπτυχιακού διπλώματος η εκπαίδευση και 1 κάτοχος μεταπτυχιακού διπλώματος οι άλλες δραστηριότητες παροχής προσωπικών υπηρεσιών.

1 πτυχιούχος είναι γραμματέας, 1 κάτοχος μεταπτυχιακού διπλώματος είναι ειδικευμένος/-η εκπαιδευτικός, 1 κάτοχος μεταπτυχιακού διπλώματος είναι Ιερέας υπουργός ιμάμης, 1 κάτοχος μεταπτυχιακού διπλώματος είναι καθηγητής/τρια δευτεροβάθμιας εκπαίδευσης ανθρωπιστικών επιστημών γλωσσών και καλών τεχνών και 1 πτυχιούχος είναι τοπικός αστυνομικός.

2 πτυχιούχοι και 3 κάτοχοι μεταπτυχιακού διπλώματος δεν είναι αυτοαπασχολούμενοι/ες.

1 πτυχιούχος και 1 κάτοχος μεταπτυχιακού διπλώματος έχουν σύμβαση αορίστου χρόνου.

2 πτυχιούχοι και 3 κάτοχοι μεταπτυχιακού διπλώματος εργάζονται στον δημόσιο τομέα.

2 πτυχιούχοι και 3 κάτοχοι μεταπτυχιακού διπλώματος είναι πλήρους απασχόλησης.

Πίνακας 45. Τμήμα Κοινωνικής Θεολογίας & Χριστιανικού Πολιτισμού

Μεταβλητή	Κατηγορίες	Τίτλος σπουδών					
		Πτυχίο Πανεπιστημίου/ΤΕΙ (επίπεδο 6) - ISCED 6		Μεταπτυχιακό δίπλωμα (επίπεδο 7) - ISCED 7		Σύνολο	
		n	%	n	%	n	%
Ποιο είναι το φύλο σας;	Ανδρας	2	33,3%	2	50,0%	4	40,0%
	Γυναίκα	4	66,7%	2	50,0%	6	60,0%
	Άλλο	0	0,0%	0	0,0%	0	0,0%
Πού ζείτε κατά βάση επί του παρόντος;	Στο ίδιο μέρος που ζούσα κατά τη διάρκεια του προγράμματος σπουδών μου	3	50,0%	4	100,0%	7	70,0%
	Σε άλλο μέρος στην Ελλάδα	3	50,0%	0	0,0%	3	30,0%
	Σε άλλο μέρος στο εξωτερικό	0	0,0%	0	0,0%	0	0,0%
Ποιος ήταν ο κύριος τομέας των σπουδών σας;	Ανθρωπιστικές επιστήμες	5	83,3%	4	100,0%	9	90,0%
	Κοινωνικές επιστήμες, δημοσιογραφία & πληροφόρηση	1	16,7%	0	0,0%	1	10,0%
Ποιο ήταν το καθεστώς φοίτησής σας όταν αποφοιτήσατε;	φοιτητής/τρια πλήρους φοίτησης	6	100,0%	3	75,0%	9	90,0%
	φοιτητής/τρια μερικής φοίτησης	0	0,0%	1	25,0%	1	10,0%
Ποιος ήταν ο βαθμός του πτυχίου σας;	Άριστα [8,50-10,00]	2	33,3%	4	100,0%	6	60,0%
	Λίαν Καλώς [6,50-8,49)	4	66,7%	0	0,0%	4	40,0%
	Καλώς [5,00-6,49)	0	0,0%	0	0,0%	0	0,0%
Διάρκεια φοίτησης σε τρεις κατηγορίες	το πολύ ν έτη	3	50,0%	0	0,0%	3	50,0%
	(ν, ν+2] έτη	2	33,3%	0	0,0%	2	33,3%
	περισσότερα από ν+2 έτη	1	16,7%	0	0,0%	1	16,7%
Παρακολούθησατε ως μέρος του προγράμματος σπουδών σας μαθήματα σε διαφορετική γλώσσα από την κύρια γλώσσα διδασκαλίας;	Όχι	3	50,0%	3	75,0%	6	60,0%
	Ναι	3	50,0%	1	25,0%	4	40,0%
	Όχι	5	83,3%	4	100,0%	9	90,0%

Αποκτήσατε εμπειρία στο εξωτερικό ως μέρος του προγράμματος σπουδών από το οποίο αποφοιτήσατε το 2020/2021;	Ναι	1	16,7%	0	0,0%	1	10,0%
σπουδές στο εξωτερικό	Όχι	1	100,0%	0	0,0%	1	100,0%
	Ναι	0	0,0%	0	0,0%	0	0,0%
πρακτική άσκηση ή εργασιακή εμπειρία	Όχι	1	100,0%	0	0,0%	1	100,0%
	Ναι	0	0,0%	0	0,0%	0	0,0%
μαθήματα ξένης γλώσσας	Όχι	0	0,0%	0	0,0%	0	0,0%
	Ναι	1	100,0%	0	0,0%	1	100,0%
θερινό σχολείο, σεμινάριο ή παρόμοια δραστηριότητα	Όχι	0	0,0%	0	0,0%	0	0,0%
	Ναι	1	100,0%	0	0,0%	1	100,0%
Αποκτήσατε πιστωτικές μονάδες ECTS, οι οποίες αναγνωρίστηκαν στο πλαίσιο του προγράμματος σπουδών από το οποίο αποφοιτήσατε το 2020/21;	Όχι	0	0,0%	0	0,0%	0	0,0%
	Ναι, λιγότερο από 15 μονάδες ECTS	0	0,0%	0	0,0%	0	0,0%
	Ναι, 15 μονάδες ECTS ή παραπάνω	1	100,0%	0	0,0%	1	100,0%
Υποστηρίχθηκε η παραμονή σας στο εξωτερικό από κάποιο πρόγραμμα κινητικότητας;	Όχι	0	0,0%	0	0,0%	0	0,0%
	Ναι, από ένα πρόγραμμα της ΕΕ (π.χ. Erasmus)	1	100,0%	0	0,0%	1	100,0%
	Ναι, από ένα εθνικό πρόγραμμα	0	0,0%	0	0,0%	0	0,0%
	Ναι, από άλλο πρόγραμμα	0	0,0%	0	0,0%	0	0,0%
Πριν την έναρξη του προγράμματος σπουδών το 2020/2021, αποκτήσατε εργασιακή εμπειρία για τουλάχιστον 6 μήνες χωρίς διακοπή;	Όχι	4	66,7%	1	33,3%	5	55,6%
	Ναι	2	33,3%	2	66,7%	4	44,4%
Μετά την απόκτηση του πτυχίου σας το 2020/2021, παρακολουθήσατε κάποιο άλλο πρόγραμμα ανώτατης εκπαίδευσης;	Όχι	2	33,3%	4	100,0%	6	60,0%
	Ναι	4	66,7%	0	0,0%	4	40,0%
Ποιος είναι ο τίτλος σπουδών που αποκτήσατε;	Πτυχίο Πανεπιστημίου/ΤΕΙ (επίπεδο 6) - ISCED 6	1	25,0%	0	0,0%	1	25,0%

	Μεταπτυχιακό δίπλωμα (επίπεδο 7) - ISCED 7	3	75,0%	0	0,0%	3	75,0%
	Διδακτορικό δίπλωμα (επίπεδο 8) - ISCED 8	0	0,0%	0	0,0%	0	0,0%
Ο κύριος τομέας σπουδών του επιπρόσθετου προγράμματος σπουδών είναι ή ήταν ο ίδιος με αυτόν που αποφοιτήσατε το 2020/2021;	Όχι	2	50,0%	0	0,0%	2	50,0%
	Ναι	2	50,0%	0	0,0%	2	50,0%
Ποιος είναι ή ήταν ο κύριος τομέας σπουδών του επιπρόσθετου προγράμματος;	Ανθρωπιστικές επιστήμες	1	50,0%	0	0,0%	1	50,0%
	Γεωπονική επιστήμη, δασοπονία, ιχθυοκαλλιέργεια & κτηνιατρική	1	50,0%	0	0,0%	1	50,0%
Σπουδάσετε ή σπουδάσατε στο ίδιο ίδρυμα ανώτατης εκπαίδευσης από το οποίο αποφοιτήσατε το 2020/2021;	Όχι	2	66,7%	0	0,0%	2	66,7%
	Ναι	1	33,3%	0	0,0%	1	33,3%
Αυτό το ίδρυμα ανώτατης εκπαίδευσης ήταν ή είναι στην Ελλάδα;	Όχι, σε άλλη χώρα, ειδικότερα	1	50,0%	0	0,0%	1	50,0%
	Ναι	1	50,0%	0	0,0%	1	50,0%
Αποφοιτήσατε από το πρόγραμμα σπουδών;	Όχι, έφυγα χωρίς τίτλο σπουδών	0	0,0%	0	0,0%	0	0,0%
	Όχι, είμαι ακόμη εγγεγραμμένος/η	4	100,0%	0	0,0%	4	100,0%
	Ναι	0	0,0%	0	0,0%	0	0,0%
Ποιο είναι το καθεστώς φοίτησής σας;	Φοιτητής/τρια πλήρους φοίτησης	3	75,0%	0	0,0%	3	75,0%
	Φοιτητής/τρια μερικής φοίτησης	1	25,0%	0	0,0%	1	25,0%
Πρόκειται να αποκτήσετε ή αποκτήσατε κάποιον τίτλο σπουδών επαγγελματικής κατάρτισης μετά την αποφοίτηση το 2020/2021;	Όχι	6	100,0%	4	100,0%	10	100,0%
	Ναι	0	0,0%	0	0,0%	0	0,0%
Κατά τους τελευταίους 12 μήνες συμμετείχατε σε άλλες μαθησιακές δραστηριότητες (ολοκληρωμένες ή όχι) με σκοπό τη βελτίωση των επαγγελματικών σας γνώσεων και δεξιοτήτων στον ελεύθερο χρόνο	Όχι	4	66,7%	0	0,0%	4	50,0%
	Ναι	2	33,3%	2	100,0%	4	50,0%

σας ή στην διάρκεια του χρόνου εργασίας σας;							
Εργαζόμενος/η	Όχι	4	66,7%	1	25,0%	5	50,0%
	Ναι	2	33,3%	3	75,0%	5	50,0%
Αυτοαπασχολούμενος/η	Όχι	6	100,0%	4	100,0%	10	100,0%
	Ναι	0	0,0%	0	0,0%	0	0,0%
Φοιτητής/τρια, μαθητής/τρια	Όχι	2	33,3%	4	100,0%	6	60,0%
	Ναι	4	66,7%	0	0,0%	4	40,0%
Άνεργος/η	Όχι	3	50,0%	4	100,0%	7	70,0%
	Ναι	3	50,0%	0	0,0%	3	30,0%
Είσαστε επί του παρόντος σε αμειβόμενη απασχόληση; Να συμπεριλάβετε την αυτοαπασχόληση.	Όχι	0	0,0%	1	100,0%	1	100,0%
	Όχι, αλλά εργάζομαι χωρίς αμοιβή στην οικογενειακή επιχείρηση	0	0,0%	0	0,0%	0	0,0%
	Ναι	0	0,0%	0	0,0%	0	0,0%
Έχετε παραπάνω από μία θέση εργασίας;	Όχι	2	100,0%	3	100,0%	5	100,0%
	Ναι, έχω παραπάνω από μία θέση εργασίας	0	0,0%	0	0,0%	0	0,0%
Πού εργάζεστε;	Στην Ελλάδα	1	50,0%	3	100,0%	4	80,0%
	Στο εξωτερικό	1	50,0%	0	0,0%	1	20,0%
Σε ποιον επιχειρηματικό κλάδο ανήκει ο οργανισμός στον οποίο εργάζεστε;	Δημόσια διοίκηση & άμυνα - υποχρεωτική κοινωνική ασφάλιση	2	100,0%	0	0,0%	2	40,0%
	Εκπαίδευση	0	0,0%	2	66,7%	2	40,0%
	Άλλες δραστηριότητες παροχής υπηρεσιών	0	0,0%	1	33,3%	1	20,0%
Ποια είναι η κύρια επιχειρηματική δραστηριότητα του οργανισμού στον οποίο εργάζεστε;	Δημόσια διοίκηση και άμυνα· υποχρεωτική κοινωνική ασφάλιση	2	100,0%	0	0,0%	2	40,0%
	Εκπαίδευση	0	0,0%	2	66,7%	2	40,0%
	Άλλες δραστηριότητες παροχής προσωπικών υπηρεσιών	0	0,0%	1	33,3%	1	20,0%
Ποιο είναι το επάγγελμά σας; Αν το επάγγελμά σας δεν περιλαμβάνεται	Γραμματέας	1	50,0%	0	0,0%	1	20,0%
	Ειδικευμένος/-η εκπαιδευτικός	0	0,0%	1	33,3%	1	20,0%
	Ιερέας υπουργός μάρμης	0	0,0%	1	33,3%	1	20,0%

στη λίστα, παρακαλούμε επιλέξτε εκείνο που ταιριάζει περισσότερο.	Καθηγητής δευτεροβάθμιας εκπαίδευσης ανθρωπιστικών επιστημών γλωσσών και καλών τεχνών	0	0,0%	1	33,3%	1	20,0%
	Τοπικός αστυνομικός	1	50,0%	0	0,0%	1	20,0%
Είσατε αυτοαπασχολούμενος/η;	Όχι	2	100,0%	3	100,0%	5	100,0%
	Ναι, αυτοαπασχολούμενος/η με αμειβόμενους εργαζόμενους	0	0,0%	0	0,0%	0	0,0%
	Ναι, αυτοαπασχολούμενος/η χωρίς αμειβόμενους εργαζόμενους	0	0,0%	0	0,0%	0	0,0%
Ποιο είναι το είδος της σύμβασής σας σήμερα;	Αορίστου χρόνου	1	50,0%	1	33,3%	2	40,0%
	Ορισμένου χρόνου	0	0,0%	0	0,0%	0	0,0%
	Άλλο	1	50,0%	2	66,7%	3	60,0%
Εργάζεστε στον δημόσιο τομέα;	Όχι	0	0,0%	0	0,0%	0	0,0%
	Ναι	2	100,0%	3	100,0%	5	100,0%
Είστε εργαζόμενος/η πλήρους απασχόλησης; Να συμπεριλάβετε την αυτοαπασχόληση	Όχι, εργάζομαι με καθεστώς μερικής απασχόλησης	0	0,0%	0	0,0%	0	0,0%
	Ναι	2	100,0%	3	100,0%	5	100,0%
Είσατε εργαζόμενος/η ή αυτοαπασχολούμενος/η στην/στις επιπρόσθετη/ες θέση/εις εργασίας σας;	Εργαζόμενος/η	0	0,0%	0	0,0%	0	0,0%
	Αυτοαπασχολούμενος/η	0	0,0%	0	0,0%	0	0,0%
	Εργαζόμενος/η και αυτοαπασχολούμενος/η	0	0,0%	0	0,0%	0	0,0%

3.11.23 Τμήμα Κτηνιατρικής

Από το τμήμα Κτηνιατρικής υπήρχαν 7 συμμετοχές στην έρευνα, όλοι/ες πτυχιούχοι (4 άνδρες και 3 γυναίκες). Στον Πίνακα 46 παρουσιάζονται τα αποτελέσματα των αναλύσεων.

3 πτυχιούχοι ζουν στο ίδιο μέρος που ζούσαν κατά τη διάρκεια του προγράμματος σπουδών τους, 3 σε άλλο μέρος στην Ελλάδα, ενώ 1 ζει σε άλλο μέρος στο εξωτερικό.

Όλοι/ες οι πτυχιούχοι ήταν φοιτητές/τριες πλήρους φοίτησης.

5 πτυχιούχοι είχαν βαθμό πτυχίου Λίαν Καλώς και 2 Καλώς.

3 πτυχιούχοι αποφοίτησαν σε n έτη φοίτησης, 2 σε $(n, n+2]$ έτη και 2 σε περισσότερα από $n+2$ έτη φοίτησης.

Κανένας/καμία δεν παρακολούθησε μαθήματα σε διαφορετική γλώσσα από την κύρια γλώσσα διδασκαλίας.

3 πτυχιούχοι απέκτησαν εμπειρία στο εξωτερικό ως μέρος του προγράμματος σπουδών τους, 1 για σπουδές στο εξωτερικό και 1 για πρακτική άσκηση ή εργασιακή εμπειρία. 1 πτυχιούχος δεν απέκτησε μονάδες ECTS, στο πλαίσιο του προγράμματος σπουδών από το οποίο αποφοίτησε και 1 απέκτησε λιγότερο από 15 μονάδες ECTS. 1 πτυχιούχος ανέφερε ότι η παραμονή του/της στο εξωτερικό δεν υποστηρίχθηκε από κάποιο πρόγραμμα κινητικότητας και 1 από ένα πρόγραμμα της ΕΕ (π.χ. Erasmus).

1 πτυχιούχος ανέφερε ότι απέκτησε εργασιακή εμπειρία για τουλάχιστον 6 μήνες χωρίς διακοπή πριν την έναρξη του προγράμματος σπουδών το 2020/2021.

2 πτυχιούχοι ανέφεραν ότι παρακολουθούν κάποιο άλλο πρόγραμμα ανώτατης εκπαίδευσης, ως φοιτητές/τριες πλήρους φοίτησης, από το οποίο θα αποκτήσουν Μεταπτυχιακό δίπλωμα (επίπεδο 7) - ISCED 7 στον ίδιο τομέα σπουδών με αυτόν που αποφοιτήσανε το 2020/2021.

1 πτυχιούχος σπουδάζει στο ίδιο ίδρυμα ανώτατης εκπαίδευσης από το οποίο αποφοίτησε το 2020/2021 και 1 ότι το ίδρυμα που σπουδάζει είναι στην Ελλάδα.

Κανένας/καμία δεν πρόκειται να αποκτήσει ή απέκτησε κάποιον τίτλο σπουδών επαγγελματικής κατάρτισης μετά την αποφοίτησή τους το 2020/2021.

4 πτυχιούχοι απάντησαν ότι κατά τους τελευταίους 12 μήνες συμμετείχαν σε άλλες μαθησιακές δραστηριότητες (ολοκληρωμένες ή όχι) με σκοπό τη βελτίωση των επαγγελματικών τους γνώσεων και δεξιοτήτων στον ελεύθερο χρόνο τους ή στην διάρκεια του χρόνου εργασίας τους.

1 πτυχιούχος είναι εργαζόμενος/η, πλήρους απασχόλησης, σε οργανισμό του οποίου ο επιχειρηματικός κλάδος είναι οι επαγγελματικές επιστημονικές & τεχνικές δραστηριότητες, η κύρια επιχειρηματική δραστηριότητα είναι οι κτηνιατρικές δραστηριότητες και το επάγγελμά του/της είναι κτηνίατρος.

2 πτυχιούχοι είναι φοιτητές/τριες, μαθητές/τριες και 5 είναι άνεργοι/ες.

Κανένα/καμία δεν εργάζεται στον δημόσιο τομέα.

Πίνακας 46. Τμήμα Κτηνιατρικής

Μεταβλητή	Κατηγορίες	Τίτλος σπουδών	
		Πτυχίο Πανεπιστημίου/ΤΕΙ (επίπεδο 6) - ISCED 6	
		n	%
Ποιο είναι το φύλο σας;	Άνδρας	4	57,1%
	Γυναίκα	3	42,9%
	Άλλο	0	0,0%
Πού ζείτε κατά βάση επί του παρόντος;	Στο ίδιο μέρος που ζούσα κατά τη διάρκεια του προγράμματος σπουδών μου	3	42,9%
	Σε άλλο μέρος στην Ελλάδα	3	42,9%
	Σε άλλο μέρος στο εξωτερικό	1	14,3%
Ποιος ήταν ο κύριος τομέας των σπουδών σας;	Γεωπονική επιστήμη, δασοπονία, ιχθυοκαλλιέργεια & κτηνιατρική	3	42,9%
Ποιο ήταν το καθεστώς φοίτησής σας όταν αποφοιτήσατε;	φοιτητής/τρια πλήρους φοίτησης	7	100,0%
	φοιτητής/τρια μερικής φοίτησης	0	0,0%
Ποιος ήταν ο βαθμός του πτυχίου σας;	Άριστα [8,50-10,00]	0	0,0%
	Λίαν Καλώς [6,50-8,49)	5	71,4%
	Καλώς [5,00-6,49)	2	28,6%
Διάρκεια φοίτησης σε τρεις κατηγορίες	το πολύ ν έτη	3	42,9%
	(ν, ν+2] έτη	2	28,6%
	περισσότερα από ν+2 έτη	2	28,6%
Παρακολούθησατε ως μέρος του προγράμματος σπουδών σας μαθήματα σε διαφορετική γλώσσα από την κύρια γλώσσα διδασκαλίας;	Όχι	7	100,0%
	Ναι	0	0,0%
Αποκτήσατε εμπειρία στο εξωτερικό ως μέρος του προγράμματος σπουδών από το οποίο αποφοιτήσατε το 2020/2021;	Όχι	5	71,4%
	Ναι	2	28,6%
σπουδές στο εξωτερικό	Όχι	1	50,0%
	Ναι	1	50,0%
πρακτική άσκηση ή εργασιακή εμπειρία	Όχι	1	50,0%
	Ναι	1	50,0%

μαθήματα ξένης γλώσσας	Όχι	2	100,0%
	Ναι	0	0,0%
θερινό σχολείο, σεμινάριο ή παρόμοια δραστηριότητα	Όχι	2	100,0%
	Ναι	0	0,0%
Αποκτήσατε πιστωτικές μονάδες ECTS, οι οποίες αναγνωρίστηκαν στο πλαίσιο του προγράμματος σπουδών από το οποίο αποφοιτήσατε το 2020/21;	Όχι	1	50,0%
	Ναι, λιγότερο από 15 μονάδες ECTS	1	50,0%
	Ναι, 15 μονάδες ECTS ή παραπάνω	0	0,0%
Υποστηρίχθηκε η παραμονή σας στο εξωτερικό από κάποιο πρόγραμμα κινητικότητας;	Όχι	1	50,0%
	Ναι, από ένα πρόγραμμα της ΕΕ (π.χ. Erasmus)	1	50,0%
	Ναι, από ένα εθνικό πρόγραμμα	0	0,0%
	Ναι, από άλλο πρόγραμμα	0	0,0%
Πριν την έναρξη του προγράμματος σπουδών το 2020/2021, αποκτήσατε εργασιακή εμπειρία για τουλάχιστον 6 μήνες χωρίς διακοπή;	Όχι	6	85,7%
	Ναι	1	14,3%
Μετά την απόκτηση του πτυχίου σας το 2020/2021, παρακολουθήσατε κάποιο άλλο πρόγραμμα ανώτατης εκπαίδευσης;	Όχι	5	71,4%
	Ναι	2	28,6%
Ποιος είναι ο τίτλος σπουδών που αποκτήσατε;	Πτυχίο Πανεπιστημίου/ΤΕΙ (επίπεδο 6) - ISCED 6	0	0,0%
	Μεταπτυχιακό δίπλωμα (επίπεδο 7) - ISCED 7	2	100,0%
	Διδακτορικό δίπλωμα (επίπεδο 8) - ISCED 8	0	0,0%
Ο κύριος τομέας σπουδών του επιπρόσθετου προγράμματος σπουδών είναι ή ήταν ο ίδιος με αυτόν που αποφοιτήσατε το 2020/2021;	Όχι	0	0,0%
	Ναι	2	100,0%
Σπουδάζετε ή σπουδάσατε στο ίδιο ίδρυμα ανώτατης εκπαίδευσης από το οποίο αποφοιτήσατε το 2020/2021;	Όχι	1	50,0%
	Ναι	1	50,0%
Αυτό το ίδρυμα ανώτατης εκπαίδευσης ήταν ή είναι στην Ελλάδα;	Όχι, σε άλλη χώρα, ειδικότερα	0	0,0%
	Ναι	1	100,0%
Αποφοιτήσατε από το πρόγραμμα σπουδών;	Όχι, έφυγα χωρίς τίτλο σπουδών	0	0,0%
	Όχι, είμαι ακόμη εγγεγραμμένος/η	2	100,0%
	Ναι	0	0,0%
Ποιο είναι το καθεστώς φοίτησής σας;	Φοιτητής/τρια πλήρους φοίτησης	2	100,0%
	Φοιτητής/τρια μερικής φοίτησης	0	0,0%
	Όχι	7	100,0%

Πρόκειται να αποκτήσετε ή αποκτήσατε κάποιον τίτλο σπουδών επαγγελματικής κατάρτισης μετά την αποφοίτηση το 2020/2021;	Ναι	0	0,0%
Κατά τους τελευταίους 12 μήνες συμμετείχατε σε άλλες μαθησιακές δραστηριότητες (ολοκληρωμένες ή όχι) με σκοπό τη βελτίωση των επαγγελματικών σας γνώσεων και δεξιοτήτων στον ελεύθερο χρόνο σας ή στην διάρκεια του χρόνου εργασίας σας;	Όχι	2	33,3%
	Ναι	4	66,7%
Εργαζόμενος/η	Όχι	6	85,7%
	Ναι	1	14,3%
Αυτοαπασχολούμενος/η	Όχι	7	100,0%
	Ναι	0	0,0%
Φοιτητής/τρια, μαθητής/τρια	Όχι	5	71,4%
	Ναι	2	28,6%
Άνεργος/η	Όχι	2	28,6%
	Ναι	5	71,4%
Έχετε παραπάνω από μία θέση εργασίας;	Όχι	1	100,0%
	Ναι, έχω παραπάνω από μία θέση εργασίας	0	0,0%
Πού εργάζεστε;	Στην Ελλάδα	0	0,0%
	Στο εξωτερικό	1	100,0%
Σε ποιον επιχειρηματικό κλάδο ανήκει ο οργανισμός στον οποίο εργάζεστε;	Επαγγελματικές επιστημονικές & τεχνικές δραστηριότητες	1	100,0%
Ποια είναι η κύρια επιχειρηματική δραστηριότητα του οργανισμού στον οποίο εργάζεστε;	Κτηνιατρικές δραστηριότητες	1	100,0%
Ποιο είναι το επάγγελμά σας; Αν το επάγγελμά σας δεν περιλαμβάνεται στη λίστα, παρακαλούμε επιλέξτε εκείνο που ταιριάζει περισσότερο.	Κτηνίατρος	1	100,0%
Είσαστε αυτοαπασχολούμενος/η;	Όχι	1	100,0%
	Ναι, αυτοαπασχολούμενος/η με αμειβόμενους εργαζόμενους	0	0,0%
	Ναι, αυτοαπασχολούμενος/η χωρίς αμειβόμενους εργαζόμενους	0	0,0%
Ποιο είναι το είδος της σύμβασής σας σήμερα;	Αορίστου χρόνου	0	0,0%
	Ορισμένου χρόνου	0	0,0%



**Γραφείο
Διασύνδεσης**

Αριστοτέλειο Πανεπιστήμιο Θεσσαλονίκης



Ευρωπαϊκή Ένωση
Ευρωπαϊκό Κοινωνικό Ταμείο

**Επιχειρησιακό Πρόγραμμα
Ανάπτυξη Ανθρώπινου Δυναμικού,
Εκπαίδευση και Διά Βίου Μάθηση**
Ειδική Υπηρεσία Διαχείρισης

Με τη συγχρηματοδότηση της Ελλάδας και της Ευρωπαϊκής Ένωσης



ανάπτυξη - εργασία - αλληλεγγύη

	Άλλο	1	100,0%
Εργάζεστε στον δημόσιο τομέα;	Όχι	1	100,0%
	Ναι	0	0,0%
Είστε εργαζόμενος/η πλήρους απασχόλησης; Να συμπεριλάβετε την αυτοαπασχόληση	Όχι, εργάζομαι με καθεστώς μερικής απασχόλησης	0	0,0%
	Ναι	1	100,0%
Είσαστε εργαζόμενος/η ή αυτοαπασχολούμενος/η στην/στις επιπρόσθετη/ες θέση/εις εργασίας σας;	Εργαζόμενος/η	0	0,0%
	Αυτοαπασχολούμενος/η	0	0,0%
	Εργαζόμενος/η και αυτοαπασχολούμενος/η	0	0,0%

3.11.24 Τμήμα Μαθηματικών

Από το τμήμα Μαθηματικών υπήρχαν 20 συμμετοχές στην έρευνα, 17 πτυχιούχοι (7 άνδρες και 10 γυναίκες) και 3 κάτοχοι μεταπτυχιακού διπλώματος (2 άνδρες και 1 γυναίκα). Στον Πίνακα 47 παρουσιάζονται τα αποτελέσματα των αναλύσεων.

12 απόφοιτοι/ες (60,0%), 11 πτυχιούχοι και 1 κάτοχος μεταπτυχιακού διπλώματος ζουν στο ίδιο μέρος που ζούσαν κατά τη διάρκεια του προγράμματος σπουδών τους, 4 (20,0%) 3 πτυχιούχοι και 1 κάτοχος μεταπτυχιακού διπλώματος σε άλλο μέρος στην Ελλάδα, ενώ 4 (20,0%), 3 πτυχιούχοι και 1 κάτοχος μεταπτυχιακού διπλώματος ζουν σε άλλο μέρος στο εξωτερικό.

Όλοι/ες οι απόφοιτοι/ες ήταν φοιτητές/τριες πλήρους φοίτησης.

2 απόφοιτοι/ες (10,0%) είχαν βαθμό πτυχίου Άριστα, 1 πτυχιούχος και 1 κάτοχος μεταπτυχιακού διπλώματος, 13 απόφοιτοι/ες (65,0%) είχαν βαθμό πτυχίου Λίαν Καλώς, 12 πτυχιούχοι και 1 κάτοχος μεταπτυχιακού διπλώματος, ενώ 5 απόφοιτοι/ες (25,0%) είχαν βαθμό πτυχίου Καλώς, 4 πτυχιούχοι και 1 κάτοχος μεταπτυχιακού διπλώματος.

Από τους/τις πτυχιούχους απόφοιτους/ες, 5 (29,4%) αποφοίτησαν σε n έτη φοίτησης, 9 (52,9%) σε $(n, n+2]$ έτη και 3 (17,6%) σε περισσότερα από $n+2$ έτη φοίτησης.

3 πτυχιούχοι (17,6%) ανέφεραν ότι ως μέρος του προγράμματος σπουδών τους παρακολούθησαν μαθήματα σε διαφορετική γλώσσα από την κύρια γλώσσα διδασκαλίας.

Κανένας/καμία δεν απέκτησε εμπειρία στο εξωτερικό ως μέρος του προγράμματος σπουδών του/της.

1 πτυχιούχος απέκτησε εργασιακή εμπειρία για τουλάχιστον 6 μήνες χωρίς διακοπή πριν την έναρξη του προγράμματος σπουδών το 2020/2021.

11 πτυχιούχοι (64,7%) και 1 κάτοχος μεταπτυχιακού διπλώματος (33,3%) ανέφεραν ότι παρακολουθούν κάποιο άλλο πρόγραμμα ανώτατης εκπαίδευσης ως φοιτητές/τριες πλήρους φοίτησης. 1 πτυχιούχος ανέφερε ότι ο τίτλος σπουδών που θα αποκτήσει είναι Πτυχίο Πανεπιστημίου/ΤΕΙ (επίπεδο 6) - ISCED 6, ενώ 10 πτυχιούχοι και ο/η κάτοχος μεταπτυχιακού διπλώματος το Μεταπτυχιακό δίπλωμα (επίπεδο 7) - ISCED 7. 6 πτυχιούχοι ανέφεραν ότι ο τομέας σπουδών του επιπρόσθετου προγράμματος σπουδών

είναι ίδιος με αυτόν που αποφοιτήσανε το 2020/2021. 4 πτυχιούχοι δήλωσαν ότι σπουδάζουν στο ίδιο ίδρυμα ανώτατης εκπαίδευσης από το οποίο αποφοιτήσανε το 2020/2021. 4 πτυχιούχοι ανέφεραν ότι το ίδρυμα που σπουδάζουν είναι στην Ελλάδα.

2 πτυχιούχοι δήλωσαν ότι πρόκειται να αποκτήσουν ή αποκτήσανε κάποιον τίτλο σπουδών επαγγελματικής κατάρτισης μετά την αποφοίτησή τους το 2020/2021.

13 πτυχιούχοι (76,5%) και 1 κάτοχος μεταπτυχιακού διπλώματος (33,3%) απάντησαν ότι κατά τους τελευταίους 12 μήνες συμμετείχαν σε άλλες μαθησιακές δραστηριότητες (ολοκληρωμένες ή όχι) με σκοπό τη βελτίωση των επαγγελματικών τους γνώσεων και δεξιοτήτων στον ελεύθερο χρόνο τους ή στην διάρκεια του χρόνου εργασίας τους.

6 πτυχιούχοι είναι εργαζόμενοι/ες, 10 πτυχιούχοι και 2 κάτοχοι μεταπτυχιακού διπλώματος είναι φοιτητές/τριες, μαθητές/τριες και 5 πτυχιούχοι είναι άνεργοι/ες.

4 πτυχιούχοι έχουν παραπάνω από μία θέση εργασίας, ο 1 είναι εργαζόμενος/η και οι 3 είναι αυτοαπασχολούμενοι/ες στην/στις επιπρόσθετη/ες θέση/εις εργασίας.

5 πτυχιούχοι απάντησαν ότι εργάζονται στην Ελλάδα.

1 πτυχιούχος απασχολείται σε οργανισμό του οποίου ο επιχειρηματικός κλάδος είναι οι άλλες δραστηριότητες παροχής υπηρεσιών, η εκπαίδευση, οι επαγγελματικές επιστημονικές & τεχνικές δραστηριότητες, η παροχή ηλεκτρικού ρεύματος, φυσικού αερίου, ατμού & κλιματισμού και οι χρηματοπιστωτικές & ασφαλιστικές δραστηριότητες.

1 πτυχιούχος απασχολείται σε οργανισμό του οποίου η κύρια επιχειρηματική δραστηριότητα είναι οι άλλες δραστηριότητες παροχής προσωπικών υπηρεσιών, η εκπαίδευση, η επιστημονική έρευνα και ανάπτυξη και η παροχή ηλεκτρικού ρεύματος φυσικού αερίου ατμού και κλιματισμού.

1 πτυχιούχος είναι αναλυτής πληροφοριών Τ/Π, 1 είναι μαθηματικός, 1 είναι υπάλληλος καταστημάτων ή εμπορικών κέντρων, ενώ 2 απάντησαν άλλο επάγγελμα (Business Analyst, Διευθυντής τμήματος ιδιωτικής εταιρείας).

5 πτυχιούχοι δεν είναι αυτοαπασχολούμενοι/ες και 1 είναι αυτοαπασχολούμενος/η χωρίς αμειβόμενους εργαζόμενους, με τη σύμβασή τους να είναι αορίστου χρόνου.

1 πτυχιούχος εργάζεται στον δημόσιο τομέα, ενώ 3 πτυχιούχοι είναι πλήρους απασχόλησης.

Πίνακας 47. Τμήμα Μαθηματικών

Μεταβλητή	Κατηγορίες	Τίτλος σπουδών					
		Πτυχίο Πανεπιστημίου/ΤΕΙ (επίπεδο 6) - ISCED 6		Μεταπτυχιακό δίπλωμα (επίπεδο 7) - ISCED 7		Σύνολο	
		n	%	n	%	n	%
Ποιο είναι το φύλο σας;	Άνδρας	7	41,2%	2	66,7%	9	45,0%
	Γυναίκα	10	58,8%	1	33,3%	11	55,0%
	Άλλο	0	0,0%	0	0,0%	0	0,0%
Πού ζείτε κατά βάση επί του παρόντος;	Στο ίδιο μέρος που ζούσα κατά τη διάρκεια του προγράμματος σπουδών μου	11	64,7%	1	33,3%	12	60,0%
	Σε άλλο μέρος στην Ελλάδα	3	17,6%	1	33,3%	4	20,0%
	Σε άλλο μέρος στο εξωτερικό	3	17,6%	1	33,3%	4	20,0%
Ποιος ήταν ο κύριος τομέας των σπουδών σας;	Φυσικές επιστήμες, μαθηματικά & στατιστική	17	100,0%	3	100,0%	20	100,0%
Ποιο ήταν το καθεστώς φοίτησής σας όταν αποφοιτήσατε;	φοιτητής/τρια πλήρους φοίτησης	17	100,0%	3	100,0%	20	100,0%
	φοιτητής/τρια μερικής φοίτησης	0	0,0%	0	0,0%	0	0,0%
Ποιος ήταν ο βαθμός του πτυχίου σας;	Άριστα [8,50-10,00]	1	5,9%	1	33,3%	2	10,0%
	Λίαν Καλώς [6,50-8,49)	12	70,6%	1	33,3%	13	65,0%
	Καλώς [5,00-6,49)	4	23,5%	1	33,3%	5	25,0%
Διάρκεια φοίτησης σε τρεις κατηγορίες	το πολύ n έτη	5	29,4%	0	0,0%	5	29,4%
	(n, n+2] έτη	9	52,9%	0	0,0%	9	52,9%
	περισσότερα από n+2 έτη	3	17,6%	0	0,0%	3	17,6%
Παρακολουθήσατε ως μέρος του προγράμματος σπουδών σας μαθήματα σε διαφορετική γλώσσα από την κύρια γλώσσα διδασκαλίας;	Όχι	14	82,4%	3	100,0%	17	85,0%
	Ναι	3	17,6%	0	0,0%	3	15,0%
Αποκτήσατε εμπειρία στο εξωτερικό ως μέρος του προγράμματος σπουδών από το οποίο αποφοιτήσατε το 2020/2021;	Όχι	17	100,0%	3	100,0%	20	100,0%
	Ναι	0	0,0%	0	0,0%	0	0,0%

σπουδές στο εξωτερικό	Όχι	0	0,0%	0	0,0%	0	0,0%
	Ναι	0	0,0%	0	0,0%	0	0,0%
πρακτική άσκηση ή εργασιακή εμπειρία	Όχι	0	0,0%	0	0,0%	0	0,0%
	Ναι	0	0,0%	0	0,0%	0	0,0%
μαθήματα ξένης γλώσσας	Όχι	0	0,0%	0	0,0%	0	0,0%
	Ναι	0	0,0%	0	0,0%	0	0,0%
θερινό σχολείο, σεμινάριο ή παρόμοια δραστηριότητα	Όχι	0	0,0%	0	0,0%	0	0,0%
	Ναι	0	0,0%	0	0,0%	0	0,0%
Αποκτήσατε πιστωτικές μονάδες ECTS, οι οποίες αναγνωρίστηκαν στο πλαίσιο του προγράμματος σπουδών από το οποίο αποφοιτήσατε το 2020/21;	Όχι	0	0,0%	0	0,0%	0	0,0%
	Ναι, λιγότερο από 15 μονάδες ECTS	0	0,0%	0	0,0%	0	0,0%
	Ναι, 15 μονάδες ECTS ή παραπάνω	0	0,0%	0	0,0%	0	0,0%
Υποστηρίχθηκε η παραμονή σας στο εξωτερικό από κάποιο πρόγραμμα κινητικότητας;	Όχι	0	0,0%	0	0,0%	0	0,0%
	Ναι, από ένα πρόγραμμα της ΕΕ (π.χ. Erasmus)	0	0,0%	0	0,0%	0	0,0%
	Ναι, από ένα εθνικό πρόγραμμα	0	0,0%	0	0,0%	0	0,0%
	Ναι, από άλλο πρόγραμμα	0	0,0%	0	0,0%	0	0,0%
Πριν την έναρξη του προγράμματος σπουδών το 2020/2021, αποκτήσατε εργασιακή εμπειρία για τουλάχιστον 6 μήνες χωρίς διακοπή;	Όχι	15	93,8%	3	100,0%	18	94,7%
	Ναι	1	6,3%	0	0,0%	1	5,3%
Μετά την απόκτηση του πτυχίου σας το 2020/2021, παρακολουθήσατε κάποιο άλλο πρόγραμμα ανώτατης εκπαίδευσης;	Όχι	6	35,3%	2	66,7%	8	40,0%
	Ναι	11	64,7%	1	33,3%	12	60,0%
Ποιος είναι ο τίτλος σπουδών που αποκτήσατε;	Πτυχίο Πανεπιστημίου/ΤΕΙ (επίπεδο 6) - ISCED 6	1	9,1%	0	0,0%	1	8,3%
	Μεταπτυχιακό δίπλωμα (επίπεδο 7) - ISCED 7	10	90,9%	1	100,0%	11	91,7%
	Διδακτορικό δίπλωμα (επίπεδο 8) - ISCED 8	0	0,0%	0	0,0%	0	0,0%
Ο κύριος τομέας σπουδών του επιπρόσθετου προγράμματος σπουδών είναι ή ήταν ο ίδιος με	Όχι	5	45,5%	1	100,0%	6	50,0%
	Ναι	6	54,5%	0	0,0%	6	50,0%

αυτόν που αποφοιτήσατε το 2020/2021;							
Ποιος είναι ή ήταν ο κύριος τομέας σπουδών του επιπρόσθετου προγράμματος;	Ανθρωπιστικές επιστήμες	1	20,0%	0	0,0%	1	16,7%
	Φυσικές επιστήμες, μαθηματικά & στατιστική	0	0,0%	1	100,0%	1	16,7%
	Πληροφοριακά & επικοινωνιακά συστήματα	4	80,0%	0	0,0%	4	66,7%
Σπουδάσετε ή σπουδάσατε στο ίδιο ίδρυμα ανώτατης εκπαίδευσης από το οποίο αποφοιτήσατε το 2020/2021;	Όχι	7	63,6%	1	100,0%	8	66,7%
	Ναι	4	36,4%	0	0,0%	4	33,3%
Αυτό το ίδρυμα ανώτατης εκπαίδευσης ήταν ή είναι στην Ελλάδα;	Όχι, σε άλλη χώρα, ειδικότερα	3	42,9%	1	100,0%	4	50,0%
	Ναι	4	57,1%	0	0,0%	4	50,0%
Αποφοιτήσατε από το πρόγραμμα σπουδών;	Όχι, έφυγα χωρίς τίτλο σπουδών	0	0,0%	0	0,0%	0	0,0%
	Όχι, είμαι ακόμη εγγεγραμμένος/η	11	100,0%	1	100,0%	12	100,0%
	Ναι	0	0,0%	0	0,0%	0	0,0%
Ποιο είναι το καθεστώς φοίτησής σας;	Φοιτητής/τρια πλήρους φοίτησης	11	100,0%	1	100,0%	12	100,0%
	Φοιτητής/τρια μερικής φοίτησης	0	0,0%	0	0,0%	0	0,0%
Πρόκειται να αποκτήσετε ή αποκτήσατε κάποιον τίτλο σπουδών επαγγελματικής κατάρτισης μετά την αποφοίτηση το 2020/2021;	Όχι	15	88,2%	3	100,0%	18	90,0%
	Ναι	2	11,8%	0	0,0%	2	10,0%
Κατά τους τελευταίους 12 μήνες συμμετείχατε σε άλλες μαθησιακές δραστηριότητες (ολοκληρωμένες ή όχι) με σκοπό τη βελτίωση των επαγγελματικών σας γνώσεων και δεξιοτήτων στον ελεύθερο χρόνο σας ή στην διάρκεια του χρόνου εργασίας σας;	Όχι	4	23,5%	2	66,7%	6	30,0%
	Ναι	13	76,5%	1	33,3%	14	70,0%
Εργαζόμενος/η	Όχι	11	64,7%	3	100,0%	14	70,0%
	Ναι	6	35,3%	0	0,0%	6	30,0%
Αυτοαπασχολούμενος/η	Όχι	17	100,0%	3	100,0%	20	100,0%
	Ναι	0	0,0%	0	0,0%	0	0,0%
Φοιτητής/τρια, μαθητής/τρια	Όχι	7	41,2%	1	33,3%	8	40,0%

Ανεργος/η	Ναι	10	58,8%	2	66,7%	12	60,0%
	Όχι	12	70,6%	3	100,0%	15	75,0%
Έχετε παραπάνω από μία θέση εργασίας;	Ναι	5	29,4%	0	0,0%	5	25,0%
	Όχι	2	33,3%	0	0,0%	2	33,3%
Πού εργάζεστε;	Ναι, έχω παραπάνω από μία θέση εργασίας	4	66,7%	0	0,0%	4	66,7%
	Στην Ελλάδα	5	83,3%	0	0,0%	5	83,3%
Σε ποιον επιχειρηματικό κλάδο ανήκει ο οργανισμός στον οποίο εργάζεστε;	Στο εξωτερικό	1	16,7%	0	0,0%	1	16,7%
	Άλλες δραστηριότητες παροχής υπηρεσιών	1	20,0%	0	0,0%	1	20,0%
	Εκπαίδευση	1	20,0%	0	0,0%	1	20,0%
	Επαγγελματικές επιστημονικές & τεχνικές δραστηριότητες	1	20,0%	0	0,0%	1	20,0%
	Παροχή ηλεκτρικού ρεύματος, φυσικού αερίου, ατμού & κλιματισμού	1	20,0%	0	0,0%	1	20,0%
Ποια είναι η κύρια επιχειρηματική δραστηριότητα του οργανισμού στον οποίο εργάζεστε;	Χρηματοπιστωτικές & ασφαλιστικές δραστηριότητες	1	20,0%	0	0,0%	1	20,0%
	Άλλες δραστηριότητες παροχής προσωπικών υπηρεσιών	1	25,0%	0	0,0%	1	25,0%
	Εκπαίδευση	1	25,0%	0	0,0%	1	25,0%
	Επιστημονική έρευνα και ανάπτυξη	1	25,0%	0	0,0%	1	25,0%
Ποιο είναι το επάγγελμά σας; Αν το επάγγελμά σας δεν περιλαμβάνεται στη λίστα, παρακαλούμε επιλέξτε εκείνο που ταιριάζει περισσότερο.	Παροχή ηλεκτρικού ρεύματος φυσικού αερίου και κλιματισμού	1	25,0%	0	0,0%	1	25,0%
	Άλλο	2	40,0%	0	0,0%	2	40,0%
	Αναλυτής πληροφοριών Τ/Π	1	20,0%	0	0,0%	1	20,0%
	Μαθηματικός	1	20,0%	0	0,0%	1	20,0%
Είσαστε αυτοαπασχολούμενος/η;	Υπάλληλος καταστημάτων ή εμπορικών κέντρων	1	20,0%	0	0,0%	1	20,0%
	Όχι	5	83,3%	0	0,0%	5	83,3%
	Ναι, αυτοαπασχολούμενος/η με αμειβόμενους εργαζόμενους	0	0,0%	0	0,0%	0	0,0%
	Ναι, αυτοαπασχολούμενος/η χωρίς αμειβόμενους εργαζόμενους	1	16,7%	0	0,0%	1	16,7%
	Αορίστου χρόνου	5	100,0%	0	0,0%	5	100,0%

Ποιο είναι το είδος της σύμβασής σας σήμερα;	Ορισμένου χρόνου	0	0,0%	0	0,0%	0	0,0%
	Άλλο	0	0,0%	0	0,0%	0	0,0%
Εργάζεστε στον δημόσιο τομέα;	Όχι	4	80,0%	0	0,0%	4	80,0%
	Ναι	1	20,0%	0	0,0%	1	20,0%
Είστε εργαζόμενος/η πλήρους απασχόλησης; Να συμπεριλάβετε την αυτοαπασχόληση	Όχι, εργάζομαι με καθεστώς μερικής απασχόλησης	3	50,0%	0	0,0%	3	50,0%
	Ναι	3	50,0%	0	0,0%	3	50,0%
Είσατε εργαζόμενος/η ή αυτοαπασχολούμενος/η στην/στις επιπρόσθετη/ες θέση/εις εργασίας σας;	Εργαζόμενος/η	1	25,0%	0	0,0%	1	25,0%
	Αυτοαπασχολούμενος/η	3	75,0%	0	0,0%	3	75,0%
	Εργαζόμενος/η και αυτοαπασχολούμενος/η	0	0,0%	0	0,0%	0	0,0%

3.11.25 Τμήμα Μηχανικών Χωροταξίας & Ανάπτυξης

Από το τμήμα Μηχανικών Χωροταξίας & Ανάπτυξης υπήρχαν 17 συμμετοχές στην έρευνα, 15 πτυχιούχοι (3 άνδρες και 12 γυναίκες) και 2 κάτοχοι μεταπτυχιακού διπλώματος (1 άνδρας και 1 γυναίκα). Στον Πίνακα 48 παρουσιάζονται τα αποτελέσματα των αναλύσεων.

8 απόφοιτοι/ες (47,1%), 7 πτυχιούχοι και 1 κάτοχος μεταπτυχιακού διπλώματος ζουν στο ίδιο μέρος που ζούσαν κατά τη διάρκεια του προγράμματος σπουδών τους, 5 (29,4%) 4 πτυχιούχοι και 1 κάτοχος μεταπτυχιακού διπλώματος σε άλλο μέρος στην Ελλάδα, ενώ 4 (23,5%), όλοι/ες πτυχιούχοι ζουν σε άλλο μέρος στο εξωτερικό.

Η πλειοψηφία των αποφοίτων (94,1%) ήταν φοιτητές/τριες πλήρους φοίτησης.

1 απόφοιτος/η (5,9%) είχε βαθμό πτυχίου Άριστα και 16 απόφοιτοι/ες (94,1%) είχαν βαθμό πτυχίου Λίαν Καλώς. 1 πτυχιούχος είχε βαθμό πτυχίου Άριστα και 14 Λίαν Καλώς, ενώ οι 2 κάτοχοι μεταπτυχιακού διπλώματος είχαν βαθμό πτυχίου Λίαν Καλώς.

Από τους/τις πτυχιούχους απόφοιτους/ες, 1 (6,7%) αποφοίτησε σε n έτη φοίτησης και 14 (93,3%) σε $(n, n+2]$ έτη.

3 απόφοιτοι/ες (20,0%), όλοι/ες πτυχιούχοι, ανέφεραν ότι ως μέρος του προγράμματος σπουδών τους παρακολούθησαν μαθήματα σε διαφορετική γλώσσα από την κύρια γλώσσα διδασκαλίας.

4 απόφοιτοι/ες (26,7%), όλοι/ες πτυχιούχοι απέκτησαν εμπειρία στο εξωτερικό ως μέρος του προγράμματος σπουδών τους και η παραμονή τους στο εξωτερικό υποστηρίχθηκε από ένα πρόγραμμα της ΕΕ (π.χ. Erasmus). Οι 4 ανέφεραν τις σπουδές στο εξωτερικό και 1 τα μαθήματα ξένης γλώσσας, ενώ 1 πτυχιούχος ανέφερε απέκτησε λιγότερο από 15 μονάδες ECTS και 3 πτυχιούχοι 15 μονάδες ECTS ή παραπάνω.

1 πτυχιούχος και 1 κάτοχος μεταπτυχιακού διπλώματος απέκτησαν εργασιακή εμπειρία για τουλάχιστον 6 μήνες χωρίς διακοπή πριν την έναρξη του προγράμματος σπουδών το 2020/2021.

7 πτυχιούχοι (46,7%) και 1 κάτοχος μεταπτυχιακού διπλώματος (50,0%) ανέφεραν ότι παρακολουθούν ή παρακολούθησαν κάποιο άλλο πρόγραμμα ανώτατης εκπαίδευσης. 6 πτυχιούχοι και 1 κάτοχος μεταπτυχιακού διπλώματος απέκτησαν ή θα αποκτήσουν

Μεταπτυχιακό δίπλωμα (επίπεδο 7) - ISCED 7 και 1 πτυχιούχος Διδακτορικό δίπλωμα (επίπεδο 8) - ISCED 8. 4 πτυχιούχοι και 1 κάτοχος μεταπτυχιακού διπλώματος ανέφεραν ότι ο τομέας σπουδών του επιπρόσθετου προγράμματος σπουδών είναι ή ήταν ο ίδιος με αυτόν που αποφοιτήσανε το 2020/2021. 2 πτυχιούχοι δήλωσαν ότι σπουδάζουν στο ίδιο ίδρυμα ανώτατης εκπαίδευσης από το οποίο αποφοιτήσανε το 2020/2021. 1 πτυχιούχος και 1 κάτοχος μεταπτυχιακού διπλώματος ανέφεραν ότι το ίδρυμα που σπουδάζουν είναι στην Ελλάδα. 6 πτυχιούχοι και 1 κάτοχος μεταπτυχιακού διπλώματος ανέφεραν ότι είναι ακόμη εγγεγραμμένοι/ες, ενώ 1 πτυχιούχος αποφοίτησε από το επιπρόσθετο πρόγραμμα σπουδών.

6 πτυχιούχοι και 1 κάτοχος μεταπτυχιακού διπλώματος ανέφεραν ότι είναι φοιτητές/τριες πλήρους φοίτησης στο επιπρόσθετο πρόγραμμα ανώτατης εκπαίδευσης που παρακολούθησαν ή παρακολουθούν.

2 πτυχιούχοι (13,3%) δήλωσαν ότι πρόκειται να αποκτήσουν ή αποκτήσανε κάποιον τίτλο σπουδών επαγγελματικής κατάρτισης μετά την αποφοίτησή τους το 2020/2021.

9 πτυχιούχοι (64,3%) και 1 κάτοχος μεταπτυχιακού διπλώματος (50,0%) απάντησαν ότι κατά τους τελευταίους 12 μήνες συμμετείχαν σε άλλες μαθησιακές δραστηριότητες (ολοκληρωμένες ή όχι) με σκοπό τη βελτίωση των επαγγελματικών τους γνώσεων και δεξιοτήτων στον ελεύθερο χρόνο τους ή στην διάρκεια του χρόνου εργασίας τους.

6 πτυχιούχοι και 2 κάτοχοι μεταπτυχιακού διπλώματος είναι εργαζόμενοι/ες, 5 πτυχιούχοι και 1 κάτοχος μεταπτυχιακού διπλώματος είναι φοιτητές/τριες, μαθητές/τριες και 5 πτυχιούχοι είναι άνεργοι/ες.

5 πτυχιούχοι απάντησαν ότι εργάζονται στην Ελλάδα.

2 πτυχιούχοι απασχολούνται σε οργανισμό του οποίου ο επιχειρηματικός κλάδος είναι οι άλλες δραστηριότητες παροχής υπηρεσιών, 1 πτυχιούχος και 1 κάτοχος μεταπτυχιακού διπλώματος η ενημέρωση & επικοινωνία, 2 πτυχιούχοι οι επαγγελματικές επιστημονικές & τεχνικές δραστηριότητες, 1 κάτοχος μεταπτυχιακού διπλώματος οι διοικητικές & υποστηρικτικές δραστηριότητες και 1 κάτοχος μεταπτυχιακού διπλώματος οι κατασκευές.

2 πτυχιούχοι απασχολούνται σε οργανισμό του οποίου η κύρια επιχειρηματική δραστηριότητα είναι οι αρχιτεκτονικές δραστηριότητες και δραστηριότητες μηχανικών· τεχνικές δοκιμές και αναλύσεις, 1 πτυχιούχος οι τηλεπικοινωνίες, 1 πτυχιούχος οι άλλες

δραστηριότητες παροχής προσωπικών υπηρεσιών, 1 κάτοχος μεταπτυχιακού διπλώματος οι διοικητικές δραστηριότητες γραφείου γραμματειακή υποστήριξη και άλλες δραστηριότητες παροχής υποστήριξης προς τις επιχειρήσεις και 1 πτυχιούχος οι εξειδικευμένες κατασκευαστικές δραστηριότητες.

1 πτυχιούχος είναι γραμματέας, 1 κάτοχος μεταπτυχιακού διπλώματος είναι γραμματέας διοικητικού γραφείου, 1 κάτοχος μεταπτυχιακού διπλώματος είναι μηχανικός τηλεπικοινωνιών, 1 πτυχιούχος είναι πολεοδόμος, 1 πτυχιούχος είναι προϊστάμενος/-η εργοταξίου, ενώ 3 πτυχιούχοι δήλωσαν άλλο επάγγελμα (Μηχανικός, Οπτικές ίνες, Μηχανικός χωροταξίας).

6 πτυχιούχοι και οι 2 κάτοχοι μεταπτυχιακού διπλώματος ανέφεραν ότι δεν είναι αυτοαπασχολούμενοι/ες.

5 πτυχιούχοι και 1 κάτοχος μεταπτυχιακού διπλώματος δήλωσαν ότι η σύμβασή τους είναι αορίστου χρόνου, ενώ 1 πτυχιούχος και 1 κάτοχος μεταπτυχιακού διπλώματος δήλωσαν ότι η σύμβασή τους είναι ορισμένου χρόνου.

Κανένας/καμία απόφοιτος/η δεν εργάζεται στον δημόσιο τομέα.

5 πτυχιούχοι και οι 2 κάτοχοι μεταπτυχιακού διπλώματος είναι πλήρους απασχόλησης.

Πίνακας 48. Τμήμα Μηχανικών Χωροταξίας & Ανάπτυξης

Μεταβλητή	Κατηγορίες	Τίτλος σπουδών					
		Πτυχίο Πανεπιστημίου/ΤΕΙ (επίπεδο 6) - ISCED 6		Μεταπτυχιακό δίπλωμα (επίπεδο 7) - ISCED 7		Σύνολο	
		n	%	n	%	n	%
Ποιο είναι το φύλο σας;	Άνδρας	3	20,0%	1	50,0%	4	23,5%
	Γυναίκα	12	80,0%	1	50,0%	13	76,5%
	Άλλο	0	0,0%	0	0,0%	0	0,0%
Πού ζείτε κατά βάση επί του παρόντος;	Στο ίδιο μέρος που ζούσα κατά τη διάρκεια του προγράμματος σπουδών μου	7	46,7%	1	50,0%	8	47,1%
	Σε άλλο μέρος στην Ελλάδα	4	26,7%	1	50,0%	5	29,4%
	Σε άλλο μέρος στο εξωτερικό	4	26,7%	0	0,0%	4	23,5%
Ποιος ήταν ο κύριος τομέας των σπουδών σας;	Μηχανική, κατασκευές & δόμηση	7	46,7%	0	0,0%	7	41,2%
	Αρχιτεκτονική & τοπογραφία	8	53,3%	1	50,0%	9	52,9%
	Γεωπονική επιστήμη, δασοπονία, ιχθυοκαλλιέργεια & κτηνιατρική	0	0,0%	1	50,0%	1	5,9%
Ποιο ήταν το καθεστώς φοίτησής σας όταν αποφοιτήσατε;	φοιτητής/τρια πλήρους φοίτησης	15	100,0%	1	50,0%	16	94,1%
	φοιτητής/τρια μερικής φοίτησης	0	0,0%	1	50,0%	1	5,9%
Ποιος ήταν ο βαθμός του πτυχίου σας;	Άριστα [8,50-10,00]	1	6,7%	0	0,0%	1	5,9%
	Λίαν Καλώς [6,50-8,49)	14	93,3%	2	100,0%	16	94,1%
	Καλώς [5,00-6,49)	0	0,0%	0	0,0%	0	0,0%
Διάρκεια φοίτησης σε τρεις κατηγορίες	το πολύ ν έτη	1	6,7%	0	0,0%	1	6,7%
	(ν, ν+2] έτη	14	93,3%	0	0,0%	14	93,3%
	περισσότερα από ν+2 έτη	0	0,0%	0	0,0%	0	0,0%
Παρακολουθήσατε ως μέρος του προγράμματος σπουδών σας μαθήματα σε διαφορετική γλώσσα από την κύρια γλώσσα διδασκαλίας;	Όχι	12	80,0%	2	100,0%	14	82,4%
	Ναι	3	20,0%	0	0,0%	3	17,6%
Αποκτήσατε εμπειρία στο εξωτερικό ως μέρος του	Όχι	11	73,3%	2	100,0%	13	76,5%
	Ναι	4	26,7%	0	0,0%	4	23,5%

προγράμματος σπουδών από το οποίο αποφοιτήσατε το 2020/2021;							
σπουδές στο εξωτερικό	Όχι	0	0,0%	0	0,0%	0	0,0%
	Ναι	4	100,0%	0	0,0%	4	100,0%
πρακτική άσκηση ή εργασιακή εμπειρία	Όχι	4	100,0%	0	0,0%	4	100,0%
	Ναι	0	0,0%	0	0,0%	0	0,0%
μαθήματα ξένης γλώσσας	Όχι	3	75,0%	0	0,0%	3	75,0%
	Ναι	1	25,0%	0	0,0%	1	25,0%
θερινό σχολείο, σεμινάριο ή παρόμοια δραστηριότητα	Όχι	4	100,0%	0	0,0%	4	100,0%
	Ναι	0	0,0%	0	0,0%	0	0,0%
Αποκτήσατε πιστωτικές μονάδες ECTS, οι οποίες αναγνωρίστηκαν στο πλαίσιο του προγράμματος σπουδών από το οποίο αποφοιτήσατε το 2020/21;	Όχι	0	0,0%	0	0,0%	0	0,0%
	Ναι, λιγότερο από 15 μονάδες ECTS	1	25,0%	0	0,0%	1	25,0%
	Ναι, 15 μονάδες ECTS ή παραπάνω	3	75,0%	0	0,0%	3	75,0%
Υποστηρίχθηκε η παραμονή σας στο εξωτερικό από κάποιο πρόγραμμα κινητικότητας;	Όχι	0	0,0%	0	0,0%	0	0,0%
	Ναι, από ένα πρόγραμμα της ΕΕ (π.χ. Erasmus)	4	100,0%	0	0,0%	4	100,0%
	Ναι, από ένα εθνικό πρόγραμμα	0	0,0%	0	0,0%	0	0,0%
	Ναι, από άλλο πρόγραμμα	0	0,0%	0	0,0%	0	0,0%
Πριν την έναρξη του προγράμματος σπουδών το 2020/2021, αποκτήσατε εργασιακή εμπειρία για τουλάχιστον 6 μήνες χωρίς διακοπή;	Όχι	14	93,3%	1	50,0%	15	88,2%
	Ναι	1	6,7%	1	50,0%	2	11,8%
Μετά την απόκτηση του πτυχίου σας το 2020/2021, παρακολουθήσατε κάποιο άλλο πρόγραμμα ανώτατης εκπαίδευσης;	Όχι	8	53,3%	1	50,0%	9	52,9%
	Ναι	7	46,7%	1	50,0%	8	47,1%
Ποιος είναι ο τίτλος σπουδών που αποκτήσατε;	Πτυχίο Πανεπιστημίου/ΤΕΙ (επίπεδο 6) - ISCED 6	0	0,0%	0	0,0%	0	0,0%
	Μεταπτυχιακό δίπλωμα (επίπεδο 7) - ISCED 7	6	85,7%	1	100,0%	7	87,5%
	Διδακτορικό δίπλωμα (επίπεδο 8) - ISCED 8	1	14,3%	0	0,0%	1	12,5%
	Όχι	3	42,9%	0	0,0%	3	37,5%

Ο κύριος τομέας σπουδών του επιπρόσθετου προγράμματος σπουδών είναι ή ήταν ο ίδιος με αυτόν που αποφοιτήσατε το 2020/2021;	Ναι	4	57,1%	1	100,0%	5	62,5%
Ποιος είναι ή ήταν ο κύριος τομέας σπουδών του επιπρόσθετου προγράμματος;	Πληροφοριακά & επικοινωνιακά συστήματα	1	33,3%	0	0,0%	1	33,3%
	Γεωπονική επιστήμη, δασοπονία, ιχθυοκαλλιέργεια & κτηνιατρική	1	33,3%	0	0,0%	1	33,3%
	Κοινωνική πρόνοια	1	33,3%	0	0,0%	1	33,3%
Σπουδάζετε ή σπουδάσατε στο ίδιο ίδρυμα ανώτατης εκπαίδευσης από το οποίο αποφοιτήσατε το 2020/2021;	Όχι	5	71,4%	1	100,0%	6	75,0%
	Ναι	2	28,6%	0	0,0%	2	25,0%
Αυτό το ίδρυμα ανώτατης εκπαίδευσης ήταν ή είναι στην Ελλάδα;	Όχι, σε άλλη χώρα, ειδικότερα	4	80,0%	0	0,0%	4	66,7%
	Ναι	1	20,0%	1	100,0%	2	33,3%
Αποφοιτήσατε από το πρόγραμμα σπουδών;	Όχι, έφυγα χωρίς τίτλο σπουδών	0	0,0%	0	0,0%	0	0,0%
	Όχι, είμαι ακόμη εγγεγραμμένος/η	6	85,7%	1	100,0%	7	87,5%
	Ναι	1	14,3%	0	0,0%	1	12,5%
Ποιο είναι το καθεστώς φοίτησής σας;	Φοιτητής/τρια πλήρους φοίτησης	6	100,0%	1	100,0%	7	100,0%
	Φοιτητής/τρια μερικής φοίτησης	0	0,0%	0	0,0%	0	0,0%
Πρόκειται να αποκτήσετε ή αποκτήσατε κάποιον τίτλο σπουδών επαγγελματικής κατάρτισης μετά την αποφοίτηση το 2020/2021;	Όχι	13	86,7%	2	100,0%	15	88,2%
	Ναι	2	13,3%	0	0,0%	2	11,8%
Κατά τους τελευταίους 12 μήνες συμμετείχατε σε άλλες μαθησιακές δραστηριότητες (ολοκληρωμένες ή όχι) με σκοπό τη βελτίωση των επαγγελματικών σας γνώσεων και δεξιοτήτων στον ελεύθερο χρόνο σας ή στην διάρκεια του χρόνου εργασίας σας;	Όχι	5	35,7%	1	50,0%	6	37,5%
	Ναι	9	64,3%	1	50,0%	10	62,5%
Εργαζόμενος/η	Όχι	9	60,0%	0	0,0%	9	52,9%

	Ναι	6	40,0%	2	100,0%	8	47,1%
Αυτοαπασχολούμενος/η	Όχι	15	100,0%	2	100,0%	17	100,0%
	Ναι	0	0,0%	0	0,0%	0	0,0%
Φοιτητής/τρια, μαθητής/τρια	Όχι	10	66,7%	1	50,0%	11	64,7%
	Ναι	5	33,3%	1	50,0%	6	35,3%
Άνεργος/η	Όχι	10	66,7%	2	100,0%	12	70,6%
	Ναι	5	33,3%	0	0,0%	5	29,4%
Έχετε παραπάνω από μία θέση εργασίας;	Όχι	6	100,0%	2	100,0%	8	100,0%
	Ναι, έχω παραπάνω από μία θέση εργασίας	0	0,0%	0	0,0%	0	0,0%
Πού εργάζεστε;	Στην Ελλάδα	5	83,3%	2	100,0%	7	87,5%
	Στο εξωτερικό	1	16,7%	0	0,0%	1	12,5%
Σε ποιον επιχειρηματικό κλάδο ανήκει ο οργανισμός στον οποίο εργάζεστε;	Άλλες δραστηριότητες παροχής υπηρεσιών	2	33,3%	0	0,0%	2	25,0%
	Ενημέρωση & επικοινωνία	1	16,7%	1	50,0%	2	25,0%
	Επαγγελματικές επιστημονικές & τεχνικές δραστηριότητες	2	33,3%	0	0,0%	2	25,0%
	Διοικητικές & υποστηρικτικές δραστηριότητες	0	0,0%	1	50,0%	1	12,5%
	Κατασκευές	1	16,7%	0	0,0%	1	12,5%
Ποια είναι η κύρια επιχειρηματική δραστηριότητα του οργανισμού στον οποίο εργάζεστε;	Αρχιτεκτονικές δραστηριότητες και δραστηριότητες μηχανικών· τεχνικές δοκιμές και αναλύσεις	2	40,0%	0	0,0%	2	28,6%
	Τηλεπικοινωνίες	1	20,0%	1	50,0%	2	28,6%
	Άλλες δραστηριότητες παροχής προσωπικών υπηρεσιών	1	20,0%	0	0,0%	1	14,3%
	Διοικητικές δραστηριότητες γραφείου γραμματειακή υποστήριξη και άλλες δραστηριότητες παροχής υποστήριξης προς τις επιχειρήσεις	0	0,0%	1	50,0%	1	14,3%
	Εξειδικευμένες κατασκευαστικές δραστηριότητες	1	20,0%	0	0,0%	1	14,3%
Ποιο είναι το επάγγελμά σας; Αν το επάγγελμά σας δεν περιλαμβάνεται στη λίστα, παρακαλούμε επιλέξτε εκείνο που ταιριάζει περισσότερο.	Άλλο	3	50,0%	0	0,0%	3	37,5%
	Γραμματέας	1	16,7%	0	0,0%	1	12,5%
	Γραμματέας διοικητικού γραφείου	0	0,0%	1	50,0%	1	12,5%
	Μηχανικός τηλεπικοινωνιών	0	0,0%	1	50,0%	1	12,5%

	Πολεοδόμος	1	16,7%	0	0,0%	1	12,5%
	Προϊστάμενος/-η εργοταξίου	1	16,7%	0	0,0%	1	12,5%
Είσαστε αυτοαπασχολούμενος/η;	Όχι	6	100,0%	2	100,0%	8	100,0%
	Ναι, αυτοαπασχολούμενος/η με αμειβόμενους εργαζόμενους	0	0,0%	0	0,0%	0	0,0%
	Ναι, αυτοαπασχολούμενος/η χωρίς αμειβόμενους εργαζόμενους	0	0,0%	0	0,0%	0	0,0%
Ποιο είναι το είδος της σύμβασής σας σήμερα;	Αορίστου χρόνου	5	83,3%	1	50,0%	6	75,0%
	Ορισμένου χρόνου	1	16,7%	1	50,0%	2	25,0%
	Άλλο	0	0,0%	0	0,0%	0	0,0%
Εργάζεστε στον δημόσιο τομέα;	Όχι	6	100,0%	2	100,0%	8	100,0%
	Ναι	0	0,0%	0	0,0%	0	0,0%
Είστε εργαζόμενος/η πλήρους απασχόλησης; Να συμπεριλάβετε την αυτοαπασχόληση	Όχι, εργάζομαι με καθεστώς μερικής απασχόλησης	1	16,7%	0	0,0%	1	12,5%
	Ναι	5	83,3%	2	100,0%	7	87,5%
Είσαστε εργαζόμενος/η ή αυτοαπασχολούμενος/η στην/στις επιπρόσθετη/ες θέση/εις εργασίας σας;	Εργαζόμενος/η	0	0,0%	0	0,0%	0	0,0%
	Αυτοαπασχολούμενος/η	0	0,0%	0	0,0%	0	0,0%
	Εργαζόμενος/η και αυτοαπασχολούμενος/η	0	0,0%	0	0,0%	0	0,0%

3.11.26 Τμήμα Μηχανολόγων Μηχανικών

Από το τμήμα Μηχανολόγων Μηχανικών υπήρχαν 9 συμμετοχές στην έρευνα, όλες από πτυχιούχους, 8 άνδρες και 1 γυναίκα. Στον Πίνακα 49 παρουσιάζονται τα αποτελέσματα των αναλύσεων.

5 πτυχιούχοι ζουν στο ίδιο μέρος που ζούσαν κατά τη διάρκεια του προγράμματος σπουδών τους, 3 σε άλλο μέρος στην Ελλάδα, ενώ 1 ζει σε άλλο μέρος στο εξωτερικό.

Όλοι/ες ήταν φοιτητές/τριες πλήρους φοίτησης.

4 πτυχιούχοι είχαν βαθμό πτυχίου Άριστα, 4 Λίαν Καλώς και 1 Καλώς. 1 πτυχιούχος αποφοίτησε σε n έτη φοίτησης, 7 σε ($n, n+2$] έτη και 1 σε περισσότερα από $n+2$ έτη.

1 πτυχιούχος ανέφερε ότι ως μέρος του προγράμματος σπουδών του/της παρακολούθησε μαθήματα σε διαφορετική γλώσσα από την κύρια γλώσσα διδασκαλίας.

2 πτυχιούχοι απέκτησαν εμπειρία στο εξωτερικό ως μέρος του προγράμματος σπουδών τους για πρακτική άσκηση ή εργασιακή εμπειρία, χωρίς να λάβουν μονάδες ECTS και χωρίς να υποστηρίζεται η παραμονή τους στο εξωτερικό από κάποιο πρόγραμμα κινητικότητας.

3 πτυχιούχοι απέκτησαν εργασιακή εμπειρία για τουλάχιστον 6 μήνες χωρίς διακοπή πριν την έναρξη του προγράμματος σπουδών το 2020/2021.

4 πτυχιούχοι παρακολουθούν κάποιο άλλο πρόγραμμα ανώτατης εκπαίδευσης. 1 πτυχιούχος θα αποκτήσει Μεταπτυχιακό δίπλωμα (επίπεδο 7) - ISCED 7 και 3 Διδακτορικό δίπλωμα (επίπεδο 8) - ISCED 8. 3 πτυχιούχοι ανέφεραν ότι ο τομέας σπουδών του επιπρόσθετου προγράμματος σπουδών είναι ή ήταν ο ίδιος με αυτόν που αποφοιτήσανε το 2020/2021. 2 πτυχιούχοι δήλωσαν ότι σπουδάζουν στο ίδιο ίδρυμα ανώτατης εκπαίδευσης από το οποίο αποφοιτήσανε το 2020/2021, ενώ 1 πτυχιούχος σε άλλο ίδρυμα στην Ελλάδα. 2 πτυχιούχοι είναι φοιτητές/τριες πλήρους φοίτησης στο επιπρόσθετο πρόγραμμα ανώτατης εκπαίδευσης που παρακολουθούν, ενώ 1 είναι μερικής φοίτησης.

2 πτυχιούχοι δήλωσαν ότι πρόκειται να αποκτήσουν ή αποκτήσανε κάποιον τίτλο σπουδών επαγγελματικής κατάρτισης μετά την αποφοίτησή τους το 2020/2021.

8 πτυχιούχοι απάντησαν ότι κατά τους τελευταίους 12 μήνες συμμετείχαν σε άλλες μαθησιακές δραστηριότητες (ολοκληρωμένες ή όχι) με σκοπό τη βελτίωση των επαγγελματικών τους γνώσεων και δεξιοτήτων στον ελεύθερο χρόνο τους ή στην διάρκεια του χρόνου εργασίας τους.

7 πτυχιούχοι είναι εργαζόμενοι/ες, 1 πτυχιούχος είναι αυτοαπασχολούμενος/η και 2 πτυχιούχοι είναι φοιτητές/τριες, μαθητές/τριες.

3 πτυχιούχοι απάντησαν ότι έχουν παραπάνω από μία θέση εργασίας.

7 πτυχιούχοι εργάζονται στην Ελλάδα.

3 πτυχιούχοι απασχολούνται σε οργανισμό του οποίου ο επιχειρηματικός κλάδος είναι οι επαγγελματικές επιστημονικές & τεχνικές δραστηριότητες, 2 πτυχιούχοι οι άλλες δραστηριότητες παροχής υπηρεσιών, 2 πτυχιούχοι η εκπαίδευση και 1 πτυχιούχος οι κατασκευές.

2 πτυχιούχοι απασχολούνται σε οργανισμό του οποίου η κύρια επιχειρηματική δραστηριότητα είναι οι άλλες δραστηριότητες παροχής προσωπικών υπηρεσιών, 2 πτυχιούχοι η εκπαίδευση, 1 πτυχιούχος οι άλλες επαγγελματικές επιστημονικές και τεχνικές δραστηριότητες, 1 πτυχιούχος οι δραστηριότητες κεντρικών γραφείων· δραστηριότητες παροχής συμβουλών διαχείρισης, 1 πτυχιούχος η επιστημονική έρευνα και ανάπτυξη και 1 πτυχιούχος τα έργα πολιτικού μηχανικού.

6 πτυχιούχοι είναι μηχανολόγοι μηχανικοί, 1 πτυχιούχος είναι υποψήφιος διδάκτορας πληροφορικής και μαθηματικών, ενώ 1 πτυχιούχος δήλωσε άλλο επάγγελμα (Application Engineer).

6 πτυχιούχοι ανέφεραν ότι δεν είναι αυτοαπασχολούμενοι/ες.

4 πτυχιούχοι δήλωσαν ότι η σύμβασή τους είναι αορίστου χρόνου.

Κανένα/καμία πτυχιούχος δεν εργάζεται στον δημόσιο τομέα.

6 πτυχιούχοι είναι πλήρους απασχόλησης.

1 πτυχιούχος είναι εργαζόμενος/η, 1 πτυχιούχος είναι αυτοαπασχολούμενος/η και 1 πτυχιούχος είναι εργαζόμενος/η και αυτοαπασχολούμενος/η στην/στις επιπρόσθετη/ες θέση/εις εργασίας.

Πίνακας 49. Τμήμα Μηχανολόγων Μηχανικών

Μεταβλητή	Κατηγορίες	Τίτλος σπουδών	
		Πτυχίο Πανεπιστημίου/ΤΕΙ (επίπεδο 6) - ISCED 6	
		n	%
Ποιο είναι το φύλο σας;	Άνδρας	8	88,9%
	Γυναίκα	1	11,1%
	Άλλο	0	0,0%
Πού ζείτε κατά βάση επί του παρόντος;	Στο ίδιο μέρος που ζούσα κατά τη διάρκεια του προγράμματος σπουδών μου	5	55,6%
	Σε άλλο μέρος στην Ελλάδα	3	33,3%
	Σε άλλο μέρος στο εξωτερικό	1	11,1%
Ποιος ήταν ο κύριος τομέας των σπουδών σας;	Μηχανική, κατασκευές & δόμηση	9	100,0%
Ποιο ήταν το καθεστώς φοίτησής σας όταν αποφοιτήσατε;	φοιτητής/τρια πλήρους φοίτησης	9	100,0%
	φοιτητής/τρια μερικής φοίτησης	0	0,0%
Ποιος ήταν ο βαθμός του πτυχίου σας;	Άριστα [8,50-10,00]	4	44,4%
	Λίαν Καλώς [6,50-8,49)	4	44,4%
	Καλώς [5,00-6,49)	1	11,1%
Διάρκεια φοίτησης σε τρεις κατηγορίες	το πολύ n έτη	1	11,1%
	(n, n+2] έτη	7	77,8%
	περισσότερα από n+2 έτη	1	11,1%
Παρακολούθησατε ως μέρος του προγράμματος σπουδών σας μαθήματα σε διαφορετική γλώσσα από την κύρια γλώσσα διδασκαλίας;	Όχι	8	88,9%
	Ναι	1	11,1%
Αποκτήσατε εμπειρία στο εξωτερικό ως μέρος του προγράμματος σπουδών από το οποίο αποφοιτήσατε το 2020/2021;	Όχι	7	77,8%
	Ναι	2	22,2%
σπουδές στο εξωτερικό	Όχι	2	100,0%
	Ναι	0	0,0%
πρακτική άσκηση ή εργασιακή εμπειρία	Όχι	0	0,0%
	Ναι	2	100,0%
μαθήματα ξένης γλώσσας	Όχι	2	100,0%

	Ναι	0	0,0%
Θερινό σχολείο, σεμινάριο ή παρόμοια δραστηριότητα	Όχι	2	100,0%
	Ναι	0	0,0%
Αποκτήσατε πιστωτικές μονάδες ECTS, οι οποίες αναγνωρίστηκαν στο πλαίσιο του προγράμματος σπουδών από το οποίο αποφοιτήσατε το 2020/21;	Όχι	2	100,0%
	Ναι, λιγότερο από 15 μονάδες ECTS	0	0,0%
	Ναι, 15 μονάδες ECTS ή παραπάνω	0	0,0%
Υποστηρίχθηκε η παραμονή σας στο εξωτερικό από κάποιο πρόγραμμα κινητικότητας;	Όχι	2	100,0%
	Ναι, από ένα πρόγραμμα της ΕΕ (π.χ. Erasmus)	0	0,0%
	Ναι, από ένα εθνικό πρόγραμμα	0	0,0%
	Ναι, από άλλο πρόγραμμα	0	0,0%
Πριν την έναρξη του προγράμματος σπουδών το 2020/2021, αποκτήσατε εργασιακή εμπειρία για τουλάχιστον 6 μήνες χωρίς διακοπή;	Όχι	6	66,7%
	Ναι	3	33,3%
Μετά την απόκτηση του πτυχίου σας το 2020/2021, παρακολουθήσατε κάποιο άλλο πρόγραμμα ανώτατης εκπαίδευσης;	Όχι	5	55,6%
	Ναι	4	44,4%
Ποιος είναι ο τίτλος σπουδών που αποκτήσατε;	Πτυχίο Πανεπιστημίου/ΤΕΙ (επίπεδο 6) - ISCED 6	0	0,0%
	Μεταπτυχιακό δίπλωμα (επίπεδο 7) - ISCED 7	1	25,0%
	Διδακτορικό δίπλωμα (επίπεδο 8) - ISCED 8	3	75,0%
Ο κύριος τομέας σπουδών του επιπρόσθετου προγράμματος σπουδών είναι ή ήταν ο ίδιος με αυτόν που αποφοιτήσατε το 2020/2021;	Όχι	1	25,0%
	Ναι	3	75,0%
Ποιος είναι ή ήταν ο κύριος τομέας σπουδών του επιπρόσθετου προγράμματος;	Φυσικές επιστήμες, μαθηματικά & στατιστική	1	100,0%
Σπουδάζετε ή σπουδάσατε στο ίδιο ίδρυμα ανώτατης εκπαίδευσης από το οποίο αποφοιτήσατε το 2020/2021;	Όχι	2	50,0%
	Ναι	2	50,0%
Αυτό το ίδρυμα ανώτατης εκπαίδευσης ήταν ή είναι στην Ελλάδα;	Όχι, σε άλλη χώρα, ειδικότερα	1	50,0%
	Ναι	1	50,0%
Αποφοιτήσατε από το πρόγραμμα σπουδών;	Όχι, έφυγα χωρίς τίτλο σπουδών	0	0,0%
	Όχι, είμαι ακόμη εγγεγραμμένος/η	4	100,0%
	Ναι	0	0,0%
Ποιο είναι το καθεστώς φοίτησής σας;	Φοιτητής/τρια πλήρους φοίτησης	2	66,7%
	Φοιτητής/τρια μερικής φοίτησης	1	33,3%

Πρόκειται να αποκτήσετε ή αποκτήσατε κάποιον τίτλο σπουδών επαγγελματικής κατάρτισης μετά την αποφοίτηση το 2020/2021;	Όχι	7	77,8%
	Ναι	2	22,2%
Κατά τους τελευταίους 12 μήνες συμμετείχατε σε άλλες μαθησιακές δραστηριότητες (ολοκληρωμένες ή όχι) με σκοπό τη βελτίωση των επαγγελματικών σας γνώσεων και δεξιοτήτων στον ελεύθερο χρόνο σας ή στην διάρκεια του χρόνου εργασίας σας;	Όχι	1	11,1%
	Ναι	8	88,9%
Εργαζόμενος/η	Όχι	2	22,2%
	Ναι	7	77,8%
Αυτοαπασχολούμενος/η	Όχι	8	88,9%
	Ναι	1	11,1%
Φοιτητής/τρια, μαθητής/τρια	Όχι	7	77,8%
	Ναι	2	22,2%
Άνεργος/η	Όχι	9	100,0%
	Ναι	0	0,0%
Έχετε παραπάνω από μία θέση εργασίας;	Όχι	5	62,5%
	Ναι, έχω παραπάνω από μία θέση εργασίας	3	37,5%
Πού εργάζεστε;	Στην Ελλάδα	7	87,5%
	Στο εξωτερικό	1	12,5%
Σε ποιον επιχειρηματικό κλάδο ανήκει ο οργανισμός στον οποίο εργάζεστε;	Επαγγελματικές επιστημονικές & τεχνικές δραστηριότητες	3	37,5%
	Άλλες δραστηριότητες παροχής υπηρεσιών	2	25,0%
	Εκπαίδευση	2	25,0%
	Κατασκευές	1	12,5%
Ποια είναι η κύρια επιχειρηματική δραστηριότητα του οργανισμού στον οποίο εργάζεστε;	Άλλες δραστηριότητες παροχής προσωπικών υπηρεσιών	2	25,0%
	Εκπαίδευση	2	25,0%
	Άλλες επαγγελματικές επιστημονικές και τεχνικές δραστηριότητες	1	12,5%
	Δραστηριότητες κεντρικών γραφείων· δραστηριότητες παροχής συμβουλών διαχείρισης	1	12,5%
	Επιστημονική έρευνα και ανάπτυξη	1	12,5%

	Έργα πολιτικού μηχανικού	1	12,5%
Ποιο είναι το επάγγελμά σας; Αν το επάγγελμά σας δεν περιλαμβάνεται στη λίστα, παρακαλούμε επιλέξτε εκείνο που ταιριάζει περισσότερο.	Μηχανολόγος μηχανικός	6	75,0%
	Άλλο	1	12,5%
	Υποψήφιος διδάκτορας πληροφορικής και μαθηματικών	1	12,5%
Είσατε αυτοαπασχολούμενος/η;	Όχι	6	75,0%
	Ναι, αυτοαπασχολούμενος/η με αμειβόμενους εργαζόμενους	2	25,0%
	Ναι, αυτοαπασχολούμενος/η χωρίς αμειβόμενους εργαζόμενους	0	0,0%
Ποιο είναι το είδος της σύμβασής σας σήμερα;	Αορίστου χρόνου	4	66,7%
	Ορισμένου χρόνου	0	0,0%
	Άλλο	2	33,3%
Εργάζεστε στον δημόσιο τομέα;	Όχι	5	100,0%
	Ναι	0	0,0%
Είστε εργαζόμενος/η πλήρους απασχόλησης; Να συμπεριλάβετε την αυτοαπασχόληση	Όχι, εργάζομαι με καθεστώς μερικής απασχόλησης	1	14,3%
	Ναι	6	85,7%
Είσατε εργαζόμενος/η ή αυτοαπασχολούμενος/η στην/στις επιπρόσθετη/ες θέση/εις εργασίας σας;	Εργαζόμενος/η	1	33,3%
	Αυτοαπασχολούμενος/η	1	33,3%
	Εργαζόμενος/η και αυτοαπασχολούμενος/η	1	33,3%

3.11.27 Τμήμα Μουσικών Σπουδών

Από το τμήμα Μουσικών Σπουδών υπήρχαν 4 συμμετοχές στην έρευνα, 5 πτυχιούχοι (1 άνδρας και 4 γυναίκες) και 1 άνδρας κάτοχος μεταπτυχιακού διπλώματος. Στον Πίνακα 50 παρουσιάζονται τα αποτελέσματα των αναλύσεων.

Ο κάτοχος μεταπτυχιακού διπλώματος ζει στο ίδιο που ζούσε κατά τη διάρκεια του προγράμματος σπουδών του, 4 πτυχιούχοι ζουν σε άλλο μέρος στην Ελλάδα, ενώ 1 πτυχιούχος ζει σε άλλο μέρος στο εξωτερικό.

Όλοι/ες οι απόφοιτοι/ες ήταν φοιτητές/τριες πλήρους φοίτησης.

3 πτυχιούχοι και ο κάτοχος μεταπτυχιακού διπλώματος αποφοίτησε με βαθμό Άριστα, ενώ 2 πτυχιούχοι με βαθμό Λίαν Καλώς.

2 πτυχιούχοι αποφοίτησιν σε n έτη φοίτησης και 3 σε (n , $n+2$].

3 πτυχιούχοι ανέφεραν ότι ως μέρος του προγράμματος σπουδών τους παρακολούθησαν μαθήματα σε διαφορετική γλώσσα από την κύρια γλώσσα διδασκαλίας.

3 πτυχιούχοι απέκτησαν εμπειρία στο εξωτερικό ως μέρος του προγράμματος σπουδών τους, όλοι/ες για σπουδές στο εξωτερικό, η παραμονή τους υποστηρίχθηκε από ένα πρόγραμμα της ΕΕ (π.χ. Erasmus) και απέκτησαν 15 μονάδες ECTS ή παραπάνω.

Ο κάτοχος μεταπτυχιακού διπλώματος απέκτησε εργασιακή εμπειρία για τουλάχιστον 6 μήνες χωρίς διακοπή πριν την έναρξη του προγράμματος σπουδών το 2020/2021.

1 πτυχιούχος και ο κάτοχος μεταπτυχιακού διπλώματος παρακολουθούν ως φοιτητές/τριες πλήρους φοίτησης κάποιο άλλο πρόγραμμα ανώτατης εκπαίδευσης. Ο/η πτυχιούχος θα αποκτήσει Μεταπτυχιακό δίπλωμα (επίπεδο 7) - ISCED 7, ενώ ο κάτοχος μεταπτυχιακού διπλώματος δεν ανέφερε τον τίτλο σπουδών που θα αποκτήσει. Ο κάτοχος μεταπτυχιακού διπλώματος ανέφερε ότι ο τομέας σπουδών του επιπρόσθετο προγράμματος σπουδών είναι ή ήταν ο ίδιος με αυτόν που αποφοίτησε το 2020/2021.

1 πτυχιούχος πρόκειται να αποκτήσει ή απέκτησε κάποιον τίτλο σπουδών επαγγελματικής κατάρτισης μετά την αποφοίτησή τους το 2020/2021.

Όλοι/ες οι απόφοιτοι/ες κατά τους τελευταίους 12 μήνες συμμετείχαν σε άλλες μαθησιακές δραστηριότητες (ολοκληρωμένες ή όχι) με σκοπό τη βελτίωση των

επαγγελματικών τους γνώσεων και δεξιοτήτων στον ελεύθερο χρόνο τους ή στην διάρκεια του χρόνου εργασίας τους.

4 πτυχιούχοι και ο κάτοχος μεταπτυχιακού διπλώματος είναι εργαζόμενοι/ες, 1 πτυχιούχος είναι αυτοαπασχολούμενος/η, 1 πτυχιούχος είναι φοιτητής/τρια, μαθητής/τρια και 1 πτυχιούχος είναι άνεργος/η.

2 πτυχιούχοι έχουν παραπάνω από μία θέση εργασίας.

3 πτυχιούχοι και ο κάτοχος μεταπτυχιακού διπλώματος εργάζονται στην Ελλάδα.

3 πτυχιούχοι και ο κάτοχος μεταπτυχιακού διπλώματος απασχολούνται σε οργανισμό του οποίου ο επιχειρηματικός κλάδος είναι η εκπαίδευση και 1 πτυχιούχος οι άλλες δραστηριότητες παροχής υπηρεσιών.

3 πτυχιούχοι και ο κάτοχος μεταπτυχιακού διπλώματος απασχολούνται σε οργανισμό του οποίου η κύρια επιχειρηματική δραστηριότητα είναι η εκπαίδευση και 1 πτυχιούχος οι άλλες δραστηριότητες παροχής προσωπικών υπηρεσιών.

3 πτυχιούχοι είναι Δάσκαλοι/ες μουσικής, ο κάτοχος μεταπτυχιακού διπλώματος είναι ειδικευμένος/-η εκπαιδευτικός και 1 πτυχιούχος είναι ρεσεψιονίστ ξενοδοχείου.

3 πτυχιούχοι και ο κάτοχος μεταπτυχιακού διπλώματος δεν είναι αυτοαπασχολούμενοι/ες και 1 πτυχιούχος είναι αυτοαπασχολούμενος/η χωρίς αμειβόμενους εργαζόμενους.

2 πτυχιούχοι δήλωσαν ότι η σύμβασή τους είναι αορίστου χρόνου και 1 πτυχιούχος ορισμένου χρόνου.

Ο κάτοχος μεταπτυχιακού διπλώματος εργάζεται στον δημόσιο τομέα.

1 πτυχιούχος και ο κάτοχος μεταπτυχιακού διπλώματος είναι πλήρους απασχόλησης.

2 πτυχιούχοι είναι εργαζόμενοι/ες στην/στις επιπρόσθετη/ες θέση/εις εργασίας.

Πίνακας 50. Τμήμα Μουσικών Σπουδών

Μεταβλητή	Κατηγορίες	Τίτλος σπουδών					
		Πτυχίο Πανεπιστημίου/ΤΕΙ (επίπεδο 6) - ISCED 6		Μεταπτυχιακό δίπλωμα (επίπεδο 7) - ISCED 7		Σύνολο	
		n	%	n	%	n	%
Ποιο είναι το φύλο σας;	Ανδρας	1	20,0%	1	100,0%	2	33,3%
	Γυναίκα	4	80,0%	0	0,0%	4	66,7%
	Άλλο	0	0,0%	0	0,0%	0	0,0%
Πού ζείτε κατά βάση επί του παρόντος;	Στο ίδιο μέρος που ζούσα κατά τη διάρκεια του προγράμματος σπουδών μου	0	0,0%	1	100,0%	1	16,7%
	Σε άλλο μέρος στην Ελλάδα	4	80,0%	0	0,0%	4	66,7%
	Σε άλλο μέρος στο εξωτερικό	1	20,0%	0	0,0%	1	16,7%
Ποιος ήταν ο κύριος τομέας των σπουδών σας;	Τέχνες	4	80,0%	1	100,0%	5	83,3%
	Ανθρωπιστικές επιστήμες	1	20,0%	0	0,0%	1	16,7%
Ποιο ήταν το καθεστώς φοίτησής σας όταν αποφοιτήσατε;	φοιτητής/τρια πλήρους φοίτησης	5	100,0%	1	100,0%	6	100,0%
	φοιτητής/τρια μερικής φοίτησης	0	0,0%	0	0,0%	0	0,0%
Ποιος ήταν ο βαθμός του πτυχίου σας;	Άριστα [8,50-10,00]	3	60,0%	1	100,0%	4	66,7%
	Λίαν Καλώς [6,50-8,49)	2	40,0%	0	0,0%	2	33,3%
	Καλώς [5,00-6,49)	0	0,0%	0	0,0%	0	0,0%
Διάρκεια φοίτησης σε τρεις κατηγορίες	το πολύ ν έτη	2	40,0%	0	0,0%	2	40,0%
	(ν, ν+2] έτη	3	60,0%	0	0,0%	3	60,0%
	περισσότερα από ν+2 έτη	0	0,0%	0	0,0%	0	0,0%
Παρακολουθήσατε ως μέρος του προγράμματος σπουδών σας μαθήματα σε διαφορετική γλώσσα από την κύρια γλώσσα διδασκαλίας;	Όχι	2	40,0%	1	100,0%	3	50,0%
	Ναι	3	60,0%	0	0,0%	3	50,0%
Αποκτήσατε εμπειρία στο εξωτερικό ως μέρος του προγράμματος σπουδών από το οποίο αποφοιτήσατε το 2020/2021;	Όχι	2	40,0%	1	100,0%	3	50,0%
	Ναι	3	60,0%	0	0,0%	3	50,0%
σπουδές στο εξωτερικό	Όχι	0	0,0%	0	0,0%	0	0,0%

	Ναι	3	100,0%	0	0,0%	3	100,0%
πρακτική άσκηση ή εργασιακή εμπειρία	Όχι	3	100,0%	0	0,0%	3	100,0%
	Ναι	0	0,0%	0	0,0%	0	0,0%
μαθήματα ξένης γλώσσας	Όχι	3	100,0%	0	0,0%	3	100,0%
	Ναι	0	0,0%	0	0,0%	0	0,0%
θερινό σχολείο, σεμινάριο ή παρόμοια δραστηριότητα	Όχι	3	100,0%	0	0,0%	3	100,0%
	Ναι	0	0,0%	0	0,0%	0	0,0%
Αποκτήσατε πιστωτικές μονάδες ECTS, οι οποίες αναγνωρίστηκαν στο πλαίσιο του προγράμματος σπουδών από το οποίο αποφοιτήσατε το 2020/21;	Όχι	0	0,0%	0	0,0%	0	0,0%
	Ναι, λιγότερο από 15 μονάδες ECTS	0	0,0%	0	0,0%	0	0,0%
	Ναι, 15 μονάδες ECTS ή παραπάνω	3	100,0%	0	0,0%	3	100,0%
Υποστηρίχθηκε η παραμονή σας στο εξωτερικό από κάποιο πρόγραμμα κινητικότητας;	Όχι	0	0,0%	0	0,0%	0	0,0%
	Ναι, από ένα πρόγραμμα της ΕΕ (π.χ. Erasmus)	3	100,0%	0	0,0%	3	100,0%
	Ναι, από ένα εθνικό πρόγραμμα	0	0,0%	0	0,0%	0	0,0%
	Ναι, από άλλο πρόγραμμα	0	0,0%	0	0,0%	0	0,0%
Πριν την έναρξη του προγράμματος σπουδών το 2020/2021, αποκτήσατε εργασιακή εμπειρία για τουλάχιστον 6 μήνες χωρίς διακοπή;	Όχι	5	100,0%	0	0,0%	5	83,3%
	Ναι	0	0,0%	1	100,0%	1	16,7%
Μετά την απόκτηση του πτυχίου σας το 2020/2021, παρακολουθήσατε κάποιο άλλο πρόγραμμα ανώτατης εκπαίδευσης;	Όχι	4	80,0%	0	0,0%	4	66,7%
	Ναι	1	20,0%	1	100,0%	2	33,3%
Ποιος είναι ο τίτλος σπουδών που αποκτήσατε;	Πτυχίο Πανεπιστημίου/ΤΕΙ (επίπεδο 6) - ISCED 6	0	0,0%	0	0,0%	0	0,0%
	Μεταπτυχιακό δίπλωμα (επίπεδο 7) - ISCED 7	1	100,0%	0	0,0%	1	100,0%
	Διδακτορικό δίπλωμα (επίπεδο 8) - ISCED 8	0	0,0%	0	0,0%	0	0,0%
Ο κύριος τομέας σπουδών του επιπρόσθετου προγράμματος σπουδών είναι ή ήταν ο ίδιος με αυτόν που αποφοιτήσατε το 2020/2021;	Όχι	1	100,0%	0	0,0%	1	50,0%
	Ναι	0	0,0%	1	100,0%	1	50,0%

Ποιος είναι ή ήταν ο κύριος τομέας σπουδών του επιπρόσθετου προγράμματος;	Κοινωνικές επιστήμες, δημοσιογραφία και πληροφόρηση	1	100,0%	0	0,0%	1	100,0%
Σπουδάζετε ή σπουδάσατε στο ίδιο ίδρυμα ανώτατης εκπαίδευσης από το οποίο αποφοιτήσατε το 2020/2021;	Όχι	1	100,0%	1	100,0%	2	100,0%
	Ναι	0	0,0%	0	0,0%	0	0,0%
Αυτό το ίδρυμα ανώτατης εκπαίδευσης ήταν ή είναι στην Ελλάδα;	Όχι, σε άλλη χώρα, ειδικότερα	0	0,0%	0	0,0%	0	0,0%
	Ναι	1	100,0%	1	100,0%	2	100,0%
Αποφοιτήσατε από το πρόγραμμα σπουδών;	Όχι, έφυγα χωρίς τίτλο σπουδών	0	0,0%	0	0,0%	0	0,0%
	Όχι, είμαι ακόμη εγγεγραμμένος/η	1	100,0%	1	100,0%	2	100,0%
	Ναι	0	0,0%	0	0,0%	0	0,0%
Ποιο είναι το καθεστώς φοίτησής σας;	Φοιτητής/τρια πλήρους φοίτησης	1	100,0%	1	100,0%	2	100,0%
	Φοιτητής/τρια μερικής φοίτησης	0	0,0%	0	0,0%	0	0,0%
Πρόκειται να αποκτήσετε ή αποκτήσατε κάποιον τίτλο σπουδών επαγγελματικής κατάρτισης μετά την αποφοίτηση το 2020/2021;	Όχι	4	80,0%	1	100,0%	5	83,3%
	Ναι	1	20,0%	0	0,0%	1	16,7%
Κατά τους τελευταίους 12 μήνες συμμετείχατε σε άλλες μαθησιακές δραστηριότητες (ολοκληρωμένες ή όχι) με σκοπό τη βελτίωση των επαγγελματικών σας γνώσεων και δεξιοτήτων στον ελεύθερο χρόνο σας ή στην διάρκεια του χρόνου εργασίας σας;	Όχι	0	0,0%	0	0,0%	0	0,0%
	Ναι	5	100,0%	1	100,0%	6	100,0%
Εργαζόμενος/η	Όχι	1	20,0%	0	0,0%	1	16,7%
	Ναι	4	80,0%	1	100,0%	5	83,3%
Αυτοαπασχολούμενος/η	Όχι	4	80,0%	1	100,0%	5	83,3%
	Ναι	1	20,0%	0	0,0%	1	16,7%
Φοιτητής/τρια, μαθητής/τρια	Όχι	4	80,0%	1	100,0%	5	83,3%
	Ναι	1	20,0%	0	0,0%	1	16,7%
Άνεργος/η	Όχι	4	80,0%	1	100,0%	5	83,3%
	Ναι	1	20,0%	0	0,0%	1	16,7%

Έχετε παραπάνω από μία θέση εργασίας;	Όχι	2	50,0%	1	100,0%	3	60,0%
	Ναι, έχω παραπάνω από μία θέση εργασίας	2	50,0%	0	0,0%	2	40,0%
Πού εργάζεστε;	Στην Ελλάδα	3	75,0%	1	100,0%	4	80,0%
	Στο εξωτερικό	1	25,0%	0	0,0%	1	20,0%
Σε ποιον επιχειρηματικό κλάδο ανήκει ο οργανισμός στον οποίο εργάζεστε;	Εκπαίδευση	3	75,0%	1	100,0%	4	80,0%
	Άλλες δραστηριότητες παροχής υπηρεσιών	1	25,0%	0	0,0%	1	20,0%
Ποια είναι η κύρια επιχειρηματική δραστηριότητα του οργανισμού στον οποίο εργάζεστε;	Εκπαίδευση	3	75,0%	1	100,0%	4	80,0%
	Άλλες δραστηριότητες παροχής προσωπικών υπηρεσιών	1	25,0%	0	0,0%	1	20,0%
Ποιο είναι το επάγγελμά σας; Αν το επάγγελμά σας δεν περιλαμβάνεται στη λίστα, παρακαλούμε επιλέξτε εκείνο που ταιριάζει περισσότερο.	Δάσκαλος/-α μουσικής	3	75,0%	0	0,0%	3	60,0%
	Ειδικευμένος/-η εκπαιδευτικός	0	0,0%	1	100,0%	1	20,0%
	Ρεσεψιονίστ ξενοδοχείου	1	25,0%	0	0,0%	1	20,0%
Είσατε αυτοαπασχολούμενος/η;	Όχι	3	75,0%	1	100,0%	4	80,0%
	Ναι, αυτοαπασχολούμενος/η με αμειβόμενους εργαζόμενους	0	0,0%	0	0,0%	0	0,0%
	Ναι, αυτοαπασχολούμενος/η χωρίς αμειβόμενους εργαζόμενους	1	25,0%	0	0,0%	1	20,0%
Ποιο είναι το είδος της σύμβασής σας σήμερα;	Αορίστου χρόνου	2	66,7%	0	0,0%	2	50,0%
	Ορισμένου χρόνου	1	33,3%	0	0,0%	1	25,0%
	Άλλο	0	0,0%	1	100,0%	1	25,0%
Εργάζεστε στον δημόσιο τομέα;	Όχι	1	100,0%	0	0,0%	1	50,0%
	Ναι	0	0,0%	1	100,0%	1	50,0%
Είστε εργαζόμενος/η πλήρους απασχόλησης; Να συμπεριλάβετε την αυτοαπασχόληση	Όχι, εργάζομαι με καθεστώς μερικής απασχόλησης	1	50,0%	0	0,0%	1	33,3%
	Ναι	1	50,0%	1	100,0%	2	66,7%
Είσατε εργαζόμενος/η ή αυτοαπασχολούμενος/η στην/στις επιπρόσθετη/ες θέση/εις εργασίας σας;	Εργαζόμενος/η	2	100,0%	0	0,0%	2	100,0%
	Αυτοαπασχολούμενος/η	0	0,0%	0	0,0%	0	0,0%
	Εργαζόμενος/η και αυτοαπασχολούμενος/η	0	0,0%	0	0,0%	0	0,0%

3.11.28 Τμήμα Νομικής

Από το τμήμα Νομικής υπήρχαν 43 συμμετοχές στην έρευνα, 32 πτυχιούχοι και 11 κάτοχοι μεταπτυχιακού διπλώματος. Στον Πίνακα 51 παρουσιάζονται τα αποτελέσματα των αναλύσεων.

Οι άνδρες πτυχιούχοι ήταν 9 και οι γυναίκες πτυχιούχοι ήταν 23, ενώ από τους/τις κατόχους μεταπτυχιακού διπλώματος, οι άνδρες ήταν 3 και οι γυναίκες ήταν 8.

27 απόφοιτοι/ες (62,8%) ζουν στο ίδιο μέρος που ζούσαν κατά τη διάρκεια του προγράμματος σπουδών τους, 15 (34,9%) σε άλλο μέρος στην Ελλάδα, ενώ 1 (2,3%) ζουν σε άλλο μέρος στο εξωτερικό. Το ποσοστό των πτυχιούχων που ζουν στο μέρος που ζούσαν κατά τη διάρκεια του προγράμματος σπουδών τους είναι είκοσι έξι περίπου μονάδες μικρότερο από το ποσοστό των κατόχων μεταπτυχιακού διπλώματος, ενώ αντίστροφη είναι η κατάσταση για όσους/ες ζουν σε άλλο μέρος στην Ελλάδα.

Η πλειοψηφία των αποφοίτων (97,7%) ήταν φοιτητές/τριες πλήρους φοίτησης.

9 απόφοιτοι/ες (20,9%) είχαν βαθμό πτυχίου Άριστα, 24 απόφοιτοι/ες (55,8%) είχαν βαθμό πτυχίου Λίαν Καλώς και 10 απόφοιτοι/ες (23,3%) είχαν βαθμό πτυχίου Καλώς. Οι 8 από τους/τις 11 κατόχους μεταπτυχιακού διπλώματος είχαν βαθμό πτυχίου Άριστα, ενώ μόλις 1 πτυχιούχος είχε βαθμό πτυχίου Άριστα. Αντίθετα, 22 από τους/τις 32 πτυχιούχους είχαν βαθμό πτυχίου Λίαν Καλώς, ενώ 2 κάτοχοι μεταπτυχιακού διπλώματος είχαν βαθμό πτυχίου Λίαν Καλώς. Επίσης, 9 από τους/τις 32 πτυχιούχους είχαν βαθμό πτυχίου Καλώς, ενώ μόλις 1 κάτοχος μεταπτυχιακού διπλώματος είχε βαθμό πτυχίου Καλώς.

Από τους/τις πτυχιούχους απόφοιτους/ες, 10 (31,3%) αποφοίτησαν σε n έτη φοίτησης, 21 (65,6%) σε $(n, n+2]$ έτη και 1 (3,1%) σε περισσότερα από $n+2$ έτη φοίτησης.

5 πτυχιούχοι (16,1%) ανέφεραν ότι ως μέρος του προγράμματος σπουδών τους παρακολούθησαν μαθήματα σε διαφορετική γλώσσα από την κύρια γλώσσα διδασκαλίας.

7 πτυχιούχοι (21,9%) και 1 κάτοχος μεταπτυχιακού διπλώματος (9,1%) ανέφεραν ότι απέκτησαν εμπειρία στο εξωτερικό ως μέρος του προγράμματος σπουδών τους, 2 πτυχιούχοι για σπουδές στο εξωτερικό, 5 πτυχιούχοι και ο/η κάτοχος μεταπτυχιακού

διπλώματος για πρακτική άσκηση ή εργασιακή εμπειρία και 1 πτυχιούχος για μαθήματα ξένης γλώσσας. 5 πτυχιούχοι ανέφεραν ότι δεν αποκτήσαν μονάδες ECTS, στο πλαίσιο του προγράμματος σπουδών από το οποίο αποφοιτήσαν, 2 πτυχιούχοι απέκτησαν λιγότερο και ο/η κάτοχος μεταπτυχιακού διπλώματος απέκτησε 15 μονάδες ECTS ή παραπάνω. 2 πτυχιούχοι ανέφεραν ότι η παραμονή τους στο εξωτερικό δεν υποστηρίχθηκε από κάποιο πρόγραμμα κινητικότητας, 5 πτυχιούχοι και ο/η κάτοχος μεταπτυχιακού διπλώματος ανέφεραν ότι υποστηρίχθηκε από ένα πρόγραμμα της ΕΕ (π.χ. Erasmus).

4 πτυχιούχοι (13,3%) και 7 κάτοχοι μεταπτυχιακού διπλώματος (63,6%) απέκτησαν εργασιακή εμπειρία για τουλάχιστον 6 μήνες χωρίς διακοπή πριν την έναρξη του προγράμματος σπουδών το 2020/2021.

20 πτυχιούχοι (62,5%) και 1 κάτοχος μεταπτυχιακού διπλώματος (9,1%) παρακολούθησαν κάποιο άλλο πρόγραμμα ανώτατης εκπαίδευσης.

19 πτυχιούχοι και ο/η κάτοχος μεταπτυχιακού διπλώματος (100,0%) ανέφεραν ότι ο τίτλος σπουδών που απέκτησαν ήταν το Μεταπτυχιακό δίπλωμα (επίπεδο 7) - ISCED 7 και 1 πτυχιούχος (5,0%) το Διδακτορικό δίπλωμα (επίπεδο 8) - ISCED 8. 17 πτυχιούχοι και ο/η κάτοχος μεταπτυχιακού διπλώματος ανέφεραν ότι ο τομέας σπουδών του επιπρόσθετου προγράμματος σπουδών είναι ή ήταν ο ίδιος με αυτόν που αποφοιτήσανε το 2020/2021. 10 πτυχιούχοι και ο/η κάτοχος μεταπτυχιακού διπλώματος δήλωσαν ότι σπουδάζουν ή σπουδάσανε στο ίδιο ίδρυμα ανώτατης εκπαίδευσης από το οποίο αποφοιτήσανε το 2020/2021. 10 πτυχιούχοι ανέφεραν ότι το ίδρυμα που σπουδάζουν ή σπουδάσανε ήταν ή είναι στην Ελλάδα. 16 πτυχιούχοι και ο/η κάτοχος μεταπτυχιακού διπλώματος είναι ακόμη εγγεγραμμένοι/ες και 4 πτυχιούχοι αποφοιτήσανε από το επιπρόσθετο πρόγραμμα σπουδών. 16 πτυχιούχοι και ο/η κάτοχος μεταπτυχιακού διπλώματος ανέφεραν ότι είναι φοιτητές/τριες πλήρους φοίτησης στο επιπρόσθετο πρόγραμμα ανώτατης εκπαίδευσης που παρακολούθησαν ή παρακολουθούν.

4 πτυχιούχοι (12,5%) και 1 κάτοχος μεταπτυχιακού διπλώματος (9,1%) δήλωσαν ότι πρόκειται να αποκτήσουν ή αποκτήσανε κάποιον τίτλο σπουδών επαγγελματικής κατάρτισης μετά την αποφοίτηση τους το 2020/2021.

16 πτυχιούχοι (53,3%) και 9 κάτοχοι μεταπτυχιακού διπλώματος (100,0%) απάντησαν ότι κατά τους τελευταίους 12 μήνες συμμετείχαν σε άλλες μαθησιακές δραστηριότητες

(ολοκληρωμένες ή όχι) με σκοπό τη βελτίωση των επαγγελματικών τους γνώσεων και δεξιοτήτων στον ελεύθερο χρόνο τους ή στην διάρκεια του χρόνου εργασίας τους.

21 πτυχιούχοι και 6 κάτοχοι μεταπτυχιακού διπλώματος απάντησαν ότι είναι εργαζόμενοι/ες, 1 πτυχιούχος και 6 κάτοχοι μεταπτυχιακού διπλώματος είναι αυτοαπασχολούμενοι/ες, 6 πτυχιούχοι και 1 κάτοχος μεταπτυχιακού διπλώματος απάντησαν ότι είναι φοιτητές/τριες, μαθητές/τριες και 1 πτυχιούχος και 1 κάτοχος μεταπτυχιακού διπλώματος είναι άνεργοι/ες.

4 πτυχιούχοι και 2 κάτοχοι μεταπτυχιακού διπλώματος έχουν παραπάνω από μία θέση εργασίας.

25 πτυχιούχοι (96,2%) και 10 κάτοχοι μεταπτυχιακού διπλώματος (100,0%) απάντησαν ότι εργάζονται στην Ελλάδα.

14 πτυχιούχοι και 5 κάτοχοι μεταπτυχιακού διπλώματος απασχολούνται σε οργανισμό του οποίου ο επιχειρηματικός κλάδος είναι οι άλλες δραστηριότητες παροχής υπηρεσιών, 6 πτυχιούχοι και 3 κάτοχοι μεταπτυχιακού διπλώματος οι επαγγελματικές επιστημονικές & τεχνικές δραστηριότητες, 2 πτυχιούχοι η δημόσια διοίκηση & άμυνα - υποχρεωτική κοινωνική ασφάλιση, 2 κάτοχοι μεταπτυχιακού διπλώματος η εκπαίδευση, 1 πτυχιούχος οι δραστηριότητες ετερόδικων οργανισμών & φορέων και 1 πτυχιούχος οι χρηματοπιστωτικές & ασφαλιστικές δραστηριότητες.

11 πτυχιούχοι και 3 κάτοχοι μεταπτυχιακού διπλώματος απασχολούνται σε οργανισμό του οποίου η κύρια επιχειρηματική δραστηριότητα είναι οι άλλες δραστηριότητες παροχής προσωπικών υπηρεσιών, 8 πτυχιούχοι και 2 κάτοχοι μεταπτυχιακού διπλώματος οι νομικές και λογιστικές δραστηριότητες, 1 κάτοχος μεταπτυχιακού διπλώματος (οι άλλες επαγγελματικές επιστημονικές και τεχνικές δραστηριότητες, 1 πτυχιούχος η δημόσια διοίκηση και άμυνα: υποχρεωτική κοινωνική ασφάλιση, 1 πτυχιούχος οι δραστηριότητες ετερόδικων οργανισμών και φορέων και 1 κάτοχος μεταπτυχιακού η εκπαίδευση.

22 πτυχιούχοι και 6 κάτοχοι μεταπτυχιακού διπλώματος είναι δικηγόροι, 1 πτυχιούχος είναι ανώτερος αξιωματικός των ενόπλων δυνάμεων, 1 κάτοχος μεταπτυχιακού διπλώματος είναι δάσκαλος/α προσχολικού κέντρου, 1 κάτοχος μεταπτυχιακού διπλώματος είναι κοινωνικός λειτουργός, 1 πτυχιούχος είναι σερβιτόρος/α σε καφετερία,

ενώ 1 κάτοχος μεταπτυχιακού διπλώματος δήλωσε άλλο επάγγελμα (Βοηθός συμβολαιογράφου).

18 πτυχιούχοι και 4 κάτοχοι μεταπτυχιακού διπλώματος ανέφεραν ότι δεν είναι αυτοαπασχολούμενοι/ες, 1 πτυχιούχος και 1 κάτοχος μεταπτυχιακού διπλώματος ανέφεραν ότι είναι αυτοαπασχολούμενοι/ες με αμειβόμενους εργαζόμενους και 7 πτυχιούχοι και 5 κάτοχοι μεταπτυχιακού διπλώματος ανέφεραν ότι είναι αυτοαπασχολούμενοι/ες χωρίς αμειβόμενους εργαζόμενους.

5 πτυχιούχοι και 1 κάτοχος μεταπτυχιακού διπλώματος δήλωσαν ότι η σύμβασή τους είναι αορίστου χρόνου και 2 πτυχιούχοι και 3 κάτοχοι μεταπτυχιακού διπλώματος δήλωσαν ότι η σύμβασή τους είναι ορισμένου χρόνου.

3 πτυχιούχοι και 2 κάτοχοι μεταπτυχιακού διπλώματος εργάζονται στον δημόσιο τομέα.

20 πτυχιούχοι και 8 κάτοχοι μεταπτυχιακού διπλώματος είναι πλήρους απασχόλησης.

2 πτυχιούχοι και 1 κάτοχος μεταπτυχιακού διπλώματος είναι αυτοαπασχολούμενοι/ες και 1 πτυχιούχος και 1 κάτοχος μεταπτυχιακού διπλώματος είναι εργαζόμενοι/ες και αυτοαπασχολούμενοι/ες στην/στις επιπρόσθετη/ες θέση/εις εργασίας.

Πίνακας 51. Τμήμα Νομικής

Μεταβλητή	Κατηγορίες	Τίτλος σπουδών					
		Πτυχίο Πανεπιστημίου/ΤΕΙ (επίπεδο 6) - ISCED 6		Μεταπτυχιακό δίπλωμα (επίπεδο 7) - ISCED 7		Σύνολο	
		n	%	n	%	n	%
Ποιο είναι το φύλο σας;	Ανδρας	9	28,1%	3	27,3%	12	27,9%
	Γυναίκα	23	71,9%	8	72,7%	31	72,1%
	Άλλο	0	0,0%	0	0,0%	0	0,0%
Πού ζείτε κατά βάση επί του παρόντος;	Στο ίδιο μέρος που ζούσα κατά τη διάρκεια του προγράμματος σπουδών μου	18	56,3%	9	81,8%	27	62,8%
	Σε άλλο μέρος στην Ελλάδα	13	40,6%	2	18,2%	15	34,9%
	Σε άλλο μέρος στο εξωτερικό	1	3,1%	0	0,0%	1	2,3%
Σχολή	Νομική	32	100,0%	11	100,0%	43	100,0%
Ποιος ήταν ο κύριος τομέας των σπουδών σας;	Ανθρωπιστικές επιστήμες	2	6,3%	1	9,1%	3	7,0%
	Νομικές σπουδές	30	93,8%	10	90,9%	40	93,0%
Ποιο ήταν το καθεστώς φοίτησής σας όταν αποφοιτήσατε;	φοιτητής/τρια πλήρους φοίτησης	32	100,0%	10	90,9%	42	97,7%
	φοιτητής/τρια μερικής φοίτησης	0	0,0%	1	9,1%	1	2,3%
Ποιος ήταν ο βαθμός του πτυχίου σας;	Άριστα [8,50-10,00]	1	3,1%	8	72,7%	9	20,9%
	Λίαν Καλώς [6,50-8,49)	22	68,8%	2	18,2%	24	55,8%
	Καλώς [5,00-6,49)	9	28,1%	1	9,1%	10	23,3%
Διάρκεια φοίτησης σε τρεις κατηγορίες	το πολύ ν έτη	10	31,3%	0	0,0%	10	31,3%
	(ν, ν+2] έτη	21	65,6%	0	0,0%	21	65,6%
	περισσότερα από ν+2 έτη	1	3,1%	0	0,0%	1	3,1%
Παρακολούθησατε ως μέρος του προγράμματος σπουδών σας μαθήματα σε διαφορετική γλώσσα από την κύρια γλώσσα διδασκαλίας;	Όχι	26	83,9%	11	100,0%	37	88,1%
	Ναι	5	16,1%	0	0,0%	5	11,9%
Αποκτήσατε εμπειρία στο εξωτερικό ως μέρος του προγράμματος σπουδών από το οποίο αποφοιτήσατε το 2020/2021;	Όχι	25	78,1%	10	90,9%	35	81,4%
	Ναι	7	21,9%	1	9,1%	8	18,6%

σπουδές στο εξωτερικό	Όχι	5	71,4%	1	100,0%	6	75,0%
	Ναι	2	28,6%	0	0,0%	2	25,0%
πρακτική άσκηση ή εργασιακή εμπειρία	Όχι	2	28,6%	0	0,0%	2	25,0%
	Ναι	5	71,4%	1	100,0%	6	75,0%
μαθήματα ξένης γλώσσας	Όχι	6	85,7%	1	100,0%	7	87,5%
	Ναι	1	14,3%	0	0,0%	1	12,5%
θερινό σχολείο, σεμινάριο ή παρόμοια δραστηριότητα	Όχι	7	100,0%	1	100,0%	8	100,0%
	Ναι	0	0,0%	0	0,0%	0	0,0%
Αποκτήσατε πιστωτικές μονάδες ECTS, οι οποίες αναγνωρίστηκαν στο πλαίσιο του προγράμματος σπουδών από το οποίο αποφοιτήσατε το 2020/21;	Όχι	5	71,4%	0	0,0%	5	62,5%
	Ναι, λιγότερο από 15 μονάδες ECTS	2	28,6%	0	0,0%	2	25,0%
	Ναι, 15 μονάδες ECTS ή παραπάνω	0	0,0%	1	100,0%	1	12,5%
Υποστηρίχθηκε η παραμονή σας στο εξωτερικό από κάποιο πρόγραμμα κινητικότητας;	Όχι	2	28,6%	0	0,0%	2	25,0%
	Ναι, από ένα πρόγραμμα της ΕΕ (π.χ. Erasmus)	5	71,4%	1	100,0%	6	75,0%
	Ναι, από ένα εθνικό πρόγραμμα	0	0,0%	0	0,0%	0	0,0%
	Ναι, από άλλο πρόγραμμα	0	0,0%	0	0,0%	0	0,0%
Πριν την έναρξη του προγράμματος σπουδών το 2020/2021, αποκτήσατε εργασιακή εμπειρία για τουλάχιστον 6 μήνες χωρίς διακοπή;	Όχι	26	86,7%	4	36,4%	30	73,2%
	Ναι	4	13,3%	7	63,6%	11	26,8%
Μετά την απόκτηση του πτυχίου σας το 2020/2021, παρακολουθήσατε κάποιο άλλο πρόγραμμα ανώτατης εκπαίδευσης;	Όχι	12	37,5%	10	90,9%	22	51,2%
	Ναι	20	62,5%	1	9,1%	21	48,8%
Ποιος είναι ο τίτλος σπουδών που αποκτήσατε;	Πτυχίο Πανεπιστημίου/ΤΕΙ (επίπεδο 6) - ISCED 6	0	0,0%	0	0,0%	0	0,0%
	Μεταπτυχιακό δίπλωμα (επίπεδο 7) - ISCED 7	19	95,0%	1	100,0%	20	95,2%
	Διδακτορικό δίπλωμα (επίπεδο 8) - ISCED 8	1	5,0%	0	0,0%	1	4,8%
Ο κύριος τομέας σπουδών του επιπρόσθετου προγράμματος	Όχι	2	10,5%	0	0,0%	2	10,0%
	Ναι	17	89,5%	1	100,0%	18	90,0%

σπουδών είναι ή ήταν ο ίδιος με αυτόν που αποφοιτήσατε το 2020/2021;							
Ποιος είναι ή ήταν ο κύριος τομέας σπουδών του επιπρόσθετου προγράμματος;	Κοινωνικές επιστήμες, δημοσιογραφία και πληροφόρηση	1	50,0%	0	0,0%	1	50,0%
	Επιστήμες της υγείας	1	50,0%	0	0,0%	1	50,0%
Σπουδάσετε ή σπουδάσατε στο ίδιο ίδρυμα ανώτατης εκπαίδευσης από το οποίο αποφοιτήσατε το 2020/2021;	Όχι	10	50,0%	0	0,0%	10	47,6%
	Ναι	10	50,0%	1	100,0%	11	52,4%
Αυτό το ίδρυμα ανώτατης εκπαίδευσης ήταν ή είναι στην Ελλάδα;	Όχι, σε άλλη χώρα, ειδικότερα	0	0,0%	0	0,0%	0	0,0%
	Ναι	10	100,0%	0	0,0%	10	100,0%
Αποφοιτήσατε από το πρόγραμμα σπουδών;	Όχι, έφυγα χωρίς τίτλο σπουδών	0	0,0%	0	0,0%	0	0,0%
	Όχι, είμαι ακόμη εγγεγραμμένος/η	16	80,0%	1	100,0%	17	81,0%
	Ναι	4	20,0%	0	0,0%	4	19,0%
Ποιο είναι το καθεστώς φοίτησής σας;	Φοιτητής/τρια πλήρους φοίτησης	16	100,0%	1	100,0%	17	100,0%
	Φοιτητής/τρια μερικής φοίτησης	0	0,0%	0	0,0%	0	0,0%
Πρόκειται να αποκτήσετε ή αποκτήσατε κάποιον τίτλο σπουδών επαγγελματικής κατάρτισης μετά την αποφοίτηση το 2020/2021;	Όχι	28	87,5%	10	90,9%	38	88,4%
	Ναι	4	12,5%	1	9,1%	5	11,6%
Κατά τους τελευταίους 12 μήνες συμμετείχατε σε άλλες μαθησιακές δραστηριότητες (ολοκληρωμένες ή όχι) με σκοπό τη βελτίωση των επαγγελματικών σας γνώσεων και δεξιοτήτων στον ελεύθερο χρόνο σας ή στην διάρκεια του χρόνου εργασίας σας;	Όχι	14	46,7%	0	0,0%	14	35,9%
	Ναι	16	53,3%	9	100,0%	25	64,1%
Εργαζόμενος/η	Όχι	11	34,4%	5	45,5%	16	37,2%
	Ναι	21	65,6%	6	54,5%	27	62,8%
Αυτοαπασχολούμενος/η	Όχι	31	96,9%	5	45,5%	36	83,7%
	Ναι	1	3,1%	6	54,5%	7	16,3%

Φοιτητής/τρια, μαθητής/τρια	Όχι	26	81,3%	10	90,9%	36	83,7%
	Ναι	6	18,8%	1	9,1%	7	16,3%
Ανεργος/η	Όχι	31	96,9%	10	90,9%	41	95,3%
	Ναι	1	3,1%	1	9,1%	2	4,7%
Είσαστε επί του παρόντος σε αμειβόμενη απασχόληση; Να συμπεριλάβετε την αυτοαπασχόληση.	Όχι	2	28,6%	0	0,0%	2	28,6%
	Όχι, αλλά εργάζομαι χωρίς αμοιβή στην οικογενειακή επιχείρηση	0	0,0%	0	0,0%	0	0,0%
	Ναι	5	71,4%	0	0,0%	5	71,4%
Έχετε παραπάνω από μία θέση εργασίας;	Όχι	23	85,2%	8	80,0%	31	83,8%
	Ναι, έχω παραπάνω από μία θέση εργασίας	4	14,8%	2	20,0%	6	16,2%
Πού εργάζεστε;	Στην Ελλάδα	25	96,2%	10	100,0%	35	97,2%
	Στο εξωτερικό	1	3,8%	0	0,0%	1	2,8%
Σε ποιον επιχειρηματικό κλάδο ανήκει ο οργανισμός στον οποίο εργάζεστε;	Άλλες δραστηριότητες παροχής υπηρεσιών	14	58,3%	5	50,0%	19	55,9%
	Επαγγελματικές επιστημονικές & τεχνικές δραστηριότητες	6	25,0%	3	30,0%	9	26,5%
	Δημόσια διοίκηση & άμυνα - υποχρεωτική κοινωνική ασφάλιση	2	8,3%	0	0,0%	2	5,9%
	Εκπαίδευση	0	0,0%	2	20,0%	2	5,9%
	Δραστηριότητες ετερόδικων οργανισμών & φορέων	1	4,2%	0	0,0%	1	2,9%
	Χρηματοπιστωτικές & ασφαλιστικές δραστηριότητες	1	4,2%	0	0,0%	1	2,9%
Ποια είναι η κύρια επιχειρηματική δραστηριότητα του οργανισμού στον οποίο εργάζεστε;	Άλλες δραστηριότητες παροχής προσωπικών υπηρεσιών	11	52,4%	3	42,9%	14	50,0%
	Νομικές και λογιστικές δραστηριότητες	8	38,1%	2	28,6%	10	35,7%
	Άλλες επαγγελματικές επιστημονικές και τεχνικές δραστηριότητες	0	0,0%	1	14,3%	1	3,6%
	Δημόσια διοίκηση και άμυνα: υποχρεωτική κοινωνική ασφάλιση	1	4,8%	0	0,0%	1	3,6%
	Δραστηριότητες ετερόδικων οργανισμών και φορέων	1	4,8%	0	0,0%	1	3,6%
	Εκπαίδευση	0	0,0%	1	14,3%	1	3,6%
	Δικηγόρος	22	91,7%	6	66,7%	28	84,8%

Ποιο είναι το επάγγελμά σας; Αν το επάγγελμά σας δεν περιλαμβάνεται στη λίστα, παρακαλούμε επιλέξτε εκείνο που ταιριάζει περισσότερο.	Άλλο	0	0,0%	1	11,1%	1	3,0%
	Ανώτερος αξιωματικός των ενόπλων δυνάμεων	1	4,2%	0	0,0%	1	3,0%
	Δάσκαλος προσχολικού κέντρου	0	0,0%	1	11,1%	1	3,0%
	Κοινωνικός λειτουργός	0	0,0%	1	11,1%	1	3,0%
	Σερβιτόρος σε καφετερία	1	4,2%	0	0,0%	1	3,0%
Είσατε αυτοαπασχολούμενος/η;	Όχι	18	69,2%	4	40,0%	22	61,1%
	Ναι, αυτοαπασχολούμενος/η με αμειβόμενους εργαζόμενους	1	3,8%	1	10,0%	2	5,6%
	Ναι, αυτοαπασχολούμενος/η χωρίς αμειβόμενους εργαζόμενους	7	26,9%	5	50,0%	12	33,3%
Ποιο είναι το είδος της σύμβασής σας σήμερα;	Αορίστου χρόνου	5	29,4%	1	25,0%	6	28,6%
	Ορισμένου χρόνου	2	11,8%	3	75,0%	5	23,8%
	Άλλο	10	58,8%	0	0,0%	10	47,6%
Εργάζεστε στον δημόσιο τομέα;	Όχι	14	82,4%	2	50,0%	16	76,2%
	Ναι	3	17,6%	2	50,0%	5	23,8%
Είστε εργαζόμενος/η πλήρους απασχόλησης; Να συμπεριλάβετε την αυτοαπασχόληση	Όχι, εργάζομαι με καθεστώς μερικής απασχόλησης	1	4,8%	0	0,0%	1	3,4%
	Ναι	20	95,2%	8	100,0%	28	96,6%
Είσατε εργαζόμενος/η ή αυτοαπασχολούμενος/η στην/στις επιπρόσθετη/ες θέση/εις εργασίας σας;	Εργαζόμενος/η	0	0,0%	0	0,0%	0	0,0%
	Αυτοαπασχολούμενος/η	2	66,7%	1	50,0%	3	60,0%
	Εργαζόμενος/η και αυτοαπασχολούμενος/η	1	33,3%	1	50,0%	2	40,0%

3.11.29 Τμήμα Οδοντιατρικής

Από το τμήμα Κτηνιατρικής υπήρχαν 10 συμμετοχές στην έρευνα, όλοι/ες πτυχιούχοι (5 άνδρες και 5 γυναίκες). Στον Πίνακα 52 παρουσιάζονται τα αποτελέσματα των αναλύσεων.

3 πτυχιούχοι ζουν στο ίδιο μέρος που ζούσαν κατά τη διάρκεια του προγράμματος σπουδών τους, 2 σε άλλο μέρος στην Ελλάδα, ενώ 5 ζουν σε άλλο μέρος στο εξωτερικό.

Όλοι/ες οι πτυχιούχοι ήταν φοιτητές/τριες πλήρους φοίτησης.

9 πτυχιούχοι είχαν βαθμό πτυχίου Λίαν Καλώς και 1 Καλώς.

8 πτυχιούχοι αποφοίτησαν σε (ν, ν+2] έτη και 2 σε περισσότερα από ν+2 έτη φοίτησης.

6 πτυχιούχοι παρακολούθησαν μαθήματα σε διαφορετική γλώσσα από την κύρια γλώσσα διδασκαλίας.

2 πτυχιούχοι απέκτησαν εμπειρία στο εξωτερικό ως μέρος του προγράμματος σπουδών τους, από το οποίο δεν έλαβαν μονάδες ECTS, 1 για πρακτική άσκηση ή εργασιακή εμπειρία και 1 για θερινό σχολείο, σεμινάριο ή παρόμοια δραστηριότητα.

1 πτυχιούχος ανέφερε ότι η παραμονή του/της στο εξωτερικό δεν υποστηρίχθηκε από κάποιο πρόγραμμα κινητικότητας και 1 πτυχιούχος ότι υποστηρίχθηκε από ένα πρόγραμμα της ΕΕ (π.χ. Erasmus).

2 πτυχιούχοι απέκτησαν εργασιακή εμπειρία για τουλάχιστον 6 μήνες χωρίς διακοπή πριν την έναρξη του προγράμματος σπουδών το 2020/2021.

4 πτυχιούχοι ανέφεραν ότι παρακολουθούν κάποιο άλλο πρόγραμμα ανώτατης εκπαίδευσης, ως φοιτητές/τριες πλήρους φοίτησης, από το οποίο 1 θα αποκτήσει Πτυχίο Πανεπιστημίου/ΤΕΙ (επίπεδο 6) - ISCED 6 και 2 Μεταπτυχιακό δίπλωμα (επίπεδο 7) - ISCED 7 στον ίδιο τομέα σπουδών με αυτόν που αποφοιτήσανε το 2020/2021. 2 πτυχιούχοι δήλωσαν ότι σπουδάζουν στο ίδιο ίδρυμα ανώτατης εκπαίδευσης από το οποίο αποφοιτήσανε το 2020/2021 και 2 ότι το ίδρυμα που σπουδάζουν είναι στην Ελλάδα.

1 πτυχιούχος πρόκειται να αποκτήσει ή απέκτησε κάποιον τίτλο σπουδών επαγγελματικής κατάρτισης μετά την αποφοίτησή τους το 2020/2021.

9 πτυχιούχοι απάντησαν ότι κατά τους τελευταίους 12 μήνες συμμετείχαν σε άλλες μαθησιακές δραστηριότητες (ολοκληρωμένες ή όχι) με σκοπό τη βελτίωση των επαγγελματικών τους γνώσεων και δεξιοτήτων στον ελεύθερο χρόνο τους ή στην διάρκεια του χρόνου εργασίας τους.

7 πτυχιούχοι είναι εργαζόμενοι/ες, 3 πτυχιούχοι είναι αυτοαπασχολούμενοι/ες, 3 πτυχιούχοι είναι φοιτητές/τριες, μαθητές/τριες και 1 πτυχιούχος είναι άνεργος/η.

1 πτυχιούχος έχει παραπάνω από μία θέση εργασίας, στην οποία είναι εργαζόμενος/η και αυτοαπασχολούμενος/η.

3 πτυχιούχοι απάντησαν ότι εργάζονται στην Ελλάδα.

5 πτυχιούχοι απασχολούνται σε οργανισμό του οποίου ο επιχειρηματικός κλάδος είναι οι δραστηριότητες σχετικές με την ανθρώπινη υγεία & την κοινωνική μέριμνα και 3 πτυχιούχοι οι άλλες δραστηριότητες παροχής υπηρεσιών.

5 πτυχιούχοι απασχολούνται σε οργανισμό του οποίου η κύρια επιχειρηματική δραστηριότητα είναι οι δραστηριότητες ανθρώπινης υγείας και 1 πτυχιούχος οι άλλες δραστηριότητες παροχής προσωπικών υπηρεσιών.

6 πτυχιούχοι είναι οδοντίατροι και 2 πτυχιούχοι είναι οδοντίατροι χειρουργοί οδοντίατροι.

4 πτυχιούχοι (50,0%) ανέφεραν ότι δεν είναι αυτοαπασχολούμενοι/ες, 1 πτυχιούχος ότι είναι αυτοαπασχολούμενος/ες με αμειβόμενους εργαζόμενους και 3 πτυχιούχοι (37,5%) ότι είναι αυτοαπασχολούμενοι/ες χωρίς αμειβόμενους εργαζόμενους.

4 πτυχιούχοι δήλωσαν ότι η σύμβασή τους είναι αορίστου χρόνου.

1 πτυχιούχος εργάζεται στον δημόσιο τομέα.

5 πτυχιούχοι είναι πλήρους απασχόλησης.

Πίνακας 52. Τμήμα Οδοντιατρικής

Μεταβλητή	Κατηγορίες	Τίτλος σπουδών	
		Πτυχίο Πανεπιστημίου/ΤΕΙ (επίπεδο 6) - ISCED 6	
		n	%
Ποιο είναι το φύλο σας;	Ανδρας	5	50,0%
	Γυναίκα	5	50,0%
	Άλλο	0	0,0%
Πού ζείτε κατά βάση επί του παρόντος;	Στο ίδιο μέρος που ζούσα κατά τη διάρκεια του προγράμματος σπουδών μου	3	30,0%
	Σε άλλο μέρος στην Ελλάδα	2	20,0%
	Σε άλλο μέρος στο εξωτερικό	5	50,0%
Σχολή	Επιστημών Υγείας	10	100,0%
Ποιος ήταν ο κύριος τομέας των σπουδών σας;	Ιατρική & οδοντιατρική	9	90,0%
	Επιστήμες της υγείας	1	10,0%
Ποιο ήταν το καθεστώς φοίτησής σας όταν αποφοιτήσατε;	φοιτητής/τρια πλήρους φοίτησης	10	100,0%
	φοιτητής/τρια μερικής φοίτησης	0	0,0%
Ποιος ήταν ο βαθμός του πτυχίου σας;	Άριστα [8,50-10,00]	0	0,0%
	Λίαν Καλώς [6,50-8,49)	9	90,0%
	Καλώς [5,00-6,49)	1	10,0%
Διάρκεια φοίτησης σε τρεις κατηγορίες	το πολύ ν έτη	0	0,0%
	(ν, ν+2] έτη	8	80,0%
	περισσότερα από ν+2 έτη	2	20,0%
Παρακολούθησατε ως μέρος του προγράμματος σπουδών σας μαθήματα σε διαφορετική γλώσσα από την κύρια γλώσσα διδασκαλίας;	Όχι	4	40,0%
	Ναι	6	60,0%
Αποκτήσατε εμπειρία στο εξωτερικό ως μέρος του προγράμματος σπουδών από το οποίο αποφοιτήσατε το 2020/2021;	Όχι	8	80,0%
	Ναι	2	20,0%
σπουδές στο εξωτερικό	Όχι	2	100,0%
	Ναι	0	0,0%
πρακτική άσκηση ή εργασιακή εμπειρία	Όχι	1	50,0%

	Ναι	1	50,0%
μαθήματα ξένης γλώσσας	Όχι	2	100,0%
	Ναι	0	0,0%
θερινό σχολείο, σεμινάριο ή παρόμοια δραστηριότητα	Όχι	1	50,0%
	Ναι	1	50,0%
Αποκτήσατε πιστωτικές μονάδες ECTS, οι οποίες αναγνωρίστηκαν στο πλαίσιο του προγράμματος σπουδών από το οποίο αποφοιτήσατε το 2020/21;	Όχι	2	100,0%
	Ναι, λιγότερο από 15 μονάδες ECTS	0	0,0%
	Ναι, 15 μονάδες ECTS ή παραπάνω	0	0,0%
Υποστηρίχθηκε η παραμονή σας στο εξωτερικό από κάποιο πρόγραμμα κινητικότητας;	Όχι	1	50,0%
	Ναι, από ένα πρόγραμμα της ΕΕ (π.χ. Erasmus)	1	50,0%
	Ναι, από ένα εθνικό πρόγραμμα	0	0,0%
	Ναι, από άλλο πρόγραμμα	0	0,0%
Πριν την έναρξη του προγράμματος σπουδών το 2020/2021, αποκτήσατε εργασιακή εμπειρία για τουλάχιστον 6 μήνες χωρίς διακοπή;	Όχι	8	80,0%
	Ναι	2	20,0%
Μετά την απόκτηση του πτυχίου σας το 2020/2021, παρακολουθήσατε κάποιο άλλο πρόγραμμα ανώτατης εκπαίδευσης;	Όχι	6	60,0%
	Ναι	4	40,0%
Ποιος είναι ο τίτλος σπουδών που αποκτήσατε;	Πτυχίο Πανεπιστημίου/ΤΕΙ (επίπεδο 6) - ISCED 6	1	33,3%
	Μεταπτυχιακό δίπλωμα (επίπεδο 7) - ISCED 7	2	66,7%
	Διδακτορικό δίπλωμα (επίπεδο 8) - ISCED 8	0	0,0%
Ο κύριος τομέας σπουδών του επιπρόσθετου προγράμματος σπουδών είναι ή ήταν ο ίδιος με αυτόν που αποφοιτήσατε το 2020/2021;	Όχι	1	25,0%
	Ναι	3	75,0%
Ποιος είναι ή ήταν ο κύριος τομέας σπουδών του επιπρόσθετου προγράμματος;	Ανθρωπιστικές επιστήμες	1	100,0%
Σπουδάσετε ή σπουδάσατε στο ίδιο ίδρυμα ανώτατης εκπαίδευσης από το οποίο αποφοιτήσατε το 2020/2021;	Όχι	2	50,0%
	Ναι	2	50,0%
Αυτό το ίδρυμα ανώτατης εκπαίδευσης ήταν ή είναι στην Ελλάδα;	Όχι, σε άλλη χώρα, ειδικότερα	0	0,0%
	Ναι	2	100,0%
Αποφοιτήσατε από το πρόγραμμα σπουδών;	Όχι, έφυγα χωρίς τίτλο σπουδών	0	0,0%
	Όχι, είμαι ακόμη εγγεγραμμένος/η	4	100,0%
	Ναι	0	0,0%

Ποιο είναι το καθεστώς φοίτησής σας;	Φοιτητής/τρια πλήρους φοίτησης	4	100,0%
	Φοιτητής/τρια μερικής φοίτησης	0	0,0%
Πρόκειται να αποκτήσετε ή αποκτήσατε κάποιον τίτλο σπουδών επαγγελματικής κατάρτισης μετά την αποφοίτηση το 2020/2021;	Όχι	9	90,0%
	Ναι	1	10,0%
Κατά τους τελευταίους 12 μήνες συμμετείχατε σε άλλες μαθησιακές δραστηριότητες (ολοκληρωμένες ή όχι) με σκοπό τη βελτίωση των επαγγελματικών σας γνώσεων και δεξιοτήτων στον ελεύθερο χρόνο σας ή στην διάρκεια του χρόνου εργασίας σας;	Όχι	1	10,0%
	Ναι	9	90,0%
Εργαζόμενος/η	Όχι	3	30,0%
	Ναι	7	70,0%
Αυτοαπασχολούμενος/η	Όχι	7	70,0%
	Ναι	3	30,0%
Φοιτητής/τρια, μαθητής/τρια	Όχι	7	70,0%
	Ναι	3	30,0%
Ανεργος/η	Όχι	9	90,0%
	Ναι	1	10,0%
Έχετε παραπάνω από μία θέση εργασίας;	Όχι	8	88,9%
	Ναι, έχω παραπάνω από μία θέση εργασίας	1	11,1%
Πού εργάζεστε;	Στην Ελλάδα	3	37,5%
	Στο εξωτερικό	5	62,5%
Σε ποιον επιχειρηματικό κλάδο ανήκει ο οργανισμός στον οποίο εργάζεστε;	Δραστηριότητες σχετικές με την ανθρώπινη υγεία & την κοινωνική μέριμνα	5	62,5%
	Άλλες δραστηριότητες παροχής υπηρεσιών	3	37,5%
Ποια είναι η κύρια επιχειρηματική δραστηριότητα του οργανισμού στον οποίο εργάζεστε;	Δραστηριότητες ανθρώπινης υγείας	5	83,3%
	Άλλες δραστηριότητες παροχής προσωπικών υπηρεσιών	1	16,7%
Ποιο είναι το επάγγελμά σας; Αν το επάγγελμά σας δεν περιλαμβάνεται στη λίστα, παρακαλούμε επιλέξτε εκείνο που ταιριάζει περισσότερο.	Οδοντίατρος	6	75,0%
	Οδοντίατρος χειρουργός οδοντίατρος	2	25,0%
Είσαστε αυτοαπασχολούμενος/η;	Όχι	4	50,0%
	Ναι, αυτοαπασχολούμενος/η με αμειβόμενους εργαζόμενους	1	12,5%

	Ναι, αυτοαπασχολούμενος/η χωρίς αμειβόμενους εργαζόμενους	3	37,5%
Ποιο είναι το είδος της σύμβασής σας σήμερα;	Αορίστου χρόνου	4	100,0%
	Ορισμένου χρόνου	0	0,0%
	Άλλο	0	0,0%
Εργάζεστε στον δημόσιο τομέα;	Όχι	3	75,0%
	Ναι	1	25,0%
Είστε εργαζόμενος/η πλήρους απασχόλησης; Να συμπεριλάβετε την αυτοαπασχόληση	Όχι, εργάζομαι με καθεστώς μερικής απασχόλησης	1	16,7%
	Ναι	5	83,3%
Είστε εργαζόμενος/η ή αυτοαπασχολούμενος/η στην/στις επιρόσθετη/ες θέση/εις εργασίας σας;	Εργαζόμενος/η	0	0,0%
	Αυτοαπασχολούμενος/η	0	0,0%
	Εργαζόμενος/η και αυτοαπασχολούμενος/η	1	100,0%

3.11.30 Τμήμα Οικονομικών Επιστημών

Από το τμήμα Οικονομικών Επιστημών υπήρχαν 23 συμμετοχές στην έρευνα, 17 πτυχιούχοι (10 άνδρες και 7 γυναίκες) και 6 κάτοχοι μεταπτυχιακού διπλώματος (3 άνδρες και 3 γυναίκες). Στον Πίνακα 53 δίνονται τα αποτελέσματα των αναλύσεων.

14 απόφοιτοι/ες (63,6%) ζουν στο ίδιο μέρος που ζούσαν κατά τη διάρκεια του προγράμματος σπουδών τους, 4 (18,2%) σε άλλο μέρος στην Ελλάδα, ενώ 4 (18,2%) σε άλλο μέρος στο εξωτερικό. Το ποσοστό των πτυχιούχων που ζουν στο μέρος που ζούσαν κατά τη διάρκεια του προγράμματος σπουδών τους είναι είκοσι επτά περίπου μονάδες μικρότερο από το ποσοστό των κατόχων μεταπτυχιακού διπλώματος. Από τους/τις 16 πτυχιούχους που απάντησαν σε αυτή την ερώτηση, 9 ζουν στο ίδιο μέρος που ζούσαν κατά τη διάρκεια του προγράμματος σπουδών τους, 4 σε άλλο μέρος στην Ελλάδα και 3 σε άλλο μέρος στο εξωτερικό, ενώ από τους/τις κατόχους μεταπτυχιακού διπλώματος, 5 ζουν στο ίδιο μέρος που ζούσαν κατά τη διάρκεια του προγράμματος σπουδών τους και 1 σε άλλο μέρος στο εξωτερικό.

Όλοι/ες οι απόφοιτοι/ες ήταν φοιτητές/τριες πλήρους φοίτησης. 8 απόφοιτοι/ες (34,8%) είχαν βαθμό πτυχίου Άριστα, 14 (60,9%) είχαν βαθμό πτυχίου Λίαν Καλώς και 1 (4,3%) είχε βαθμό πτυχίου Καλώς. Το ποσοστό των κατόχων μεταπτυχιακού διπλώματος με βαθμό Άριστα είναι σαράντα τρεις περίπου μονάδες μεγαλύτερο από το ποσοστό των πτυχιούχων, ενώ αντίστροφη είναι η κατάσταση για το βαθμό πτυχίου Λίαν Καλώς.

Από τους/τις πτυχιούχους απόφοιτους/ες, 8 (47,1%) αποφοίτησαν σε n έτη φοίτησης, 8 (47,1%) σε ($n, n+2$) έτη και 1 (5,9%) σε περισσότερα από $n+2$ έτη φοίτησης.

9 πτυχιούχοι (56,3%) και 1 κάτοχος μεταπτυχιακού διπλώματος (16,7%) παρακολούθησαν μαθήματα σε διαφορετική γλώσσα από την κύρια γλώσσα διδασκαλίας.

3 πτυχιούχοι (17,6%) και 1 κάτοχος μεταπτυχιακού διπλώματος (16,7%) απέκτησαν εμπειρία στο εξωτερικό ως μέρος του προγράμματος σπουδών τους, 1 πτυχιούχος για σπουδές στο εξωτερικό, 2 πτυχιούχοι για πρακτική άσκηση ή εργασιακή εμπειρία και 1 πτυχιούχος για μαθήματα ξένης γλώσσας. Σε όλους/λες η παραμονή τους στο εξωτερικό υποστηρίχθηκε από ένα πρόγραμμα της ΕΕ (π.χ. Erasmus). 2 πτυχιούχοι και 1 κάτοχος μεταπτυχιακού διπλώματος ανέφεραν ότι δεν αποκτήσαν μονάδες ECTS, στο πλαίσιο

του προγράμματος σπουδών από το οποίο αποφοιτήσαν και 1 πτυχιούχος ότι απέκτησε 15 μονάδες ECTS ή παραπάνω.

4 πτυχιούχοι (23,5%) και όλοι/ες οι κάτοχοι μεταπτυχιακού διπλώματος απέκτησαν εργασιακή εμπειρία για τουλάχιστον 6 μήνες χωρίς διακοπή πριν την έναρξη του προγράμματος σπουδών το 2020/2021.

5 πτυχιούχοι (29,4%) και 1 κάτοχος μεταπτυχιακού διπλώματος (16,7%) παρακολουθούν κάποιο άλλο πρόγραμμα ανώτατης εκπαίδευσης, ως φοιτητές/τριες πλήρους φοίτησης και θα αποκτήσουν Μεταπτυχιακό δίπλωμα (επίπεδο 7) - ISCED 7. Οι 5 πτυχιούχοι ανέφεραν ότι ο τομέας σπουδών του επιπρόσθετου προγράμματος σπουδών είναι ίδιος με αυτόν που αποφοιτήσανε το 2020/2021. Ο/η κάτοχος μεταπτυχιακού διπλώματος δήλωσε ότι σπουδάζει στο ίδιο ίδρυμα ανώτατης εκπαίδευσης από το οποίο αποφοίτησε το 2020/2021. 3 πτυχιούχοι σπουδάζουν σε άλλο ίδρυμα στην Ελλάδα.

4 πτυχιούχοι (23,5%) και 2 κάτοχοι μεταπτυχιακού διπλώματος (33,3%) δήλωσαν ότι πρόκειται να αποκτήσουν ή αποκτήσανε κάποιον τίτλο σπουδών επαγγελματικής κατάρτισης μετά την αποφοίτησή τους το 2020/2021.

12 πτυχιούχοι (70,6%) και 4 κάτοχοι μεταπτυχιακού διπλώματος (66,7%) απάντησαν ότι κατά τους τελευταίους 12 μήνες συμμετείχαν σε άλλες μαθησιακές δραστηριότητες (ολοκληρωμένες ή όχι) με σκοπό τη βελτίωση των επαγγελματικών τους γνώσεων και δεξιοτήτων στον ελεύθερο χρόνο τους ή στην διάρκεια του χρόνου εργασίας τους.

11 πτυχιούχοι και 5 κάτοχοι μεταπτυχιακού διπλώματος είναι εργαζόμενοι/ες, 1 κάτοχος μεταπτυχιακού διπλώματος είναι αυτοαπασχολούμενος/η, 4 πτυχιούχοι είναι φοιτητές/τριες, μαθητές/τριες και 4 πτυχιούχοι και 1 κάτοχος μεταπτυχιακού διπλώματος είναι άνεργοι/ες.

1 πτυχιούχος και 2 κάτοχοι μεταπτυχιακού διπλώματος απάντησαν ότι έχουν παραπάνω από μία θέση εργασίας στην/στις οποία/ες ο πτυχιούχος και 1 κάτοχος μεταπτυχιακού διπλώματος είναι εργαζόμενοι/ες και 1 κάτοχος μεταπτυχιακού διπλώματος είναι αυτοαπασχολούμενος/η.

8 πτυχιούχοι και 4 κάτοχοι μεταπτυχιακού διπλώματος εργάζονται στην Ελλάδα.

3 πτυχιούχοι απασχολούνται σε οργανισμό του οποίου ο επιχειρηματικός κλάδος είναι οι άλλες δραστηριότητες παροχής υπηρεσιών, 2 κάτοχοι μεταπτυχιακού διπλώματος η

εκπαίδευση, 2 πτυχιούχοι οι κατασκευές, 1 πτυχιούχος και 1 κάτοχος μεταπτυχιακού διπλώματος το χονδρικό & λιανικό εμπόριο, επισκευή μηχανοκίνητων οχημάτων & μοτοσυκλετών, 1 πτυχιούχος η δημόσια διοίκηση & άμυνα - υποχρεωτική κοινωνική ασφάλιση, 1 κάτοχος μεταπτυχιακού διπλώματος οι διοικητικές & υποστηρικτικές δραστηριότητες, 1 πτυχιούχος οι δραστηριότητες υπηρεσιών παροχής καταλύματος & υπηρεσιών εστίασης και 1 πτυχιούχος οι επαγγελματικές επιστημονικές & τεχνικές δραστηριότητες.

3 πτυχιούχοι απασχολούνται σε οργανισμό του οποίου η κύρια επιχειρηματική δραστηριότητα είναι οι άλλες δραστηριότητες παροχής προσωπικών υπηρεσιών, 2 κάτοχοι μεταπτυχιακού διπλώματος η εκπαίδευση, 1 κάτοχος μεταπτυχιακού διπλώματος οι άλλες επαγγελματικές επιστημονικές και τεχνικές δραστηριότητες, 1 πτυχιούχος η δημόσια διοίκηση και άμυνα: υποχρεωτική κοινωνική ασφάλιση, 1 οι διοικητικές δραστηριότητες γραφείου γραμματειακή υποστήριξη και άλλες δραστηριότητες παροχής υποστήριξης προς τις επιχειρήσεις, 1 πτυχιούχος οι δραστηριότητες υπηρεσιών εστίασης, 1 πτυχιούχος οι εξειδικευμένες κατασκευαστικές δραστηριότητες, 1 πτυχιούχος τα έργα πολιτικού μηχανικού, 1 πτυχιούχος οι νομικές και λογιστικές δραστηριότητες και 1 κάτοχος μεταπτυχιακού διπλώματος το χονδρικό εμπόριο εκτός από το εμπόριο μηχανοκίνητων οχημάτων και μοτοσυκλετών.

1 πτυχιούχος και 1 κάτοχος μεταπτυχιακού διπλώματος είναι βοηθοί λογιστή, 1 πτυχιούχος είναι αρχιεπόπτης/τρια υπαλλήλων γραφείου, 1 πτυχιούχος είναι αστυνομικός, 1 κάτοχος μεταπτυχιακού διπλώματος είναι διευθυντής/τρια γραφείου, 1 πτυχιούχος είναι διευθυντής/τρια εμπορίου πωλήσεων ή μάρκετινγκ, 1 πτυχιούχος είναι επιχειρησιακός/-ή σύμβουλος, 1 κάτοχος μεταπτυχιακού διπλώματος είναι καθηγητής/τρια επαγγελματικής κατάρτισης παιδαγωγικής και εκπαιδευτικών προγραμμάτων, 1 κάτοχος μεταπτυχιακού διπλώματος είναι καθηγητής/τρια μεταδευτεροβάθμιας εκπαίδευσης αναψυχής φιλοξενίας και τη γαστρονομίας, 1 πτυχιούχος είναι οικονομικός ελεγκτής ορκωτός λογιστής, 1 πτυχιούχος είναι οικονομολόγος, 1 πτυχιούχος είναι σερβιτόρος/α, 1 κάτοχος μεταπτυχιακού διπλώματος είναι υπάλληλος γραμματείας δικαστηρίου, 1 πτυχιούχος είναι υπάλληλος χρηματοδότησης-οικονομικών, ενώ 1 πτυχιούχος δήλωσε άλλο επάγγελμα (HR Assistant).

10 πτυχιούχοι και 4 κάτοχοι μεταπτυχιακού διπλώματος ανέφεραν ότι δεν είναι αυτοαπασχολούμενοι/ες και 1 κάτοχος μεταπτυχιακού διπλώματος ότι είναι αυτοαπασχολούμενος/η με αμειβόμενους εργαζόμενους.

8 πτυχιούχοι και 2 κάτοχοι μεταπτυχιακού διπλώματος δήλωσαν ότι η σύμβασή τους είναι αορίστου χρόνου και 1 πτυχιούχος και 1 κάτοχος μεταπτυχιακού διπλώματος ότι είναι ορισμένου χρόνου.

2 πτυχιούχοι και 2 κάτοχοι μεταπτυχιακού διπλώματος εργάζονται στον δημόσιο τομέα.

9 πτυχιούχοι και 4 κάτοχοι μεταπτυχιακού διπλώματος είναι πλήρους απασχόλησης.

Πίνακας 53. Τμήμα Οικονομικών Επιστημών

Μεταβλητή	Κατηγορίες	Τίτλος σπουδών					
		Πτυχίο Πανεπιστημίου/ΤΕΙ (επίπεδο 6) - ISCED 6		Μεταπτυχιακό δίπλωμα (επίπεδο 7) - ISCED 7		Σύνολο	
		n	%	n	%	n	%
Ποιο είναι το φύλο σας;	Ανδρας	10	58,8%	3	50,0%	13	56,5%
	Γυναίκα	7	41,2%	3	50,0%	10	43,5%
	Άλλο	0	0,0%	0	0,0%	0	0,0%
Πού ζείτε κατά βάση επί του παρόντος;	Στο ίδιο μέρος που ζούσα κατά τη διάρκεια του προγράμματος σπουδών μου	9	56,3%	5	83,3%	14	63,6%
	Σε άλλο μέρος στην Ελλάδα	4	25,0%	0	0,0%	4	18,2%
	Σε άλλο μέρος στο εξωτερικό	3	18,8%	1	16,7%	4	18,2%
Ποιος ήταν ο κύριος τομέας των σπουδών σας;	Ανθρωπιστικές επιστήμες	0	0,0%	1	16,7%	1	4,3%
	Κοινωνικές επιστήμες, δημοσιογραφία & πληροφόρηση	2	11,8%	0	0,0%	2	8,7%
	Διοίκηση επιχειρήσεων	15	88,2%	4	66,7%	19	82,6%
	Πληροφοριακά & επικοινωνιακά συστήματα	0	0,0%	1	16,7%	1	4,3%
Ποιο ήταν το καθεστώς φοίτησής σας όταν αποφοιτήσατε;	φοιτητής/τρια πλήρους φοίτησης	17	100,0%	6	100,0%	23	100,0%
	φοιτητής/τρια μερικής φοίτησης	0	0,0%	0	0,0%	0	0,0%
Ποιος ήταν ο βαθμός του πτυχίου σας;	Άριστα [8,50-10,00]	4	23,5%	4	66,7%	8	34,8%
	Λίαν Καλώς [6,50-8,49)	12	70,6%	2	33,3%	14	60,9%
	Καλώς [5,00-6,49)	1	5,9%	0	0,0%	1	4,3%
Διάρκεια φοίτησης σε τρεις κατηγορίες	το πολύ ν έτη	8	47,1%	0	0,0%	8	47,1%
	(ν, ν+2] έτη	8	47,1%	0	0,0%	8	47,1%
	περισσότερα από ν+2 έτη	1	5,9%	0	0,0%	1	5,9%
Παρακολουθήσατε ως μέρος του προγράμματος σπουδών σας μαθήματα σε διαφορετική γλώσσα	Όχι	7	43,8%	5	83,3%	12	54,5%
	Ναι	9	56,3%	1	16,7%	10	45,5%

από την κύρια γλώσσα διδασκαλίας;							
Αποκτήσατε εμπειρία στο εξωτερικό ως μέρος του προγράμματος σπουδών από το οποίο αποφοιτήσατε το 2020/2021;	Όχι	14	82,4%	5	83,3%	19	82,6%
	Ναι	3	17,6%	1	16,7%	4	17,4%
σπουδές στο εξωτερικό	Όχι	2	66,7%	1	100,0%	3	75,0%
	Ναι	1	33,3%	0	0,0%	1	25,0%
πρακτική άσκηση ή εργασιακή εμπειρία	Όχι	1	33,3%	1	100,0%	2	50,0%
	Ναι	2	66,7%	0	0,0%	2	50,0%
μαθήματα ξένης γλώσσας	Όχι	2	66,7%	1	100,0%	3	75,0%
	Ναι	1	33,3%	0	0,0%	1	25,0%
θερινό σχολείο, σεμινάριο ή παρόμοια δραστηριότητα	Όχι	3	100,0%	1	100,0%	4	100,0%
	Ναι	0	0,0%	0	0,0%	0	0,0%
Αποκτήσατε πιστωτικές μονάδες ECTS, οι οποίες αναγνωρίστηκαν στο πλαίσιο του προγράμματος σπουδών από το οποίο αποφοιτήσατε το 2020/21;	Όχι	2	66,7%	1	100,0%	3	75,0%
	Ναι, λιγότερο από 15 μονάδες ECTS	0	0,0%	0	0,0%	0	0,0%
	Ναι, 15 μονάδες ECTS ή παραπάνω	1	33,3%	0	0,0%	1	25,0%
Υποστηρίχθηκε η παραμονή σας στο εξωτερικό από κάποιο πρόγραμμα κινητικότητας;	Όχι	0	0,0%	0	0,0%	0	0,0%
	Ναι, από ένα πρόγραμμα της ΕΕ (π.χ. Erasmus)	3	100,0%	1	100,0%	4	100,0%
	Ναι, από ένα εθνικό πρόγραμμα	0	0,0%	0	0,0%	0	0,0%
	Ναι, από άλλο πρόγραμμα	0	0,0%	0	0,0%	0	0,0%
Πριν την έναρξη του προγράμματος σπουδών το 2020/2021, αποκτήσατε εργασιακή εμπειρία για τουλάχιστον 6 μήνες χωρίς διακοπή;	Όχι	13	76,5%	0	0,0%	13	56,5%
	Ναι	4	23,5%	6	100,0%	10	43,5%
Μετά την απόκτηση του πτυχίου σας το 2020/2021, παρακολουθήσατε κάποιο άλλο πρόγραμμα ανώτατης εκπαίδευσης;	Όχι	12	70,6%	5	83,3%	17	73,9%
	Ναι	5	29,4%	1	16,7%	6	26,1%

Ποιος είναι ο τίτλος σπουδών που αποκτήσατε;	Πτυχίο Πανεπιστημίου/ΤΕΙ (επίπεδο 6) - ISCED 6	0	0,0%	0	0,0%	0	0,0%
	Μεταπτυχιακό δίπλωμα (επίπεδο 7) - ISCED 7	5	100,0%	1	100,0%	6	100,0%
	Διδακτορικό δίπλωμα (επίπεδο 8) - ISCED 8	0	0,0%	0	0,0%	0	0,0%
Ο κύριος τομέας σπουδών του επιπρόσθετου προγράμματος σπουδών είναι ή ήταν ο ίδιος με αυτόν που αποφοιτήσατε το 2020/2021;	Όχι	0	0,0%	1	100,0%	1	16,7%
	Ναι	5	100,0%	0	0,0%	5	83,3%
Ποιος είναι ή ήταν ο κύριος τομέας σπουδών του επιπρόσθετου προγράμματος;	Γεωπονική επιστήμη, δασοπονία, ιχθυοκαλλιέργεια & κτηνιατρική	0	0,0%	1	100,0%	1	100,0%
Σπουδάζετε ή σπουδάσατε στο ίδιο ίδρυμα ανώτατης εκπαίδευσης από το οποίο αποφοιτήσατε το 2020/2021;	Όχι	5	100,0%	0	0,0%	5	83,3%
	Ναι	0	0,0%	1	100,0%	1	16,7%
Αυτό το ίδρυμα ανώτατης εκπαίδευσης ήταν ή είναι στην Ελλάδα;	Όχι, σε άλλη χώρα, ειδικότερα	2	40,0%	0	0,0%	2	40,0%
	Ναι	3	60,0%	0	0,0%	3	60,0%
Αποφοιτήσατε από το πρόγραμμα σπουδών;	Όχι, έφυγα χωρίς τίτλο σπουδών	0	0,0%	0	0,0%	0	0,0%
	Όχι, είμαι ακόμη εγγεγραμμένος/η	5	100,0%	1	100,0%	6	100,0%
	Ναι	0	0,0%	0	0,0%	0	0,0%
Ποιο είναι το καθεστώς φοίτησής σας;	Φοιτητής/τρια πλήρους φοίτησης	5	100,0%	1	100,0%	6	100,0%
	Φοιτητής/τρια μερικής φοίτησης	0	0,0%	0	0,0%	0	0,0%
Πρόκειται να αποκτήσετε ή αποκτήσατε κάποιον τίτλο σπουδών επαγγελματικής κατάρτισης μετά την αποφοίτηση το 2020/2021;	Όχι	13	76,5%	4	66,7%	17	73,9%
	Ναι	4	23,5%	2	33,3%	6	26,1%
Κατά τους τελευταίους 12 μήνες συμμετείχατε σε άλλες μαθησιακές δραστηριότητες (ολοκληρωμένες ή όχι) με σκοπό τη βελτίωση των επαγγελματικών σας γνώσεων και	Όχι	5	29,4%	2	33,3%	7	30,4%
	Ναι	12	70,6%	4	66,7%	16	69,6%

δεξιότητων στον ελεύθερο χρόνο σας ή στην διάρκεια του χρόνου εργασίας σας;							
Εργαζόμενος/η	Όχι	6	35,3%	1	16,7%	7	30,4%
	Ναι	11	64,7%	5	83,3%	16	69,6%
Αυτοαπασχολούμενος/η	Όχι	17	100,0%	5	83,3%	22	95,7%
	Ναι	0	0,0%	1	16,7%	1	4,3%
Φοιτητής/τρια, μαθητής/τρια	Όχι	13	76,5%	6	100,0%	19	82,6%
	Ναι	4	23,5%	0	0,0%	4	17,4%
Άνεργος/η	Όχι	13	76,5%	5	83,3%	18	78,3%
	Ναι	4	23,5%	1	16,7%	5	21,7%
Είσαστε επί του παρόντος σε αμειβόμενη απασχόληση; Να συμπεριλάβετε την αυτοαπασχόληση.	Όχι	1	100,0%	0	0,0%	1	100,0%
	Όχι, αλλά εργαζομαι χωρίς αμοιβή στην οικογενειακή επιχείρηση	0	0,0%	0	0,0%	0	0,0%
	Ναι	0	0,0%	0	0,0%	0	0,0%
Έχετε παραπάνω από μία θέση εργασίας;	Όχι	10	90,9%	3	60,0%	13	81,3%
	Ναι, έχω παραπάνω από μία θέση εργασίας	1	9,1%	2	40,0%	3	18,8%
Πού εργάζεστε;	Στην Ελλάδα	8	80,0%	4	80,0%	12	80,0%
	Στο εξωτερικό	2	20,0%	1	20,0%	3	20,0%
Σε ποιον επιχειρηματικό κλάδο ανήκει ο οργανισμός στον οποίο εργάζεστε;	Άλλες δραστηριότητες παροχής υπηρεσιών	3	33,3%	0	0,0%	3	23,1%
	Εκπαίδευση	0	0,0%	2	50,0%	2	15,4%
	Κατασκευές	2	22,2%	0	0,0%	2	15,4%
	Χονδρικό & λιανικό εμπόριο, επισκευή μηχανοκίνητων οχημάτων & μοτοσυκλετών	1	11,1%	1	25,0%	2	15,4%
	Δημόσια διοίκηση & άμυνα - υποχρεωτική κοινωνική ασφάλιση	1	11,1%	0	0,0%	1	7,7%
	Διοικητικές & υποστηρικτικές δραστηριότητες	0	0,0%	1	25,0%	1	7,7%
	Δραστηριότητες υπηρεσιών παροχής καταλύματος & υπηρεσιών εστίασης	1	11,1%	0	0,0%	1	7,7%
	Επαγγελματικές επιστημονικές & τεχνικές δραστηριότητες	1	11,1%	0	0,0%	1	7,7%

Ποια είναι η κύρια επιχειρηματική δραστηριότητα του οργανισμού στον οποίο εργάζεστε;	Άλλες δραστηριότητες παροχής προσωπικών υπηρεσιών	3	37,5%	0	0,0%	3	23,1%
	Εκπαίδευση	0	0,0%	2	40,0%	2	15,4%
	Άλλες επαγγελματικές επιστημονικές και τεχνικές δραστηριότητες	0	0,0%	1	20,0%	1	7,7%
	Δημόσια διοίκηση και άμυνα· υποχρεωτική κοινωνική ασφάλιση	1	12,5%	0	0,0%	1	7,7%
	Διοικητικές δραστηριότητες γραφείου γραμματειακή υποστήριξη και άλλες δραστηριότητες παροχής υποστήριξης προς τις επιχειρήσεις	0	0,0%	1	20,0%	1	7,7%
	Δραστηριότητες υπηρεσιών εστίασης	1	12,5%	0	0,0%	1	7,7%
	Εξειδικευμένες κατασκευαστικές δραστηριότητες	1	12,5%	0	0,0%	1	7,7%
	Έργα πολιτικού μηχανικού	1	12,5%	0	0,0%	1	7,7%
	Νομικές και λογιστικές δραστηριότητες	1	12,5%	0	0,0%	1	7,7%
	Χονδρικό εμπόριο εκτός από το εμπόριο μηχανοκίνητων οχημάτων και μοτοσυκλετών	0	0,0%	1	20,0%	1	7,7%
Ποιο είναι το επάγγελμά σας; Αν το επάγγελμά σας δεν περιλαμβάνεται στη λίστα, παρακαλούμε επιλέξτε εκείνο που ταιριάζει περισσότερο.	Βοηθός λογιστή	1	10,0%	1	20,0%	2	13,3%
	Άλλο	1	10,0%	0	0,0%	1	6,7%
	Αρχιεπόπτης υπαλλήλων γραφείου	1	10,0%	0	0,0%	1	6,7%
	Αστυνομικός	1	10,0%	0	0,0%	1	6,7%
	Διευθυντής γραφείου	0	0,0%	1	20,0%	1	6,7%
	Διευθυντής εμπορίου πωλήσεων ή μάρκετινγκ	1	10,0%	0	0,0%	1	6,7%
	Επιχειρησιακός/-ή σύμβουλος	1	10,0%	0	0,0%	1	6,7%
	Καθηγητής επαγγελματικής κατάρτισης παιδαγωγικής και εκπαιδευτικών προγραμμάτων	0	0,0%	1	20,0%	1	6,7%
	Καθηγητής μετα-δευτεροβάθμιας εκπαίδευσης αναψυχής φιλοξενίας και τη γαστρονομίας	0	0,0%	1	20,0%	1	6,7%

	Οικονομικός ελεγκτής ορκωτος λογιστής	1	10,0%	0	0,0%	1	6,7%
	Οικονομολόγος	1	10,0%	0	0,0%	1	6,7%
	Σερβιτόρος ή σερβιτόρα	1	10,0%	0	0,0%	1	6,7%
	Υπάλληλος γραμματείας δικαστηρίου	0	0,0%	1	20,0%	1	6,7%
	Υπάλληλος χρηματοδότησης-οικονομικών	1	10,0%	0	0,0%	1	6,7%
Είσατε αυτοαπασχολούμενος/η;	Όχι	10	100,0%	4	80,0%	14	93,3%
	Ναι, αυτοαπασχολούμενος/η με αμειβόμενους εργαζόμενους	0	0,0%	1	20,0%	1	6,7%
	Ναι, αυτοαπασχολούμενος/η χωρίς αμειβόμενους εργαζόμενους	0	0,0%	0	0,0%	0	0,0%
Ποιο είναι το είδος της σύμβασής σας σήμερα;	Αορίστου χρόνου	8	80,0%	2	50,0%	10	71,4%
	Ορισμένου χρόνου	1	10,0%	1	25,0%	2	14,3%
	Άλλο	1	10,0%	1	25,0%	2	14,3%
Εργάζεστε στον δημόσιο τομέα;	Όχι	8	80,0%	2	50,0%	10	71,4%
	Ναι	2	20,0%	2	50,0%	4	28,6%
Είστε εργαζόμενος/η πλήρους απασχόλησης; Να συμπεριλάβετε την αυτοαπασχόληση	Όχι, εργάζομαι με καθεστώς μερικής απασχόλησης	1	10,0%	1	20,0%	2	13,3%
	Ναι	9	90,0%	4	80,0%	13	86,7%
Είσατε εργαζόμενος/η ή αυτοαπασχολούμενος/η στην/στις επιπρόσθετη/ες θέση/εις εργασίας σας;	Εργαζόμενος/η	1	100,0%	1	50,0%	2	66,7%
	Αυτοαπασχολούμενος/η	0	0,0%	1	50,0%	1	33,3%
	Εργαζόμενος/η και αυτοαπασχολούμενος/η	0	0,0%	0	0,0%	0	0,0%

3.11.31 Παιδαγωγικό Τμήμα Δημοτικής Εκπαίδευσης

Από το Παιδαγωγικό τμήμα Δημοτικής Εκπαίδευσης υπήρχαν 16 συμμετοχές στην έρευνα, όλοι/ες πτυχιούχοι (5 άνδρες και 11 γυναίκες). Στον Πίνακα 54 δίνονται τα αποτελέσματα των αναλύσεων.

9 πτυχιούχοι (56,3%) ζουν στο ίδιο μέρος που ζούσαν κατά τη διάρκεια του προγράμματος σπουδών τους, 5 (31,3%) σε άλλο μέρος στην Ελλάδα, ενώ 2 (12,5%) ζουν σε άλλο μέρος στο εξωτερικό.

Όλοι/ες οι απόφοιτοι/ες ήταν φοιτητές/τριες πλήρους φοίτησης.

10 πτυχιούχοι (62,5%) είχαν βαθμό πτυχίου Άριστα και 6 πτυχιούχοι (37,5%) είχαν βαθμό πτυχίου Λίαν Καλώς.

10 πτυχιούχοι (62,5%) αποφοίτησαν σε n έτη φοίτησης, 5 (31,3%) σε ($n, n+2$] έτη και 1 (6,3%) σε περισσότερα από $n+2$ έτη φοίτησης.

5 πτυχιούχοι (31,3%) παρακολούθησαν μαθήματα σε διαφορετική γλώσσα από την κύρια γλώσσα διδασκαλίας.

4 πτυχιούχοι (25,0%) απέκτησαν εμπειρία στο εξωτερικό ως μέρος του προγράμματος σπουδών τους, για σπουδές στο εξωτερικό. Η παραμονή τους στο εξωτερικό τους υποστηρίχθηκε από ένα πρόγραμμα της ΕΕ (π.χ. Erasmus) και απέκτησαν 15 μονάδες ECTS ή παραπάνω.

6 πτυχιούχοι (40,0%) απέκτησαν εργασιακή εμπειρία για τουλάχιστον 6 μήνες χωρίς διακοπή πριν την έναρξη του προγράμματος σπουδών το 2020/2021.

9 πτυχιούχοι (56,3%) παρακολουθούν κάποιο άλλο πρόγραμμα ανώτατης εκπαίδευσης, οι 8 ως φοιτητές/τριες πλήρους φοίτησης και 1 ως μερικής φοίτησης. 1 θα αποκτήσει Πτυχίο Πανεπιστημίου/ΤΕΙ (επίπεδο 6) - ISCED 6 και 8 Μεταπτυχιακό δίπλωμα (επίπεδο 7) - ISCED 7. 8 ανέφεραν ότι ο τομέας σπουδών του επιπρόσθετου προγράμματος σπουδών είναι ίδιος με αυτόν που αποφοιτήσανε το 2020/2021. 2 δήλωσαν ότι σπουδάζουν στο ίδιο ίδρυμα ανώτατης εκπαίδευσης από το οποίο αποφοιτήσανε το 2020/2021, ενώ 5 ανέφεραν ότι το ίδρυμα που σπουδάζουν είναι στην Ελλάδα.

3 πτυχιούχοι (18,8%) πρόκειται να αποκτήσουν ή αποκτήσανε κάποιον τίτλο σπουδών επαγγελματικής κατάρτισης μετά την αποφοίτησή τους το 2020/2021.

12 πτυχιούχοι (75,0%) απάντησαν ότι κατά τους τελευταίους 12 μήνες συμμετείχαν σε άλλες μαθησιακές δραστηριότητες (ολοκληρωμένες ή όχι) με σκοπό τη βελτίωση των επαγγελματικών τους γνώσεων και δεξιοτήτων στον ελεύθερο χρόνο τους ή στην διάρκεια του χρόνου εργασίας τους.

14 πτυχιούχοι απάντησαν ότι είναι εργαζόμενοι/ες, 2 είναι αυτοαπασχολούμενοι/ες, 10 είναι φοιτητές/τριες, μαθητές/τριες και 1 είναι άνεργος/η.

4 πτυχιούχοι έχουν παραπάνω από μία θέση εργασίας, στην/στις οποία/ες οι 2 είναι εργαζόμενοι/ες και 1 είναι αυτοαπασχολούμενος/η.

12 πτυχιούχοι (85,7%) εργάζονται στην Ελλάδα.

8 πτυχιούχοι απασχολούνται σε οργανισμό του οποίου ο επιχειρηματικός κλάδος είναι η εκπαίδευση, 1 οι άλλες δραστηριότητες παροχής υπηρεσιών, 1 η παροχή ηλεκτρικού ρεύματος, φυσικού αερίου, ατμού & κλιματισμού και 1 οι τέχνες διασκέδαση & ψυχαγωγία.

8 πτυχιούχοι απασχολούνται σε οργανισμό του οποίου η κύρια επιχειρηματική δραστηριότητα είναι η εκπαίδευση, 1 οι αθλητικές δραστηριότητες και δραστηριότητες διασκέδασης και ψυχαγωγίας, 1 οι άλλες δραστηριότητες παροχής προσωπικών υπηρεσιών και 1 η παροχή ηλεκτρικού ρεύματος φυσικού αερίου ατμού και κλιματισμού.

3 πτυχιούχοι είναι ειδικευμένοι/-ες εκπαιδευτικοί, 1 είναι δάσκαλος/-α δημοτικού σχολείου για παιδιά με ειδικές ανάγκες, 1 είναι Δάσκαλος/-α δημοτικού, 1 είναι εγκεκριμένος λογιστής/τρια, 1 είναι εκπαιδευτικός ειδικής αγωγής, 1 είναι επαγγελματίας διδασκαλίας σε άτομα με ειδικές ανάγκες κ.α., 1 είναι ηλεκτρολόγος μηχανικός, 1 είναι σερβιτόρος/α, 1 είναι ψυχολόγος, ενώ 1 δήλωσε άλλο επάγγελμα (Εκπαιδευτικό προσωπικό).

13 πτυχιούχοι ανέφεραν ότι δεν είναι αυτοαπασχολούμενοι/ες και 1 ότι είναι αυτοαπασχολούμενοι/ες με αμειβόμενους εργαζόμενους.

6 πτυχιούχοι δήλωσαν ότι η σύμβασή τους είναι αορίστου χρόνου και 5 πτυχιούχοι ότι η σύμβασή τους είναι ορισμένου χρόνου.

2 πτυχιούχοι εργάζονται στον δημόσιο τομέα.

7 πτυχιούχοι είναι πλήρους απασχόλησης.

Πίνακας 54. Παιδαγωγικό Τμήμα Δημοτικής Εκπαίδευσης

Μεταβλητή	Κατηγορίες	Τίτλος σπουδών	
		Πτυχίο Πανεπιστημίου/ΤΕΙ (επίπεδο 6) - ISCED 6	
		n	%
Ποιο είναι το φύλο σας;	Άνδρας	5	31,3%
	Γυναίκα	11	68,8%
	Άλλο	0	0,0%
Πού ζείτε κατά βάση επί του παρόντος;	Στο ίδιο μέρος που ζούσα κατά τη διάρκεια του προγράμματος σπουδών μου	9	56,3%
	Σε άλλο μέρος στην Ελλάδα	5	31,3%
	Σε άλλο μέρος στο εξωτερικό	2	12,5%
Ποιος ήταν ο κύριος τομέας των σπουδών σας;	Επιστήμη της εκπαίδευσης	16	100,0%
Ποιο ήταν το καθεστώς φοίτησής σας όταν αποφοιτήσατε;	φοιτητής/τρια πλήρους φοίτησης	16	100,0%
	φοιτητής/τρια μερικής φοίτησης	0	0,0%
Ποιος ήταν ο βαθμός του πτυχίου σας;	Άριστα [8,50-10,00]	10	62,5%
	Λίαν Καλώς [6,50-8,49]	6	37,5%
	Καλώς [5,00-6,49]	0	0,0%
Διάρκεια φοίτησης σε τρεις κατηγορίες	το πολύ n έτη	10	62,5%
	(n, n+2] έτη	5	31,3%
	περισσότερα από n+2 έτη	1	6,3%
Παρακολούθησατε ως μέρος του προγράμματος σπουδών σας μαθήματα σε διαφορετική γλώσσα από την κύρια γλώσσα διδασκαλίας;	Όχι	11	68,8%
	Ναι	5	31,3%
Αποκτήσατε εμπειρία στο εξωτερικό ως μέρος του προγράμματος σπουδών από το οποίο αποφοιτήσατε το 2020/2021;	Όχι	12	75,0%
	Ναι	4	25,0%
σπουδές στο εξωτερικό	Όχι	0	0,0%
	Ναι	4	100,0%
πρακτική άσκηση ή εργασιακή εμπειρία	Όχι	4	100,0%
	Ναι	0	0,0%
μαθήματα ξένης γλώσσας	Όχι	4	100,0%

	Ναι	0	0,0%
Θερινό σχολείο, σεμινάριο ή παρόμοια δραστηριότητα	Όχι	4	100,0%
	Ναι	0	0,0%
Αποκτήσατε πιστωτικές μονάδες ECTS, οι οποίες αναγνωρίστηκαν στο πλαίσιο του προγράμματος σπουδών από το οποίο αποφοιτήσατε το 2020/21;	Όχι	0	0,0%
	Ναι, λιγότερο από 15 μονάδες ECTS	0	0,0%
	Ναι, 15 μονάδες ECTS ή παραπάνω	4	100,0%
Υποστηρίχθηκε η παραμονή σας στο εξωτερικό από κάποιο πρόγραμμα κινητικότητας;	Όχι	0	0,0%
	Ναι, από ένα πρόγραμμα της ΕΕ (π.χ. Erasmus)	4	100,0%
	Ναι, από ένα εθνικό πρόγραμμα	0	0,0%
	Ναι, από άλλο πρόγραμμα	0	0,0%
Πριν την έναρξη του προγράμματος σπουδών το 2020/2021, αποκτήσατε εργασιακή εμπειρία για τουλάχιστον 6 μήνες χωρίς διακοπή;	Όχι	9	60,0%
	Ναι	6	40,0%
Μετά την απόκτηση του πτυχίου σας το 2020/2021, παρακολούθησατε κάποιο άλλο πρόγραμμα ανώτατης εκπαίδευσης;	Όχι	7	43,8%
	Ναι	9	56,3%
Ποιος είναι ο τίτλος σπουδών που αποκτήσατε;	Πτυχίο Πανεπιστημίου/ΤΕΙ (επίπεδο 6) - ISCED 6	1	11,1%
	Μεταπτυχιακό δίπλωμα (επίπεδο 7) - ISCED 7	8	88,9%
	Διδακτορικό δίπλωμα (επίπεδο 8) - ISCED 8	0	0,0%
Ο κύριος τομέας σπουδών του επιπρόσθετου προγράμματος σπουδών είναι ή ήταν ο ίδιος με αυτόν που αποφοιτήσατε το 2020/2021;	Όχι	1	11,1%
	Ναι	8	88,9%
Ποιος είναι ή ήταν ο κύριος τομέας σπουδών του επιπρόσθετου προγράμματος;	Ανθρωπιστικές επιστήμες	1	100,0%
Σπουδάζετε ή σπουδάσατε στο ίδιο ίδρυμα ανώτατης εκπαίδευσης από το οποίο αποφοιτήσατε το 2020/2021;	Όχι	7	77,8%
	Ναι	2	22,2%
Αυτό το ίδρυμα ανώτατης εκπαίδευσης ήταν ή είναι στην Ελλάδα;	Όχι, σε άλλη χώρα, ειδικότερα	2	28,6%
	Ναι	5	71,4%
Αποφοιτήσατε από το πρόγραμμα σπουδών;	Όχι, έφυγα χωρίς τίτλο σπουδών	0	0,0%
	Όχι, είμαι ακόμη εγγεγραμμένος/η	9	100,0%
	Ναι	0	0,0%
Ποιο είναι το καθεστώς φοίτησής σας;	Φοιτητής/τρια πλήρους φοίτησης	8	88,9%
	Φοιτητής/τρια μερικής φοίτησης	1	11,1%

Πρόκειται να αποκτήσετε ή αποκτήσατε κάποιον τίτλο σπουδών επαγγελματικής κατάρτισης μετά την αποφοίτηση το 2020/2021;	Όχι	13	81,3%
	Ναι	3	18,8%
Κατά τους τελευταίους 12 μήνες συμμετείχατε σε άλλες μαθησιακές δραστηριότητες (ολοκληρωμένες ή όχι) με σκοπό τη βελτίωση των επαγγελματικών σας γνώσεων και δεξιοτήτων στον ελεύθερο χρόνο σας ή στην διάρκεια του χρόνου εργασίας σας;	Όχι	4	25,0%
	Ναι	12	75,0%
Εργαζόμενος/η	Όχι	2	12,5%
	Ναι	14	87,5%
Αυτοαπασχολούμενος/η	Όχι	14	87,5%
	Ναι	2	12,5%
Φοιτητής/τρια, μαθητής/τρια	Όχι	6	37,5%
	Ναι	10	62,5%
Άνεργος/η	Όχι	15	93,8%
	Ναι	1	6,3%
Έχετε παραπάνω από μία θέση εργασίας;	Όχι	10	71,4%
	Ναι, έχω παραπάνω από μία θέση εργασίας	4	28,6%
Πού εργάζεστε;	Στην Ελλάδα	12	85,7%
	Στο εξωτερικό	2	14,3%
Σε ποιον επιχειρηματικό κλάδο ανήκει ο οργανισμός στον οποίο εργάζεστε;	Εκπαίδευση	8	72,7%
	Άλλες δραστηριότητες παροχής υπηρεσιών	1	9,1%
	Παροχή ηλεκτρικού ρεύματος, φυσικού αερίου, ατμού & κλιματισμού	1	9,1%
	Τέχνες διασκέδαση & ψυχαγωγία	1	9,1%
Ποια είναι η κύρια επιχειρηματική δραστηριότητα του οργανισμού στον οποίο εργάζεστε;	Εκπαίδευση	8	72,7%
	Αθλητικές δραστηριότητες και δραστηριότητες διασκέδασης και ψυχαγωγίας	1	9,1%
	Άλλες δραστηριότητες παροχής προσωπικών υπηρεσιών	1	9,1%
	Παροχή ηλεκτρικού ρεύματος φυσικού αερίου ατμού και κλιματισμού	1	9,1%
Ποιο είναι το επάγγελμά σας; Αν το επάγγελμά σας δεν περιλαμβάνεται στη λίστα, παρακαλούμε επιλέξτε εκείνο που ταιριάζει περισσότερο.	Ειδικευμένος/-η εκπαιδευτικός	3	25,0%
	Άλλο	1	8,3%
	Δάσκαλος δημοτικού σχολείου για παιδιά με ειδικές ανάγκες	1	8,3%

	Δάσκαλος/-α δημοτικού	1	8,3%
	Εγκεκριμένος λογιστής	1	8,3%
	Εκπαιδευτικός ειδικής αγωγής	1	8,3%
	Επαγγελματίας διδασκαλίας σε άτομα με ειδικές ανάγκες κ.α.	1	8,3%
	Ηλεκτρολόγος μηχανικός	1	8,3%
	Σερβιτόρος ή σερβιτόρα	1	8,3%
	Ψυχολόγος	1	8,3%
Είσαστε αυτοαπασχολούμενος/η;	Όχι	13	92,9%
	Ναι, αυτοαπασχολούμενος/η με αμειβόμενους εργαζόμενους	1	7,1%
	Ναι, αυτοαπασχολούμενος/η χωρίς αμειβόμενους εργαζόμενους	0	0,0%
Ποιο είναι το είδος της σύμβασής σας σήμερα;	Αορίστου χρόνου	6	50,0%
	Ορισμένου χρόνου	5	41,7%
	Άλλο	1	8,3%
Εργάζεστε στον δημόσιο τομέα;	Όχι	9	81,8%
	Ναι	2	18,2%
Είστε εργαζόμενος/η πλήρους απασχόλησης; Να συμπεριλάβετε την αυτοαπασχόληση	Όχι, εργάζομαι με καθεστώς μερικής απασχόλησης	6	46,2%
	Ναι	7	53,8%
Είσαστε εργαζόμενος/η ή αυτοαπασχολούμενος/η στην/στις επιπρόσθετη/ες θέση/εις εργασίας σας;	Εργαζόμενος/η	2	66,7%
	Αυτοαπασχολούμενος/η	1	33,3%
	Εργαζόμενος/η και αυτοαπασχολούμενος/η	0	0,0%

3.11.32 Τμήμα Πληροφορικής

Από το τμήμα Πληροφορικής υπήρχαν 21 συμμετοχές στην έρευνα, 11 πτυχιούχοι (10 άνδρες και 1 γυναίκα) και 10 κάτοχοι μεταπτυχιακού διπλώματος (8 άνδρες και 2 γυναίκες). Στον Πίνακα 55 δίνονται τα αποτελέσματα των αναλύσεων.

13 απόφοιτοι/ες (61,9%) ζουν στο ίδιο μέρος που ζούσαν κατά τη διάρκεια του προγράμματος σπουδών τους, 1 (4,8%) σε άλλο μέρος στην Ελλάδα, ενώ 7 (33,3%) ζουν σε άλλο μέρος στο εξωτερικό. Το ποσοστό των πτυχιούχων που ζουν στο μέρος που ζούσαν κατά τη διάρκεια του προγράμματος σπουδών τους είναι πενήντα τέσσερις περίπου μονάδες μικρότερο από το ποσοστό των κατόχων μεταπτυχιακού διπλώματος, ενώ αντίστροφη είναι η κατάσταση για όσους/ες ζουν σε άλλο μέρος στην Ελλάδα. Από τους/τις 11 πτυχιούχους, 4 ζουν στο ίδιο μέρος που ζούσαν κατά τη διάρκεια του προγράμματος σπουδών τους και 9 σε άλλο μέρος στο εξωτερικό, ενώ από τους/τις 10 κατόχους μεταπτυχιακού διπλώματος, 9 ζουν στο ίδιο μέρος που ζούσαν κατά τη διάρκεια του προγράμματος σπουδών τους και 1 σε άλλο μέρος στην Ελλάδα.

Η πλειοψηφία των αποφοίτων (90,5%) ήταν φοιτητές/τριες πλήρους φοίτησης.

14 απόφοιτοι/ες (66,7%) είχαν βαθμό πτυχίου Άριστα και 7 απόφοιτοι/ες (33,3%) είχαν βαθμό πτυχίου Λίαν. Το ποσοστό των κατόχων μεταπτυχιακού διπλώματος με βαθμό Άριστα είναι είκοσι πέντε περίπου μονάδες μεγαλύτερο από το ποσοστό των πτυχιούχων, ενώ αντίστροφη είναι η κατάσταση για το βαθμό πτυχίου Λίαν Καλώς.

Από τους/τις πτυχιούχους απόφοιτους/ες, 6 (54,5%) αποφοίτησαν σε n έτη φοίτησης, 4 (36,4%) σε $(n, n+2]$ έτη και 1 (9,1%) σε περισσότερα από $n+2$ έτη φοίτησης.

2 κάτοχοι μεταπτυχιακού διπλώματος παρακολούθησαν μαθήματα σε διαφορετική γλώσσα από την κύρια γλώσσα διδασκαλίας.

1 πτυχιούχος (9,1%) απέκτησε εμπειρία στο εξωτερικό ως μέρος του προγράμματος σπουδών του/της για πρακτική άσκηση ή εργασιακή εμπειρία. Δεν απέκτησε μονάδες ECTS και η παραμονή υποστηρίχθηκε από ένα πρόγραμμα της ΕΕ (π.χ. Erasmus).

6 κάτοχοι μεταπτυχιακού διπλώματος (66,7%) απέκτησαν εργασιακή εμπειρία για τουλάχιστον 6 μήνες χωρίς διακοπή πριν την έναρξη του προγράμματος σπουδών το 2020/2021.

6 πτυχιούχοι (54,5%) και 2 κάτοχοι μεταπτυχιακού διπλώματος (20,0%) παρακολούθησαν κάποιο άλλο πρόγραμμα ανώτατης εκπαίδευσης. Οι 6 πτυχιούχοι και 1 κάτοχος μεταπτυχιακού διπλώματος απέκτησαν ή θα αποκτήσουν Μεταπτυχιακό δίπλωμα (επίπεδο 7) - ISCED 7 και 1 κάτοχος μεταπτυχιακού διπλώματος Διδακτορικό δίπλωμα (επίπεδο 8) - ISCED 8. Οι 6 πτυχιούχοι και 1 κάτοχος μεταπτυχιακού διπλώματος ανέφεραν ότι ο τομέας σπουδών του επιπρόσθετου προγράμματος σπουδών είναι ή ήταν ο ίδιος με αυτόν που αποφοιτήσανε το 2020/2021. 1 κάτοχος μεταπτυχιακού διπλώματος σπουδάζει ή σπούδασε στο ίδιο ίδρυμα ανώτατης εκπαίδευσης από το οποίο αποφοιτήσανε το 2020/2021, ενώ ο/η άλλος/η σπουδάζει ή σπούδασε σε ίδρυμα που ήταν ή είναι στην Ελλάδα. 5 πτυχιούχοι και 1 κάτοχος μεταπτυχιακού διπλώματος είναι ακόμη εγγεγραμμένοι/ες. 1 πτυχιούχος αποφοίτησε από το επιπρόσθετο πρόγραμμα σπουδών. 5 πτυχιούχοι είναι φοιτητές/τριες πλήρους φοίτησης στο επιπρόσθετο πρόγραμμα ανώτατης εκπαίδευσης που παρακολούθησαν ή παρακολουθούν.

1 κάτοχος μεταπτυχιακού διπλώματος πρόκειται να αποκτήσει ή απέκτησε κάποιον τίτλο σπουδών επαγγελματικής κατάρτισης μετά την αποφοίτηση του/της το 2020/2021.

7 πτυχιούχοι (70,0%) και 7 κάτοχοι μεταπτυχιακού διπλώματος (77,8%) απάντησαν ότι κατά τους τελευταίους 12 μήνες συμμετείχαν σε άλλες μαθησιακές δραστηριότητες (ολοκληρωμένες ή όχι) με σκοπό τη βελτίωση των επαγγελματικών τους γνώσεων και δεξιοτήτων στον ελεύθερο χρόνο τους ή στην διάρκεια του χρόνου εργασίας τους.

9 πτυχιούχοι και 7 κάτοχοι μεταπτυχιακού διπλώματος είναι εργαζόμενοι/ες, 1 πτυχιούχος και 3 κάτοχοι μεταπτυχιακού διπλώματος είναι αυτοαπασχολούμενοι/ες, 5 πτυχιούχοι και 2 κάτοχοι μεταπτυχιακού διπλώματος είναι φοιτητές/τριες, μαθητές/τριες και 1 κάτοχος μεταπτυχιακού διπλώματος είναι άνεργος/η.

2 πτυχιούχοι έχουν παραπάνω από μία θέση εργασίας, στην/στις οποία/ες είναι εργαζόμενοι/ες.

3 πτυχιούχοι και 8 κάτοχοι μεταπτυχιακού διπλώματος εργάζονται στην Ελλάδα.

5 πτυχιούχοι (50,0%) και 2 κάτοχοι μεταπτυχιακού διπλώματος απασχολούνται σε οργανισμό του οποίου ο επιχειρηματικός κλάδος είναι οι άλλες δραστηριότητες παροχής υπηρεσιών, 2 πτυχιούχοι και 3 κάτοχοι μεταπτυχιακού διπλώματος οι επαγγελματικές επιστημονικές & τεχνικές δραστηριότητες, 2 πτυχιούχοι και 1 κάτοχος μεταπτυχιακού διπλώματος η εκπαίδευση, 1 κάτοχος μεταπτυχιακού διπλώματος η δημόσια διοίκηση &

άμυνα - υποχρεωτική κοινωνική ασφάλιση και 1 πτυχιούχος οι χρηματοπιστωτικές & ασφαλιστικές δραστηριότητες.

5 πτυχιούχοι και 1 κάτοχος μεταπτυχιακού διπλώματος απασχολούνται σε οργανισμό του οποίου η κύρια επιχειρηματική δραστηριότητα είναι οι άλλες δραστηριότητες παροχής προσωπικών υπηρεσιών, 2 πτυχιούχοι και 1 κάτοχος μεταπτυχιακού διπλώματος η εκπαίδευση, 1 πτυχιούχος και 2 κάτοχοι μεταπτυχιακού διπλώματος η επιστημονική έρευνα και ανάπτυξη, 1 πτυχιούχος οι άλλες επαγγελματικές επιστημονικές και τεχνικές δραστηριότητες, 1 κάτοχος μεταπτυχιακού διπλώματος η δημόσια διοίκηση και άμυνα· υποχρεωτική κοινωνική ασφάλιση, 1 πτυχιούχος οι δραστηριότητες χρηματοπιστωτικών υπηρεσιών με εξαίρεση τις ασφαλιστικές δραστηριότητες και τα συνταξιοδοτικά ταμεία και 1 κάτοχος μεταπτυχιακού διπλώματος η επισκευή ηλεκτρονικών υπολογιστών και ειδών ατομικής ή οικιακής χρήσης.

2 πτυχιούχοι και 1 κάτοχος μεταπτυχιακού διπλώματος είναι αναλυτής/τριες πληροφοριών Τ/Π, 2 πτυχιούχοι είναι βοηθοί καθηγητή/τριας, 1 πτυχιούχος και 1 κάτοχος μεταπτυχιακού διπλώματος είναι ερευνητής/τρια πληροφορικής και μαθηματικών, 1 πτυχιούχος και 1 κάτοχος μεταπτυχιακού διπλώματος είναι μηχανικός προγραμματισμού, 2 πτυχιούχοι είναι προγραμματιστές/τριες εφαρμογών Τ/Π, 1 κάτοχος μεταπτυχιακού διπλώματος είναι δημοτικός/-ή υπάλληλος, 1 πτυχιούχος είναι προγραμματιστής/τρια διαδικτύου, 1 κάτοχος μεταπτυχιακού διπλώματος είναι τεχνικός λογισμικού υπολογιστών, ενώ 1 πτυχιούχος και 2 κάτοχοι μεταπτυχιακού διπλώματος δήλωσαν άλλο επάγγελμα (Data scientist research engineer, Ερευνητής πληροφορικής, Software Engineer).

7 πτυχιούχοι και 5 κάτοχοι μεταπτυχιακού διπλώματος ανέφεραν ότι δεν είναι αυτοαπασχολούμενοι/ες και 3 κάτοχοι μεταπτυχιακού διπλώματος ανέφεραν ότι είναι αυτοαπασχολούμενοι/ες χωρίς αμειβόμενους εργαζόμενους.

4 πτυχιούχοι και 5 κάτοχοι μεταπτυχιακού διπλώματος δήλωσαν ότι η σύμβασή τους είναι αορίστου χρόνου και 2 πτυχιούχοι ότι η σύμβασή τους είναι ορισμένου χρόνου.

1 κάτοχος μεταπτυχιακού διπλώματος εργάζεται στον δημόσιο τομέα.

6 πτυχιούχοι και 8 κάτοχοι μεταπτυχιακού διπλώματος είναι πλήρους απασχόλησης.

Πίνακας 55. Τμήμα Πληροφορικής

Μεταβλητή	Κατηγορίες	Τίτλος σπουδών					
		Πτυχίο Πανεπιστημίου/ΤΕΙ (επίπεδο 6) - ISCED 6		Μεταπτυχιακό δίπλωμα (επίπεδο 7) - ISCED 7		Σύνολο	
		n	%	n	%	n	%
Ποιο είναι το φύλο σας;	Ανδρας	10	90,9%	8	80,0%	18	85,7%
	Γυναίκα	1	9,1%	2	20,0%	3	14,3%
	Άλλο	0	0,0%	0	0,0%	0	0,0%
Πού ζείτε κατά βάση επί του παρόντος;	Στο ίδιο μέρος που ζούσα κατά τη διάρκεια του προγράμματος σπουδών μου	4	36,4%	9	90,0%	13	61,9%
	Σε άλλο μέρος στην Ελλάδα	0	0,0%	1	10,0%	1	4,8%
	Σε άλλο μέρος στο εξωτερικό	7	63,6%	0	0,0%	7	33,3%
Ποιος ήταν ο κύριος τομέας των σπουδών σας;	Φυσικές επιστήμες, μαθηματικά & στατιστική	1	9,1%	0	0,0%	1	4,8%
	Πληροφοριακά & επικοινωνιακά συστήματα	10	90,9%	10	100,0%	20	95,2%
Ποιο ήταν το καθεστώς φοίτησής σας όταν αποφοιτήσατε;	φοιτητής/τρια πλήρους φοίτησης	11	100,0%	8	80,0%	19	90,5%
	φοιτητής/τρια μερικής φοίτησης	0	0,0%	2	20,0%	2	9,5%
Ποιος ήταν ο βαθμός του πτυχίου σας;	Άριστα [8,50-10,00]	6	54,5%	8	80,0%	14	66,7%
	Λίαν Καλώς [6,50-8,49)	5	45,5%	2	20,0%	7	33,3%
	Καλώς [5,00-6,49)	0	0,0%	0	0,0%	0	0,0%
Διάρκεια φοίτησης σε τρεις κατηγορίες	το πολύ ν έτη	6	54,5%	0	0,0%	6	54,5%
	(ν, ν+2] έτη	4	36,4%	0	0,0%	4	36,4%
	περισσότερα από ν+2 έτη	1	9,1%	0	0,0%	1	9,1%
Παρακολουθήσατε ως μέρος του προγράμματος σπουδών σας μαθήματα σε διαφορετική γλώσσα από την κύρια γλώσσα διδασκαλίας;	Όχι	11	100,0%	7	77,8%	18	90,0%
	Ναι	0	0,0%	2	22,2%	2	10,0%
Αποκτήσατε εμπειρία στο εξωτερικό ως μέρος του	Όχι	10	90,9%	10	100,0%	20	95,2%
	Ναι	1	9,1%	0	0,0%	1	4,8%

προγράμματος σπουδών από το οποίο αποφοιτήσατε το 2020/2021;							
σπουδές στο εξωτερικό	Όχι	1	100,0%	0	0,0%	1	100,0%
	Ναι	0	0,0%	0	0,0%	0	0,0%
πρακτική άσκηση ή εργασιακή εμπειρία	Όχι	0	0,0%	0	0,0%	0	0,0%
	Ναι	1	100,0%	0	0,0%	1	100,0%
μαθήματα ξένης γλώσσας	Όχι	1	100,0%	0	0,0%	1	100,0%
	Ναι	0	0,0%	0	0,0%	0	0,0%
θερινό σχολείο, σεμινάριο ή παρόμοια δραστηριότητα	Όχι	1	100,0%	0	0,0%	1	100,0%
	Ναι	0	0,0%	0	0,0%	0	0,0%
Αποκτήσατε πιστωτικές μονάδες ECTS, οι οποίες αναγνωρίστηκαν στο πλαίσιο του προγράμματος σπουδών από το οποίο αποφοιτήσατε το 2020/21;	Όχι	1	100,0%	0	0,0%	1	100,0%
	Ναι, λιγότερο από 15 μονάδες ECTS	0	0,0%	0	0,0%	0	0,0%
	Ναι, 15 μονάδες ECTS ή παραπάνω	0	0,0%	0	0,0%	0	0,0%
Υποστηρίχθηκε η παραμονή σας στο εξωτερικό από κάποιο πρόγραμμα κινητικότητας;	Όχι	0	0,0%	0	0,0%	0	0,0%
	Ναι, από ένα πρόγραμμα της ΕΕ (π.χ. Erasmus)	1	100,0%	0	0,0%	1	100,0%
	Ναι, από ένα εθνικό πρόγραμμα	0	0,0%	0	0,0%	0	0,0%
	Ναι, από άλλο πρόγραμμα	0	0,0%	0	0,0%	0	0,0%
Πριν την έναρξη του προγράμματος σπουδών το 2020/2021, αποκτήσατε εργασιακή εμπειρία για τουλάχιστον 6 μήνες χωρίς διακοπή;	Όχι	11	100,0%	3	33,3%	14	70,0%
	Ναι	0	0,0%	6	66,7%	6	30,0%
Μετά την απόκτηση του πτυχίου σας το 2020/2021, παρακολουθήσατε κάποιο άλλο πρόγραμμα ανώτατης εκπαίδευσης;	Όχι	5	45,5%	8	80,0%	13	61,9%
	Ναι	6	54,5%	2	20,0%	8	38,1%
Ποιος είναι ο τίτλος σπουδών που αποκτήσατε;	Πτυχίο Πανεπιστημίου/ΤΕΙ (επίπεδο 6) - ISCED 6	0	0,0%	0	0,0%	0	0,0%
	Μεταπτυχιακό δίπλωμα (επίπεδο 7) - ISCED 7	6	100,0%	1	50,0%	7	87,5%
	Διδακτορικό δίπλωμα (επίπεδο 8) - ISCED 8	0	0,0%	1	50,0%	1	12,5%

Ο κύριος τομέας σπουδών του επιπρόσθετου προγράμματος σπουδών είναι ή ήταν ο ίδιος με αυτόν που αποφοιτήσατε το 2020/2021;	Όχι	0	0,0%	0	0,0%	0	0,0%
	Ναι	6	100,0%	1	100,0%	7	100,0%
Σπουδάζετε ή σπουδάσατε στο ίδιο ίδρυμα ανώτατης εκπαίδευσης από το οποίο αποφοιτήσατε το 2020/2021;	Όχι	6	100,0%	1	50,0%	7	87,5%
	Ναι	0	0,0%	1	50,0%	1	12,5%
Αυτό το ίδρυμα ανώτατης εκπαίδευσης ήταν ή είναι στην Ελλάδα;	Όχι, σε άλλη χώρα, ειδικότερα	6	100,0%	0	0,0%	6	85,7%
	Ναι	0	0,0%	1	100,0%	1	14,3%
Αποφοιτήσατε από το πρόγραμμα σπουδών;	Όχι, έφυγα χωρίς τίτλο σπουδών	0	0,0%	0	0,0%	0	0,0%
	Όχι, είμαι ακόμη εγγεγραμμένος/η	5	83,3%	1	100,0%	6	85,7%
	Ναι	1	16,7%	0	0,0%	1	14,3%
Ποιο είναι το καθεστώς φοίτησής σας;	Φοιτητής/τρια πλήρους φοίτησης	5	100,0%	0	0,0%	5	100,0%
	Φοιτητής/τρια μερικής φοίτησης	0	0,0%	0	0,0%	0	0,0%
Πρόκειται να αποκτήσετε ή αποκτήσατε κάποιον τίτλο σπουδών επαγγελματικής κατάρτισης μετά την αποφοίτηση το 2020/2021;	Όχι	11	100,0%	9	90,0%	20	95,2%
	Ναι	0	0,0%	1	10,0%	1	4,8%
Κατά τους τελευταίους 12 μήνες συμμετείχατε σε άλλες μαθησιακές δραστηριότητες (ολοκληρωμένες ή όχι) με σκοπό τη βελτίωση των επαγγελματικών σας γνώσεων και δεξιοτήτων στον ελεύθερο χρόνο σας ή στην διάρκεια του χρόνου εργασίας σας;	Όχι	3	30,0%	2	22,2%	5	26,3%
	Ναι	7	70,0%	7	77,8%	14	73,7%
Εργαζόμενος/η	Όχι	2	18,2%	3	30,0%	5	23,8%
	Ναι	9	81,8%	7	70,0%	16	76,2%
Αυτοαπασχολούμενος/η	Όχι	10	90,9%	7	70,0%	17	81,0%
	Ναι	1	9,1%	3	30,0%	4	19,0%

Φοιτητής/τρια, μαθητής/τρια	Όχι	6	54,5%	8	80,0%	14	66,7%
	Ναι	5	45,5%	2	20,0%	7	33,3%
Άνεργος/η	Όχι	11	100,0%	9	90,0%	20	95,2%
	Ναι	0	0,0%	1	10,0%	1	4,8%
Έχετε παραπάνω από μία θέση εργασίας;	Όχι	8	80,0%	9	100,0%	17	89,5%
	Ναι, έχω παραπάνω από μία θέση εργασίας	2	20,0%	0	0,0%	2	10,5%
Πού εργάζεστε;	Στην Ελλάδα	3	30,0%	8	100,0%	11	61,1%
	Στο εξωτερικό	7	70,0%	0	0,0%	7	38,9%
Σε ποιον επιχειρηματικό κλάδο ανήκει ο οργανισμός στον οποίο εργάζεστε;	Άλλες δραστηριότητες παροχής υπηρεσιών	5	50,0%	2	28,6%	7	41,2%
	Επαγγελματικές επιστημονικές & τεχνικές δραστηριότητες	2	20,0%	3	42,9%	5	29,4%
	Εκπαίδευση	2	20,0%	1	14,3%	3	17,6%
	Δημόσια διοίκηση & άμυνα - υποχρεωτική κοινωνική ασφάλιση	0	0,0%	1	14,3%	1	5,9%
	Χρηματοπιστωτικές & ασφαλιστικές δραστηριότητες	1	10,0%	0	0,0%	1	5,9%
Ποια είναι η κύρια επιχειρηματική δραστηριότητα του οργανισμού στον οποίο εργάζεστε;	Άλλες δραστηριότητες παροχής προσωπικών υπηρεσιών	5	50,0%	1	16,7%	6	37,5%
	Εκπαίδευση	2	20,0%	1	16,7%	3	18,8%
	Επιστημονική έρευνα και ανάπτυξη	1	10,0%	2	33,3%	3	18,8%
	Άλλες επαγγελματικές επιστημονικές και τεχνικές δραστηριότητες	1	10,0%	0	0,0%	1	6,3%
	Δημόσια διοίκηση και άμυνα· υποχρεωτική κοινωνική ασφάλιση	0	0,0%	1	16,7%	1	6,3%
	Δραστηριότητες χρηματοπιστωτικών υπηρεσιών με εξαίρεση τις ασφαλιστικές δραστηριότητες και τα συνταξιοδοτικά ταμεία	1	10,0%	0	0,0%	1	6,3%
	Επισκευή ηλεκτρονικών υπολογιστών και ειδών ατομικής ή οικιακής χρήσης	0	0,0%	1	16,7%	1	6,3%
	Άλλο	1	10,0%	2	28,6%	3	17,6%

Ποιο είναι το επάγγελμά σας; Αν το επάγγελμά σας δεν περιλαμβάνεται στη λίστα, παρακαλούμε επιλέξτε εκείνο που ταιριάζει περισσότερο.	Αναλυτής πληροφοριών Τ/Π	2	20,0%	1	14,3%	3	17,6%
	Βοηθός καθηγητή	2	20,0%	0	0,0%	2	11,8%
	Ερευνητής πληροφορικής και μαθηματικών	1	10,0%	1	14,3%	2	11,8%
	Μηχανικός προγραμματισμού	1	10,0%	1	14,3%	2	11,8%
	Προγραμματιστής εφαρμογών Τ/Π	2	20,0%	0	0,0%	2	11,8%
	Δημοτικός/-ή υπάλληλος	0	0,0%	1	14,3%	1	5,9%
	Προγραμματιστής διαδικτύου	1	10,0%	0	0,0%	1	5,9%
	Τεχνικός λογισμικού υπολογιστών	0	0,0%	1	14,3%	1	5,9%
Είσατε αυτοαπασχολούμενος/η;	Όχι	7	70,0%	5	62,5%	12	66,7%
	Ναι, αυτοαπασχολούμενος/η με αμειβόμενους εργαζόμενους	0	0,0%	0	0,0%	0	0,0%
	Ναι, αυτοαπασχολούμενος/η χωρίς αμειβόμενους εργαζόμενους	3	30,0%	3	37,5%	6	33,3%
Ποιο είναι το είδος της σύμβασής σας σήμερα;	Αορίστου χρόνου	4	57,1%	5	100,0%	9	75,0%
	Ορισμένου χρόνου	2	28,6%	0	0,0%	2	16,7%
	Άλλο	1	14,3%	0	0,0%	1	8,3%
Εργάζεστε στον δημόσιο τομέα;	Όχι	7	100,0%	4	80,0%	11	91,7%
	Ναι	0	0,0%	1	20,0%	1	8,3%
Είστε εργαζόμενος/η πλήρους απασχόλησης; Να συμπεριλάβετε την αυτοαπασχόληση	Όχι, εργάζομαι με καθεστώς μερικής απασχόλησης	3	33,3%	0	0,0%	3	17,6%
	Ναι	6	66,7%	8	100,0%	14	82,4%
Είσατε εργαζόμενος/η ή αυτοαπασχολούμενος/η στην/στις επιπρόσθετη/ες θέση/εις εργασίας σας;	Εργαζόμενος/η	2	100,0%	0	0,0%	2	100,0%
	Αυτοαπασχολούμενος/η	0	0,0%	0	0,0%	0	0,0%
	Εργαζόμενος/η και αυτοαπασχολούμενος/η	0	0,0%	0	0,0%	0	0,0%

3.11.33 Τμήμα Πολιτικών Επιστημών

Από το τμήμα Πολιτικών Επιστημών υπήρχαν 14 συμμετοχές στην έρευνα, 11 πτυχιούχοι και 3 κάτοχοι μεταπτυχιακού διπλώματος. Στον Πίνακα 56 παρουσιάζονται τα αποτελέσματα των αναλύσεων.

Οι άνδρες πτυχιούχοι ήταν 9 και οι γυναίκες πτυχιούχοι ήταν 2, ενώ από τους/τις κατόχους μεταπτυχιακού διπλώματος, οι άνδρες ήταν 2 και οι γυναίκες ήταν 1.

8 απόφοιτοι/ες (57,1%) ζουν στο ίδιο μέρος που ζούσαν κατά τη διάρκεια του προγράμματος σπουδών τους, 2 (14,3%) σε άλλο μέρος στην Ελλάδα, ενώ 4 (28,6%) ζουν σε άλλο μέρος στο εξωτερικό. 6 πτυχιούχοι και 2 κάτοχοι μεταπτυχιακού διπλώματος ζουν στην Ελλάδα, 2 πτυχιούχοι ζουν σε άλλο μέρος στην Ελλάδα και 3 πτυχιούχοι και 1 κάτοχος μεταπτυχιακού διπλώματος ζουν σε άλλο μέρος στο εξωτερικό.

Όλοι/ες οι απόφοιτοι/ες ήταν φοιτητές/τριες πλήρους φοίτησης.

4 απόφοιτοι/ες (28,6%) είχαν βαθμό πτυχίου Άριστα, 9 απόφοιτοι/ες (64,3%) είχαν βαθμό πτυχίου Λίαν Καλώς και 1 απόφοιτος/η (7,1%) είχε βαθμό πτυχίου Καλώς. 3 πτυχιούχοι είχαν βαθμό πτυχίου Άριστα και 8 Λίαν Καλώς, ενώ 1 κάτοχος μεταπτυχιακού διπλώματος είχε βαθμό πτυχίου Άριστα, 1 Λίαν Καλώς και 1 Καλώς.

Από τους/τις πτυχιούχους απόφοιτους/ες, 4 (36,4%) αποφοίτησαν σε n έτη φοίτησης, 6 (54,5%) σε ($n, n+2$] έτη και 1 (9,1%) σε περισσότερα από $n+2$ έτη φοίτησης.

5 πτυχιούχοι (45,5%) και 1 κάτοχος μεταπτυχιακού διπλώματος (33,3%) ανέφεραν ότι ως μέρος του προγράμματος σπουδών τους παρακολούθησαν μαθήματα σε διαφορετική γλώσσα από την κύρια γλώσσα διδασκαλίας.

4 πτυχιούχοι (36,4%) και 1 κάτοχος μεταπτυχιακού διπλώματος (33,3%) ανέφεραν ότι απέκτησαν εμπειρία στο εξωτερικό ως μέρος του προγράμματος σπουδών τους, 2 πτυχιούχοι για σπουδές στο εξωτερικό, 2 πτυχιούχοι για πρακτική άσκηση ή εργασιακή εμπειρία και ο/η κάτοχος μεταπτυχιακού διπλώματος για θερινό σχολείο, σεμινάριο ή παρόμοια δραστηριότητα. 1 πτυχιούχος και ο/η κάτοχος μεταπτυχιακού διπλώματος ανέφεραν ότι δεν αποκτήσαν μονάδες ECTS, στο πλαίσιο του προγράμματος σπουδών από το οποίο αποφοιτήσαν, 1 πτυχιούχος απέκτησε λιγότερο από 15 μονάδες ECTS και 2 πτυχιούχοι απέκτησαν 15 μονάδες ECTS ή παραπάνω. Οι 4 πτυχιούχοι ανέφεραν ότι η

παραμονή τους στο εξωτερικό υποστηρίχθηκε από ένα πρόγραμμα της ΕΕ (π.χ. Erasmus) και ο/η κάτοχος μεταπτυχιακού διπλώματος ότι υποστηρίχθηκε από άλλο πρόγραμμα.

2 πτυχιούχοι (18,2%) και 2 κάτοχοι μεταπτυχιακού διπλώματος (66,7%) απέκτησαν εργασιακή εμπειρία για τουλάχιστον 6 μήνες χωρίς διακοπή πριν την έναρξη του προγράμματος σπουδών το 2020/2021.

8 πτυχιούχοι (72,7%) παρακολουθήσαν ή παρακολουθούν κάποιο άλλο πρόγραμμα ανώτατης εκπαίδευσης., οι 7 είναι ακόμη εγγεγραμμένοι/ες και 1 έχει αποφοιτήσει. 1 πτυχιούχος ανέφερε ότι ο τίτλος σπουδών που απέκτησε ή θα αποκτήσει είναι το Πτυχίο Πανεπιστημίου/ΤΕΙ (επίπεδο 6) - ISCED 6, 6 το Μεταπτυχιακό δίπλωμα (επίπεδο 7) - ISCED 7 και 1 το Διδακτορικό δίπλωμα (επίπεδο 8) - ISCED 8. 5 πτυχιούχοι ανέφεραν ότι ο τομέας σπουδών του επιπρόσθετου προγράμματος σπουδών είναι ή ήταν ο ίδιος με αυτόν που αποφοιτήσανε το 2020/2021. 4 πτυχιούχοι δήλωσαν ότι σπουδάζουν ή σπουδάσανε στο ίδιο ίδρυμα ανώτατης εκπαίδευσης από το οποίο αποφοιτήσανε το 2020/2021 και 4 σε άλλη χώρα. 6 πτυχιούχοι ανέφεραν ότι είναι φοιτητές/τριες πλήρους φοίτησης στο επιπρόσθετο πρόγραμμα ανώτατης εκπαίδευσης που παρακολουθήσαν ή παρακολουθούν, ενώ 1 πτυχιούχος είναι φοιτητής/τρια μερικής φοίτησης.

1 πτυχιούχος δήλωσε ότι πρόκειται να αποκτήσει ή απέκτησε κάποιον τίτλο σπουδών επαγγελματικής κατάρτισης μετά την αποφοίτησή τους το 2020/2021.

5 πτυχιούχοι (55,6%) και 1 κάτοχος μεταπτυχιακού διπλώματος (33,3%) απάντησαν ότι κατά τους τελευταίους 12 μήνες συμμετείχαν σε άλλες μαθησιακές δραστηριότητες (ολοκληρωμένες ή όχι) με σκοπό τη βελτίωση των επαγγελματικών τους γνώσεων και δεξιοτήτων στον ελεύθερο χρόνο τους ή στην διάρκεια του χρόνου εργασίας τους.

6 πτυχιούχοι και 2 κάτοχοι μεταπτυχιακού διπλώματος απάντησαν ότι είναι εργαζόμενοι/ες, 1 κάτοχος μεταπτυχιακού διπλώματος είναι αυτοαπασχολούμενος/η και 6 πτυχιούχοι είναι φοιτητές/τριες, μαθητές/τριες.

1 πτυχιούχος έχει παραπάνω από μία θέση εργασίας, στην οποία είναι αυτοαπασχολούμενος/η.

4 πτυχιούχοι και 2 κάτοχοι μεταπτυχιακού διπλώματος εργάζονται στην Ελλάδα.

1 πτυχιούχος και 2 κάτοχοι μεταπτυχιακού διπλώματος απασχολούνται σε οργανισμό του οποίου ο επιχειρηματικός κλάδος είναι η δημόσια διοίκηση & άμυνα - υποχρεωτική

κοινωνική ασφάλιση, 2 πτυχιούχοι η εκπαίδευση, 2 πτυχιούχοι το Χονδρικό & λιανικό εμπόριο, επισκευή μηχανοκίνητων οχημάτων & μοτοσυκλετών, 1 κάτοχος μεταπτυχιακού διπλώματος οι άλλες δραστηριότητες παροχής υπηρεσιών και 1 πτυχιούχος οι χρηματοπιστωτικές & ασφαλιστικές δραστηριότητες.

1 πτυχιούχος και 2 κάτοχοι μεταπτυχιακού διπλώματος απασχολούνται σε οργανισμό του οποίου η κύρια επιχειρηματική δραστηριότητα είναι η δημόσια διοίκηση και άμυνα· υποχρεωτική κοινωνική ασφάλιση, 2 πτυχιούχοι η εκπαίδευση, 2 πτυχιούχοι το λιανικό εμπόριο εκτός από το εμπόριο μηχανοκίνητων οχημάτων και μοτοσυκλετών, 1 κάτοχος μεταπτυχιακού διπλώματος οι άλλες δραστηριότητες παροχής προσωπικών υπηρεσιών και 1 πτυχιούχος τα ασφαλιστικά αντασφαλιστικά και συνταξιοδοτικά ταμεία εκτός από την υποχρεωτική κοινωνική ασφάλιση.

1 κάτοχος μεταπτυχιακού διπλώματος είναι ανώτερος υπάλληλος γραφείου μετανάστευσης, 1 πτυχιούχος είναι δημοτικός/-ή υπάλληλος, 1 πτυχιούχος είναι εργαζόμενος/-η σε αποθήκη αποθηκάριος, 1 πτυχιούχος είναι ερευνητής/τρια ανθρωπιστικών επιστημών, 1 πτυχιούχος είναι υπάλληλος καταστημάτων ή εμπορικών κέντρων, ενώ 2 πτυχιούχοι και 2 κάτοχοι μεταπτυχιακού διπλώματος δήλωσαν άλλο επάγγελμα το οποίο δεν βρήκαν στη λίστα (Δημόσιος υπάλληλος, Post-doctoral researcher, Τεχνική υποστήριξη, ελεύθερος επαγγελματίας)

5 πτυχιούχοι και 2 κάτοχοι μεταπτυχιακού διπλώματος ανέφεραν ότι δεν είναι αυτοαπασχολούμενοι/ες, 1 κάτοχος μεταπτυχιακού διπλώματος είναι αυτοαπασχολούμενος/η με αμειβόμενους εργαζόμενους και 1 πτυχιούχος είναι αυτοαπασχολούμενος/η χωρίς αμειβόμενους εργαζόμενους.

4 πτυχιούχοι και 2 κάτοχοι μεταπτυχιακού διπλώματος δήλωσαν ότι η σύμβασή τους είναι αορίστου χρόνου.

2 πτυχιούχοι και 2 κάτοχοι μεταπτυχιακού διπλώματος εργάζονται στον δημόσιο τομέα.

4 πτυχιούχοι και 3 κάτοχοι μεταπτυχιακού διπλώματος είναι πλήρους απασχόλησης.

Πίνακας 56. Τμήμα Πολιτικών Επιστημών

Μεταβλητή	Κατηγορίες	Τίτλος σπουδών					
		Πτυχίο Πανεπιστημίου/ΤΕΙ (επίπεδο 6) - ISCED 6		Μεταπτυχιακό δίπλωμα (επίπεδο 7) - ISCED 7		Σύνολο	
		n	%	n	%	n	%
Ποιο είναι το φύλο σας;	Ανδρας	9	81,8%	2	66,7%	11	78,6%
	Γυναίκα	2	18,2%	1	33,3%	3	21,4%
	Άλλο	0	0,0%	0	0,0%	0	0,0%
Πού ζείτε κατά βάση επί του παρόντος;	Στο ίδιο μέρος που ζούσα κατά τη διάρκεια του προγράμματος σπουδών μου	6	54,5%	2	66,7%	8	57,1%
	Σε άλλο μέρος στην Ελλάδα	2	18,2%	0	0,0%	2	14,3%
	Σε άλλο μέρος στο εξωτερικό	3	27,3%	1	33,3%	4	28,6%
Ποιος ήταν ο κύριος τομέας των σπουδών σας;	Ανθρωπιστικές επιστήμες	4	36,4%	0	0,0%	4	28,6%
	Κοινωνικές επιστήμες, δημοσιογραφία & πληροφόρηση	6	54,5%	2	66,7%	8	57,1%
	Διοίκηση επιχειρήσεων	1	9,1%	1	33,3%	2	14,3%
Ποιο ήταν το καθεστώς φοίτησής σας όταν αποφοιτήσατε;	φοιτητής/τρια πλήρους φοίτησης	11	100,0%	3	100,0%	14	100,0%
	φοιτητής/τρια μερικής φοίτησης	0	0,0%	0	0,0%	0	0,0%
Ποιος ήταν ο βαθμός του πτυχίου σας;	Άριστα [8,50-10,00]	3	27,3%	1	33,3%	4	28,6%
	Λίαν Καλώς [6,50-8,49)	8	72,7%	1	33,3%	9	64,3%
	Καλώς [5,00-6,49)	0	0,0%	1	33,3%	1	7,1%
Διάρκεια φοίτησης σε τρεις κατηγορίες	το πολύ ν έτη	4	36,4%	0	0,0%	4	36,4%
	(ν, ν+2] έτη	6	54,5%	0	0,0%	6	54,5%
	περισσότερα από ν+2 έτη	1	9,1%	0	0,0%	1	9,1%
Παρακολούθησατε ως μέρος του προγράμματος σπουδών σας μαθήματα σε διαφορετική γλώσσα από την κύρια γλώσσα διδασκαλίας;	Όχι	6	54,5%	2	66,7%	8	57,1%
	Ναι	5	45,5%	1	33,3%	6	42,9%

Αποκτήσατε εμπειρία στο εξωτερικό ως μέρος του προγράμματος σπουδών από το οποίο αποφοιτήσατε το 2020/2021;	Όχι	7	63,6%	2	66,7%	9	64,3%
	Ναι	4	36,4%	1	33,3%	5	35,7%
σπουδές στο εξωτερικό	Όχι	2	50,0%	1	100,0%	3	60,0%
	Ναι	2	50,0%	0	0,0%	2	40,0%
πρακτική άσκηση ή εργασιακή εμπειρία	Όχι	2	50,0%	1	100,0%	3	60,0%
	Ναι	2	50,0%	0	0,0%	2	40,0%
μαθήματα ξένης γλώσσας	Όχι	4	100,0%	1	100,0%	5	100,0%
	Ναι	0	0,0%	0	0,0%	0	0,0%
θερινό σχολείο, σεμινάριο ή παρόμοια δραστηριότητα	Όχι	4	100,0%	0	0,0%	4	80,0%
	Ναι	0	0,0%	1	100,0%	1	20,0%
Αποκτήσατε πιστωτικές μονάδες ECTS, οι οποίες αναγνωρίστηκαν στο πλαίσιο του προγράμματος σπουδών από το οποίο αποφοιτήσατε το 2020/21;	Όχι	1	25,0%	1	100,0%	2	40,0%
	Ναι, λιγότερο από 15 μονάδες ECTS	1	25,0%	0	0,0%	1	20,0%
	Ναι, 15 μονάδες ECTS ή παραπάνω	2	50,0%	0	0,0%	2	40,0%
Υποστηρίχθηκε η παραμονή σας στο εξωτερικό από κάποιο πρόγραμμα κινητικότητας;	Όχι	0	0,0%	0	0,0%	0	0,0%
	Ναι, από ένα πρόγραμμα της ΕΕ (π.χ. Erasmus)	4	100,0%	0	0,0%	4	80,0%
	Ναι, από ένα εθνικό πρόγραμμα	0	0,0%	1	100,0%	1	20,0%
	Ναι, από άλλο πρόγραμμα	0	0,0%	0	0,0%	0	0,0%
Πριν την έναρξη του προγράμματος σπουδών το 2020/2021, αποκτήσατε εργασιακή εμπειρία για τουλάχιστον 6 μήνες χωρίς διακοπή;	Όχι	9	81,8%	1	33,3%	10	71,4%
	Ναι	2	18,2%	2	66,7%	4	28,6%
Μετά την απόκτηση του πτυχίου σας το 2020/2021, παρακολουθήσατε κάποιο άλλο πρόγραμμα ανώτατης εκπαίδευσης;	Όχι	3	27,3%	3	100,0%	6	42,9%
	Ναι	8	72,7%	0	0,0%	8	57,1%
Ποιος είναι ο τίτλος σπουδών που αποκτήσατε;	Πτυχίο Πανεπιστημίου/ΤΕΙ (επίπεδο 6) - ISCED 6	1	12,5%	0	0,0%	1	12,5%

	Μεταπτυχιακό δίπλωμα (επίπεδο 7) - ISCED 7	6	75,0%	0	0,0%	6	75,0%
	Διδακτορικό δίπλωμα (επίπεδο 8) - ISCED 8	1	12,5%	0	0,0%	1	12,5%
Ο κύριος τομέας σπουδών του επιπρόσθετου προγράμματος σπουδών είναι ή ήταν ο ίδιος με αυτόν που αποφοιτήσατε το 2020/2021;	Όχι	3	37,5%	0	0,0%	3	37,5%
	Ναι	5	62,5%	0	0,0%	5	62,5%
Ποιος είναι ή ήταν ο κύριος τομέας σπουδών του επιπρόσθετου προγράμματος;	Επιστήμη της εκπαίδευσης	1	33,3%	0	0,0%	1	33,3%
	Κοινωνικές επιστήμες, δημοσιογραφία και πληροφόρηση	1	33,3%	0	0,0%	1	33,3%
	Πληροφοριακά & επικοινωνιακά συστήματα	1	33,3%	0	0,0%	1	33,3%
Σπουδάζετε ή σπουδάσατε στο ίδιο ίδρυμα ανώτατης εκπαίδευσης από το οποίο αποφοιτήσατε το 2020/2021;	Όχι	4	50,0%	0	0,0%	4	50,0%
	Ναι	4	50,0%	0	0,0%	4	50,0%
Αυτό το ίδρυμα ανώτατης εκπαίδευσης ήταν ή είναι στην Ελλάδα;	Όχι, σε άλλη χώρα, ειδικότερα	4	100,0%	0	0,0%	4	100,0%
	Ναι	0	0,0%	0	0,0%	0	0,0%
Αποφοιτήσατε από το πρόγραμμα σπουδών;	Όχι, έφυγα χωρίς τίτλο σπουδών	0	0,0%	0	0,0%	0	0,0%
	Όχι, είμαι ακόμη εγγεγραμμένος/η	7	87,5%	0	0,0%	7	87,5%
	Ναι	1	12,5%	0	0,0%	1	12,5%
Ποιο είναι το καθεστώς φοίτησής σας;	Φοιτητής/τρια πλήρους φοίτησης	6	85,7%	0	0,0%	6	85,7%
	Φοιτητής/τρια μερικής φοίτησης	1	14,3%	0	0,0%	1	14,3%
Πρόκειται να αποκτήσετε ή αποκτήσατε κάποιον τίτλο σπουδών επαγγελματικής κατάρτισης μετά την αποφοίτηση το 2020/2021;	Όχι	10	90,9%	3	100,0%	13	92,9%
	Ναι	1	9,1%	0	0,0%	1	7,1%
Κατά τους τελευταίους 12 μήνες συμμετείχατε σε άλλες μαθησιακές δραστηριότητες (ολοκληρωμένες ή όχι) με σκοπό τη βελτίωση των επαγγελματικών σας γνώσεων και δεξιοτήτων στον ελεύθερο χρόνο	Όχι	4	44,4%	2	66,7%	6	50,0%
	Ναι	5	55,6%	1	33,3%	6	50,0%

σας ή στην διάρκεια του χρόνου εργασίας σας;							
Εργαζόμενος/η	Όχι	5	45,5%	1	33,3%	6	42,9%
	Ναι	6	54,5%	2	66,7%	8	57,1%
Αυτοαπασχολούμενος/η	Όχι	11	100,0%	2	66,7%	13	92,9%
	Ναι	0	0,0%	1	33,3%	1	7,1%
Φοιτητής/τρια, μαθητής/τρια	Όχι	5	45,5%	3	100,0%	8	57,1%
	Ναι	6	54,5%	0	0,0%	6	42,9%
Άνεργος/η	Όχι	11	100,0%	3	100,0%	14	100,0%
	Ναι	0	0,0%	0	0,0%	0	0,0%
Έχετε παραπάνω από μία θέση εργασίας;	Όχι	5	83,3%	3	100,0%	8	88,9%
	Ναι, έχω παραπάνω από μία θέση εργασίας	1	16,7%	0	0,0%	1	11,1%
Πού εργάζεστε;	Στην Ελλάδα	4	66,7%	2	66,7%	6	66,7%
	Στο εξωτερικό	2	33,3%	1	33,3%	3	33,3%
Σε ποιον επιχειρηματικό κλάδο ανήκει ο οργανισμός στον οποίο εργάζεστε;	Δημόσια διοίκηση & άμυνα - υποχρεωτική κοινωνική ασφάλιση	1	16,7%	2	66,7%	3	33,3%
	Εκπαίδευση	2	33,3%	0	0,0%	2	22,2%
	Χονδρικό & λιανικό εμπόριο, επισκευή μηχανοκίνητων οχημάτων & μοτοσυκλετών	2	33,3%	0	0,0%	2	22,2%
	Άλλες δραστηριότητες παροχής υπηρεσιών	0	0,0%	1	33,3%	1	11,1%
	Χρηματοπιστωτικές & ασφαλιστικές δραστηριότητες	1	16,7%	0	0,0%	1	11,1%
Ποια είναι η κύρια επιχειρηματική δραστηριότητα του οργανισμού στον οποίο εργάζεστε;	Δημόσια διοίκηση και άμυνα· υποχρεωτική κοινωνική ασφάλιση	1	16,7%	2	66,7%	3	33,3%
	Εκπαίδευση	2	33,3%	0	0,0%	2	22,2%
	Λιανικό εμπόριο εκτός από το εμπόριο μηχανοκίνητων οχημάτων και μοτοσυκλετών	2	33,3%	0	0,0%	2	22,2%
	Άλλες δραστηριότητες παροχής προσωπικών υπηρεσιών	0	0,0%	1	33,3%	1	11,1%

	Ασφαλιστικά ανασφαλιστικά και συνταξιοδοτικά ταμεία εκτός από την υποχρεωτική κοινωνική ασφάλιση	1	16,7%	0	0,0%	1	11,1%
Ποιο είναι το επάγγελμά σας; Αν το επάγγελμά σας δεν περιλαμβάνεται στη λίστα, παρακαλούμε επιλέξτε εκείνο που ταιριάζει περισσότερο.	Άλλο	2	33,3%	2	66,7%	4	44,4%
	Ανώτερος υπάλληλος γραφείου μετανάστευσης	0	0,0%	1	33,3%	1	11,1%
	Δημοτικός/-ή υπάλληλος	1	16,7%	0	0,0%	1	11,1%
	Εργαζόμενος/-η σε αποθήκη αποθηκάριος	1	16,7%	0	0,0%	1	11,1%
	Ερευνητής ανθρωπιστικών επιστημών	1	16,7%	0	0,0%	1	11,1%
	Υπάλληλος καταστημάτων ή εμπορικών κέντρων	1	16,7%	0	0,0%	1	11,1%
Είσαστε αυτοαπασχολούμενος/η;	Όχι	5	83,3%	2	66,7%	7	77,8%
	Ναι, αυτοαπασχολούμενος/η με αμειβόμενους εργαζόμενους	0	0,0%	1	33,3%	1	11,1%
	Ναι, αυτοαπασχολούμενος/η χωρίς αμειβόμενους εργαζόμενους	1	16,7%	0	0,0%	1	11,1%
Ποιο είναι το είδος της σύμβασής σας σήμερα;	Αορίστου χρόνου	4	100,0%	2	100,0%	6	100,0%
	Ορισμένου χρόνου	0	0,0%	0	0,0%	0	0,0%
	Άλλο	0	0,0%	0	0,0%	0	0,0%
Εργάζεστε στον δημόσιο τομέα;	Όχι	3	60,0%	0	0,0%	3	42,9%
	Ναι	2	40,0%	2	100,0%	4	57,1%
Είστε εργαζόμενος/η πλήρους απασχόλησης; Να συμπεριλάβετε την αυτοαπασχόληση	Όχι, εργαζομαι με καθεστώς μερικής απασχόλησης	2	33,3%	0	0,0%	2	22,2%
	Ναι	4	66,7%	3	100,0%	7	77,8%
Είσαστε εργαζόμενος/η ή αυτοαπασχολούμενος/η στην/στις επιπρόσθετη/ες θέση/εις εργασίας σας;	Εργαζόμενος/η	0	0,0%	0	0,0%	0	0,0%
	Αυτοαπασχολούμενος/η	1	100,0%	0	0,0%	1	100,0%
	Εργαζόμενος/η και αυτοαπασχολούμενος/η	0	0,0%	0	0,0%	0	0,0%

3.11.34 Τμήμα Πολιτικών Μηχανικών

Από το τμήμα Πολιτικών Μηχανικών υπήρχαν 15 συμμετοχές στην έρευνα, 14 πτυχιούχοι (9 άνδρες και 5 γυναίκες) και 1 γυναίκα κάτοχος μεταπτυχιακού διπλώματος. Στον Πίνακα 57 παρουσιάζονται τα αποτελέσματα των αναλύσεων.

8 απόφοιτοι/ες (53,3%) ζουν στο ίδιο μέρος που ζούσαν κατά τη διάρκεια του προγράμματος σπουδών τους, 3 (20,0%) σε άλλο μέρος στην Ελλάδα, ενώ 4 (26,7%) ζουν σε άλλο μέρος στο εξωτερικό. 7 πτυχιούχοι και η κάτοχος μεταπτυχιακού διπλώματος ζουν στην Ελλάδα, 3 πτυχιούχοι ζουν σε άλλο μέρος στην Ελλάδα και 4 πτυχιούχοι ζουν σε άλλο μέρος στο εξωτερικό.

Όλοι/ες οι απόφοιτοι/ες ήταν φοιτητές/τριες πλήρους φοίτησης.

2 πτυχιούχοι είχαν βαθμό πτυχίου Άριστα και 12 Λίαν Καλώς, ενώ η κάτοχος μεταπτυχιακού διπλώματος είχε βαθμό πτυχίου Λίαν Καλώς.

Από τους/τις πτυχιούχους απόφοιτους/ες, 7 (50,0%) αποφοίτησαν σε n έτη φοίτησης, 6 (42,9%) σε ($n, n+2$] έτη και 1 (7,1%) σε περισσότερα από $n+2$ έτη φοίτησης.

1 πτυχιούχος (7,1%) ανέφερε ότι ως μέρος του προγράμματος σπουδών του/της παρακολούθησε μαθήματα σε διαφορετική γλώσσα από την κύρια γλώσσα διδασκαλίας.

2 πτυχιούχοι (14,3%) απέκτησαν εμπειρία στο εξωτερικό ως μέρος του προγράμματος σπουδών τους, 1 για σπουδές στο εξωτερικό και 1 για πρακτική άσκηση ή εργασιακή εμπειρία. 1 πτυχιούχος δεν απέκτησε μονάδες ECTS, στο πλαίσιο του προγράμματος σπουδών από το οποίο αποφοίτησε και 1 απέκτησε λιγότερο από 15 μονάδες ECTS. Οι 2 πτυχιούχοι ανέφεραν ότι η παραμονή τους στο εξωτερικό υποστηρίχθηκε από ένα πρόγραμμα της ΕΕ (π.χ. Erasmus).

Κανένας/καμία απόφοιτος/η δεν απέκτησε εργασιακή εμπειρία για τουλάχιστον 6 μήνες χωρίς διακοπή πριν την έναρξη του προγράμματος σπουδών το 2020/2021.

5 πτυχιούχοι (35,7%) και η κάτοχος μεταπτυχιακού διπλώματος (100,0%) παρακολουθούν κάποιο άλλο πρόγραμμα ανώτατης εκπαίδευσης, ως φοιτητές/τριες πλήρους φοίτησης, από το οποίο θα αποκτήσουν Μεταπτυχιακό δίπλωμα (επίπεδο 7) - ISCED 7. 3 πτυχιούχοι ανέφεραν ότι ο τομέας σπουδών του επιπρόσθετου προγράμματος σπουδών είναι ίδιος με αυτόν που αποφοίτησαν το 2020/2021. Η κάτοχος

μεταπτυχιακού διπλώματος σπουδάζει στο ίδιο ίδρυμα ανώτατης εκπαίδευσης από το οποίο αποφοίτησε το 2020/2021, ενώ 2 πτυχιούχοι ανέφεραν ότι το ίδρυμα που σπουδάζουν ή σπουδάσανε ήταν ή είναι στην Ελλάδα.

2 πτυχιούχοι (14,3%) δήλωσαν ότι πρόκειται να αποκτήσουν ή αποκτήσανε κάποιον τίτλο σπουδών επαγγελματικής κατάρτισης μετά την αποφοίτησή τους το 2020/2021.

9 πτυχιούχοι (64,3%) και η κάτοχος μεταπτυχιακού διπλώματος (100,0%) απάντησαν ότι κατά τους τελευταίους 12 μήνες συμμετείχαν σε άλλες μαθησιακές δραστηριότητες (ολοκληρωμένες ή όχι) με σκοπό τη βελτίωση των επαγγελματικών τους γνώσεων και δεξιοτήτων στον ελεύθερο χρόνο τους ή στην διάρκεια του χρόνου εργασίας τους.

10 πτυχιούχοι και η κάτοχος μεταπτυχιακού διπλώματος είναι εργαζόμενοι/ες, 1 πτυχιούχος είναι αυτοαπασχολούμενος/η, 3 πτυχιούχοι (21,4%) και η κάτοχος μεταπτυχιακού διπλώματος είναι φοιτητές/τριες, μαθητές/τριες και 1 πτυχιούχος είναι άνεργος/η.

2 πτυχιούχοι έχουν παραπάνω από μία θέση εργασίας, 1 ως αυτοαπασχολούμενος/η και 1 ως εργαζόμενος/η και αυτοαπασχολούμενος/η.

6 πτυχιούχοι εργάζονται στην Ελλάδα.

6 πτυχιούχοι απασχολούνται σε οργανισμό του οποίου ο επιχειρηματικός κλάδος είναι οι κατασκευές, 1 πτυχιούχος οι άλλες δραστηριότητες παροχής υπηρεσιών, 1 πτυχιούχος οι δραστηριότητες παροχής καταλύματος & υπηρεσιών εστίασης, 1 πτυχιούχος οι επαγγελματικές επιστημονικές & τεχνικές δραστηριότητες, η κάτοχος μεταπτυχιακού διπλώματος η παροχή ηλεκτρικού ρεύματος, φυσικού αερίου, ατμού & κλιματισμού και 1 πτυχιούχος η παροχή νερού, επεξεργασία λυμάτων, διαχείριση αποβλήτων & δραστηριότητες εξυγίανσης.

3 πτυχιούχοι απασχολούνται σε οργανισμό του οποίου η κύρια επιχειρηματική δραστηριότητα είναι τα έργα πολιτικού μηχανικού, 1 πτυχιούχος οι άλλες δραστηριότητες παροχής προσωπικών υπηρεσιών, 1 πτυχιούχος οι αρχιτεκτονικές δραστηριότητες και δραστηριότητες μηχανικών· τεχνικές δοκιμές και αναλύσεις, 1 πτυχιούχος οι δραστηριότητες υπηρεσιών εστίασης, 1 πτυχιούχος οι εξειδικευμένες κατασκευαστικές δραστηριότητες, 1 πτυχιούχος οι κατασκευές κτιρίων, η κάτοχος μεταπτυχιακού διπλώματος η παροχή ηλεκτρικού ρεύματος φυσικού αερίου ατμού και κλιματισμού και 1 πτυχιούχος η συλλογή επεξεργασία και παροχή νερού.

7 πτυχιούχοι (70,0%) είναι πολιτικοί μηχανικοί, 1 πτυχιούχος είναι επιχειρησιακός/-ή σύμβουλος, η κάτοχος μεταπτυχιακού διπλώματος είναι πολεοδόμος, 1 πτυχιούχος είναι υδραυλικός μηχανικός και 1 πτυχιούχος είναι υπάλληλος σίτισης σε καφετέρια ή εστιατόριο.

8 πτυχιούχοι δεν είναι αυτοαπασχολούμενοι/ες, 1 πτυχιούχος είναι αυτοαπασχολούμενος/η με αμειβόμενους εργαζόμενους και 1 πτυχιούχος και η κάτοχος μεταπτυχιακού διπλώματος είναι αυτοαπασχολούμενοι/ες χωρίς αμειβόμενους εργαζόμενους.

8 πτυχιούχοι δήλωσαν ότι η σύμβασή τους είναι αορίστου χρόνου.

Κανένα/καμία απόφοιτος/η δεν εργάζεται στον δημόσιο τομέα.

9 πτυχιούχοι και η κάτοχος μεταπτυχιακού διπλώματος είναι πλήρους απασχόλησης.

Πίνακας 57. Τμήμα Πολιτικών Μηχανικών

Μεταβλητή	Κατηγορίες	Τίτλος σπουδών					
		Πτυχίο Πανεπιστημίου/ΤΕΙ (επίπεδο 6) - ISCED 6		Μεταπτυχιακό δίπλωμα (επίπεδο 7) - ISCED 7		Σύνολο	
		n	%	n	%	n	%
Ποιο είναι το φύλο σας;	Ανδρας	9	64,3%	0	0,0%	9	60,0%
	Γυναίκα	5	35,7%	1	100,0%	6	40,0%
	Άλλο	0	0,0%	0	0,0%	0	0,0%
Πού ζείτε κατά βάση επί του παρόντος;	Στο ίδιο μέρος που ζούσα κατά τη διάρκεια του προγράμματος σπουδών μου	7	50,0%	1	100,0%	8	53,3%
	Σε άλλο μέρος στην Ελλάδα	3	21,4%	0	0,0%	3	20,0%
	Σε άλλο μέρος στο εξωτερικό	4	28,6%	0	0,0%	4	26,7%
Ποιος ήταν ο κύριος τομέας των σπουδών σας;	Μηχανική, κατασκευές & δόμηση	14	100,0%	0	0,0%	14	93,3%
	Αρχιτεκτονική & τοπογραφία	0	0,0%	1	100,0%	1	6,7%
Ποιο ήταν το καθεστώς φοίτησής σας όταν αποφοιτήσατε;	φοιτητής/τρια πλήρους φοίτησης	14	100,0%	1	100,0%	15	100,0%
	φοιτητής/τρια μερικής φοίτησης	0	0,0%	0	0,0%	0	0,0%
Ποιος ήταν ο βαθμός του πτυχίου σας;	Άριστα [8,50-10,00]	2	14,3%	0	0,0%	2	13,3%
	Λίαν Καλώς [6,50-8,49)	12	85,7%	1	100,0%	13	86,7%
	Καλώς [5,00-6,49)	0	0,0%	0	0,0%	0	0,0%
Διάρκεια φοίτησης σε τρεις κατηγορίες	το πολύ ν έτη	7	50,0%	0	0,0%	7	50,0%
	(ν, ν+2] έτη	6	42,9%	0	0,0%	6	42,9%
	περισσότερα από ν+2 έτη	1	7,1%	0	0,0%	1	7,1%
Παρακολουθήσατε ως μέρος του προγράμματος σπουδών σας μαθήματα σε διαφορετική γλώσσα από την κύρια γλώσσα διδασκαλίας;	Όχι	13	92,9%	1	100,0%	14	93,3%
	Ναι	1	7,1%	0	0,0%	1	6,7%
Αποκτήσατε εμπειρία στο εξωτερικό ως μέρος του	Όχι	12	85,7%	1	100,0%	13	86,7%
	Ναι	2	14,3%	0	0,0%	2	13,3%

προγράμματος σπουδών από το οποίο αποφοιτήσατε το 2020/2021;							
σπουδές στο εξωτερικό	Όχι	1	50,0%	0	0,0%	1	50,0%
	Ναι	1	50,0%	0	0,0%	1	50,0%
πρακτική άσκηση ή εργασιακή εμπειρία	Όχι	1	50,0%	0	0,0%	1	50,0%
	Ναι	1	50,0%	0	0,0%	1	50,0%
μαθήματα ξένης γλώσσας	Όχι	2	100,0%	0	0,0%	2	100,0%
	Ναι	0	0,0%	0	0,0%	0	0,0%
θερινό σχολείο, σεμινάριο ή παρόμοια δραστηριότητα	Όχι	2	100,0%	0	0,0%	2	100,0%
	Ναι	0	0,0%	0	0,0%	0	0,0%
Αποκτήσατε πιστωτικές μονάδες ECTS, οι οποίες αναγνωρίστηκαν στο πλαίσιο του προγράμματος σπουδών από το οποίο αποφοιτήσατε το 2020/21;	Όχι	1	50,0%	0	0,0%	1	50,0%
	Ναι, λιγότερο από 15 μονάδες ECTS	1	50,0%	0	0,0%	1	50,0%
	Ναι, 15 μονάδες ECTS ή παραπάνω	0	0,0%	0	0,0%	0	0,0%
Υποστηρίχθηκε η παραμονή σας στο εξωτερικό από κάποιο πρόγραμμα κινητικότητας;	Όχι	0	0,0%	0	0,0%	0	0,0%
	Ναι, από ένα πρόγραμμα της ΕΕ (π.χ. Erasmus)	2	100,0%	0	0,0%	2	100,0%
	Ναι, από ένα εθνικό πρόγραμμα	0	0,0%	0	0,0%	0	0,0%
	Ναι, από άλλο πρόγραμμα	0	0,0%	0	0,0%	0	0,0%
Πριν την έναρξη του προγράμματος σπουδών το 2020/2021, αποκτήσατε εργασιακή εμπειρία για τουλάχιστον 6 μήνες χωρίς διακοπή;	Όχι	13	100,0%	1	100,0%	14	100,0%
	Ναι	0	0,0%	0	0,0%	0	0,0%
Μετά την απόκτηση του πτυχίου σας το 2020/2021, παρακολουθήσατε κάποιο άλλο πρόγραμμα ανώτατης εκπαίδευσης;	Όχι	9	64,3%	0	0,0%	9	60,0%
	Ναι	5	35,7%	1	100,0%	6	40,0%
Ποιος είναι ο τίτλος σπουδών που αποκτήσατε;	Πτυχίο Πανεπιστημίου/ΤΕΙ (επίπεδο 6) - ISCED 6	0	0,0%	0	0,0%	0	0,0%
	Μεταπτυχιακό δίπλωμα (επίπεδο 7) - ISCED 7	5	100,0%	1	100,0%	6	100,0%
	Διδακτορικό δίπλωμα (επίπεδο 8) - ISCED 8	0	0,0%	0	0,0%	0	0,0%

Ο κύριος τομέας σπουδών του επιπρόσθετου προγράμματος σπουδών είναι ή ήταν ο ίδιος με αυτόν που αποφοιτήσατε το 2020/2021;	Όχι	2	40,0%	1	100,0%	3	50,0%
	Ναι	3	60,0%	0	0,0%	3	50,0%
Ποιος είναι ή ήταν ο κύριος τομέας σπουδών του επιπρόσθετου προγράμματος;	Διοίκηση επιχειρήσεων	1	50,0%	0	0,0%	1	33,3%
	Μηχανική, κατασκευές & δόμηση	1	50,0%	1	100,0%	2	66,7%
Σπουδάζετε ή σπουδάσατε στο ίδιο ίδρυμα ανώτατης εκπαίδευσης από το οποίο αποφοιτήσατε το 2020/2021;	Όχι	5	100,0%	0	0,0%	5	83,3%
	Ναι	0	0,0%	1	100,0%	1	16,7%
Αυτό το ίδρυμα ανώτατης εκπαίδευσης ήταν ή είναι στην Ελλάδα;	Όχι, σε άλλη χώρα, ειδικότερα	3	60,0%	0	0,0%	3	60,0%
	Ναι	2	40,0%	0	0,0%	2	40,0%
Αποφοιτήσατε από το πρόγραμμα σπουδών;	Όχι, έφυγα χωρίς τίτλο σπουδών	0	0,0%	0	0,0%	0	0,0%
	Όχι, είμαι ακόμη εγγεγραμμένος/η	5	100,0%	1	100,0%	6	100,0%
	Ναι	0	0,0%	0	0,0%	0	0,0%
Ποιο είναι το καθεστώς φοίτησής σας;	Φοιτητής/τρια πλήρους φοίτησης	5	100,0%	1	100,0%	6	100,0%
	Φοιτητής/τρια μερικής φοίτησης	0	0,0%	0	0,0%	0	0,0%
Πρόκειται να αποκτήσετε ή αποκτήσατε κάποιον τίτλο σπουδών επαγγελματικής κατάρτισης μετά την αποφοίτηση το 2020/2021;	Όχι	12	85,7%	1	100,0%	13	86,7%
	Ναι	2	14,3%	0	0,0%	2	13,3%
Κατά τους τελευταίους 12 μήνες συμμετείχατε σε άλλες μαθησιακές δραστηριότητες (ολοκληρωμένες ή όχι) με σκοπό τη βελτίωση των επαγγελματικών σας γνώσεων και δεξιοτήτων στον ελεύθερο χρόνο σας ή στην διάρκεια του χρόνου εργασίας σας;	Όχι	5	35,7%	0	0,0%	5	33,3%
	Ναι	9	64,3%	1	100,0%	10	66,7%
Εργαζόμενος/η	Όχι	4	28,6%	0	0,0%	4	26,7%

	Ναι	10	71,4%	1	100,0%	11	73,3%
Αυτοαπασχολούμενος/η	Όχι	13	92,9%	1	100,0%	14	93,3%
	Ναι	1	7,1%	0	0,0%	1	6,7%
Φοιτητής/τρια, μαθητής/τρια	Όχι	11	78,6%	0	0,0%	11	73,3%
	Ναι	3	21,4%	1	100,0%	4	26,7%
Άνεργος/η	Όχι	13	92,9%	1	100,0%	14	93,3%
	Ναι	1	7,1%	0	0,0%	1	6,7%
Έχετε παραπάνω από μία θέση εργασίας;	Όχι	8	80,0%	1	100,0%	9	81,8%
	Ναι, έχω παραπάνω από μία θέση εργασίας	2	20,0%	0	0,0%	2	18,2%
Πού εργάζεστε;	Στην Ελλάδα	6	60,0%	0	0,0%	6	54,5%
	Στο εξωτερικό	4	40,0%	1	100,0%	5	45,5%
Σε ποιον επιχειρηματικό κλάδο ανήκει ο οργανισμός στον οποίο εργάζεστε;	Κατασκευές	6	60,0%	0	0,0%	6	54,5%
	Άλλες δραστηριότητες παροχής υπηρεσιών	1	10,0%	0	0,0%	1	9,1%
	Δραστηριότητες υπηρεσιών παροχής καταλύματος & υπηρεσιών εστίασης	1	10,0%	0	0,0%	1	9,1%
	Επαγγελματικές επιστημονικές & τεχνικές δραστηριότητες	1	10,0%	0	0,0%	1	9,1%
	Παροχή ηλεκτρικού ρεύματος, φυσικού αερίου, ατμού & κλιματισμού	0	0,0%	1	100,0%	1	9,1%
	Παροχή νερού, επεξεργασία λυμάτων, διαχείριση αποβλήτων & δραστηριότητες εξυγίανσης	1	10,0%	0	0,0%	1	9,1%
Ποια είναι η κύρια επιχειρηματική δραστηριότητα του οργανισμού στον οποίο εργάζεστε;	Έργα πολιτικού μηχανικού	3	33,3%	0	0,0%	3	30,0%
	Άλλες δραστηριότητες παροχής προσωπικών υπηρεσιών	1	11,1%	0	0,0%	1	10,0%
	Αρχιτεκτονικές δραστηριότητες και δραστηριότητες μηχανικών· τεχνικές δοκιμές και αναλύσεις	1	11,1%	0	0,0%	1	10,0%
	Δραστηριότητες υπηρεσιών εστίασης	1	11,1%	0	0,0%	1	10,0%

	Εξειδικευμένες κατασκευαστικές δραστηριότητες	1	11,1%	0	0,0%	1	10,0%
	Κατασκευές κτιρίων	1	11,1%	0	0,0%	1	10,0%
	Παροχή ηλεκτρικού ρεύματος φυσικού αερίου ατμού και κλιματισμού	0	0,0%	1	100,0%	1	10,0%
	Συλλογή επεξεργασία και παροχή νερού	1	11,1%	0	0,0%	1	10,0%
Ποιο είναι το επάγγελμά σας; Αν το επάγγελμά σας δεν περιλαμβάνεται στη λίστα, παρακαλούμε επιλέξτε εκείνο που ταιριάζει περισσότερο.	Πολιτικός/-ή μηχανικός	7	70,0%	0	0,0%	7	63,6%
	Επιχειρησιακός/-ή σύμβουλος	1	10,0%	0	0,0%	1	9,1%
	Πολεοδόμος	0	0,0%	1	100,0%	1	9,1%
	Υδραυλικός μηχανικός	1	10,0%	0	0,0%	1	9,1%
	Υπάλληλος σίτισης σε καφετέρια ή εστιατόριο	1	10,0%	0	0,0%	1	9,1%
Είσατε αυτοαπασχολούμενος/η;	Όχι	8	80,0%	0	0,0%	8	72,7%
	Ναι, αυτοαπασχολούμενος/η με αμειβόμενους εργαζόμενους	1	10,0%	0	0,0%	1	9,1%
	Ναι, αυτοαπασχολούμενος/η χωρίς αμειβόμενους εργαζόμενους	1	10,0%	1	100,0%	2	18,2%
Ποιο είναι το είδος της σύμβασής σας σήμερα;	Αορίστου χρόνου	8	100,0%	0	0,0%	8	100,0%
	Ορισμένου χρόνου	0	0,0%	0	0,0%	0	0,0%
	Άλλο	0	0,0%	0	0,0%	0	0,0%
Εργάζεστε στον δημόσιο τομέα;	Όχι	8	100,0%	0	0,0%	8	100,0%
	Ναι	0	0,0%	0	0,0%	0	0,0%
Είστε εργαζόμενος/η πλήρους απασχόλησης; Να συμπεριλάβετε την αυτοαπασχόληση	Όχι, εργάζομαι με καθεστώς μερικής απασχόλησης	1	10,0%	0	0,0%	1	9,1%
	Ναι	9	90,0%	1	100,0%	10	90,9%
Είσατε εργαζόμενος/η ή αυτοαπασχολούμενος/η στην/στις επιπρόσθετη/ες θέση/εις εργασίας σας;	Εργαζόμενος/η	0	0,0%	0	0,0%	0	0,0%
	Αυτοαπασχολούμενος/η	1	50,0%	0	0,0%	1	50,0%
	Εργαζόμενος/η και αυτοαπασχολούμενος/η	1	50,0%	0	0,0%	1	50,0%

3.11.35 Τμήμα Φαρμακευτικής

Από το τμήμα Φαρμακευτικής υπήρχαν 4 συμμετοχές στην έρευνα, όλοι/ες πτυχιούχοι (1 άνδρες και 3 γυναίκες). Στον Πίνακα 58 δίνονται τα αποτελέσματα των αναλύσεων.

3 πτυχιούχοι ζουν σε άλλο μέρος στην Ελλάδα και 1 σε άλλο μέρος στο εξωτερικό.

Όλοι/ες ήταν φοιτητές/τριες πλήρους φοίτησης.

1 πτυχιούχος είχε βαθμό Λίαν Καλώς και 3 είχαν βαθμό πτυχίου Καλώς.

1 πτυχιούχος αποφοίτησε σε (ν, ν+2] έτη και 3 σε περισσότερα από ν+2 έτη φοίτησης.

1 πτυχιούχος ανέφερε ότι ως μέρος του προγράμματος σπουδών του/της παρακολούθησε μαθήματα σε διαφορετική γλώσσα από την κύρια γλώσσα διδασκαλίας.

1 πτυχιούχος απέκτησε εμπειρία στο εξωτερικό ως μέρος του προγράμματος σπουδών του/της για πρακτική άσκηση ή εργασιακή εμπειρία, η παραμονή του/της υποστηρίχθηκε από ένα πρόγραμμα της ΕΕ (π.χ. Erasmus) και κατά τη διάρκειά της έλαβε λιγότερο από 15 μονάδες ECTS,

1 πτυχιούχος απέκτησε εργασιακή εμπειρία για τουλάχιστον 6 μήνες χωρίς διακοπή πριν την έναρξη του προγράμματος σπουδών το 2020/2021.

2 πτυχιούχοι παρακολουθούν και 1 παρακολούθησε κάποιο άλλο πρόγραμμα ανώτατης εκπαίδευσης. Οι 2 πτυχιούχοι ήταν φοιτητές/τριες πλήρους φοίτησης. Οι 3 απέκτησαν ή θα αποκτήσουν Μεταπτυχιακό δίπλωμα (επίπεδο 7) - ISCED 7, σε διαφορετικό ίδρυμα από αυτό που αποφοιτήσανε το 2020/21. Οι 2 πτυχιούχοι στον ίδιο τομέα σπουδών με αυτόν που αποφοιτήσανε το 2020/2021 και σε άλλο ίδρυμα στην Ελλάδα.

1 πτυχιούχος πρόκειται να αποκτήσει ή απέκτησε κάποιον τίτλο σπουδών επαγγελματικής κατάρτισης μετά την αποφοίτηση του/της το 2020/2021.

4 πτυχιούχοι κατά τους τελευταίους 12 μήνες συμμετείχαν σε άλλες μαθησιακές δραστηριότητες (ολοκληρωμένες ή όχι) με σκοπό τη βελτίωση των επαγγελματικών γνώσεων και δεξιοτήτων στον ελεύθερο χρόνο τους ή στην διάρκεια του χρόνου εργασίας τους.

4 πτυχιούχοι είναι εργαζόμενοι/ες και 2 είναι συγχρόνως φοιτητές/τριες, μαθητές/τριες.

3 πτυχιούχοι έχουν παραπάνω από μία θέση εργασίας, 1 ως εργαζόμενος/η και 2 ως αυτοαπασχολούμενοι/ες.

3 πτυχιούχοι εργάζονται στην Ελλάδα.

2 πτυχιούχοι απασχολούνται σε οργανισμό του οποίου ο επιχειρηματικός κλάδος είναι οι δραστηριότητες σχετικές με την ανθρώπινη υγεία & την κοινωνική μέριμνα και 1 η εκπαίδευση.

2 πτυχιούχοι απασχολούνται σε οργανισμό του οποίου η κύρια επιχειρηματική δραστηριότητα είναι οι δραστηριότητες ανθρώπινης υγείας και 1 η εκπαίδευση.

3 πτυχιούχοι είναι φαρμακοποιοί λιανικής πώλησης και 1 είναι τεχνικός ιατρικών εργαστηρίων.

3 πτυχιούχοι ανέφεραν ότι δεν είναι αυτοαπασχολούμενοι/ες και 1 ότι είναι αυτοαπασχολούμενος/η χωρίς αμειβόμενους εργαζόμενους.

2 πτυχιούχοι δήλωσαν ότι η σύμβασή τους είναι αορίστου χρόνου.

2 πτυχιούχοι εργάζονται στον δημόσιο τομέα.

3 πτυχιούχοι είναι πλήρους απασχόλησης.

Πίνακας 58. Τμήμα Φαρμακευτικής

Μεταβλητή	Κατηγορίες	Τίτλος σπουδών	
		Πτυχίο Πανεπιστημίου/ΤΕΙ (επίπεδο 6) - ISCED 6	
		n	%
Ποιο είναι το φύλο σας;	Ανδρας	1	25,0%
	Γυναίκα	3	75,0%
	Άλλο	0	0,0%
Πού ζείτε κατά βάση επί του παρόντος;	Στο ίδιο μέρος που ζούσα κατά τη διάρκεια του προγράμματος σπουδών μου	0	0,0%
	Σε άλλο μέρος στην Ελλάδα	3	75,0%
	Σε άλλο μέρος στο εξωτερικό	1	25,0%
Ποιος ήταν ο κύριος τομέας των σπουδών σας;	Φαρμακευτική	4	100,0%
Ποιο ήταν το καθεστώς φοίτησής σας όταν αποφοιτήσατε;	φοιτητής/τρια πλήρους φοίτησης	4	100,0%
	φοιτητής/τρια μερικής φοίτησης	0	0,0%
Ποιος ήταν ο βαθμός του πτυχίου σας;	Άριστα [8,50-10,00]	0	0,0%
	Λίαν Καλώς [6,50-8,49)	1	25,0%
	Καλώς [5,00-6,49)	3	75,0%
Διάρκεια φοίτησης σε τρεις κατηγορίες	το πολύ ν έτη	0	0,0%
	(ν, ν+2] έτη	1	25,0%
	περισσότερα από ν+2 έτη	3	75,0%
Παρακολούθησατε ως μέρος του προγράμματος σπουδών σας μαθήματα σε διαφορετική γλώσσα από την κύρια γλώσσα διδασκαλίας;	Όχι	3	75,0%
	Ναι	1	25,0%
Αποκτήσατε εμπειρία στο εξωτερικό ως μέρος του προγράμματος σπουδών από το οποίο αποφοιτήσατε το 2020/2021;	Όχι	3	75,0%
	Ναι	1	25,0%
σπουδές στο εξωτερικό	Όχι	1	100,0%
	Ναι	0	0,0%
πρακτική άσκηση ή εργασιακή εμπειρία	Όχι	0	0,0%
	Ναι	1	100,0%
μαθήματα ξένης γλώσσας	Όχι	1	100,0%

	Ναι	0	0,0%
Θερινό σχολείο, σεμινάριο ή παρόμοια δραστηριότητα	Όχι	1	100,0%
	Ναι	0	0,0%
Αποκτήσατε πιστωτικές μονάδες ECTS, οι οποίες αναγνωρίστηκαν στο πλαίσιο του προγράμματος σπουδών από το οποίο αποφοιτήσατε το 2020/21;	Όχι	1	100,0%
	Ναι, λιγότερο από 15 μονάδες ECTS	0	0,0%
	Ναι, 15 μονάδες ECTS ή παραπάνω	0	0,0%
Υποστηρίχθηκε η παραμονή σας στο εξωτερικό από κάποιο πρόγραμμα κινητικότητας;	Όχι	0	0,0%
	Ναι, από ένα πρόγραμμα της ΕΕ (π.χ. Erasmus)	1	100,0%
	Ναι, από ένα εθνικό πρόγραμμα	0	0,0%
	Ναι, από άλλο πρόγραμμα	0	0,0%
Πριν την έναρξη του προγράμματος σπουδών το 2020/2021, αποκτήσατε εργασιακή εμπειρία για τουλάχιστον 6 μήνες χωρίς διακοπή;	Όχι	3	75,0%
	Ναι	1	25,0%
Μετά την απόκτηση του πτυχίου σας το 2020/2021, παρακολουθήσατε κάποιο άλλο πρόγραμμα ανώτατης εκπαίδευσης;	Όχι	1	25,0%
	Ναι	3	75,0%
Ποιος είναι ο τίτλος σπουδών που αποκτήσατε;	Πτυχίο Πανεπιστημίου/ΤΕΙ (επίπεδο 6) - ISCED 6	0	0,0%
	Μεταπτυχιακό δίπλωμα (επίπεδο 7) - ISCED 7	3	100,0%
	Διδακτορικό δίπλωμα (επίπεδο 8) - ISCED 8	0	0,0%
Ο κύριος τομέας σπουδών του επιπρόσθετου προγράμματος σπουδών είναι ή ήταν ο ίδιος με αυτόν που αποφοιτήσατε το 2020/2021;	Όχι	1	33,3%
	Ναι	2	66,7%
Ποιος είναι ή ήταν ο κύριος τομέας σπουδών του επιπρόσθετου προγράμματος;	Επιστήμες της υγείας	1	100,0%
Σπουδάσετε ή σπουδάσατε στο ίδιο ίδρυμα ανώτατης εκπαίδευσης από το οποίο αποφοιτήσατε το 2020/2021;	Όχι	3	100,0%
	Ναι	0	0,0%
Αυτό το ίδρυμα ανώτατης εκπαίδευσης ήταν ή είναι στην Ελλάδα;	Όχι, σε άλλη χώρα, ειδικότερα	1	33,3%
	Ναι	2	66,7%
Αποφοιτήσατε από το πρόγραμμα σπουδών;	Όχι, έφυγα χωρίς τίτλο σπουδών	0	0,0%
	Όχι, είμαι ακόμη εγγεγραμμένος/η	2	66,7%
	Ναι	1	33,3%
Ποιο είναι το καθεστώς φοίτησής σας;	Φοιτητής/τρια πλήρους φοίτησης	2	100,0%

	Φοιτητής/τρια μερικής φοίτησης	0	0,0%
Πρόκειται να αποκτήσετε ή αποκτήσατε κάποιον τίτλο σπουδών επαγγελματικής κατάρτισης μετά την αποφοίτηση το 2020/2021;	Όχι	3	75,0%
	Ναι	1	25,0%
Κατά τους τελευταίους 12 μήνες συμμετείχατε σε άλλες μαθησιακές δραστηριότητες (ολοκληρωμένες ή όχι) με σκοπό τη βελτίωση των επαγγελματικών σας γνώσεων και δεξιοτήτων στον ελεύθερο χρόνο σας ή στην διάρκεια του χρόνου εργασίας σας;	Όχι	0	0,0%
	Ναι	4	100,0%
Εργαζόμενος/η	Όχι	0	0,0%
	Ναι	4	100,0%
Αυτοαπασχολούμενος/η	Όχι	4	100,0%
	Ναι	0	0,0%
Φοιτητής/τρια, μαθητής/τρια	Όχι	2	50,0%
	Ναι	2	50,0%
Άνεργος/η	Όχι	4	100,0%
	Ναι	0	0,0%
Έχετε παραπάνω από μία θέση εργασίας;	Όχι	1	25,0%
	Ναι, έχω παραπάνω από μία θέση εργασίας	3	75,0%
Πού εργάζεστε;	Στην Ελλάδα	3	75,0%
	Στο εξωτερικό	1	25,0%
Σε ποιον επιχειρηματικό κλάδο ανήκει ο οργανισμός στον οποίο εργάζεστε;	Δραστηριότητες σχετικές με την ανθρώπινη υγεία & την κοινωνική μέριμνα	2	66,7%
	Εκπαίδευση	1	33,3%
Ποια είναι η κύρια επιχειρηματική δραστηριότητα του οργανισμού στον οποίο εργάζεστε;	Δραστηριότητες ανθρώπινης υγείας	2	66,7%
	Εκπαίδευση	1	33,3%
Ποιο είναι το επάγγελμά σας; Αν το επάγγελμά σας δεν περιλαμβάνεται στη λίστα, παρακαλούμε επιλέξτε εκείνο που ταιριάζει περισσότερο.	Φαρμακοποιός λιανικής πώλησης	3	75,0%
	Τεχνικός ιατρικών εργαστηρίων	1	25,0%
Είσατε αυτοαπασχολούμενος/η;	Όχι	3	75,0%
	Ναι, αυτοαπασχολούμενος/η με αμειβόμενους εργαζόμενους	0	0,0%



**Γραφείο
Διασύνδεσης**

Αριστοτέλειο Πανεπιστήμιο Θεσσαλονίκης



Ευρωπαϊκή Ένωση
Ευρωπαϊκό Κοινωνικό Ταμείο

**Επιχειρησιακό Πρόγραμμα
Ανάπτυξη Ανθρώπινου Δυναμικού,
Εκπαίδευση και Διά Βίου Μάθηση**
Ειδική Υπηρεσία Διαχείρισης

Με τη συγχρηματοδότηση της Ελλάδας και της Ευρωπαϊκής Ένωσης



ανάπτυξη - εργασία - αλληλεγγύη

	Ναι, αυτοαπασχολούμενος/η χωρίς αμειβόμενους εργαζόμενους	1	25,0%
Ποιο είναι το είδος της σύμβασής σας σήμερα;	Αορίστου χρόνου	2	66,7%
	Ορισμένου χρόνου	0	0,0%
	Άλλο	1	33,3%
Εργάζεστε στον δημόσιο τομέα;	Όχι	1	33,3%
	Ναι	2	66,7%
Είστε εργαζόμενος/η πλήρους απασχόλησης; Να συμπεριλάβετε την αυτοαπασχόληση	Όχι, εργάζομαι με καθεστώς μερικής απασχόλησης	1	25,0%
	Ναι	3	75,0%
Είσαστε εργαζόμενος/η ή αυτοαπασχολούμενος/η στην/στις επιπρόσθετη/ες θέση/εις εργασίας σας;	Εργαζόμενος/η	1	33,3%
	Αυτοαπασχολούμενος/η	2	66,7%
	Εργαζόμενος/η και αυτοαπασχολούμενος/η	0	0,0%

3.11.36 Τμήμα Φιλολογίας

Από το τμήμα Φιλολογίας υπήρχαν 19 συμμετοχές στην έρευνα, 18 πτυχιούχοι (3 άνδρες και 15 γυναίκες) και 1 γυναίκα κάτοχος μεταπτυχιακού διπλώματος. Στον Πίνακα 59 παρουσιάζονται τα αποτελέσματα των αναλύσεων.

12 πτυχιούχοι και η κάτοχος μεταπτυχιακού διπλώματος ζουν στο ίδιο μέρος που ζούσαν κατά τη διάρκεια του προγράμματος σπουδών τους, 3 πτυχιούχοι σε άλλο μέρος στην Ελλάδα και 3 πτυχιούχοι ζουν σε άλλο μέρος στο εξωτερικό.

Όλοι/ες οι απόφοιτοι/ες ήταν φοιτητές/τριες πλήρους φοίτησης.

4 πτυχιούχοι και η κάτοχος μεταπτυχιακού διπλώματος είχαν βαθμό πτυχίου Άριστα, 13 πτυχιούχοι είχαν βαθμό Λίαν Καλώς και 1 πτυχιούχος είχε βαθμό πτυχίου Καλώς.

Από τους/τις πτυχιούχους απόφοιτους/ες, 7 (38,9%) αποφοίτησαν σε n έτη φοίτησης, 10 (55,6%) σε ($n, n+2$) έτη και 1 (5,6%) σε περισσότερα από $n+2$ έτη φοίτησης.

2 πτυχιούχοι (11,8%) ανέφεραν ότι ως μέρος του προγράμματος σπουδών τους παρακολούθησαν μαθήματα σε διαφορετική γλώσσα από την κύρια γλώσσα διδασκαλίας.

4 πτυχιούχοι (22,2%) και η κάτοχος μεταπτυχιακού διπλώματος ανέφεραν ότι απέκτησαν εμπειρία στο εξωτερικό ως μέρος του προγράμματος σπουδών τους και ότι η παραμονή τους στο εξωτερικό υποστηρίχθηκε από ένα πρόγραμμα της ΕΕ (π.χ. Erasmus). 4 πτυχιούχοι και η κάτοχος μεταπτυχιακού διπλώματος για σπουδές στο εξωτερικό, 1 πτυχιούχος για πρακτική άσκηση ή εργασιακή εμπειρία και 1 πτυχιούχος για μαθήματα ξένης γλώσσας. 1 πτυχιούχος δεν απέκτησε μονάδες ECTS, στο πλαίσιο του προγράμματος σπουδών από το οποίο αποφοίτησε, 1 πτυχιούχος απέκτησε λιγότερο από 15 μονάδες ECTS και 2 πτυχιούχοι και η κάτοχος μεταπτυχιακού διπλώματος απέκτησαν 15 μονάδες ECTS ή παραπάνω.

Μόνο η κάτοχος μεταπτυχιακού διπλώματος απέκτησε εργασιακή εμπειρία για τουλάχιστον 6 μήνες χωρίς διακοπή πριν την έναρξη του προγράμματος σπουδών το 2020/2021.

12 πτυχιούχοι (66,7%) και η κάτοχος μεταπτυχιακού διπλώματος (100,0% ανέφεραν ότι παρακολουθούν κάποιο άλλο πρόγραμμα ανώτατης εκπαίδευσης, ως φοιτητές/τριες

πλήρους φοίτησης. Όλοι/ες θα αποκτήσουν Μεταπτυχιακό δίπλωμα (επίπεδο 7) - ISCED 7. 8 πτυχιούχοι και η κάτοχος μεταπτυχιακού διπλώματος ανέφεραν ότι ο τομέας σπουδών του επιπρόσθετου προγράμματος σπουδών είναι ή ήταν ο ίδιος με αυτόν που αποφοιτήσανε το 2020/2021. 5 πτυχιούχοι και η κάτοχος μεταπτυχιακού διπλώματος δήλωσαν ότι σπουδάζουν στο ίδιο ίδρυμα ανώτατης εκπαίδευσης από το οποίο αποφοιτήσανε το 2020/2021. 2 πτυχιούχοι ανέφεραν ότι το ίδρυμα που σπουδάζουν είναι στην Ελλάδα.

2 πτυχιούχοι (11,1%) πρόκειται να αποκτήσουν ή αποκτήσανε κάποιον τίτλο σπουδών επαγγελματικής κατάρτισης μετά την αποφοίτησή τους το 2020/2021.

12 πτυχιούχοι (66,7%) και η κάτοχος μεταπτυχιακού διπλώματος απάντησαν ότι κατά τους τελευταίους 12 μήνες συμμετείχαν σε άλλες μαθησιακές δραστηριότητες (ολοκληρωμένες ή όχι) με σκοπό τη βελτίωση των επαγγελματικών τους γνώσεων και δεξιοτήτων στον ελεύθερο χρόνο τους ή στην διάρκεια του χρόνου εργασίας τους.

5 πτυχιούχοι ότι είναι εργαζόμενοι/ες, 2 πτυχιούχοι και η κάτοχος μεταπτυχιακού διπλώματος είναι αυτοαπασχολούμενοι/ες, 10 πτυχιούχοι είναι φοιτητές/τριες, μαθητές/τριες και 3 πτυχιούχοι είναι άνεργοι/ες.

3 πτυχιούχοι απάντησαν ότι έχουν παραπάνω από μία θέση εργασίας, 1 ως εργαζόμενος/η, 1 ως αυτοαπασχολούμενος/η και 1 ως εργαζόμενος/η και αυτοαπασχολούμενος/η.

5 πτυχιούχοι και η κάτοχος μεταπτυχιακού διπλώματος εργάζονται στην Ελλάδα.

2 πτυχιούχοι απασχολούνται σε οργανισμό του οποίου ο επιχειρηματικός κλάδος είναι οι άλλες δραστηριότητες παροχής υπηρεσιών, 1 πτυχιούχος και η κάτοχος μεταπτυχιακού η εκπαίδευση, 1 πτυχιούχος η γεωργία δασοκομία & αλιεία και 1 πτυχιούχος το χονδρικό & λιανικό εμπόριο, επισκευή μηχανοκίνητων οχημάτων & μοτοσυκλετών.

2 πτυχιούχοι απασχολούνται σε οργανισμό του οποίου η κύρια επιχειρηματική δραστηριότητα είναι οι άλλες δραστηριότητες παροχής προσωπικών υπηρεσιών, 1 πτυχιούχος και η κάτοχος μεταπτυχιακού διπλώματος η εκπαίδευση, 1 πτυχιούχος το λιανικό εμπόριο εκτός από το εμπόριο μηχανοκίνητων οχημάτων και μοτοσυκλετών και 1 πτυχιούχος η φυτική και ζωική παραγωγή θήρα και συναφείς δραστηριότητες.

Η κάτοχος μεταπτυχιακού διπλώματος είναι καθηγήτρια δεύτερης γλώσσας, 1 πτυχιούχος είναι καθηγητής/τρια δευτεροβάθμιας εκπαίδευσης ανθρωπιστικών επιστημών γλωσσών και καλών τεχνών, 1 πτυχιούχος είναι κτηνοτρόφος, 1 πτυχιούχος είναι οδηγός-πωλητής, 1 πτυχιούχος είναι υπάλληλος ταχυδρομείου, ενώ 2 πτυχιούχοι δήλωσαν άλλο επάγγελμα (Καθηγήτρια ελληνικών σε ομογενείς και ξένους, καθηγήτρια γαλλικών, βιβλιοθηκάριος και babysitter, Καθηγήτρια).

3 πτυχιούχοι ανέφεραν ότι δεν είναι αυτοαπασχολούμενοι/ες και η κάτοχος μεταπτυχιακού διπλώματος ότι είναι αυτοαπασχολούμενη χωρίς αμειβόμενους εργαζόμενους.

1 πτυχιούχος δήλωσε ότι η σύμβασή του/της είναι αορίστου χρόνου και 1 πτυχιούχος ότι είναι ορισμένου χρόνου.

Κανένας/καμία απόφοιτος/η δεν εργάζεται στον δημόσιο τομέα.

3 πτυχιούχοι και η κάτοχος μεταπτυχιακού διπλώματος είναι πλήρους απασχόλησης.

Πίνακας 59. Τμήμα Φιλολογίας

Μεταβλητή	Κατηγορίες	Τίτλος σπουδών					
		Πτυχίο Πανεπιστημίου/ΤΕΙ (επίπεδο 6) - ISCED 6		Μεταπτυχιακό δίπλωμα (επίπεδο 7) - ISCED 7		Σύνολο	
		n	%	n	%	n	%
Ποιο είναι το φύλο σας;	Ανδρας	3	16,7%	0	0,0%	3	15,8%
	Γυναίκα	15	83,3%	1	100,0%	16	84,2%
	Άλλο	0	0,0%	0	0,0%	0	0,0%
Πού ζείτε κατά βάση επί του παρόντος;	Στο ίδιο μέρος που ζούσα κατά τη διάρκεια του προγράμματος σπουδών μου	12	66,7%	1	100,0%	13	68,4%
	Σε άλλο μέρος στην Ελλάδα	3	16,7%	0	0,0%	3	15,8%
	Σε άλλο μέρος στο εξωτερικό	3	16,7%	0	0,0%	3	15,8%
Ποιος ήταν ο κύριος τομέας των σπουδών σας;	Επιστήμη της εκπαίδευσης	1	5,6%	0	0,0%	1	5,3%
	Ανθρωπιστικές επιστήμες	14	77,8%	0	0,0%	14	73,7%
	Γλώσσες	3	16,7%	1	100,0%	4	21,1%
	Φαρμακευτική	0	0,0%	0	0,0%	0	0,0%
Ποιο ήταν το καθεστώς φοίτησής σας όταν αποφοιτήσατε;	φοιτητής/τρια πλήρους φοίτησης	18	100,0%	1	100,0%	19	100,0%
	φοιτητής/τρια μερικής φοίτησης	0	0,0%	0	0,0%	0	0,0%
Ποιος ήταν ο βαθμός του πτυχίου σας;	Άριστα [8,50-10,00]	4	22,2%	1	100,0%	5	26,3%
	Λίαν Καλώς [6,50-8,49)	13	72,2%	0	0,0%	13	68,4%
	Καλώς [5,00-6,49)	1	5,6%	0	0,0%	1	5,3%
Διάρκεια φοίτησης σε τρεις κατηγορίες	το πολύ ν έτη	7	38,9%	0	0,0%	7	38,9%
	(ν, ν+2] έτη	10	55,6%	0	0,0%	10	55,6%
	περισσότερα από ν+2 έτη	1	5,6%	0	0,0%	1	5,6%
Παρακολούθησατε ως μέρος του προγράμματος σπουδών σας μαθήματα σε διαφορετική γλώσσα από την κύρια γλώσσα διδασκαλίας;	Όχι	15	88,2%	1	100,0%	16	88,9%
	Ναι	2	11,8%	0	0,0%	2	11,1%

Αποκτήσατε εμπειρία στο εξωτερικό ως μέρος του προγράμματος σπουδών από το οποίο αποφοιτήσατε το 2020/2021;	Όχι	14	77,8%	0	0,0%	14	73,7%
	Ναι	4	22,2%	1	100,0%	5	26,3%
σπουδές στο εξωτερικό	Όχι	0	0,0%	0	0,0%	0	0,0%
	Ναι	4	100,0%	1	100,0%	5	100,0%
πρακτική άσκηση ή εργασιακή εμπειρία	Όχι	3	75,0%	1	100,0%	4	80,0%
	Ναι	1	25,0%	0	0,0%	1	20,0%
μαθήματα ξένης γλώσσας	Όχι	3	75,0%	1	100,0%	4	80,0%
	Ναι	1	25,0%	0	0,0%	1	20,0%
θερινό σχολείο, σεμινάριο ή παρόμοια δραστηριότητα	Όχι	4	100,0%	1	100,0%	5	100,0%
	Ναι	0	0,0%	0	0,0%	0	0,0%
Αποκτήσατε πιστωτικές μονάδες ECTS, οι οποίες αναγνωρίστηκαν στο πλαίσιο του προγράμματος σπουδών από το οποίο αποφοιτήσατε το 2020/21;	Όχι	1	25,0%	0	0,0%	1	20,0%
	Ναι, λιγότερο από 15 μονάδες ECTS	1	25,0%	0	0,0%	1	20,0%
	Ναι, 15 μονάδες ECTS ή παραπάνω	2	50,0%	1	100,0%	3	60,0%
Υποστηρίχθηκε η παραμονή σας στο εξωτερικό από κάποιο πρόγραμμα κινητικότητας;	Όχι	0	0,0%	0	0,0%	0	0,0%
	Ναι, από ένα πρόγραμμα της ΕΕ (π.χ. Erasmus)	4	100,0%	1	100,0%	5	100,0%
	Ναι, από ένα εθνικό πρόγραμμα	0	0,0%	0	0,0%	0	0,0%
	Ναι, από άλλο πρόγραμμα	0	0,0%	0	0,0%	0	0,0%
Πριν την έναρξη του προγράμματος σπουδών το 2020/2021, αποκτήσατε εργασιακή εμπειρία για τουλάχιστον 6 μήνες χωρίς διακοπή;	Όχι	17	100,0%	0	0,0%	17	94,4%
	Ναι	0	0,0%	1	100,0%	1	5,6%
Μετά την απόκτηση του πτυχίου σας το 2020/2021, παρακολουθήσατε κάποιο άλλο πρόγραμμα ανώτατης εκπαίδευσης;	Όχι	6	33,3%	0	0,0%	6	31,6%
	Ναι	12	66,7%	1	100,0%	13	68,4%
Ποιος είναι ο τίτλος σπουδών που αποκτήσατε;	Πτυχίο Πανεπιστημίου/ΤΕΙ (επίπεδο 6) - ISCED 6	0	0,0%	0	0,0%	0	0,0%

	Μεταπτυχιακό δίπλωμα (επίπεδο 7) - ISCED 7	12	100,0%	1	100,0%	13	100,0%
	Διδακτορικό δίπλωμα (επίπεδο 8) - ISCED 8	0	0,0%	0	0,0%	0	0,0%
Ο κύριος τομέας σπουδών του επιπρόσθετου προγράμματος σπουδών είναι ή ήταν ο ίδιος με αυτόν που αποφοιτήσατε το 2020/2021;	Όχι	3	27,3%	0	0,0%	3	25,0%
	Ναι	8	72,7%	1	100,0%	9	75,0%
Ποιος είναι ή ήταν ο κύριος τομέας σπουδών του επιπρόσθετου προγράμματος;	Επιστήμη της εκπαίδευσης	1	33,3%	0	0,0%	1	33,3%
	Κοινωνικές επιστήμες, δημοσιογραφία και πληροφόρηση	1	33,3%	0	0,0%	1	33,3%
	Ψυχολογία	1	33,3%	0	0,0%	1	33,3%
Σπουδάζετε ή σπουδάσατε στο ίδιο ίδρυμα ανώτατης εκπαίδευσης από το οποίο αποφοιτήσατε το 2020/2021;	Όχι	7	58,3%	0	0,0%	7	53,8%
	Ναι	5	41,7%	1	100,0%	6	46,2%
Αυτό το ίδρυμα ανώτατης εκπαίδευσης ήταν ή είναι στην Ελλάδα;	Όχι, σε άλλη χώρα, ειδικότερα	5	71,4%	0	0,0%	5	71,4%
	Ναι	2	28,6%	0	0,0%	2	28,6%
Αποφοιτήσατε από το πρόγραμμα σπουδών;	Όχι, έφυγα χωρίς τίτλο σπουδών	0	0,0%	0	0,0%	0	0,0%
	Όχι, είμαι ακόμη εγγεγραμμένος/η	12	100,0%	1	100,0%	13	100,0%
	Ναι	0	0,0%	0	0,0%	0	0,0%
Ποιο είναι το καθεστώς φοίτησής σας;	Φοιτητής/τρια πλήρους φοίτησης	12	100,0%	1	100,0%	13	100,0%
	Φοιτητής/τρια μερικής φοίτησης	0	0,0%	0	0,0%	0	0,0%
Πρόκειται να αποκτήσετε ή αποκτήσατε κάποιον τίτλο σπουδών επαγγελματικής κατάρτισης μετά την αποφοίτηση το 2020/2021;	Όχι	16	88,9%	1	100,0%	17	89,5%
	Ναι	2	11,1%	0	0,0%	2	10,5%
Κατά τους τελευταίους 12 μήνες συμμετείχατε σε άλλες μαθησιακές δραστηριότητες (ολοκληρωμένες ή όχι) με σκοπό τη βελτίωση των επαγγελματικών σας γνώσεων και δεξιοτήτων στον ελεύθερο χρόνο	Όχι	6	33,3%	0	0,0%	6	31,6%
	Ναι	12	66,7%	1	100,0%	13	68,4%

σας ή στην διάρκεια του χρόνου εργασίας σας;							
Εργαζόμενος/η	Όχι	13	72,2%	1	100,0%	14	73,7%
	Ναι	5	27,8%	0	0,0%	5	26,3%
Αυτοαπασχολούμενος/η	Όχι	16	88,9%	0	0,0%	16	84,2%
	Ναι	2	11,1%	1	100,0%	3	15,8%
Φοιτητής/τρια, μαθητής/τρια	Όχι	8	44,4%	1	100,0%	9	47,4%
	Ναι	10	55,6%	0	0,0%	10	52,6%
Άνεργος/η	Όχι	15	83,3%	1	100,0%	16	84,2%
	Ναι	3	16,7%	0	0,0%	3	15,8%
Έχετε παραπάνω από μία θέση εργασίας;	Όχι	4	57,1%	1	100,0%	5	62,5%
	Ναι, έχω παραπάνω από μία θέση εργασίας	3	42,9%	0	0,0%	3	37,5%
Πού εργάζεστε;	Στην Ελλάδα	5	83,3%	1	100,0%	6	85,7%
	Στο εξωτερικό	1	16,7%	0	0,0%	1	14,3%
Σε ποιον επιχειρηματικό κλάδο ανήκει ο οργανισμός στον οποίο εργάζεστε;	Άλλες δραστηριότητες παροχής υπηρεσιών	2	40,0%	0	0,0%	2	33,3%
	Εκπαίδευση	1	20,0%	1	100,0%	2	33,3%
	Γεωργία δασοκομία & αλιεία	1	20,0%	0	0,0%	1	16,7%
	Χονδρικό & λιανικό εμπόριο, επισκευή μηχανοκίνητων οχημάτων & μοτοσυκλετών	1	20,0%	0	0,0%	1	16,7%
Ποια είναι η κύρια επιχειρηματική δραστηριότητα του οργανισμού στον οποίο εργάζεστε;	Άλλες δραστηριότητες παροχής προσωπικών υπηρεσιών	2	40,0%	0	0,0%	2	33,3%
	Εκπαίδευση	1	20,0%	1	100,0%	2	33,3%
	Λιανικό εμπόριο εκτός από το εμπόριο μηχανοκίνητων οχημάτων και μοτοσυκλετών	1	20,0%	0	0,0%	1	16,7%
	Φυτική και ζωική παραγωγή θήρα και συναφείς δραστηριότητες	1	20,0%	0	0,0%	1	16,7%
Ποιο είναι το επάγγελμά σας; Αν το επάγγελμά σας δεν περιλαμβάνεται	Άλλο	2	33,3%	0	0,0%	2	28,6%
	Καθηγητής δεύτερης γλώσσας	0	0,0%	1	100,0%	1	14,3%

στη λίστα, παρακαλούμε επιλέξτε εκείνο που ταιριάζει περισσότερο.	Καθηγητής δευτεροβάθμιας εκπαίδευσης ανθρωπιστικών επιστημών γλωσσών και καλών τεχνών	1	16,7%	0	0,0%	1	14,3%
	Κτηνοτρόφος	1	16,7%	0	0,0%	1	14,3%
	Οδηγός-πωλητής	1	16,7%	0	0,0%	1	14,3%
	Υπάλληλος ταχυδρομείου	1	16,7%	0	0,0%	1	14,3%
Είσαστε αυτοαπασχολούμενος/η;	Όχι	3	50,0%	0	0,0%	3	42,9%
	Ναι, αυτοαπασχολούμενος/η με αμειβόμενους εργαζόμενους	0	0,0%	0	0,0%	0	0,0%
	Ναι, αυτοαπασχολούμενος/η χωρίς αμειβόμενους εργαζόμενους	3	50,0%	1	100,0%	4	57,1%
Ποιο είναι το είδος της σύμβασής σας σήμερα;	Αορίστου χρόνου	1	33,3%	0	0,0%	1	33,3%
	Ορισμένου χρόνου	1	33,3%	0	0,0%	1	33,3%
	Άλλο	1	33,3%	0	0,0%	1	33,3%
Εργάζεστε στον δημόσιο τομέα;	Όχι	3	100,0%	0	0,0%	3	100,0%
	Ναι	0	0,0%	0	0,0%	0	0,0%
Είστε εργαζόμενος/η πλήρους απασχόλησης; Να συμπεριλάβετε την αυτοαπασχόληση	Όχι, εργάζομαι με καθεστώς μερικής απασχόλησης	2	40,0%	0	0,0%	2	33,3%
	Ναι	3	60,0%	1	100,0%	4	66,7%
Είσαστε εργαζόμενος/η ή αυτοαπασχολούμενος/η στην/στις επιπρόσθετη/ες θέση/εις εργασίας σας;	Εργαζόμενος/η	1	33,3%	0	0,0%	1	33,3%
	Αυτοαπασχολούμενος/η	1	33,3%	0	0,0%	1	33,3%
	Εργαζόμενος/η και αυτοαπασχολούμενος/η	1	33,3%	0	0,0%	1	33,3%

3.11.37 Τμήμα Φιλοσοφίας & Παιδαγωγικής

Από το τμήμα Φιλοσοφίας & Παιδαγωγικής υπήρχαν 26 συμμετοχές στην έρευνα, 20 πτυχιούχοι (3 άνδρες και 17 γυναίκες) και 6 κάτοχοι μεταπτυχιακού διπλώματος (1 άνδρας και 5 γυναίκες). Στον Πίνακα 60 παρουσιάζονται τα αποτελέσματα των αναλύσεων.

18 απόφοιτοι/ες (69,2%) ζουν στο ίδιο μέρος που ζούσαν κατά τη διάρκεια του προγράμματος σπουδών τους, 6 (23,1%) σε άλλο μέρος στην Ελλάδα, ενώ 2 (7,7%) ζουν σε άλλο μέρος στο εξωτερικό. 13 πτυχιούχοι και 5 κάτοχοι μεταπτυχιακού διπλώματος ζουν στο ίδιο μέρος που ζούσαν κατά τη διάρκεια του προγράμματος σπουδών τους, 5 πτυχιούχοι και 1 κάτοχος μεταπτυχιακού διπλώματος σε άλλο μέρος στην Ελλάδα και 2 πτυχιούχοι ζουν σε άλλο μέρος στο εξωτερικό.

Όλοι/ες οι απόφοιτοι/ες ήταν φοιτητές/τριες πλήρους φοίτησης.

4 από τους/τις 20 πτυχιούχους και 5 από τους/τις 6 κατόχους μεταπτυχιακού διπλώματος είχαν βαθμό πτυχίου Άριστα, ενώ 16 πτυχιούχοι 1 κάτοχος μεταπτυχιακού διπλώματος είχαν βαθμό πτυχίου Λίαν Καλώς.

Από τους/τις πτυχιούχους απόφοιτους/ες, 8 (40,0%) αποφοίτησαν σε n έτη φοίτησης, 10 (50,0%) σε $(n, n+2]$ έτη και 2 (10,0%) σε περισσότερα από $n+2$ έτη φοίτησης.

6 πτυχιούχοι (30,0%) παρακολούθησαν μαθήματα σε διαφορετική γλώσσα από την κύρια γλώσσα διδασκαλίας, ως μέρος του προγράμματος σπουδών τους.

4 πτυχιούχοι (20,0%) και 1 κάτοχος μεταπτυχιακού διπλώματος (16,7%) απέκτησαν εμπειρία στο εξωτερικό ως μέρος του προγράμματος σπουδών τους, 3 πτυχιούχοι για σπουδές στο εξωτερικό, 1 πτυχιούχος και ο/η κάτοχος μεταπτυχιακού διπλώματος για πρακτική άσκηση ή εργασιακή εμπειρία και 1 πτυχιούχος για μαθήματα ξένης γλώσσας. 1 πτυχιούχος ανέφερε ότι η παραμονή του/της στο εξωτερικό δεν υποστηρίχθηκε από κάποιο πρόγραμμα κινητικότητας, ενώ 3 πτυχιούχοι και ο/η κάτοχος μεταπτυχιακού διπλώματος ότι υποστηρίχθηκε από ένα πρόγραμμα της ΕΕ (π.χ. Erasmus).

2 πτυχιούχοι (10,0%) και 1 κάτοχος μεταπτυχιακού διπλώματος (16,7%) απέκτησαν εργασιακή εμπειρία για τουλάχιστον 6 μήνες χωρίς διακοπή πριν την έναρξη του προγράμματος σπουδών το 2020/2021.

11 πτυχιούχοι (55,0%) και 1 κάτοχοι μεταπτυχιακού διπλώματος (16,7%) ανέφεραν ότι παρακολούθησαν ή παρακολουθούν κάποιο άλλο πρόγραμμα ανώτατης εκπαίδευσης. 1 πτυχιούχος ανέφερε ότι ο τίτλος σπουδών που απέκτησε ή θα αποκτήσεις είναι το Πτυχίο Πανεπιστημίου/ΤΕΙ (επίπεδο 6) - ISCED 6, 10 πτυχιούχοι το Μεταπτυχιακό δίπλωμα (επίπεδο 7) - ISCED 7 και ο/η κάτοχος μεταπτυχιακού διπλώματος το Διδακτορικό δίπλωμα (επίπεδο 8) - ISCED 8. 6 πτυχιούχοι και ο/η κάτοχος μεταπτυχιακού διπλώματος ανέφεραν ότι ο τομέας σπουδών του επιπρόσθετου προγράμματος σπουδών είναι ή ήταν ο ίδιος με αυτόν που αποφοιτήσανε το 2020/2021. 6 πτυχιούχοι και ο/η κάτοχος μεταπτυχιακού διπλώματος ότι σπουδάζουν ή σπουδάσανε στο ίδιο ίδρυμα ανώτατης εκπαίδευσης από το οποίο αποφοιτήσανε το 2020/2021. Κανένας/καμία δεν σπουδάζει ή σπούδασε σε ίδρυμα που ήταν ή είναι στην Ελλάδα. 10 πτυχιούχοι και ο/η κάτοχος μεταπτυχιακού διπλώματος είναι ακόμη εγγεγραμμένοι/ες και 1 πτυχιούχος αποφοίτησε από το επιπρόσθετο πρόγραμμα σπουδών. 9 πτυχιούχοι είναι φοιτητές/τριες πλήρους φοίτησης στο επιπρόσθετο πρόγραμμα ανώτατης εκπαίδευσης που παρακολούθησαν ή παρακολουθούν, ενώ 1 πτυχιούχος είναι μερικής φοίτησης.

2 πτυχιούχοι (10,0%) δήλωσαν ότι πρόκειται να αποκτήσουν ή αποκτήσανε κάποιον τίτλο σπουδών επαγγελματικής κατάρτισης μετά την αποφοίτησή τους το 2020/2021.

17 πτυχιούχοι (89,5%) και 5 κάτοχοι μεταπτυχιακού διπλώματος (83,3%) απάντησαν ότι κατά τους τελευταίους 12 μήνες συμμετείχαν σε άλλες μαθησιακές δραστηριότητες (ολοκληρωμένες ή όχι) με σκοπό τη βελτίωση των επαγγελματικών τους γνώσεων και δεξιοτήτων στον ελεύθερο χρόνο τους ή στην διάρκεια του χρόνου εργασίας τους.

8 πτυχιούχοι και 4 κάτοχοι μεταπτυχιακού διπλώματος είναι εργαζόμενοι/ες, 2 πτυχιούχοι και 1 κάτοχος μεταπτυχιακού διπλώματος είναι αυτοαπασχολούμενοι/ες, 9 πτυχιούχοι είναι φοιτητές/τριες, μαθητές/τριες και 8 πτυχιούχοι και 2 κάτοχοι μεταπτυχιακού διπλώματος είναι άνεργοι/ες.

2 πτυχιούχοι και 1 κάτοχος μεταπτυχιακού διπλώματος έχουν παραπάνω από μία θέση εργασίας, οι 2 πτυχιούχοι ως εργαζόμενοι/ες και ο/η κάτοχος μεταπτυχιακού διπλώματος ως αυτοαπασχολούμενος/η.

9 πτυχιούχοι και 4 κάτοχοι μεταπτυχιακού διπλώματος απάντησαν ότι εργάζονται στην Ελλάδα.

3 πτυχιούχοι και 2 κάτοχοι μεταπτυχιακού διπλώματος απασχολούνται σε οργανισμό του οποίου ο επιχειρηματικός κλάδος είναι η εκπαίδευση, 2 πτυχιούχοι και 1 κάτοχος μεταπτυχιακού διπλώματος οι άλλες δραστηριότητες παροχής υπηρεσιών, 2 πτυχιούχοι οι επαγγελματικές επιστημονικές & τεχνικές δραστηριότητες, 1 πτυχιούχος οι δραστηριότητες ετερόδικων οργανισμών & φορέων και 1 πτυχιούχος το χονδρικό & λιανικό εμπόριο, επισκευή μηχανοκίνητων οχημάτων & μοτοσυκλετών.

3 πτυχιούχοι και 2 κάτοχοι μεταπτυχιακού διπλώματος απασχολούνται σε οργανισμό του οποίου η κύρια επιχειρηματική δραστηριότητα είναι η εκπαίδευση, 1 πτυχιούχος και 1 κάτοχος μεταπτυχιακού διπλώματος οι άλλες δραστηριότητες παροχής προσωπικών υπηρεσιών, 1 πτυχιούχος οι άλλες επαγγελματικές επιστημονικές και τεχνικές δραστηριότητες, 1 πτυχιούχος οι αρχιτεκτονικές δραστηριότητες και δραστηριότητες μηχανικών· τεχνικές δοκιμές και αναλύσεις, 1 πτυχιούχος η επισκευή ηλεκτρονικών υπολογιστών και ειδών ατομικής ή οικιακής χρήσης και 1 κάτοχος μεταπτυχιακού διπλώματος το λιανικό εμπόριο εκτός από το εμπόριο μηχανοκίνητων οχημάτων και μοτοσυκλετών.

1 πτυχιούχοι και 1 κάτοχος μεταπτυχιακού διπλώματος είναι γραμματείς, 1 πτυχιούχος και 1 κάτοχος μεταπτυχιακού διπλώματος είναι καθηγητές/τριες δευτεροβάθμιας εκπαίδευσης ανθρωπιστικών επιστημών γλωσσών και καλών τεχνών, 1 πτυχιούχος είναι γραμματέας πρακτικών, 1 πτυχιούχος είναι διευθυντής/τρια εκπαιδευτικού ιδρύματος, 1 πτυχιούχος είναι καθηγητής/τρια δεύτερης γλώσσας, 1 κάτοχος μεταπτυχιακού διπλώματος είναι οδηγός-πωλητής, 1 πτυχιούχος εργάζεται σε ταμείο καταστήματος, 1 κάτοχος μεταπτυχιακού διπλώματος είναι υπάλληλος γραμματείας, 1 πτυχιούχος είναι υπάλληλος γραφείου και 1 πτυχιούχος είναι χημικός μηχανικός.

6 πτυχιούχοι και 4 κάτοχοι μεταπτυχιακού διπλώματος ανέφεραν ότι δεν είναι αυτοαπασχολούμενοι/ες και 3 πτυχιούχοι ότι είναι αυτοαπασχολούμενοι/ες χωρίς αμειβόμενους εργαζόμενους.

3 πτυχιούχοι και 3 κάτοχοι μεταπτυχιακού διπλώματος δήλωσαν ότι η σύμβασή τους είναι αορίστου χρόνου και 1 πτυχιούχος και 1 κάτοχος ότι είναι ορισμένου χρόνου.

1 κάτοχος μεταπτυχιακού διπλώματος εργάζεται στον δημόσιο τομέα.

4 πτυχιούχοι και 3 κάτοχοι μεταπτυχιακού διπλώματος είναι πλήρους απασχόλησης.

Πίνακας 60. Τμήμα Φιλοσοφίας & Παιδαγωγικής

Μεταβλητή	Κατηγορίες	Τίτλος σπουδών					
		Πτυχίο Πανεπιστημίου/ΤΕΙ (επίπεδο 6) - ISCED 6		Μεταπτυχιακό δίπλωμα (επίπεδο 7) - ISCED 7		Σύνολο	
		n	%	n	%	n	%
Ποιο είναι το φύλο σας;	Ανδρας	3	15,0%	1	16,7%	4	15,4%
	Γυναίκα	17	85,0%	5	83,3%	22	84,6%
	Άλλο	0	0,0%	0	0,0%	0	0,0%
Πού ζείτε κατά βάση επί του παρόντος;	Στο ίδιο μέρος που ζούσα κατά τη διάρκεια του προγράμματος σπουδών μου	13	65,0%	5	83,3%	18	69,2%
	Σε άλλο μέρος στην Ελλάδα	5	25,0%	1	16,7%	6	23,1%
	Σε άλλο μέρος στο εξωτερικό	2	10,0%	0	0,0%	2	7,7%
Ποιος ήταν ο κύριος τομέας των σπουδών σας;	Επιστήμη της εκπαίδευσης	9	45,0%	4	66,7%	13	50,0%
	Ανθρωπιστικές επιστήμες	11	55,0%	2	33,3%	13	50,0%
Ποιο ήταν το καθεστώς φοίτησής σας όταν αποφοιτήσατε;	φοιτητής/τρια πλήρους φοίτησης	20	100,0%	6	100,0%	26	100,0%
	φοιτητής/τρια μερικής φοίτησης	0	0,0%	0	0,0%	0	0,0%
Ποιος ήταν ο βαθμός του πτυχίου σας;	Άριστα [8,50-10,00]	4	20,0%	5	83,3%	9	34,6%
	Λίαν Καλώς [6,50-8,49)	16	80,0%	1	16,7%	17	65,4%
	Καλώς [5,00-6,49)	0	0,0%	0	0,0%	0	0,0%
Διάρκεια φοίτησης σε τρεις κατηγορίες	το πολύ ν έτη	8	40,0%	0	0,0%	8	40,0%
	(ν, ν+2) έτη	10	50,0%	0	0,0%	10	50,0%
	περισσότερα από ν+2 έτη	2	10,0%	0	0,0%	2	10,0%
Παρακολοθήσατε ως μέρος του προγράμματος σπουδών σας μαθήματα σε διαφορετική γλώσσα από την κύρια γλώσσα διδασκαλίας;	Όχι	14	70,0%	6	100,0%	20	76,9%
	Ναι	6	30,0%	0	0,0%	6	23,1%
Αποκτήσατε εμπειρία στο εξωτερικό ως μέρος του προγράμματος σπουδών από το οποίο αποφοιτήσατε το 2020/2021; σπουδές στο εξωτερικό	Όχι	16	80,0%	5	83,3%	21	80,8%
	Ναι	4	20,0%	1	16,7%	5	19,2%
	Όχι	1	25,0%	1	100,0%	2	40,0%

	Ναι	3	75,0%	0	0,0%	3	60,0%
πρακτική άσκηση ή εργασιακή εμπειρία	Όχι	3	75,0%	0	0,0%	3	60,0%
	Ναι	1	25,0%	1	100,0%	2	40,0%
μαθήματα ξένης γλώσσας	Όχι	3	75,0%	1	100,0%	4	80,0%
	Ναι	1	25,0%	0	0,0%	1	20,0%
θερινό σχολείο, σεμινάριο ή παρόμοια δραστηριότητα	Όχι	4	100,0%	1	100,0%	5	100,0%
	Ναι	0	0,0%	0	0,0%	0	0,0%
Αποκτήσατε πιστωτικές μονάδες ECTS, οι οποίες αναγνωρίστηκαν στο πλαίσιο του προγράμματος σπουδών από το οποίο αποφοιτήσατε το 2020/21;	Όχι	1	25,0%	1	100,0%	2	40,0%
	Ναι, λιγότερο από 15 μονάδες ECTS	0	0,0%	0	0,0%	0	0,0%
	Ναι, 15 μονάδες ECTS ή παραπάνω	3	75,0%	0	0,0%	3	60,0%
Υποστηρίχθηκε η παραμονή σας στο εξωτερικό από κάποιο πρόγραμμα κινητικότητας;	Όχι	1	25,0%	0	0,0%	1	20,0%
	Ναι, από ένα πρόγραμμα της ΕΕ (π.χ. Erasmus)	3	75,0%	1	100,0%	4	80,0%
	Ναι, από ένα εθνικό πρόγραμμα	0	0,0%	0	0,0%	0	0,0%
	Ναι, από άλλο πρόγραμμα	0	0,0%	0	0,0%	0	0,0%
Πριν την έναρξη του προγράμματος σπουδών το 2020/2021, αποκτήσατε εργασιακή εμπειρία για τουλάχιστον 6 μήνες χωρίς διακοπή;	Όχι	18	90,0%	5	83,3%	23	88,5%
	Ναι	2	10,0%	1	16,7%	3	11,5%
Μετά την απόκτηση του πτυχίου σας το 2020/2021, παρακολουθήσατε κάποιο άλλο πρόγραμμα ανώτατης εκπαίδευσης;	Όχι	9	45,0%	5	83,3%	14	53,8%
	Ναι	11	55,0%	1	16,7%	12	46,2%
Ποιος είναι ο τίτλος σπουδών που αποκτήσατε;	Πτυχίο Πανεπιστημίου/ΤΕΙ (επίπεδο 6) - ISCED 6	1	9,1%	0	0,0%	1	8,3%
	Μεταπτυχιακό δίπλωμα (επίπεδο 7) - ISCED 7	10	90,9%	0	0,0%	10	83,3%
	Διδακτορικό δίπλωμα (επίπεδο 8) - ISCED 8	0	0,0%	1	100,0%	1	8,3%
Ο κύριος τομέας σπουδών του επιπρόσθετου προγράμματος σπουδών είναι ή ήταν ο ίδιος με	Όχι	4	40,0%	0	0,0%	4	36,4%
	Ναι	6	60,0%	1	100,0%	7	63,6%

αυτόν που αποφοιτήσατε το 2020/2021;							
Ποιος είναι ή ήταν ο κύριος τομέας σπουδών του επιπρόσθετου προγράμματος;	Ψυχολογία	1	25,0%	0	0,0%	1	25,0%
	Νομικές σπουδές	2	50,0%	0	0,0%	2	50,0%
	Κοινωνική πρόνοια	1	25,0%	0	0,0%	1	25,0%
Σπουδάζετε ή σπουδάσατε στο ίδιο ίδρυμα ανώτατης εκπαίδευσης από το οποίο αποφοιτήσατε το 2020/2021;	Όχι	5	45,5%	0	0,0%	5	41,7%
	Ναι	6	54,5%	1	100,0%	7	58,3%
Αυτό το ίδρυμα ανώτατης εκπαίδευσης ήταν ή είναι στην Ελλάδα;	Όχι, σε άλλη χώρα, ειδικότερα	5	100,0%	0	0,0%	5	100,0%
	Ναι	0	0,0%	0	0,0%	0	0,0%
Αποφοιτήσατε από το πρόγραμμα σπουδών;	Όχι, έφυγα χωρίς τίτλο σπουδών	0	0,0%	0	0,0%	0	0,0%
	Όχι, είμαι ακόμη εγγεγραμμένος/η	10	90,9%	1	100,0%	11	91,7%
	Ναι	1	9,1%	0	0,0%	1	8,3%
Ποιο είναι το καθεστώς φοίτησής σας;	Φοιτητής/τρια πλήρους φοίτησης	9	90,0%	0	0,0%	9	90,0%
	Φοιτητής/τρια μερικής φοίτησης	1	10,0%	0	0,0%	1	10,0%
Πρόκειται να αποκτήσετε ή αποκτήσατε κάποιον τίτλο σπουδών επαγγελματικής κατάρτισης μετά την αποφοίτηση το 2020/2021;	Όχι	18	90,0%	6	100,0%	24	92,3%
	Ναι	2	10,0%	0	0,0%	2	7,7%
Κατά τους τελευταίους 12 μήνες συμμετείχατε σε άλλες μαθησιακές δραστηριότητες (ολοκληρωμένες ή όχι) με σκοπό τη βελτίωση των επαγγελματικών σας γνώσεων και δεξιοτήτων στον ελεύθερο χρόνο σας ή στην διάρκεια του χρόνου εργασίας σας;	Όχι	2	10,5%	1	16,7%	3	12,0%
	Ναι	17	89,5%	5	83,3%	22	88,0%
Εργαζόμενος/η	Όχι	12	60,0%	2	33,3%	14	53,8%
	Ναι	8	40,0%	4	66,7%	12	46,2%
Αυτοαπασχολούμενος/η	Όχι	18	90,0%	5	83,3%	23	88,5%
	Ναι	2	10,0%	1	16,7%	3	11,5%
Φοιτητής/τρια, μαθητής/τρια	Όχι	11	55,0%	6	100,0%	17	65,4%

	Ναι	9	45,0%	0	0,0%	9	34,6%
Ανεργος/η	Όχι	12	60,0%	4	66,7%	16	61,5%
	Ναι	8	40,0%	2	33,3%	10	38,5%
Έχετε παραπάνω από μία θέση εργασίας;	Όχι	7	77,8%	3	75,0%	10	76,9%
	Ναι, έχω παραπάνω από μία θέση εργασίας	2	22,2%	1	25,0%	3	23,1%
Πού εργάζεστε;	Στην Ελλάδα	9	100,0%	4	100,0%	13	100,0%
	Στο εξωτερικό	0	0,0%	0	0,0%	0	0,0%
Σε ποιον επιχειρηματικό κλάδο ανήκει ο οργανισμός στον οποίο εργάζεστε;	Εκπαίδευση	3	37,5%	2	50,0%	5	41,7%
	Άλλες δραστηριότητες παροχής υπηρεσιών	2	25,0%	1	25,0%	3	25,0%
	Επαγγελματικές επιστημονικές & τεχνικές δραστηριότητες	2	25,0%	0	0,0%	2	16,7%
	Δραστηριότητες ετερόδικων οργανισμών & φορέων	1	12,5%	0	0,0%	1	8,3%
	Χονδρικό & λιανικό εμπόριο, επισκευή μηχανοκίνητων οχημάτων & μοτοσυκλετών	0	0,0%	1	25,0%	1	8,3%
Ποια είναι η κύρια επιχειρηματική δραστηριότητα του οργανισμού στον οποίο εργάζεστε;	Εκπαίδευση	3	42,9%	2	50,0%	5	45,5%
	Άλλες δραστηριότητες παροχής προσωπικών υπηρεσιών	1	14,3%	1	25,0%	2	18,2%
	Άλλες επαγγελματικές επιστημονικές και τεχνικές δραστηριότητες	1	14,3%	0	0,0%	1	9,1%
	Αρχιτεκτονικές δραστηριότητες και δραστηριότητες μηχανικών· τεχνικές δοκιμές και αναλύσεις	1	14,3%	0	0,0%	1	9,1%
	Επισκευή ηλεκτρονικών υπολογιστών και ειδών ατομικής ή οικιακής χρήσης	1	14,3%	0	0,0%	1	9,1%
	Λιανικό εμπόριο εκτός από το εμπόριο μηχανοκίνητων οχημάτων και μοτοσυκλετών	0	0,0%	1	25,0%	1	9,1%
Ποιο είναι το επάγγελμά σας; Αν το επάγγελμά σας δεν περιλαμβάνεται στη λίστα, παρακαλούμε επιλέξτε εκείνο που ταιριάζει περισσότερο.	Γραμματέας	1	12,5%	1	25,0%	2	16,7%
	Καθηγητής/τρια δευτεροβάθμιας εκπαίδευσης ανθρωπιστικών επιστημών γλωσσών και καλών τεχνών	1	12,5%	1	25,0%	2	16,7%
	Γραμματέας πρακτικών	1	12,5%	0	0,0%	1	8,3%
	Διευθυντής εκπαιδευτικού ιδρύματος	1	12,5%	0	0,0%	1	8,3%
	Καθηγητής/τρια δεύτερης γλώσσας	1	12,5%	0	0,0%	1	8,3%

	Οδηγός-πωλητής	0	0,0%	1	25,0%	1	8,3%
	Ταμείο καταστήματος	1	12,5%	0	0,0%	1	8,3%
	Υπάλληλος γραμματείας	0	0,0%	1	25,0%	1	8,3%
	Υπάλληλος γραφείου	1	12,5%	0	0,0%	1	8,3%
	Χημικός μηχανικός	1	12,5%	0	0,0%	1	8,3%
Είσαστε αυτοαπασχολούμενος/η;	Όχι	6	66,7%	4	100,0%	10	76,9%
	Ναι, αυτοαπασχολούμενος/η με αμειβόμενους εργαζόμενους	0	0,0%	0	0,0%	0	0,0%
	Ναι, αυτοαπασχολούμενος/η χωρίς αμειβόμενους εργαζόμενους	3	33,3%	0	0,0%	3	23,1%
Ποιο είναι το είδος της σύμβασής σας σήμερα;	Αορίστου χρόνου	3	75,0%	3	75,0%	6	75,0%
	Ορισμένου χρόνου	1	25,0%	1	25,0%	2	25,0%
	Άλλο	0	0,0%	0	0,0%	0	0,0%
Εργάζεστε στον δημόσιο τομέα;	Όχι	5	100,0%	3	75,0%	8	88,9%
	Ναι	0	0,0%	1	25,0%	1	11,1%
Είστε εργαζόμενος/η πλήρους απασχόλησης; Να συμπεριλάβετε την αυτοαπασχόληση	Όχι, εργάζομαι με καθεστώς μερικής απασχόλησης	3	42,9%	1	25,0%	4	36,4%
	Ναι	4	57,1%	3	75,0%	7	63,6%
Είσαστε εργαζόμενος/η ή αυτοαπασχολούμενος/η στην/στις επιπρόσθετη/ες θέση/εις εργασίας σας;	Εργαζόμενος/η	2	100,0%	0	0,0%	2	66,7%
	Αυτοαπασχολούμενος/η	0	0,0%	1	100,0%	1	33,3%
	Εργαζόμενος/η και αυτοαπασχολούμενος/η	0	0,0%	0	0,0%	0	0,0%

3.11.38 Τμήμα Φυσικής

Από το τμήμα Φυσικής υπήρχαν 23 συμμετοχές στην έρευνα, 18 πτυχιούχοι (7 άνδρες και 11 γυναίκες) και 5 κάτοχοι μεταπτυχιακού διπλώματος (4 άνδρες και 1 γυναίκα). Στον Πίνακα 61 παρουσιάζονται τα αποτελέσματα των αναλύσεων.

11 απόφοιτοι/ες (47,8%) ζουν στο ίδιο μέρος που ζούσαν κατά τη διάρκεια του προγράμματος σπουδών τους, 3 (13,0%) σε άλλο μέρος στην Ελλάδα, ενώ 9 (39,1%) ζουν σε άλλο μέρος στο εξωτερικό. 9 πτυχιούχοι και 2 κάτοχοι μεταπτυχιακού διπλώματος ζουν στο ίδιο μέρος που ζούσαν κατά τη διάρκεια του προγράμματος σπουδών τους, 2 πτυχιούχοι και 1 κάτοχος μεταπτυχιακού διπλώματος σε άλλο μέρος στην Ελλάδα και 7 πτυχιούχοι 2 κάτοχοι μεταπτυχιακού διπλώματος ζουν σε άλλο μέρος στο εξωτερικό.

Όλοι/ες οι απόφοιτοι/ες ήταν φοιτητές/τριες πλήρους φοίτησης.

4 από τους/τις 18 πτυχιούχους και 4 από τους/τις 5 κατόχους μεταπτυχιακού διπλώματος είχαν βαθμό πτυχίου Άριστα, ενώ 13 πτυχιούχοι 1 κάτοχος μεταπτυχιακού διπλώματος είχαν βαθμό πτυχίου Λίαν Καλώς. 1 πτυχιούχος είχε βαθμό πτυχίου Καλώς.

Από τους/τις πτυχιούχους απόφοιτους/ες, 2 (11,1%) αποφοίτησαν σε n έτη φοίτησης, 15 (83,3%) σε $(n, n+2]$ έτη και 1 (5,6%) σε περισσότερα από $n+2$ έτη φοίτησης.

5 πτυχιούχοι (27,8%) και 2 κάτοχοι μεταπτυχιακού διπλώματος (40,0%) ανέφεραν ότι ως μέρος του προγράμματος σπουδών τους παρακολούθησαν μαθήματα σε διαφορετική γλώσσα από την κύρια γλώσσα διδασκαλίας.

7 πτυχιούχοι (38,9%) και 1 κάτοχος μεταπτυχιακού διπλώματος (20,0%) ανέφεραν ότι απέκτησαν εμπειρία στο εξωτερικό ως μέρος του προγράμματος σπουδών τους, 5 πτυχιούχοι και ο/η κάτοχος μεταπτυχιακού διπλώματος για σπουδές στο εξωτερικό και 3 πτυχιούχοι για πρακτική άσκηση ή εργασιακή εμπειρία. Σε όλους/ες η παραμονή τους στο εξωτερικό υποστηρίχθηκε από ένα πρόγραμμα της ΕΕ (π.χ. Erasmus). 2 πτυχιούχοι ανέφεραν ότι δεν αποκτήσαν μονάδες ECTS, στο πλαίσιο του προγράμματος σπουδών από το οποίο αποφοιτήσαν, 3 πτυχιούχοι ανέφεραν ότι απέκτησαν λιγότερο από 15 μονάδες ECTS και 2 πτυχιούχοι και ο/η κάτοχος μεταπτυχιακού διπλώματος ανέφεραν ότι απέκτησαν 15 μονάδες ECTS ή παραπάνω.

2 πτυχιούχοι (11,1%) και 3 κάτοχοι μεταπτυχιακού διπλώματος (60,0%) απέκτησαν εργασιακή εμπειρία για τουλάχιστον 6 μήνες χωρίς διακοπή πριν την έναρξη του προγράμματος σπουδών το 2020/2021.

15 πτυχιούχοι (83,3%) και 2 κάτοχοι μεταπτυχιακού διπλώματος (40,0%) ανέφεραν ότι παρακολούθησαν ή παρακολουθούν κάποιο άλλο πρόγραμμα ανώτατης εκπαίδευσης. 15 πτυχιούχοι θα απέκτησαν ή θα αποκτήσουν Μεταπτυχιακό δίπλωμα (επίπεδο 7) - ISCED 7 και 1 κάτοχος μεταπτυχιακού διπλώματος Διδακτορικό δίπλωμα (επίπεδο 8) - ISCED 8. 13 πτυχιούχοι και 2 κάτοχοι μεταπτυχιακού διπλώματος ανέφεραν ότι ο τομέας σπουδών του επιπρόσθετου προγράμματος σπουδών είναι ή ήταν ο ίδιος με αυτόν που αποφοιτήσανε το 2020/2021. 3 πτυχιούχοι και 1 κάτοχος μεταπτυχιακού διπλώματος δήλωσαν ότι σπουδάζουν ή σπουδάσανε στο ίδιο ίδρυμα ανώτατης εκπαίδευσης από το οποίο αποφοιτήσανε το 2020/2021. 6 πτυχιούχοι ανέφεραν ότι το ίδρυμα που σπουδάζουν ή σπουδάσανε ήταν ή είναι στην Ελλάδα. 12 πτυχιούχοι και 1 κάτοχος μεταπτυχιακού διπλώματος ανέφεραν ότι είναι ακόμη εγγεγραμμένοι/ες και 3 πτυχιούχοι και 1 κάτοχος μεταπτυχιακού διπλώματος ότι αποφοιτήσανε από το επιπρόσθετο πρόγραμμα σπουδών. 11 πτυχιούχοι και 1 κάτοχος μεταπτυχιακού διπλώματος ανέφεραν ότι είναι φοιτητές/τριες πλήρους φοίτησης στο επιπρόσθετο πρόγραμμα ανώτατης εκπαίδευσης που παρακολούθησαν ή παρακολουθούν, ενώ 1 πτυχιούχος είναι φοιτητής/τρια μερικής φοίτησης.

1 πτυχιούχος (5,6%) πρόκειται να αποκτήσει ή απέκτησε κάποιον τίτλο σπουδών επαγγελματικής κατάρτισης μετά την αποφοίτησή τους το 2020/2021.

12 πτυχιούχοι (66,7%) και 4 κάτοχοι μεταπτυχιακού διπλώματος (100,0%) απάντησαν ότι κατά τους τελευταίους 12 μήνες συμμετείχαν σε άλλες μαθησιακές δραστηριότητες (ολοκληρωμένες ή όχι) με σκοπό τη βελτίωση των επαγγελματικών τους γνώσεων και δεξιοτήτων στον ελεύθερο χρόνο τους ή στην διάρκεια του χρόνου εργασίας τους.

8 πτυχιούχοι και 2 κάτοχοι μεταπτυχιακού διπλώματος είναι εργαζόμενοι/ες, 2 πτυχιούχοι και 2 κάτοχοι μεταπτυχιακού διπλώματος είναι αυτοαπασχολούμενοι/ες, 13 πτυχιούχοι και 1 κάτοχος μεταπτυχιακού διπλώματος είναι φοιτητές/τριες, μαθητές/τριες και 3 πτυχιούχοι είναι άνεργοι/ες.

1 πτυχιούχος και 1 κάτοχος μεταπτυχιακού διπλώματος έχουν παραπάνω από μία θέση εργασίας. Ο/η πτυχιούχος δεν απάντησε σχετικά με το καθεστώς εργασίας του/της, ενώ ο/η κάτοχος μεταπτυχιακού διπλώματος είναι αυτοαπασχολούμενος/η.

7 πτυχιούχοι και 3 κάτοχοι μεταπτυχιακού διπλώματος εργάζονται στην Ελλάδα.

5 πτυχιούχοι και 3 κάτοχοι μεταπτυχιακού διπλώματος απασχολούνται σε οργανισμό του οποίου ο επιχειρηματικός κλάδος είναι η εκπαίδευση, 3 πτυχιούχοι οι άλλες δραστηριότητες παροχής υπηρεσιών και 2 πτυχιούχοι και 1 κάτοχος μεταπτυχιακού διπλώματος οι επαγγελματικές επιστημονικές & τεχνικές δραστηριότητες.

4 πτυχιούχοι και 3 κάτοχοι μεταπτυχιακού διπλώματος απασχολούνται σε οργανισμό του οποίου η κύρια επιχειρηματική δραστηριότητα είναι η εκπαίδευση, 3 πτυχιούχοι οι άλλες δραστηριότητες παροχής προσωπικών υπηρεσιών και 2 πτυχιούχοι η επιστημονική έρευνα και ανάπτυξη.

2 κάτοχοι μεταπτυχιακού διπλώματος είναι ερευνητές/τριες φυσικών και βιολογικών επιστημών, 1 πτυχιούχος είναι αγγελιοφόρος διανομέας δεμάτων, 1 πτυχιούχος είναι βοηθός καθηγητή, 1 πτυχιούχος είναι ειδικευμένος/-η εκπαιδευτικός, 1 πτυχιούχος είναι εκπαιδευτής/τρια, 1 κάτοχος μεταπτυχιακού διπλώματος είναι επιστημονικός συνεργάτης (όλα τα άλλα), 1 πτυχιούχος είναι εργαζόμενος/-η σε αποθήκη αποθηκάριος, 1 πτυχιούχος είναι ηλεκτρονικός μηχανικός, 1 πτυχιούχος είναι καθηγητής/τρια δευτεροβάθμιας εκπαίδευσης φυσικών επιστημών και βιολογίας, 1 κάτοχος μεταπτυχιακού διπλώματος είναι φυσικός, ενώ 3 πτυχιούχοι δήλωσαν άλλο επάγγελμα (Climate Data Operator, Καθηγήτρια, Sales engineer / Τεχνικές πωλήσεις).

5 πτυχιούχοι και 2 κάτοχοι μεταπτυχιακού διπλώματος ανέφεραν ότι δεν είναι αυτοαπασχολούμενοι/ες, 2 πτυχιούχοι ότι είναι αυτοαπασχολούμενοι/ες με αμειβόμενους εργαζόμενους και 3 πτυχιούχοι και 2 κάτοχοι μεταπτυχιακού διπλώματος ότι είναι αυτοαπασχολούμενοι/ες χωρίς αμειβόμενους εργαζόμενους.

3 πτυχιούχοι και 1 κάτοχος μεταπτυχιακού διπλώματος δήλωσαν ότι η σύμβασή τους είναι αορίστου χρόνου και 1 πτυχιούχος και 1 κάτοχος μεταπτυχιακού διπλώματος ότι είναι ορισμένου χρόνου.

1 πτυχιούχος και 1 κάτοχος μεταπτυχιακού διπλώματος εργάζονται στον δημόσιο τομέα.

3 πτυχιούχοι και 3 κάτοχοι μεταπτυχιακού διπλώματος είναι πλήρους απασχόλησης.

Πίνακας 61. Τμήμα Φυσικής

Μεταβλητή	Κατηγορίες	Τίτλος σπουδών					
		Πτυχίο Πανεπιστημίου/ΤΕΙ (επίπεδο 6) - ISCED 6		Μεταπτυχιακό δίπλωμα (επίπεδο 7) - ISCED 7		Σύνολο	
		n	%	n	%	n	%
Ποιο είναι το φύλο σας;	Ανδρας	7	38,9%	4	80,0%	11	47,8%
	Γυναίκα	11	61,1%	1	20,0%	12	52,2%
	Άλλο	0	0,0%	0	0,0%	0	0,0%
Πού ζείτε κατά βάση επί του παρόντος;	Στο ίδιο μέρος που ζούσα κατά τη διάρκεια του προγράμματος σπουδών μου	9	50,0%	2	40,0%	11	47,8%
	Σε άλλο μέρος στην Ελλάδα	2	11,1%	1	20,0%	3	13,0%
	Σε άλλο μέρος στο εξωτερικό	7	38,9%	2	40,0%	9	39,1%
Ποιος ήταν ο κύριος τομέας των σπουδών σας;	Φυσικές επιστήμες, μαθηματικά & στατιστική	18	100,0%	5	100,0%	23	100,0%
Ποιο ήταν το καθεστώς φοίτησής σας όταν αποφοιτήσατε;	φοιτητής/τρια πλήρους φοίτησης	18	100,0%	5	100,0%	23	100,0%
	φοιτητής/τρια μερικής φοίτησης	0	0,0%	0	0,0%	0	0,0%
Ποιος ήταν ο βαθμός του πτυχίου σας;	Άριστα [8,50-10,00]	4	22,2%	4	80,0%	8	34,8%
	Λίαν Καλώς [6,50-8,49)	13	72,2%	1	20,0%	14	60,9%
	Καλώς [5,00-6,49)	1	5,6%	0	0,0%	1	4,3%
Διάρκεια φοίτησης σε τρεις κατηγορίες	το πολύ ν έτη	2	11,1%	0	0,0%	2	11,1%
	(ν, ν+2] έτη	15	83,3%	0	0,0%	15	83,3%
	περισσότερα από ν+2 έτη	1	5,6%	0	0,0%	1	5,6%
Παρακολουθήσατε ως μέρος του προγράμματος σπουδών σας μαθήματα σε διαφορετική γλώσσα από την κύρια γλώσσα διδασκαλίας;	Όχι	13	72,2%	3	60,0%	16	69,6%
	Ναι	5	27,8%	2	40,0%	7	30,4%
Αποκτήσατε εμπειρία στο εξωτερικό ως μέρος του	Όχι	11	61,1%	4	80,0%	15	65,2%
	Ναι	7	38,9%	1	20,0%	8	34,8%

προγράμματος σπουδών από το οποίο αποφοιτήσατε το 2020/2021;							
σπουδές στο εξωτερικό	Όχι	2	28,6%	0	0,0%	2	25,0%
	Ναι	5	71,4%	1	100,0%	6	75,0%
πρακτική άσκηση ή εργασιακή εμπειρία	Όχι	4	57,1%	1	100,0%	5	62,5%
	Ναι	3	42,9%	0	0,0%	3	37,5%
μαθήματα ξένης γλώσσας	Όχι	7	100,0%	0	0,0%	7	87,5%
	Ναι	0	0,0%	1	100,0%	1	12,5%
θερινό σχολείο, σεμινάριο ή παρόμοια δραστηριότητα	Όχι	7	100,0%	1	100,0%	8	100,0%
	Ναι	0	0,0%	0	0,0%	0	0,0%
Αποκτήσατε πιστωτικές μονάδες ECTS, οι οποίες αναγνωρίστηκαν στο πλαίσιο του προγράμματος σπουδών από το οποίο αποφοιτήσατε το 2020/21;	Όχι	2	28,6%	0	0,0%	2	25,0%
	Ναι, λιγότερο από 15 μονάδες ECTS	3	42,9%	0	0,0%	3	37,5%
	Ναι, 15 μονάδες ECTS ή παραπάνω	2	28,6%	1	100,0%	3	37,5%
Υποστηρίχθηκε η παραμονή σας στο εξωτερικό από κάποιο πρόγραμμα κινητικότητας;	Όχι	0	0,0%	0	0,0%	0	0,0%
	Ναι, από ένα πρόγραμμα της ΕΕ (π.χ. Erasmus)	7	100,0%	1	100,0%	8	100,0%
	Ναι, από ένα εθνικό πρόγραμμα	0	0,0%	0	0,0%	0	0,0%
	Ναι, από άλλο πρόγραμμα	0	0,0%	0	0,0%	0	0,0%
Πριν την έναρξη του προγράμματος σπουδών το 2020/2021, αποκτήσατε εργασιακή εμπειρία για τουλάχιστον 6 μήνες χωρίς διακοπή;	Όχι	16	88,9%	2	40,0%	18	78,3%
	Ναι	2	11,1%	3	60,0%	5	21,7%
Μετά την απόκτηση του πτυχίου σας το 2020/2021, παρακολουθήσατε κάποιο άλλο πρόγραμμα ανώτατης εκπαίδευσης;	Όχι	3	16,7%	3	60,0%	6	26,1%
	Ναι	15	83,3%	2	40,0%	17	73,9%
Ποιος είναι ο τίτλος σπουδών που αποκτήσατε;	Πτυχίο Πανεπιστημίου/ΤΕΙ (επίπεδο 6) - ISCED 6	0	0,0%	0	0,0%	0	0,0%
	Μεταπτυχιακό δίπλωμα (επίπεδο 7) - ISCED 7	15	100,0%	0	0,0%	15	88,2%
	Διδακτορικό δίπλωμα (επίπεδο 8) - ISCED 8	0	0,0%	2	100,0%	2	11,8%

Ο κύριος τομέας σπουδών του επιπρόσθετου προγράμματος σπουδών είναι ή ήταν ο ίδιος με αυτόν που αποφοιτήσατε το 2020/2021;	Όχι	2	13,3%	0	0,0%	2	11,8%
	Ναι	13	86,7%	2	100,0%	15	88,2%
Ποιος είναι ή ήταν ο κύριος τομέας σπουδών του επιπρόσθετου προγράμματος;	Μηχανική, κατασκευές & δόμηση	2	100,0%	0	0,0%	2	100,0%
Σπουδάζετε ή σπουδάσατε στο ίδιο ίδρυμα ανώτατης εκπαίδευσης από το οποίο αποφοιτήσατε το 2020/2021;	Όχι	12	80,0%	1	50,0%	13	76,5%
	Ναι	3	20,0%	1	50,0%	4	23,5%
Αυτό το ίδρυμα ανώτατης εκπαίδευσης ήταν ή είναι στην Ελλάδα;	Όχι, σε άλλη χώρα, ειδικότερα	6	50,0%	1	100,0%	7	53,8%
	Ναι	6	50,0%	0	0,0%	6	46,2%
Αποφοιτήσατε από το πρόγραμμα σπουδών;	Όχι, έφυγα χωρίς τίτλο σπουδών	0	0,0%	0	0,0%	0	0,0%
	Όχι, είμαι ακόμη εγγεγραμμένος/η	12	80,0%	1	50,0%	13	76,5%
	Ναι	3	20,0%	1	50,0%	4	23,5%
Ποιο είναι το καθεστώς φοίτησής σας;	Φοιτητής/τρια πλήρους φοίτησης	11	91,7%	1	100,0%	12	92,3%
	Φοιτητής/τρια μερικής φοίτησης	1	8,3%	0	0,0%	1	7,7%
Πρόκειται να αποκτήσετε ή αποκτήσατε κάποιον τίτλο σπουδών επαγγελματικής κατάρτισης μετά την αποφοίτηση το 2020/2021;	Όχι	17	94,4%	5	100,0%	22	95,7%
	Ναι	1	5,6%	0	0,0%	1	4,3%
Κατά τους τελευταίους 12 μήνες συμμετείχατε σε άλλες μαθησιακές δραστηριότητες (ολοκληρωμένες ή όχι) με σκοπό τη βελτίωση των επαγγελματικών σας γνώσεων και δεξιοτήτων στον ελεύθερο χρόνο σας ή στην διάρκεια του χρόνου εργασίας σας;	Όχι	6	33,3%	0	0,0%	6	27,3%
	Ναι	12	66,7%	4	100,0%	16	72,7%
Εργαζόμενος/η	Όχι	10	55,6%	3	60,0%	13	56,5%

	Ναι	8	44,4%	2	40,0%	10	43,5%
Αυτοαπασχολούμενος/η	Όχι	16	88,9%	3	60,0%	19	82,6%
	Ναι	2	11,1%	2	40,0%	4	17,4%
Φοιτητής/τρια, μαθητής/τρια	Όχι	5	27,8%	4	80,0%	9	39,1%
	Ναι	13	72,2%	1	20,0%	14	60,9%
Άνεργος/η	Όχι	15	83,3%	5	100,0%	20	87,0%
	Ναι	3	16,7%	0	0,0%	3	13,0%
Είσατε επί του παρόντος σε αμειβόμενη απασχόληση; Να συμπεριλάβετε την αυτοαπασχόληση.	Όχι	1	100,0%	0	0,0%	1	100,0%
	Όχι, αλλά εργάζομαι χωρίς αμοιβή στην οικογενειακή επιχείρηση	0	0,0%	0	0,0%	0	0,0%
	Ναι	0	0,0%	0	0,0%	0	0,0%
Έχετε παραπάνω από μία θέση εργασίας;	Όχι	9	90,0%	3	75,0%	12	85,7%
	Ναι, έχω παραπάνω από μία θέση εργασίας	1	10,0%	1	25,0%	2	14,3%
Πού εργάζεστε;	Στην Ελλάδα	7	70,0%	3	75,0%	10	71,4%
	Στο εξωτερικό	3	30,0%	1	25,0%	4	28,6%
Σε ποιον επιχειρηματικό κλάδο ανήκει ο οργανισμός στον οποίο εργάζεστε;	Εκπαίδευση	5	50,0%	3	75,0%	8	57,1%
	Άλλες δραστηριότητες παροχής υπηρεσιών	3	30,0%	0	0,0%	3	21,4%
	Επαγγελματικές επιστημονικές & τεχνικές δραστηριότητες	2	20,0%	1	25,0%	3	21,4%
Ποια είναι η κύρια επιχειρηματική δραστηριότητα του οργανισμού στον οποίο εργάζεστε;	Εκπαίδευση	4	44,4%	3	100,0%	7	58,3%
	Άλλες δραστηριότητες παροχής προσωπικών υπηρεσιών	3	33,3%	0	0,0%	3	25,0%
	Επιστημονική έρευνα και ανάπτυξη	2	22,2%	0	0,0%	2	16,7%
Ποιο είναι το επάγγελμά σας; Αν το επάγγελμά σας δεν περιλαμβάνεται στη λίστα, παρακαλούμε επιλέξτε εκείνο που ταιριάζει περισσότερο.	Άλλο	3	30,0%	0	0,0%	3	21,4%
	Ερευνητής φυσικών και βιολογικών επιστημών	0	0,0%	2	50,0%	2	14,3%
	Αγγελιοφόρος διανομέας δεμάτων	1	10,0%	0	0,0%	1	7,1%
	Βοηθός καθηγητή	1	10,0%	0	0,0%	1	7,1%
	Ειδικευμένος/-η εκπαιδευτικός	1	10,0%	0	0,0%	1	7,1%
	Εκπαιδευτής	1	10,0%	0	0,0%	1	7,1%

	Επιστημονικός συνεργάτης (όλα τα άλλα)	0	0,0%	1	25,0%	1	7,1%
	Εργαζόμενος/-η σε αποθήκη αποθηκάριος	1	10,0%	0	0,0%	1	7,1%
	Ηλεκτρονικός μηχανικός	1	10,0%	0	0,0%	1	7,1%
	Καθηγητής δευτεροβάθμιας εκπαίδευσης φυσικών επιστημών και βιολογίας	1	10,0%	0	0,0%	1	7,1%
	Φυσικός	0	0,0%	1	25,0%	1	7,1%
Είσατε αυτοαπασχολούμενος/η;	Όχι	5	50,0%	2	50,0%	7	50,0%
	Ναι, αυτοαπασχολούμενος/η με αμειβόμενους εργαζόμενους	2	20,0%	0	0,0%	2	14,3%
	Ναι, αυτοαπασχολούμενος/η χωρίς αμειβόμενους εργαζόμενους	3	30,0%	2	50,0%	5	35,7%
Ποιο είναι το είδος της σύμβασής σας σήμερα;	Αορίστου χρόνου	3	60,0%	1	50,0%	4	57,1%
	Ορισμένου χρόνου	1	20,0%	1	50,0%	2	28,6%
	Άλλο	1	20,0%	0	0,0%	1	14,3%
Εργάζεστε στον δημόσιο τομέα;	Όχι	4	80,0%	1	50,0%	5	71,4%
	Ναι	1	20,0%	1	50,0%	2	28,6%
Είστε εργαζόμενος/η πλήρους απασχόλησης; Να συμπεριλάβετε την αυτοαπασχόληση	Όχι, εργάζομαι με καθεστώς μερικής απασχόλησης	6	66,7%	0	0,0%	6	50,0%
	Ναι	3	33,3%	3	100,0%	6	50,0%
Είσατε εργαζόμενος/η ή αυτοαπασχολούμενος/η στην/στις επιπρόσθετη/ες θέση/εις εργασίας σας;	Εργαζόμενος/η	0	0,0%	0	0,0%	0	0,0%
	Αυτοαπασχολούμενος/η	0	0,0%	1	100,0%	1	100,0%
	Εργαζόμενος/η και αυτοαπασχολούμενος/η	0	0,0%	0	0,0%	0	0,0%

3.11.39 Τμήμα Χημείας

Από το τμήμα Χημείας υπήρχαν 16 συμμετοχές στην έρευνα, 14 πτυχιούχοι (1 άνδρας, 12 γυναίκες και 1 που δήλωσε άλλο φύλο) και 2 άνδρες κάτοχοι μεταπτυχιακού διπλώματος. Στον Πίνακα 62 παρουσιάζονται τα αποτελέσματα των αναλύσεων.

9 απόφοιτοι/ες (56,3%) ζουν στο ίδιο μέρος που ζούσαν κατά τη διάρκεια του προγράμματος σπουδών τους, 4 (25,0%) σε άλλο μέρος στην Ελλάδα, ενώ 3 (18,8%) ζουν σε άλλο μέρος στο εξωτερικό. 8 πτυχιούχοι και 1 κάτοχος μεταπτυχιακού διπλώματος ζουν στο ίδιο μέρος που ζούσαν κατά τη διάρκεια του προγράμματος σπουδών τους, 4 πτυχιούχοι σε άλλο μέρος στην Ελλάδα και 2 πτυχιούχοι 1 κάτοχος μεταπτυχιακού διπλώματος ζουν σε άλλο μέρος στο εξωτερικό.

Όλοι/ες οι απόφοιτοι/ες ήταν φοιτητές/τριες πλήρους φοίτησης.

1 από τους/τις 14 πτυχιούχους και οι 2 κάτοχοι μεταπτυχιακού διπλώματος είχαν βαθμό πτυχίου Άριστα, ενώ 12 πτυχιούχοι είχαν βαθμό πτυχίου Λίαν Καλώς και 1 πτυχιούχος είχε βαθμό πτυχίου Καλώς.

Από τους/τις πτυχιούχους απόφοιτους/ες, 3 (21,4%) αποφοίτησαν σε n έτη φοίτησης, 9 (64,3%) σε (n , $n+2$] έτη και 2 (14,3%) σε περισσότερα από $n+2$ έτη φοίτησης.

1 πτυχιούχος (7,1%) ανέφερε ότι ως μέρος του προγράμματος σπουδών του/της παρακολούθησε μαθήματα σε διαφορετική γλώσσα από την κύρια γλώσσα διδασκαλίας.

3 πτυχιούχοι (21,4%) ανέφεραν ότι απέκτησαν εμπειρία στο εξωτερικό ως μέρος του προγράμματος σπουδών τους, 2 για σπουδές στο εξωτερικό και 1 για πρακτική άσκηση ή εργασιακή εμπειρία. Σε όλους/ες η παραμονή τους στο εξωτερικό υποστηρίχθηκε από ένα πρόγραμμα της ΕΕ (π.χ. Erasmus). 1 πτυχιούχος δεν απέκτησε μονάδες ECTS, στο πλαίσιο του προγράμματος σπουδών από το οποίο αποφοίτησε, ενώ 2 πτυχιούχοι απέκτησαν 15 μονάδες ECTS ή παραπάνω.

1 πτυχιούχος (7,7%) απέκτησε εργασιακή εμπειρία για τουλάχιστον 6 μήνες χωρίς διακοπή πριν την έναρξη του προγράμματος σπουδών το 2020/2021.

12 πτυχιούχοι (85,7%) και 1 κάτοχος μεταπτυχιακού διπλώματος (50,0%) ανέφεραν ότι παρακολούθησαν ή παρακολουθούν κάποιο άλλο πρόγραμμα ανώτατης εκπαίδευσης. Οι 12 πτυχιούχοι απέκτησαν ή θα αποκτήσουν Μεταπτυχιακό δίπλωμα (επίπεδο 7) - ISCED

7 και ο/η κάτοχος μεταπτυχιακού διπλώματος Διδακτορικό δίπλωμα (επίπεδο 8) - ISCED 8. 10 πτυχιούχοι και ο/η κάτοχος μεταπτυχιακού διπλώματος ανέφεραν ότι ο τομέας σπουδών του επιπρόσθετου προγράμματος σπουδών είναι ή ήταν ο ίδιος με αυτόν που αποφοιτήσανε το 2020/2021. 5 πτυχιούχοι σπουδάζουν ή σπουδάσανε στο ίδιο ίδρυμα ανώτατης εκπαίδευσης από το οποίο αποφοιτήσανε το 2020/2021. 4 πτυχιούχοι (57,1%) ανέφεραν ότι το ίδρυμα που σπουδάζουν ή σπουδάσανε ήταν ή είναι στην Ελλάδα. 10 πτυχιούχοι και ο/η κάτοχος μεταπτυχιακού διπλώματος είναι ακόμη εγγεγραμμένοι/ες και 2 πτυχιούχοι αποφοιτήσανε από το επιπρόσθετο πρόγραμμα σπουδών. 10 πτυχιούχοι και ο/η κάτοχος μεταπτυχιακού διπλώματος ανέφεραν ότι είναι φοιτητές/τριες πλήρους φοίτησης στο επιπρόσθετο πρόγραμμα ανώτατης εκπαίδευσης που παρακολούθησαν ή παρακολουθούν.

2 πτυχιούχοι (14,3%) πρόκειται να αποκτήσουν ή αποκτήσανε κάποιον τίτλο σπουδών επαγγελματικής κατάρτισης μετά την αποφοίτησή τους το 2020/2021.

4 πτυχιούχοι (28,6%) και 1 κάτοχος μεταπτυχιακού διπλώματος (50,0%) απάντησαν ότι κατά τους τελευταίους 12 μήνες συμμετείχαν σε άλλες μαθησιακές δραστηριότητες (ολοκληρωμένες ή όχι) με σκοπό τη βελτίωση των επαγγελματικών τους γνώσεων και δεξιοτήτων στον ελεύθερο χρόνο τους ή στην διάρκεια του χρόνου εργασίας τους.

5 πτυχιούχοι (35,7%) και 1 κάτοχος μεταπτυχιακού διπλώματος ότι είναι εργαζόμενοι/ες, 1 πτυχιούχος είναι αυτοαπασχολούμενος/η, 12 πτυχιούχοι και 1 κάτοχος μεταπτυχιακού διπλώματος είναι φοιτητές/τριες, μαθητές/τριες και 2 πτυχιούχοι και 1 κάτοχος μεταπτυχιακού διπλώματος είναι άνεργοι/ες.

5 πτυχιούχοι (83,3%) εργάζονται στην Ελλάδα.

4 πτυχιούχοι απασχολούνται σε οργανισμό του οποίου ο επιχειρηματικός κλάδος είναι οι δραστηριότητες σχετικές με την ανθρώπινη υγεία & την κοινωνική μέριμνα, 1 πτυχιούχος και 1 κάτοχος μεταπτυχιακού διπλώματος οι άλλες δραστηριότητες παροχής υπηρεσιών και 1 πτυχιούχος η εκπαίδευση.

3 πτυχιούχοι απασχολούνται σε οργανισμό του οποίου η κύρια επιχειρηματική δραστηριότητα είναι οι δραστηριότητες ανθρώπινης υγείας, 1 πτυχιούχος και 1 κάτοχος μεταπτυχιακού διπλώματος οι άλλες δραστηριότητες παροχής προσωπικών υπηρεσιών και 1 πτυχιούχος η εκπαίδευση.

1 πτυχιούχος και 1 κάτοχος μεταπτυχιακού διπλώματος είναι ερευνητές/τριες φυσικών και βιολογικών επιστημών, 2 πτυχιούχοι είναι χημικοί, 1 πτυχιούχος είναι βοηθός φαρμακείου, 1 πτυχιούχος είναι σερβιτόρος/α σε καφετερία και 1 πτυχιούχος είναι χημικός φαρμακευτικής.

5 πτυχιούχοι και 1 κάτοχος μεταπτυχιακού διπλώματος ανέφεραν ότι δεν είναι αυτοαπασχολούμενοι/ες και 1 πτυχιούχος ότι είναι αυτοαπασχολούμενος/η χωρίς αμειβόμενους εργαζόμενους.

4 πτυχιούχοι δήλωσαν ότι η σύμβασή τους είναι αορίστου χρόνου και 1 πτυχιούχος ότι είναι ορισμένου χρόνου.

1 κάτοχος μεταπτυχιακού διπλώματος εργάζεται στον δημόσιο τομέα.

5 πτυχιούχοι και 1 κάτοχος μεταπτυχιακού διπλώματος είναι πλήρους απασχόλησης.

Πίνακας 62. Τμήμα Χημείας

Μεταβλητή	Κατηγορίες	Τίτλος σπουδών					
		Πτυχίο Πανεπιστημίου/ΤΕΙ (επίπεδο 6) - ISCED 6		Μεταπτυχιακό δίπλωμα (επίπεδο 7) - ISCED 7		Σύνολο	
		n	%	n	%	n	%
Ποιο είναι το φύλο σας;	Άνδρας	1	7,1%	2	100,0%	3	18,8%
	Γυναίκα	12	85,7%	0	0,0%	12	75,0%
	Άλλο	1	7,1%	0	0,0%	1	6,3%
Πού ζείτε κατά βάση επί του παρόντος;	Στο ίδιο μέρος που ζούσα κατά τη διάρκεια του προγράμματος σπουδών μου	8	57,1%	1	50,0%	9	56,3%
	Σε άλλο μέρος στην Ελλάδα	4	28,6%	0	0,0%	4	25,0%
	Σε άλλο μέρος στο εξωτερικό	2	14,3%	1	50,0%	3	18,8%
Ποιος ήταν ο κύριος τομέας των σπουδών σας;	Φυσικές επιστήμες, μαθηματικά & στατιστική	12	85,7%	2	100,0%	14	87,5%
	Επιστήμες της υγείας	2	14,3%	0	0,0%	2	12,5%
Ποιο ήταν το καθεστώς φοίτησής σας όταν αποφοιτήσατε;	φοιτητής/τρια πλήρους φοίτησης	14	100,0%	2	100,0%	16	100,0%
	φοιτητής/τρια μερικής φοίτησης	0	0,0%	0	0,0%	0	0,0%
Ποιος ήταν ο βαθμός του πτυχίου σας;	Άριστα [8,50-10,00]	1	7,1%	2	100,0%	3	18,8%
	Λίαν Καλώς [6,50-8,49)	12	85,7%	0	0,0%	12	75,0%
	Καλώς [5,00-6,49)	1	7,1%	0	0,0%	1	6,3%
Διάρκεια φοίτησης σε τρεις κατηγορίες	το πολύ ν έτη	3	21,4%	0	0,0%	3	21,4%
	(ν, ν+2] έτη	9	64,3%	0	0,0%	9	64,3%
	περισσότερα από ν+2 έτη	2	14,3%	0	0,0%	2	14,3%
Παρακολοθήσατε ως μέρος του προγράμματος σπουδών σας μαθήματα σε διαφορετική γλώσσα από την κύρια γλώσσα διδασκαλίας;	Όχι	13	92,9%	1	100,0%	14	93,3%
	Ναι	1	7,1%	0	0,0%	1	6,7%
Αποκτήσατε εμπειρία στο εξωτερικό ως μέρος του προγράμματος σπουδών από το οποίο αποφοιτήσατε το 2020/2021;	Όχι	11	78,6%	2	100,0%	13	81,3%
	Ναι	3	21,4%	0	0,0%	3	18,8%
σπουδές στο εξωτερικό	Όχι	1	33,3%	0	0,0%	1	33,3%
	Ναι	2	66,7%	0	0,0%	2	66,7%

πρακτική άσκηση ή εργασιακή εμπειρία	Όχι	2	66,7%	0	0,0%	2	66,7%
	Ναι	1	33,3%	0	0,0%	1	33,3%
μαθήματα ξένης γλώσσας	Όχι	3	100,0%	0	0,0%	3	100,0%
	Ναι	0	0,0%	0	0,0%	0	0,0%
θερινό σχολείο, σεμινάριο ή παρόμοια δραστηριότητα	Όχι	3	100,0%	0	0,0%	3	100,0%
	Ναι	0	0,0%	0	0,0%	0	0,0%
Αποκτήσατε πιστωτικές μονάδες ECTS, οι οποίες αναγνωρίστηκαν στο πλαίσιο του προγράμματος σπουδών από το οποίο αποφοιτήσατε το 2020/21;	Όχι	1	33,3%	0	0,0%	1	33,3%
	Ναι, λιγότερο από 15 μονάδες ECTS	0	0,0%	0	0,0%	0	0,0%
	Ναι, 15 μονάδες ECTS ή παραπάνω	2	66,7%	0	0,0%	2	66,7%
Υποστηρίχθηκε η παραμονή σας στο εξωτερικό από κάποιο πρόγραμμα κινητικότητας;	Όχι	0	0,0%	0	0,0%	0	0,0%
	Ναι, από ένα πρόγραμμα της ΕΕ (π.χ. Erasmus)	3	100,0%	0	0,0%	3	100,0%
	Ναι, από ένα εθνικό πρόγραμμα	0	0,0%	0	0,0%	0	0,0%
	Ναι, από άλλο πρόγραμμα	0	0,0%	0	0,0%	0	0,0%
Πριν την έναρξη του προγράμματος σπουδών το 2020/2021, αποκτήσατε εργασιακή εμπειρία για τουλάχιστον 6 μήνες χωρίς διακοπή;	Όχι	12	92,3%	2	100,0%	14	93,3%
	Ναι	1	7,7%	0	0,0%	1	6,7%
Μετά την απόκτηση του πτυχίου σας το 2020/2021, παρακολουθήσατε κάποιο άλλο πρόγραμμα ανώτατης εκπαίδευσης;	Όχι	2	14,3%	1	50,0%	3	18,8%
	Ναι	12	85,7%	1	50,0%	13	81,3%
Ποιος είναι ο τίτλος σπουδών που αποκτήσατε;	Πτυχίο Πανεπιστημίου/ΤΕΙ (επίπεδο 6) - ISCED 6	0	0,0%	0	0,0%	0	0,0%
	Μεταπτυχιακό δίπλωμα (επίπεδο 7) - ISCED 7	12	100,0%	0	0,0%	12	92,3%
	Διδακτορικό δίπλωμα (επίπεδο 8) - ISCED 8	0	0,0%	1	100,0%	1	7,7%
Ο κύριος τομέας σπουδών του επιπρόσθετου προγράμματος σπουδών είναι ή ήταν ο ίδιος με αυτόν που αποφοιτήσατε το 2020/2021;	Όχι	2	16,7%	0	0,0%	2	15,4%
	Ναι	10	83,3%	1	100,0%	11	84,6%
Ποιος είναι ή ήταν ο κύριος τομέας σπουδών του επιπρόσθετου προγράμματος;	Επιστήμες της υγείας	1	50,0%	0	0,0%	1	50,0%
	Υπηρεσίες	1	50,0%	0	0,0%	1	50,0%

Σπουδάζετε ή σπουδάσατε στο ίδιο ίδρυμα ανώτατης εκπαίδευσης από το οποίο αποφοιτήσατε το 2020/2021;	Όχι	7	58,3%	1	100,0%	8	61,5%
	Ναι	5	41,7%	0	0,0%	5	38,5%
Αυτό το ίδρυμα ανώτατης εκπαίδευσης ήταν ή είναι στην Ελλάδα;	Όχι, σε άλλη χώρα, ειδικότερα	3	42,9%	1	100,0%	4	50,0%
	Ναι	4	57,1%	0	0,0%	4	50,0%
Αποφοιτήσατε από το πρόγραμμα σπουδών;	Όχι, έφυγα χωρίς τίτλο σπουδών	0	0,0%	0	0,0%	0	0,0%
	Όχι, είμαι ακόμη εγγεγραμμένος/η	10	83,3%	1	100,0%	11	84,6%
	Ναι	2	16,7%	0	0,0%	2	15,4%
Ποιο είναι το καθεστώς φοίτησής σας;	Φοιτητής/τρια πλήρους φοίτησης	10	100,0%	1	100,0%	11	100,0%
	Φοιτητής/τρια μερικής φοίτησης	0	0,0%	0	0,0%	0	0,0%
Πρόκειται να αποκτήσετε ή αποκτήσατε κάποιον τίτλο σπουδών επαγγελματικής κατάρτισης μετά την αποφοίτηση το 2020/2021;	Όχι	12	85,7%	2	100,0%	14	87,5%
	Ναι	2	14,3%	0	0,0%	2	12,5%
Κατά τους τελευταίους 12 μήνες συμμετείχατε σε άλλες μαθησιακές δραστηριότητες (ολοκληρωμένες ή όχι) με σκοπό τη βελτίωση των επαγγελματικών σας γνώσεων και δεξιοτήτων στον ελεύθερο χρόνο σας ή στην διάρκεια του χρόνου εργασίας σας;	Όχι	10	71,4%	1	50,0%	11	68,8%
	Ναι	4	28,6%	1	50,0%	5	31,3%
Εργαζόμενος/η	Όχι	9	64,3%	1	50,0%	10	62,5%
	Ναι	5	35,7%	1	50,0%	6	37,5%
Αυτοαπασχολούμενος/η	Όχι	13	92,9%	2	100,0%	15	93,8%
	Ναι	1	7,1%	0	0,0%	1	6,3%
Φοιτητής/τρια, μαθητής/τρια	Όχι	2	14,3%	1	50,0%	3	18,8%
	Ναι	12	85,7%	1	50,0%	13	81,3%
Ανεργος/η	Όχι	12	85,7%	1	50,0%	13	81,3%
	Ναι	2	14,3%	1	50,0%	3	18,8%
Έχετε παραπάνω από μία θέση εργασίας;	Όχι	6	100,0%	1	100,0%	7	100,0%
	Ναι, έχω παραπάνω από μία θέση εργασίας	0	0,0%	0	0,0%	0	0,0%
Πού εργάζεστε;	Στην Ελλάδα	5	83,3%	0	0,0%	5	71,4%
	Στο εξωτερικό	1	16,7%	1	100,0%	2	28,6%

Σε ποιον επιχειρηματικό κλάδο ανήκει ο οργανισμός στον οποίο εργάζεστε;	Δραστηριότητες σχετικές με την ανθρώπινη υγεία & την κοινωνική μέριμνα	4	66,7%	0	0,0%	4	57,1%
	Άλλες δραστηριότητες παροχής υπηρεσιών	1	16,7%	1	100,0%	2	28,6%
	Εκπαίδευση	1	16,7%	0	0,0%	1	14,3%
Ποια είναι η κύρια επιχειρηματική δραστηριότητα του οργανισμού στον οποίο εργάζεστε;	Δραστηριότητες ανθρώπινης υγείας	3	60,0%	0	0,0%	3	50,0%
	Άλλες δραστηριότητες παροχής προσωπικών υπηρεσιών	1	20,0%	1	100,0%	2	33,3%
	Εκπαίδευση	1	20,0%	0	0,0%	1	16,7%
Ποιο είναι το επάγγελμά σας; Αν το επάγγελμά σας δεν περιλαμβάνεται στη λίστα, παρακαλούμε επιλέξτε εκείνο που ταιριάζει περισσότερο.	Ερευνητής φυσικών και βιολογικών επιστημών	1	16,7%	1	100,0%	2	28,6%
	Χημικός	2	33,3%	0	0,0%	2	28,6%
	Βοηθός φαρμακείου	1	16,7%	0	0,0%	1	14,3%
	Σερβιτόρος σε καφετερία	1	16,7%	0	0,0%	1	14,3%
	Χημικός φαρμακευτικής	1	16,7%	0	0,0%	1	14,3%
Είσατε αυτοαπασχολούμενος/η;	Όχι	5	83,3%	1	100,0%	6	85,7%
	Ναι, αυτοαπασχολούμενος/η με αμειβόμενους εργαζόμενους	0	0,0%	0	0,0%	0	0,0%
	Ναι, αυτοαπασχολούμενος/η χωρίς αμειβόμενους εργαζόμενους	1	16,7%	0	0,0%	1	14,3%
Ποιο είναι το είδος της σύμβασής σας σήμερα;	Αορίστου χρόνου	4	80,0%	0	0,0%	4	66,7%
	Ορισμένου χρόνου	1	20,0%	0	0,0%	1	16,7%
	Άλλο	0	0,0%	1	100,0%	1	16,7%
Εργάζεστε στον δημόσιο τομέα;	Όχι	5	100,0%	0	0,0%	5	83,3%
	Ναι	0	0,0%	1	100,0%	1	16,7%
Είστε εργαζόμενος/η πλήρους απασχόλησης; Να συμπεριλάβετε την αυτοαπασχόληση	Όχι, εργάζομαι με καθεστώς μερικής απασχόλησης	1	16,7%	0	0,0%	1	14,3%
	Ναι	5	83,3%	1	100,0%	6	85,7%
Είσατε εργαζόμενος/η ή αυτοαπασχολούμενος/η στην/στις επιπρόσθετη/ες θέση/εις εργασίας σας;	Εργαζόμενος/η	0	0,0%	0	0,0%	0	0,0%
	Αυτοαπασχολούμενος/η	0	0,0%	0	0,0%	0	0,0%
	Εργαζόμενος/η και αυτοαπασχολούμενος/η	0	0,0%	0	0,0%	0	0,0%

3.11.40 Τμήμα Χημικών Μηχανικών

Από το τμήμα Χημικών Μηχανικών υπήρχαν 14 συμμετοχές στην έρευνα, 7 πτυχιούχοι (5 άνδρες και 2 γυναίκες) και 7 κάτοχοι μεταπτυχιακού διπλώματος (3 άνδρες και 4 γυναίκες). Στον Πίνακα 63 παρουσιάζονται τα αποτελέσματα των αναλύσεων.

7 απόφοιτοι/ες (50,0%) ζουν στο ίδιο μέρος που ζούσαν κατά τη διάρκεια του προγράμματος σπουδών τους, 2 (14,3%) σε άλλο μέρος στην Ελλάδα, ενώ 5 (35,7%) σε άλλο μέρος στο εξωτερικό. 4 πτυχιούχοι και 3 κάτοχοι μεταπτυχιακού διπλώματος ζουν στο ίδιο μέρος που ζούσαν κατά τη διάρκεια του προγράμματος σπουδών τους, 1 πτυχιούχος και 1 κάτοχος μεταπτυχιακού διπλώματος σε άλλο μέρος στην Ελλάδα και 2 πτυχιούχοι και 3 κάτοχοι μεταπτυχιακού διπλώματος ζουν σε άλλο μέρος στο εξωτερικό.

Όλοι/ες οι απόφοιτοι/ες ήταν φοιτητές/τριες πλήρους φοίτησης.

Κανένας/καμία από τους/τις 7 πτυχιούχους δεν είχε βαθμό πτυχίου Άριστα, ενώ 2 κάτοχοι μεταπτυχιακού διπλώματος από τους/τις 7 είχαν βαθμό πτυχίου Άριστα. 7 πτυχιούχοι και 5 κάτοχοι μεταπτυχιακού διπλώματος είχαν βαθμό πτυχίου Λίαν Καλώς.

2 πτυχιούχοι (28,6%) αποφοίτησαν σε v έτη φοίτησης και 5 (71,4%) σε $(v, v+2]$ έτη.

Κανένας/καμία απόφοιτος/η δεν παρακολούθησε μαθήματα σε διαφορετική γλώσσα από την κύρια γλώσσα διδασκαλίας, ως μέρος του προγράμματος σπουδών του/της.

1 κάτοχος μεταπτυχιακού διπλώματος απέκτησε εμπειρία στο εξωτερικό ως μέρος του προγράμματος σπουδών του/της για πρακτική άσκηση ή εργασιακή εμπειρία. Η παραμονή του/της στο εξωτερικό υποστηρίχθηκε από ένα πρόγραμμα της ΕΕ (π.χ. Erasmus) και δεν απέκτησε μονάδες ECTS.

Κανένας/καμία απόφοιτος/η δεν απέκτησε εργασιακή εμπειρία για τουλάχιστον 6 μήνες χωρίς διακοπή πριν την έναρξη του προγράμματος σπουδών το 2020/2021.

5 πτυχιούχοι (71,4%) και 4 κάτοχοι μεταπτυχιακού διπλώματος (57,1%) παρακολουθούν κάποιο άλλο πρόγραμμα ανώτατης εκπαίδευσης, ως φοιτητές/τριες πλήρους φοίτησης. 4 πτυχιούχοι και 2 κάτοχοι μεταπτυχιακού διπλώματος θα αποκτήσουν Μεταπτυχιακό δίπλωμα (επίπεδο 7) - ISCED 7 και 1 πτυχιούχος και 2 κάτοχοι μεταπτυχιακού διπλώματος Διδακτορικό δίπλωμα (επίπεδο 8) - ISCED 8. 2 πτυχιούχοι και 3 κάτοχοι μεταπτυχιακού διπλώματος ανέφεραν ότι ο τομέας σπουδών του επιπρόσθετου

προγράμματος σπουδών είναι ίδιος με αυτόν που αποφοιτήσανε το 2020/2021. 1 πτυχιούχος και 1 κάτοχος μεταπτυχιακού διπλώματος δήλωσαν ότι σπουδάζουν στο ίδιο ίδρυμα ανώτατης εκπαίδευσης από το οποίο αποφοιτήσανε το 2020/2021. 2 πτυχιούχοι ανέφεραν ότι το ίδρυμα που σπουδάζουν ή σπουδάσανε ήταν ή είναι στην Ελλάδα.

1 πτυχιούχος (14,3%) πρόκειται να αποκτήσει ή απέκτησε κάποιον τίτλο σπουδών επαγγελματικής κατάρτισης μετά την αποφοίτησή τους το 2020/2021.

3 πτυχιούχοι (50,0%) και 4 κάτοχοι μεταπτυχιακού διπλώματος (57,1%) απάντησαν ότι κατά τους τελευταίους 12 μήνες συμμετείχαν σε άλλες μαθησιακές δραστηριότητες (ολοκληρωμένες ή όχι) με σκοπό τη βελτίωση των επαγγελματικών τους γνώσεων και δεξιοτήτων στον ελεύθερο χρόνο τους ή στην διάρκεια του χρόνου εργασίας τους.

1 πτυχιούχος και 4 κάτοχοι μεταπτυχιακού διπλώματος είναι εργαζόμενοι/ες, 5 πτυχιούχοι και 3 κάτοχοι μεταπτυχιακού διπλώματος είναι φοιτητές/τριες, μαθητές/τριες και 1 κάτοχος μεταπτυχιακού διπλώματος είναι άνεργος/η.

1 κάτοχος μεταπτυχιακού διπλώματος έχει παραπάνω από μία θέση εργασίας.

1 πτυχιούχος και 3 κάτοχοι μεταπτυχιακού διπλώματος εργάζονται στην Ελλάδα.

1 κάτοχος μεταπτυχιακού διπλώματος απασχολείται σε οργανισμό του οποίου ο επιχειρηματικός κλάδος είναι η εκπαίδευση, 1 οι επαγγελματικές επιστημονικές & τεχνικές δραστηριότητες και 1 οι κατασκευές.

1 πτυχιούχος απασχολείται σε οργανισμό του οποίου η κύρια επιχειρηματική δραστηριότητα είναι η μεταφορά & αποθήκευση, 1 κάτοχος μεταπτυχιακού διπλώματος οι άλλες επαγγελματικές επιστημονικές και τεχνικές δραστηριότητες, 1 πτυχιούχος η αποθήκευση και υποστηρικτικές προς τη μεταφορά δραστηριότητες, 1 κάτοχος μεταπτυχιακού διπλώματος η εκπαίδευση και 1 κάτοχος μεταπτυχιακού διπλώματος οι εξειδικευμένες κατασκευαστικές δραστηριότητες.

1 πτυχιούχος είναι προϊστάμενος/-η εργοταξίου, 1 κάτοχος μεταπτυχιακού διπλώματος είναι χημικός μηχανικός, ενώ 2 κάτοχοι μεταπτυχιακού διπλώματος δήλωσαν άλλο επάγγελμα (Graduate Teaching Assistant, Μηχανικός παραγωγής).

1 πτυχιούχος και 4 κάτοχοι μεταπτυχιακού διπλώματος δεν είναι αυτοαπασχολούμενοι/ες δήλωσαν ότι η σύμβασή τους είναι αορίστου χρόνου και ότι είναι πλήρους απασχόλησης.

Κανένα/καμία απόφοιτος/η δεν εργάζεται στον δημόσιο τομέα.

Πίνακας 63. Τμήμα Χημικών Μηχανικών

Μεταβλητή	Κατηγορίες	Τίτλος σπουδών					
		Πτυχίο Πανεπιστημίου/ΤΕΙ (επίπεδο 6) - ISCED 6		Μεταπτυχιακό δίπλωμα (επίπεδο 7) - ISCED 7		Σύνολο	
		n	%	n	%	n	%
Ποιο είναι το φύλο σας;	Άνδρας	5	71,4%	3	42,9%	8	57,1%
	Γυναίκα	2	28,6%	4	57,1%	6	42,9%
	Άλλο	0	0,0%	0	0,0%	0	0,0%
Πού ζείτε κατά βάση επί του παρόντος;	Στο ίδιο μέρος που ζούσα κατά τη διάρκεια του προγράμματος σπουδών μου	4	57,1%	3	42,9%	7	50,0%
	Σε άλλο μέρος στην Ελλάδα	1	14,3%	1	14,3%	2	14,3%
	Σε άλλο μέρος στο εξωτερικό	2	28,6%	3	42,9%	5	35,7%
Ποιος ήταν ο κύριος τομέας των σπουδών σας;	Φυσικές επιστήμες, μαθηματικά & στατιστική	1	14,3%	2	28,6%	3	21,4%
	Μηχανική, κατασκευές & δόμηση	6	85,7%	5	71,4%	11	78,6%
Ποιο ήταν το καθεστώς φοίτησής σας όταν αποφοιτήσατε;	φοιτητής/τρια πλήρους φοίτησης	7	100,0%	7	100,0%	14	100,0%
	φοιτητής/τρια μερικής φοίτησης	0	0,0%	0	0,0%	0	0,0%
Ποιος ήταν ο βαθμός του πτυχίου σας;	Άριστα [8,50-10,00]	0	0,0%	2	28,6%	2	14,3%
	Λίαν Καλώς [6,50-8,49)	7	100,0%	5	71,4%	12	85,7%
	Καλώς [5,00-6,49)	0	0,0%	0	0,0%	0	0,0%
Διάρκεια φοίτησης σε τρεις κατηγορίες	το πολύ ν έτη	2	28,6%	0	0,0%	2	28,6%
	(ν, ν+2] έτη	5	71,4%	0	0,0%	5	71,4%
	περισσότερα από ν+2 έτη	0	0,0%	0	0,0%	0	0,0%
Παρακολουθήσατε ως μέρος του προγράμματος σπουδών σας μαθήματα σε διαφορετική γλώσσα από την κύρια γλώσσα διδασκαλίας;	Όχι	7	100,0%	7	100,0%	14	100,0%
	Ναι	0	0,0%	0	0,0%	0	0,0%
	Όχι	7	100,0%	6	85,7%	13	92,9%

Αποκτήσατε εμπειρία στο εξωτερικό ως μέρος του προγράμματος σπουδών από το οποίο αποφοιτήσατε το 2020/2021;	Ναι	0	0,0%	1	14,3%	1	7,1%
σπουδές στο εξωτερικό	Όχι	0	0,0%	1	100,0%	1	100,0%
	Ναι	0	0,0%	0	0,0%	0	0,0%
πρακτική άσκηση ή εργασιακή εμπειρία	Όχι	0	0,0%	0	0,0%	0	0,0%
	Ναι	0	0,0%	1	100,0%	1	100,0%
μαθήματα ξένης γλώσσας	Όχι	0	0,0%	1	100,0%	1	100,0%
	Ναι	0	0,0%	0	0,0%	0	0,0%
θερινό σχολείο, σεμινάριο ή παρόμοια δραστηριότητα	Όχι	0	0,0%	1	100,0%	1	100,0%
	Ναι	0	0,0%	0	0,0%	0	0,0%
Αποκτήσατε πιστωτικές μονάδες ECTS, οι οποίες αναγνωρίστηκαν στο πλαίσιο του προγράμματος σπουδών από το οποίο αποφοιτήσατε το 2020/21;	Όχι	0	0,0%	1	100,0%	1	100,0%
	Ναι, λιγότερο από 15 μονάδες ECTS	0	0,0%	0	0,0%	0	0,0%
	Ναι, 15 μονάδες ECTS ή παραπάνω	0	0,0%	0	0,0%	0	0,0%
Υποστηρίχθηκε η παραμονή σας στο εξωτερικό από κάποιο πρόγραμμα κινητικότητας;	Όχι	0	0,0%	0	0,0%	0	0,0%
	Ναι, από ένα πρόγραμμα της ΕΕ (π.χ. Erasmus)	0	0,0%	1	100,0%	1	100,0%
	Ναι, από ένα εθνικό πρόγραμμα	0	0,0%	0	0,0%	0	0,0%
	Ναι, από άλλο πρόγραμμα	0	0,0%	0	0,0%	0	0,0%
Πριν την έναρξη του προγράμματος σπουδών το 2020/2021, αποκτήσατε εργασιακή εμπειρία για τουλάχιστον 6 μήνες χωρίς διακοπή;	Όχι	7	100,0%	7	100,0%	14	100,0%
	Ναι	0	0,0%	0	0,0%	0	0,0%
Μετά την απόκτηση του πτυχίου σας το 2020/2021, παρακολουθήσατε κάποιο άλλο πρόγραμμα ανώτατης εκπαίδευσης;	Όχι	2	28,6%	3	42,9%	5	35,7%
	Ναι	5	71,4%	4	57,1%	9	64,3%
Ποιος είναι ο τίτλος σπουδών που αποκτήσατε;	Πτυχίο Πανεπιστημίου/ΤΕΙ (επίπεδο 6) - ISCED 6	0	0,0%	0	0,0%	0	0,0%

	Μεταπτυχιακό δίπλωμα (επίπεδο 7) - ISCED 7	4	80,0%	2	50,0%	6	66,7%
	Διδακτορικό δίπλωμα (επίπεδο 8) - ISCED 8	1	20,0%	2	50,0%	3	33,3%
Ο κύριος τομέας σπουδών του επιπρόσθετου προγράμματος σπουδών είναι ή ήταν ο ίδιος με αυτόν που αποφοιτήσατε το 2020/2021;	Όχι	3	60,0%	0	0,0%	3	37,5%
	Ναι	2	40,0%	3	100,0%	5	62,5%
Ποιος είναι ή ήταν ο κύριος τομέας σπουδών του επιπρόσθετου προγράμματος;	Διοίκηση επιχειρήσεων	1	33,3%	0	0,0%	1	33,3%
	Επιστήμες της υγείας	1	33,3%	0	0,0%	1	33,3%
	Φαρμακευτική	1	33,3%	0	0,0%	1	33,3%
Σπουδάζετε ή σπουδάσατε στο ίδιο ίδρυμα ανώτατης εκπαίδευσης από το οποίο αποφοιτήσατε το 2020/2021;	Όχι	4	80,0%	3	75,0%	7	77,8%
	Ναι	1	20,0%	1	25,0%	2	22,2%
Αυτό το ίδρυμα ανώτατης εκπαίδευσης ήταν ή είναι στην Ελλάδα;	Όχι, σε άλλη χώρα, ειδικότερα	2	50,0%	3	100,0%	5	71,4%
	Ναι	2	50,0%	0	0,0%	2	28,6%
Αποφοιτήσατε από το πρόγραμμα σπουδών;	Όχι, έφυγα χωρίς τίτλο σπουδών	0	0,0%	0	0,0%	0	0,0%
	Όχι, είμαι ακόμη εγγεγραμμένος/η	5	100,0%	4	100,0%	9	100,0%
	Ναι	0	0,0%	0	0,0%	0	0,0%
Ποιο είναι το καθεστώς φοίτησής σας;	Φοιτητής/τρια πλήρους φοίτησης	5	100,0%	4	100,0%	9	100,0%
	Φοιτητής/τρια μερικής φοίτησης	0	0,0%	0	0,0%	0	0,0%
Πρόκειται να αποκτήσετε ή αποκτήσατε κάποιον τίτλο σπουδών επαγγελματικής κατάρτισης μετά την αποφοίτηση το 2020/2021;	Όχι	6	85,7%	7	100,0%	13	92,9%
	Ναι	1	14,3%	0	0,0%	1	7,1%
Κατά τους τελευταίους 12 μήνες συμμετείχατε σε άλλες μαθησιακές δραστηριότητες (ολοκληρωμένες ή όχι) με σκοπό τη βελτίωση των επαγγελματικών σας γνώσεων και δεξιοτήτων στον ελεύθερο χρόνο	Όχι	3	50,0%	3	42,9%	6	46,2%
	Ναι	3	50,0%	4	57,1%	7	53,8%

σας ή στην διάρκεια του χρόνου εργασίας σας;							
Εργαζόμενος/η	Όχι	6	85,7%	3	42,9%	9	64,3%
	Ναι	1	14,3%	4	57,1%	5	35,7%
Αυτοαπασχολούμενος/η	Όχι	7	100,0%	7	100,0%	14	100,0%
	Ναι	0	0,0%	0	0,0%	0	0,0%
Φοιτητής/τρια, μαθητής/τρια	Όχι	2	28,6%	4	57,1%	6	42,9%
	Ναι	5	71,4%	3	42,9%	8	57,1%
Άνεργος/η	Όχι	7	100,0%	6	85,7%	13	92,9%
	Ναι	0	0,0%	1	14,3%	1	7,1%
Έχετε παραπάνω από μία θέση εργασίας;	Όχι	1	100,0%	3	75,0%	4	80,0%
	Ναι, έχω παραπάνω από μία θέση εργασίας	0	0,0%	1	25,0%	1	20,0%
Πού εργάζεστε;	Στην Ελλάδα	1	100,0%	3	75,0%	4	80,0%
	Στο εξωτερικό	0	0,0%	1	25,0%	1	20,0%
Σε ποιον επιχειρηματικό κλάδο ανήκει ο οργανισμός στον οποίο εργάζεστε;	Εκπαίδευση	0	0,0%	1	33,3%	1	25,0%
	Επαγγελματικές επιστημονικές & τεχνικές δραστηριότητες	0	0,0%	1	33,3%	1	25,0%
	Κατασκευές	0	0,0%	1	33,3%	1	25,0%
Ποια είναι η κύρια επιχειρηματική δραστηριότητα του οργανισμού στον οποίο εργάζεστε;	Μεταφορά & αποθήκευση	1	100,0%	0	0,0%	1	25,0%
	Άλλες επαγγελματικές επιστημονικές και τεχνικές δραστηριότητες	0	0,0%	1	33,3%	1	25,0%
	Αποθήκευση και υποστηρικτικές προς τη μεταφορά δραστηριότητες	1	100,0%	0	0,0%	1	25,0%
Ποιο είναι το επάγγελμά σας; Αν το επάγγελμά σας δεν περιλαμβάνεται στη λίστα, παρακαλούμε επιλέξτε εκείνο που ταιριάζει περισσότερο.	Εκπαίδευση	0	0,0%	1	33,3%	1	25,0%
	Εξειδικευμένες κατασκευαστικές δραστηριότητες	0	0,0%	1	33,3%	1	25,0%
	Άλλο	0	0,0%	2	66,7%	2	50,0%
	Προϊστάμενος/-η εργοταξίου	1	100,0%	0	0,0%	1	25,0%
	Χημικός μηχανικός	0	0,0%	1	33,3%	1	25,0%
Είσαστε αυτοαπασχολούμενος/η;	Όχι	1	100,0%	4	100,0%	5	100,0%

	Ναι, αυτοαπασχολούμενος/η με αμειβόμενους εργαζόμενους	0	0,0%	0	0,0%	0	0,0%
	Ναι, αυτοαπασχολούμενος/η χωρίς αμειβόμενους εργαζόμενους	0	0,0%	0	0,0%	0	0,0%
Ποιο είναι το είδος της σύμβασής σας σήμερα;	Αορίστου χρόνου	1	100,0%	4	100,0%	5	100,0%
	Ορισμένου χρόνου	0	0,0%	0	0,0%	0	0,0%
	Άλλο	0	0,0%	0	0,0%	0	0,0%
Εργάζεστε στον δημόσιο τομέα;	Όχι	1	100,0%	4	100,0%	5	100,0%
	Ναι	0	0,0%	0	0,0%	0	0,0%
Είστε εργαζόμενος/η πλήρους απασχόλησης; Να συμπεριλάβετε την αυτοαπασχόληση	Όχι, εργάζομαι με καθεστώς μερικής απασχόλησης	0	0,0%	0	0,0%	0	0,0%
	Ναι	1	100,0%	4	100,0%	5	100,0%
Είσατε εργαζόμενος/η ή αυτοαπασχολούμενος/η στην/στις επιπρόσθετη/ες θέση/εις εργασίας σας;	Εργαζόμενος/η	0	0,0%	0	0,0%	0	0,0%
	Αυτοαπασχολούμενος/η	0	0,0%	0	0,0%	0	0,0%
	Εργαζόμενος/η και αυτοαπασχολούμενος/η	0	0,0%	0	0,0%	0	0,0%

3.11.41 Τμήμα Ψυχολογίας

Από το τμήμα Ψυχολογίας υπήρχαν 32 συμμετοχές στην έρευνα, 29 πτυχιούχοι (4 άνδρες, 24 γυναίκες και 1 που δήλωσε άλλο φύλο) και 3 γυναίκες κάτοχοι μεταπτυχιακού διπλώματος. Στον Πίνακα 64 παρουσιάζονται τα αποτελέσματα των αναλύσεων.

17 απόφοιτοι/ες (53,1%) ζουν στο ίδιο μέρος που ζούσαν κατά τη διάρκεια του προγράμματος σπουδών τους, 8 (25,0%) σε άλλο μέρος στην Ελλάδα, ενώ 7 (21,9%) ζουν σε άλλο μέρος στο εξωτερικό. Το ποσοστό των πτυχιούχων που ζουν στο μέρος που ζούσαν κατά τη διάρκεια του προγράμματος σπουδών τους είναι δεκαπέντε περίπου μονάδες μικρότερο από το ποσοστό των κατόχων μεταπτυχιακού διπλώματος. 15 πτυχιούχοι και 2 κάτοχοι μεταπτυχιακού διπλώματος ζουν στο ίδιο μέρος που ζούσαν κατά τη διάρκεια του προγράμματος σπουδών τους, 7 πτυχιούχοι και 1 κάτοχος μεταπτυχιακού διπλώματος ζουν σε άλλο μέρος στην Ελλάδα και 7 πτυχιούχοι ζουν σε άλλο μέρος στο εξωτερικό.

Όλοι/ες οι απόφοιτοι/ες ήταν φοιτητές/τριες πλήρους φοίτησης.

8 από τους/τις 14 πτυχιούχους και 2 από τους/τις 3 κατόχους μεταπτυχιακού διπλώματος είχαν βαθμό πτυχίου Άριστα, ενώ 19 πτυχιούχοι και 1 κάτοχος μεταπτυχιακού διπλώματος είχαν βαθμό πτυχίου Λίαν Καλώς. 1 πτυχιούχος είχε βαθμό πτυχίου Καλώς.

Από τους/τις πτυχιούχους απόφοιτους/ες, 8 (27,6%) αποφοίτησαν σε v έτη φοίτησης και 21 (72,4%) σε $(v, v+2]$ έτη.

14 πτυχιούχοι (50,0%) και 1 κάτοχοι μεταπτυχιακού διπλώματος (33,3%) ανέφεραν ότι ως μέρος του προγράμματος σπουδών τους παρακολούθησαν μαθήματα σε διαφορετική γλώσσα από την κύρια γλώσσα διδασκαλίας.

7 πτυχιούχοι (24,1%) απέκτησαν εμπειρία στο εξωτερικό ως μέρος του προγράμματος σπουδών τους, 6 για σπουδές στο εξωτερικό, 2 για πρακτική άσκηση ή εργασιακή εμπειρία και 2 για μαθήματα ξένης γλώσσας. 1 ανέφερε ότι η παραμονή του/της στο εξωτερικό δεν υποστηρίχθηκε από κάποιο πρόγραμμα κινητικότητας, ενώ 6 ότι υποστηρίχθηκε από ένα πρόγραμμα της ΕΕ (π.χ. Erasmus). 1 απέκτησε λιγότερο από 15 μονάδες ECTS και 6 απέκτησαν 15 μονάδες ECTS ή παραπάνω.

3 πτυχιούχοι (10,3%) και 1 κάτοχος μεταπτυχιακού διπλώματος (33,3%) ανέφεραν ότι απέκτησαν εργασιακή εμπειρία για τουλάχιστον 6 μήνες χωρίς διακοπή πριν την έναρξη του προγράμματος σπουδών το 2020/2021.

17 πτυχιούχοι (58,6%) ανέφεραν ότι παρακολούθησαν ή παρακολουθούν κάποιο άλλο πρόγραμμα ανώτατης εκπαίδευσης. 1 απέκτησε ή θα αποκτήσει Πτυχίο Πανεπιστημίου/ΤΕΙ (επίπεδο 6) - ISCED 6 και 13 Μεταπτυχιακό δίπλωμα (επίπεδο 7) - ISCED 7. 13 ανέφεραν ότι ο τομέας σπουδών του επιπρόσθετου προγράμματος σπουδών είναι ή ήταν ο ίδιος με αυτόν που αποφοιτήσανε το 2020/2021. 6 δήλωσαν ότι σπουδάζουν ή σπουδάσανε στο ίδιο ίδρυμα ανώτατης εκπαίδευσης από το οποίο αποφοιτήσανε το 2020/2021. 6 ανέφεραν ότι το ίδρυμα που σπουδάζουν ή σπουδάσανε ήταν ή είναι στην Ελλάδα. 16 ανέφεραν ότι είναι ακόμη εγγεγραμμένοι/ες και 1 ότι αποφοίτησε από το επιπρόσθετο πρόγραμμα σπουδών. 15 ανέφεραν ότι είναι φοιτητές/τριες πλήρους φοίτησης στο επιπρόσθετο πρόγραμμα ανώτατης εκπαίδευσης που παρακολούθησαν ή παρακολουθούν, ενώ 1 είναι φοιτητής/τρια μερικής φοίτησης.

3 πτυχιούχοι (10,3%) και 1 κάτοχος μεταπτυχιακού διπλώματος (33,3%) δήλωσαν ότι πρόκειται να αποκτήσουν ή αποκτήσανε κάποιον τίτλο σπουδών επαγγελματικής κατάρτισης μετά την αποφοίτησή τους το 2020/2021.

26 πτυχιούχοι (92,9%) και όλοι/ες οι κάτοχοι μεταπτυχιακού διπλώματος απάντησαν ότι κατά τους τελευταίους 12 μήνες συμμετείχαν σε άλλες μαθησιακές δραστηριότητες (ολοκληρωμένες ή όχι) με σκοπό τη βελτίωση των επαγγελματικών τους γνώσεων και δεξιοτήτων στον ελεύθερο χρόνο τους ή στην διάρκεια του χρόνου εργασίας τους.

9 πτυχιούχοι και 2 κάτοχοι μεταπτυχιακού διπλώματος είναι εργαζόμενοι/ες, 2 πτυχιούχοι και 1 κάτοχος μεταπτυχιακού διπλώματος είναι αυτοαπασχολούμενοι/ες, 14 πτυχιούχοι είναι φοιτητές/τριες, μαθητές/τριες και 9 πτυχιούχοι είναι άνεργοι/ες.

1 κάτοχος μεταπτυχιακού διπλώματος έχει παραπάνω από μία θέση εργασίας, ως αυτοαπασχολούμενος/η.

7 πτυχιούχοι και όλοι/ες οι κάτοχοι μεταπτυχιακού διπλώματος εργάζονται στην Ελλάδα.

6 πτυχιούχοι απασχολούνται σε οργανισμό του οποίου ο επιχειρηματικός κλάδος είναι οι άλλες δραστηριότητες παροχής υπηρεσιών, 1 πτυχιούχος και οι 3 κάτοχοι μεταπτυχιακού διπλώματος η εκπαίδευση, 1 πτυχιούχος οι δραστηριότητες σχετικές με την ανθρώπινη

υγεία & την κοινωνική μέριμνα και 1 πτυχιούχος οι δραστηριότητες υπηρεσιών παροχής καταλύματος & υπηρεσιών εστίασης.

6 πτυχιούχοι απασχολούνται σε οργανισμό του οποίου η κύρια επιχειρηματική δραστηριότητα είναι οι άλλες δραστηριότητες παροχής προσωπικών υπηρεσιών, 1 πτυχιούχος και οι 3 κάτοχοι μεταπτυχιακού διπλώματος η εκπαίδευση, 1 πτυχιούχος οι δραστηριότητες ανθρώπινης υγείας και 1 πτυχιούχος οι δραστηριότητες υπηρεσιών εστίασης.

2 πτυχιούχοι και 1 κάτοχος μεταπτυχιακού διπλώματος είναι ψυχολόγοι, 1 πτυχιούχος είναι βοηθός ατόμων με ειδικές ανάγκες, 1 πτυχιούχος είναι γραμματέας, 1 πτυχιούχος είναι εργαζόμενος/-η στον τομέα εστίασης, 1 κάτοχος μεταπτυχιακού διπλώματος (33,3%) είναι λογοθεραπευτής/τρια, 1 πτυχιούχος είναι σερβιτόρος/α φαγητού εστιατορίου, 1 πτυχιούχος είναι υπάλληλος γραφείου, 1 πτυχιούχος είναι υπάλληλος σίτισης σε καφετέρια ή εστιατόριο, 1 πτυχιούχος είναι υπεύθυνος/-η για τις παραγγελίες, ενώ 1 κάτοχος μεταπτυχιακού διπλώματος δήλωσε άλλο επάγγελμα (Ερευνητικό έργο).

7 πτυχιούχοι και 2 κάτοχοι μεταπτυχιακού διπλώματος ανέφεραν ότι δεν είναι αυτοαπασχολούμενοι/ες και 1 κάτοχος μεταπτυχιακού διπλώματος ότι είναι αυτοαπασχολούμενος/η χωρίς αμειβόμενους εργαζόμενους.

7 πτυχιούχοι δήλωσαν ότι η σύμβασή τους είναι αορίστου χρόνου και 1 κάτοχος μεταπτυχιακού διπλώματος ότι είναι ορισμένου χρόνου.

1 κάτοχος μεταπτυχιακού διπλώματος εργάζεται στον δημόσιο τομέα.

8 πτυχιούχοι και 2 κάτοχοι μεταπτυχιακού διπλώματος είναι πλήρους απασχόλησης.

Πίνακας 64. Τμήμα Ψυχολογίας

Μεταβλητή	Κατηγορίες	Τίτλος σπουδών					
		Πτυχίο Πανεπιστημίου/ΤΕΙ (επίπεδο 6) - ISCED 6		Μεταπτυχιακό δίπλωμα (επίπεδο 7) - ISCED 7		Σύνολο	
		n	%	n	%	n	%
Ποιο είναι το φύλο σας;	Ανδρας	4	13,8%	0	0,0%	4	12,5%
	Γυναίκα	24	82,8%	3	100,0%	27	84,4%
	Άλλο	1	3,4%	0	0,0%	1	3,1%
Πού ζείτε κατά βάση επί του παρόντος;	Στο ίδιο μέρος που ζούσα κατά τη διάρκεια του προγράμματος σπουδών μου	15	51,7%	2	66,7%	17	53,1%
	Σε άλλο μέρος στην Ελλάδα	7	24,1%	1	33,3%	8	25,0%
	Σε άλλο μέρος στο εξωτερικό	7	24,1%	0	0,0%	7	21,9%
Ποιος ήταν ο κύριος τομέας των σπουδών σας;	Ανθρωπιστικές επιστήμες	2	6,9%	0	0,0%	2	6,3%
	Ψυχολογία	27	93,1%	2	66,7%	29	90,6%
	Επιστήμες της υγείας	0	0,0%	1	33,3%	1	3,1%
Ποιο ήταν το καθεστώς φοίτησής σας όταν αποφοιτήσατε;	φοιτητής/τρια πλήρους φοίτησης	29	100,0%	3	100,0%	32	100,0%
	φοιτητής/τρια μερικής φοίτησης	0	0,0%	0	0,0%	0	0,0%
Ποιος ήταν ο βαθμός του πτυχίου σας;	Άριστα [8,50-10,00]	8	28,6%	2	66,7%	10	32,3%
	Λίαν Καλώς [6,50-8,49)	19	67,9%	1	33,3%	20	64,5%
	Καλώς [5,00-6,49)	1	3,6%	0	0,0%	1	3,2%
Διάρκεια φοίτησης σε τρεις κατηγορίες	το πολύ ν έτη	8	27,6%	0	0,0%	8	27,6%
	(ν, ν+2] έτη	21	72,4%	0	0,0%	21	72,4%
	περισσότερα από ν+2 έτη	0	0,0%	0	0,0%	0	0,0%
Παρακολούθησατε ως μέρος του προγράμματος σπουδών σας μαθήματα σε διαφορετική γλώσσα από την κύρια γλώσσα διδασκαλίας;	Όχι	14	50,0%	2	66,7%	16	51,6%
	Ναι	14	50,0%	1	33,3%	15	48,4%
	Όχι	22	75,9%	3	100,0%	25	78,1%

Αποκτήσατε εμπειρία στο εξωτερικό ως μέρος του προγράμματος σπουδών από το οποίο αποφοιτήσατε το 2020/2021;	Ναι	7	24,1%	0	0,0%	7	21,9%
σπουδές στο εξωτερικό	Όχι	1	14,3%	0	0,0%	1	14,3%
	Ναι	6	85,7%	0	0,0%	6	85,7%
πρακτική άσκηση ή εργασιακή εμπειρία	Όχι	5	71,4%	0	0,0%	5	71,4%
	Ναι	2	28,6%	0	0,0%	2	28,6%
μαθήματα ξένης γλώσσας	Όχι	5	71,4%	0	0,0%	5	71,4%
	Ναι	2	28,6%	0	0,0%	2	28,6%
θερινό σχολείο, σεμινάριο ή παρόμοια δραστηριότητα	Όχι	7	100,0%	0	0,0%	7	100,0%
	Ναι	0	0,0%	0	0,0%	0	0,0%
Αποκτήσατε πιστωτικές μονάδες ECTS, οι οποίες αναγνωρίστηκαν στο πλαίσιο του προγράμματος σπουδών από το οποίο αποφοιτήσατε το 2020/21;	Όχι	0	0,0%	0	0,0%	0	0,0%
	Ναι, λιγότερο από 15 μονάδες ECTS	1	14,3%	0	0,0%	1	14,3%
	Ναι, 15 μονάδες ECTS ή παραπάνω	6	85,7%	0	0,0%	6	85,7%
Υποστηρίχθηκε η παραμονή σας στο εξωτερικό από κάποιο πρόγραμμα κινητικότητας;	Όχι	1	14,3%	0	0,0%	1	14,3%
	Ναι, από ένα πρόγραμμα της ΕΕ (π.χ. Erasmus)	6	85,7%	0	0,0%	6	85,7%
	Ναι, από ένα εθνικό πρόγραμμα	0	0,0%	0	0,0%	0	0,0%
	Ναι, από άλλο πρόγραμμα	0	0,0%	0	0,0%	0	0,0%
Πριν την έναρξη του προγράμματος σπουδών το 2020/2021, αποκτήσατε εργασιακή εμπειρία για τουλάχιστον 6 μήνες χωρίς διακοπή;	Όχι	26	89,7%	2	66,7%	28	87,5%
	Ναι	3	10,3%	1	33,3%	4	12,5%
Μετά την απόκτηση του πτυχίου σας το 2020/2021, παρακολουθήσατε κάποιο άλλο πρόγραμμα ανώτατης εκπαίδευσης;	Όχι	12	41,4%	3	100,0%	15	46,9%
	Ναι	17	58,6%	0	0,0%	17	53,1%
Ποιος είναι ο τίτλος σπουδών που αποκτήσατε;	Πτυχίο Πανεπιστημίου/ΤΕΙ (επίπεδο 6) - ISCED 6	1	7,1%	0	0,0%	1	7,1%

	Μεταπτυχιακό δίπλωμα (επίπεδο 7) - ISCED 7	13	92,9%	0	0,0%	13	92,9%
	Διδακτορικό δίπλωμα (επίπεδο 8) - ISCED 8	0	0,0%	0	0,0%	0	0,0%
Ο κύριος τομέας σπουδών του επιπρόσθετου προγράμματος σπουδών είναι ή ήταν ο ίδιος με αυτόν που αποφοιτήσατε το 2020/2021;	Όχι	4	23,5%	0	0,0%	4	23,5%
	Ναι	13	76,5%	0	0,0%	13	76,5%
Ποιος είναι ή ήταν ο κύριος τομέας σπουδών του επιπρόσθετου προγράμματος;	Τέχνες	1	25,0%	0	0,0%	1	25,0%
	Κοινωνικές επιστήμες, δημοσιογραφία και πληροφόρηση	1	25,0%	0	0,0%	1	25,0%
	Επιστήμες της υγείας	2	50,0%	0	0,0%	2	50,0%
Σπουδάζετε ή σπουδάσατε στο ίδιο ίδρυμα ανώτατης εκπαίδευσης από το οποίο αποφοιτήσατε το 2020/2021;	Όχι	11	64,7%	0	0,0%	11	64,7%
	Ναι	6	35,3%	0	0,0%	6	35,3%
Αυτό το ίδρυμα ανώτατης εκπαίδευσης ήταν ή είναι στην Ελλάδα;	Όχι, σε άλλη χώρα, ειδικότερα	5	45,5%	0	0,0%	5	45,5%
	Ναι	6	54,5%	0	0,0%	6	54,5%
Αποφοιτήσατε από το πρόγραμμα σπουδών;	Όχι, έφυγα χωρίς τίτλο σπουδών	0	0,0%	0	0,0%	0	0,0%
	Όχι, είμαι ακόμη εγγεγραμμένος/η	16	94,1%	0	0,0%	16	94,1%
	Ναι	1	5,9%	0	0,0%	1	5,9%
Ποιο είναι το καθεστώς φοίτησής σας;	Φοιτητής/τρια πλήρους φοίτησης	15	93,8%	0	0,0%	15	93,8%
	Φοιτητής/τρια μερικής φοίτησης	1	6,3%	0	0,0%	1	6,3%
Πρόκειται να αποκτήσετε ή αποκτήσατε κάποιον τίτλο σπουδών επαγγελματικής κατάρτισης μετά την αποφοίτηση το 2020/2021;	Όχι	26	89,7%	2	66,7%	28	87,5%
	Ναι	3	10,3%	1	33,3%	4	12,5%
Κατά τους τελευταίους 12 μήνες συμμετείχατε σε άλλες μαθησιακές δραστηριότητες (ολοκληρωμένες ή όχι) με σκοπό τη βελτίωση των επαγγελματικών σας γνώσεων και δεξιοτήτων στον ελεύθερο χρόνο	Όχι	2	7,1%	0	0,0%	2	6,5%
	Ναι	26	92,9%	3	100,0%	29	93,5%

σας ή στην διάρκεια του χρόνου εργασίας σας;							
Εργαζόμενος/η	Όχι	20	69,0%	1	33,3%	21	65,6%
	Ναι	9	31,0%	2	66,7%	11	34,4%
Αυτοαπασχολούμενος/η	Όχι	27	93,1%	2	66,7%	29	90,6%
	Ναι	2	6,9%	1	33,3%	3	9,4%
Φοιτητής/τρια, μαθητής/τρια	Όχι	15	51,7%	3	100,0%	18	56,3%
	Ναι	14	48,3%	0	0,0%	14	43,8%
Άνεργος/η	Όχι	20	69,0%	3	100,0%	23	71,9%
	Ναι	9	31,0%	0	0,0%	9	28,1%
Έχετε παραπάνω από μία θέση εργασίας;	Όχι	9	100,0%	2	66,7%	11	91,7%
	Ναι, έχω παραπάνω από μία θέση εργασίας	0	0,0%	1	33,3%	1	8,3%
Πού εργάζεστε;	Στην Ελλάδα	7	77,8%	3	100,0%	10	83,3%
	Στο εξωτερικό	2	22,2%	0	0,0%	2	16,7%
Σε ποιον επιχειρηματικό κλάδο ανήκει ο οργανισμός στον οποίο εργάζεστε;	Άλλες δραστηριότητες παροχής υπηρεσιών	6	66,7%	0	0,0%	6	50,0%
	Εκπαίδευση	1	11,1%	3	100,0%	4	33,3%
	Δραστηριότητες σχετικές με την ανθρώπινη υγεία & την κοινωνική μέριμνα	1	11,1%	0	0,0%	1	8,3%
	Δραστηριότητες υπηρεσιών παροχής καταλύματος & υπηρεσιών εστίασης	1	11,1%	0	0,0%	1	8,3%
Ποια είναι η κύρια επιχειρηματική δραστηριότητα του οργανισμού στον οποίο εργάζεστε;	Άλλες δραστηριότητες παροχής προσωπικών υπηρεσιών	6	66,7%	0	0,0%	6	50,0%
	Εκπαίδευση	1	11,1%	3	100,0%	4	33,3%
	Δραστηριότητες ανθρώπινης υγείας	1	11,1%	0	0,0%	1	8,3%
	Δραστηριότητες υπηρεσιών εστίασης	1	11,1%	0	0,0%	1	8,3%
Ποιο είναι το επάγγελμά σας; Αν το επάγγελμά σας δεν περιλαμβάνεται στη λίστα, παρακαλούμε επιλέξτε εκείνο που ταιριάζει περισσότερο.	Ψυχολόγος	2	22,2%	1	33,3%	3	25,0%
	Άλλο	0	0,0%	1	33,3%	1	8,3%
	Βοηθός ατόμων με ειδικές ανάγκες	1	11,1%	0	0,0%	1	8,3%
	Γραμματέας	1	11,1%	0	0,0%	1	8,3%
	Εργαζόμενος/-η στον τομέα εστίασης	1	11,1%	0	0,0%	1	8,3%

	Λογοθεραπευτής	0	0,0%	1	33,3%	1	8,3%
	Σερβιτόρος φαγητού εστιατορίου	1	11,1%	0	0,0%	1	8,3%
	Υπάλληλος γραφείου	1	11,1%	0	0,0%	1	8,3%
	Υπάλληλος σίτισης σε καφετέρια ή εστιατόριο	1	11,1%	0	0,0%	1	8,3%
	Υπεύθυνος/-η για τις παραγγελίες	1	11,1%	0	0,0%	1	8,3%
Είσαστε αυτοαπασχολούμενος/η;	Όχι	7	77,8%	2	66,7%	9	75,0%
	Ναι, αυτοαπασχολούμενος/η με αμειβόμενους εργαζόμενους	0	0,0%	0	0,0%	0	0,0%
	Ναι, αυτοαπασχολούμενος/η χωρίς αμειβόμενους εργαζόμενους	2	22,2%	1	33,3%	3	25,0%
Ποιο είναι το είδος της σύμβασής σας σήμερα;	Αορίστου χρόνου	7	100,0%	0	0,0%	7	77,8%
	Ορισμένου χρόνου	0	0,0%	1	50,0%	1	11,1%
	Άλλο	0	0,0%	1	50,0%	1	11,1%
Εργάζεστε στον δημόσιο τομέα;	Όχι	7	100,0%	1	50,0%	8	88,9%
	Ναι	0	0,0%	1	50,0%	1	11,1%
Είστε εργαζόμενος/η πλήρους απασχόλησης; Να συμπεριλάβετε την αυτοαπασχόληση	Όχι, εργάζομαι με καθεστώς μερικής απασχόλησης	1	11,1%	0	0,0%	1	9,1%
	Ναι	8	88,9%	2	100,0%	10	90,9%
Είσαστε εργαζόμενος/η ή αυτοαπασχολούμενος/η στην/στις επιπρόσθετη/ες θέση/εις εργασίας σας;	Εργαζόμενος/η	0	0,0%	0	0,0%	0	0,0%
	Αυτοαπασχολούμενος/η	0	0,0%	1	100,0%	1	100,0%
	Εργαζόμενος/η και αυτοαπασχολούμενος/η	0	0,0%	0	0,0%	0	0,0%

3.12 Αποτελέσματα σχετικά με τον τομέα σπουδών

Σε αυτή την ενότητα παρουσιάζονται κάποιοι ενδεικτικοί πίνακες σχετικά με τον τομέα που ανήκει το τμήμα αποφοίτησης και τις παρακάτω ερωτήσεις:

- Τίτλος σπουδών.
- Φύλο.
- Χώρα διαμονής.
- Απόκτηση εμπειρίας στο εξωτερικό ως μέρος του προγράμματος σπουδών.
- Απόκτηση εργασιακής εμπειρίας για τουλάχιστον 6 μήνες χωρίς διακοπή πριν την έναρξη του προγράμματος σπουδών.
- Παρακολούθηση άλλου προγράμματος ανώτατης εκπαίδευσης μετά την απόκτηση του πτυχίου.
- Τίτλος σπουδών, κύριος τομέας σπουδών, ίδρυμα και χώρα ιδρύματος επιπρόσθετου προγράμματος ανώτατης εκπαίδευσης.
- Απόκτηση τίτλου σπουδών επαγγελματικής κατάρτισης μετά την αποφοίτηση.
- Συμμετοχή σε άλλες μαθησιακές δραστηριότητες (ολοκληρωμένες ή όχι) με σκοπό τη βελτίωση των επαγγελματικών γνώσεων και δεξιοτήτων στον ελεύθερο χρόνο ή στην διάρκεια του χρόνου εργασίας κατά τους τελευταίους 12 μήνες.
- Παρούσα επαγγελματική κατάσταση.
- Χώρα εργασίας.
- Εργασία στον δημόσιο τομέα.

Να σημειωθεί ότι στο ερωτηματολόγιο υπήρχε η ερώτηση «Ποιος ήταν ο κύριος τομέας των σπουδών σας;» η οποία είχε 19 κατηγορίες, με κάποιες από αυτές να είναι σύμφωνα με το 1^ο επίπεδο (broad field) της λίστας της UNESCO (UNESCO, 2013) και κάποιες άλλες σύμφωνα με το 2^ο επίπεδο (narrow field). Αυτό ίσως να μπέρδευε μερικούς/ες απόφοιτους. Για παράδειγμα από το τμήμα Αγγλικής Γλώσσας & Φιλολογίας υπήρχαν 36 συμμετοχές στην έρευνα, 2 απόφοιτοι/ες απάντησαν ότι ο κύριος τομέας σπουδών τους ήταν η Επιστήμη της εκπαίδευσης, 1 η Εκπαίδευση των εκπαιδευτικών, 1 οι Τέχνες, 14 οι Ανθρωπιστικές επιστήμες και 18 οι Γλώσσες. Στην λίστα της UNESCO με το 1^ο επίπεδο, ο τομέας που ανήκει το συγκεκριμένο τμήμα είναι οι Τέχνες & ανθρωπιστικές επιστήμες. Για τους παραπάνω λόγους ο κύριος τομέας σπουδών ορίστηκε με βάση το

τιμήμα αποφοίτησης και λαμβάνοντας υπόψη τη λίστα της UNESCO με το 1^ο επίπεδο, την οποία χρησιμοποιεί στις αναφορές της και η ΕΘΑΑΕ (ΕΘΑΑΕ, 2022). Η λίστα με τις 10 κατηγορίες είναι:

1. Εκπαίδευση (Επιστημών Προσχολικής Αγωγής & Εκπαίδευσης και Παιδαγωγικό Δημοτικής Εκπαίδευσης).
2. Τέχνες & ανθρωπιστικές επιστήμες (Αγγλικής Γλώσσας & Φιλολογίας, Γαλλικής Γλώσσας & Φιλολογίας, Γερμανικής Γλώσσας & Φιλολογίας, Εικαστικών & Εφαρμοσμένων Τεχνών, Θεάτρου, Θεολογίας, Ιστορίας & Αρχαιολογίας, Ιταλικής Γλώσσας & Φιλολογίας, Κινηματογράφου, Κοινωνικής Θεολογίας & Χριστιανικού Πολιτισμού, Μουσικών Σπουδών, Φιλολογίας και Φιλοσοφίας & Παιδαγωγικής).
3. Κοινωνικές επιστήμες, δημοσιογραφία & πληροφόρηση (Δημοσιογραφίας & Μέσων Μαζικής Επικοινωνίας, Οικονομικών Επιστημών και Πολιτικών Επιστημών και Ψυχολογίας).
4. Διοίκηση επιχειρήσεων & νομικές σπουδές (Νομικής).
5. Φυσικές επιστήμες, μαθηματικά & στατιστική (Βιολογίας, Γεωλογίας, Μαθηματικών, Φυσικής και Χημείας).
6. Πληροφοριακά & επικοινωνιακά συστήματα (Πληροφορικής).
7. Μηχανική, κατασκευές & δόμηση (Αγρονόμων & Τοπογράφων Μηχανικών, Αρχιτεκτόνων Μηχανικών, Ηλεκτρολόγων Μηχανικών & Μηχανικών Υπολογιστών, Μηχανικών Χωροταξίας & Ανάπτυξης, Μηχανολόγων Μηχανικών, Πολιτικών Μηχανικών και Χημικών Μηχανικών).
8. Γεωπονική επιστήμη, δασοπονία, ιχθυοκαλλιέργεια & κτηνιατρική (Γεωπονίας, Δασολογίας & Φυσικού Περιβάλλοντος και Κτηνιατρικής).
9. Επιστήμες υγείας & κοινωνικής πρόνοιας (Ιατρικής, Οδοντιατρικής και Φαρμακευτικής).
10. Υπηρεσίες (Επιστήμης Φυσικής Αγωγής & Αθλητισμού και Επιστήμης Φυσικής Αγωγής & Αθλητισμού (Σέρρες)).

Στον παρακάτω πίνακα εξετάζεται η αντιπροσωπευτικότητα του δείγματος, συγκρίνοντας τις συμμετοχές του δείγματος με τα στοιχεία των πτυχιούχων, ανά τομέα σπουδών, που είναι διαθέσιμα στην Eurostat (Eurostat, 2022). Να σημειωθεί ότι τα στοιχεία της Eurostat αφορούν στους/στις πτυχιούχους όλης της Ελλάδας και έχει γίνει

επικαιροποίηση τον Αύγουστο του 2022, ενώ η έρευνα αφορά στους/στις πτυχιούχους του ακαδημαϊκού έτους 2020/21 και ίσως υπάρχουν μικρές ή μεγάλες αποκλίσεις

Για τους τομείς Εκπαίδευση, Πληροφοριακά & επικοινωνιακά συστήματα, Μηχανική, κατασκευές & δόμηση και Υπηρεσίες τα ποσοστά είναι σχεδόν ίσα. Από τους τομείς Φυσικές επιστήμες, μαθηματικά & στατιστική και Γεωπονική επιστήμη, δασοπονία, ιχθυοκαλλιέργεια & κτηνιατρική στο δείγμα υπάρχουν, σε μικρό όμως βαθμό, περισσότερες συμμετοχές. Από τους τομείς Κοινωνικές επιστήμες, δημοσιογραφία & πληροφόρηση και Επιστήμες υγείας & κοινωνικής πρόνοιας υπάρχουν, σε μικρό όμως βαθμό, λιγότερες συμμετοχές. Στον τομέα Τέχνες & ανθρωπιστικές επιστήμες υπάρχουν σαφώς περισσότερες συμμετοχές στο δείγμα. Να σημειωθεί ότι σε αυτό τον τομέα συμπεριλαμβάνονται 13 από τα 41 τμήματα του ΑΠΘ (31,7%), κατανομή που δεν ισχύει για τα υπόλοιπα ιδρύματα της Ελλάδας, 68 από τα 422 τμήματα (16,1%) (ΕΘΑΑΕ, 2022). Στον τομέα Διοίκηση επιχειρήσεων & νομικές σπουδές υπάρχουν σαφώς λιγότερες συμμετοχές στο δείγμα. Σε αυτό τον τομέα συμπεριλαμβάνεται μόνο το τμήμα Νομικής από το ΑΠΘ, 1 τμήμα από τα 41 (2,4%), κατανομή που δεν ισχύει για τα υπόλοιπα ιδρύματα της Ελλάδας, 48 από τα 422 τμήματα (11,4%) (ΕΘΑΑΕ, 2022).

Πίνακας 65. Το δείγμα της έρευνας σε σχέση με τα στοιχεία της Eurostat

Τομέας σπουδών	Δείγμα έρευνας		Eurostat	
	n	%	n	%
Εκπαίδευση	44	6,5%	4.906	7,10%
Τέχνες & ανθρωπιστικές επιστήμες	164	24,4%	7.356	10,70%
Κοινωνικές επιστήμες, δημοσιογραφία & πληροφόρηση	87	12,9%	10.929	15,80%
Διοίκηση επιχειρήσεων & νομικές σπουδές	43	6,4%	14.422	20,90%
Φυσικές επιστήμες, μαθηματικά & στατιστική	82	12,2%	6.479	9,40%
Πληροφοριακά & επικοινωνιακά συστήματα	21	3,1%	2.427	3,50%
Μηχανική, κατασκευές & δόμηση	105	15,6%	10.027	14,50%
Γεωπονική επιστήμη, δασοπονία, ιχθυοκαλλιέργεια & κτηνιατρική	44	6,5%	1.829	2,60%
Επιστήμες υγείας & κοινωνικής πρόνοιας	60	8,9%	8.228	11,90%
Υπηρεσίες	23	3,4%	2.439	3,50%
Σύνολο	673	100,0%	69.042	100,0%

3.12.1 Τομέας σπουδών και τίτλος σπουδών

Σύμφωνα με τα στοιχεία του Πίνακα 66, στο σύνολο των 674 αποφοίτων ποσοστό 77,6% ήταν πτυχιούχοι και οι υπόλοιποι/ες ήταν κάτοχοι μεταπτυχιακού διπλώματος.

Το ποσοστό των πτυχιούχων στην Εκπαίδευση ήταν 86,4%, περίπου 6,3 φορές μεγαλύτερο από το ποσοστό των κατόχων μεταπτυχιακού διπλώματος.

Το ποσοστό των πτυχιούχων στις Τέχνες & ανθρωπιστικές επιστήμες ήταν 83,5%, περίπου 5,1 φορές μεγαλύτερο από το ποσοστό των κατόχων μεταπτυχιακού διπλώματος.

Το ποσοστό των πτυχιούχων στις Κοινωνικές επιστήμες, δημοσιογραφία & πληροφόρηση ήταν 80,7%, περίπου 4,2 φορές μεγαλύτερο από το ποσοστό των κατόχων μεταπτυχιακού διπλώματος.

Το ποσοστό των πτυχιούχων στη Διοίκηση επιχειρήσεων & νομικές σπουδές ήταν 74,4%, περίπου 2,9 φορές μεγαλύτερο από το ποσοστό των κατόχων μεταπτυχιακού διπλώματος.

Το ποσοστό των πτυχιούχων στις Φυσικές επιστήμες, μαθηματικά & στατιστική ήταν 78,0%, περίπου 3,6 φορές μεγαλύτερο από το ποσοστό των κατόχων μεταπτυχιακού διπλώματος.

Το ποσοστό των πτυχιούχων στη Μηχανική, κατασκευές & δόμηση ήταν 81,0%, περίπου 4,3 φορές μεγαλύτερο από το ποσοστό των κατόχων μεταπτυχιακού διπλώματος.

Το ποσοστό των πτυχιούχων στη Γεωπονική επιστήμη, δασοπονία, ιχθυοκαλλιέργεια & κτηνιατρική ήταν 63,6%, περίπου 1,8 φορές μεγαλύτερο από το ποσοστό των κατόχων μεταπτυχιακού διπλώματος.

Το ποσοστό των πτυχιούχων στην Επιστήμες υγείας & κοινωνικής πρόνοιας ήταν 78,3%, περίπου 3,6 φορές μεγαλύτερο από το ποσοστό των κατόχων μεταπτυχιακού διπλώματος.

Στα Πληροφοριακά & επικοινωνιακά συστήματα και στις Υπηρεσίες τα ποσοστά πτυχιούχων και κατόχων μεταπτυχιακού διπλώματος ήταν περίπου ίσα.

Συγκρίνοντας τα ποσοστά κάθε τομέα σε σχέση με το σύνολο (πτυχιούχοι 77,6%, κάτοχοι μεταπτυχιακού διπλώματος 22,4%), συμπεραίνεται ότι οι πτυχιούχοι ήταν λίγο περισσότεροι/ες στους τομείς Εκπαίδευση και Τέχνες & ανθρωπιστικές επιστήμες, χωρίς η διαφορά να είναι, στατιστικά, σημαντική ($\chi^2(1) = 1,870$, $p = 0,172$ και $\chi^2(1) = 2,741$, $p = 0,098$). Αντίθετα, οι κάτοχοι μεταπτυχιακού διπλώματος ήταν σαφώς περισσότεροι/ες στους τομείς Υπηρεσίες, Πληροφοριακά & επικοινωνιακά συστήματα και Γεωπονική επιστήμη, δασοπονία, ιχθυοκαλλιέργεια & κτηνιατρική ($\chi^2(1) = 7,256$, $p = 0,007$, $\chi^2(1) = 4,529$, $p = 0,033$ και $\chi^2(1) = 14,354$, $p < 0,001$).

Πίνακας 66. Τομέας σπουδών και τίτλος σπουδών

Τομέας σπουδών	Τίτλος σπουδών			
	Πτυχίο Πανεπιστημίου/ΤΕΙ (επίπεδο 6) - ISCED 6		Μεταπτυχιακό δίπλωμα (επίπεδο 7) - ISCED 7	
	n	%	n	%
Σύνολο	523	77,6%	151	22,4%
Εκπαίδευση	38	86,4%	6	13,6%
Τέχνες & ανθρωπιστικές επιστήμες	137	83,5%	27	16,5%
Κοινωνικές επιστήμες, δημοσιογραφία & πληροφόρηση	71	80,7%	17	19,3%
Διοίκηση επιχειρήσεων & νομικές σπουδές	32	74,4%	11	25,6%
Φυσικές επιστήμες, μαθηματικά & στατιστική	64	78,0%	18	22,0%
Πληροφοριακά & επικοινωνιακά συστήματα	11	52,4%	10	47,6%
Μηχανική, κατασκευές & δόμηση	85	81,0%	20	19,0%
Γεωπονική επιστήμη, δασοπονία, ιχθυοκαλλιέργεια & κτηνιατρική	28	63,6%	16	36,4%
Επιστήμες υγείας & κοινωνικής πρόνοιας	47	78,3%	13	21,7%
Υπηρεσίες	10	43,5%	13	56,5%

3.12.2 Τομέας σπουδών και φύλο

Από τα στοιχεία του Πίνακα 67 προκύπτει ότι στο σύνολο των 674 αποφοίτων ποσοστό 38,4% ήταν άνδρες, 61,0% ήταν γυναίκες, ενώ 4 απόφοιτοι απάντησαν άλλο, 1 από τις Κοινωνικές επιστήμες, δημοσιογραφία & πληροφόρηση, 2 από τις Φυσικές επιστήμες, μαθηματικά & στατιστική και 1 από τη Μηχανική, κατασκευές & δόμηση.

Το ποσοστό των γυναικών στην Εκπαίδευση ήταν 86,4%, περίπου 6,3 φορές μεγαλύτερο από το ποσοστό των ανδρών.

Το ποσοστό των γυναικών στις Τέχνες & ανθρωπιστικές επιστήμες ήταν 74,4%, περίπου 2,9 φορές μεγαλύτερο από το ποσοστό των ανδρών.

Το ποσοστό των γυναικών στις Κοινωνικές επιστήμες, δημοσιογραφία & πληροφόρηση ήταν 61,4%, περίπου 1,6 φορές μεγαλύτερο από το ποσοστό των ανδρών.

Το ποσοστό των γυναικών στη Διοίκηση επιχειρήσεων & νομικές σπουδές ήταν 72,1%, περίπου 2,6 φορές μεγαλύτερο από το ποσοστό των ανδρών.

Το ποσοστό των γυναικών στις Φυσικές επιστήμες, μαθηματικά & στατιστική ήταν 58,5%, περίπου 1,5 φορά μεγαλύτερο από το ποσοστό των ανδρών.

Το ποσοστό των ανδρών στα Πληροφοριακά & επικοινωνιακά συστήματα ήταν 85,7%, περίπου 6 φορές μεγαλύτερο από το ποσοστό των γυναικών.

Το ποσοστό των ανδρών στη Μηχανική, κατασκευές & δόμηση ήταν 56,2%, περίπου 1,3 φορές μεγαλύτερο από το ποσοστό των γυναικών.

Το ποσοστό των γυναικών στη Γεωπονική επιστήμη, δασοπονία, ιχθυοκαλλιέργεια & κτηνιατρική ήταν 63,6%, περίπου 1,8 φορές μεγαλύτερο από το ποσοστό των ανδρών.

Στις Επιστήμες υγείας & κοινωνικής πρόνοιας και στις Υπηρεσίες τα ποσοστά ανδρών και γυναικών ήταν περίπου ίσα.

Συμπερασματικά, οι γυναίκες αποφοίτησαν σε μεγαλύτερο ποσοστό από τους τομείς Εκπαίδευση, Τέχνες & ανθρωπιστικές επιστήμες, Κοινωνικές επιστήμες, δημοσιογραφία & πληροφόρηση, Διοίκηση επιχειρήσεων & νομικές σπουδές, Φυσικές επιστήμες, μαθηματικά & στατιστική και Γεωπονική επιστήμη, δασοπονία, ιχθυοκαλλιέργεια & κτηνιατρική, ενώ οι άνδρες από τους τομείς Πληροφοριακά & επικοινωνιακά συστήματα και Μηχανική, κατασκευές & δόμηση.

Συγκρίνοντας τα ποσοστά κάθε τομέα σε σχέση με το σύνολο (γυναίκες 61,0%, άνδρες 38,4%), συμπεραίνεται ότι οι απόφοιτες ήταν περισσότερες στους τομείς Εκπαίδευση και Τέχνες & ανθρωπιστικές επιστήμες ($\chi^2(1) = 10,894$, $p = 0,001$, $\chi^2(1) = 9,371$, $p = 0,002$), ενώ οι απόφοιτοι στους τομείς Πληροφοριακά & επικοινωνιακά συστήματα και Μηχανική, κατασκευές & δόμηση ($\chi^2(1) = 18,980$, $p < 0,001$, $\chi^2(1) = 11,795$, $p < 0,001$).

Πίνακας 67. Τομέας σπουδών και φύλο

Τομέας σπουδών	Ποιο είναι το φύλο σας;					
	Ανδρας		Γυναίκα		Άλλο	
	n	%	n	%	n	%
Σύνολο	259	38,4%	411	61,0%	4	0,6%
Εκπαίδευση	6	13,6%	38	86,4%	0	0,0%
Τέχνες & ανθρωπιστικές επιστήμες	42	25,6%	122	74,4%	0	0,0%
Κοινωνικές επιστήμες, δημοσιογραφία & πληροφόρηση	33	37,5%	54	61,4%	1	1,1%
Διοίκηση επιχειρήσεων & νομικές σπουδές	12	27,9%	31	72,1%	0	0,0%
Φυσικές επιστήμες, μαθηματικά & στατιστική	32	39,0%	48	58,5%	2	2,4%
Πληροφοριακά & επικοινωνιακά συστήματα	18	85,7%	3	14,3%	0	0,0%
Μηχανική, κατασκευές & δόμηση	59	56,2%	45	42,9%	1	1,0%
Γεωπονική επιστήμη, δασοπονία, ιχθυοκαλλιέργεια & κτηνιατρική	16	36,4%	28	63,6%	0	0,0%
Επιστήμες υγείας & κοινωνικής πρόνοιας	29	48,3%	31	51,7%	0	0,0%
Υπηρεσίες	12	52,2%	11	47,8%	0	0,0%

3.12.3 Τομέας σπουδών και τύπος διαμονής

Σύμφωνα με τα στοιχεία του Πίνακα 68, από τους/τις 673 απόφοιτους/ες που απάντησαν σε αυτή την ερώτηση, 391 (58,1%) ζουν στο ίδιο μέρος που ζούσαν κατά τη διάρκεια του προγράμματος σπουδών τους, 170 (25,3%) ζουν σε άλλο μέρος στην Ελλάδα, ενώ 112 (16,6%) ζουν στο εξωτερικό.

Από τον τομέα Εκπαίδευση ποσοστό 68,2% ζουν στο ίδιο μέρος που ζούσαν κατά τη διάρκεια του προγράμματος σπουδών τους, ποσοστό 20,5% ζουν σε άλλο μέρος στην Ελλάδα, ενώ ποσοστό 11,4% ζουν στο εξωτερικό.

Από τον τομέα Τέχνες & ανθρωπιστικές επιστήμες ποσοστό 65,2% ζουν στο ίδιο μέρος που ζούσαν κατά τη διάρκεια του προγράμματος σπουδών τους, ποσοστό 25,6% ζουν σε άλλο μέρος στην Ελλάδα, ενώ ποσοστό 9,1% ζουν στο εξωτερικό.

Από τον τομέα Κοινωνικές επιστήμες, δημοσιογραφία & πληροφόρηση ποσοστό 60,9% ζουν στο ίδιο μέρος που ζούσαν κατά τη διάρκεια του προγράμματος σπουδών τους, ποσοστό 21,8% ζουν σε άλλο μέρος στην Ελλάδα, ενώ ποσοστό 17,2% ζουν στο εξωτερικό.

Από τον τομέα Διοίκηση επιχειρήσεων & νομικές σπουδές ποσοστό 62,8% ζουν στο ίδιο μέρος που ζούσαν κατά τη διάρκεια του προγράμματος σπουδών τους, ποσοστό 34,9% ζουν σε άλλο μέρος στην Ελλάδα, ενώ ποσοστό 2,3% ζουν στο εξωτερικό.

Από τον τομέα Φυσικές επιστήμες, μαθηματικά & στατιστική ποσοστό 52,4% ζουν στο ίδιο μέρος που ζούσαν κατά τη διάρκεια του προγράμματος σπουδών τους, ποσοστό 22,0% ζουν σε άλλο μέρος στην Ελλάδα, ενώ ποσοστό 25,6% ζουν στο εξωτερικό.

Από τον τομέα Πληροφοριακά & επικοινωνιακά συστήματα ποσοστό 61,9% ζουν στο ίδιο μέρος που ζούσαν κατά τη διάρκεια του προγράμματος σπουδών τους, ποσοστό 4,8% ζουν σε άλλο μέρος στην Ελλάδα, ενώ ποσοστό 33,3% ζουν στο εξωτερικό.

Από τον τομέα Μηχανική, κατασκευές & δόμηση ποσοστό 51,4% ζουν στο ίδιο μέρος που ζούσαν κατά τη διάρκεια του προγράμματος σπουδών τους, ποσοστό 20,0% ζουν σε άλλο μέρος στην Ελλάδα, ενώ ποσοστό 28,6% ζουν στο εξωτερικό.

Από τον τομέα Γεωπονική επιστήμη, δασοπονία, ιχθυοκαλλιέργεια & κτηνιατρική ποσοστό 56,8% ζουν στο ίδιο μέρος που ζούσαν κατά τη διάρκεια του προγράμματος

σπουδών τους, ποσοστό 31,8% ζουν σε άλλο μέρος στην Ελλάδα, ενώ ποσοστό 11,4% ζουν στο εξωτερικό.

Από τον τομέα Επιστήμες υγείας & κοινωνικής πρόνοιας ποσοστό 43,3% ζουν στο ίδιο μέρος που ζούσαν κατά τη διάρκεια του προγράμματος σπουδών τους, ποσοστό 40,0% ζουν σε άλλο μέρος στην Ελλάδα, ενώ ποσοστό 16,7% ζουν στο εξωτερικό.

Από τον τομέα Υπηρεσίες ποσοστό 56,5% ζουν στο ίδιο μέρος που ζούσαν κατά τη διάρκεια του προγράμματος σπουδών τους, ποσοστό 30,4% ζουν σε άλλο μέρος στην Ελλάδα, ενώ ποσοστό 13,0% ζουν στο εξωτερικό.

Συγκρίνοντας τα ποσοστά κάθε τομέα σε σχέση με το σύνολο, συμπεραίνεται ότι οι απόφοιτοι/ες από τους τομείς Εκπαίδευση, Τέχνες & ανθρωπιστικές επιστήμες και Διοίκηση επιχειρήσεων & νομικές σπουδές, σε ποσοστό που υπερβαίνει το ποσοστό του συνόλου (58,1%), ζουν στο ίδιο μέρος που ζούσαν κατά τη διάρκεια του προγράμματος σπουδών τους. Μικρότερο είναι το ποσοστό των αποφοίτων από τους τομείς Επιστήμες υγείας & κοινωνικής πρόνοιας, Μηχανική, κατασκευές & δόμηση και Φυσικές επιστήμες, μαθηματικά & στατιστική.

Οι απόφοιτοι/ες από τους τομείς Επιστήμες υγείας & κοινωνικής πρόνοιας, Διοίκηση επιχειρήσεων & νομικές σπουδές, Γεωπονική επιστήμη, δασοπονία, ιχθυοκαλλιέργεια & κτηνιατρική και Υπηρεσίες, σε ποσοστό που υπερβαίνει το ποσοστό του συνόλου (25,3%), ζουν σε άλλο μέρος στην Ελλάδα. Μικρότερο είναι το ποσοστό των αποφοίτων από τον τομέα Πληροφοριακά & επικοινωνιακά συστήματα (τμήμα Πληροφορικής).

Οι απόφοιτοι/ες από τους τομείς Πληροφοριακά & επικοινωνιακά συστήματα, Μηχανική, κατασκευές & δόμηση και Φυσικές επιστήμες, μαθηματικά & στατιστική, σε ποσοστό που υπερβαίνει το ποσοστό του συνόλου (16,6%), ζουν στο εξωτερικό. Μικρότερο είναι το ποσοστό των αποφοίτων από τους τομείς Διοίκηση επιχειρήσεων & νομικές σπουδές και Τέχνες & ανθρωπιστικές επιστήμες.

Στα Πληροφοριακά & επικοινωνιακά συστήματα (τμήμα Πληροφορικής) περίπου ένας/μία στους/στις τρεις (35,6%) ζει στο εξωτερικό και στη Μηχανική, κατασκευές & δόμηση και Φυσικές επιστήμες, μαθηματικά & στατιστική περίπου ένας/μία στους/στις τέσσερις ζει στο εξωτερικό. Αντίθετα, μόλις ένας/μία απόφοιτος/η από το τμήμα Νομικής ζει στο εξωτερικό.

Επιπλέον, ως προς το σύνολο, παρατηρείται ότι περίπου ένας/μία στους/στις τέσσερις απόφοιτους/ες (27,4%) που ζουν στο ίδιο μέρος που ζούσαν κατά τη διάρκεια των σπουδών τους είναι από τον τομέα Τέχνες & ανθρωπιστικές επιστήμες, περίπου ένας/μία στους/στις δέκα από τους τομείς Μηχανική, κατασκευές & δόμηση (13,8%), Κοινωνικές επιστήμες, δημοσιογραφία & πληροφόρηση (13,6%) και Φυσικές επιστήμες, μαθηματικά & στατιστική (11,0%) ενώ τα μικρότερα ποσοστά είναι από τους τομείς Εκπαίδευση (7,7%), Διοίκηση επιχειρήσεων & νομικές σπουδές (6,9%), Επιστήμες υγείας & κοινωνικής πρόνοιας (6,6%), Γεωπονική επιστήμη, δασοπονία, ιχθυοκαλλιέργεια & κτηνιατρική (6,4%), Υπηρεσίες (3,3%) και Πληροφοριακά & επικοινωνιακά συστήματα (3,3%).

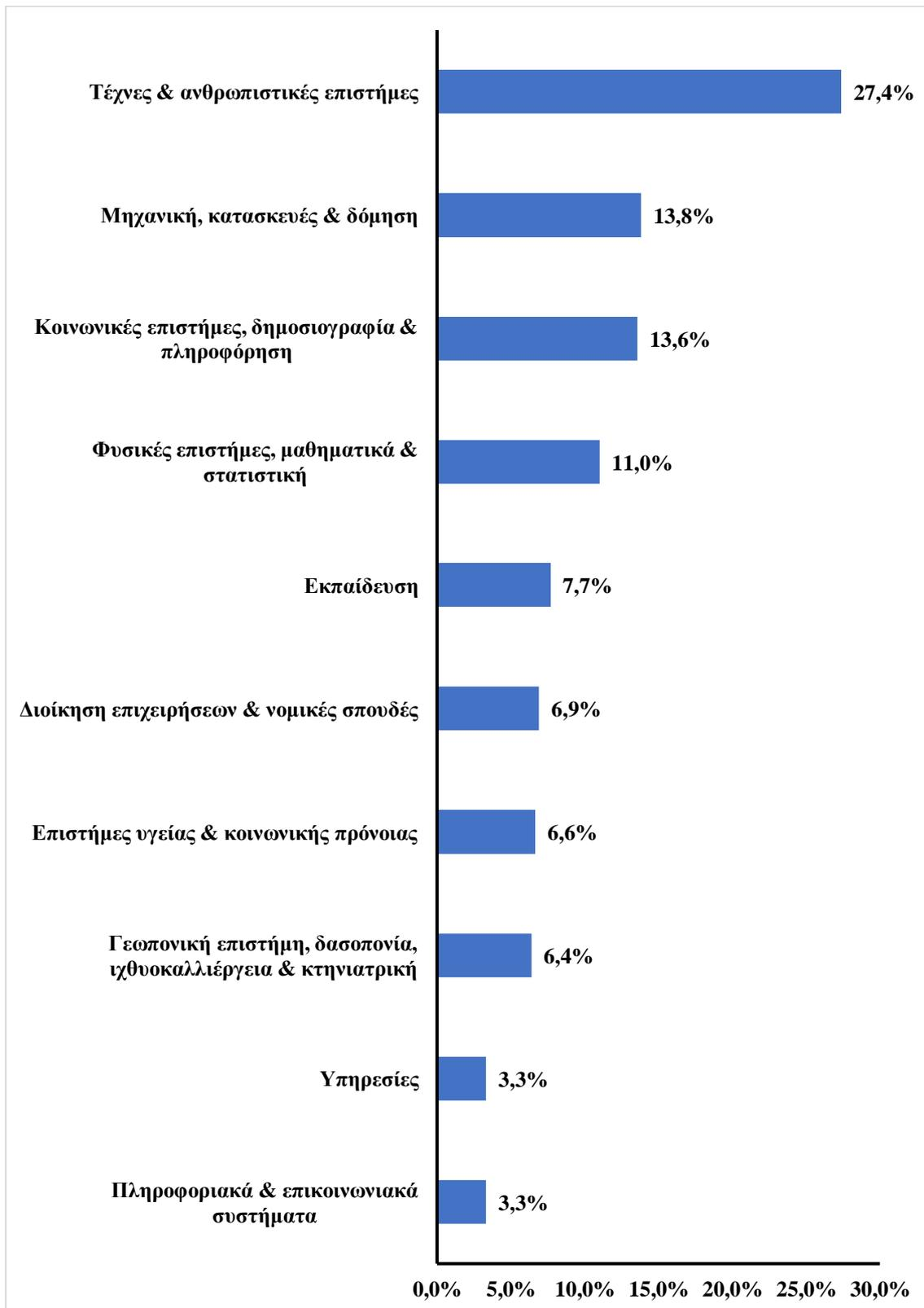
Αντίστοιχα, περίπου ένας/μία στους/στις τέσσερις απόφοιτους/ες (24,7%) που ζουν σε άλλο μέρος στην Ελλάδα είναι από τον τομέα Τέχνες & ανθρωπιστικές επιστήμες, ακολουθούν οι τομείς Επιστήμες υγείας & κοινωνικής πρόνοιας (14,1%), Μηχανική, κατασκευές & δόμηση (12,4%), Κοινωνικές επιστήμες, δημοσιογραφία & πληροφόρηση (11,2%) και Φυσικές επιστήμες, μαθηματικά & στατιστική (10,6%), Διοίκηση επιχειρήσεων & νομικές σπουδές (8,8%) και Γεωπονική επιστήμη, δασοπονία, ιχθυοκαλλιέργεια & κτηνιατρική (8,2%), ενώ τα μικρότερα ποσοστά είναι από τους τομείς Εκπαίδευση (5,3%), Υπηρεσίες (4,1%) και Πληροφοριακά & επικοινωνιακά συστήματα (0,6%).

Περίπου ένας/μία στους/στις τέσσερις απόφοιτους/ες (26,8%) που ζουν στο εξωτερικό είναι από τον τομέα Μηχανική, κατασκευές & δόμηση, ακολουθούν οι τομείς Φυσικές επιστήμες, μαθηματικά & στατιστική (18,8%), Κοινωνικές επιστήμες, δημοσιογραφία & πληροφόρηση (13,4%) και Τέχνες & ανθρωπιστικές επιστήμες (13,4%), μετά οι τομείς Επιστήμες υγείας & κοινωνικής πρόνοιας (8,9%) και Πληροφοριακά & επικοινωνιακά συστήματα (6,3%), ενώ τα μικρότερα ποσοστά είναι από τους τομείς Γεωπονική επιστήμη, δασοπονία, ιχθυοκαλλιέργεια & κτηνιατρική (4,5%), Εκπαίδευση (4,5%), Υπηρεσίες (2,7%) και Διοίκηση επιχειρήσεων & νομικές σπουδές (0,9%).

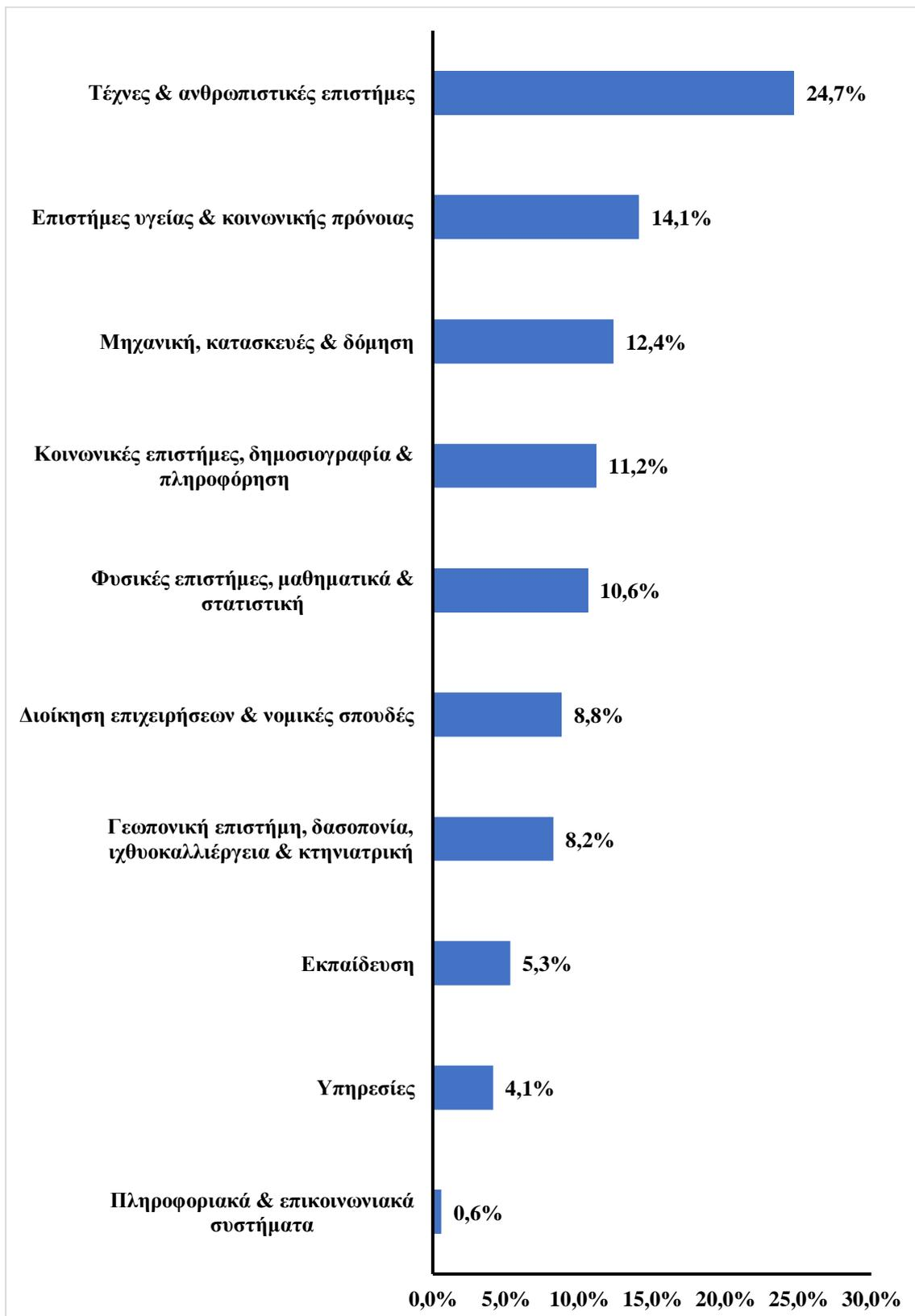
Πίνακας 68. Τομέας σπουδών και τόπος διαμονής

Τομέας σπουδών	Πού ζείτε κατά βάση επί του παρόντος;					
	Στο ίδιο μέρος που ζούσα κατά τη διάρκεια του προγράμματος σπουδών μου		Σε άλλο μέρος στην Ελλάδα		Σε άλλο μέρος στο εξωτερικό	
	n	%	n	%	n	%
Σύνολο	391	58,1%	170	25,3%	112	16,6%
Εκπαίδευση	30	68,2%	9	20,5%	5	11,4%
Τέχνες & ανθρωπιστικές επιστήμες	107	65,2%	42	25,6%	15	9,1%
Κοινωνικές επιστήμες, δημοσιογραφία & πληροφόρηση	53	60,9%	19	21,8%	15	17,2%
Διοίκηση επιχειρήσεων & νομικές σπουδές	27	62,8%	15	34,9%	1	2,3%
Φυσικές επιστήμες, μαθηματικά & στατιστική	43	52,4%	18	22,0%	21	25,6%
Πληροφοριακά & επικοινωνιακά συστήματα	13	61,9%	1	4,8%	7	33,3%
Μηχανική, κατασκευές & δόμηση	54	51,4%	21	20,0%	30	28,6%
Γεωπονική επιστήμη, δασοπονία, ιχθυοκαλλιέργεια & κτηνιατρική	25	56,8%	14	31,8%	5	11,4%
Επιστήμες υγείας & κοινωνικής πρόνοιας	26	43,3%	24	40,0%	10	16,7%
Υπηρεσίες	13	56,5%	7	30,4%	3	13,0%

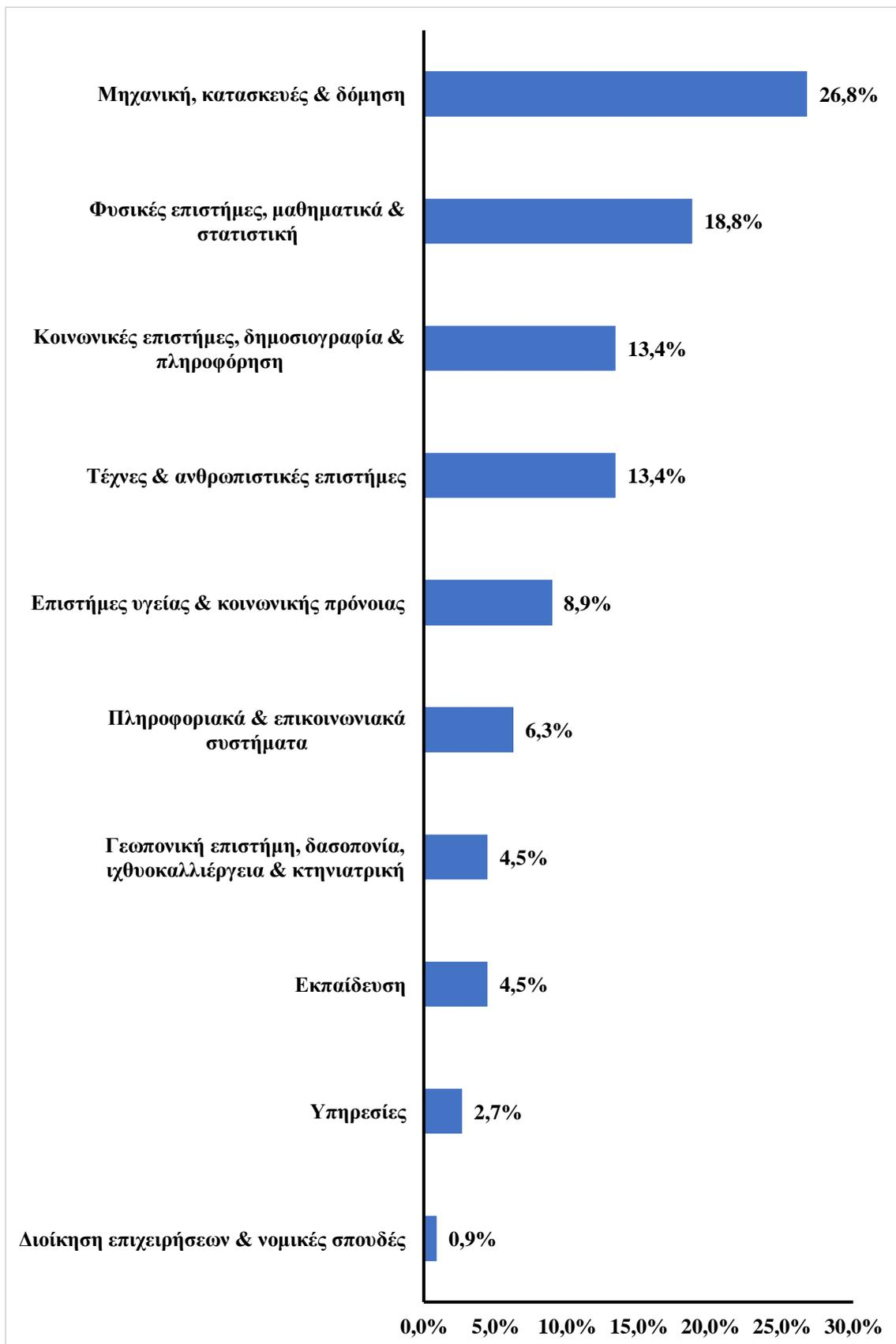
Διάγραμμα 13. Κατανομή αποφοίτων που ζουν στο ίδιο μέρος που ζούσαν κατά τη διάρκεια του προγράμματος σπουδών τους, σε σχέση με τον κύριο τομέα σπουδών



Διάγραμμα 14. Κατανομή αποφοίτων που ζουν σε άλλο μέρος στην Ελλάδα, σε σχέση με τον κύριο τομέα σπουδών



Διάγραμμα 15. Κατανομή αποφοίτων που ζουν στο εξωτερικό, σε σχέση με τον κύριο τομέα σπουδών



3.12.4 Τομέας σπουδών και απόκτηση εμπειρίας στο εξωτερικό ως μέρος του προγράμματος σπουδών από το οποίο αποφοιτήσατε το 2020/2021

Στο σύνολο των 674 αποφοίτων λιγότεροι από δύο στους/στις δέκα (127, 18,8%) απέκτησαν εμπειρία στο εξωτερικό ως μέρος του προγράμματος σπουδών από το οποίο αποφοιτήσανε το 2020/2021 (Πίνακας 69). Το ποσοστό όσων απέκτησαν εμπειρία στο εξωτερικό ήταν λίγο μεγαλύτερο από το ποσοστό του συνόλου για τους τομείς Εκπαίδευση (25,0%), Μηχανική, κατασκευές & δόμηση (22,9%) και Κοινωνικές επιστήμες, δημοσιογραφία & πληροφόρηση (22,7%), ενώ ήταν λίγο μικρότερο για τους τομείς Επιστήμες υγείας & κοινωνικής πρόνοιας (11,7%) και Γεωπονική επιστήμη, δασοπονία, ιχθυοκαλλιέργεια & κτηνιατρική (11,4%) και αρκετά μικρότερο για τους τομείς Πληροφοριακά & επικοινωνιακά συστήματα (4,8%) και Υπηρεσίες (4,3%). Δεν παρατηρήθηκαν, στατιστικά, σημαντικές διαφορές.

Πίνακας 69. Τομέας σπουδών και εμπειρία στο εξωτερικό

Τομέας σπουδών	Αποκτήσατε εμπειρία στο εξωτερικό ως μέρος του προγράμματος σπουδών από το οποίο αποφοιτήσατε το 2020/2021;			
	Όχι		Ναι	
	n	%	n	%
Σύνολο	547	81,2%	127	18,8%
Εκπαίδευση	33	75,0%	11	25,0%
Τέχνες & ανθρωπιστικές επιστήμες	131	79,9%	33	20,1%
Κοινωνικές επιστήμες, δημοσιογραφία & πληροφόρηση	68	77,3%	20	22,7%
Διοίκηση επιχειρήσεων & νομικές σπουδές	35	81,4%	8	18,6%
Φυσικές επιστήμες, μαθηματικά & στατιστική	65	79,3%	17	20,7%
Πληροφοριακά & επικοινωνιακά συστήματα	20	95,2%	1	4,8%
Μηχανική, κατασκευές & δόμηση	81	77,1%	24	22,9%
Γεωπονική επιστήμη, δασοπονία, ιχθυοκαλλιέργεια & κτηνιατρική	39	88,6%	5	11,4%
Επιστήμες υγείας & κοινωνικής πρόνοιας	53	88,3%	7	11,7%
Υπηρεσίες	22	95,7%	1	4,3%

3.12.5 Τομέας σπουδών και απόκτηση εργασιακής εμπειρίας για τουλάχιστον 6 μήνες χωρίς διακοπή, πριν την έναρξη του προγράμματος σπουδών το 2020/2021

Σύμφωνα με τα στοιχεία του Πίνακα 70, από τους/τις 653 απόφοιτους/ες 147 (22,5%) ανέφεραν ότι απέκτησαν εργασιακή εμπειρία για τουλάχιστον 6 μήνες χωρίς διακοπή,

πριν την έναρξη του προγράμματος σπουδών το 2020/2021. Το ποσοστό όσων απέκτησαν εργασιακή εμπειρία ήταν λίγο μεγαλύτερο από το ποσοστό του συνόλου για τους τομείς Πληροφοριακά & επικοινωνιακά συστήματα (30,0%) και Εκπαίδευση (31,0%) και αρκετά μεγαλύτερο, σχεδόν διπλάσιο για τον τομέα Υπηρεσίες (52,2%), ενώ ήταν αρκετά μικρότερο για τους τομείς Φυσικές επιστήμες, μαθηματικά & στατιστική (13,8%) και Μηχανική, κατασκευές & δόμηση (11,9%). Στατιστικά σημαντικές διαφορές παρατηρήθηκαν για τους τομείς Υπηρεσίες και Μηχανική, κατασκευές & δόμηση ($\chi^2(1) = 5,900$, $p < 0,015$, $\chi^2(1) = 10,882$, $p = 0,001$).

Πίνακας 70. Τομέας σπουδών και εργασιακή εμπειρία

Τομέας σπουδών	Πριν την έναρξη του προγράμματος σπουδών το 2020/2021, αποκτήσατε εργασιακή εμπειρία για τουλάχιστον 6 μήνες χωρίς διακοπή;			
	Όχι		Ναι	
	n	%	n	%
Σύνολο	506	77,5%	147	22,5%
Εκπαίδευση	29	69,0%	13	31,0%
Τέχνες & ανθρωπιστικές επιστήμες	125	78,1%	35	21,9%
Κοινωνικές επιστήμες, δημοσιογραφία & πληροφόρηση	63	73,3%	23	26,7%
Διοίκηση επιχειρήσεων & νομικές σπουδές	30	73,2%	11	26,8%
Φυσικές επιστήμες, μαθηματικά & στατιστική	69	86,3%	11	13,8%
Πληροφοριακά & επικοινωνιακά συστήματα	14	70,0%	6	30,0%
Μηχανική, κατασκευές & δόμηση	89	88,1%	12	11,9%
Γεωπονική επιστήμη, δασοπονία, ιχθυοκαλλιέργεια & κτηνιατρική	32	76,2%	10	23,8%
Επιστήμες υγείας & κοινωνικής πρόνοιας	44	75,9%	14	24,1%
Υπηρεσίες	11	47,8%	12	52,2%

3.12.6 Τομέας σπουδών και παρακολούθηση άλλου προγράμματος ανώτατης εκπαίδευσης

Από τα στοιχεία του Πίνακα 71 προκύπτει ότι από τους/τις 674 απόφοιτους/ες 315 (46,7%), λίγο λιγότεροι από τους/τις μισούς/ες ανέφεραν ότι παρακολούθησαν κάποιο άλλο πρόγραμμα ανώτατης εκπαίδευσης μετά την απόκτηση του πτυχίου τους το 2020/2021. Το ποσοστό όσων παρακολούθησαν άλλο πρόγραμμα ανώτατης εκπαίδευσης ήταν μεγαλύτερο από το ποσοστό του συνόλου για τον τομέα Φυσικές επιστήμες, μαθηματικά & στατιστική (65,9%), ενώ ήταν μικρότερο για τους τομείς Πληροφοριακά & επικοινωνιακά συστήματα (38,1%) και Κοινωνικές επιστήμες, δημοσιογραφία &

πληροφόρηση (39,8%) και αρκετά μικρότερο για τον τομέα Υπηρεσίες(21,7%). Στατιστικά σημαντικές διαφορές παρατηρήθηκαν για τους τομείς Φυσικές επιστήμες, μαθηματικά & στατιστική και Υπηρεσίες ($\chi^2(1) = 10,772$, $p = 0,001$, $\chi^2(1) = 5,590$, $p = 0,018$).

Πίνακας 71. Τομέας σπουδών και παρακολούθηση άλλου προγράμματος ανώτατης εκπαίδευσης

Τομέας σπουδών	Μετά την απόκτηση του πτυχίου σας το 2020/2021, παρακολούθησατε κάποιο άλλο πρόγραμμα ανώτατης εκπαίδευσης;			
	Όχι		Ναι	
	n	%	n	%
Σύνολο	359	53,3%	315	46,7%
Εκπαίδευση	25	56,8%	19	43,2%
Τέχνες & ανθρωπιστικές επιστήμες	92	56,1%	72	43,9%
Κοινωνικές επιστήμες, δημοσιογραφία & πληροφόρηση	53	60,2%	35	39,8%
Διοίκηση επιχειρήσεων & νομικές σπουδές	22	51,2%	21	48,8%
Φυσικές επιστήμες, μαθηματικά & στατιστική	28	34,1%	54	65,9%
Πληροφοριακά & επικοινωνιακά συστήματα	13	61,9%	8	38,1%
Μηχανική, κατασκευές & δόμηση	55	52,4%	50	47,6%
Γεωπονική επιστήμη, δασοπονία, ιχθυοκαλλιέργεια & κτηνιατρική	23	52,3%	21	47,7%
Επιστήμες υγείας & κοινωνικής πρόνοιας	30	50,0%	30	50,0%
Υπηρεσίες	18	78,3%	5	21,7%

3.12.7 Τομέας σπουδών και τίτλος σπουδών επιπρόσθετου προγράμματος ανώτατης εκπαίδευσης

Σύμφωνα με τα στοιχεία του Πίνακα 72, από τους/τις 315 απόφοιτους/ες οι 306 ανέφεραν τον τίτλο σπουδών που απέκτησαν ή θα αποκτήσουν από το επιπρόσθετο πρόγραμμα ανώτατης εκπαίδευσης. Λίγο λιγότεροι από εννέα στους/στις δέκα (85,6%) ανέφεραν το Μεταπτυχιακό δίπλωμα (επίπεδο 7) - ISCED 7, περίπου ένας/μία στους/στις δέκα το Διδακτορικό δίπλωμα (επίπεδο 8) - ISCED 8 και 3,6% το Πτυχίο Πανεπιστημίου/ΤΕΙ (επίπεδο 6) - ISCED 6.

Συγκρίνοντας τα ποσοστά κάθε τομέα σε σχέση με το σύνολο, συμπεραίνεται ότι οι απόφοιτοι/ες από τη Διοίκηση επιχειρήσεων & νομικές σπουδές απέκτησαν ή θα αποκτήσουν, σε ποσοστό που υπερβαίνει το ποσοστό του συνόλου (86,9%), Μεταπτυχιακό δίπλωμα (επίπεδο 7) - ISCED 7, ενώ οι απόφοιτοι/ες από τη Μηχανική, κατασκευές & δόμηση σε μικρότερο ποσοστό Μεταπτυχιακό δίπλωμα (επίπεδο 7) - ISCED 7, αλλά σε μεγαλύτερο ποσοστό Διδακτορικό δίπλωμα (επίπεδο 8) - ISCED 8.

Πίνακας 72. Τομέας σπουδών και τίτλος σπουδών επιπρόσθετου προγράμματος ανώτατης εκπαίδευσης

Τομέας σπουδών	Ποιος είναι ο τίτλος σπουδών που αποκτήσατε;					
	Πτυχίο Πανεπιστημίου/ΤΕΙ (επίπεδο 6) - ISCED 6		Μεταπτυχιακό δίπλωμα (επίπεδο 7) - ISCED 7		Διδακτορικό δίπλωμα (επίπεδο 8) - ISCED 8	
	n	%	n	%	n	%
Σύνολο	11	3,6%	266	86,9%	29	9,5%
Εκπαίδευση	1	5,3%	17	89,5%	1	5,3%
Τέχνες & ανθρωπιστικές επιστήμες	3	4,3%	63	91,3%	3	4,3%
Κοινωνικές επιστήμες, δημοσιογραφία & πληροφόρηση	2	6,5%	28	90,3%	1	3,2%
Διοίκηση επιχειρήσεων & νομικές σπουδές	0	0,0%	20	95,2%	1	4,8%
Φυσικές επιστήμες, μαθηματικά & στατιστική	2	3,7%	49	90,7%	3	5,6%
Πληροφοριακά & επικοινωνιακά συστήματα	0	0,0%	7	87,5%	1	12,5%
Μηχανική, κατασκευές & δόμηση	0	0,0%	38	76,0%	12	24,0%
Γεωπονική επιστήμη, δασοπονία, ιχθυοκαλλιέργεια & κτηνιατρική	1	4,8%	17	81,0%	3	14,3%
Επιστήμες υγείας & κοινωνικής πρόνοιας	2	7,1%	23	82,1%	3	10,7%
Υπηρεσίες	0	0,0%	4	80,0%	1	20,0%

3.12.8 Συνάφεια κύριου τομέα σπουδών και τομέα σπουδών επιπρόσθετου προγράμματος ανώτατης εκπαίδευσης

Από τους/τις 315 απόφοιτους/ες, οι 308 απάντησαν στην ερώτηση για τον τομέα σπουδών του επιπρόσθετου προγράμματος ανώτατης εκπαίδευσης που παρακολούθησαν ή παρακολουθούν μετά την απόκτηση του πτυχίου τους το 2020/2021. Περίπου τρεις στους/στις τέσσερις (232, ποσοστό 75,3%) δήλωσαν ότι ο τομέας σπουδών του επιπρόσθετου προγράμματος ήταν ίδιος με τον κύριο τομέα σπουδών τους (Πίνακας 73). Το αντίστοιχο ποσοστό ήταν μεγαλύτερο από το ποσοστό του συνόλου για τους τομείς Εκπαίδευση (84,2%) και Επιστήμες υγείας & κοινωνικής πρόνοιας (86,7%) και σαφώς μεγαλύτερο για τους τομείς Διοίκηση επιχειρήσεων & νομικές σπουδές (90,0%) και Πληροφοριακά & επικοινωνιακά συστήματα (7 απόφοιτοι/ες από τους/τις 7, ποσοστό 100,0%), ενώ ήταν μικρότερο για τον τομέα Τέχνες & ανθρωπιστικές επιστήμες (66,2%) και αρκετά μικρότερο για τον τομέα Υπηρεσίες (60,0%). Δεν παρατηρήθηκαν, στατιστικά, σημαντικές διαφορές.

Πίνακας 73. Συνάφεια κύριου τομέα σπουδών και τομέα σπουδών επιπρόσθετου προγράμματος ανώτατης εκπαίδευσης

Τομέας σπουδών	Ο κύριος τομέας σπουδών του επιπρόσθετου προγράμματος σπουδών είναι ή ήταν ο ίδιος με αυτόν που αποφοιτήσατε το 2020/2021;			
	Όχι		Ναι	
	n	%	n	%
Σύνολο	76	24,7%	232	75,3%
Εκπαίδευση	3	15,8%	16	84,2%
Τέχνες & ανθρωπιστικές επιστήμες	23	33,8%	45	66,2%
Κοινωνικές επιστήμες, δημοσιογραφία & πληροφόρηση	10	28,6%	25	71,4%
Διοίκηση επιχειρήσεων & νομικές σπουδές	2	10,0%	18	90,0%
Φυσικές επιστήμες, μαθηματικά & στατιστική	13	24,1%	41	75,9%
Πληροφοριακά & επικοινωνιακά συστήματα	0	0,0%	7	100,0%
Μηχανική, κατασκευές & δόμηση	15	30,6%	34	69,4%
Γεωπονική επιστήμη, δασοπονία, ιχθυοκαλλιέργεια & κτηνιατρική	4	19,0%	17	81,0%
Επιστήμες υγείας & κοινωνικής πρόνοιας	4	13,3%	26	86,7%
Υπηρεσίες	2	40,0%	3	60,0%

75 απόφοιτοι/ες ανέφεραν τον διαφορετικό τομέα του επιπρόσθετου προγράμματος. Αναλυτικά:

- 10 δήλωσαν τις Επιστήμες της υγείας, 2 από τις Κοινωνικές επιστήμες, δημοσιογραφία & πληροφόρηση, 1 από τη Διοίκηση επιχειρήσεων & νομικές σπουδές, 2 από τις Φυσικές επιστήμες, μαθηματικά & στατιστική, 2 από τη Μηχανική, κατασκευές & δόμηση, 1 από τη Γεωπονική επιστήμη, δασοπονία, ιχθυοκαλλιέργεια & κτηνιατρική, 1 από τις Επιστήμες υγείας & κοινωνικής πρόνοιας και 1 από τις Υπηρεσίες
- 9 δήλωσαν τις Κοινωνικές επιστήμες, δημοσιογραφία και πληροφόρηση, 1 από την Εκπαίδευση, 4 από τις Τέχνες & ανθρωπιστικές επιστήμες, 2 από τις Κοινωνικές επιστήμες, δημοσιογραφία & πληροφόρηση, 1 από τη Διοίκηση επιχειρήσεων & νομικές σπουδές και 1 από τη Μηχανική, κατασκευές & δόμηση.
- 9 δήλωσαν τα Πληροφοριακά & επικοινωνιακά συστήματα, 1 από τις Τέχνες & ανθρωπιστικές επιστήμες, 1 από τις Κοινωνικές επιστήμες, δημοσιογραφία & πληροφόρηση, 4 από τις Φυσικές επιστήμες, μαθηματικά & στατιστική, 2 από τη Μηχανική, κατασκευές & δόμηση και 1 από τη Γεωπονική επιστήμη, δασοπονία, ιχθυοκαλλιέργεια & κτηνιατρική.

- 7 δήλωσαν τις Ανθρωπιστικές επιστήμες, 1 από την Εκπαίδευση, 4 από τις Τέχνες & ανθρωπιστικές επιστήμες, 1 από τις Φυσικές επιστήμες, μαθηματικά & στατιστική και 1 από τις Επιστήμες υγείας & κοινωνικής πρόνοιας.
- 7 δήλωσαν τη Διοίκηση επιχειρήσεων, 1 από τις Τέχνες & ανθρωπιστικές επιστήμες, 1 από τις Κοινωνικές επιστήμες, δημοσιογραφία & πληροφόρηση, 4 από τη Μηχανική, κατασκευές & δόμηση και 1 από τις Επιστήμες υγείας & κοινωνικής πρόνοιας.
- 5 δήλωσαν την Επιστήμη της εκπαίδευσης, 3 από τις Τέχνες & ανθρωπιστικές επιστήμες, 1 από τις Κοινωνικές επιστήμες, δημοσιογραφία & πληροφόρηση και 1 από τις Υπηρεσίες.
- 5 δήλωσαν τη Μηχανική, κατασκευές & δόμηση, 3 από τις Φυσικές επιστήμες, μαθηματικά & στατιστική και 2 από τη Μηχανική, κατασκευές & δόμηση.
- 4 δήλωσαν τη Ψυχολογία, 1 από την Εκπαίδευση, 2 από τις Τέχνες & ανθρωπιστικές επιστήμες και 1 από τις Επιστήμες υγείας & κοινωνικής πρόνοιας.
- 4 δήλωσαν τις Νομικές σπουδές, 2 από τις Τέχνες & ανθρωπιστικές επιστήμες, 1 από τις Κοινωνικές επιστήμες, δημοσιογραφία & πληροφόρηση και 1 από τη Γεωπονική επιστήμη, δασοπονία, ιχθυοκαλλιέργεια & κτηνιατρική.
- 4 δήλωσαν τις Φυσικές επιστήμες, μαθηματικά & στατιστική, 2 από τις Φυσικές επιστήμες, μαθηματικά & στατιστική (προφανώς κατά λάθος), 1 από τη Μηχανική, κατασκευές & δόμηση και 1 από τη Γεωπονική επιστήμη, δασοπονία, ιχθυοκαλλιέργεια & κτηνιατρική.
- 3 δήλωσαν τη Γεωπονική επιστήμη, δασοπονία, ιχθυοκαλλιέργεια & κτηνιατρική, 1 από τις Τέχνες & ανθρωπιστικές επιστήμες, 1 από τις Κοινωνικές επιστήμες, δημοσιογραφία & πληροφόρηση και 1 από τη Μηχανική, κατασκευές & δόμηση.
- 2 δήλωσαν τις Τέχνες, 1 από τις Τέχνες & ανθρωπιστικές επιστήμες και 1 από τις Κοινωνικές επιστήμες, δημοσιογραφία & πληροφόρηση.
- 2 δήλωσαν την Κοινωνική πρόνοια, 1 από τις Τέχνες & ανθρωπιστικές επιστήμες και 1 από τη Μηχανική, κατασκευές & δόμηση.
- 2 δήλωσαν τις Υπηρεσίες, 1 από τις Τέχνες & ανθρωπιστικές επιστήμες και 1 από τις Φυσικές επιστήμες, μαθηματικά & στατιστική.
- 1 δήλωσε την Αρχιτεκτονική και τοπογραφία από τις Τέχνες & ανθρωπιστικές επιστήμες.

- 1 δήλωσε τη Φαρμακευτική από τη Μηχανική, κατασκευές & δόμηση.

3.12.9 Τομέας σπουδών και ίδρυμα επιπρόσθετου προγράμματος ανώτατης εκπαίδευσης

Από τους/τις 315 απόφοιτους/ες, οι 314 απάντησαν στην ερώτηση αν σπουδάζουν ή σπουδάσανε στο ίδιο ίδρυμα ανώτατης εκπαίδευσης από το οποίο αποφοιτήσανε το 2020/2021. Περίπου τέσσερις στους/στις δέκα (127, ποσοστό 40,4%) δήλωσαν ότι το ίδρυμα είναι ή ήταν το ίδιο (Πίνακας 74). Το αντίστοιχο ποσοστό ήταν μεγαλύτερο από το ποσοστό του συνόλου για τους τομείς Διοίκηση επιχειρήσεων & νομικές σπουδές (52,4%) και Γεωπονική επιστήμη, δασοπονία, ιχθυοκαλλιέργεια & κτηνιατρική (52,4%) και σαφώς μεγαλύτερο για τους τομείς Επιστήμες υγείας & κοινωνικής πρόνοιας (56,7%) και Υπηρεσίες (60,0%), ενώ ήταν μικρότερο για τον τομέα Μηχανική, κατασκευές & δόμηση (26,0%) και αρκετά μικρότερο για τους τομείς Πληροφοριακά & επικοινωνιακά συστήματα (12,5%) και Εκπαίδευση (15,8%). Μόνο για την Εκπαίδευση και τα Πληροφοριακά & επικοινωνιακά συστήματα προέκυψαν, στατιστικά, σημαντικές διαφορές ($\chi^2(1) = 4,544$, $p = 0,033$, $\chi^2(1) = 5,253$, $p = 0,028$).

Πίνακας 74. Τομέας σπουδών και ίδρυμα επιπρόσθετου προγράμματος ανώτατης εκπαίδευσης

Τομέας σπουδών	Σπουδάζετε ή σπουδάσατε στο ίδιο ίδρυμα ανώτατης εκπαίδευσης από το οποίο αποφοιτήσατε το 2020/2021;			
	Όχι		Ναι	
	n	%	n	%
Σύνολο	187	59,6%	127	40,4%
Εκπαίδευση	16	84,2%	3	15,8%
Τέχνες & ανθρωπιστικές επιστήμες	37	52,1%	34	47,9%
Κοινωνικές επιστήμες, δημοσιογραφία & πληροφόρηση	21	60,0%	14	40,0%
Διοίκηση επιχειρήσεων & νομικές σπουδές	10	47,6%	11	52,4%
Φυσικές επιστήμες, μαθηματικά & στατιστική	34	63,0%	20	37,0%
Πληροφοριακά & επικοινωνιακά συστήματα	7	87,5%	1	12,5%
Μηχανική, κατασκευές & δόμηση	37	74,0%	13	26,0%
Γεωπονική επιστήμη, δασοπονία, ιχθυοκαλλιέργεια & κτηνιατρική	10	47,6%	11	52,4%
Επιστήμες υγείας & κοινωνικής πρόνοιας	13	43,3%	17	56,7%
Υπηρεσίες	2	40,0%	3	60,0%

3.12.10 Τομέας σπουδών και χώρα ιδρύματος επιπρόσθετου προγράμματος ανώτατης εκπαίδευσης

Από τους/τις 187 απόφοιτους/ες οι οποίοι/ες απάντησαν ότι σπουδάζουν ή σπουδάσανε σε διαφορετικό ίδρυμα ανώτατης εκπαίδευσης από το οποίο αποφοιτήσανε το 2020/2021, οι 185 απάντησαν στην ερώτηση αν το ίδρυμα του επιπρόσθετου προγράμματος ανώτατης εκπαίδευσης ήταν στο εξωτερικό ή στην Ελλάδα. Περίπου οι μισοί/ες (96, ποσοστό 51,9%) δήλωσαν ότι το ίδρυμα είναι ή ήταν στην Ελλάδα (Πίνακας 75). Το αντίστοιχο ποσοστό ήταν μεγαλύτερο από το ποσοστό του συνόλου για τον τομέα Γεωπονική επιστήμη, δασοπονία, ιχθυοκαλλιέργεια & κτηνιατρική (60,0%), αρκετά μεγαλύτερο για τους τομείς Εκπαίδευση (87,5%) ($\chi^2(1) = 7,495$, $p = 0,006$) και Επιστήμες υγείας & κοινωνικής πρόνοιας (92,3%) ($\chi^2(1) = 7,956$, $p = 0,005$) και πολύ μεγαλύτερο για τους τομείς Διοίκηση επιχειρήσεων & νομικές σπουδές (100,0%) και Υπηρεσίες (100,0%, 1 απόφοιτος/η). Το αντίστοιχο ποσοστό ήταν αρκετά μικρότερο από το ποσοστό του συνόλου για τον τομέα Μηχανική, κατασκευές & δόμηση (27,0%) ($\chi^2(1) = 7,628$, $p = 0,006$) και σαφώς μικρότερο για τον τομέα Πληροφοριακά & επικοινωνιακά συστήματα (14,3%) ($\chi^2(1) = 3,795$, $p = 0,051$ οριακά).

Πίνακας 75. Τομέας σπουδών και χώρα ιδρύματος επιπρόσθετου προγράμματος ανώτατης εκπαίδευσης

Τομέας σπουδών	Αυτό το ίδρυμα ανώτατης εκπαίδευσης ήταν ή είναι στην Ελλάδα;			
	Όχι		Ναι	
	n	%	n	%
Σύνολο	89	48,1%	96	51,9%
Εκπαίδευση	2	12,5%	14	87,5%
Τέχνες & ανθρωπιστικές επιστήμες	19	52,8%	17	47,2%
Κοινωνικές επιστήμες, δημοσιογραφία & πληροφόρηση	11	52,4%	10	47,6%
Διοίκηση επιχειρήσεων & νομικές σπουδές	0	0,0%	10	100,0%
Φυσικές επιστήμες, μαθηματικά & στατιστική	19	55,9%	15	44,1%
Πληροφοριακά & επικοινωνιακά συστήματα	6	85,7%	1	14,3%
Μηχανική, κατασκευές & δόμηση	27	73,0%	10	27,0%
Γεωπονική επιστήμη, δασοπονία, ιχθυοκαλλιέργεια & κτηνιατρική	4	40,0%	6	60,0%
Επιστήμες υγείας & κοινωνικής πρόνοιας	1	7,7%	12	92,3%
Υπηρεσίες	0	0,0%	1	100,0%

3.12.11 Τομέας σπουδών και απόκτηση τίτλο σπουδών επαγγελματικής κατάρτισης

Από τους/τις 674 απόφοιτους/ες λιγότεροι από ένας/μία στους/στις δέκα (9,2%) πρόκειται να αποκτήσουν ή αποκτήσανε κάποιον τίτλο σπουδών επαγγελματικής κατάρτισης μετά την αποφοίτησή τους το 2020/2021 (Πίνακας 76). Τα ποσοστά ήταν παρόμοια για όλους τους τομείς εκπαίδευσης.

Πίνακας 76. Τομέας σπουδών και απόκτηση τίτλο σπουδών επαγγελματικής κατάρτισης

Τομέας σπουδών	Πρόκειται να αποκτήσετε ή αποκτήσατε κάποιον τίτλο σπουδών επαγγελματικής κατάρτισης μετά την αποφοίτησή το 2020/2021;			
	Όχι		Ναι	
	n	%	n	%
Σύνολο	612	90,8%	62	9,2%
Εκπαίδευση	40	90,9%	4	9,1%
Τέχνες & ανθρωπιστικές επιστήμες	152	92,7%	12	7,3%
Κοινωνικές επιστήμες, δημοσιογραφία & πληροφόρηση	75	85,2%	13	14,8%
Διοίκηση επιχειρήσεων & νομικές σπουδές	38	88,4%	5	11,6%
Φυσικές επιστήμες, μαθηματικά & στατιστική	75	91,5%	7	8,5%
Πληροφοριακά & επικοινωνιακά συστήματα	20	95,2%	1	4,8%
Μηχανική, κατασκευές & δόμηση	96	91,4%	9	8,6%
Γεωπονική επιστήμη, δασοπονία, ιχθυοκαλλιέργεια & κτηνιατρική	42	95,5%	2	4,5%
Επιστήμες υγείας & κοινωνικής πρόνοιας	55	91,7%	5	8,3%
Υπηρεσίες	19	82,6%	4	17,4%

3.12.12 Τομέας σπουδών και συμμετοχή σε άλλες μαθησιακές δραστηριότητες (ολοκληρωμένες ή όχι) με σκοπό τη βελτίωση των επαγγελματικών γνώσεων και δεξιοτήτων στον ελεύθερο χρόνο ή στην διάρκεια του χρόνου εργασίας

Από τα στοιχεία του Πίνακα 77 προκύπτει ότι περίπου επτά στους/στις δέκα (70,1%) συμμετείχαν σε άλλες μαθησιακές δραστηριότητες (ολοκληρωμένες ή όχι) με σκοπό τη βελτίωση των επαγγελματικών γνώσεων και δεξιοτήτων στον ελεύθερο χρόνο ή στην διάρκεια του χρόνου εργασίας τους. Το αντίστοιχο ποσοστό ήταν μεγαλύτερο από το ποσοστό του συνόλου για τον τομέα Τέχνες & ανθρωπιστικές επιστήμες (79,0%) ($\chi^2(1) = 4,935$, $p = 0,026$), ενώ ήταν μικρότερο για τον τομέα Γεωπονική επιστήμη, δασοπονία, ιχθυοκαλλιέργεια & κτηνιατρική (57,5%), χωρίς όμως να υπάρχει, στατιστικά, σημαντική διαφορά ($\chi^2(1) = 2,809$, $p = 0,094$).

Πίνακας 77. Τομέας σπουδών και συμμετοχή σε άλλες μαθησιακές δραστηριότητες (ολοκληρωμένες ή όχι) με σκοπό τη βελτίωση των επαγγελματικών γνώσεων και δεξιοτήτων στον ελεύθερο χρόνο ή στην διάρκεια του χρόνου εργασίας

Τομέας σπουδών	Κατά τους τελευταίους 12 μήνες συμμετείχατε σε άλλες μαθησιακές δραστηριότητες (ολοκληρωμένες ή όχι) με σκοπό τη βελτίωση των επαγγελματικών σας γνώσεων και δεξιοτήτων στον ελεύθερο χρόνο σας ή στην διάρκεια του χρόνου εργασίας σας;			
	Όχι		Ναι	
	n	%	n	%
Σύνολο	192	29,9%	451	70,1%
Εκπαίδευση	10	22,7%	34	77,3%
Τέχνες & ανθρωπιστικές επιστήμες	33	21,0%	124	79,0%
Κοινωνικές επιστήμες, δημοσιογραφία & πληροφόρηση	24	28,6%	60	71,4%
Διοίκηση επιχειρήσεων & νομικές σπουδές	14	35,9%	25	64,1%
Φυσικές επιστήμες, μαθηματικά & στατιστική	29	35,8%	52	64,2%
Πληροφοριακά & επικοινωνιακά συστήματα	5	26,3%	14	73,7%
Μηχανική, κατασκευές & δόμηση	36	36,4%	63	63,6%
Γεωπονική επιστήμη, δασοπονία, ιχθυοκαλλιέργεια & κτηνιατρική	17	42,5%	23	57,5%
Επιστήμες υγείας & κοινωνικής πρόνοιας	17	29,3%	41	70,7%
Υπηρεσίες	7	31,8%	15	68,2%

3.12.13 Τομέας σπουδών και παρούσα επαγγελματική κατάσταση

Στις επόμενες παραγράφους παρουσιάζονται τα αποτελέσματα των αναλύσεων σχετικά με τον τομέα σπουδών και την παρούσα επαγγελματική κατάσταση για τις κατηγορίες «Εργαζόμενος/η», «Αυτοαπασχολούμενος/η», «Φοιτητής/τρια, μαθητής/τρια» και «Άνεργος/η».

Στο σύνολο των 674 αποφοίτων λιγότεροι/ες από έξι στους/στις δέκα (387, 57,4%) δήλωσαν εργαζόμενοι/ες. Το αντίστοιχο ποσοστό είναι πολύ μεγαλύτερο για τον τομέα Επιστήμες υγείας & κοινωνικής πρόνοιας (80,0%) ($\chi^2(1) = 26,876$, $p < 0,001$), Υπηρεσίες (78,3%) ($\chi^2(1) = 3,985$, $p = 0,046$), Πληροφοριακά & επικοινωνιακά συστήματα (76,2%) ($\chi^2(1) = 2,950$, $p = 0,086$) και λίγο μεγαλύτερο για τον τομέα Εκπαίδευση (68,2%) ($\chi^2(1) = 1,976$, $p = 0,160$), ενώ είναι πολύ μικρότερο για τον τομέα Φυσικές επιστήμες, μαθηματικά & στατιστική (34,1%) ($\chi^2(1) = 16,006$, $p < 0,001$) και λίγο μικρότερο για τον τομέα Γεωπονική επιστήμη, δασοπονία, ιχθυοκαλλιέργεια & κτηνιατρική (47,7%) ($\chi^2(1) = 1,582$, $p = 0,209$).

Στο σύνολο των 674 αποφοίτων λιγότεροι/ες από ένα/μία στους/στις δέκα (62, 9,2%) δήλωσαν αυτοαπασχολούμενοι/ες. Το αντίστοιχο ποσοστό για τους τομείς κυμαίνεται από 0,0% στις Υπηρεσίες έως 19,0% στα Πληροφοριακά & επικοινωνιακά συστήματα, χωρίς να προκύπτουν, στατιστικά, σημαντικές διαφορές στις διαφορές των ποσοστών των τομέων από το ποσοστό του συνόλου.

Στο σύνολο των 674 αποφοίτων λιγότεροι/ες από τρεις στους/στις δέκα (221, 32,8%) δήλωσαν φοιτητές/τριες, μαθητές/τριες. Το αντίστοιχο ποσοστό είναι πολύ μεγαλύτερο για τον τομέα Φυσικές επιστήμες, μαθηματικά & στατιστική (59,8%) ($\chi^2(1) = 23,178$, $p < 0,001$), ενώ είναι πολύ μικρότερο για τον τομέα Υπηρεσίες (78,3%) ($\chi^2(1) = 3,985$, $p = 0,046$) (8,7%) ($\chi^2(1) = 5,928$, $p = 0,015$) και Διοίκηση επιχειρήσεων & νομικές σπουδές (16,3%) ($\chi^2(1) = 5,066$, $p = 0,024$) και λίγο μικρότερο για τον τομέα Επιστήμες υγείας & κοινωνικής πρόνοιας (23,3%) ($\chi^2(1) = 2,281$, $p = 0,131$).

Στο σύνολο των 674 αποφοίτων λιγότεροι/ες από δύο στους/στις δέκα (115, 17,1%) δήλωσαν άνεργοι/ες. Το αντίστοιχο ποσοστό είναι λίγο μεγαλύτερο για τους τομείς Εκπαίδευση (27,3%) ($\chi^2(1) = 2,943$, $p = 0,087$) και Γεωπονική επιστήμη, δασοπονία, ιχθυοκαλλιέργεια & κτηνιατρική (27,3%) ($\chi^2(1) = 2,943$, $p = 0,087$), ενώ είναι πολύ μικρότερο για τους τομείς Διοίκηση επιχειρήσεων & νομικές σπουδές (4,7%) ($\chi^2(1) = 4,537$, $p = 0,033$), Πληροφοριακά & επικοινωνιακά συστήματα (4,8%) (1 απόφοιτος/η) και Επιστήμες υγείας & κοινωνικής πρόνοιας (5,0%) ($\chi^2(1) = 5,960$, $p = 0,015$).

Επομένως, περισσότεροι/ες απόφοιτοι/ες από την Εκπαίδευση είναι εργαζόμενοι/ες και άνεργοι/ες, λιγότεροι/ες απόφοιτοι/ες από τη Διοίκηση επιχειρήσεων & νομικές σπουδές είναι φοιτητές/τριες, μαθητές/τριες και άνεργοι/ες, λιγότεροι/ες απόφοιτοι/ες από τις Φυσικές επιστήμες, μαθηματικά & στατιστική είναι εργαζόμενοι/ες και περισσότεροι/ες αυτοαπασχολούμενοι/ες, περισσότεροι/ες απόφοιτοι/ες από τα Πληροφοριακά & επικοινωνιακά συστήματα είναι εργαζόμενοι/ες και λιγότεροι/ες άνεργοι/ες, λιγότεροι/ες, λιγότεροι/ες απόφοιτοι/ες από τη Γεωπονική επιστήμη, δασοπονία, ιχθυοκαλλιέργεια & κτηνιατρική είναι εργαζόμενοι/ες και περισσότεροι/ες άνεργοι/ες, περισσότεροι/ες απόφοιτοι/ες από τις Επιστήμες υγείας & κοινωνικής πρόνοιας είναι εργαζόμενοι/ες και λιγότεροι/ες είναι φοιτητές/τριες, μαθητές/τριες και άνεργοι/ες, περισσότεροι/ες απόφοιτοι/ες από τις Υπηρεσίες είναι εργαζόμενοι/ες και λιγότεροι/ες είναι φοιτητές/τριες, μαθητές/τριες.

Πίνακας 78. Τομέας σπουδών και παρούσα επαγγελματική κατάσταση

Τομέας σπουδών	Εργαζόμενος/η		Αυτοαπασχολούμενος/η		Φοιτητής/τρια, μαθητής/τρια		Άνεργος/η		Σύνολο
	Ναι		Ναι		Ναι		Ναι		
	n	%	n	%	n	%	n	%	
Σύνολο	387	57,40%	62	9,20%	221	32,80%	115	17,10%	674
Εκπαίδευση	30	68,20%	2	4,50%	13	29,50%	12	27,30%	44
Τέχνες & ανθρωπιστικές επιστήμες	86	52,40%	19	11,60%	52	31,70%	38	23,20%	164
Κοινωνικές επιστήμες, δημοσιογραφία & πληροφόρηση	53	60,20%	5	5,70%	25	28,40%	14	15,90%	88
Διοίκηση επιχειρήσεων & νομικές σπουδές	27	62,80%	7	16,30%	7	16,30%	2	4,70%	43
Φυσικές επιστήμες, μαθηματικά & στατιστική	28	34,10%	9	11,00%	49	59,80%	18	22,00%	82
Πληροφοριακά & επικοινωνιακά συστήματα	16	76,20%	4	19,00%	7	33,30%	1	4,80%	21
Μηχανική, κατασκευές & δόμηση	60	57,10%	6	5,70%	37	35,20%	11	10,50%	105
Γεωπονική επιστήμη, δασοπονία, ιχθυοκαλλιέργεια & κτηνιατρική	21	47,70%	5	11,40%	15	34,10%	12	27,30%	44
Επιστήμες υγείας & κοινωνικής πρόνοιας	48	80,00%	5	8,30%	14	23,30%	3	5,00%	60
Υπηρεσίες	18	78,30%	0	0,00%	2	8,70%	4	17,40%	23

3.12.14 Τομέας σπουδών και χώρα εργασίας

Σύμφωνα με τα στοιχεία του Πίνακα 79 ποσοστό περίπου 15% εργάζεται στο εξωτερικό. Το αντίστοιχο ποσοστό ήταν πολύ μεγαλύτερο από το ποσοστό του συνόλου για τον τομέα Πληροφοριακά & επικοινωνιακά συστήματα (38,9%) ($\chi^2(1) = 7,426$, $p = 0,006$), ενώ ήταν πολύ μικρότερο για τον τομέα Διοίκηση επιχειρήσεων & νομικές σπουδές (2,8%) (1 απόφοιτος/η).

Πίνακας 79. Τομέας σπουδών και χώρα εργασίας

Τομέας σπουδών	Πού εργάζεστε;			
	Ελλάδα		Εξωτερικό	
	n	%	n	%
Σύνολο	359	85,1%	63	14,9%
Εκπαίδευση	26	86,7%	4	13,3%
Τέχνες & ανθρωπιστικές επιστήμες	87	92,6%	7	7,4%
Κοινωνικές επιστήμες, δημοσιογραφία & πληροφόρηση	46	85,2%	8	14,8%
Διοίκηση επιχειρήσεων & νομικές σπουδές	35	97,2%	1	2,8%
Φυσικές επιστήμες, μαθηματικά & στατιστική	28	77,8%	8	22,2%
Πληροφοριακά & επικοινωνιακά συστήματα	11	61,1%	7	38,9%
Μηχανική, κατασκευές & δόμηση	49	76,6%	15	23,4%
Γεωπονική επιστήμη, δασοπονία, ιχθυοκαλλιέργεια & κτηνιατρική	22	91,7%	2	8,3%
Επιστήμες υγείας & κοινωνικής πρόνοιας	39	79,6%	10	20,4%
Υπηρεσίες	16	94,1%	1	5,9%

3.12.15 Τομέας σπουδών και εργασία σε δημόσιο τομέα

Σύμφωνα με τα στοιχεία του Πίνακα 80 από τους/τις 320 απόφοιτους/ες περίπου ένας/μια στους/στις τρεις (33,1%) απάντησαν ότι εργάζονται στον δημόσιο τομέα. Το αντίστοιχο ποσοστό ήταν πολύ μεγαλύτερο από το ποσοστό του συνόλου για τον τομέα Επιστήμες υγείας & κοινωνικής πρόνοιας (84,6%) ($\chi^2(1) = 38,759$, $p = 0,001$), ενώ ήταν πολύ μικρότερο για τον τομέα Μηχανική, κατασκευές & δόμηση (7,7%) ($\chi^2(1) = 13,825$, $p = 0,001$) και Πληροφοριακά & επικοινωνιακά συστήματα (8,3%) (1 απόφοιτος/η).

Πίνακας 80. Τομέας σπουδών και εργασία σε δημόσιο τομέα

Τομέας σπουδών	Εργάζεστε στον δημόσιο τομέα;			
	Όχι		Ναι	
	n	%	n	%
Σύνολο	214	66,9%	106	33,1%
Εκπαίδευση	19	70,4%	8	29,6%
Τέχνες & ανθρωπιστικές επιστήμες	39	60,9%	25	39,1%

Κοινωνικές επιστήμες, δημοσιογραφία & πληροφόρηση	33	71,7%	13	28,3%
Διοίκηση επιχειρήσεων & νομικές σπουδές	16	76,2%	5	23,8%
Φυσικές επιστήμες, μαθηματικά & στατιστική	19	79,2%	5	20,8%
Πληροφοριακά & επικοινωνιακά συστήματα	11	91,7%	1	8,3%
Μηχανική, κατασκευές & δόμηση	48	92,3%	4	7,7%
Γεωπονική επιστήμη, δασοπονία, ιχθυοκαλλιέργεια & κτηνιατρική	14	73,7%	5	26,3%
Επιστήμες υγείας & κοινωνικής πρόνοιας	6	15,4%	33	84,6%
Υπηρεσίες	9	56,3%	7	43,8%

4. Κεφάλαιο 4ο. Περιορισμοί – αδυναμίες της έρευνας και σχόλια αποφοίτων

Η έρευνα EUROGRADUATE ξεκίνησε με στόχο τη δημιουργία και την εφαρμογή μιας τακτικής, ολοκληρωμένης, συγκρίσιμης και διαχρονικής ευρωπαϊκής συλλογής δεδομένων για τους/τις αποφοίτους/ες τριτοβάθμιας εκπαίδευσης. Αποτελεί μέρος της Ευρωπαϊκής Πρωτοβουλίας Παρακολούθησης Αποφοίτων της Ευρωπαϊκής Επιτροπής. Σκοπός είναι η παρακολούθηση των αποφοίτων για την οικοδόμηση ενός ευρωπαϊκού μηχανισμού παρακολούθησης τους και στοχεύει να καλύψει όλες τις χώρες του Ευρωπαϊκού Οικονομικού Χώρου. Η 1^η ευρωπαϊκή πιλοτική έρευνα αποφοίτων τριτοβάθμιας εκπαίδευσης έγινε το 2018-2019 με τη συμμετοχή 8 χωρών, ενώ η 2^η φάση υλοποιείται τα έτη 2022-2024 σε 17 χώρες.

Το ερωτηματολόγιο της έρευνας ήταν πολύ μεγάλο. Να σημειωθεί ότι το ερωτηματολόγιο που απέστειλε η ΕΘΑΑΕ δεν περιείχε όλες τις ερωτήσεις του ερωτηματολογίου EUOROGADUATE (DZHW, 2022). Περιείχε περίπου 200 ερωτήσεις και μέσος χρόνος συμπλήρωσής του ήταν περίπου 11 λεπτά, ενώ η διάμεσος τιμή ήταν περίπου 9 λεπτά. Το ΑΠΘ, έχει καταχωρήσει στο Ολοκληρωμένο Πληροφοριακό Εθνικό Σύστημα Ποιότητας) τα στοιχεία από 7.327 απόφοιτους/ες από προπτυχιακά προγράμματα σπουδών (επίπεδο 6) και 1.878 απόφοιτους/ες από μεταπτυχιακά προγράμματα σπουδών (επίπεδο 7). Στάλθηκαν προσκλήσεις για τη συμμετοχή στην έρευνα σε 2.407 απόφοιτους/ες οι οποίοι/ες ήταν από 41 ΠΠΣ και από 178 ΜΠΣ. 1.339 επισκέφθηκαν την πλατφόρμα συμπλήρωσης του ερωτηματολογίου, 674 το ολοκλήρωσαν, 271 δεν το ξεκίνησαν και 394 απάντησαν σε πολύ λίγες ερωτήσεις.

Για τη συμμετοχή στην έρευνα, σύμφωνα με τις οδηγίες της ΕΘΑΑΕ, στάλθηκαν προσκλήσεις στο σύνολο του πληθυσμού των αποφοίτων (προπτυχιακούς και μεταπτυχιακούς) των ακαδημαϊκών ετών 2020-2021 βάσει του μητρώου των αποφοίτων του φοιτητολογίου, που τηρείται στις γραμματείες των Τμημάτων του Ιδρύματος, χωρίς να γίνει στάθμιση με βάση κάποιες παραμέτρους, όπως τομέας σπουδών, τίτλος σπουδών, τμήμα αποφοίτησης και φύλο.

Στο ερωτηματολόγιο υπήρχαν αρκετές επαναλαμβανόμενες ενότητες, όπως η «Κινητικότητα και λοιπές δραστηριότητες κατά την διάρκεια των σπουδών» και η «Εκπαίδευση σε Ανώτατο Εκπαιδευτικό Ίδρυμα μετά την αποφοίτηση».

Στο ερωτηματολόγιο δεν υπήρχαν ερωτήσεις σχετικά με τον τρόπο εισαγωγής στην Ανώτατη Εκπαίδευση λαμβάνοντας υπόψη το Ελληνικό Εκπαιδευτικό Σύστημα. Ενδεικτικά αναφέρονται κάποιες ερωτήσεις που ίσως έπρεπε να υπάρχουν λόγω της διαφορετικότητας του τρόπου εισαγωγής στα Ελληνικά Πανεπιστήμια σε σχέση με τις υπόλοιπες Ευρωπαϊκές Χώρες, όπως ο τρόπος εγγραφής, η σειρά εισαγωγής και η σειρά προτίμησης του τμήματος στο μηχανογραφικό δελτίο. Μετά από επικοινωνία με την ΕΘΑΑΕ δεν επιτράπη να συμπεριληφθούν αυτές οι ερωτήσεις με την αιτιολόγηση ότι το ερωτηματολόγιο είναι από το EUOROGRAUATE. Επίσης δεν υπήρχε ερώτηση σχετικά με τις ευαίσθητες κοινωνικά ομάδες, όπως Άτομα με Αναπηρία, Αλλοδαποί, Αλλογενείς, Ομογενείς, Μουσουλμανική Μειονότητα, Οικονομικοί Λόγοι κ.α.

Στο ερωτηματολόγιο, υπήρχε ερώτηση σχετικά με την έναρξη των σπουδών και τη λήξη, στην οποία ο/η ερωτώμενος/η έπρεπε να συμπληρώσει ημέρα, μήνα και έτος. Αυτό είχε ως συνέπεια να μην μπορούν να ελεγχθούν τυχόν λάθη στην πληκτρολόγηση της ημερομηνίας. Για παράδειγμα υπήρχαν πτυχιούχοι που ολοκλήρωσαν τις σπουδές τους σε 2,33 εξάμηνα (τμήμα Γεωπονίας) και σε 43,83 εξάμηνα (τμήμα Θεολογίας) και κάτοχοι μεταπτυχιακού διπλώματος σε 1,50 εξάμηνο (Θεραπευτικές επιλογές και διαχείριση επειγουσών αγγειοχειρουργικών παθήσεων, τμήμα Ιατρικής) και 42,17 εξάμηνα (Νομοθεσία Τροφίμων και Ποτών, τμήμα Γεωπονίας). Παρόμοια αδυναμία προέκυψε σχετικά με την ερώτηση για τη ηλικία των αποφοίτων, με αποτέλεσμα να υπάρχουν απαντήσεις 18,58 και 62,92 έτη για τους/τις πτυχιούχους και 72,50 έτη για τους/τις κατόχους μεταπτυχιακού διπλώματος. Ίσως ήταν καλύτερο οι συγκεκριμένες ερωτήσεις να ήταν σε διατακτική κλίμακα.

Στο ερωτηματολόγιο υπήρχε η ερώτηση «Ποιος ήταν ο κύριος τομέας των σπουδών σας;» η οποία είχε 19 κατηγορίες. Μερικές από αυτές τις κατηγορίες ήταν κωδικοποιημένες σύμφωνα είτε με το broad field είτε με το narrow field της σχετικής λίστας της UNESCO (UNESCO, 2013). Στην πρόσφατη Ετήσια Έκθεση της η ΕΘΑΑΕ χρησιμοποιεί τη λίστα της UNESCO με το με το broad field (ΕΘΑΑΕ, 2022). Δεν έγινε κατανοητό γιατί στο ερωτηματολόγιο χρησιμοποιήθηκε άλλη ταξινόμηση, με συνέπεια κάποιιοι/ες απόφοιτοι να απάντησαν σε αυτή την ερώτηση λανθασμένα. Για παράδειγμα, από το τμήμα Ιατρικής, 1 απάντησε Ψυχολογία, 2 Νομικές σπουδές, 33 Ιατρική & οδοντιατρική, 10 Επιστήμες της υγείας και 1 Υπηρεσίες. Προφανώς οι τομείς σπουδών Ιατρική & οδοντιατρική και Επιστήμες της υγείας ήταν από τις σωστές επιλογές, αλλά οι

υπόλοιποι όχι. Για τους παραπάνω λόγους ο κύριος τομέας σπουδών ορίστηκε με βάση το τμήμα αποφοίτησης και λαμβάνοντας υπόψη τη λίστα της UNESCO με το broad field.

Στο ερωτηματολόγιο οι απόφοιτοι/ες έπρεπε να επιλέξουν τον επιχειρηματικό κλάδο στον οποίο ανήκει ο οργανισμός στον οποίο εργάζονται από μία λίστα με 21 κλάδους και την κύρια επιχειρηματική δραστηριότητα του οργανισμού στον οποίο από μία λίστα με 88 δραστηριότητες, εκ των οποίων κάποιες ήταν ίδιες ή παρόμοιες, όπως Εκπαίδευση, Άλλες δραστηριότητες παροχής υπηρεσιών, Δραστηριότητες σχετικές με την ανθρώπινη υγεία & την κοινωνική μέριμνα, Επαγγελματικές επιστημονικές & τεχνικές δραστηριότητες κ.α. Αυτό συνέβη γιατί η πρώτη λίστα ήταν η λίστα από την εθνική ονοματολογία οικονομικών δραστηριοτήτων σύμφωνα με το 1^ο ψηφίο NACE ενώ η δεύτερη ήταν σύμφωνα με το 2^ο ψηφίο NACE (NACE, 2006), δηλαδή οι υποκατηγορίες της πρώτης λίστας.

Στο ερωτηματολόγιο οι απόφοιτοι/ες έπρεπε να επιλέξουν το επάγγελμα από μία λίστα με 1.765 επαγγέλματα, πληκτρολογώντας κάποια γράμματα ώστε να το βρουν. Προφανώς αρκετοί/ες, 114, δεν μπόρεσαν να το κάνουν και έγραψαν αναλυτικά το επάγγελμά τους είτε στα ελληνικά είτε στα αγγλικά, με συνέπεια να πρέπει να ταξινομηθεί από την αρχή, όπου ήταν εφικτό. Το αποτέλεσμα ήταν να μην μπορέσουν να ταξινομηθούν 61 επαγγέλματα, τα οποία αναφέρονται στα αποτελέσματα ανά τμήμα φοίτησης.

Παρακάτω επισυνάπτονται τα σχόλια όσων αποφοίτων έκαναν παρατηρήσεις σχετικά με το ερωτηματολόγιο και την έρευνα, ακριβώς όπως τα ανέφεραν.

- Με κατατακτήριες μπάκα στη Γερμανική Φιλολογία. Πρώτο πτυχίο - μεταπτυχιακό πληροφορικής.
- Σημειώνεται ότι οι μεταπτυχιακές σπουδές μου ολοκληρώθηκαν παράλληλα με τις διδακτορικές σπουδές μου σε άλλο τμήμα.
- Σε κάποια κελιά όπως στην ερώτηση για τις επιχειρηματικές δραστηριότητες του οργανισμού που εργάζομαι, ήταν αδύνατο να πληκτρολογήσω οτιδήποτε.
- Να είναι πιο ευέλικτα πεδία
- Το πεδίο απάντησης για τους μήνες της σύμβασης ορισμένου χρόνου σε προηγούμενη ερώτηση δεν επέτρεπαν να γράψω κάτι παραπάνω από 2, έτσι πληκτρολόγησα αναγκαστικά 2 για να συνεχίσει το ερωτηματολόγιο. Όμως, η

απάντηση που ήθελα να δώσω είναι 8. Επίσης δεν έβρισκα τον ακριβή τομέα της παρούσας επαγγελματικής απασχόλησής μου, ο οποίος είναι το λιανεμπόριο. Ευχαριστώ!

- Στις επιλογές για την χώρα σπουδών μετά τις βασικές μας σπουδές δυστυχώς δεν μπορούσα να βρω την Ελβετία, όπου και βρίσκομαι αυτή την στιγμή και για αυτό επέλεξα άλλη χώρα της Ευρώπης.
- Πρέπει να αξιολογήσουμε τα προγράμματα δημοσίων πανεπιστημίων στην Ελλάδα.
- Ένα πτυχίο πανεπιστήμιου δεν αρκεί για να βρεις δουλειά
- Εύκολο και γρήγορο μπράβο παιδιά!
- Έχετε ορισμένα ορθογραφικά σε 2,3 σημεία της έρευνας. Επίσης, η ερώτηση που αφορά τη διάρκεια σύμβασης ορισμένου χρόνου που πρέπει να καταγραφεί σε μήνες, δεν μπορεί να περιορίζεται το πολύ σε 2. Οι συμβάσεις ορισμένου χρόνου διαρκούν και πολύ περισσότερο, παρακαλώ διορθώστε το ερώτημα, διότι έτσι λαμβάνετε εσφαλμένες απαντήσεις, όπως ήταν και η δική μου.
- Παρακαλώ, να ενεργοποιηθεί το διατμηματικό σύστημα: Το σύστημα εκπαίδευσης όπως είναι τώρα, δεν προσφέρει στον φοιτητή την κατάλληλη ευκαιρία να διαλέξει δυναμικά αυτό που θέλει να μάθει. Τα τμήματα μονάχα τους δεν έχουν τη δυνατότητα να βοηθήσουν σωστά τον φοιτητή. Αν τα τμήματα συνεργάζονται μαζί, μπορούν να παρέχουν στον φοιτητή μια μεγάλη ευκαιρία να διαλέξει παραπάνω από μια εξειδίκευση, ώστε να έχει καλύτερη παιδεία.
- Στην ερώτηση πόσοι μήνες η σύμβαση ορισμένου χρόνου, δεν υπήρχε η επιλογή για σύμβαση πάνω από 2 μήνες. Στη δική μου περίπτωση η σύμβαση είναι εξάμηνη αλλά δεν μπόρεσα να το συμπληρώσω.
- Όταν ξεκίνησα τις σπουδές μου το 2007 η επαγγελματική αποκατάσταση κτηνιάτρων στην Ελλάδα και το επίπεδο των επαγγελματικών αμείβων ήταν πολύ υψηλότερα. Μετά από την κρίση του 2010 αντιμετώπισα σημαντικές δυσκολίες στις σπουδές και στην παράλληλη αναζήτηση εργασίας, το γεγονός ότι κατάφερα μετά από 14 χρόνια χωρίς να επιβαρύνω με κανένα τρόπο το κράτος ή την σχολή μου να αποκτήσω τον τίτλο σπουδών μου, ενώ παράλληλα συμμετείχα σε επιστημονικά συνέδρια και εκπαιδευτικά σεμινάρια ώστε να μην χαθεί η επαφή με το επιστημονικό μου αντικείμενο, αποτελεί από τις πιο σημαντικές προσωπικές μου

κατακτήσεις. Η κατάσταση όμως στην Ελλάδα είχε αλλάξει δραματικά και η πρώτη μου θέση εργασίας ως κτηνίατρος αμείβονταν 800€/μήνα, χαμηλότερα απ' ό τι είχα βρει προηγουμένως ως ανειδίκευτο εργατικό προσωπικό. Μέσα σε 4 μήνες είχα δεχθεί 7 προσφορές από εταιρείες στο Ηνωμένο Βασίλειο για θέσεις entry level κτηνίατρου με μέσο όρο απολαβών 35.000£ τον χρόνο. Η επιλογή μου να εγκατασταθώ και να εργαστώ στο εξωτερικό δεν έγινε επειδή δεν ήθελα να εργαστώ στην Ελλάδα αλλά επειδή δεν συγκρίνεται το επίπεδο των απολαβών και των εργασιακών δικαιωμάτων.

- 1. Δυστυχώς το παρόν μεταπτυχιακό μας δίπλωμα δεν έχει κανέναν τρόπο εφαρμογής των πολλών θεωρητικών γνώσεων, που πράγματι λάβαμε, στην σύγχρονη ελληνική εκπαίδευση όχι κατ' ουσία αλλά τυπικά. Με άλλα λόγια δεν αναγνωρίζεται από κανέναν φορέα του υπουργείου παιδείας και είναι πράγμα άγνωστο και άρδην αποτρεπτό για το ινστιτούτο εκπαιδευτικής πολιτικής (ι.ε.κ.) ώστε να μην μας δοθεί από αυτό (ι.ε.π.) καμμία θετική γνωμοδότηση για την διεξαγωγή προγραμμάτων αποκατάστασης των μαθητών της ελληνικής παιδείας (ο σχεδιασμός των οποίων μπορεί να σας κοινοποιηθεί βεβαίως άμεσα)
- 2. Η ειδικότητα που αποκτήσαμε βάσει των περιεχομένων και των εξετάσεων της εκπαίδευσης μας ονομάζεται (κλινική εργοφυσιολογία-διεθνώς: clinical exercise physiologist) αυτό σε άλλες χώρες (Αυστραλία, ΗΠΑ, Γαλλία, Ηνωμένο Βασίλειο κλπ) υποστηρίζεται με τουλάχιστον 600 ώρες πρακτικής άσκησης σε κλινικό περιβάλλον. Εμείς και ως προς τους δυο παράγοντες δεν ανταπεξήλθαμε (δηλαδή ούτε πρακτική άσκηση μας προσφέρθηκε και ούτε κλινικοί εργοφυσιολογοί ονομαστήκαμε)
- 3. Δεν μας αναγνωρίστηκε απολύτως καμμία κατάσταση μεταπτυχιακής κατάρτισης από την υπηρεσία μας ώστε να διεκδικήσουμε θέσεις υπευθύνων αποκατάστασης υγείας στις κατά τόπους διευθύνσεις δευτεροβάθμιας /πρωτοβάθμιας εκπαίδευσης αν και η φοίτηση μας ήταν στην ουσία 3 ετής και οι ιατρικές μας γνώσεις υψηλότερες
- 4. Δεν μας δίνεται η αναγνώριση καμίας γνώσης ώστε να λάβουμε ανάθεση διδασκαλίας μαθημάτων βιολογικού περιεχομένου (έστω στα γυμνάσια) πάρα προτιμώνται οι άλλες ειδικότητες (φυσικοί, μαθηματικοί, γεωλόγοι κλπ) με μοναδικό τους εφόδιο ένα μάθημα επιλογής που πήραν στον βασικό κύκλο σπουδών τους (αν το επέλεξαν βέβαια κι αυτό και που από κανέναν δεν ελέγχεται)

- Θα μπορούσε να υπάρχει και η ερώτηση, εάν μετά την αποφοίτησή μας, εργαστήκαμε κάπου. Προσωπικά εργάστηκα το προηγούμενο ακαδημαϊκό έτος σε κέντρο ξένων γλωσσών. Ευχαριστώ!
- Αν η ερευνα απευθύνεται σε όσους/ες ολοκλήρωσαν κάποιο μεταπτυχιακό κύκλο σπουδών στο διάστημα 2020-21 δεν eligible για αυτήν την έρευνα. Εγώ ολοκλήρωσα το διδακτορικό μου το 2020 (αλλά δεν υπήρχε αυτή η επιλογή απάντησης στο ερωτηματολόγιο.
- Θεωρώ ότι χρειάζεται ανανέωση του προσωπικού ΔΕΠ στα ελληνικά πανεπιστήμια και άμεση ανάγκη για επιπλέον θέσεις διδακτορικών και μεταδιδακτορικών σπουδών. Στα ελληνικά πανεπιστήμια φοιτούν κάθε χρόνο λαμπροί νέοι και είναι κρίμα να έχουν σαν μοναδική επιλογή το εξωτερικό για κυνηγήσουν ερευνητική καριέρα. Χρειάζεται έμπρακτη οικονομική στήριξη και ριζική αλλαγή φιλοσοφίας.
- Θεωρώ ότι πρέπει να συμπεριληφθούν περεταίρω ερωτήσεις όσον αφορά το κομμάτι των συνθηκών εργασίας, μήνες εργασίας, ώρες, απολαβές, τήρηση νόμιμων απολαβών και εργασιακών δικαιωμάτων, συνθήκες πρόσληψης κλπ, ειδικά στον ιδιωτικό τομέα. Η αποκατάσταση από μόνη της δεν είναι αρκετό κριτήριο, καθώς μετρούν και οι συνθήκες κάτω από τις οποίες γίνεται. Πχ, ως εργαζόμενοι σε ΚΞΓ, πληρωνόμαστε ως ανειδίκευτοι εργαζόμενοι, τα μεταπτυχιακά δε προσμετρώνται, οι 21 ώρες πλήρους ωραρίου είναι εικονικές καθώς πολλάκις ξεπερνούνται και δεν αμείβονται, τουλάχιστον 3 μήνες βρισκόμαστε στην ανεργία, υπάρχουν πολλές παρατυπίες από πλευράς εργοδοσίας στο κομμάτι των νόμιμων απολαβών και των ημερών και ωρών απασχόλησης κλπ που καλό θα ήταν να ληφθούν υπόψιν για να υπάρχει μία καλύτερη εικόνα, αλλά και για να παρθούν μέτρα και από το Πανεπιστήμιο για την προετοιμασία και προστασία των αποφοίτων του κατά την έναρξη της επαγγελματικής τους πορείας.
- Το ερωτηματολόγιο ρωτάει αν πήραμε κι άλλους τίτλους σπουδών μετά από αυτό το πτυχίο αλλά δεν ρωτάει αν είχαμε άλλους τίτλους σπουδών πριν από αυτό το πτυχίο.
- Κατά τη γνώμη μου δεν έχετε λάβει υπόψιν σας τους ενιαίους και αδιάσπαστους τίτλους επιπέδου 7 που αφορούν πτυχία πενταετών τμημάτων. Επίσης το αντικείμενο των Μηχανικών Χωροταξίας και Ανάπτυξης δεν εντοπίζεται στις

επιλογές που δίνονται. Δεν υπάρχει δυνατότητα για επιλογή "άλλο" με ανοιχτή ερώτηση στη συνέχεια που να μπορεί ο ερωτώμενος να απαντήσει ελεύθερα.

- Δεν μπορώ να βρω δουλειά με το πτυχίο αρχαιολογίας .. κάντε κάτι ώστε να υπάρχει περισσότερη απορρόφηση στον κλάδο αυτό . Όλοι ψάχνουμε διεξόδους σε άλλους κλάδους
- Δεν υπήρχε επιλογή σύμβασης ορισμένου χρόνου άνω των 2 μηνών ενώ υπάρχουν τέτοιου είδους συμβάσεις.

Επίσης, πολλές οι προσωπικές ερωτήσεις. Πώς είναι σχετικό στατιστικά π.χ. το τί μήνα γεννήθηκα;

- Στο πεδίο με τον αριθμό των μηνών στην σύμβαση ορισμένου χρόνου, θέτει ως ανώτατο όριο τους δύο μήνες. Αυτό είχε ως αποτέλεσμα να απαντήσω εσφαλμένα το συγκεκριμένο πεδίο, ώστε να μπορέσω να συνεχίσω το ερωτηματολόγιο.
- Ευχαριστώ και εγώ.
- Στα single choice dropdown bars πρέπει να πατήσεις διπλό κλικ για να πάρει την απάντηση, αλλιώς δεν την αποθηκεύει. Μπορεί να μπερδευτεί πολύς κόσμος με αυτό.
- Τα 5ετη πτυχία Πολυτεχνείου είναι επιπέδου 7 αν δεν κάνω λάθος. Στην πρώτη σελίδα του ερωτηματολογίου δίνονται μόνο οι επιλογές ΑΣΤΕ και ΠΠΒΑ, αν ο χρήστης επιλέξει επίπεδο 7.
- Οι μεταπτυχιακές σπουδές με βοήθησαν στην εύρεση εργασίας, καθώς η εξειδίκευση στην αποκατάσταση μνημείων απαιτείται σε πολλά έργα αποκατάστασης μνημείων.
- Η εκπαίδευση στην Ελλάδα πάει από το κακό στο χειρότερο και αυτά τα ερωτηματολόγια απλά μας τον υπενθυμίζουν. Αν δεν κάνετε σοβαρές πράξεις/προτάσεις απλά θα καταρρεύσει όλη η εκπαίδευση και θα πάμε στην ιδιωτική όπως τόσο όμορφα παλεύει ο πρωθυπουργός σας. Η σωτηρία των μυαλών της Ελλάδας είναι στο εξωτερικό. Λυπάμαι.

5. Συμπεράσματα

Στην έρευνα συμμετείχαν 674 πτυχιούχοι, 523 πτυχιούχοι και 151 κάτοχοι μεταπτυχιακού διπλώματος. Το ποσοστό των γυναικών ήταν 61,0%, των ανδρών ήταν 38,4%, ενώ 4 απόφοιτοι/ες δήλωσαν άλλο φύλο. Τα ποσοστά ανδρών και γυναικών ήταν παρόμοια για τους πτυχιούχους και τους κατόχους μεταπτυχιακού διπλώματος.

Η μέση ηλικία των αποφοίτων ήταν περίπου 29 έτη και η διάμεσος ήταν περίπου 30 έτη. Προφανώς οι κάτοχοι μεταπτυχιακού διπλώματος ήταν μεγαλύτερης ηλικίας.

Περισσότεροι/ες κάτοχοι μεταπτυχιακού διπλώματος ζουν στο ίδιο μέρος που ζούσαν κατά τη διάρκεια των σπουδών τους, ενώ περισσότεροι/ες πτυχιούχοι ζουν σε άλλο μέρος στην Ελλάδα ή στο εξωτερικό.

Περισσότεροι γονείς κατόχων μεταπτυχιακού διπλώματος ήταν επιπέδου εκπαίδευσης 3 και μικρότερο από τους γονείς των πτυχιούχων, ενώ μεγαλύτερο ποσοστό των γονέων των πτυχιούχων ήταν επίσης πτυχιούχοι.

Η μεγαλύτερη συμμετοχή στην έρευνα ήταν από τα τμήματα Ιατρικής (46), Νομικής (43), Αγγλικής Γλώσσας & Φιλολογίας (36) και Ψυχολογίας (32), ενώ λιγότερες από 10 συμμετοχές υπήρχαν από τα τμήματα Κινηματογράφου (3), Γαλλικής Γλώσσας & Φιλολογίας (4), Θεάτρου (4), Φαρμακευτικής (4), Επιστήμης Φυσικής Αγωγής & Αθλητισμού (Σέρρες) (6), Ιταλικής Γλώσσας & Φιλολογίας (6), Μουσικών Σπουδών (6), Εικαστικών & Εφαρμοσμένων Τεχνών (7), Κτηνιατρικής (7), Γερμανικής Γλώσσας & Φιλολογίας (8), Αγρονόμων & Τοπογράφων Μηχανικών (9), Γεωλογίας (9) και Μηχανολόγων Μηχανικών (9).

Η μεγαλύτερη συμμετοχή στην έρευνα ήταν από τις σχολές Φιλοσοφική (149), Πολυτεχνική (105) και Θετικών Επιστημών (103), ενώ η μικρότερη από Θεολογική (27), Επιστημών Φυσικής Αγωγής & Αθλητισμού (23) και Καλών Τεχνών (20).

Περίπου ένας/μία στους τρεις πτυχιούχους αποφοίτησε στην ελάχιστη διάρκεια φοίτησης του τμήματός του/της, περίπου έξι στους/στις δέκα σε $(n, n+2]$ έτη και περίπου ένας/μία στους/στις δέκα σε περισσότερα από $n+2$ έτη.

Οι κάτοχοι μεταπτυχιακού διπλώματος αποφοίτησαν με μεγαλύτερο βαθμό πτυχίου.

Η πλειοψηφία των αποφοίτων ανέφερε ότι ήταν φοιτητές/τριες πλήρους φοίτησης. Περισσότεροι/ες κάτοχοι μεταπτυχιακού διπλώματος ήταν φοιτητές/τριες μερικής φοίτησης (έξι περίπου ποσοστιαίες μονάδες).

Περίπου τρεις στους/στις δέκα απόφοιτους/ες παρακολούθησαν μαθήματα σε διαφορετική γλώσσα από την κύρια γλώσσα διδασκαλίας. Το αντίστοιχο ποσοστό των πτυχιούχων ήταν περίπου δεκατέσσερις μονάδες μεγαλύτερο από το ποσοστό των κατόχων μεταπτυχιακού διπλώματος.

Περίπου δύο στους/στις δέκα απόφοιτους/ες απέκτησαν εμπειρία στο εξωτερικό ως μέρος του προγράμματος σπουδών τους. Το αντίστοιχο ποσοστό των πτυχιούχων ήταν περίπου οκτώ μονάδες μεγαλύτερο από το ποσοστό των κατόχων μεταπτυχιακού διπλώματος. Το ποσοστό των πτυχιούχων που απέκτησαν εμπειρία στο εξωτερικό για σπουδές είναι μεγαλύτερο κατά περίπου είκοσι επτά μονάδες από το ποσοστό των κατόχων μεταπτυχιακού διπλώματος.

Περισσότεροι/ες από δύο στους/στις δέκα απόφοιτους/ες απέκτησαν εργασιακή εμπειρία πριν την έναρξη των σπουδών τους. Το αντίστοιχο ποσοστό των κατόχων μεταπτυχιακού διπλώματος ήταν περίπου τριάντα τρεις μονάδες μεγαλύτερο από το ποσοστό των πτυχιούχων.

Λιγότεροι από τους/τις μισούς/ες απόφοιτους/ες παρακολούθησαν ή παρακολουθούν κάποιο άλλο πρόγραμμα ανώτατης εκπαίδευσης μετά την απόκτηση του πτυχίου τους. Το αντίστοιχο ποσοστό των πτυχιούχων ήταν περίπου τριάντα μονάδες μεγαλύτερο από το ποσοστό των κατόχων μεταπτυχιακού διπλώματος. Η πλειοψηφία είναι ακόμη εγγεγραμμένοι/ες ως φοιτητές/τριες πλήρους φοίτησης. Περίπου τέσσερις στους/στις δέκα ανέφεραν ότι το ίδρυμα ήταν ή είναι το ίδιο με αυτό του πρώτου τίτλου σπουδών και το ποσοστό των κατόχων μεταπτυχιακού διπλώματος ήταν μεγαλύτερο κατά δεκαέξι περίπου μονάδες από το ποσοστό των πτυχιούχων. Περίπου τρεις στους/στις τέσσερις ανέφεραν ότι ο τομέας σπουδών ήταν ή είναι ίδιος με αυτόν του πρώτου τίτλου σπουδών. Οι πτυχιούχοι απέκτησαν ή θα αποκτήσουν μεταπτυχιακό δίπλωμα, ενώ οι κάτοχοι μεταπτυχιακού διπλώματος διδακτορικό δίπλωμα.

Περίπου ένας/μία στους/στις δέκα απόφοιτους/ες απέκτησαν ή θα αποκτήσουν κάποιον τίτλο σπουδών επαγγελματικής κατάρτισης μετά την αποφοίτηση το 2020/2021 και περίπου επτά στους/στις δέκα συμμετείχαν σε άλλες μαθησιακές δραστηριότητες

(ολοκληρωμένες ή όχι) με σκοπό τη βελτίωση των επαγγελματικών γνώσεων και δεξιοτήτων στον ελεύθερο χρόνο ή στην διάρκεια του χρόνου εργασίας τους, κατά τους τελευταίους 12 μήνες.

Περισσότεροι/ες κάτοχοι μεταπτυχιακού διπλώματος, κατά δεκαπέντε και εννέα περίπου μονάδες, είναι εργαζόμενοι/ες και αυτοαπασχολούμενοι/ες από τους/τις πτυχιούχους. Αντίθετα, περισσότεροι/ες πτυχιούχοι, κατά είκοσι τρεις και εννέα περίπου μονάδες, είναι φοιτητές/τριες, μαθητές/τριες και άνεργοι/ες από τους/τις κατόχους μεταπτυχιακού διπλώματος.

Το ποσοστό των κατόχων μεταπτυχιακού διπλώματος που εργάζονται στην Ελλάδα είναι περίπου εννέα μονάδες μεγαλύτερο από το αντίστοιχο ποσοστό των πτυχιούχων.

Περίπου τρεις στους/στις δέκα από τους/τις απόφοιτους/ες που ανέφεραν τον επιχειρηματικό κλάδο στον οποίο ανήκει ο οργανισμός στον οποίο εργάζονται, απασχολούνται στην Εκπαίδευση, ποσοστό πολύ μεγαλύτερο από το αντίστοιχο ποσοστό στο σύνολο του εργατικού δυναμικού της χώρας μας (8,5%), σύμφωνα με την έρευνα εργατικού δυναμικού της Ελληνικής Στατιστικής Αρχής (ΕΛΣΤΑΤ, 2023). Το ποσοστό των κατόχων μεταπτυχιακού διπλώματος είναι περίπου δεκατρείς μονάδες μεγαλύτερο από το ποσοστό των πτυχιούχων.

Περίπου ένας/μια στους/στις τέσσερις απόφοιτους/ες απασχολούνται σε Άλλες δραστηριότητες παροχής υπηρεσιών, ποσοστό πολύ μεγαλύτερο από το αντίστοιχο ποσοστό στο σύνολο του εργατικού δυναμικού της χώρας μας (2,2%), σύμφωνα με την έρευνα εργατικού δυναμικού της Ελληνικής Στατιστικής Αρχής (ΕΛΣΤΑΤ, 2023). Το ποσοστό των πτυχιούχων είναι περίπου οκτώ μονάδες μεγαλύτερο από το ποσοστό των κατόχων μεταπτυχιακού διπλώματος.

Περίπου ένας/μια στους/στις δέκα απασχολούνται σε Δραστηριότητες σχετικές με την ανθρώπινη υγεία & την κοινωνική μέριμνα, ποσοστό ελαφρώς μεγαλύτερο από το αντίστοιχο ποσοστό στο σύνολο του εργατικού δυναμικού της χώρας μας (7,6%), σύμφωνα με την έρευνα εργατικού δυναμικού της Ελληνικής Στατιστικής Αρχής (ΕΛΣΤΑΤ, 2023).

Λιγότεροι από ένας/μια στους/στις δέκα απασχολούνται σε Επαγγελματικές επιστημονικές & τεχνικές δραστηριότητες ποσοστό λίγο μεγαλύτερο από το αντίστοιχο

ποσοστό στο σύνολο του εργατικού δυναμικού της χώρας μας (6,4%), σύμφωνα με την έρευνα εργατικού δυναμικού της Ελληνικής Στατιστικής Αρχής (ΕΛΣΤΑΤ, 2023).

Περίπου ένας/μια στους/στις είκοσι (5,5%) απασχολούνται στη Δημόσια διοίκηση & άμυνα - υποχρεωτική κοινωνική ασφάλιση και στις Κατασκευές. Τα αντίστοιχα ποσοστά, σύμφωνα με την έρευνα εργατικού δυναμικού της Ελληνικής Στατιστικής Αρχής (ΕΛΣΤΑΤ, 2023) είναι 5,5% και 4,8%. Το ποσοστό των πτυχιούχων που απασχολούνται στις κατασκευές είναι περίπου πέντε μονάδες μεγαλύτερο από το ποσοστό των κατόχων μεταπτυχιακού διπλώματος.

Οκτώ περίπου στους/στις δέκα αποφοίτους/ες δεν είναι αυτοαπασχολούμενοι/ες. Λίγο περισσότεροι/ες από οκτώ στους/στις δέκα εργάζονται με καθεστώς πλήρους απασχόλησης, ενώ το ποσοστό των κατόχων μεταπτυχιακού διπλώματος είναι σχεδόν δεκαπέντε μονάδες μεγαλύτερο από το ποσοστό των πτυχιούχων. Από τους/τις απόφοιτους/ες που δήλωσαν ότι δεν είναι αυτοαπασχολούμενοι/ες περίπου οι δύο στους/στις τρεις έχουν σύμβαση αορίστου χρόνου και περίπου οι δύο στους/στις δέκα έχουν ορισμένου χρόνου. Ακόμη, περίπου ένας/μια στους/στις τρεις εργάζονται στον δημόσιο τομέα, με το ποσοστό των κατόχων μεταπτυχιακού διπλώματος να είναι σχεδόν διπλάσιο από το ποσοστό των πτυχιούχων.

Όσον αφορά το προφίλ των εργαζομένων αποφοίτων, σε σχέση με τους/τις μη, διαπιστώθηκε ότι:

- Περίπου τρεις στους/στις τέσσερις είναι κάτοχοι πτυχίου πανεπιστημίου, ποσοστό σαράντα πέντε περίπου μονάδες μεγαλύτερο από το ποσοστό των κατόχων μεταπτυχιακού διπλώματος.
- Οι εργαζόμενοι/ες απόφοιτοι/ες ήταν σε μεγαλύτερο ποσοστό φοιτητές/τριες μερικής φοίτησης.
- Οι εργαζόμενοι/ες απόφοιτοι/ες ολοκλήρωσαν τις σπουδές τους σε λιγότερα έτη.
- Οι εργαζόμενοι/ες απόφοιτοι/ες απέκτησαν περισσότερες μονάδες ECTS.
- Οι εργαζόμενοι/ες απόφοιτοι/ες απέκτησαν, σε μεγαλύτερο ποσοστό, εργασιακή εμπειρία για τουλάχιστον 6 μήνες χωρίς διακοπή πριν την έναρξη του προγράμματος σπουδών το 2020/2021.
- Οι εργαζόμενοι/ες απόφοιτοι/ες, σε μεγαλύτερο ποσοστό, παρακολούθησαν ή παρακολουθούν κάποιο άλλο πρόγραμμα ανώτατης εκπαίδευσης, το ίδρυμα

ανώτατης εκπαίδευσης του επιπρόσθετου προγράμματος σπουδών ήταν ή είναι στην Ελλάδα και ήταν φοιτητές/τριες μερικής φοίτησης.

- Οι εργαζόμενοι/ες απόφοιτοι/ες, σε μεγαλύτερο ποσοστό, κατά τους τελευταίους 12 μήνες συμμετείχαν σε άλλες μαθησιακές δραστηριότητες (ολοκληρωμένες ή όχι) με σκοπό τη βελτίωση των επαγγελματικών τους γνώσεων και δεξιοτήτων στον ελεύθερο χρόνο τους ή στην διάρκεια του χρόνου εργασίας τους.

Σχετικά με το προφίλ των αυτοαπασχολούμενων αποφοίτων, σε σχέση με τους/τις μη, αλλά και σε σχέση με τους/τις εργαζόμενους/ες, διαπιστώθηκε ότι:

- Οι αυτοαπασχολούμενοι/ες απόφοιτοι/ες είναι, σε μεγαλύτερο ποσοστό, πτυχιούχοι από τους/τις μη.
- Οι αυτοαπασχολούμενοι/ες απόφοιτοι/ες αποφοίτησαν με καλύτερο βαθμό πτυχίου από τους/τις μη και από τους/τις εργαζόμενους/ες απόφοιτους/ες.
- Οι αυτοαπασχολούμενοι/ες απόφοιτοι/ες, σε μεγαλύτερο ποσοστό, απέκτησαν εργασιακή εμπειρία για τουλάχιστον 6 μήνες χωρίς διακοπή πριν την έναρξη του προγράμματος σπουδών το 2020/2021 από τους/τις μη.
- Οι αυτοαπασχολούμενοι/ες απόφοιτοι/ες, σε μικρότερο ποσοστό, ανέφεραν ότι ο επιπρόσθετος τίτλος σπουδών που απέκτησαν ήταν το Μεταπτυχιακό δίπλωμα από τους/τις μη και από τους/τις εργαζόμενους/ες απόφοιτους/ες.
- Οι αυτοαπασχολούμενοι/ες απόφοιτοι/ες, σε μεγαλύτερο ποσοστό, σπούδασαν ή σπουδάζουν στο ίδιο ίδρυμα ανώτατης εκπαίδευσης από το οποίο αποφοιτήσανε το 2020/2021 από τους/τις μη και από τους/τις εργαζόμενους/ες απόφοιτους/ες.
- Οι αυτοαπασχολούμενοι/ες απόφοιτοι/ες, σε μεγαλύτερο ποσοστό, απάντησαν ότι κατά τους τελευταίους 12 μήνες συμμετείχαν σε άλλες μαθησιακές δραστηριότητες (ολοκληρωμένες ή όχι) με σκοπό τη βελτίωση των επαγγελματικών τους γνώσεων και δεξιοτήτων στον ελεύθερο χρόνο τους ή στην διάρκεια του χρόνου εργασίας τους από τους/τις μη και από τους/τις εργαζόμενους/ες απόφοιτους/ες.
- Οι αυτοαπασχολούμενοι/ες απόφοιτοι/ες, σε μεγαλύτερο ποσοστό, έχουν παραπάνω από μία θέση εργασίας από τους/τις μη και από τους/τις εργαζόμενους/ες απόφοιτους/ες.
- Οι αυτοαπασχολούμενοι/ες απόφοιτοι/ες, σε μεγαλύτερο ποσοστό, απασχολούνται στην Εκπαίδευση από τους/τις μη.

Μελετώντας το προφίλ των αποφοίτων που δήλωσαν ότι είναι φοιτητές/τριες, μαθητές/τριες, σε σχέση με αυτούς/ες που δεν είναι, αλλά και σε σχέση με τους/τις εργαζόμενους/ες και τους/τις αυτοαπασχολούμενους/ες, διαπιστώθηκε ότι:

- Οι απόφοιτοι/ες που δεν είναι φοιτητές/τριες, μαθητές/τριες και ζουν σε άλλο μέρος στην Ελλάδα είναι περισσότεροι/ες από όσους/ες είναι. Οι απόφοιτοι/ες που δεν είναι φοιτητές/τριες, μαθητές/τριες και ζουν στο εξωτερικό είναι λιγότεροι/ες από όσους/ες είναι. Ακόμη, το ποσοστό των φοιτητών/τριών, μαθητών/τριών που ζουν σε άλλο μέρος στην Ελλάδα είναι πολύ μικρότερο από το αντίστοιχο ποσοστό των εργαζομένων και των αυτοαπασχολουμένων, ενώ το ποσοστό όσων ζουν στο εξωτερικό είναι πολύ μεγαλύτερο.
- Περίπου εννέα στους/στις δέκα από τους/τις φοιτητές/τριες, μαθητές/τριες απόφοιτους/ες είναι κάτοχοι πτυχίου πανεπιστημίου, ποσοστό δεκαοκτώ περίπου μονάδες μεγαλύτερο από το ποσοστό όσων ότι δεν είναι, ενώ αντίστροφη είναι η κατάσταση για τους/τις κατόχους μεταπτυχιακού διπλώματος. Το παραπάνω ποσοστό που είναι κάτοχοι πτυχίου πανεπιστημίου είναι πολύ μεγαλύτερο από το αντίστοιχο ποσοστό των εργαζομένων και των αυτοαπασχολουμένων, ενώ το ποσοστό των κατόχων μεταπτυχιακού διπλώματος είναι πολύ μικρότερο.
- Οι φοιτητές/τριες, μαθητές/τριες ολοκλήρωσαν τις σπουδές τους νωρίτερα από όσους/ες δεν είναι.
- Περίπου ένας/μία στους/στις δέκα από τους/τις φοιτητές/τριες, μαθητές/τριες απόφοιτους/ες, ποσοστό δεκαοκτώ περίπου μονάδες μικρότερο από το ποσοστό σε όσους/ες δεν είναι, απέκτησαν εργασιακή εμπειρία για τουλάχιστον 6 μήνες χωρίς διακοπή πριν την έναρξη του προγράμματος σπουδών το 2020/2021. Το παραπάνω ποσοστό ήταν περίπου είκοσι μονάδες μικρότερο από το αντίστοιχο ποσοστό των εργαζομένων και των αυτοαπασχολουμένων αποφοίτων.
- Η πλειοψηφία των φοιτητών/τριών, μαθητών/τριών αποφοίτων, ποσοστό εβδομήντα περίπου μονάδες μεγαλύτερο από το ποσοστό σε όσους/ες δεν είναι παρακολούθησε ή παρακολουθεί κάποιο άλλο πρόγραμμα ανώτατης εκπαίδευσης. Το παραπάνω ποσοστό των ήταν περίπου πενήντα μονάδες μεγαλύτερο από το αντίστοιχο ποσοστό των εργαζομένων και των αυτοαπασχολουμένων αποφοίτων.
- Περίπου ένας/μία στους/στις τρεις από τους/τις φοιτητές/τριες, μαθητές/τριες απόφοιτους/ες ανέφεραν ότι το ίδρυμα ανώτατης εκπαίδευσης του επιπρόσθετου

προγράμματος σπουδών που παρακολούθησαν ή παρακολουθούν ήταν ή είναι στην Ελλάδα, ποσοστό πενήντα περίπου μονάδες μικρότερο από το ποσοστό σε όσους/ες δεν είναι. Το αντίστοιχο ποσοστό στους/στις αυτοαπασχολούμενους/ες ήταν δεκατρείς περίπου μονάδες μεγαλύτερο από το ποσοστό στους/στις εργαζόμενους/ες απόφοιτους/ες και σαράντα περίπου μονάδες μεγαλύτερο από το ποσοστό στους/στις φοιτητές/τριες, μαθητές/τριες.

- Η πλειοψηφία των φοιτητών/τριών, μαθητών/τριών αποφοίτων ανέφερε ότι είναι ακόμη εγγεγραμμένοι/ες στο επιπρόσθετο πρόγραμμα σπουδών, ποσοστό δεκαοκτώ περίπου μονάδες μεγαλύτερο από το ποσοστό σε όσους/ες δεν είναι. Το παραπάνω ποσοστό είναι μεγαλύτερο από το αντίστοιχο ποσοστό στους/στις εργαζόμενους/ες και στους/τις αυτοαπασχολούμενους/ες απόφοιτους/ες.
- Η πλειοψηφία των φοιτητών/τριών, μαθητών/τριών αποφοίτων, ποσοστό δέκα περίπου μονάδες μεγαλύτερο από το ποσοστό σε όσους/ες δεν είναι, ανέφερε ότι είναι φοιτητές/τριες πλήρους φοίτησης στο επιπρόσθετο πρόγραμμα ανώτατης εκπαίδευσης που παρακολούθησαν ή παρακολουθούν. Το παραπάνω ποσοστό των φοιτητών/τριών, μαθητών/τριών και το αντίστοιχο ποσοστό των αυτοαπασχολούμενων αποφοίτων ήταν μεγαλύτερο από το ποσοστό των εργαζομένων αποφοίτων.
- Το ποσοστό των αυτοαπασχολούμενων αποφοίτων που απάντησαν ότι κατά τους τελευταίους 12 μήνες συμμετείχαν σε άλλες μαθησιακές δραστηριότητες (ολοκληρωμένες ή όχι) με σκοπό τη βελτίωση των επαγγελματικών τους γνώσεων και δεξιοτήτων στον ελεύθερο χρόνο τους ή στην διάρκεια του χρόνου εργασίας τους, ήταν δέκα περίπου μονάδες μεγαλύτερο από το αντίστοιχο ποσοστό στους/στις εργαζόμενους/ες απόφοιτους/ες και δεκαέξι περίπου μονάδες μεγαλύτερο από το ποσοστό στους/στις φοιτητές/τριες, μαθητές/τριες.
- Περίπου ένας/μία στους/στις τρεις από τους/τις φοιτητές/τριες, μαθητές/τριες απόφοιτους/ες, τριάντα περίπου μονάδες μικρότερο από το ποσοστό σε όσους/ες δεν είναι απάντησαν ότι ήταν συγχρόνως και εργαζόμενοι/ες.

Σχετικά με το προφίλ των ανέργων αποφοίτων, σε σχέση με τους/τις μη, αλλά και σε σχέση με τους/τις εργαζόμενους/ες, τους/τις αυτοαπασχολούμενους/ες και τους/τις φοιτητές/τριες, μαθητές/τριες, διαπιστώθηκε ότι:

- Οι άνδρες άνεργοι είναι λιγότεροι από τις γυναίκες.

- Οι άνεργοι/ες απόφοιτοι/ες, σε μεγαλύτερο ποσοστό, ζουν είτε στο ίδιο μέρος που ζούσαν κατά τη διάρκεια του προγράμματος σπουδών τους είτε σε άλλο μέρος στην Ελλάδα. Περισσότεροι/ες απόφοιτοι/ες που είναι φοιτητές/τριες, μαθητές/τριες ζουν στο εξωτερικό σε σχέση με τους/τις εργαζόμενους/ες, αυτοαπασχολούμενους/ες και άνεργους/ες.
- Οι κάτοχοι μεταπτυχιακού διπλώματος είναι, σε μικρότερο ποσοστό άνεργοι/ες. Περισσότεροι/ες απόφοιτοι/ες που είναι άνεργοι/ες και φοιτητές/τριες, μαθητές/τριες είναι πτυχιούχοι, ενώ περισσότεροι/ες απόφοιτοι/ες που είναι εργαζόμενοι/ες και αυτοαπασχολούμενοι/ες είναι κάτοχοι μεταπτυχιακού διπλώματος.
- Οι άνεργοι/ες απόφοιτοι/ες, σε μεγαλύτερο ποσοστό, ολοκλήρωσαν τις σπουδές τους με χαμηλότερο βαθμό πτυχίου από τους/τις μη. Οι εργαζόμενοι/ες απόφοιτοι/ες ολοκλήρωσαν τις σπουδές τους με μεγαλύτερο βαθμό πτυχίου από τους/τις αυτοαπασχολούμενους/ες, τους/τις φοιτητές/τριες, μαθητές/τριες και τους/τις ανέργους/ες.
- Οι άνεργοι/ες απόφοιτοι/ες ολοκλήρωσαν τις σπουδές τους αργότερα από όσους/ες δεν είναι άνεργοι/ες. Οι εργαζόμενοι/ες και οι αυτοαπασχολούμενοι/ες απόφοιτοι/ες ολοκλήρωσαν τις σπουδές νωρίτερα από τους/τις ανέργους/ες και τους/τις φοιτητές/τριες, μαθητές/τριες.
- Λιγότεροι/ες άνεργοι/ες απόφοιτοι/ες απέκτησαν εργασιακή εμπειρία για τουλάχιστον 6 μήνες χωρίς διακοπή πριν την έναρξη του προγράμματος σπουδών το 2020/2021 από τους/τις μη. Επίσης, λιγότεροι/ες άνεργοι/ες και φοιτητές/τριες, μαθητές/τριες απόφοιτοι/ες απέκτησαν εργασιακή εμπειρία για τουλάχιστον 6 μήνες χωρίς διακοπή πριν την έναρξη του προγράμματος σπουδών το 2020/2021 από τους/τις εργαζόμενους/ες και τους/τις αυτοαπασχολούμενους/ες.
- Λιγότεροι/ες άνεργοι/ες απόφοιτοι/ες παρακολούθησαν ή παρακολουθούν κάποιο άλλο πρόγραμμα ανώτατης εκπαίδευσης από τους/τις μη. Περισσότεροι/ες φοιτητές/τριες, μαθητές/τριες παρακολούθησαν ή παρακολουθούν κάποιο άλλο πρόγραμμα ανώτατης εκπαίδευσης από τους/τις εργαζόμενους/ες, τους/τις αυτοαπασχολούμενους/ες και τους/τις ανέργους/ες.
- Περισσότεροι/ες άνεργοι/ες απόφοιτοι/ες ανέφεραν ότι το ίδρυμα ανώτατης εκπαίδευσης του επιπρόσθετου προγράμματος σπουδών που παρακολούθησαν ή

παρακολουθούν ήταν ή είναι στην Ελλάδα από τους/τις μη. Το ποσοστό των αυτοαπασχολουμένων αποφοίτων που ανέφεραν ότι το ίδρυμα ανώτατης εκπαίδευσης του επιπρόσθετου προγράμματος σπουδών που παρακολούθησαν ή παρακολουθούν ήταν ή είναι στην Ελλάδα είναι μεγαλύτερο από το αντίστοιχο ποσοστό στους/στις εργαζόμενους/ες, στους/στις φοιτητές/τριες, μαθητές/τριες και στους/στις ανέργους/ες.

Σχετικά με το αν υπάρχει διαφορά ως προς το φύλο των αποφοίτων, παρατηρήθηκε ότι:

- Οι γυναίκες ολοκλήρωσαν νωρίτερα τις σπουδές τους, ενώ οι άνδρες αποφοίτησαν με μεγαλύτερο βαθμό πτυχίου.
- Οι γυναίκες επιλέγουν τις σχολές Φιλοσοφική και Παιδαγωγική, ενώ οι άνδρες τις σχολές Θετικών Επιστημών, Οικονομικών & Πολιτικών Επιστημών, Επιστημών Υγείας και Πολυτεχνική.
- Οι γυναίκες επέλεξαν τους τομείς σπουδών Επιστήμη της εκπαίδευσης, Ανθρωπιστικές επιστήμες, Γλώσσες και Ψυχολογία, ενώ οι άνδρες τους τομείς Πληροφορικά & επικοινωνιακά συστήματα και Μηχανική, κατασκευές & δόμηση.
- Περισσότερες γυναίκες απέκτησαν εμπειρία στο εξωτερικό ως μέρος του προγράμματος σπουδών από το οποίο αποφοιτήσανε το 2020/2021, ενώ περισσότεροι άνδρες απέκτησαν εργασιακή εμπειρία για τουλάχιστον 6 μήνες χωρίς διακοπή πριν την έναρξη του προγράμματος σπουδών το 2020/2021.
- Οι γυναίκες είναι σε μεγαλύτερο ποσοστό άνεργες.
- Περισσότεροι άνδρες εργάζονται στο εξωτερικό.
- Περισσότερες γυναίκες απασχολούνται στην Εκπαίδευση, ενώ περισσότεροι άνδρες στη δημόσια διοίκηση & άμυνα-υποχρεωτική κοινωνική ασφάλιση.
- Περισσότερες γυναίκες έχουν απασχολούνται με σύμβαση ορισμένου χρόνου, ενώ περισσότεροι άνδρες με αορίστου χρόνου.
- Στο δημόσιο τομέα εργάζονται περισσότεροι άνδρες.

Όσον αφορά τον τόπο εργασίας, διαπιστώθηκε ότι:

- Οι άνδρες, σε μεγαλύτερο ποσοστό, εργάζονται στο εξωτερικό, ενώ οι γυναίκες στην Ελλάδα.
- Η πλειοψηφία των εργαζομένων στο εξωτερικό ζει στο εξωτερικό.

- Οι εργαζόμενοι/ες στο εξωτερικό είναι σε μεγαλύτερο ποσοστό κάτοχοι μεταπτυχιακού διπλώματος, σε σχέση με τους/τις εργαζομένους/ες στην Ελλάδα.
- Περισσότεροι εργαζόμενοι/ες στο εξωτερικό απέκτησαν εμπειρία στο εξωτερικό ως μέρος του προγράμματος σπουδών από το οποίο αποφοιτήσανε το 2020/2021, σε σχέση με τους/τις εργαζομένους/ες στην Ελλάδα.
- Περισσότεροι/ες εργαζόμενοι/ες στο εξωτερικό ανέφεραν ότι η εμπειρία τους στο εξωτερικό ήταν η πρακτική άσκηση ή η εργασιακή εμπειρία, σε σχέση με τους/τις εργαζομένους/ες στην Ελλάδα.
- Λιγότεροι/ες εργαζόμενοι/ες στο εξωτερικό είχαν αποκτήσει εργασιακή εμπειρία για τουλάχιστον 6 μήνες χωρίς διακοπή, σε σχέση με τους/τις εργαζομένους/ες στην Ελλάδα.
- Λιγότεροι/ες εργαζόμενοι/ες στο εξωτερικό παρακολούθησαν κάποιο άλλο πρόγραμμα ανώτατης εκπαίδευσης, σε σχέση με τους/τις εργαζομένους/ες στην Ελλάδα.
- Περισσότεροι/ες εργαζόμενοι/ες στο εξωτερικό είναι συγχρόνως και φοιτητές/τριες, μαθητές/τριες, σε σχέση με τους/τις εργαζομένους/ες στην Ελλάδα.
- Λιγότεροι/ες εργαζόμενοι/ες στο εξωτερικό εργάζονται στον δημόσιο τομέα, σε σχέση με τους/τις εργαζομένους/ες στην Ελλάδα.
- Δεν υπάρχουν διαφοροποιήσεις στα ποσοστά των εργαζομένων στο εξωτερικό και στην Ελλάδα σχετικά με τον επιχειρηματικό κλάδο και την κύρια επιχειρηματική δραστηριότητα που ανήκει ο οργανισμός στον οποίο εργάζονται.
- Τα παρακάτω επαγγέλματα αναφέρθηκαν τουλάχιστον πέντε φορές από τους/τις εργαζομένους/ες στην Ελλάδα, ενώ δεν αναφέρθηκαν από τους/τις εργαζομένους/ες στο εξωτερικό:
γενικός ιατρός, γυμναστής/-τρια, δάσκαλος/α προσχολικού κέντρου, ηλεκτρολόγος μηχανικός, καθηγητής/τρια γλωσσών κ.α., καθηγητής/τρια δεύτερης γλώσσας, καθηγητής/τρια δευτεροβάθμιας εκπαίδευσης ανθρωπιστικών επιστημών γλωσσών και καλών τεχνών, μηχανολόγος μηχανικός, υπάλληλος γραφείου και ψυχολόγος.
Αντίθετα, δεν υπήρχαν αναφορές σε επαγγέλματα των εργαζομένων το εξωτερικό που να είναι αξιοσημείωτα μεγαλύτερες σε σχέση με τους/τις εργαζομένους στην Ελλάδα.

Όσον αφορά τον κύριο τομέα σπουδών (ISCED-F 2013), συγκρίνοντας τα ποσοστά κάθε τομέα με το αντίστοιχο ποσοστό του συνόλου, παρατηρήθηκε ότι:

- Περισσότεροι κάτοχοι μεταπτυχιακού διπλώματος, σε σχέση με το σύνολο, επέλεξαν για τις σπουδές τους τις Υπηρεσίες, τα Πληροφοριακά & επικοινωνιακά συστήματα και τη Γεωπονική επιστήμη, δασοπονία, ιχθυοκαλλιέργεια & κτηνιατρική.
- Περισσότερες γυναίκες αποφοίτησαν από την Εκπαίδευση και τις Τέχνες & ανθρωπιστικές επιστήμες, ενώ περισσότεροι άνδρες από τα Πληροφοριακά & επικοινωνιακά συστήματα και τη Μηχανική, κατασκευές & δόμηση.
- Περισσότεροι/ες απόφοιτοι/ες από την Εκπαίδευση, τις Τέχνες & ανθρωπιστικές επιστήμες και τη Διοίκηση επιχειρήσεων & νομικές σπουδές ζουν στο ίδιο μέρος που ζούσαν κατά τη διάρκεια του προγράμματος σπουδών τους. Λιγότεροι/ες είναι οι απόφοιτοι/ες από τις Επιστήμες υγείας & κοινωνικής πρόνοιας, τη Μηχανική, κατασκευές & δόμηση και τις Φυσικές επιστήμες, μαθηματικά & στατιστική.
- Περισσότεροι/ες απόφοιτοι/ες από τις Επιστήμες υγείας & κοινωνικής πρόνοιας, τη Διοίκηση επιχειρήσεων & νομικές σπουδές, τη Γεωπονική επιστήμη, δασοπονία, ιχθυοκαλλιέργεια & κτηνιατρική και τις Υπηρεσίες ζουν σε άλλο μέρος στην Ελλάδα. Λιγότεροι/ες είναι οι απόφοιτοι/ες από τα Πληροφοριακά & επικοινωνιακά συστήματα.
- Περισσότεροι/ες απόφοιτοι/ες από τα Πληροφοριακά & επικοινωνιακά συστήματα, τη Μηχανική, κατασκευές & δόμηση και τις Φυσικές επιστήμες, μαθηματικά & στατιστική ζουν στο εξωτερικό. Λιγότεροι/ες είναι οι απόφοιτοι/ες από τη Διοίκηση επιχειρήσεων & νομικές σπουδές και τις Τέχνες & ανθρωπιστικές επιστήμες.
- Στα Πληροφοριακά & επικοινωνιακά συστήματα (τμήμα Πληροφορικής) περίπου ένας/μια στους/στις τρεις ζει στο εξωτερικό και στη Μηχανική, κατασκευές & δόμηση και Φυσικές επιστήμες, μαθηματικά & στατιστική περίπου ένας/μία στους/στις τέσσερις ζει στο εξωτερικό. Αντίθετα, μόλις ένας/μία απόφοιτος/η από το τμήμα Νομικής ζει στο εξωτερικό.
- Περισσότεροι/ες απόφοιτοι/ες από τις Υπηρεσίες απέκτησαν εργασιακή εμπειρία για τουλάχιστον 6 μήνες χωρίς διακοπή, πριν την έναρξη του προγράμματος

σπουδών το 2020/2021, ενώ λιγότεροι/ες ήταν οι απόφοιτοι/ες από τη Μηχανική, κατασκευές & δόμηση.

- Περισσότεροι/ες απόφοιτοι/ες από τις Φυσικές επιστήμες, μαθηματικά & στατιστική παρακολούθησαν ή παρακολουθούν κάποιο άλλο πρόγραμμα ανώτατης εκπαίδευσης, ενώ λιγότεροι/ες ήταν οι απόφοιτοι/ες από τις Υπηρεσίες.
- Περισσότεροι/ες απόφοιτοι/ες από τη Διοίκηση επιχειρήσεων & νομικές σπουδές απέκτησαν ή θα αποκτήσουν Μεταπτυχιακό δίπλωμα (επίπεδο 7) - ISCED 7 και περισσότεροι/ες από τη Μηχανική, κατασκευές & δόμηση Διδακτορικό δίπλωμα (επίπεδο 8) - ISCED 8.
- Η συνάφεια του κύριου τομέα σπουδών και του τομέα σπουδών του επιπρόσθετου προγράμματος ανώτατης εκπαίδευσης που παρακολούθησαν ή παρακολουθούν οι απόφοιτοι/ες ήταν πολύ μεγάλη. Κυμαινόταν από 60,0% για τις Υπηρεσίες έως 100,0% για τα Πληροφοριακά & επικοινωνιακά συστήματα.
- Λιγότεροι/ες απόφοιτοι/ες από την Εκπαίδευση και τα Πληροφοριακά & επικοινωνιακά συστήματα ανέφεραν ότι το ίδρυμα του επιπρόσθετου προγράμματος ανώτατης εκπαίδευσης που παρακολούθησαν ή παρακολουθούν ήταν το ίδιο.
- Περισσότεροι/ες απόφοιτοι/ες από την Εκπαίδευση, τις Επιστήμες υγείας & κοινωνικής πρόνοιας, τη Διοίκηση επιχειρήσεων & νομικές σπουδές και τις Υπηρεσίες σπουδάζουν ή σπουδάζανε σε άλλο ίδρυμα στην Ελλάδα, ενώ περισσότεροι/ες απόφοιτοι/ες από τη Μηχανική, κατασκευές & δόμηση και τα Πληροφοριακά & επικοινωνιακά συστήματα σπουδάζουν ή σπουδάζανε σε άλλο ίδρυμα στο εξωτερικό.
- Περισσότεροι/ες απόφοιτοι/ες από Τέχνες & ανθρωπιστικές επιστήμες Τέχνες & ανθρωπιστικές επιστήμες συμμετείχαν σε άλλες μαθησιακές δραστηριότητες (ολοκληρωμένες ή όχι) με σκοπό τη βελτίωση των επαγγελματικών γνώσεων και δεξιοτήτων στον ελεύθερο χρόνο ή στην διάρκεια του χρόνου εργασίας τους, ενώ λιγότεροι ήταν απόφοιτοι/ες από τη Γεωπονική επιστήμη, δασοπονία, ιχθυοκαλλιέργεια & κτηνιατρική.
- Περισσότεροι/ες απόφοιτοι/ες από την Εκπαίδευση είναι εργαζόμενοι/ες και άνεργοι/ες.

- Λιγότεροι/ες απόφοιτοι/ες από τη Διοίκηση επιχειρήσεων & νομικές σπουδές είναι φοιτητές/τριες, μαθητές/τριες και άνεργοι/ες.
- Λιγότεροι/ες απόφοιτοι/ες από τις Φυσικές επιστήμες, μαθηματικά & στατιστική είναι εργαζόμενοι/ες και περισσότεροι/ες αυτοαπασχολούμενοι/ες.
- Περισσότεροι/ες απόφοιτοι/ες από τα Πληροφοριακά & επικοινωνιακά συστήματα είναι εργαζόμενοι/ες και λιγότεροι/ες άνεργοι/ες.
- Λιγότεροι/ες, λιγότεροι/ες απόφοιτοι/ες από τη Γεωπονική επιστήμη, δασοπονία, ιχθυοκαλλιέργεια & κτηνιατρική είναι εργαζόμενοι/ες και περισσότεροι/ες άνεργοι/ες.
- Περισσότεροι/ες απόφοιτοι/ες από τις Επιστήμες υγείας & κοινωνικής πρόνοιας είναι εργαζόμενοι/ες και λιγότεροι/ες είναι φοιτητές/τριες, μαθητές/τριες και άνεργοι/ες.
- Περισσότεροι/ες απόφοιτοι/ες από τις Υπηρεσίες είναι εργαζόμενοι/ες και λιγότεροι/ες είναι φοιτητές/τριες, μαθητές/τριες.
- Περισσότεροι/ες απόφοιτοι/ες από τα Πληροφοριακά & επικοινωνιακά συστήματα εργάζονται στο εξωτερικό, ενώ λιγότεροι/ες ήταν οι απόφοιτοι/ες από τη Διοίκηση επιχειρήσεων & νομικές σπουδές.
- Περισσότεροι/ες απόφοιτοι/ες από τις Επιστήμες υγείας & κοινωνικής πρόνοιας εργάζονται στον δημόσιο τομέα, ενώ λιγότεροι/ες ήταν οι απόφοιτοι/ες από τη Μηχανική, κατασκευές & δόμηση και τα Πληροφοριακά & επικοινωνιακά συστήματα.

6. Αναφορές

- Annex, I. (2020). *Principles and guidelines to strengthen the social dimension of higher education in the EHEA. BFUG Advisory Group on Social Dimension*. Ανάκτηση από http://www.ehea.info/Upload/Rome_Ministerial_Communique_Annex_II.pdf
- DZHW. (2022, 14 07). *German Centre for Higher Education and Science Studies*. Ανάκτηση από https://www.eurograduate.eu/eurograduate/download_files/2022_eurograduate_master_questionnaire_t_1.pdf
- Eurostat. (2022). *Graduates by education level, programme orientation, sex and field of education*. Ανάκτηση 8 9, 2022, από https://appsso.eurostat.ec.europa.eu/nui/show.do?dataset=educ_uoe_grad02&lang=en
- Field, A. (2013). *Discovering statistics using IBM SPSS statistics*. Sage.
- IBM. (2021). *IBM SPSS Statistics for Windows, Version 28.0*. Armonk, NY: IBM Corp.
- Kruskal, W. H., & Wallis, W. A. (1952). Use of ranks in one-criterion variance analysis. *Journal of the American statistical Association*, 47(260), 583-621.
- Mann, H. B., & Whitney, D. R. (1947). On a test of whether one of two random variables is stochastically larger than the other. *The annals of mathematical statistics*, 50-60.
- NACE. (2006). *Nomenclature of Economic Activities*. Ανάκτηση από European statistical classification of economic activities. NACE groups organizations according to their business activities: <https://nacev2.com/en>
- Plackett, R. L. (1983). Karl Pearson and the Chi-Squared Test. *International Statistical Review*, 51 (1): 59–72.
- Prague. (2001). *Towards the European Higher Education Area: Communiqué of the meeting of European ministers in charge of higher education in Prague on May 19th*. Ανάκτηση από <http://ehea.info/page-ministerial-declarations-and-communications>
- Shapiro, S. S., & Wilk, M. B. (1965). An analysis of variance test for normality (complete samples). *Biometrika*, 52, 591–611.
- Smirnov, N. (1948). Table for estimating the goodness of fit of empirical distributions. *Annals of Mathematical Statistics*, 19, 279-281.
- Student. (1908). The probable error of a mean. *Biometrika*, 6(1), 1-25.
- UNESCO. (2013). *ISCED Fields of Education and Training*. Ανάκτηση από <https://uis.unesco.org/sites/default/files/documents/isced-fields-of-education-and-training-2013-en.pdf>

Welch, B. L. (1951). On the Comparison of Several Mean Values: An Alternative Approach. *Biometrika*, 38, 330–336.

ΕΘΑΑΕ. (2022). *Ετήσια Έκθεση για την Ποιότητα της Ανώτατης Εκπαίδευσης 2021*.

Ανάκτηση από

https://www.ethaae.gr/images/articles/etisies_ekthesis_HAHE/%CE%95%CF%84%CE%AE%CF%83%CE%B9%CE%B1_%CE%88%CE%BA%CE%B8%CE%B5%CF%83%CE%B7_%CE%95%CE%98%CE%91%CE%91%CE%95_2021.pdf

ΕΛΣΤΑΤ. (2023). *Έρευνα Εργατικού Δυναμικού, Α τρίμηνο 2023*. ΕΛΣΤΑΤ.

ΦΕΚ, Α. (2020). *Εθνική Αρχή Ανώτατης Εκπαίδευσης. Ειδικοί Λογαριασμοί Κονδυλίων Έρευνας Ανώτατων Εκπαιδευτικών Ιδρυμάτων, Ερευνητικών & Τεχνολογικών Φορέων & Άλλες Διατάξεις*. 21/01/2020, Νόμος 4653. Εφημερίδα της Κυβέρνησης (ΦΕΚ 12/Α).

Παράρτημα Α. Επιπρόσθετοι πίνακες

Πίνακας 81. Επαγγελματική κατάσταση με υπόλοιπες μεταβλητές

Μεταβλητή	Κατηγορίες	Εργαζόμενος/η		Αυτοαπασχολούμενος/η		Φοιτητής/τρια, μαθητής/τρια		Άνεργος/η		Στατιστικός έλεγχος		
		Ναι		Ναι		Ναι		Ναι		χ^2	df	P value
		n	%	n	%	n	%	n	%			
Ποιο είναι το φύλο σας;	Ανδρας	156	40,3%	24	38,7%	79	35,7%	34	29,6%	4,718	3	0,194
	Γυναίκα	230	59,4%	38	61,3%	140	63,3%	81	70,4%			
Πού ζείτε κατά βάση επί του παρόντος;	Στο ίδιο μέρος που ζούσα κατά τη διάρκεια του προγράμματος σπουδών μου	225	58,3%	41	66,1%	113	51,1%	73	63,5%	58,611	6	<0,001
	Σε άλλο μέρος στην Ελλάδα	105	27,2%	15	24,2%	33	14,9%	35	30,4%			
	Σε άλλο μέρος στο εξωτερικό	56	14,5%	6	9,7%	75	33,9%	7	6,1%			
Τίτλος σπουδών	Πτυχίο Πανεπιστημίου/ΤΕΙ (επίπεδο 6) - ISCED 6	283	73,1%	38	61,3%	198	89,6%	100	87,0%	38,895	3	<0,001
	Μεταπτυχιακό δίπλωμα (επίπεδο 7) - ISCED 7	104	26,9%	24	38,7%	23	10,4%	15	13,0%			
Τμήμα	Αγγλικής Γλώσσας & Φιλολογίας	24	6,2%	6	9,7%	8	3,6%	7	6,1%	na	na	na
	Αγρονόμων & Τοπογράφων Μηχανικών	3	0,8%	1	1,6%	4	1,8%	2	1,7%			
	Αρχιτεκτόνων Μηχανικών	10	2,6%	2	3,2%	5	2,3%	2	1,7%			
	Βιολογίας	5	1,3%	3	4,8%	5	2,3%	2	1,7%			
	Γαλλικής Γλώσσας & Φιλολογίας	2	0,5%	0	0,0%	1	0,5%	1	0,9%			
	Γερμανικής Γλώσσας & Φιλολογίας	2	0,5%	1	1,6%	4	1,8%	2	1,7%			
	Γεωλογίας	1	0,3%	1	1,6%	5	2,3%	5	4,3%			
Γεωπονίας	15	3,9%	5	8,1%	12	5,4%	2	1,7%				

Λαολογίας & Φυσικού Περιβάλλοντος	5	1,3%	0	0,0%	1	0,5%	5	4,3%
Δημοσιογραφίας & Μέσων Μαζικής Επικοινωνίας	18	4,7%	0	0,0%	1	0,5%	0	0,0%
Εικαστικών & Εφαρμοσμένων Τεχνών	3	0,8%	3	4,8%	1	0,5%	3	2,6%
Επιστήμης Φυσικής Αγωγής & Αθλητισμού	12	3,1%	0	0,0%	2	0,9%	4	3,5%
Επιστήμης Φυσικής Αγωγής & Αθλητισμού (Σέρρες)	6	1,6%	0	0,0%	0	0,0%	0	0,0%
Επιστημών Προσχολικής Αγωγής & Εκπαίδευσης	16	4,1%	0	0,0%	3	1,4%	11	9,6%
Ηλεκτρολόγων Μηχανικών & Μηχανικών Υπολογιστών	16	4,1%	1	1,6%	8	3,6%	0	0,0%
Θεάτρου	4	1,0%	0	0,0%	1	0,5%	0	0,0%
Θεολογίας	11	2,8%	0	0,0%	5	2,3%	4	3,5%
Ιατρικής	37	9,6%	2	3,2%	9	4,1%	2	1,7%
Ιστορίας & Αρχαιολογίας	6	1,6%	1	1,6%	7	3,2%	4	3,5%
Ιταλικής Γλώσσας & Φιλολογίας	5	1,3%	0	0,0%	1	0,5%	0	0,0%
Κινηματογράφου	2	0,5%	1	1,6%	0	0,0%	0	0,0%
Κοινωνικής Θεολογίας & Χριστιανικού Πολιτισμού	5	1,3%	0	0,0%	4	1,8%	3	2,6%
Κτηνιατρική	1	0,3%	0	0,0%	2	0,9%	5	4,3%
Μαθηματικών	6	1,6%	0	0,0%	12	5,4%	5	4,3%
Μηχανικών Χωροταξίας & Ανάπτυξης	8	2,1%	0	0,0%	6	2,7%	5	4,3%
Μηχανολόγων Μηχανικών	7	1,8%	1	1,6%	2	0,9%	0	0,0%
Μουσικών Σπουδών	5	1,3%	1	1,6%	1	0,5%	1	0,9%
Νομικής	27	7,0%	7	11,3%	7	3,2%	2	1,7%
Οδοντιατρική	7	1,8%	3	4,8%	3	1,4%	1	0,9%
Οικονομικών Επιστημών	16	4,1%	1	1,6%	4	1,8%	5	4,3%

	Παιδαγωγικό Δημοτικής Εκπαίδευσης	14	3,6%	2	3,2%	10	4,5%	1	0,9%			
	Πληροφορικής	16	4,1%	4	6,5%	7	3,2%	1	0,9%			
	Πολιτικών Επιστημών	8	2,1%	1	1,6%	6	2,7%	0	0,0%			
	Πολιτικών Μηχανικών	11	2,8%	1	1,6%	4	1,8%	1	0,9%			
	Φαρμακευτικής	4	1,0%	0	0,0%	2	0,9%	0	0,0%			
	Φιλολογίας	5	1,3%	3	4,8%	10	4,5%	3	2,6%			
	Φιλοσοφίας & Παιδαγωγικής	12	3,1%	3	4,8%	9	4,1%	10	8,7%			
	Φυσικής	10	2,6%	4	6,5%	14	6,3%	3	2,6%			
	Χημείας	6	1,6%	1	1,6%	13	5,9%	3	2,6%			
	Χημικών Μηχανικών	5	1,3%	0	0,0%	8	3,6%	1	0,9%			
	Ψυχολογίας	11	2,8%	3	4,8%	14	6,3%	9	7,8%			
Σχολή	Θεολογική	16	4,1%	0	0,0%	9	4,1%	7	6,1%	na	na	na
	Φιλοσοφική	67	17,3%	17	27,4%	54	24,4%	36	31,3%			
	Θετικών Επιστημών	44	11,4%	13	21,0%	56	25,3%	19	16,5%			
	Νομική	27	7,0%	7	11,3%	7	3,2%	2	1,7%			
	Οικονομικών & Πολιτικών Επιστημών	42	10,9%	2	3,2%	11	5,0%	5	4,3%			
	Επιστημών Υγείας	49	12,7%	5	8,1%	16	7,2%	8	7,0%			
	Πολυτεχνική	60	15,5%	6	9,7%	37	16,7%	11	9,6%			
	Καλών Τεχνών	14	3,6%	5	8,1%	3	1,4%	4	3,5%			
	Παιδαγωγική	30	7,8%	2	3,2%	13	5,9%	12	10,4%			
	Επιστημών Φυσικής Αγωγής & Αθλητισμού	18	4,7%	0	0,0%	2	0,9%	4	3,5%			
Γεωπονίας, Δασολογίας & Φυσικού Περιβάλλοντος	20	5,2%	5	8,1%	13	5,9%	7	6,1%				
Ποιος ήταν ο κύριος τομέας των σπουδών σας;	Επιστήμη της εκπαίδευσης	46	11,9%	3	4,8%	20	9,0%	18	15,7%	na	na	na
	Εκπαίδευση των εκπαιδευτικών	3	0,8%	0	0,0%	2	0,9%	1	0,9%			
	Τέχνες	15	3,9%	5	8,1%	5	2,3%	4	3,5%			
	Ανθρωπιστικές επιστήμες	47	12,1%	10	16,1%	36	16,3%	23	20,0%			

	Γλώσσες	19	4,9%	4	6,5%	7	3,2%	7	6,1%			
	Κοινωνικές επιστήμες, δημοσιογραφία & πληροφόρηση	25	6,5%	1	1,6%	6	2,7%	0	0,0%			
	Ψυχολογία	12	3,1%	2	3,2%	14	6,3%	9	7,8%			
	Διοίκηση επιχειρήσεων	17	4,4%	1	1,6%	3	1,4%	5	4,3%			
	Νομικές σπουδές	26	6,7%	8	12,9%	6	2,7%	2	1,7%			
	Φυσικές επιστήμες, μαθηματικά & στατιστική	29	7,5%	9	14,5%	47	21,3%	16	13,9%			
	Πληροφοριακά & επικοινωνιακά συστήματα	28	7,2%	4	6,5%	11	5,0%	1	0,9%			
	Μηχανική, κατασκευές & δόμηση	30	7,8%	2	3,2%	20	9,0%	6	5,2%			
	Αρχιτεκτονική & τοπογραφία	13	3,4%	3	4,8%	11	5,0%	5	4,3%			
	Γεωπονική επιστήμη, δασοπονία, ιχθυοκαλλιέργεια & κτηνιατρική	22	5,7%	5	8,1%	12	5,4%	10	8,7%			
	Ιατρική & οδοντιατρική	35	9,0%	3	4,8%	12	5,4%	2	1,7%			
	Επιστήμες της υγείας	16	4,1%	2	3,2%	6	2,7%	6	5,2%			
	Φαρμακευτική	4	1,0%	0	0,0%	2	0,9%	0	0,0%			
	Κοινωνική πρόνοια	0	0,0%	0	0,0%	1	0,5%	0	0,0%			
	Υπηρεσίες	0	0,0%	0	0,0%	0	0,0%	0	0,0%			
Ποιο ήταν το καθεστώς φοίτησής σας όταν αποφοιτήσατε;	φοιτητής/τρια πλήρους φοίτησης	368	95,1%	59	95,2%	219	99,1%	114	99,1%	10,019	3	0,018
	φοιτητής/τρια μερικής φοίτησης	19	4,9%	3	4,8%	2	0,9%	1	0,9%			
Ποιος ήταν ο βαθμός του πτυχίου σας;	Άριστα [8,50-10,00]	138	35,8%	29	46,8%	70	31,8%	25	21,7%	15,516	6	0,017
	Λίαν Καλώς [6,50-8,49)	229	59,3%	33	53,2%	140	63,6%	83	72,2%			
	Καλώς [5,00-6,49)	19	4,9%	0	0,0%	10	4,5%	7	6,1%			
Διάρκεια φοίτησης σε τρεις κατηγορίες	το πολύ ν έτη	104	36,7%	16	42,1%	68	34,3%	22	22,0%	15,655	6	0,016
	(ν, ν+2) έτη	143	50,5%	18	47,4%	118	59,6%	63	63,0%			
	περισσότερα από ν+2 έτη	36	12,7%	4	10,5%	12	6,1%	15	15,0%			

Παρακολούθησατε ως μέρος του προγράμματος σπουδών σας μαθήματα σε διαφορετική γλώσσα από την κύρια γλώσσα διδασκαλίας;	Όχι	258	69,7%	38	65,5%	151	69,9%	79	71,2%	0,598	3	0,897
	Ναι	112	30,3%	20	34,5%	65	30,1%	32	28,8%			
Αποκτήσατε εμπειρία στο εξωτερικό ως μέρος του προγράμματος σπουδών από το οποίο αποφοιτήσατε το 2020/2021;	Όχι	318	82,2%	54	87,1%	175	79,2%	91	79,1%	2,566	3	0,463
	Ναι	69	17,8%	8	12,9%	46	20,8%	24	20,9%			
σπουδές στο εξωτερικό	Όχι	30	43,5%	2	25,0%	16	34,8%	8	33,3%	na	na	na
	Ναι	39	56,5%	6	75,0%	30	65,2%	16	66,7%			
πρακτική άσκηση ή εργασιακή εμπειρία	Όχι	45	65,2%	5	62,5%	31	67,4%	18	75,0%	na	na	na
	Ναι	24	34,8%	3	37,5%	15	32,6%	6	25,0%			
μαθήματα ξένης γλώσσας	Όχι	63	91,3%	7	87,5%	42	91,3%	19	79,2%	na	na	na
	Ναι	6	8,7%	1	12,5%	4	8,7%	5	20,8%			
θερινό σχολείο, σεμινάριο ή παρόμοια δραστηριότητα	Όχι	63	91,3%	7	87,5%	42	91,3%	23	95,8%	na	na	na
	Ναι	6	8,7%	1	12,5%	4	8,7%	1	4,2%			
Αποκτήσατε πιστωτικές μονάδες ECTS, οι οποίες αναγνωρίστηκαν στο πλαίσιο του προγράμματος σπουδών από το οποίο αποφοιτήσατε το 2020/21;	Όχι	29	42,0%	2	25,0%	12	26,1%	6	25,0%	na	na	na
	Ναι, λιγότερο από 15 μονάδες ECTS	6	8,7%	0	0,0%	3	6,5%	5	20,8%			
	Ναι, 15 μονάδες ECTS ή παραπάνω	34	49,3%	6	75,0%	31	67,4%	13	54,2%			
Υποστηρίχθηκε η παραμονή σας στο εξωτερικό από κάποιο	Όχι	9	13,2%	1	12,5%	2	4,3%	1	4,2%	na	na	na
	Ναι, από ένα πρόγραμμα της ΕΕ (π.χ. Erasmus)	55	80,9%	6	75,0%	41	89,1%	23	95,8%			
	Ναι, από ένα εθνικό πρόγραμμα	0	0,0%	1	12,5%	2	4,3%	0	0,0%			

πρόγραμμα κινητικότητας;	Ναι, από άλλο πρόγραμμα	4	5,9%	0	0,0%	1	2,2%	0	0,0%			
Πριν την έναρξη του προγράμματος σπουδών το 2020/2021, αποκτήσατε εργασιακή εμπειρία για τουλάχιστον 6 μήνες χωρίς διακοπή;	Όχι	259	69,6%	39	66,1%	193	89,4%	99	88,4%	42,946	3	<0,001
	Ναι	113	30,4%	20	33,9%	23	10,6%	13	11,6%			
Μετά την απόκτηση του πτυχίου σας το 2020/2021, παρακολουθήσατε κάποιο άλλο πρόγραμμα ανώτατης εκπαίδευσης;	Όχι	238	61,5%	36	58,1%	10	4,5%	71	61,7%	205,944	3	<0,001
	Ναι	149	38,5%	26	41,9%	211	95,5%	44	38,3%			
Ποιος είναι ο τίτλος σπουδών που αποκτήσατε;	Πτυχίο Πανεπιστημίου/ΤΕΙ (επίπεδο 6) - ISCED 6	6	4,1%	2	7,7%	7	3,4%	1	2,3%	15,210	6	0,019
	Μεταπτυχιακό δίπλωμα (επίπεδο 7) - ISCED 7	126	86,9%	17	65,4%	183	88,8%	41	95,3%			
	Διδακτορικό δίπλωμα (επίπεδο 8) - ISCED 8	13	9,0%	7	26,9%	16	7,8%	1	2,3%			
Ο κύριος τομέας σπουδών του επιπρόσθετου προγράμματος σπουδών είναι ή ήταν ο ίδιος με αυτόν που αποφοιτήσατε το 2020/2021;	Όχι	31	21,5%	4	16,0%	49	24,0%	12	27,3%	1,440	3	0,696
	Ναι	113	78,5%	21	84,0%	155	76,0%	32	72,7%			
Σπουδάζετε ή σπουδάσατε στο ίδιο ίδρυμα ανώτατης εκπαίδευσης από το οποίο αποφοιτήσατε το 2020/2021;	Όχι	90	60,8%	10	38,5%	129	61,4%	26	59,1%	5,210	3	0,157
	Ναι	58	39,2%	16	61,5%	81	38,6%	18	40,9%			

Αυτό το ίδρυμα ανώτατης εκπαίδευσης ήταν ή είναι στην Ελλάδα;	Όχι, σε άλλη χώρα, ειδικότερα	31	35,2%	2	22,2%	81	63,3%	6	23,1%	26,598	3	<0,001
	Ναι	57	64,8%	7	77,8%	47	36,7%	20	76,9%			
Αποφοιτήσατε από το πρόγραμμα σπουδών;	Όχι, έφυγα χωρίς τίτλο σπουδών	0	0,0%	0	0,0%	0	0,0%	0	0,0%	10,882	3	0,012
	Όχι, είμαι ακόμη εγγεγραμμένος/η	129	87,8%	21	84,0%	202	96,2%	39	90,7%			
	Ναι	18	12,2%	4	16,0%	8	3,8%	4	9,3%			
Ποιο είναι το καθεστώς φοίτησής σας;	Φοιτητής/τρια πλήρους φοίτησης	113	89,0%	18	94,7%	194	96,5%	39	100,0%	10,900	3	0,012
	Φοιτητής/τρια μερικής φοίτησης	14	11,0%	1	5,3%	7	3,5%	0	0,0%			
Πρόκειται να αποκτήσετε ή αποκτήσατε κάποιον τίτλο σπουδών επαγγελματικής κατάρτισης μετά την αποφοίτηση το 2020/2021;	Όχι	346	89,4%	54	87,1%	200	90,5%	107	93,0%	1,985	3	0,576
	Ναι	41	10,6%	8	12,9%	21	9,5%	8	7,0%			
Κατά τους τελευταίους 12 μήνες συμμετείχατε σε άλλες μαθησιακές δραστηριότητες (ολοκληρωμένες ή όχι) με σκοπό τη βελτίωση των επαγγελματικών σας γνώσεων και δεξιοτήτων στον ελεύθερο χρόνο σας ή στην διάρκεια του χρόνου εργασίας σας;	Όχι	97	26,0%	9	15,8%	68	32,1%	35	31,3%	7,301	3	0,063
	Ναι	276	74,0%	48	84,2%	144	67,9%	77	68,8%			
Εργαζόμενος/η	Όχι			43	69,4%	140	63,3%	115	100,0%	na	na	na
	Ναι			19	30,6%	81	36,7%	0	0,0%			

Αυτοαπασχολούμενος/η	Όχι	368	95,1%	44	71,0%	203	91,9%	112	97,4%	na	na	na
	Ναι	19	4,9%	18	29,0%	18	8,1%	3	2,6%	na	na	na
Φοιτητής/τρια, μαθητής/τρια	Όχι	306	79,1%	44	71,0%	89	77,4%	26	22,6%	na	na	na
	Ναι	81	20,9%	18	29,0%	26	22,6%	1	100,0%	na	na	na
Είσατε επί του παρόντος σε αμειβόμενη απασχόληση; Να συμπεριλάβετε την αυτοαπασχόληση.	Όχι	0	0,0%	0	0,0%	0	0,0%	1	100,0%	na	na	na
	Όχι, αλλά εργάζομαι χωρίς αμοιβή στην οικογενειακή επιχείρηση	0	0,0%	0	0,0%	0	0,0%	0	0,0%	na	na	na
	Ναι	0	0,0%	0	0,0%	0	0,0%	0	0,0%	na	na	na
Βρίσκομαι σε γονική άδεια με σύμβαση εργασίας σε ισχύ.	Όχι	0	0,0%	0	0,0%	0	0,0%	0	0,0%	na	na	na
	Ναι	0	0,0%	0	0,0%	0	0,0%	0	0,0%	na	na	na
Βρίσκομαι σε γονική άδεια και παράλληλα εργάζομαι.	Όχι	0	0,0%	0	0,0%	0	0,0%	0	0,0%	na	na	na
	Ναι	0	0,0%	0	0,0%	0	0,0%	0	0,0%	na	na	na
Έχετε παραπάνω από μία θέση εργασίας;	Όχι	321	82,9%	41	66,1%	72	79,1%	1	33,3%	na	na	na
	Ναι, έχω παραπάνω από μία θέση εργασίας	66	17,1%	21	33,9%	19	20,9%	2	66,7%	na	na	na
Πού εργάζεστε;	Στην Ελλάδα	319	84,4%	50	87,7%	60	69,0%	3	100,0%	na	na	na
	Στο εξωτερικό	59	15,6%	7	12,3%	27	31,0%	0	0,0%	na	na	na
Σε ποιον επιχειρηματικό κλάδο ανήκει ο οργανισμός στον οποίο εργάζεστε;	Εκπαίδευση	100	28,1%	20	38,5%	30	37,0%	1	33,3%	na	na	na
	Άλλες δραστηριότητες παροχής υπηρεσιών	81	22,8%	14	26,9%	21	25,9%	2	66,7%	na	na	na
	Δραστηριότητες σχετικές με την ανθρώπινη υγεία & την κοινωνική μέριμνα	38	10,7%	3	5,8%	10	12,3%	0	0,0%	na	na	na
	Επαγγελματικές επιστημονικές & τεχνικές δραστηριότητες	30	8,4%	5	9,6%	5	6,2%	0	0,0%	na	na	na
Ποια είναι η κύρια επιχειρηματική δραστηριότητα του οργανισμού στον οποίο εργάζεστε	Εκπαίδευση	100	29,8%	19	40,4%	29	38,2%	1	33,3%	na	na	na
	Άλλες δραστηριότητες παροχής προσωπικών υπηρεσιών	67	19,9%	11	23,4%	19	25,0%	2	66,7%	na	na	na
	Δραστηριότητες ανθρώπινης υγείας	34	10,1%	3	6,4%	9	11,8%	0	0,0%	na	na	na

Ποιο είναι το επάγγελμά σας;	Δικηγόρος	20	0	8	0	6	0	0	0	na	na	na
	Ειδικευμένος/-η εκπαιδευτικός	13	0	2	0	2	0	0	0			
	Καθηγητής γλωσσών κ.α	9	0	3	0	3	0	1	0			
	Καθηγητής δεύτερης γλώσσας	9	0	3	0	1	0	0	0			
	Ιατρός όλες οι άλλες ειδικότητες	9	0	0	0	4	0	0	0			
	Γενικός ιατρός	9	0	0	0	2	0	0	0			
	Γραμματέας	8	0	0	0	2	0	0	0			
	Καθηγητής δευτεροβάθμιας εκπαίδευσης ανθρωπιστικών επιστημών γλωσσών και καλών τεχνών	7	0	1	0	2	0	0	0			
	Πολιτικός/-ή μηχανικός	7	0	1	0	1	0	0	0			
	Ψυχολόγος	5	0	2	0	2	0	0	0			
	Ερευνητής φυσικών και βιολογικών επιστημών	2	0	3	0	3	0	0	0			
	Αρχιτέκτονας	6	0	0	0	1	0	0	0			
	Ηλεκτρολόγος μηχανικός	6	0	0	0	1	0	0	0			
	Μηχανολόγος μηχανικός	5	0	1	0	1	0	0	0			
	Οδοντίατρος	5	0	1	0	0	0	0	0			
	Αναλυτής πληροφοριών Τ/Π	3	0	2	0	1	0	0	0			
	Βοηθός καθηγητή	3	0	0	0	3	0	0	0			
	Γυμναστής/-τρια	5	0	0	0	0	0	0	0			
	Δάσκαλος προσχολικού κέντρου	5	0	0	0	0	0	0	0			
	Υπάλληλος γραφείου	5	0	0	0	0	0	0	0			
	Φαρμακοποιός λιανικής πώλησης	4	0	0	0	1	0	0	0			
	Δάσκαλος/-α μουσικής	3	0	1	0	1	0	0	0			
	Καλλιτέχνης ζωγράφος	2	0	2	0	1	0	0	0			
Ανώτερος αξιωματικός των ενόπλων δυνάμεων	4	0	0	0	0	0	0	0				

Δημοσιογράφος	4	0	0	0	0	0	0	0	0
Βρεφονηπιοκόμος	3	0	0	0	1	0	0	0	0
Ερευνητής πληροφορικής και μαθηματικών	3	0	0	0	1	0	0	0	0
Υπάλληλος σίτισης σε καφετέρια ή εστιατόριο	3	0	0	0	1	0	0	0	0
Εκπαιδευτικός ειδικής αγωγής	2	0	1	0	1	0	0	0	0
Οδοντίατρος χειρουργός οδοντίατρος	2	0	1	0	1	0	0	0	0
Εργαζόμενος/-η σε αποθήκη αποθηκάριος	2	0	0	0	2	0	0	0	0
Υπάλληλος καταστημάτων ή εμπορικών κέντρων	2	0	0	0	2	0	0	0	0
Δημοτικός/-ή υπάλληλος	3	0	0	0	0	0	0	0	0
Επιστήμονας τροφίμων	3	0	0	0	0	0	0	0	0
Οδηγός-πωλητής	3	0	0	0	0	0	0	0	0
Προγραμματιστής εφαρμογών Τ/Π	3	0	0	0	0	0	0	0	0
Βοηθός ατόμων με ειδικές ανάγκες	2	0	0	0	1	0	0	0	0
Πολεοδόμος	2	0	0	0	1	0	0	0	0
Σερβιτόρος ή σερβιτόρα	2	0	0	0	1	0	0	0	0
Σερβιτόρος σε καφετερία	2	0	0	0	1	0	0	0	0
Υπάλληλος πωλήσεων	2	0	0	0	1	0	0	0	0
Χημικός	2	0	0	0	1	0	0	0	0
Εκπαιδευτής	1	0	1	0	1	0	0	0	0
Βοηθός λογιστή	2	0	0	0	0	0	0	0	0
Γενικός ιατρός για ενήλικες	2	0	0	0	0	0	0	0	0
Δάσκαλος/-α δημοτικού	2	0	0	0	0	0	0	0	0
επαγγελματίας νοσηλεύτης	2	0	0	0	0	0	0	0	0
Επιστημονικός συνεργάτης (όλα τα άλλα)	2	0	0	0	0	0	0	0	0

Επιχειρησιακός/-ή σύμβουλος	2	0	0	0	0	0	0	0
Ηθοποιός κινηματογράφου θεάτρου ή σχετικών	2	0	0	0	0	0	0	0
Ιερέας υπουργός μιάμης	2	0	0	0	0	0	0	0
Καθηγητής δευτεροβάθμιας εκπαίδευσης κ.α	2	0	0	0	0	0	0	0
Καθηγητής δευτεροβάθμιας εκπαίδευσης πληροφορικής επιστήμης και των μαθηματικών	2	0	0	0	0	0	0	0
Μεταφραστής/-τρια	2	0	0	0	0	0	0	0
Προϊστάμενος/-η εργοταξίου	2	0	0	0	0	0	0	0
Διευθυντής γραφείου	1	0	1	0	0	0	0	0
Μηχανικός προγραμματισμού	1	0	1	0	0	0	0	0
Υπάλληλος γραμματείας	1	0	1	0	0	0	0	0
Χημικός μηχανικός	1	0	1	0	0	0	0	0
Αγγελιοφόρος διανομέας δεμάτων	1	0	0	0	1	0	0	0
Ανώτερος υπάλληλος προγράμματος	1	0	0	0	1	0	0	0
Βοηθός φαρμακείου	1	0	0	0	1	0	0	0
Δάσκαλος δημοτικού σχολείου για παιδιά με ειδικές ανάγκες	1	0	0	0	1	0	0	0
Ερευνητής ανθρωπιστικών επιστημών	1	0	0	0	1	0	0	0
Καθηγητής δευτεροβάθμιας εκπαίδευσης φυσικών επιστημών και βιολογίας	1	0	0	0	1	0	0	0
Κτηνοτρόφος	1	0	0	0	1	0	0	0
Μαθηματικός	1	0	0	0	1	0	0	0
Μακιγιέρ/-έξ	1	0	0	0	1	0	0	0
Μηχανικός τηλεπικοινωνιών	1	0	0	0	1	0	0	0

Πνευμονολόγος	1	0	0	0	1	0	0	0
Σερβιτόρος φαγητού εστιατορίου	1	0	0	0	1	0	0	0
Τεχνικός ιατρικών εργαστηρίων	1	0	0	0	1	0	0	0
Τοπικός αστυνομικός	1	0	0	0	1	0	0	0
Υπάλληλος ενημέρωσης πελατών	1	0	0	0	1	0	0	0
Υπάλληλος προγραμματισμού μεταφορών	1	0	0	0	1	0	0	0
Υποψήφιος διδάκτορας ανθρωπιστικών επιστημών	1	0	0	0	1	0	0	0
Χημικός φαρμακευτικής	1	0	0	0	1	0	0	0
Αεροσυνοδός (γυναίκα)	1	0	0	0	0	0	0	0
Αναλυτής ειδήσεων	1	0	0	0	0	0	0	0
Αντιπρόσωπος υπηρεσιών πελατών	1	0	0	0	0	0	0	0
Ανώτερος υπάλληλος γραφείου μετανάστευσης	1	0	0	0	0	0	0	0
Αρχαιολόγος	1	0	0	0	0	0	0	0
Αρχιεπόπτης υπαλλήλων γραφείου	1	0	0	0	0	0	0	0
Αστυνομικός	1	0	0	0	0	0	0	0
Ασφαλιστικός αντιπρόσωπος	1	0	0	0	0	0	0	0
Βοηθός πωλήσεων όλα τα άλλα	1	0	0	0	0	0	0	0
Βοηθός πωλήσεων σούπερ μάρκετ πολυκαταστήματος	1	0	0	0	0	0	0	0
Γενικός ιατρός για παιδιά (παιδίατρος)	1	0	0	0	0	0	0	0
Γραμματέας διευθυντή	1	0	0	0	0	0	0	0
Γραμματέας διοικητικού γραφείου	1	0	0	0	0	0	0	0
Γραμματέας πρακτικών	1	0	0	0	0	0	0	0

Δημοσιογράφος διαδικτύου	1	0	0	0	0	0	0	0	0
Διευθυντής δασοκομίας	1	0	0	0	0	0	0	0	0
Διευθυντής δημόσιας διοίκησης	1	0	0	0	0	0	0	0	0
Διευθυντής εκπαιδευτικού ιδρύματος	1	0	0	0	0	0	0	0	0
Διευθυντής εμπορίου πωλήσεων ή μάρκετινγκ	1	0	0	0	0	0	0	0	0
Διευθυντής τμήματος διοικητικών υπηρεσιών	1	0	0	0	0	0	0	0	0
Διευθυντής τμήματος επικοινωνιών	1	0	0	0	0	0	0	0	0
Εγκεκρμένος λογιστής	1	0	0	0	0	0	0	0	0
Ειδικός Γενετικής	1	0	0	0	0	0	0	0	0
Ειδικός δερματολόγος	1	0	0	0	0	0	0	0	0
Ελεγκτής εναέριας κυκλοφορίας	1	0	0	0	0	0	0	0	0
Ελεγκτής κυκλοφορίας (τραίνο)	1	0	0	0	0	0	0	0	0
Επαγγελματίας διδασκαλίας σε άτομα με ειδικές ανάγκες κ.α.	1	0	0	0	0	0	0	0	0
Επαγγελματίας σύμβουλος επικοινωνιών	1	0	0	0	0	0	0	0	0
Επιθεωρητές ποιότητας φαγητού (όχι για κρέας ή ψάρι)	1	0	0	0	0	0	0	0	0
Εργαζόμενος/-η στον τομέα εστίασης	1	0	0	0	0	0	0	0	0
Εργοθεραπευτής/-τρια	1	0	0	0	0	0	0	0	0
Ερευνητής όλα τα άλλα θέματα	1	0	0	0	0	0	0	0	0
Ηλεκτρονικός μηχανικός	1	0	0	0	0	0	0	0	0
Ιατρικός/-ή γραμματέας	1	0	0	0	0	0	0	0	0
Ιατρός ειδικευμένος/-η στη χορήγηση αναισθησίας	1	0	0	0	0	0	0	0	0
Ιστορικός	1	0	0	0	0	0	0	0	0

Καθαριστής σε γραφεία σχολεία ή άλλα ιδρύματα	1	0	0	0	0	0	0	0	0
Καθηγητής δευτεροβάθμιας εκπαίδευσης υγείας και της ενημερίας των ατόμων	1	0	0	0	0	0	0	0	0
Καθηγητής επαγγελματικής κατάρτισης παιδαγωγικής και εκπαιδευτικών προγραμμάτων	1	0	0	0	0	0	0	0	0
Καθηγητής μετα- δευτεροβάθμιας εκπαίδευσης αναψυχής φιλοξενίας και τη γαστρονομίας	1	0	0	0	0	0	0	0	0
Καρδιολόγος	1	0	0	0	0	0	0	0	0
Κοινωνικός λειτουργός	1	0	0	0	0	0	0	0	0
Κτηνίατρος	1	0	0	0	0	0	0	0	0
Μέλος πληρώματος εναέριων στρατιωτικών επιχειρήσεων	1	0	0	0	0	0	0	0	0
Μηχανικός δομών κτιρίου	1	0	0	0	0	0	0	0	0
Μηχανικός λογισμικού Τ/Π	1	0	0	0	0	0	0	0	0
Οικονομικός ελεγκτής ορκωτός λογιστής	1	0	0	0	0	0	0	0	0
Οικονομολόγος	1	0	0	0	0	0	0	0	0
Ορθοπαιδικός χειρουργός	1	0	0	0	0	0	0	0	0
Προγραμματιστής διαδικτύου	1	0	0	0	0	0	0	0	0
Προπονητής αθλημάτων	1	0	0	0	0	0	0	0	0
Ρεσεψιονίστ ξενοδοχείου	1	0	0	0	0	0	0	0	0
Ταμείο καταστήματος	1	0	0	0	0	0	0	0	0
Ταξιδιωτικός ξεναγός	1	0	0	0	0	0	0	0	0
Τεχνικός λογισμικού υπολογιστών	1	0	0	0	0	0	0	0	0
Υδραυλικός μηχανικός	1	0	0	0	0	0	0	0	0
Υπάλληλος γραμματείας δικαστηρίου	1	0	0	0	0	0	0	0	0

	Υπάλληλος δημοσίων σχέσεων	1	0	0	0	0	0	0	0			
	Υπάλληλος ταχυδρομείου	1	0	0	0	0	0	0	0			
	Υπάλληλος υποδοχής	1	0	0	0	0	0	0	0			
	Υπάλληλος χρηματοδότησης-οικονομικών	1	0	0	0	0	0	0	0			
	Υπεύθυνος/-η για τις παραγγελίες	1	0	0	0	0	0	0	0			
	Υποψήφιος διδάκτορας πληροφορικής και μαθηματικών	1	0	0	0	0	0	0	0			
	Φρουρός	1	0	0	0	0	0	0	0			
	Αγρότης συγκομιδών δέντρων ή θάμνων	0	0	1	0	0	0	0	0			
	Διευθυντής αγροτικών καλλιεργειών ή λαχανικών	0	0	1	0	0	0	0	0			
	Εργαζόμενοι έργου	0	0	1	0	0	0	0	0			
	Λογοθεραπευτής	0	0	1	0	0	0	0	0			
	Σχεδιαστής αρχιτεκτονικού ή αστικού έργου	0	0	1	0	0	0	0	0			
	Φυσικός	0	0	1	0	0	0	0	0			
	Φωτογράφος-καλλιτέχνης	0	0	1	0	0	0	0	0			
	Άλλο	54	0	7	0	11	0	2	1			
Είσαστε αυτοαπασχολούμενος/η;	Όχι	325	86,0%	3	5,3%	65	74,7%	0	0,0%	na	na	na
	Ναι, αυτοαπασχολούμενος/η με αμειβόμενους εργαζόμενους	16	4,2%	9	15,8%	4	4,6%	0	0,0%			
	Ναι, αυτοαπασχολούμενος/η χωρίς αμειβόμενους εργαζόμενους	37	9,8%	45	78,9%	18	20,7%	3	100,0%			
Ποιο είναι το είδος της σύμβασής σας σήμερα;	Αορίστου χρόνου	207	66,6%	2	66,7%	35	58,3%	0	0,0%	na	na	na
	Ορισμένου χρόνου	59	19,0%	1	33,3%	10	16,7%	0	0,0%			
	Άλλο	45	14,5%	0	0,0%	15	25,0%	0	0,0%			
	Όχι	210	66,7%	3	100,0%	44	71,0%	0	0,0%	na	na	na

Εργάζεστε στον δημόσιο τομέα;	Ναι	105	33,3%	0	0,0%	18	29,0%	0	0,0%			
Είστε εργαζόμενος/η πλήρους απασχόλησης; Να συμπεριλάβετε την αυτοαπασχόληση	Όχι, εργάζομαι με καθεστώς μερικής απασχόλησης	64	18,2%	14	28,0%	33	42,3%	1	50,0%	na	na	na
	Ναι	288	81,8%	36	72,0%	45	57,7%	1	50,0%			
Είσατε εργαζόμενος/η ή αυτοαπασχολούμενος/η στην/στις επιπρόσθετη/ες θέση/εις εργασίας σας;	Εργαζόμενος/η	29	49,2%	2	9,5%	8	50,0%	0	0,0%	na	na	na
	Αυτοαπασχολούμενος/η	18	30,5%	12	57,1%	6	37,5%	1	50,0%			
	Εργαζόμενος/η και αυτοαπασχολούμενος/η	12	20,3%	7	33,3%	2	12,5%	1	50,0%			

na: μη διαθέσιμο

Παράρτημα Β. Το ερωτηματολόγιο

Εισαγωγή

1. Προκειμένου να ξεκινήσετε τη συμπλήρωση του ερωτηματολογίου, παρακαλούμε αρχικά επιλέξτε το Τμήμα του Ιδρύματος Αριστοτέλειο Πανεπιστήμιο Θεσσαλονίκης από το οποίο αποφοιτήσατε

Αγγλικής Γλώσσας και Φιλολογίας
Αγρονόμων και Τοπογράφων Μηχανικών
Αρχιτεκτόνων Μηχανικών
Βιολογίας
Γαλλικής Γλώσσας και Φιλολογίας
Γερμανικής Γλώσσας και Φιλολογίας
Γεωλογίας
Γεωπονίας
Δασολογίας και Φυσικού Περιβάλλοντος
Δημοσιογραφίας και Μέσων Μαζικής Επικοινωνίας
Εικαστικών και Εφαρμοσμένων Τεχνών
Επιστήμης Φυσικής Αγωγής και Αθλητισμού
Επιστήμης Φυσικής Αγωγής και Αθλητισμού (Σέρρες)
Επιστημών Προσχολικής Αγωγής και Εκπαίδευσης
Ηλεκτρολόγων Μηχανικών και Μηχανικών Υπολογιστών
Θεάτρου
Θεολογίας
Ιατρικής
Ιστορίας και Αρχαιολογίας
Ιταλικής Γλώσσας και Φιλολογίας
Κινηματογράφου
Κοινωνικής Θεολογίας και Χριστιανικού Πολιτισμού (πρώην Ποιμαντικής και Κοινωνικής Θεολογίας)
Κτηνιατρική
Μαθηματικών
Μηχανικών Χωροταξίας και Ανάπτυξης
Μηχανολόγων Μηχανικών
Μουσικών Σπουδών
Νομικής
Οδοντιατρική
Οικονομικών Επιστημών
Παιδαγωγικό Δημοτικής Εκπαίδευσης
Πληροφορικής
Πολιτικών Επιστημών
Πολιτικών Μηχανικών
Φαρμακευτικής
Φιλολογίας
Φιλοσοφίας και Παιδαγωγικής
Φυσικής
Χημείας
Χημικών Μηχανικών
Ψυχολογίας

2. Ποιο είναι το είδος του Τίτλου Σπουδών που αποκτήσατε;

Πτυχίο Πανεπιστημίου/ΤΕΙ (επίπεδο 6) - ISCED 6
Μεταπτυχιακό δίπλωμα (επίπεδο 7) - ISCED 7

3. Ποιο είναι το Πρόγραμμα Σπουδών του Τμήματος, από το οποίο αποκτήσατε Τίτλο Σπουδών;

Αν επιλέγει προπτυχιακό, οι επιλογές είναι οι επιλογές της ερώτησης 1

Αγγλικής Γλώσσας και Φιλολογίας
Αγρονόμων και Τοπογράφων Μηχανικών
Αρχιτεκτόνων Μηχανικών
Βιολογίας
Γαλλικής Γλώσσας και Φιλολογίας
Γερμανικής Γλώσσας και Φιλολογίας
Γεωλογίας
Γεωπονίας
Δασολογίας και Φυσικού Περιβάλλοντος
Δημοσιογραφίας και Μέσων Μαζικής Επικοινωνίας
Εικαστικών και Εφαρμοσμένων Τεχνών
Επιστήμης Φυσικής Αγωγής και Αθλητισμού
Επιστήμης Φυσικής Αγωγής και Αθλητισμού (Σέρρες)
Επιστημών Προσχολικής Αγωγής και Εκπαίδευσης
Ηλεκτρολόγων Μηχανικών και Μηχανικών Υπολογιστών
Θεάτρου
Θεολογίας
Ιατρικής
Ιστορίας και Αρχαιολογίας
Ιταλικής Γλώσσας και Φιλολογίας
Κινηματογράφου
Κοινωνικής Θεολογίας και Χριστιανικού Πολιτισμού (πρώην Ποιμαντικής και Κοινωνικής Θεολογίας)
Κτηνιατρική
Μαθηματικών
Μηχανικών Χωροταξίας και Ανάπτυξης
Μηχανολόγων Μηχανικών
Μουσικών Σπουδών
Νομικής
Οδοντιατρική
Οικονομικών Επιστημών
Παιδαγωγικό Δημοτικής Εκπαίδευσης
Πληροφορικής
Πολιτικών Επιστημών
Πολιτικών Μηχανικών
Φαρμακευτικής
Φιλολογίας
Φιλοσοφίας και Παιδαγωγικής
Φυσικής
Χημείας
Χημικών Μηχανικών
Ψυχολογίας

Αν επιλέγει μεταπτυχιακό, οι επιλογές είναι:

Αγγλικές και Αμερικανικές Σπουδές
Διερμηνεία και Μετάφραση
Θεωρητική και Εφαρμοσμένη Γλωσσολογία
Σπουδές Ευρωπαϊκής Λογοτεχνίας και Πολιτισμού
Σχεδιασμός και Διαχείριση Βιώσιμων Υποδομών και Συστημάτων
Υδατικοί Πόροι
Αρχιτεκτονική Τοπίου
Μουσειολογία - Διαχείριση Πολιτισμού
Περιβαλλοντικός και Αστικός Αρχιτεκτονικός Σχεδιασμός (πρώην Περιβαλλοντικός Αρχιτεκτονικός Σχεδιασμός)
Προστασία, Συντήρηση και Αποκατάσταση Μνημείων Πολιτισμού
Σχεδιασμός Αιχμής: Καινοτομία και Διεπιστημονικότητα στο Σχεδιασμό (πρώην Σχεδιασμός Αιχμής: Καινοτομία και Διεπιστημονικότητα στον Αρχιτεκτονικό Σχεδιασμό)
Διατήρηση της Βιοποικιλότητας και Αειφορική Εκμετάλλευση Αυτοφύων Φυτών
Διαχείριση Βιοποικιλότητας και Βιολογικών Πόρων
Εφαρμογές στη Βιολογία (πρώην Εφαρμογές της Βιολογίας)
Ολοκληρωμένη διαχείριση λεκανών απορροής και παράκτιων περιοχών (πρώην Οικολογική Ποιότητα και Διαχείριση υδάτων σε επίπεδο Λεκάνης Απορροής)
Γλώσσες, Επικοινωνία και Διοίκηση Υπηρεσιών Εκπαίδευσης στο σύγχρονο κοινωνικό, οικονομικό και τεχνολογικό περιβάλλον
Γλωσσικές, Λογοτεχνικές και Διαπολιτισμικές Σπουδές στο Γαλλόφωνο και Ευρωπαϊκό Χώρο
Ευρωπαϊκοί Πολιτισμοί και Λογοτεχνίες
Σημειωτική, Πολιτισμός και Επικοινωνία
Γλώσσα και Πολιτισμός στο Γερμανόφωνο Χώρο
Έρευνα και Εκμετάλλευση Υδρογονανθράκων
Εφαρμοσμένη και Περιβαλλοντική Γεωλογία
Μετεωρολογία, Κλιματολογία και Ατμοσφαιρικό Περιβάλλον
Παλαιοντολογία-Γεωβιολογία
Αγροτική Οικονομία και Ανάπτυξη
Αειφορικά Γεωργικά Συστήματα Παραγωγής και Κλιματική Αλλαγή
Αειφορική Γεωργία, Διαχείριση Φυσικών Πόρων και Τρόφιμα
Βιολογική Γεωργία
Γενετική, Βελτίωση Φυτών και Παραγωγή Πολλαπλασιαστικού Υλικού
Διαχείριση εδαφικών, υδατικών, ενεργειακών πόρων και αγροτικού περιβάλλοντος
Επιστήμη Τροφίμων και Διατροφή
Νομοθεσία Τροφίμων και Ποτών
Σύγχρονη Φυτοπροστασία και Βιοτεχνολογικές Εφαρμογές
Αειφορική Διαχείριση Δασικών και Φυσικών Οικοσυστημάτων: Προστασία, Παραγωγή και Αξιοποίηση (πρώην Επιστήμη της Δασολογίας και του Φυσικού Περιβάλλοντος)
Οικολογία, βιοποικιλότητα, παραγωγή και πολυλειτουργικότητα δασικών οικοσυστημάτων
Σχεδιασμός και Διαχείριση Αστικού Πρασίνου
Φυσικοί Πόροι: Παρακολούθηση, Τεχνολογία και Βιοοικονομία
Δημοσιογραφία
Επικοινωνία
Ψηφιακά Μέσα, Επικοινωνία και Δημοσιογραφία
Τέχνη και Δημόσια Σφαίρα
Ανθρώπινη Απόδοση
Ανθρώπινη Απόδοση και Υγεία

Διοίκηση Αθλητισμού, Αναψυχής και Αθλητικού Τουρισμού
Εκπαίδευση στη Φυσική Αγωγή και στην Προσαρμοσμένη-Ειδική Φυσική Αγωγή
Κινησιολογία
Προπόνηση και Πρόληψη Τραυματισμών στο Ποδόσφαιρο
Δια Βίου Μάθηση και Ηγεσία στην Εκπαίδευση - Επιστήμες της Αγωγής
Εκπαίδευση για την Αειφορία -Επιστήμες της Αγωγής (πρώην Ειδικευση στην Περιβαλλοντική Εκπαίδευση)
Τεχνολογίες Μάθησης - Επιστήμες της Αγωγής (πρώην Επιστήμες της Αγωγής - Τεχνολογίες Μάθησης)
Προηγμένα Συστήματα Η/Υ και Επικοινωνιών
Η θεατρική παράσταση: ιστορία, θεωρία και πρακτική
Θεολογία και Πολιτισμός
Ανθρώπινη Αναπαραγωγή
Άθληση και Υγεία
Βλαστοκύτταρα και Αναγεννητική Ιατρική
Δερματοσκόπηση
Δημόσια Υγεία και Πολιτική Υγείας
Διαταραχή Ακουστικής Επεξεργασίας
Διοίκηση και Οργάνωση Υπηρεσιών Υγείας και Κοινωνικής Φροντίδας
Εμβρυομητρική Ιατρική
Εξειδίκευση στη Νοσηλευτική των Μονάδων Εντατικής Θεραπείας
Ερευνητική Μεθοδολογία στην Ιατρική και στις Επιστήμες Υγείας
Εφαρμοσμένη Διατροφή και Προαγωγή Υγείας
Εφηβική Ιατρική και Φροντίδα Υγείας Εφήβων
Θεραπευτικές επιλογές και διαχείριση επειγουσών αγγειοχειρουργικών παθήσεων
Ιατρική Ακρίβειας-Μεταφραστική Έρευνα και Θεραπευτική
Ιατρική Ερευνητική Μεθοδολογία
Ιατρική Πληροφορική
Ιατροδικαστική, Ψυχιατροδικαστική
Ιστορία της Ιατρικής και Βιολογικής Ανθρωπολογίας: Υγεία, Νόσος και Φυσική Επιλογή
Κλινική και Βιομηχανική Φαρμακολογία - Κλινική Τοξικολογία
Κλινική και Χειρουργική Ανατομία (Εφαρμοσμένη Ανατομία)
Κλινική Ψυχική Υγεία
Κοινωνική-Προληπτική Ιατρική και Ποιότητα στη Φροντίδα Υγείας
Κριτική Σκέψη και Ήπιες Δεξιότητες (soft skills) στις Βιοϊατρικές Επιστήμες
Νεότερες μέθοδοι και τεχνολογίες στην θεραπευτική αντιμετώπιση του Σακχαρώδη Διαβήτη
Νευροανοσολογία
Νευροεπιστήμες και Νευροεκφυλιστικά Νοσήματα
Πρωτοβάθμια Φροντίδα Υγείας
Στατιστική και Αναλυτική Βιοϊατρικών Δεδομένων
Σύγχρονες Ιατρικές Πράξεις: Δικαιϊκή Ρύθμιση και Βιοηθική Διάσταση
Τεχνικές Εξωσωματικής Κυκλοφορίας και Τεχνολογίας Συσκευών Καρδιοχειρουργικής
Υγεία και Περιβαλλοντικοί Παράγοντες
Χειρουργικές Λοιμώξεις-Διάγνωση-Θεραπεία-Πρόληψη
Χειρουργική Ενδοκρινών Αδένων
Χειρουργική Θυρεοειδούς και Παραθυρεοειδών Αδένων
Χειρουργική Ογκολογία Πεπτικού
Αρχαιολογία, Τέχνη και Πολιτισμός
Ιστορική Έρευνα

Ιταλικές Σπουδές και Επιστήμες της Γλώσσας
Κινηματογραφικές και Τηλεοπτικές Σπουδές
Ελλάδα: Εκκλησιαστική Ιστορία και Πολιτισμός
Θρησκευτικός και Προσκυνηματικός Τουρισμός
Ορθόδοξη Θεολογία και Χριστιανικός Πολιτισμός
Σπουδές στην Ιστορία, την Πνευματικότητα, την Τέχνη και την Μουσική Παράδοση του Αγίου Όρους
Ιατρική Ζώων Συντροφιάς
Μαθηματικών
Χωρικός Σχεδιασμός για Βιώσιμη και Ανθεκτική Ανάπτυξη
Διεργασίες και Τεχνολογία Προηγμένων Υλικών (ΜΔΕ-ΔΤΠΥ)
Η Βυζαντινή Μουσική και Καλλιτεχνική Δημιουργία
Αστικό, Αστικό Δικονομικό και Εργατικό Δίκαιο
Δημόσιο Δίκαιο και Πολιτική Επιστήμη
Διεθνείς και Ευρωπαϊκές Νομικές Σπουδές
Εμπορικό Δίκαιο
Ευρωπαϊκό και Συγκριτικό Κοινωνικό Δίκαιο
Θεωρία Δικαίου και Διεπιστημονικές Νομικές Σπουδές
Κτηματολόγιο: Νομικές, Τεχνικές και Περιβαλλοντικές Διαστάσεις
Οικονομικό Ποινικό Δίκαιο
Ποινικές και Εγκληματολογικές Επιστήμες
Ποινικό Δίκαιο και Εξαρτήσεις
Βασικές Οδοντιατρικές Επιστήμες
Ενδοδοντολογία
Επιστήμη και Τεχνολογία Προσθητικής Οδοντιατρικής (πρώην Προσθητική)
Οδοντιατρική
Οδοντική και Κρανιοπροσωπική Εμβιομηχανική και Εφαρμοσμένα Βιοϋλικά
Οδοντική Χειρουργική - Αισθητικές, Συντηρητικές Αποκαταστάσεις
Ορθοδοντική
Παθολογία και Θεραπευτική του Στόματος
Παιδοδοντιατρική
Περιοδοντολογία
Δίκτυα και Πολυπλοκότητα
Διοίκηση Επιχειρήσεων (MBA)
Εφοδιαστική και Διοίκηση Αλυσίδας Εφοδιασμού
ΠΜΣ στα Οικονομικά
Τουρισμός και τοπική ανάπτυξη
Επιστήμες της Αγωγής (Παιδαγωγικό Δημοτικής Εκπαίδευσης)
Επιστήμες της Αγωγής: Διδακτικές Πρακτικές και Διαδικασίες Μάθησης
Επιστήμες της Αγωγής: Εκπαίδευση, Κοινωνία και Παιδαγωγική
Δίκτυα Επικοινωνιών και Ασφάλεια Συστημάτων
Διοίκηση Επιχειρήσεων και Πληροφοριακά Συστήματα
Επιστήμη Δεδομένων και Παγκόσμιος Ιστός
Τεχνητή Νοημοσύνη
Τεχνολογίες Διαδραστικών Συστημάτων (πρώην Διαδραστικές Τεχνολογίες Υλικού και Λογισμικού)
Ψηφιακά Μέσα- Υπολογιστική Νοημοσύνη
Διακυβέρνηση - Περιφερειακή Ανάπτυξη
Πολιτική Ανάλυση

Πολιτική Θεωρία
Πολιτική Ιστορία, Πόλεμος και Στρατηγικές Σπουδές
Αειφόρος Σχεδιασμός Τεχνικών Έργων έναντι σεισμού και άλλων φυσικών κινδύνων
Προστασία Περιβάλλοντος και Βιώσιμη Ανάπτυξη
Ανάπτυξη Φαρμάκων, Διαγνωστική και Θεραπευτική
Βιομηχανική Φαρμακευτική
Φαρμακευτική
Φαρμακευτική Τεχνολογία
Φαρμακοχημεία, Ανάπτυξη Φαρμακευτικών Ενώσεων
Βυζαντινής Φιλολογίας
Γενικής και Συγκριτικής Γραμματολογίας
Γλωσσολογίας
Κλασικής Φιλολογίας
Νεοελληνική Φιλολογία: Ερμηνεία, κριτική και κειμενικές σπουδές
Παιδαγωγική Επιστήμη: Ειδική Αγωγή, Παιδαγωγική του Σχολείου, Συνεχιζόμενη Εκπαίδευση
Συστηματική Φιλοσοφία
Φιλοσοφία
Φιλοσοφίας: Κείμενα, Ερμηνείες, Πρακτικές
Φιλοσοφική Παιδαγωγική και Διεπιστημονική Ανθρωπολογία
Διδακτική της Φυσικής και Εκπαιδευτική Τεχνολογία
Ηλεκτρονική Φυσική (Ραδιοηλεκτρολογία)
Νανοεπιστήμες και Νανοτεχνολογίες
Υποατομική Φυσική και Τεχνολογικές Εφαρμογές
Υπολογιστική Φυσική
Φυσική και Τεχνολογία Υλικών
Φυσική του Περιβάλλοντος
Έλεγχος Ποιότητας - Χημική Ανάλυση - Περιβάλλον
Επιστήμη και Τεχνολογία Ηλεκτροχημικών Συστημάτων
Επιστήμη Υλικών Αρχαιολογικού Ενδιαφέροντος
Μοριακός Σχεδιασμός και Μοντελοποίηση-Χημική Εκπαίδευση
Συνθετική Χημεία, Βιοχημεία και Εφαρμογές
Φυσικές και Χημικές Μέθοδοι Διάγνωσης Φθοράς Υλικών Πολιτιστικής Κληρονομιάς
Χημεία
Χημική Τεχνολογία και Βιομηχανικές Εφαρμογές
Χημική και Βιομοριακή Μηχανική
Χημική Μηχανική
Γνωστική Ψυχολογία και Εφαρμογές
Εφαρμοσμένη Ψυχολογία
Κλινική Ψυχολογία και Νευροψυχολογία
Κοινωνική Ψυχολογία και Ψυχοκοινωνικές Παρεμβάσεις
Σχολική Ψυχολογία

Ενότητα - Α1: Σπουδές

Κατ' αρχάς, παρακαλούμε πείτε μας περισσότερα για το πρόγραμμα σπουδών από το οποίο αποφοιτήσατε το **2020/2021**.

Αν αποφοιτήσατε από περισσότερα του ενός προγράμματα το **2020/2021**, παρακαλούμε να δώσετε πληροφορίες για το πρόγραμμα σπουδών που θεωρείτε περισσότερο σχετικό.

4. Πότε ξεκινήσατε το πρόγραμμα σπουδών σας;

Η απάντησή σας θα πρέπει να είναι μεταξύ 2000 και 2019

Μόνο ακέραιες τιμές μπορούν να εισαχθούν σε αυτό το πεδίο.

Ερώτηση ανοικτού τύπου.

5. Παρακαλούμε επιλέξτε τον μήνα έναρξης των σπουδών σας

Ιανουάριος
Φεβρουάριος
Μάρτιος
Απρίλιος
Μάιος
Ιούνιος
Ιούλιος
Αύγουστος
Σεπτέμβριος
Οκτώβριος
Νοέμβριος
Δεκέμβριος

6. Πότε αποφοιτήσατε από το πρόγραμμα σπουδών σας;

Παρακαλούμε αναφερθείτε στην ημερομηνία της τελευταίας επιτυχούς εξέτασής σας.

Η απάντησή σας θα πρέπει να είναι μεταξύ 2019 και 2021

Μόνο ακέραιες τιμές μπορούν να εισαχθούν σε αυτό το πεδίο.

Ερώτηση ανοικτού τύπου

7. Παρακαλούμε επιλέξτε τον μήνα αποφοίτησής σας

Ιανουάριος
Φεβρουάριος
Μάρτιος
Απρίλιος
Μάιος
Ιούνιος
Ιούλιος

Αύγουστος
Σεπτέμβριος
Οκτώβριος
Νοέμβριος
Δεκέμβριος

8. Τι είδους τίτλο σπουδών αποκτήσατε;

Πτυχίο Πανεπιστημίου/ΤΕΙ (επίπεδο 6) - ISCED 6
Μεταπτυχιακό δίπλωμα (επίπεδο 7) - ISCED 7

9. Ποιος ήταν ο κύριος τομέας των σπουδών σας;

Επιστήμη της εκπαίδευσης
Εκπαίδευση εκπαιδευτών
Τέχνες
Ανθρωπιστικές επιστήμες
Γλώσσες
Κοινωνικές επιστήμες, δημοσιογραφία & πληροφόρηση
Ψυχολογία
Διοίκηση επιχειρήσεων
Νομικές σπουδές
Φυσικές επιστήμες, μαθηματικά & στατιστική
Πληροφοριακά & επικοινωνιακά συστήματα
Μηχανική, κατασκευές & δόμηση
Αρχιτεκτονική και τοπογραφία
Γεωπονική επιστήμη, δασοπονία, ιχθυοκαλλιέργεια & κτηνιατρική
Ιατρική και οδοντιατρική
Επιστήμες υγείας
Φαρμακευτική
Κοινωνική πρόνοια
Υπηρεσίες

10. Ποιο ήταν το όνομα του Ιδρύματος Ανώτατης Εκπαίδευσης;

Ανώτατη Σχολή Καλών Τεχνών
Αριστοτέλειο Πανεπιστήμιο Θεσσαλονίκης
Γεωπονικό Πανεπιστήμιο Αθηνών
Δημοκρίτειο Πανεπιστήμιο Θράκης
Εθνικό & Καποδιστριακό Πανεπιστήμιο Αθηνών
Εθνικό Μετσόβιο Πολυτεχνείο
Ιόνιο Πανεπιστήμιο
Οικονομικό Πανεπιστήμιο Αθηνών
Πανεπιστήμιο Αιγαίου
Πανεπιστήμιο Δυτικής Μακεδονίας
Πανεπιστήμιο Θεσσαλίας
Πανεπιστήμιο Ιωαννίνων
Πανεπιστήμιο Κρήτης
Πανεπιστήμιο Μακεδονίας

Πανεπιστήμιο Πατρών
Πανεπιστήμιο Πειραιώς
Πανεπιστήμιο Πελοποννήσου
Πάντειο Πανεπιστήμιο Κοινωνικών & Πολιτικών Επιστημών
Πολυτεχνείο Κρήτης
Χαροκόπειο Πανεπιστήμιο
Διεθνές Πανεπιστήμιο Ελλάδος
Ελληνικό Ανοικτό Πανεπιστήμιο
Πανεπιστήμιο Δυτικής Αττικής
Ελληνικό Μεσογειακό Πανεπιστήμιο
Ανώτατη Σχολή Παιδαγωγικής και Τεχνολογικής Εκπαίδευσης

11. Σε ποια τοποθεσία βρισκόταν αυτό το ίδρυμα ανώτατης εκπαίδευσης;
Συμπληρώστε τον Τ.Κ.

ASKT	18233-Αθήνα
ASPT	14121-Αθήνα
AUTH	54124-Θεσσαλονίκη
AUA	11855-Αθήνα
DUTH	69100-Κομοτηνή
IHU	57001-Θεσσαλονίκη
UOA	15772-Αθήνα
NTUA	10682-Αθήνα
EAP	26335-Πάτρα
HMU	71410-Ηράκλειο
ION	49100-Κέρκυρα
AUEB	10434-Αθήνα
AEGN	81100-Μυτιλήνη
PAD	12243-Αθήνα
UOWM	50100-Κοζάνη
UTH	38221-Βόλος
UOI	45110-Ιωάννινα
UOC	70013-Ηράκλειο
UOM	54636-Θεσσαλονίκη
UOPA	26504-Πάτρα
UPI	18534-Πειραιάς
UOPE	23100-Τρίπολη
UPAN	17671-Αθήνα
TUC	73100-Χανιά
HUA	17676-Αθήνα

12. Ποιο ήταν το καθεστώς φοίτησής σας όταν αποφοιτήσατε;

φοιτητής/τρια πλήρους φοίτησης
φοιτητής/τρια μερικής φοίτησης

13. Ποιος ήταν ο βαθμός του πτυχίου σας;

Άριστα (8,5-10)
Λίαν Καλώς (6,5-8,49)

Καλώς (5-6,49)

14. Ποια ήταν η κύρια γλώσσα διδασκαλίας στο πρόγραμμα σπουδών σας;

Αγγλικά
Αραβικά
Βουλγάρικα
Γαλλικά
Γερμανικά
Δανικά
Ελληνικά
Εσθονικά
Ιρλανδικά
Ισπανικά
Ιταλικά
Κινέζικα
Κροατικά
Λετονικά
Λιθουανικά
Λινγκάλα
Λουξεμβουργιανά
Μαλτέζικα
Νορβηγικά
Ολλανδικά
Ουγγρικά
Πολωνικά
Πορτογαλικά
Ρουμάνικα
Ρώσικα
Σλοβακικά
Σλοβένικα
Σουηδικά
Τούρκικα
Τσέχικα
Φινλανδικά
Χάουσα
Χίντι
Άλλη αφρικανική γλώσσα
Άλλη ασιατική γλώσσα
Άλλη ευρωπαϊκή γλώσσα
Άλλη γλώσσα της βόρειας/κεντρικής/νότιας Αμερικής/Καραϊβικής/Ανταρκτικής
Άλλη γλώσσα άλλης περιοχής του κόσμου

15. Παρακολουθήσατε ως μέρος του προγράμματος σπουδών σας μαθήματα σε διαφορετική γλώσσα από την κύρια γλώσσα διδασκαλίας;

Αν ναι, η λίστα με τις γλώσσες είναι η παρακάτω:

Αγγλικά
Αραβικά
Βουλγάρικα
Γαλλικά
Γερμανικά
Δανικά
Ελληνικά
Εσθονικά
Ιρλανδικά
Ισπανικά
Ιταλικά
Κινέζικα
Κροατικά
Λετονικά
Λιθουανικά
Λιγγκάλα
Λουξεμβουργιανά
Μαλτέζικα
Νορβηγικά
Ολλανδικά
Ουγγρικά
Πολωνικά
Πορτογαλικά
Ρουμάνικα
Ρώσικα
Σλοβακικά
Σλοβένικα
Σουηδικά
Τούρκικα
Τσέχικα
Φινλανδικά
Χάουσα
Χίντι
Άλλη αφρικανική γλώσσα
Άλλη ασιατική γλώσσα
Άλλη ευρωπαϊκή γλώσσα
Άλλη γλώσσα της βόρειας/κεντρικής/νότιας Αμερικής/Καραϊβικής/Ανταρκτικής
Άλλη γλώσσα άλλης περιοχής του κόσμου

Ενότητα - Α2: Κινητικότητα και λοιπές δραστηριότητες κατά την διάρκεια των σπουδών

16. Αποκτήσατε καθόλου εμπειρία στο εξωτερικό ως μέρος του προγράμματος σπουδών από το οποίο αποφοιτήσατε το 2020/2021 (π.χ. σπουδές στο εξωτερικό, πρακτική άσκηση, μαθήματα ξένης γλώσσας κ.λπ.);

Αν όχι, τότε πήγαινε στην Ενότητα Α3-1: Απόκτηση εργασιακής εμπειρίας πριν την έναρξη των σπουδών και συγκεκριμένα στην ερώτηση

Πριν την έναρξη του προγράμματος σπουδών από το οποίο αποφοιτήσατε το 2020/2021, αποκτήσατε καθόλου εργασιακή εμπειρία για τουλάχιστον 6 μήνες χωρίς διακοπή;

Αν ναι, τότε

17. Τι είδους εμπειρία αποκτήσατε στο εξωτερικό;

Παρακάτω μπορείτε να αναφερθείτε σε έως **πέντε** ξεχωριστές διαμονές.

Αν είχατε παραπάνω από πέντε διαμονές, παρακαλούμε αναφερθείτε σε αυτές που θεωρείτε περισσότερο σημαντικές.

Επιλέξτε καθετί που ισχύει

σπουδές στο εξωτερικό
πρακτική άσκηση ή εργασιακή εμπειρία
μαθήματα ξένης γλώσσας
θερινό σχολείο, σεμινάριο ή παρόμοια δραστηριότητα
άλλο, παρακαλούμε διευκρινίστε [...]

18. Σε ποια χώρα μέινετε;

Αίγυπτος
Αργεντινή
Αυστραλία
Αυστρία
Βέλγιο
Βουλγαρία
Βραζιλία
Γαλλία
Γερμανία
Δανία
Ελλάδα
Εσθονία
Ηνωμένο Βασίλειο
ΗΠΑ
Ινδία
Ινδονησία

Ιρλανδία
Ισπανία
Ιταλία
Καναδάς
Κίνα
Κολομβία
Κροατία
Κύπρος
Λαϊκή Δημοκρατία του Κονγκό
Λετονία
Λιθουανία
Λουξεμβούργο
Μάλτα
Μεξικό
Νιγηρία
Νορβηγία
Ολλανδία
Ουγγαρία
Πολωνία
Πορτογαλία
Ρουμανία
Ρωσική Ομοσπονδία
Σλοβακία
Σλοβενία
Σουηδία
Τουρκία
Τσεχία
Φινλανδία
Άλλη χώρα στην Αφρική
Άλλη χώρα στη Βόρεια/Κεντρική/Νότια Αμερική
Άλλη χώρα στην Ασία
Άλλη χώρα στην Αυστραλία/Ωκεανία
Άλλη χώρα στην Ευρώπη

19. Πόσον καιρό μείνατε;

Λιγότερο από 1 μήνα
1 μήνα
2 μήνες
3 μήνες
6 μήνες
9 μήνες
12 μήνες
18 μήνες
24 μήνες
Περισσότερους από 24 μήνες

20. Αποκτήσατε πιστωτικές μονάδες ECTS κατά την παραμονή σας στο εξωτερικό, οι οποίες αναγνωρίστηκαν στο πλαίσιο του προγράμματος σπουδών από το οποίο αποφοιτήσατε το **2020/2021**;

ναι, 15 μονάδες ECTS ή παραπάνω
ναι, λιγότερο από 15 μονάδες ECTS
όχι

21. Υποστηρίχθηκε η παραμονή σας στο εξωτερικό από κάποιο πρόγραμμα κινητικότητας;

ναι, από ένα πρόγραμμα της ΕΕ (π.χ. Erasmus)
ναι, από ένα εθνικό πρόγραμμα
ναι, από άλλο πρόγραμμα
όχι

22. Αποκτήσατε καθόλου εμπειρία στο εξωτερικό ως μέρος του προγράμματος σπουδών από το οποίο αποφοιτήσατε το 2020/2021 (π.χ. σπουδές στο εξωτερικό, πρακτική άσκηση, μαθήματα ξένης γλώσσας κ.λπ.);

Αν όχι ή καμία απάντηση, τότε πήγαινε στην Ενότητα Α3-1: Απόκτηση εργασιακής εμπειρίας πριν την έναρξη των σπουδών και συγκεκριμένα στην ερώτηση

Πριν την έναρξη του προγράμματος σπουδών από το οποίο αποφοιτήσατε το 2020/2021, αποκτήσατε καθόλου εργασιακή εμπειρία για τουλάχιστον 6 μήνες χωρίς διακοπή;

Αν ναι, τότε, επαναλαμβάνονται οι ερωτήσεις 17-21 για τέσσερις ακόμη φορές

Ενότητα Α3-1: Απόκτηση εργασιακής εμπειρίας πριν την έναρξη των σπουδών

23. Πριν την έναρξη του προγράμματος σπουδών από το οποίο αποφοιτήσατε το 2020/2021, αποκτήσατε καθόλου εργασιακή εμπειρία για τουλάχιστον 6 μήνες χωρίς διακοπή;

ναι
όχι
καμία απάντηση

Αν ναι ή όχι ή καμία απάντηση, τότε πήγαινε στην Ενότητα Α3-2: Εκπαίδευση και κατάρτιση μετά την αποφοίτηση και συγκεκριμένα στην Ενότητα Α3-2-1:

Εκπαίδευση σε Ανώτατο Εκπαιδευτικό Ίδρυμα μετά την αποφοίτηση και στην ερώτηση

Μετά την απόκτηση του πτυχίου σας το 2020/2021, παρακολουθήσατε κάποιο άλλο πρόγραμμα ανώτατης εκπαίδευσης;

Ενότητα Α3-2: Εκπαίδευση και κατάρτιση μετά την αποφοίτηση

Ενότητα Α3-2-1: Εκπαίδευση σε Ανώτατο Εκπαιδευτικό Ίδρυμα μετά την αποφοίτηση

24. Μετά την απόκτηση του πτυχίου σας το 2020/2021, παρακολουθήσατε κάποιο άλλο πρόγραμμα ανώτατης εκπαίδευσης;

Να συμπεριλάβετε προγράμματα σπουδών στα οποία είστε ακόμη εγγεγραμμένος/η.

Να συμπεριλάβετε διδακτορικές σπουδές.

ναι
όχι

Αν όχι τότε πήγαινε στην Ενότητα - Α3-2-2: Επαγγελματική και περαιτέρω εκπαίδευση μετά την αποφοίτηση και στην ερώτηση

Πρόκειται να αποκτήσετε ή αποκτήσατε κάποιον τίτλο σπουδών επαγγελματικής κατάρτισης μετά την αποφοίτηση το 2020/2021;

Αν αποκτήσατε ή θα αποκτήσετε παραπάνω από έναν τίτλο σπουδών επαγγελματικής κατάρτισης, παρακαλούμε επιλέξτε τον υψηλότερο.

Αν λάβατε ή θα λάβετε τον τίτλο σπουδών επαγγελματικής σας κατάρτισης στο εξωτερικό, παρακαλούμε επιλέξτε τον τίτλο σπουδών της Ελλάδας που ταιριάζει περισσότερο με τον τίτλο σπουδών σας.;

Αν ναι, τότε πήγαινε στην επόμενη ερώτηση

25. Σε περίπτωση που ξεκινήσατε παραπάνω από **τρία** προγράμματα σπουδών, παρακαλούμε αναφερθείτε στα τρία πιο πρόσφατα προγράμματα.

Ποιο έτος ξεκινήσατε το πρόγραμμα σπουδών σας;

Η απάντησή σας θα πρέπει να είναι μεταξύ 2000 και 2019

Μόνο ακέραιες τιμές μπορούν να εισαχθούν σε αυτό το πεδίο.

Ερώτηση ανοικτού τύπου

26. Ποιος είναι ο τίτλος σπουδών που αποκτήσατε;

Αν λάβετε ή θα λάβετε τον τίτλο σπουδών σας στο εξωτερικό, παρακαλούμε επιλέξτε τον τίτλο σπουδών της Ελλάδας που ταιριάζει καλύτερα με τον τίτλο σπουδών σας.

Πτυχίο Πανεπιστημίου/ΤΕΙ (επίπεδο 6) - ISCED 6
Μεταπτυχιακό δίπλωμα (επίπεδο 7) - ISCED 7
Διδακτορικό δίπλωμα (επίπεδο 8) - ISCED 8

27. Ο κύριος τομέας σπουδών του επιπρόσθετου προγράμματος σπουδών είναι ή ήταν ο ίδιος με αυτόν που αποφοιτήσατε το 2020/2021;

ναι
όχι
καμία απάντηση

Αν όχι, τότε

Ποιος είναι ή ήταν ο κύριος τομέας σπουδών του επιπρόσθετου προγράμματος;

Επιστήμη της εκπαίδευσης
Εκπαίδευση εκπαιδευτών
Τέχνες
Ανθρωπιστικές επιστήμες
Γλώσσες
Κοινωνικές επιστήμες, δημοσιογραφία & πληροφόρηση
Ψυχολογία
Διοίκηση επιχειρήσεων
Νομικές σπουδές
Φυσικές επιστήμες, μαθηματικά & στατιστική
Πληροφοριακά & επικοινωνιακά συστήματα
Μηχανική, κατασκευές & δόμηση
Αρχιτεκτονική και τοπογραφία
Γεωπονική επιστήμη, δασοπονία, ιχθυοκαλλιέργεια & κτηνιατρική
Ιατρική και οδοντιατρική
Επιστήμες υγείας
Φαρμακευτική
Κοινωνική πρόνοια
Υπηρεσίες

Αν ναι ή καμία απάντηση ή μετά το όχι στην 27 και τον κύριο τομέα σπουδών, τότε πήγαινε στην ερώτηση

28. Σπουδάζετε ή σπουδάσατε στο ίδιο ίδρυμα ανώτατης εκπαίδευσης από το οποίο αποφοιτήσατε το 2020/2021;

ναι
όχι
καμία απάντηση

Αν όχι, πήγαινε στην ερώτηση

Αυτό το ίδρυμα ανώτατης εκπαίδευσης ήταν ή είναι στην Ελλάδα;

ναι
όχι, σε άλλη χώρα, ειδικότερα [...]

Αν ναι ή καμία απάντηση, πήγαινε στην ερώτηση

Αποφοιτήσατε από το πρόγραμμα σπουδών;

ναι
όχι, έφυγα χωρίς τίτλο σπουδών
όχι, είμαι ακόμη εγγεγραμμένος/η
Καμία απάντηση

Αν ναι ή όχι, έφυγα χωρίς τίτλο σπουδών, πήγαινε στην ερώτηση

Παρακολουθήσατε κάποιο άλλο πρόγραμμα σπουδών εκτός του παραπάνω πρόσθετου μετά την απόκτηση του τίτλου σπουδών σας το 2020/2021;

και επαναλαμβάνονται οι ερωτήσεις 25, 26, 27 και 28

Αν όχι, είμαι ακόμη εγγεγραμμένος/η, πήγαινε στην ερώτηση

Ποια είναι το καθεστώς φοίτησής σας;

φοιτητής/τρια πλήρους φοίτησης
φοιτητής/τρια μερικής φοίτησης
Καμία απάντηση

και μετά στην ερώτηση

Παρακολουθήσατε κάποιο άλλο πρόγραμμα σπουδών εκτός του παραπάνω πρόσθετου μετά την απόκτηση του τίτλου σπουδών σας το 2020/2021;

και επαναλαμβάνονται οι ερωτήσεις 25, 26, 27 και 28

Αν καμία απάντηση, πήγαινε στην ενότητα - Α3-2-2: Επαγγελματική και περαιτέρω εκπαίδευση μετά την αποφοίτηση και στην ερώτηση

Επίσης, στην ίδια ενότητα πήγαινε μετά από όσα έχουν απαντηθεί στην ερώτηση *Αποφοιτήσατε από το πρόγραμμα σπουδών;*, δηλαδή ναι, όχι, έφυγα χωρίς τίτλο σπουδών, όχι, είμαι ακόμη εγγεγραμμένος/η, Καμία απάντηση

Ενότητα - Α3-2-2: Επαγγελματική και περαιτέρω εκπαίδευση μετά την αποφοίτηση

29. Πρόκειται να αποκτήσετε ή αποκτήσατε κάποιον τίτλο σπουδών επαγγελματικής κατάρτισης μετά την αποφοίτηση το 2020/2021;

Αν αποκτήσατε ή θα αποκτήσετε παραπάνω από έναν τίτλο σπουδών επαγγελματικής κατάρτισης, παρακαλούμε επιλέξτε τον υψηλότερο.

Αν λάβατε ή θα λάβετε τον τίτλο σπουδών επαγγελματικής σας κατάρτισης στο εξωτερικό, παρακαλούμε επιλέξτε τον τίτλο σπουδών της Ελλάδας που ταιριάζει περισσότερο με τον τίτλο σπουδών σας.

ναι
όχι

Αν όχι, τότε πήγαίνε στην ερώτηση

Κατά τους τελευταίους 12 μήνες συμμετείχατε σε άλλες μαθησιακές δραστηριότητες (ολοκληρωμένες ή όχι) με σκοπό τη βελτίωση των επαγγελματικών σας γνώσεων και δεξιοτήτων στον ελεύθερο χρόνο σας ή στην διάρκεια του χρόνου εργασίας σας;

Οι μαθησιακές δραστηριότητες είναι μαθήματα, εργαστήρια και σεμινάρια, καθοδηγούμενη εκπαίδευση στην εργασία ή ιδιαίτερα μαθήματα με αμειβόμενο δάσκαλο.

ναι
όχι
καμία απάντηση

Και μετά στην Ενότητα - Β: Παρούσα επαγγελματική κατάσταση

Αν ναι, τότε

30. Αν ναι, παρακαλώ επιλέξτε τον τίτλο σπουδών

Πτυχίο/δίπλωμα ανώτερης σχολής (επίπεδο 5) - Επαγγελματική Εκπαίδευση και Κατάρτιση (EEK) - ISCED 5
Δίπλωμα αρχικής επαγγελματικής εκπαίδευσης και κατάρτισης (επίπεδο 5) - Επαγγελματική Εκπαίδευση και Κατάρτιση (EEK) - ISCED 5
Πτυχίο ανώτερης δευτεροβάθμιας εκπαίδευσης - επαγγελματικής ειδικότητας/ εκπαίδευσης και κατάρτισης (επίπεδο 5) - Επαγγελματική Εκπαίδευση και Κατάρτιση (EEK) - ISCED 5
Απολυτήριο ανώτερης δευτεροβάθμιας εκπαίδευσης (επίπεδο 4) - Επαγγελματικό Λύκειο - Επαγγελματική Εκπαίδευση και Κατάρτιση (EEK) - ISCED 4
Πτυχίο ανώτερης δευτεροβάθμιας εκπαίδευσης (επίπεδο 4) - Επαγγελματικό Λύκειο - Επαγγελματική Εκπαίδευση και Κατάρτιση (EEK) - ISCED 4
Πτυχίο επαγγελματικής σχολής (επίπεδο 4) - Επαγγελματική Εκπαίδευση και Κατάρτιση (EEK) - ISCED 4
Πτυχίο επαγγελματικής ειδικότητας, εκπαίδευσης και κατάρτισης (επίπεδο 3) - Επαγγελματική Εκπαίδευση και Κατάρτιση (EEK) - ISCED 3
Πιστοποιητικό επαγγελματικής κατάρτισης (επίπεδο 3) - δεν απονέμεται πλέον - Επαγγελματική Εκπαίδευση και Κατάρτιση (EEK) - ISCED 3

31. Κατά τους τελευταίους 12 μήνες συμμετείχατε σε άλλες μαθησιακές δραστηριότητες (ολοκληρωμένες ή όχι) με σκοπό τη βελτίωση των επαγγελματικών σας γνώσεων και δεξιοτήτων στον ελεύθερο χρόνο σας ή στην διάρκεια του χρόνου εργασίας σας;

Οι μαθησιακές δραστηριότητες είναι μαθήματα, εργαστήρια και σεμινάρια, καθοδηγούμενη εκπαίδευση στην εργασία ή ιδιαίτερα μαθήματα με αμειβόμενο δάσκαλο.

ναι
όχι
καμία απάντηση

Σε οποιαδήποτε επιλογή, πήγαινε στην Ενότητα - Β: Παρούσα επαγγελματική κατάσταση

Ενότητα - Β: Παρούσα επαγγελματική κατάσταση

32. Πώς θα περιγράφατε την παρούσα κατάστασή σας;

Παρακαλούμε επιλέξτε όλα όσα ισχύουν.

Εργαζόμενος/η
Αυτοαπασχολούμενος/η
Φοιτητής/τρια, μαθητής/τρια
Άνεργος/η
Σε γονική άδεια
Υποχρεωτική στρατιωτική θητεία, κοινωνική ή εθελοντική εργασία
Οικογενειακή φροντίδα ή οικιακά
Άλλο, παρακαλούμε διευκρινίστε [...]
Καμία απάντηση

Αν άλλο, τότε έχει τις ακόλουθες δύο ερωτήσεις

Παρακαλούμε διευκρινίστε (ανοικτού τύπου)

Είσατε επί του παρόντος σε αμειβόμενη απασχόληση;

Να συμπεριλάβετε την αυτοαπασχόληση.

Επιλέξτε μια από τις παρακάτω απαντήσεις

ναι
όχι, αλλά εργάζομαι χωρίς αμοιβή στην οικογενειακή επιχείρηση
όχι

Αν **Εργαζόμενος/η** ή **Αυτοαπασχολούμενος/η** ή το ναι στην προηγούμενη ερώτηση με το «Άλλο» τότε, πήγαινε στην επόμενη ερώτηση

33. Έχετε παραπάνω από μία θέση εργασίας;

Να συμπεριλάβετε την αυτοαπασχόληση

ναι, έχω παραπάνω από μία θέση εργασίας
όχι

Αν **όχι**, ακολουθούν οι ερωτήσεις μέχρι την 37

Αν **ναι** ακολουθούν όλες οι ερωτήσεις

34. Παρακαλούμε απαντήστε στις ακόλουθες ερωτήσεις που αφορούν την παρούσα απασχόληση ή αυτοαπασχόλησής σας.

Αν έχετε περισσότερες από μία θέση εργασίας ή περισσότερες από μία επιχείρηση, παρακαλούμε αναφερθείτε στην θέση εργασίας ή στην επιχείρηση που θεωρείτε περισσότερο σημαντική.

Πού εργάζεστε;

Αν επιλέξετε Ελλάδα παρακαλούμε εισάγετε τον ταχυδρομικό κώδικα

Στην Ελλάδα [παρακαλούμε εισάγετε τον ταχυδρομικό κώδικα εδώ]
Στο εξωτερικό [παρακαλώ συμπληρώστε το όνομα της χώρας]
Καμία απάντηση [Ενότητα - D: Τόπος διαμονής]

35. Ποιο είναι το επάγγελμά σας;

Αν το επάγγελμά σας δεν περιλαμβάνεται στη λίστα, παρακαλούμε επιλέξτε εκείνο που ταιριάζει περισσότερο.

Υπάρχει λίστα με 1765 Επαγγέλματα.

Code	Label
1111010000000	Μέλος του Κοινοβουλίου
1111020000000	Διευθυντής/-τρια δήμου ή κοινότητας
1111130000000	Δημοτικός σύμβουλος νομαρχιακός σύμβουλος
1112020000000	Διευθυντής δημόσιας διοίκησης
1112030000000	Ανώτερο μη-νομοθετικό στέλεχος
1112040000000	Ανώτερου κυβερνητικό στέλεχος
1112060000000	Διπλωμάτης
1113010000000	Παραδοσιακός αρχηγός ή αρχηγός χωριού
1114010000000	Ανώτερου διοικητικό στέλεχος οργάνωσης εργοδοτών
1114020000000	Ανώτερου διοικητικό στέλεχος ανθρωπιστικής οργάνωσης
1114030000000	Ανώτερου διοικητικό στέλεχος πολιτικού κόμματος
1114040000000	Ανώτερου διοικητικό στέλεχος οργάνωσης ειδικού ενδιαφέροντος
1114050000000	Ανώτερου διοικητικό στέλεχος συνδικάτου ή συντεχνίας
1120010000000	Διευθυντής επιχείρησης γενικός διευθυντής >500 υπαλλήλων
1120020000000	Διευθυντής επιχείρησης γενικός διευθυντής 10-50 υπαλλήλων
1120030000000	Διευθυντής επιχείρησης γενικός διευθυντής 50-500 υπαλλήλων
1120040000000	Διευθυντής παραγωγής ή διαδικασιών
1120060000000	Διευθυντής τμήματος μηχανικών
1120070000000	Διευθυντής τμήματος εγκαταστατών ή επισκευαστών διαχείρισης
1211010000000	Διευθυντής χρηματοδότησης
1211020000000	Διευθυντής οικονομικού τμήματος
1212010000000	Διευθυντής ανθρώπινων πόρων
1212020000000	Διευθυντής ανθρώπινου δυναμικού

121302000000	Διευθυντής στρατηγικής ή προγραμματισμού
121904000000	Διευθυντής τμήματος καθαριότητας
121905000000	Διευθυντής τμήματος διοικητικών υπηρεσιών
121906000000	Διευθυντής διοικητικής υπηρεσίας
121998000000	διευθυντής τμήματος
121999000000	Διευθυντής διοίκησης επιχειρησιακών υπηρεσιών
122102000000	Διευθυντής εμπορίου πωλήσεων ή μάρκετινγκ
122102010000	Ανώτερος υπάλληλος τηλεπωλήσεων
122102020000	Στέλεχος πωλήσεων τομέα
122102030000	Διευθυντής πωλήσεων περιοχής
122102040000	Διευθυντής Περιφερειακών Πωλήσεων
122103000000	Διευθυντής τμήματος μάρκετινγκ
122104000000	Διευθυντής τμήματος πωλήσεων
122201000000	Διευθυντής διαφήμισης δημόσιων σχέσεων
122202000000	Διευθυντής διαφημιστικού τμήματος
122203000000	Διευθυντής τμήματος επικοινωνιών
122204000000	Διευθυντής τμημάτων δημόσιων σχέσεων
122301000000	Διευθυντής Έρευνας και Ανάπτυξης
122303010000	Διευθυντής ανάπτυξης επιχειρήσεων
131102000000	Διευθυντής αγροτικών καλλιεργειών ή λαχανικών
131104000000	Διευθυντής δασοκομίας
131106000000	Διευθυντής αγροκτήματος
131107000000	Διευθυντής φυτοκομικής παραγωγής
131108000000	Διευθυντής γεωργικής συγκομιδής δέντρων ή θάμνων
131109000000	Διευθυντής κέντρου ζωικής αναπαραγωγής
131110000000	Διευθυντής κατοικίας ζώων
131202000000	Διευθυντής αλιείας
132101000000	Διευθυντής κατασκευαστικού τμήματος
132102000000	Διευθυντής κατασκευαστικών εγκαταστάσεων
132201000000	Διευθυντής περιοχών εξόρυξης
132202000000	Διευθυντής εταιρείας πετρελαίου ή φυσικού αερίου
132301000000	Διευθυντής κατασκευαστικής εταιρείας
132401000000	Διευθυντής/-τρια αερολιμένα
132402000000	Διευθυντής κέντρου διανομής και αποθηκών εμπορευμάτων
132403000000	Διευθυντής/-τρια διοικητικής μέριμνας
132404000000	Διευθυντής λιμένων
132405000000	Διευθυντής επιχείρησης δημόσιων συγκοινωνιών
132406000000	Διευθυντής επιχείρησης δρόμων ραγών νερού ή αεροπορικών μεταφορών
132407000000	Διευθυντής ανακύκλωσης ή διάθεσης απορριμμάτων
132408000000	Διευθυντής ενεργειακών εγκαταστάσεων
132409000000	Διευθυντής τμήματος αγορών
133001000000	Διευθυντής Τ/Π
133002000000	Διευθυντής/-τρια ΤΠ

1341010000000	Διευθυντής υπηρεσίας παιδικής μέριμνας
1342020000000	Διευθυντής νοσοκομείου
1342030000000	Διευθυντής υπηρεσίας για άτομα με ειδικές ανάγκες
1342040000000	Διευθυντής υπηρεσίας ψυχιατρικής φροντίδας
1342990000000	Διευθυντής όλες οι άλλες υπηρεσίες υγείας
1343010000000	Διευθυντής υπηρεσιών φροντίδας ηλικιωμένων
1345010000000	Διευθυντής εκπαιδευτικού ιδρύματος τριτοβάθμιας εκπαίδευσης
1345020000000	Διευθυντής εκπαιδευτικού ιδρύματος
1345030000000	Διευθυντής σχολείου δευτεροβάθμιας εκπαίδευσης
1345040000000	Διευθυντής δημοτικού σχολείου
1346010000000	Διευθυντής υποκαταστήματος χρηματοπιστωτικών υπηρεσιών
1346020000000	Διευθυντής ασφαλιστικών υπηρεσιών υποκαταστήματος
1349002400000	Διευθυντής εργαστηριακών τμημάτων
1349002500000	Διευθυντής αρχείων
1349002600000	Διευθυντής φυλακών
1349002700000	Εκδότης/-τρια
1349002800000	Διευθυντής τεχνικών υπηρεσιών
1349040000000	Διευθυντής βιβλιοθήκης
1349050000000	Διευθυντής μουσείων
1411010000000	Διευθυντής ξενοδοχείων
1411030000000	Διευθυντής διαμονής και προΐνου
1412010000000	Διευθυντής εστιατορίου
1412020000000	Ειδικός τροφοδοσίας – σίτισης
1412030000000	Διευθυντής/-τρια κουζίνας
1420010000000	Διευθυντής αλυσίδας λιανικής πώλησης
1420020000000	διευθυντής χονδρικής πώλησης
1420030000000	Διευθυντής πολυκαταστήματος
1431010000000	Διευθυντής αθλητικού κέντρου
1431020000000	Διευθύνων κέντρου αναψυχής
1431030000000	Διευθυντής πολιτιστικού κέντρου
1431040000000	Διευθυντής κέντρου ιππασίας
1431050000000	Διευθυντής πάρκων ελεύθερου χρόνου
1431080000000	Διευθυντής κέντρου θρησκευτικών δραστηριοτήτων
1431110000000	Διευθυντής καζίνο και στοιχημάτων
1431130000000	Διευθυντής περιοδικών ή εφημερίδων
1439010000000	Υπεύθυνος τηλεφωνικού κέντρου
1439020000000	Διευθυντής εμπορικού κέντρου
1439990000000	Διευθυντής κ.α
2111010000000	Φυσικός
2111020000000	Φυσικοί επιστήμονες όλα τα άλλα
2112010000000	Μετεωρολόγος
2112020000000	Κλιματολόγος
2113010000000	Χημικός

2113020000000	Χημικός πετρελαίου
2113030000000	Χημικός φαρμακευτικής
2113040000000	Χημικός υφασμάτων
2113050000000	Επιθεωρητής ποιότητας χημικών προϊόντων
2113060000000	Επιθεωρητής ποιότητας φαρμακευτικών προϊόντων
2114010000000	Γεωλόγος γεωφυσικός
2114040000000	Ορυκτολόγος
2114050000000	Γεωλόγος πετρελαίου ή αερίου
2120010000000	Μαθηματικός
2120030000000	Στατιστικός
2120040000000	Δημογράφος
2120050000000	Αναλυτής ερευνητικής επιχείρησης
2120060000000	Ειδικός στις προβλέψεις για ενεργειακές ανάγκες
2120200000000	Αναλογιστής
2131001400016	Βοηθός κλινικής έρευνας
2131010000000	Επιδημιολόγος
2131020000000	Ειδικός Γενετικής
2131030000000	Βιοτεχνολόγος
2131040000000	Τοξικολόγος
2131050000000	Βιολόγος
2131060000000	Βακτηριολόγος
2131070000000	Φαρμακολόγος
2132010000000	Γεωργικός σύμβουλος
2132030000000	Σύμβουλος αλιείας
2132050000000	Σύμβουλος δασοκομίας
2132060000000	Γεωργικός επιστήμονας
2133010000000	Σύμβουλος περιβαλλοντικής προστασίας
2133020000000	Περιβαλλοντικός επιστήμονας
2141010000000	Μηχανικός τομέα βιομηχανίας
2141020000000	Μηχανικός τομέα παραγωγής
2141030000000	Μηχανικός τομέα υγείας και ασφάλειας
2141040000000	Μηχανικός διοικητικής μέριμνας
2141060000000	Μηχανικός προγραμματισμού
2141070000000	Διευθυντής εμπορικών σημάτων διευθυντής παραγωγής
2142010000000	Πολιτικός/-ή μηχανικός
2142020000000	Μηχανικός δομών κτιρίου
2142030000000	Μηχανικός βυθοκόρησης
2142040000000	Μηχανικός προστασίας νερού ή εδάφους
2142050000000	Υδραυλικός μηχανικός
2143010000000	Περιβαλλοντικός/-ή μηχανικός
2144001000016	Μηχανοτρονικό
2144010000000	Μηχανολόγος μηχανικός
2144020000000	Μηχανοτεχνίτης αεροσκαφών

2144030000000	Μηχανολόγος μηχανικός οχημάτων
2144050000000	Μηχανικός θαλάσσης
2144060000000	Θερμομηχανικός
2144080000000	Μηχανικός αεροδιαστήματος
2145010000000	Χημικός μηχανικός
2145020000000	Επιστήμονας τροφίμων
2146010000000	Μηχανικός μεταλλείων
2146020000000	Μεταλλουργός
2149010000000	Επιμετρητής ποσοτήτων
2149020000000	Μηχανικός υλικών
2151010000000	Ηλεκτρολόγος μηχανικός
2152010000000	Ηλεκτρονικός μηχανικός
2153010000000	Μηχανικός τηλεπικοινωνιών
2161010000000	Αρχιτέκτονας
2162010000000	Αρχιτέκτονας τοπίου
2162020000000	Αρχιτέκτονας κήπων
2163010000000	Σχεδιαστής εμπορικών προϊόντων
2163020000000	Σχεδιαστής/-τρια μόδας
2163030000000	Στυλίστας μόδας σύμβουλος ένδυσης
2163040000000	Βιομηχανικός σχεδιαστής
2163050000000	Σχεδιαστής συσκευασίας
2163060000000	Σχεδιαστής/-τρια κλωστοϋφαντουργικά προϊόντα
2163070000000	Σχεδιαστής επίπλων
2164000500016	Προγραμματιστής ακινήτων
2164010000000	Πολεοδόμος
2164030000000	Σχεδιαστής σκαφών
2165010000000	Χαρτογράφος
2165020000000	Επιθεωρητής εδάφους (γεωμέτρης)
2166000100016	Σχεδιαστής κινουμένων σχεδίων
2166000200016	Διοργανωτής/-τρια
2166000700016	Γραφίστας (ημι-ειδικευμένος)
2166000800016	Γραφίστας (ειδικευμένος)
2166010000000	Γραφίστας/-τρια σχεδιαστής
2166020000000	Σχεδιαστής πολυμέσων
2166030000000	Κατασκευαστής ιστοσελίδων
2166040000000	Εικονογράφος
2211000100016	Γιατρός ασφαλιστικής
2211010000000	Γενικός ιατρός
2211040000000	Ιατρός επιχείρησης
2212000100016	Λουτροθεραπευτής
2212000500016	Διαβητολόγος
2212000800016	Ενδοκρινολόγος
2212001000016	Γενικός ιατρός για ενήλικες

2212001100016	Γενικός ιατρός για παιδιά (παιδίατρος)
2212001200016	Γεροντολόγος
2212001300016	Αιματολόγος
2212001400016	Ανοσολόγος Αλλεργιολόγος
2212001500016	Λοιμωξιολόγος
2212002000016	Νεογνολόγος
2212004300016	Ογκολόγος
2212004500016	Ορθοπαιδικός χειρουργός
2212004600016	Ωτορινολαρυγγολόγο
2212004800016	Πνευμονολόγος
2212004900016	Ρευματολόγος
2212005000016	Σεξολόγος
2212005100016	Ειδικός στην πυρηνική ιατρική
2212010000000	Ιατρός ειδικευμένος/-η στη χορήγηση αναισθησίας
2212020000000	Γυναικολόγος
2212030000000	Ψυχίατρος
2212040000000	Χειρουργός
2212050000000	Ουρολόγος
2212060000000	Παθολόγος
2212080000000	Γαστρεντερολόγος
2212130000000	Υγιειονολόγος υπάλληλος υγείας
2212160020316	Εσωτερικός εξειδικευμένος ιατρός
2212170000000	Καρδιολόγος
2212180000000	Ειδικός δερματολόγος
2212210000000	Νευρολόγος
2212220000000	Ειδικός οπτικός
2212260000000	Πλαστικός/-ή χειρουργός
2212320000000	Οδοντίατρος χειρουργός οδοντίατρος
2212350000000	Ακτινολόγος
2212990000000	Ιατρός όλες οι άλλες ειδικότητες
2221020000000	Επόπτης νοσοκόμων
2221030000000	Νοσοκόμα παιδιών
2221050000000	Νοσοκόμα περιοχής
2221060000000	Νοσοκόμα σε νοσοκομείο
2221070000000	Νοσοκόμος εντατικής
2221090000000	Νοσοκόμα ψυχιατρείου
2221110000000	Νοσοκόμος/-α χειρουργείου
2222010000000	Επαγγελματίας μαία
2230010000000	Ομοιοπαθητικός επαγγελματίας
2240010000018	Ασκούντες παραϊατρικά επαγγέλματα
2250010000000	Κτηνίατρος
2261010000000	Οδοντίατρος
2262010000000	Φαρμακοποιός σε νοσοκομείο ή εργοστάσιο

2262020000000	Φαρμακοποιός λιανικής πώλησης
2263010000000	Ανώτερος υπάλληλος υγιεινής ή ασφάλειας της εργασίας
2264010000000	Φυσιοθεραπευτής/-τρια
2264030000000	Θεραπευτής του αναπνευστικού συστήματος Ιατρός
2264050000000	Θεραπευτής ψυχοκινητικής
2265010000000	διαιτολόγος
2265030000000	Υπεύθυνος πληροφοριών διατροφής
2265040000013	Διατροφολόγος
2266010000000	Ακοολόγος
2266020000000	Λογοθεραπευτής
2266030000013	Ειδικός ειδών ακοής
2267010000000	Οφθαλμολόγος οφθαλμομέτρης
2267020000000	Οφθαλμίατρος
2267030000000	Ειδικός φακών επαφής
2269020000000	Θεραπευτής ποδίατρος
2269030000000	Οστεοπαθητικός
2269040000000	Ψυχαγωγικός θεραπευτής
2269050000000	Φυσιοθεραπευτής-γυμναστής
2269060000000	Χειροπράκτης
2269120000000	Εργοθεραπευτής/-τρια
2310000400016	Βοηθός φοιτητών
2310010000000	Καθηγητής μετα-δευτεροβάθμιας εκπαίδευσης γεωργικών φυτικών ζωικών περιβαλλοντικών επιστημών
2310020000000	Καθηγητής μετα-δευτεροβάθμιας εκπαίδευσης πληροφορικής επιστήμης και τα μαθηματικών
2310030000000	Καθηγητής μετα-δευτεροβάθμιας εκπαίδευσης οικονομικών επιχειρηματικών και διαχειριστικών επιστημών
2310040000000	Καθηγητής μετα-δευτεροβάθμιας εκπαίδευσης μηχανικής μεταφορών και λογιστικών επιστημών
2310050000000	Καθηγητής μετα-δευτεροβάθμιας εκπαίδευσης επιστημών υγείας
2310060000000	Καθηγητής μετα-δευτεροβάθμιας εκπαίδευσης ανθρωπιστικών επιστημών
2310070000000	Καθηγητής μετα-δευτεροβάθμιας εκπαίδευσης δημοσιογραφίας μέσω μαζικής ενημέρωσης και επικοινωνίας
2310080000000	Καθηγητής μετα-δευτεροβάθμιας εκπαίδευσης του Νομικής και Δημόσιας διοίκησης
2310090000000	Καθηγητής μετα-δευτεροβάθμιας εκπαίδευσης αναψυχής φιλοξενίας και τη γαστρονομίας
2310100000000	Καθηγητής μετα-δευτεροβάθμιας εκπαίδευσης και φυσικών επιστημών και βιολογίας
2310120000000	Καθηγητής μετα-δευτεροβάθμιας εκπαίδευσης άλλα θέματα
2310130000000	Καθηγητής μετα-δευτεροβάθμιας εκπαίδευσης ψυχολογίας παιδαγωγικά μαθήματα
2310140000000	Καθηγητής μετα-δευτεροβάθμιας εκπαίδευσης κοινωνικής εργασίας
2310150000000	Λέκτορας πανεπιστημίου γεωργικών φυτικών ζωικών περιβαλλοντικών επιστημών
2310160000000	Λέκτορας πανεπιστημίου πληροφορικής και μαθηματικών
2310170000000	Λέκτορας πανεπιστημίου οικονομίας επιχειρήσεων και επιστημών διαχείρισης

2310180000000	Λέκτορας πανεπιστημίου μηχανικής μεταφορών και λογιστικών επιστημών
2310190000000	Λέκτορας πανεπιστημίου επιστημών υγείας
2310200000000	Λέκτορας πανεπιστημίου ανθρωπιστικών επιστημών
2310210000000	Λέκτορας πανεπιστημίου δημοσιογραφίας μέσω μαζικής ενημέρωσης και επικοινωνίας
2310220000000	Λέκτορας πανεπιστημίου Νομικής και δημόσιας διοίκησης
2310230000000	Λέκτορας πανεπιστημίου αναψυχής φιλοξενίας και γαστρονομίας
2310240000000	Λέκτορας πανεπιστημίου φυσικής και βιολογίας
2310260000000	Λέκτορας πανεπιστημίου άλλα θέματα
2310270000000	Λέκτορας πανεπιστημίου ψυχολογίας παιδαγωγικών θεμάτων
2310280000000	Λέκτορας πανεπιστημίου κοινωνικής εργασίας
2310290000000	Καθηγητής πανεπιστημίου γεωργικών φυτικών ζωικών περιβαλλοντικών επιστημών
2310300000000	Καθηγητής πανεπιστημίου πληροφορικής και μαθηματικών
2310310000000	Καθηγητής πανεπιστημίου οικονομίας επιχειρήσεων και της διαχείρισης
2310320000000	Καθηγητής πανεπιστημίου μηχανικής μεταφορών και λογιστικών επιστημών
2310330000000	Καθηγητής πανεπιστημίου επιστημών υγείας
2310340000000	Καθηγητής πανεπιστημίου ανθρωπιστικών επιστημών
2310350000000	Καθηγητής πανεπιστημίου δημοσιογραφίας μέσω μαζικής ενημέρωσης και επικοινωνίας
2310360000000	Καθηγητής πανεπιστημίου νομικής και της δημόσιας διοίκησης
2310370000000	Καθηγητής πανεπιστημίου αναψυχής φιλοξενίας και γαστρονομίας
2310380000000	Καθηγητής πανεπιστημίου φυσικής και βιολογίας
2310400000000	Καθηγητής πανεπιστημίου άλλα θέματα
2310410000000	Καθηγητής πανεπιστημίου ψυχολογίας παιδαγωγικών θεμάτων
2310420000000	Καθηγητής πανεπιστημίου κοινωνικής εργασίας
2310430000000	Ερευνητής γεωργικών φυτικών ζωικών περιβαλλοντικών επιστημών
2310430000099	Επιστημονικός συνεργάτης (όλα τα άλλα)
2310440000000	Ερευνητής πληροφορικής και μαθηματικών
2310450000000	Ερευνητής οικονομικών και διοίκησης επιχειρήσεων
2310460000000	Ερευνητής μηχανικής μεταφορών και λογιστικών επιστημών
2310470000000	Ερευνητής υγειονομικών επιστημών
2310480000000	Ερευνητής ανθρωπιστικών επιστημών
2310490000000	Ερευνητής δημοσιογραφίας μέσω μαζικής ενημέρωσης και επικοινωνίας
2310500000000	Ερευνητής νομικής και δημόσιας διοίκησης
2310510000000	Ερευνητής αναψυχής φιλοξενίας και γαστρονομίας
2310520000000	Ερευνητής φυσικών και βιολογικών επιστημών
2310540000000	Ερευνητής όλα τα άλλα θέματα
2310550000000	Ερευνητής ψυχολογικών παιδαγωγικών θεμάτων
2310560000000	Ερευνητής κοινωνικός λειτουργός όλα τα άλλα
2310570000000	Υποψήφιος διδάκτορας γεωργικών φυτικών ζωικών περιβαλλοντικών επιστημών
2310580000000	Υποψήφιος διδάκτορας πληροφορικής και μαθηματικών
2310590000000	Υποψήφιος διδάκτορας οικονομικών επιχειρηματικών και διαχειριστικών επιστημών

2310600000000	Υποψήφιος διδάκτορας μηχανικών μεταφορικών και λογιστικών επιστημών
2310610000000	Υποψήφιος διδάκτορας επιστημών υγείας
2310620000000	Υποψήφιος διδάκτορας ανθρωπιστικών επιστημών
2310630000000	Υποψήφιος διδάκτορας δημοσιογραφίας μέσω μαζικής ενημέρωσης και επικοινωνίας
2310640000000	Υποψήφιος διδάκτορας νομικής και δημόσιας διοίκησης
2310650000000	Υποψήφιος διδάκτορας αναψυχής φιλοξενίας και τη γαστρονομίας
2310660000000	Υποψήφιος διδάκτορας φυσικών και βιολογικών επιστημών
2310680000000	Υποψήφιος διδάκτορας όλα τα άλλα θέματα
2310690000000	Υποψήφιος διδάκτορας ψυχολογίας και παιδαγωγικών μαθημάτων
2310700000000	Υποψήφιος διδάκτορας κοινωνικής εργασίας
2320010000000	Καθηγητής επαγγελματικής κατάρτισης γεωργικών και κτηνιατρικών θεμάτων
2320020000000	Καθηγητής επαγγελματικής κατάρτισης πληροφορικής επιστήμης και μαθηματικών
2320030000000	Καθηγητής επαγγελματικής κατάρτισης οικονομικών επιχειρήσεων και θεμάτων διαχείρισης
2320040000000	Καθηγητής επαγγελματικής κατάρτισης παιδαγωγικής και εκπαιδευτικών προγραμμάτων
2320050000000	Καθηγητής επαγγελματικής κατάρτισης μηχανικής παραγωγής και κατασκευών
2320060000000	Καθηγητής επαγγελματικής κατάρτισης γενικών προγραμμάτων κανένα συγκεκριμένο τομέα
2320070000000	Καθηγητής επαγγελματικής κατάρτισης υγείας και ευημερίας των ατόμων
2320080000000	Καθηγητής επαγγελματικής κατάρτισης ανθρωπιστικών επιστημών γλωσσών και καλών τεχνών
2320090000000	Καθηγητής επαγγελματικής κατάρτισης νομικής και δημόσιας διοίκησης
2320100000000	Καθηγητής επαγγελματικής κατάρτισης φυσικών επιστημών και βιολογίας
2320110000000	Καθηγητής επαγγελματικής κατάρτισης κοινωνικής εργασίας κοινωνικών επιστημών
2320990000000	Καθηγητής επαγγελματικής κατάρτισης άλλα θέματα
2330010000000	Καθηγητής δευτεροβάθμιας εκπαίδευσης γεωργικών και κτηνιατρικών θεμάτων
2330020000000	Καθηγητής δευτεροβάθμιας εκπαίδευσης πληροφορικής επιστήμης και των μαθηματικών
2330030000000	Καθηγητής δευτεροβάθμιας εκπαίδευσης οικονομικών επιχειρήσεων και θεμάτων διαχείρισης
2330040000000	Καθηγητής δευτεροβάθμιας εκπαίδευσης παιδαγωγικής και κατάρτισης εκπαιδευτικών
2330050000000	Καθηγητής δευτεροβάθμιας εκπαίδευσης μηχανικής επεξεργασίας και κατασκευής
2330060000000	Καθηγητής δευτεροβάθμιας εκπαίδευσης γενικών προγραμμάτων όχι συγκεκριμένος τομέας
2330070000000	Καθηγητής δευτεροβάθμιας εκπαίδευσης υγείας και της ευημερίας των ατόμων
2330080000000	Καθηγητής δευτεροβάθμιας εκπαίδευσης ανθρωπιστικών επιστημών γλωσσών και καλών τεχνών
2330090000000	Καθηγητής δευτεροβάθμιας εκπαίδευσης νομικής και δημόσιας διοίκησης
2330100000000	Καθηγητής δευτεροβάθμιας εκπαίδευσης φυσικών επιστημών και βιολογίας
2330120000000	Καθηγητής δευτεροβάθμιας εκπαίδευσης κοινωνικής εργασίας κοινωνικών επιστημών

2330990000000	Καθηγητής δευτεροβάθμιας εκπαίδευσης κ.α
2341010000000	Δάσκαλος/-α δημοτικού
2342010000000	Βρεφονηπιοκόμος
2351001000016	Σχολικός διοργανωτής
2351010000000	Εκπαιδευτικός ειδικής αγωγής
2351020000000	Εκπαιδευτικός σύμβουλος
2351030000000	Σχολικός/-ή επιθεωρητής/-τρια
2351140000000	Διαχειριστής εκπαίδευσης
2352010000000	Δάσκαλος δημοτικού σχολείου για παιδιά με ειδικές ανάγκες
2352020000000	Δάσκαλος γυμνασίου για άτομα με ειδικές ανάγκες
2352030000000	Ειδικευμένος/-η εκπαιδευτικός
2352040000000	Επαγγελματίας διδασκαλίας σε άτομα με ειδικές ανάγκες κ.α
2353010000000	Καθηγητής δεύτερης γλώσσας
2353990000000	Καθηγητής γλωσσών κ.α
2354010000000	Δάσκαλος/-α μουσικής
2355010000000	Δάσκαλος τεχνών
2355020000000	Δάσκαλος/-α υποκριτικής τέχνης
2356010000000	Εκπαιδευτής Τ/Π
2359010000000	Γυμναστής/-τρια
2359060000000	Σύμβουλος για μαθητές και νέους
2411000200016	Λογιστής - ορκωτός και πιστοποιημένος
2411000300016	Λογιστής – διεύθυνση
2411000400016	Λογιστής – πτυχιούχους
2411000800016	Εγκεκριμένος λογιστής
2411010000000	Λογιστής/-τρια επιστημονικής κατάρτισης
2411020000000	Λειτουργός σφραγιστικού ιδρύματος
2411030000000	Οικονομικός ελεγκτής ορκωτός λογιστής
2411040000000	Εσωτερικός ελεγκτής
2412010000000	Χρηματοοικονομικός/-ή σύμβουλος
2413010000000	Οικονομικός/-ή αναλυτής/-τρια
2421010000000	Αναλυτής οργανισμού
2421020000000	Επιχειρησιακός/-ή σύμβουλος
2422002000016	Πολιτικός αρμόδιος
2422002200016	Ανώτερος υπάλληλος προγράμματος
2422002300016	Ανώτερος υπάλληλος έργων
2422020000000	Πολιτικός σύμβουλος
2423010000000	Σύμβουλος εργασίας
2423020000000	Υπεύθυνος για βιομηχανικές σχέσεις (εταιρίες αθλητικών)
2423030000000	Αναλυτής εργασίας
2423050000000	Υπεύθυνος διεύθυνσης
2423060000000	Σύμβουλος ανθρώπινου δυναμικού
2424000400016	Επαγγελματίας σύμβουλος επιμόρφωσης και ανάπτυξης του προσωπικού
2431010000000	Σύμβουλος διαφημιστικών εταιρειών

2431020000000	Επαγγελματίας σύμβουλος marketing
2431030000000	Καλλιτεχνικός διευθυντής διαφημίσεων
2431040000000	Κειμενογράφος διαφημίσεων
2431060000000	Σχεδιαστής διαφημίσεων
2431070000000	Επαγγελματίας σύμβουλος επικοινωνιών
2431080000000	Αναλυτής/-τρια αγοράς
2431090000000	Επαγγελματίας διαδουκτιακού μάρκετινγκ
2431100000000	Ερευνητής αγοράς
2432000100016	Ανώτερος υπάλληλος σε καμπάνιες
2432010000000	Επαγγελματίας σύμβουλος δημοσίων σχέσεων
2432010127600	Σύμβουλος δημοσίων σχέσεων
2433001500016	Επαγγελματίας σύμβουλος τεχνικών ή ιατρικών πωλήσεων(όχι στην Τ/Π)
2433020000000	Μηχανικός πωλήσεων
2433130000000	Εμπορικός αντιπρόσωπος φαρμακευτικών και ιατρικών προϊόντων
2434010000000	Επαγγελματίας σύμβουλος πωλήσεων Τ/Π
2511010000000	Αναλυτής συστημάτων Τ/Π
2511010127600	Σχεδιαστής συστημάτων Τ/Π
2511020000000	Σύμβουλος Τ/Π
2511040000000	Αρχηγός μελέτης στην τεχνολογία της πληροφορίας
2511050000000	Αναλυτής πληροφοριών Τ/Π
2512010000000	Μηχανικός λογισμικού Τ/Π
2513001400016	Προγραμματιστής διαδικτύου
2513010000000	Υπεύθυνος ανάπτυξης πολυμέσων
2514010000000	Προγραμματιστής εφαρμογών Τ/Π
2519010000000	Μηχανικός ηλεκτρονικών υπολογιστών
2519020000000	Ελεγκτής λογισμικού Τ/Π
2521010000000	Σχεδιαστής/-τρια βάσεων δεδομένων
2521020000000	Διαχειριστής βάσης δεδομένων (dba)
2522010000000	Διαχειριστής συστημάτων Τ/Π
2523010000000	Ειδικός δικτύων Τ/Π
2529010000000	Ελεγκτής τεχνολογιών της πληροφορίας
2611010000000	Δικηγόρος
2611020000000	Εισαγγελέας
2611030000000	Νομικός σύμβουλος
2612010000000	Δικαστής
2619010000000	Συμβολαιογράφος
2621010000000	Αρχειοφύλακας
2621020000000	Έφορος αρχαιοτήτων μουσείων
2622010000000	Βιβλιοθηκάριος
2622020000000	Τεκμηριωτής
2631010000000	Οικονομολόγος
2631010127600	Οικονομολόγος μάρκετινγκ και πωλήσεων
2631020000000	Οικονομέτρης

2632001700016	Κοινωνικός επιστήμονας όλα τα άλλα
2632001800016	Κοινωνιολόγος
2632040000000	Γεωγράφος
2632050000000	Αρχαιολόγος
2633010000000	Φιλόσοφος
2633020000000	Ιστορικός
2633030000000	Πολιτικός επιστήμονας
2634010000000	Ψυχολόγος
2634020000000	Εκπαιδευτής
2635004700016	Σύμβουλος κοινωνικής παιδαγωγικής
2635020000000	Σύμβουλος οικογένειας παιδιού ή γάμου
2635030000000	Σύμβουλος πνευματικής υγείας ή καταχρήσεων
2635050000000	Σύμβουλος αποκατάστασης
2635090000000	Αξιωματικός αποφυλακίσεων με αναστολή
2635100000000	Επιτηρητής κατάδικου που έχει απολυθεί δοκιμαστικώς
2635180000000	Σύμβουλος για προβλήματα εξάρτησης
2636001900016	Ιερέας υπουργός μάμης
2641010000000	Συγγραφέας
2641020000000	Αρθρογράφος σχολιαστής
2641030000000	Συγγραφέας τεχνικών θεμάτων
2641040000000	Συντάκτης βιβλίου
2642000600018	Αρχισυντάκτης
2642010000000	Δημοσιογράφος
2642020100021	Επεξεργαστής γραφικών
2642020127600	Επιμελητής/-τρια εικόνων
2642030000000	Ανταποκριτής μέσω μαζικής ενημέρωσης
2642040000000	Αναλυτής ειδήσεων
2642060000000	Υπεύθυνος Τύπου
2642080000000	Δημοσιογράφος αποστολών
2642090000000	Δημοσιογράφος διαδικτύου
2642100000000	Συντάκτης εικόνας
2642110000000	Ελεγκτής γεγονότων
2642120000000	Δημοσιογράφος-καμεραμάν
2642120000021	Δημοσιογράφος δεδομένων
2642130000000	Επικεφαλής γραφείου ειδήσεων
2642200000000	Συνεντευκτής μέσω μαζικής ενημέρωσης
2643000300016	Ορκωτός διερμηνέας
2643001800016	Ορκωτός μεταφραστής
2643010000000	Μεταφραστής/-τρια
2643020000000	Διερμηνέας
2643030000000	Γλωσσολόγος
2651010000000	Καλλιτέχνης ζωγράφος
2651030000000	Συντηρητής εικόνων ή αντικών

2652010000000	Μουσικός
2652020000000	Τραγουδιστής
2652030000000	Μουσικός ενορχηστρωτής
2652040000000	Διευθυντής χορωδίας μαέστρος μουσικής
2653010000000	Χορευτής/-τρια
2653020000000	Χορογράφος
2654000200016	Σκηνοθέτης κινουμένων σχεδίων
2654000300016	Ολοκλήρωση κινουμένων σχεδίων
2654000400016	Παραγωγός κινουμένων σχεδίων
2654000500016	Βοηθός παραγωγού κινουμένων σχεδίων
2654010000000	Σκηνοθέτης κινηματογράφου θεάτρου ή σχετικών
2654020000000	Παραγωγός κινηματογράφου θεάτρου ή σχετικών
2655010000000	Ηθοποιός κινηματογράφου θεάτρου ή σχετικών
2656010000000	Εκφωνητής στο ραδιόφωνο την τηλεόραση ή άλλα μέσα
2656020000000	Ντίσκ-τζόκεϋ
2656030000000	Καλλιτέχνης ψυχαγωγικού προγράμματος
2659020000000	Κλόουν ακροβάτης μάγος υπνωτιστής
3111020000000	Τεχνικός γεωλογίας ή ορυκτών
3111030000000	Τεχνικός δοκιμής γεωλογικών δειγμάτων
3111040000000	Τεχνικός μετεωρολογίας ή ωκεανογραφίας
3111050000000	Τεχνικός πυρηνικού ελέγχου
3112010000000	Πολιτικός υπομηχανικός
3112020000000	Επιθεωρητής κατασκευών ή κτηρίων
3112030000000	Εμπειρογνώμονας πυρκαγιάς
3113010000000	Τεχνικός εφαρμοσμένης ηλεκτρολογικής μηχανικής
3113020000000	Μηχανικός ηλεκτρικών συστημάτων
3114010000000	Τεχνικός εφαρμοσμένης ηλεκτρονικής μηχανικής
3114020000000	Χειριστής μηχανών επεξεργασίας ημιαγωγών
3115010000000	Τεχνικός εφαρμοσμένης μηχανολογικής μηχανικής
3115020000000	Τεχνικός κοραλλιογενών υφάλων
3115030000000	Υπεύθυνος χώρου επισκευής πλοίων υποβρυχίων κτλ της δεξαμενής νερού
3116010000000	Τεχνικός εφαρμοσμένης χημικής μηχανικής
3116020000000	Εργάτης φωτογραφικής διαδικασίας
3117010000000	Τεχνικός μεταλλειολογίας
3117020000000	Τεχνικός μεταλλουργίας
3117030000000	Τεχνικός εργαστηρίου για ατσάλι και άλλα μέταλλα
3118010000000	Σχεδιαστής αρχιτεκτονικού ή αστικού έργου
3118020000000	Τεχνικός εικονογράφος
3118030000000	Συντάκτης ηλεκτρικού ή ηλεκτρονικού έργου
3118040000000	Συντάκτης μηχανικού έργου
3118050000000	Συντάκτης για όλα τα άλλα
3119030000000	Τεχνικός εργαστηρίου για τσιμέντο άσφαλτο ασβέστη και άλλα συναφή προϊόντα

3119040000000	Τεχνικός εργαστηρίου για πλαστικά πλακάκια και χημικά
3119990027600	Τεχνικός μηχανικός (όλα τα άλλα)
3121010000000	Επόπτης ορυχείου
3122010000000	Αρχιεπόπτης ελέγχου διαδικασίας βιομηχανικής παραγωγής κατασκευής μετάλλου
3123000200016	Εργολάβος κατασκευής δρόμων ύδρευσης
3123030000000	Διευθυντής προγράμματος δημοσίων έργων
3123040000000	Προϊστάμενος/-η εργοταξίου
3123050000000	Εργολάβος κατασκευής
3123060000000	Σχεδιαστής κατασκευής
3131010000000	Χειριστής θαλάμου ελέγχου παραγωγής ενέργειας
3132010000000	Χειριστής μονάδας επεξεργασίας πόσιμου νερού
3132020000000	Χειριστής μονάδων αποβλήτων νερού
3132030000000	Ελεγκτής διαδικασίας αποτεφρωτήρων απορριμμάτων
3133010000000	Ελεγκτής διαδικασίας χημικών προϊόντων
3133030000000	Ελεγκτής φαρμακευτικής διαδικασίας
3134010000000	Χειριστής εγκαταστάσεων καθαρισμού πετρελαίου ή φυσικού αερίου
3134010120300	Χειριστής αίθουσας ελέγχου αερίου
3134020000000	Χειριστής μονάδας φυσικού αερίου
3135010000000	Ελεγκτής διαδικασίας παραγωγής μετάλλων
3139010000000	Ελεγκτής διαδικασίας κ.α
3139020000000	Ελεγκτής αυτόματης γραμμής παραγωγής
3139050000000	Χειριστής βιομηχανικών ρομπότ
3139060000000	Ελεγκτής κυκλοφορίας (τραίνο)
3139070000000	Ελεγκτής κυκλοφορίας (τραμ μετρό μεταφοράλεωφορείων)
3139080000000	Ελεγκτής διαδικασίας παραγωγής ποτών
3139090000000	Ελεγκτής διαδικασίας γαλακτοκομικών προϊόντων
3139100000000	Ελεγκτής διαδικασίας παραγωγής αλευριού
3139110000000	Ελεγκτής διαδικασίας παραγωγής ζάχαρης
3139120000000	Ελεγκτής διαδικασίας παραγωγής πολτού ή χαρτιού
3141010000000	Τεχνικός εργαστηρίων βιολογίας βιοτεχνολογίας
3141020000000	Τεχνικός εργαστηρίων νερού γάλακτος ποτών
3141030000000	Τεχνικός αλιείας
3142010000000	Τεχνικός γεωργίας
3142040000000	Ανθοκόμος
3142050000000	Τεχνικός φυτοκομίας
3142060000000	Αναπληρωτής γεωπόνος
3143010000000	Τεχνικός δασοκομίας
3151010000000	Τεχνικός εφαρμοσμένης μηχανικής σκαφών
3152003000016	Πιλότος δεύτερου σκάφους
3152003200016	Πιλότος τρίτου σκάφους
3152010000000	Αξιοματικός καταστρώματος πλοίων
3152020000000	Πλοηγός
3152030000000	Καπετάνιος σκαφών θαλάσσης

3152040000013	Καπετάνιος ρυμουλκού πλοίου
3152050000013	Καπετάνιος
3152060000013	Πηδαλιούχος
3153010000000	Κυβερνήτης συγκυβερνήτης αεροσκάφους
3153020000000	Πιλότος ελικοπτέρων
3154010000000	Ελεγκτής εναέριας κυκλοφορίας
3155010000000	Τεχνικός ασφάλειας εναέριας κυκλοφορίας
3211000700016	Τεχνικός απεικόνιση
3211010000000	Θεράπων ιατρός ακτινολόγος
3211020000000	Χειριστής ηλεκτροκαρδιογραφικού εξοπλισμού
3211030000000	Χειριστής ηλεκτροεγκεφαλογράφου
3211060000000	Βοηθός ιατρού
3211070000000	Υπερηχογράφος
3211080000000	Βοηθός ακτινολόγου
3211190000000	Τεχνολόγος πυρηνικής ιατρικής
3212010000000	Τεχνικός ιατρικών εργαστηρίων
3212020000000	Τεχνικός εργαστηρίων παθολογίας
3212040000000	Τεχνικός εργαστηρίων οφθαλμικής
3213010000000	Τεχνικός εργαστηρίων φαρμακολογίας
3213020000000	Τεχνικός φαρμακευτικής
3213050000000	Βοηθός φαρμακείων (ειδικευόμενος)
3214010000000	Τεχνικός ιατρικής προσθετικής
3214020000000	Τεχνικός οδοντικής προσθετικής
3214030000000	Κατασκευαστής χειρουργικών συσκευών
3221010000000	επαγγελματίας νοσηλεύτης
3221030000000	Νοσοκόμος/-α επιχείρησης
3221040000000	Ιδιωτική νοσοκόμα
3221050000000	Νοσοκόμος/-α σχολείου
3221060000000	Νοσοκόμος/-α ασθενοφόρων
3222010000000	Βοηθός μαιάς
3230010000000	Βοηθός επαγγελματία παραδοσιακής ή συμπληρωματικής ιατρικής
3240010000000	Τεχνικός κτηνιάτρου
3240020000000	Εργάτης/-τρια τεχνητής γονιμοποίησης
3240140000000	Εμβολιαστής κτηνιατρικής
3251010000000	Βοηθός οδοντιάτρου
3251020000000	Οδοντίατρος - Υγιεινολόγος
3252010000000	Τεχνικός Ιατρικών αρχείων ή πληροφοριών υγείας
3253010000000	Κοινωνικός λειτουργός
3254010000000	Οπτικός που εκτελεί συνταγές
3255010000000	Βοηθός φυσιοθεραπευτή
3255030000000	Φυσιοθεραπευτής/-τρια που κάνει χειρομαλάξεις
3255040000000	Μασέρ
3256010000000	Ιατρικός βοηθός

3256020000000	Βοηθός αναισθησιολόγου
3256030000000	Βοηθός παθολόγου
3257010000000	Περιβαλλοντικός/-ή επιθεωρητής/-τρια
3257020000000	Επιθεωρητής υγιεινής ή ασφάλειας της εργασίας
3257030000000	Επιθεωρητής εργασίας
3257040000000	Κτηνιατρικός επιθεωρητής
3257180000000	Υγειονομικός επιθεωρητής
3257190000000	Επιθεωρητής αερίου εγκαταστάσεων ηλεκτρικής ενέργειας υδάτινων έργων
3257210000013	Ελεγκτής ποιότητας ασφάλειας και υγείας
3257990000000	Επιθεωρητής ποιότητας για όλα τα άλλα
3258010000000	Νοσοκόμος ασθενοφόρου
3259070000000	Ψυχοθεραπευτής
3311030000000	Μεσίτης Επενδύσεων
3311050000000	Χρηματιστής/-τρια μετοχών
3311060000000	Σύμβουλος επενδύσεων
3312010000000	Πιστωτικός αναλυτής
3312020000000	Προσωπικός οικονομικός σύμβουλος
3312030000000	Υπεύθυνος χορήγησης δανείου
3313000200016	Διαχειριστής εθνικού λογαριασμού
3313000900016	Διαχειριστής περιφερειακού λογαριασμού
3313010000000	Διευθυντής λογιστής για ιδιώτες
3313030000000	Βοηθός λογιστή
3313040000000	Λογιστής/-τρια καταστιχογράφος
3313060000000	Εκτιμητής/-τρια κόστους
3313070000000	Διαχειριστής μισθοδοσίας και προσωπικού
3313990000000	Διευθυντής λογιστικών για όλους τους άλλους πελάτες
3314010000000	Τεχνικός στατιστικής
3314020000000	Διευθυντής στατιστικών δεδομένων
3314030000000	Τεχνικός μαθηματικών
3315010000000	Εκτιμητής επιχειρήσεων
3315020000000	Εκτιμητής ζημίας
3315030000000	Εκτιμητής ακινήτων
3315050000000	Εκτιμητές ασφαλιστικής απαίτησης
3321000000000	Ασφαλειομεσίτης/-τρια
3321010000000	Ασφαλιστικός αντιπρόσωπος
3321020000000	Υπάλληλος ασφαλιστικής
3322000000000	Εμπορικός αντιπρόσωπος
3322010000000	Διευθυντής μεταπώλησης
3322020000000	Πωλητής/-τρια αυτοκινήτων
3322050000000	Εμπορικός αντιπρόσωπος αγροτικών προϊόντων
3322060000000	Εμπορικός αντιπρόσωπος χημικών προϊόντων
3322070000000	Εμπορικός αντιπρόσωπος πολιτικής μηχανικής
3322080000000	Εμπορικός αντιπρόσωπος εξοπλισμού υπολογιστών ή εξαρτημάτων

3322090000000	Εμπορικός αντιπρόσωπος για κατασκευές κτηρίων
3322100000000	Εμπορικός αντιπρόσωπος για εξοπλισμούς κατασκευών ή εξαρτημάτων
3322110000000	Εμπορικός αντιπρόσωπος για δραστηριότητες εγκατάστασης στη κατασκευή
3322120000000	Εμπορικός αντιπρόσωπος εκπαιδευτικού υλικού
3322130000000	Εμπορικός αντιπρόσωπος ηλεκτρικών συσκευών ή εξαρτημάτων
3322140000000	Εμπορικός αντιπρόσωπος χρηματοοικονομικών προϊόντων
3322150000000	Εμπορικός αντιπρόσωπος τροφίμων ποτών προϊόντων καπνού
3322160000000	Εμπορικός αντιπρόσωπος υαλικών προϊόντων
3322170000000	Εμπορικός αντιπρόσωπος μηχανών συσκευών οχημάτων
3322180000000	Εμπορικός αντιπρόσωπος μεταλλικών προϊόντων σχεδιασμός μετάλλων
3322210000000	Εμπορικός αντιπρόσωπος ενδυμάτων δερμάτινων ειδών
3322220000000	Εμπορικός αντιπρόσωπος καουτσούκ πλαστικών προϊόντων
3322230000000	Εμπορικός αντιπρόσωπος τεχνικών προϊόντων
3322240000000	Διευθυντής λογιστής για πελάτες χονδρικής πώλησης
3322990000000	Εμπορικός αντιπρόσωπος όλα τα άλλα προϊόντα
3323000000000	Αγοραστής
3323010000000	Προμηθευτής αγροτικών προϊόντων
3323020000000	Προμηθευτής Χημικών προϊόντων
3323030000000	Προμηθευτής εξοπλισμών για υπολογιστές
3323040000000	Προμηθευτής εκπαιδευτικών υλικών
3323050000000	Προμηθευτής φαρμακευτικών προϊόντων
3323060000000	Προμηθευτής τεχνικών προϊόντων
3324010000000	Εμπορευματομεσίτης
3324020000000	Έμπορος αερίου ηλεκτρικής ενέργειας ή καυσίμων
3324040000000	Μεσίτης εμπορευμάτων
3324050000000	Έμπορος ζώων
3324060000000	Μεσίτης πλοίων ή μεσίτης αποστολών
3331010000000	Μεσάζων εκτελωνισμού
3332010000000	Διοργανωτής συνεδρίων ή διάφορων συμβάντων
3332030000000	Διοργανωτής ταξιδιού
3333010000000	Υπάλληλος εργασίας
3333030000000	Εργολάβος εργασίας
3333040000000	Πράκτορας καλλιτεχνών
3333050000000	Μάνατζερ αθλητών
3334000100016	Επόπτης/-τρια κατοικιών
3334010000000	Κτηματομεσίτης
3334020000000	Κτηματομεσίτης ή Αντιπρόσωπος ιδιοκτησίας
3339010000000	Εκπλειστηριαστής δημοπράτης
3339020000000	Αντιπρόσωπος διπλωμάτων ευρεσιτεχνίας
3341010000000	Αρχιεπόπτης ταμείων γκισέ
3341020000000	Αρχιεπόπτης υπαλλήλων γραφείου
3341030000000	Αρχιεπόπτης εργαζομένων εσωτερικών γραφείων
3341040000000	Διευθυντής γραφείου

3342010000000	Γραμματέας δικηγορικού γραφείου
3343010000000	Γραμματέας διοικητικού γραφείου
3343020000000	Γραμματέας διευθυντή
3343040000000	Προσωπικός βοηθός
3343050000000	Γραμματέας έργου
3343060000000	Εκτελεστικός βοηθός
3344010000000	Ιατρικός/-ή γραμματέας
3344010127600	Οδοντιατρικός γραμματέας
3351010000000	Επιθεωρητής/-τρια τελωνείου
3351020000000	Συνοριοφύλακας
3351030000000	Ανώτερος υπάλληλος γραφείου μετανάστευσης
3351140000000	Αστυνομικός ελεγκτής διαβατηρίων
3352010000000	Ανώτερος υπάλληλος κυβερνητικού φόρου
3352020000000	Συλλέκτης κεφαλαίων
3352030000000	Φορολογικός σύμβουλος
3352040000000	Φορολογικός επιθεωρητής
3353010000000	Εργαζόμενος προγράμματος απόφασης επιλεξιμότητας
3353020000000	Ελεγκτής επιλεξιμότητας κυβερνητικών προγραμμάτων
3354010000000	Κυβερνητικός εξουσιοδοτημένος ανώτερος υπάλληλος
3354020000000	Εξουσιοδοτημένος ανώτερος υπάλληλος
3354130000000	Ανώτερος υπάλληλος έκδοσης διαβατηρίων
3354140000000	Εξουσιοδοτημένος ανώτερος υπάλληλος επιχειρησιακών αδειών
3354150000000	Εξουσιοδοτημένος ανώτερος υπάλληλος αδειοδότησης οικοδόμησης κτηρίου
3355010000000	Επιθεωρητής/-τρια αστυνομίας
3355020000000	Αστυνομικός ντετέκτιβ
3355030000000	Αρχιεπίτοπτης επιθεωρητών ή αστυνομικών ντετέκτιβ
3355040000000	Πράκτορας αστυνομικής έρευνας
3355050000000	Ιδιωτικός/-ή αστυνομικός ντετέκτιβ
3359003100016	Επίσημος καταχωρητής
3359010000000	Ελεγκτής αυτοκινήτων και άλλων οχημάτων
3359020000000	Επιθεωρητής κυβερνητικής ιδιοκτησίας
3359040000000	Επιθεωρητές βαρών ή μέτρων
3359060000000	Επιθεωρητές λιμένων αερολιμένων σιδηροδρόμων
3359070000000	Επιθεωρητής γεωργίας
3359990000000	Επιθεωρητής κ.α
3411010000000	Δικαστικός κλητήρας
3411020000000	Υπάλληλος γραμματείας δικαστηρίου
3411030000000	Νομικός υπάλληλος
3411030127600	Παρανομικός
3411040000000	Βοηθός επαγγελματία νομικού τομέα
3412007400016	Οικιστικός μέντορας
3412030000000	Ανώτερος υπάλληλος εκπαιδευτικής ευημερίας
3412140000000	Υπάλληλος κοινοτικών υπηρεσιών

3412990000000	Βοηθοί κοινωνικών λειτουργών όλα τα άλλα
3413010000000	Θρησκευτικός εργαζόμενος
3413020000000	Στρατιώτης Σωτηρίας
3413030000000	Θρησκευτικός Θεραπευτής
3421020000000	Επαγγελματίας αθλητής
3422010000000	Προπονητής αθλημάτων
3422020000000	Διαιτητές αθλημάτων
3422030000000	Διαιτητής
3422040000000	Εκπαιδευτής σκι
3422050000000	Δάσκαλος κολύμβησης
3423000200016	Βοηθός κινουμένων σχεδίων
3423010000000	Εκπαιδευτής φυσικής κατάστασης
3423020000000	Δάσκαλος ιππασίας
3423030000000	Εργαζόμενος προγραμμάτων αναψυχής αθλητισμού
3423040000000	Εξωτερικός ξεναγός περιπέτειας
3423070000000	Εργαζόμενος προγράμματος αναψυχής για τα παιδιά
3423080000000	Εργαζόμενος προγράμματος αναψυχής για τους ηλικιωμένους
3423090000000	Εργαζόμενος προγράμματος αναψυχής για άτομα με ειδικές ανάγκες
3423100000000	Εργαζόμενος προγράμματος αναψυχής για τον ελεύθερο χρόνο διακοπές
3431001400018	Φωτογράφος δημοσιογραφίας
3431010000000	Φωτογράφος διαφημίσεων
3431020000000	Φωτογράφος-καλλιτέχνης
3431030000000	Φωτογράφος πορτρέτων γάμων ή άλλων γεγονότων
3431040000000	Φωτογράφος Τύπου
3431990000000	Φωτογράφος κ.α
3432010000000	Αρχιτέκτονας - διακοσμητής εσωτερικών χώρων
3432020000000	Διακοσμητής εσωτερικού χώρου
3432030000000	Διακοσμητής βιτρινών
3432040000000	Διακοσμητής εκθέσεων
3432080000000	Σκηνογράφος σχεδιαστής στάσεων
3432090000000	Έμπορος οπτικών
3433010000000	Τεχνικός γκαλερύ
3433020000000	Τεχνικός μουσείων
3433030000000	Τεχνικός βιβλιοθήκης
3434010000000	Αρχιμάγειρας
3435000100016	Βοηθός σκηνοθέτη κινουμένων σχεδίων
3435030000000	Βοηθός σεναριογράφου
3435040000000	Τεχνικός φωτισμού
3511020000000	Τεχνικός λειτουργιών Τ/Π
3512010000000	Τεχνικός υποστήριξης χρηστών Τ/Π
3513010000000	Τεχνικός δικτύων υπολογιστών
3513020000000	Τεχνικός συστημάτων υπολογιστή
3513030000000	Τεχνικός ελέγχου λογισμικού Τ/Π

3514000400016	Διευθυντής διαδικτύου
3514010000000	Τεχνικός διαδικτύου
3521010000000	Χειριστής ραδιοτηλεοπτικού εξοπλισμού
3521020000000	Χειριστής εξοπλισμού ήχου
3521030000000	Χειριστής κάμερας
3521040000000	Χειριστής δωματίου ελέγχου εξοπλισμού
3521050000000	Χειριστής εξοπλισμού μεταγλωτισμού
3521070000000	Χειριστής φωτισμού και ήχου(σκηνή)
3521100000000	Χειριστής ραδιοφωνικού εξοπλισμού
3521120000000	Χειριστής εξοπλισμού καταγραφής ήχου
3521130000000	Ηχολήπτης
3521140000000	Χειριστής εξοπλισμού στούντιο
3521150000000	Χειριστής μεταφορικού εξοπλισμού
3522010000000	Τεχνικός εφαρμοσμένης μηχανικής τηλεπικοινωνιών
3522020000000	Τεχνικός Ηλεκτρονικών συστημάτων αεροσκαφών
3522030000000	Τεχνικός ραντάρ και σόναρ
4110000200016	Διοικητικός υπάλληλος δασών
4110000300016	Αξιοματικός γης
4110030000000	Υπάλληλος τράπεζας
4110040000000	Υπάλληλος μάρκετινγκ
4110050000000	Υπάλληλος γραφείου
4110060000000	Υπάλληλος προμήθειας
4110070000000	Υπάλληλος δημοσίων σχέσεων
4110090000000	Δημοτικός/-ή υπάλληλος
4120020000000	Γραμματέας πρακτικών
4120040000000	Γραμματέας ομάδας ή τμήματος
4120050000000	Υπάλληλος γραμματείας
4120060000000	Γραμματέας
4120070000000	Βοηθός σύνταξης
4120070127600	Εργαζόμενος σε εκδοτικό οίκο
4120990000000	Γραμματέας όλα τα άλλα
4131000700016	Δακτυλογράφος ή χειριστής μηχανής επεξεργασίας κειμένου
4132010000000	Χειριστής μηχανών εισαγωγής δεδομένων
4211010000000	Ταμίας τράπεζας (γκισέ)
4211020000000	Υπάλληλος γκισέ
4211030000000	Μετατροπέας χρημάτων
4211040000000	Υπάλληλος γκισέ ταχυδρομείου
4212010000000	Πράκτορας στοιχημάτων
4212020000000	Κρουπιέρης
4212030000000	Υπάλληλος στοιχημάτων
4212040000000	Εργαζόμενος σε καζίνο
4212050000000	Πράκτορας όλων των στοιχημάτων
4213010000000	Ενεχυροδανειστής

4213020000000	Δανειστής χρηματικού ποσού
4214010000000	Εισπράκτορας χρεών μισθωμάτων ή μετρητών
4214020000000	Υπάλληλος λογαριασμών
4221020000000	Πωλητής/-τρια αεροπορικών ταξιδιών
4221040000000	Σύμβουλος ταξιδιού
4222010000000	Υπάλληλος κέντρου πληροφοριών επαφών
4222020000000	Τηλεφωνητής εισερχομένων κλήσεων
4222030000000	Υπάλληλος ενημέρωσης πελατών
4222040000000	Αντιπρόσωπος υπηρεσιών πελατών
4222050000000	Τηλεφωνητής κέντρου έκτακτων αναγκών
4223001100016	Χειριστής νοσηλευτικών κλήσεων
4223010000000	Χειριστής τηλεφωνικών κέντρων
4223020000000	Τηλεφωνητής
4224010000000	Ρεσεψιονίστ ξενοδοχείου
4225010000000	Υπάλληλος ενημέρωσης πελατών
4226010000000	Υπάλληλος υποδοχής
4226020000000	Γραμματέας συνεργείου
4226030000000	Υπάλληλος υποδοχής τηλεφωνητής
4226040000000	Υπάλληλος ενοικιαζόμενων σπιτιών διαμερισμάτων
4226050000000	Υπάλληλος γραφείου ενοικίασης οδικών και θαλάσσιων οχημάτων
4226990000000	Μισθωτός Υπάλληλος όλα τα άλλα προϊόντα
4227000200016	Ερευνητής επισκόπησης ή έρευνα αγοράς
4229000200016	Διαχειριστής οικίας – Βοηθός/Αναπληρωτής
4229000400016	Βοηθός στέγασης
4229000500016	Λειτουργός στέγασης
4229000600016	Βοηθός Γειτονίας
4229000700016	Διευθυντής Γειτονίας
4229000800016	Ανώτερος υπάλληλος Γειτονίας
4229001100016	Εργαζόμενοι έργου
4229001200016	Υπεύθυνος Ανάκαμψης
4229001300016	Κατοικίες Warden/Διευθυντής Σχεδίου
4229001400016	Υποστήριξη Εργαζόμενων
4229001500016	Αρχηγός Ομάδας
4229001600016	Εργαζόμενος Υποστήριξης Μίσθωσης
4229020000000	Υπάλληλος πληροφοριών πελατών
4311010000000	Υπάλληλος λογιστικών
4311020000000	Υπάλληλος λογιστικής (τήρησης βιβλίων)
4311030000099	Υπάλληλος κ.α
4311040000000	Υπάλληλος τιμολογίων
4311050000000	Υπάλληλος νέων λογαριασμών
4312010000000	Υπάλληλος στατιστικής
4312020000000	Υπάλληλος χρηματοδότησης-οικονομικών
4312030000000	Υπάλληλος ασφαλιστικής εταιρείας

4312040000000	Ασφαλιστικός υπάλληλος
4312050000000	Εκτιμητής αποζημιώσεις
4312060000000	Εγκριτής πίστωσης
4312070000000	Υπάλληλος πιστώσεων
4312090000000	Υπάλληλος υποθηκών
4312100000000	Υπάλληλος φορολόγησης
4312110000000	Υπάλληλος μεσιτικού γραφείου
4313010000000	Υπάλληλος μισθοδοσίας
4321010000000	Υπάλληλος αποθεμάτων υπάλληλος αποθηκών εμπορευμάτων
4321020000000	Υπάλληλος υπεύθυνος/-η για παραγγελίες
4321030000000	Εργαζόμενος διοικητικών μεριμών
4321040000000	Υπάλληλος ζύγισης
4321050000000	Υπάλληλος μεταφορών τραίνων
4321060000013	Φύλακας αποθήκης
4322010000000	Υπάλληλος παραγωγής
4322020000000	Υπάλληλος προγραμματισμού υλικών και παραγωγής
4322030000000	Υπάλληλος προγραμματισμού υλικών
4322050000000	Υπάλληλος προγραμματισμού μεταφορών
4322060000000	Υπάλληλος σχεδιασμού προγράμματος οικοδομής
4322160000000	Υπάλληλος σχεδιασμού παραγγελιών
4323010000000	Υπάλληλος οδικών μεταφορών
4323020000000	Υπάλληλος αεροπορικών μεταφορών
4323030000000	Πράκτορας μεταφορών πλοίων
4411010000000	Υπάλληλος βιβλιοθήκης
4412001200016	Υπάλληλος δημοσιεύσεων
4412010000000	Υπάλληλος ταξινόμησης ή διανομής
4412030000000	Υπάλληλος ταχυδρομείου χειριστής μηχανής ταχυδρομείου
4412040000000	Υπάλληλος ταχυδρομείου
4413010000000	Υπάλληλος κωδικοποίησης
4413020000000	Διορθωτής κειμένων
4414010000000	Υπάλληλος βοήθειας συμπλήρωσης αίτησης
4415010000000	Υπάλληλος αρχειοθέτησης
4416010000000	Υπάλληλος προσωπικού
4416020000000	Υπάλληλος σχεδιασμού προγράμματος εργασίας
4419010000000	Υπάλληλος Διαφήμισης
5111010000000	Φροντιστής αεροσκάφους
5111020000000	Υπάλληλος αερολιμένα
5111030000000	Αεροσυνοδός (γυναίκα)
5111040000000	Διαχειριστής σε ένα σκάφος
5111050000000	Επιστάτης τραίνων
5111060000013	Ελεγκτής πύλης
5112020000000	Σταθμάρχης
5112030000000	Επιθεωρητής εισιτηρίων στο τραίνο τραμ μετρόλεωφορείο

5112040000000	Υπάλληλος κυκλοφορίας σιδηροδρομικών σταθμών λεωφορείων
5112050000000	Υπάλληλος κυκλοφορίας στο τρένο τραμ μετρό λεωφορείο
5113010000000	Ταξιδιωτικός ξεναγός
5113020000000	Οικοδέσποινα/ υπεύθυνη για τις διακοπές
5113030000000	Ξεναγός μουσείων
5120020000000	Διευθυντής υποκαταστήματος ταχείας εστίασης
5120030000000	Αρχιεπόπτης εργαζομένων στην προετοιμασία φαγητού
5120040000000	Εργαζόμενος προετοιμασιών τροφίμων
5120050000000	Μάγειρας ιδρύματος
5120060000000	Μάγειρας εστιατορίου
5120070000000	Μάγειρας πλοίου
5120080000000	Αρχιεπόπτης σερβιτόρων
5120100000000	Μάγειρας κινέζικου φαγητού
5120120000000	Μάγειρας γιαπωνέζικου φαγητού
5120140000000	Μάγειρας ινδικού φαγητού
5120150000000	Μάγειρας λατινοαμερικάνικου φαγητού
5120160000000	Μάγειρας ινδονησιακού φαγητού
5120990000000	Μάγειρας για όλα τα υπόλοιπα
5131000800016	Σερβιτόρος ή σερβιτόρα
5131010127600	Αρχισερβιτόρος
5131030000000	Σερβιτόρος φαγητού (όχι σ' εστιατόρια)
5131040000000	Οικοδεσπότης-ισσα (υποδοχέας)
5131050000000	Σερβιτόρος φαγητού εστιατορίου
5131050000013	Βοηθός διατροφολόγου
5132010000000	Μπάρμαν
5141010000000	Κομμωτής
5141020000000	Κουρέας
5141030000000	Κατασκευαστής περουκών
5142010000000	Αισθητικός
5142020000000	Μακιγιέρ/-έξ
5142030000000	Αισθητικός καλλωπισμού χεριών και νυχιών (μανικιουρίστας)
5142040000000	Αισθητικός ποδολογίας (πεντικιουρίστας)
5142060000000	Υπεύθυνος λουτρού ή σάουνας
5142160000000	Σύμβουλος αδυνατίσματος
5151010000000	Αρχιεπόπτης εργαζομένων οικοκυρικής
5151020000000	Οικονόμος στα ξενοδοχεία τα γραφεία ή άλλα ιδρύματα
5152010000000	Οικονόμος
5152020000000	Αρχιπληρέτης
5153010000000	Επιστάτης Κτιρίου
5153010127600	Επιστάτης (ιδιωτικός τομέας)
5153020000000	Νεκροθάφτης
5153030000000	Θυρωρός κτιρίων
5161010000000	Αστρολόγος μελλοντολόγος ή σχετικός εργαζόμενος

5162010000000	Καμαριέρης θαλαμηπόλος υπηρετής
5163010000000	Διευθυντής υπηρεσιών κηδεύας
5163020000000	Βαλσαμωτής
5163030000000	Εργαζόμενος κηδείων
5164010000000	Ζωοτρόφος κατοικίδιων
5164120000000	Φροντιστής ζώων (όχι στα αγροκτήματα)
5164130000000	Εκπαιδευτής ζώων
5164140000000	Κτηνιατρική βοήθεια
5164150000000	Φροντιστής εργαστηριακών ζώων
5164160000000	Ιπποκόμος
5165020000000	Εξεταστής οδηγικής ικανότητας
5165030000000	Δάσκαλος σχολής οδηγών
5169020000000	Εργαζόμενος υπηρεσιών διαμονής και πρωϊνού
5169050000000	Φύλακας κατοικίας
5169990000000	Εργαζόμενος για άλλες προσωπικές υπηρεσίες
5211010000000	Πωλητής πάγκου περιπτεράς
5211020000000	Πωλητής/-τρια σε υπαίθρια αγορά
5212010000000	Πλανόδιος πωλητής (φαγώσιμων προϊόντων)
5221001100016	Πωλητής πατσά
5221020000000	Καταστηματούχος λιανικής πώλησης γεωργικών ειδών κατοικίδιων ζώων και λουλουδιών
5221050000000	Καταστηματούχος εξοπλισμού κατασκευών ή εξαρτημάτων
5221060000000	Καταστηματούχος καταναλωτικών ηλεκτρονικών ειδών οικιακού εξοπλισμού
5221070000000	Καταστηματούχος φαρμακείου
5221080000000	Καταστηματούχος τροφίμων ποτών προϊόντων καπνού
5221090000000	Καταστηματούχος κοσμημάτων ειδών πολυτελείας
5221110000000	Καταστηματούχος εφημερίδων βιβλίων μουσικής βίντεο παιχνιδιών
5221120000000	Καταστηματούχος ενδυμάτων δερμάτινων ειδών
5221140000000	Καταστηματούχος αθλητικού εξοπλισμού προϊόντων αναψυχής
5221150000000	Διαχειριστής-υπεύθυνος συνεργείου
5221160000000	Μανάβης έμπορος φρούτων
5221170000000	Παντοπώλης
5221180000000	Γαλατάς
5221190000000	Καταστηματούχος / επόπτης σούπερ μάρκετ
5221200000000	Καταστηματούχος εξαρτημάτων αυτοκινήτων ή καυσίμων
5221210000000	Αρχιεπόπτης σούπερ μάρκετ
5221990000000	Καταστηματούχος όλα τα άλλα
5222000300016	Επόπτης βενζινάδικου
5222010000000	Αρχιεπόπτης καταστημάτων γεωργικών ειδών ζώων και ανθών
5222020000000	Αρχιεπόπτης καταστήματος εξαρτημάτων αυτοκινήτων και καυσίμων
5222040000000	Αρχιεπόπτης καταστημάτων κατασκευής εξοπλισμών ή εξαρτημάτων
5222050000000	Αρχιεπόπτης καταστημάτων ηλεκτρονικών ειδών σπιτιού
5222060000000	Αρχιεπόπτης φαρμακείου

5222070000000	Αρχιεπόπτης καταστημάτων φαγητού αφεψημάτων ειδών καπνιστού
5222080000000	Αρχιεπόπτης καταστημάτων κοσμημάτων ειδών πολυτελείας
5222100000000	Αρχιεπόπτης καταστημάτων εφημερίδων βιβλίων μουσικής βίντεο παιχνιδιών
5222110000000	Αρχιεπόπτης καταστημάτων ειδών ένδυσης
5222130000000	Αρχιεπόπτης καταστημάτων αθλητικών ειδών ελεύθερου χρόνου
5222990000000	Αρχιεπόπτης καταστήματος όλα τα άλλα
5223010000000	Βοηθός πωλήσεων λιανικής πώλησης γεωργικών ειδών κατοικίδιων ζώων και λουλουδιών
5223040000000	Βοηθός πωλήσεων εξοπλισμού κατασκευών ή εξαρτημάτων
5223050000000	Βοηθός πωλήσεων καταναλωτικών ηλεκτρονικών ειδών οικιακού εξοπλισμού
5223060000000	Βοηθός πωλήσεων φαρμακείου
5223070000000	Βοηθός πωλήσεων τροφίμων ποτών προϊόντων καπνού
5223070127600	Κρεοτοπώλης
5223080000000	Βοηθός πωλήσεων κοσμημάτων ειδών πολυτελείας
5223100000000	Βοηθός πωλήσεων εφημερίδων βιβλίων μουσικής βίντεο παιχνιδιών
5223110000000	Βοηθός πωλήσεων ενδυμάτων δερμάτινων ειδών
5223130000000	Βοηθός πωλήσεων αθλητικού εξοπλισμού προϊόντων αναψυχής
5223150000000	Βοηθός πωλήσεων εξαρτημάτων αυτοκινήτων ή καυσίμων
5223160000000	Βοηθός πωλήσεων σούπερ μάρκετ πολυκαταστήματος
5223170000000	Υπάλληλος πωλήσεων
5223990000000	Βοηθός πωλήσεων όλα τα άλλα
5230010000000	Υπάλληλος εισιτηρίων και ταμίας
5230020000000	Χειριστής συστήματος ελέγχου
5230020127600	Ταμείο καταστήματος
5230040000000	Υπάλληλος κράτησης εισιτηρίων
5241010000000	Μανεκέν
5242010000000	Υπάλληλος επίδειξης προϊόντων
5243010000000	Πωλητής κατ' οίκον πλασιέ
5244010000000	Τηλεφωνητής εξερχομένων κλήσεων
5244010000099	Υπάλληλος τηλεφωνικού κέντρου
5245010000000	Υπάλληλος αντλίας βενζίνης
5245120000000	Υπάλληλος Μαρίνας
5246010000000	Υπάλληλος σίτισης σε καφετέρια ή εστιατόριο
5246020000000	Υπάλληλος σίτισης σε ψυλικάτζιδικό
5246030000013	Σερβιτόρος σε καφετέρια
5249010000000	Οδηγός-πωλητής
5249020000000	Προωθητής προϊόντων
5311010000000	Παιδοκόμος
5311020000000	Υπεύθυνος φύλαξης παιδιών (baby sitter)
5311040000000	Νοσοκόμα βρεφικών σταθμών
5311150000000	Παιδοκόμος για τις ώρες εκτός σχολείου
5311160000000	Παραμάνα
5311170000000	Εργαζόμενος οικογενειακής ημερήσιας φροντίδας

5311180000000	Φύλακας νήπιων
5312010000000	Βοηθός καθηγητή
5312020000000	Συνοδός μαθητών
5312030000000	Προσχολική βοηθός
5321002300016	Επίκουρος Κατοικίας
5321020000000	Βοηθός νοσοκόμου(κλινική ή νοσοκομείο)
5321040000000	Εργαζόμενος μαιευτικής φροντίδας μαία
5321130000000	βοηθός ηλικιωμένων
5321140000000	Βοηθός ατόμων με ειδικές ανάγκες
5321160000000	Ψυχιατρικός βοηθός
5322001900016	Κοινωνική λειτουργός
5322010000000	Βοηθός οικιακής φροντίδας
5322020000013	Βοηθός κατ' οίκον
5329010000000	Αρχιεπόπτης εργαζομένων προσωπικής φροντίδας
5329020000000	Βοηθός φαρμακείου
5329150127600	Νοσοκόμος νοσοκομείων
5329160127600	Συνοδός πρώτων βοηθειών
5411010000000	Πυροσβέστης
5411020000000	Αρχιπυροσβέστης
5411030000000	Πυροσβέστης δάσους
5412010000000	Αστυνομικός
5412020000000	Εθνικός αστυνομικός
5412030000000	Τοπικός αστυνομικός
5412040000000	Αρχιφύλακας
5412050000000	Αστυφύλακας
5412060000000	Τροχονόμος
5412070000000	Αστυνομικός διέλευσης λιμένων ή σιδηροδρόμου
5413010000000	Δεσμοφύλακας
5413020000000	Αρχιδεσμοφύλακας
5414010000000	Φρουρός ασφάλειας
5414020000000	Αντιπτέραρχος
5414030000000	Αρχιεπόπτης εργαζομένων υπηρεσιών προστασίας
5414040000000	Επιθεωρητής πόλης
5414040127600	Φρουρός
5414050000000	Υπάλληλος καταστημάτων ή εμπορικών κέντρων
5414060000000	Θυρωρός
5414070000000	Φύλακας βιομηχανικής ζώνης
5414080000000	Σωματοφύλακας
5414180000000	Υπάλληλος μουσείου
5414190000000	Πορτιέρης
5419010000000	Τροχονόμος δημοτικής αστυνομίας
5419021000000	Φύλακας άγριας ζωής
5419030000000	Ακτοφύλακας

5419040000000	Ναυαγοσώστης
5419050000000	Σχολικός τροχονόμος
5419170327600	Ναυαγοσώστης ακτής
6111010000000	Αγρότης συγκομιδής καλλιέργειας ή λαχανικών
6111020000000	Αρχιεπόπτης εργαζομένων συγκομιδής καλλιέργειας ή λαχανικών
6111030000000	Εργαζόμενος στη συγκομιδή αγροτικών προϊόντων
6112002400016	Παραγωγός φουντουκιού
6112010000000	Αγρότης συγκομιδών δέντρων ή θάμνων
6112030000000	Αμπελουργός
6112050000000	Αρχιεπόπτης εργατών για δέντρα ή θάμνους
6113000400018	Ανθοκόμος
6113000500018	Εργαζόμενος/-η θερμοκηπίου
6113003500018	Καλλιεργητής τριαντάφυλλων
6113020000000	Φυτοκομικός καλλιεργητής
6113020127600	Κηπουρός καλλωπισμού
6113040000000	Κηπουρός (νεκροταφείο)
6113050000000	Αρχιεπόπτης κήπου
6113060000000	Αρχιεπόπτης εργαζομένων φυτοκομίας
6113070000000	Ανθοδέτης
6113080000000	Κηπουρός
6113110000000	Εργάτης γης
6113120000000	Καλλιεργητής ανθέων
6113140000000	Κηπουρός (δημόσια πάρκα)
6113990000000	Καλλιεργητής κηπευτικών κ.α
6114010000000	Γεωργός μικτής καλλιέργειας
6121010000000	Γαλακτοπαραγωγός
6121020000000	Κτηνοτρόφος
6121030000000	Εργάτης κτηνοτροφικής φάρμας
6121040000000	Αγρότης βοοειδών
6121050000000	Ποιμένας
6121060000000	Εκτροφέας αλόγων
6122010000000	Πτηνοτρόφος
6123010000000	Μελισσοτρόφος
6129070000000	Εκτροφέας χοίρων
6129090000000	Επικεφαλής στάβλου
6129990000000	Εκτροφέας κ.α
6210010000000	Εργάτης/-τρια δασοκομίας
6210020000000	Εργάτης υλοτομίας
6210030000000	Εργαζόμενος καυστήρα ξυλάνθρακα ή σχετικών
6210040000000	Δασοφύλακας επαρχίας ή πάρκων
6210050000000	Αρχιεπόπτης εργαζομένων δασονομίας
6210070000000	Δενδροφυτευτής
6210080000000	Φύλακας πάρκων φύσης

6210090000000	Εργαζόμενος ψαθών κόπτης καλαμιών
6210210000000	Υλοτόμος(ρίχνει δένδρα)
6221010000000	Καλλιεργητής φυκιών
6221020000000	Υδατοκαλλιεργητής
6221030000000	Αλιέας θαλασσινών
6221040000000	Ιχθυοτρόφος θαλασσινών
6221990000000	Αλιέας κ.α
6222010000000	Αλιέας εσωτερικών υδάτων
6222020000000	Αλιέας παράκτιων υδάτων
6222030000000	Αρχιεπόπτης εργαζομένων αλιείας
6222110000000	Εργαζόμενος/-η σε ιχθυοκαλλιέργεια
6223010000000	Αλιέας ανοιχτής θαλάσσης
6224010000000	Κυνηγός παγιδευτής θηραμάτων
6310010000000	Καλλιεργητής γεωργός για ίδια κατανάλωση μικροκαλλιεργητής
6320010000000	Κτηνοτρόφος για ίδια κατανάλωση μικροκτηνοτρόφος
6330010000000	Γεωργοκτηνοτρόφοι μεικτών εκμεταλλεύσεων
7111010000000	Χτίστης κτιρίου
7111020000000	Επιδιορθωτής κτιρίων
7112010000000	Πλινθοκτίστης
7112020000000	Κτίστης φραγμών κατασκευής
7112050000000	Χειριστής μηχανήματος κοπής ξύλου
7112060000000	Εργαλειοφορέας
7112070000000	Χειριστής τρυπανιού εδάφους
7112080000000	Τεχνίτης τοποθέτησης πλακιδίων για πεζοδρόμιο
7112190000000	Πλακάς
7113010000000	Λιθοκόπτης πέτρας
7113020000000	Χειριστής τρυπανιού πέτρας
7113030000000	Τεχνίτης κατασκευής πέτρινου δαπέδου
7113050000000	Λίθογράφος
7113060000000	Θραύστης βράχων
7113070000000	Λιθοκτίστης
7114010000000	Σκυροκονιαστής-μπετατζής
7114020000000	Μπετατζής
7114030000000	Τεχνίτης κατασκευής συγκεκριμένων τροχικών προϊόντων
7114040000000	Μπετατζής-χτίστης (ρίχνει τσιμέντο)
7114050000000	Εργάτης μωσαϊκού
7115010000000	Ξυλουργός επιπλοποιός
7115010227600	Εξειδικευμένος εργάτης ξυλουργικής
7115010327600	Ξυλουργός-συγκολλητής
7115020000000	Κτίστης τσιμέντου
7115030000000	Μαραγκός συντήρησης
7115040000000	Επιπλοποιός κουζινών
7115050000000	Επιπλοποιός συναρμολόγησης επίπλων γραφείων

711506000000	Γριλιέρης
711511000000	Καραβομαραγκός (ναυπηγοξυλουργός)
711599000000	Μαραγκός για όλα τα άλλα
711901000000	Χτίστης προκατασκευασμένων σπιτιών
711902000000	Κατεδαφιστής
711904000000	Εργάτης κατεδάφισης
711905000000	Αρχιεπόπτης εργατών
711906000000	Μονταριστής σκαλωσιάς
712101000000	Κατασκευαστής στεγών
712102000000	Τεχνίτης στεγών ασφάλτου
712201000000	Επιστρωτής τάπητα λινέλαιου ή στρώματος δαπέδου
712202000000	Επενδυτής τοίχου επιστρωτής τοίχου
712203000000	Κόπτης-επενδυτής μαρμάρων
712204000000	Κόπτης-επενδυτής μωσαϊκών
712205000000	Επιστρωτής παρκέ ή ξύλινων δαπέδων
712301000000	Γυψοτεχνίτης
712302000000	Εγκαταστάτης γυψοσανίδα κεραμιδιών
712303000000	Σοβατζής
712401000000	Τεχνίτης μονώσεων
712501000000	Τεχνίτης τοποθέτησης υαλοπινάκων
712601000000	Υδραυλικός
712602000000	Συναρμολογητής σωλήνων
7126020127600	Τοποθετητής φυτών
712603000000	Συναρμολογητές κεντρικών αγωγών
712604000000	Εγκαταστάτης σωληνώσεων
712605000000	Χειριστής τρυπανιού ανοιχτής θαλάσσης
712607000000	Εγκαταστάτης λέβητα φυσικού αερίου
712701000000	Εγκαταστάτης ή μηχανικός κλιματιστικού
712703000000	Εγκαταστάτης ή μηχανικός ψύξης ή παγώματος (ψυκτικός)
713101000000	Ελαιοχρωματιστής ή διακοσμητής σπιτιού
713102000000	Βαφέας κατασκευής διά ψεκάσμου
713103000000	Ελαιοχρωματιστής
713104000000	Συντηρητής/-τρια ελαιοχρωματιστές
713105000000	Βαφέας πλοίου
713106000000	Ταπετσιέρης
713107000000	Βαφέας διακόσμησης για γυαλί και κεραμικά
713201000000	Βαφέας διά ψεκάσμου οχημάτων
713202000000	Στιλβωτής κατασκευασμένων αντικειμένων
713203000000	Στιλβωτής μετάλλων
713301000000	Καθαριστής εξωτερικής όψης του κτηρίου
713302000000	Λιθογράφος εξωτερικών χώρων
713303000000	Καθαριστής καπνοδόχων
721101000000	Πλάστης μετάλλων

7211020000000	Κατασκευαστής πυρήνων μεταλλουργίας
7211050000000	Χειριστής μηχανών μέτρησης και κοπής μετάλλων
7212020000000	Φλογοκόπτης μετάλλων
7212030000000	Ορειχαλκουργός
7212050000000	Συγκολλητής
7212070000000	Συγκολλητής υλικά μετάλλων
7212080000000	Συγκολλητής συνθετικών προϊόντων
7212090000000	Οξυγονοκολλητής (σμάλτο)
7212990000000	Συγκολλητής κ.α
7212990127600	Κολλητής ηλεκτρικών προστατευτικού αερίου
7213010000000	Εργάτης/-τρια φύλλων μετάλλου
7213020000000	Εργαζόμενος χύτευσης μετάλλων στη ναυπηγική
7213030000000	Επισκευαστής σκελετού αυτοκινήτου λαμαρινάς
7213040000000	Χαλκουργός φαναρτζής
7213170000000	Σιδεράς λεβητών
7214010000000	Προσαρμοστής μεταλλικών ελασμάτων και μεταλικών πλακών σε κτήριο
7214030000000	Κατασκευαστής φραχτών
7214040000000	Σιδεράς
7215010000000	Τεχνίτης συναρμολόγησης
7215020000000	Συγκολλητής
7215030000000	Χειριστής μηχανήματος σύρματος
7215040000000	Εργαζόμενος καλωδίων γεφυρών
7221010000000	Σιδηρουργός σιδεράς
7221020000000	Χειριστής πρέσσας κατεργασίας σιδήρου
7221030000000	Εργαζόμενος χυτηρίων τροχιστής μετάλλων
7221040000000	Πεταλωτής
7222010000000	Κατασκευαστής εργαλείων
7222020000000	Επιγραφοποιός μετάλλων
7222030000000	Κατασκευαστής χυτηρίων μετάλλων
7222040000000	Κλειδαράς Επισκευαστής ασφαλείας
7222050000000	Οπλοποιός-οπλουργός
7222060000000	Κατασκευαστής καλουπιών
7223010000000	Χειριστής торναδόρου
7223020000000	Ρυθμιστής εργαλειομηχανής ή ρυθμιστής-χειριστής εργαλειομηχανής
7223030000000	Χειριστής ή ασκούμενος τρυπανιού μετάλλων
7223040000000	Χειριστής μηχανής χύτευσης μετάλλων
7223050000000	Συσκευαστής προϊόντων μετάλλων
7223060000000	Χειριστής τρυπανιών
7223070000000	Χειριστής εργαλειομηχανής
7224010000000	Χειριστής μεταλλικών λειαντικών τροχών σιλιβωτές μετάλλων ή τροχιστές εργαλείων
7224020000000	Ακονιστής τροχιστής μετάλλων
7231010000000	Εγκαταστάτης και επισκευαστής τζαμιών αυτοκινήτου
7231020000000	Μηχανικός λεωφορείων

7231030000000	Μηχανικός αυτοκινήτων
7231040000000	Μηχανικός ελαστικών αυτοκινήτων
7231050000000	Μηχανικός κινητήρων ντίζελ
7231060000000	Αρχιεπόπτης μηχανικών εγκαταστατών ή επισκευαστών
7231090000000	Μηχανικός μοτοποδηλάτου ή σκούτερ
7231100000000	Μηχανικός μοτοσικλετών
7231110000000	Τεχνίτης μηχανοκίνητων κινητήρων
7231120000000	Μηχανικός φορτηγών
7231120127600	Μηχανικός κινητήρων οχημάτων
7231130000000	Συντονιστής μηχανών οχημάτων
7231140000000	Ο/Η φύλακας οχημάτων
7232030000000	Μηχανικός μηχανών αεροσκαφών
7232050000000	Επίγειος μηχανικός αεροσκαφών
7232060000000	Μηχανικός αεροσκαφών
7233000200016	Μηχανικός συντήρησης εξοπλισμού αερίου
7233000300016	Μηχανικός εξοπλισμού αερίου
7233000400016	Μηχανικός και ειδικός αερίου
7233002800016	Μονταριστής τουρμπίνων
7233010000000	Εγκαταστάτης γεωργικών μηχανημάτων
7233020000000	Μηχανικός γεωργικών μηχανημάτων
7233030000000	Μηχανικός για μηχανές κατασκευής
7233040000000	Μηχανικός μηχανής βενζίνης ή πετρελαίου (όχι σε μηχανοκίνητα οχήματα)
7233050000000	Ανυψωτής-εγκαταστάτης βιομηχανικών μηχανημάτων
7233060000000	Μηχανικός βιομηχανικών μηχανημάτων
7233070000000	Εφαρμοστής μεταλλουργικών μηχανημάτων
7233080000000	Μηχανικός μηχανημάτων μεταλλείας
7233090000000	Εφαρμοστής μηχανημάτων γραφείου
7233100000000	Λιπαντής μηχανημάτων
7233110000000	Μηχανικός συντήρησης εγκαταστάσεων
7233120000000	Μηχανικός μηχανημάτων εκτύπωσης
7233130000000	Μηχανικός σκαφών
7233140000000	Μηχανικός μηχανημάτων κλωστοϋφαντουργικών προϊόντων
7233160000000	Εγκαταστάτης κτηνοτροφικών μηχανημάτων
7233170000000	Μηχανικός κτηνοτροφικών μηχανημάτων
7233180000000	Εγκαταστάτης μηχανημάτων στη βιομηχανία χαρτιού
7233190000000	Μηχανικός συντήρησης τραίνου και σιδηροδρομικών υπηρεσιών
7233200000000	Μηχανικός συντήρησης τραμ μετρό
7233210000000	Τεχνικός εγκατάστασης ή συντήρησης μεταφορικού μίαντα
7234010000000	Μηχανικός ποδηλάτων
7234020000000	Επισκευαστής αναπηρικών καρεκλών
7311010000000	Κατασκευαστής οργάνων ακρίβειας
7311030000000	Κατασκευαστής ρολογιών
7311040000000	Επισκευαστής ρολογιών

7311050000000	Κατασκευαστής οργάνων
7311060000000	Επισκευαστής οργάνων
7311070000000	Κατασκευαστής φωτογραφικού εξοπλισμού
7311080000000	Ζυγιστής
7311100000000	Επιδιορθωτής ρολογιών χειρός
7311110000000	Κατασκευαστής ρολογιών χειρός
7311120000000	Επιδιορθωτής φωτογραφικού εξοπλισμού και κάμερας
7312010000000	Κατασκευαστής μουσικών οργάνων
7312020000000	Χορδιστής μουσικών οργάνων
7313020000000	Χρυσόχοος αργυροχόος
7313030000000	Κόπτης διαμαντιών
7314010000000	Αγγειοπλάστης
7314020000000	Τεχνίτης τροχίσματος
7315010000000	Κόπτης τρίφτης ή πλάστης γυαλιού
7315030000000	Επισμαλτωτής
7315040000000	Φυσητής γυαλιού
7315050000000	Υαλογράφος διακοσμητικού γυαλιού
7315070000000	Στιλβωτής γυαλιού
7315090000000	Τορναδόρος γυαλιού
7315100000000	Εργάτης οπτικού γυαλιού
7316010000000	Επιγραφοποιός
7316020000000	Ζωγράφος διακοσμήσεων ή χαράκτης
7316030000000	Διακοσμητής κεραμικών
7316040000000	Χαράκτης/-τρια γυαλιού με τη μέθοδο γραμμικής οξυγραφίας
7317010000000	Χειροτέχνης ξύλου και σε άλλα συναφή υλικά
7317020000000	Χειροτέχνης στην καλαθοπλεκτική ή τις βούρτσες
7318010000000	Χειροτέχνης στα υφαντικά ή σχετικά υλικά
7318020000000	Χειροτέχνης υφαντής πλέκτης κεντητής
7318030000000	Χειροτέχνης δέρματος
7318040000000	Κατασκευαστής ψεύτικων λουλουδιών
7318050000000	Κατασκευαστής διχτύων
7319900000000	Χειροτέχνης υφάσματος κ.α
7321010000000	Στοιχειοθέτης
7321020000000	Εκδότης γραφείου εργαζόμενος ηλεκτρονικής σελιδοποίησης
7321050000000	Τεχνικός προεκτύπωσης
7322010000000	Τυπογράφος φραγμών
7322020000000	Τυπογράφος χαλιών
7322030000000	Τεχνίτης εκτύπωσης όφσσετ
7322050000000	Μεταξοτύπης
7322060000000	Εκτυπωτής σχεδίων σε υφάσματα
7322070000000	Χειριστής μηχανήματος τυπογραφείου
7322070627600	Χειριστής περιστροφικού εκτυπωτή
7323010000000	Βιβλιοδέτης

7323020000000	Χειριστής μηχανών βιβλιοδεσίας
7323040000000	Τεχνικός φωτογραφικού εργαστηρίου
7411010000000	Ηλεκτρολόγος επισκευών κτηρίου
7411020000000	Τεχνικός υπηρεσιών οικιακών συσκευών
7411040000000	Εγκαταστάτης ή επισκευαστής ανελκυστήρα
7411070000000	Υπεύθυνος εγκατάστασης και συντήρησης κινούμενων σκαλιών
7411080000000	Υπεύθυνος εγκατάστασης ή τεχνικός συστημάτων συναγερμού ασφαλείας ή πυρκαγιάς
7411130000000	Τεχνικός οικιακών συσκευών
7411140000000	Ηλεκτρολόγος σταδίων ή στούντιο
7411990000000	Ηλεκτρολόγος για όλα τα άλλα
7412010000000	Ηλεκτρολόγος μηχανικός ή τεχνίτης
7412040000000	Τεχνικός ηλεκτρονικών συσκευών οικιακής ψυχαγωγίας
7412050000000	Εγκαταστάτης ή μηχανικός θέρμανσης
7412060000000	Υπεύθυνος εγκατάστασης ή επισκευαστής ανεμογεννήτριας
7412070000000	Ηλεκτρολόγος συντήρησης εγκαταστάσεων
7412080000000	Ηλεκτρολόγος τραμ μετρό λεωφορείων
7412090000000	Ηλεκτρολόγος τραίνου σιδηροδρόμων
7412200000000	Ηλεκτρολόγος αεροπλάνων
7412210000000	Μηχανικός ανελκυστήρων
7413010000000	Εργαζόμενος γραμμών ηλεκτρικής ενέργειας (χαμηλής τάσης)
7413020000000	Εγκαταστάτης ή επισκευαστής γραμμών ηλεκτρικής ενέργειας (υψηλής τάσης)
7421010000000	Μηχανικός ηλεκτρονικών ή φροντιστής
7421010127600	Εγκαταστάτης ηλεκτρικών συστημάτων
7422010000000	Εφαρμοστής γραμμών μεταδόσεων στοιχείων ή καλωδίων
7422020000000	Εφαρμοστής ή επιδιορθωτής εξοπλισμού κινητής τηλεφωνίας
7422030000000	Εφαρμοστής ή επιδιορθωτής εξοπλισμού τηλεπικοινωνιών
7422040000000	Εφαρμοστής ή επιδιορθωτής γραμμών ή καλωδίων τηλεπικοινωνίας
7422050000000	Τεχνικός λογισμικού υπολογιστών
7422060000000	Επιδιορθωτής υπολογιστών Τ/Π
7511010000000	Κρεοπώλης
7511020000000	Μεταποιητής φιλέτου κόπτης συσκευαστής ψαριών
7511030000000	Ιχθυοπώλης
7511040000000	Παρασκευαστής προϊόντων κρέατος
7511050000000	Πακετάς προϊόντων κρέατος
7511060000000	Σφαγέας ή κοκκαλοβγάλης κρέατος
7511070000000	Αλλαντοποιός (ειδικός στην παρασκευή λουκάνικων)
7511080000000	Αρχιεπόπτης εργαζομένων επεξεργασίας κρέατος ή ψαριού
7512002100016	Παρασκευαστής τουρκική Πίτσα
7512010000000	Αρτοποιός φούρναρης
7512020000000	Παρασκευαστής μπισκότων ή κέικ
7512030000000	Αρτοποιός ψωμιού στην κατασκευή
7512050000000	Παρασκευαστής σοκολάτας

7512060000000	Ζαχαροπλάστης
7512090000000	Παρασκευαστής πιτών
7512110000000	Παρασκευαστής ζύμης
7512120000000	Αρχιεπόπτης εργαζομένων επεξεργασίας τροφίμων
7513010000000	Τυροκόμος
7514010000000	Χειριστής μηχανών κονσερβοποίησης φρούτων ή λαχανικών
7514030000000	Συντηρητής φρούτων ή λαχανικών
7515001400018	Δοκιμαστής τσαγιού
7515010000000	Δοκιμαστής ή αξιολογητής ποτών
7515020000000	Δοκιμαστής ή αξιολογητής τροφίμων
7515030000000	Αρχιεπόπτης εργαζομένων στην ποτοποιία
7515040000000	Αρχιεπόπτης εργαζομένων σε γαλακτοκομικά προϊόντα
7516010000000	Αναμίκτης καπνού
7516020000000	Τεχνίτες επεξεργασίας καπνού
7516030000000	Κατασκευαστής πούρων
7516040000000	Αρχιεπόπτες εργαζομένων παραγωγής καπνού
7521010000000	Επεξεργαστής ξύλου
7522010000000	Επιπλοποιός
7522020000000	Επιπλοποιός
7522030000000	Τροχιστής ξύλου
7523010000000	Χειριστής ξυλουργικής μηχανής
7523020000000	Μηχανικός μηχανημάτων ξυλουργικής
7523030000000	Χειριστής μηχανής κοπής ξύλου
7523040000000	Αξιολογητής της ποιότητας των κορμών δέντρων
7523050000000	Χειριστής μηχανής ξύλινων προϊόντων
7531010000000	Ράφτης
7531020000000	Γουναράς
7531030000000	Πιλοποιός
7531040000000	Βοηθός γκαρνταρόμπας θεάτρου ή στούντιο
7532020000000	Δημιουργός δερμάτινων μοτίβων ή κόπτης τους
7532040000000	Τεχνίτης σελών και κολάρων για τα άλογα
7532080000000	Εργαζόμενος σιδερώματος ρούχων
7532090000000	Κόφτης υφασμάτων
7533010000000	Γαζωτής/γαζώτρια
7533020000000	Χειριστής μηχανήματος κέντησης
7533030000000	Ράφτης κουρτινών
7533040000000	Κατασκευαστής ιστίων
7533050000000	Κατασκευαστής σκηνής
7534010000000	Ταπετσιέρης επίπλων
7534020000000	Ταπετσιέρης οχημάτων
7534130127600	κατασκευαστής στρώματος
7535010000000	Τεχνίτης βυρσοδεψίας και επεξεργαστής δορών δερμάτων και γουνών
7535020000000	Βαφέας δερμάτινων η δερμάτων

7536010000000	Επιδιορθωτής παπουτσιών τσαγκάρης επιδιορθωτής δέρματος
7536020000000	Τεχνίτης ορθοπεδικών παπουτσιών
7541010000000	Δύτης υποβρύχιος εργαζόμενος
7541020000000	Δύτης διάσωσης
7541030000000	Υποβρύχιος δύτης αναζήτησης και διάσωσης
7541040000000	Δύτης για σφουγγάρια στρείδια μαργαριτάρια
7542020000000	Πυροδότης
7543000000000	Δοκιμαστής/ βαθμολογητής προϊόντων (εκτός φαγητού και ποτών)
7543010000000	Επιθεωρητής ποιότητας αγροτικών προϊόντων
7543020000000	Επιθεωρητής ποιότητας βοοειδών κρέατος ψαριών
7543030000000	Επιθεωρητής ποιότητας εξοπλισμού υπολογιστών
7543040000000	Επιθεωρητής ποιότητας για ηλεκτρικά και ηλεκτρολογικά
7543050000000	Επιθεωρητές ποιότητας φαγητού (όχι για κρέας ή ψάρι)
7543060000000	Επιθεωρητής ποιότητας γυαλιών και γυαλικών προϊόντων
7543070000000	Επιθεωρητής ποιότητας σιτηρών και σπόρων
7543080000000	Επιθεωρητής ποιότητας για συσκευές μηχανές και οχήματα
7543090000000	Επιθεωρητής ποιότητας για μεταλλικά είδη
7543100000000	Επιθεωρητής ποιότητας ηχορύπανσης(άδειες επιθεώρησης)
7543110000000	Επιθεωρητής ποιότητας για ρούχα και δέρματα
7543120000000	Επιθεωρητής ποιότητας ελαστικών και πλαστικών προϊόντων
7543130000000	Επιθεωρητής ποιότητας οχημάτων μηχανών
7544000400016	Ραντιστής εντομοκτόνου
7544000400016	Ραντιστής εντομοκτόνου
7544010000000	Εργαζόμενος ελέγχου ζωφίων
7549000200018	Διευθέτηση λουλουδιών
7549990000000	Εργαζόμενος σκαφών ή σχετικών κ.α
8111020000000	Πυροδότης ανθρακωρυχείου
8111030000000	Ανθρακωρύχος υπόγειος ανθρακωρύχος
8111050000000	Χειριστής μηχανών μεταλλείας
8111060000000	Μεταλλωρύχος
8112010000000	Χειριστές μηχανήματος επεξεργασίας ορυκτών και πέτρας
8112020000000	Χειριστής μηχανήματος επεξεργασίας ακατέργαστου μετάλλου
8112030000000	Εργαζόμενος επίπλευσης (ορυκτή επεξεργασία)
8112040000000	Χειριστής μηχανήματος σύνθλιψης
8113000300016	Χειριστής/μηχανικός μονάδας αερίου
8113020000000	Χειριστής τρυπανιού πετρελαίου και φυσικού αερίου
8113050000000	χειριστής μονάδων υπηρεσιών όχι αέριο και πετρέλαιο
8113060000000	Συντηρητής εγκαταστάσεων πετρελαίου ή αερίου
8113070000000	Χειριστής μονάδων υπηρεσιών πετρελαίου ή αερίου
8113080000000	Χειριστής γεωτρύπανου εκτός από πετρέλαιο και αέριο
8113090000000	Χειριστής τρυπανιού νερού (ανοίγει πηγές)
8113100000000	Διάνοιξη πηγαδιών (αυτός που ανοίγει πηγές)
8114010000000	Χειριστής μηχανής για τσιμέντο πέτρα και άλλα ορυκτά προϊόντα

8121010000000	Χειριστής εργοστασίων επεξεργασίας μετάλλων
8121020000000	Αρθρωτής μετάλλου
8122010000000	Χειριστής μηχανών τελειοποίησης επίστρωσης ή επένδυσης μετάλλων
8122020000000	Συναρμολογητής μεταλλικών προϊόντων
8131010000000	Χειριστής μηχανών πυρομαχικών και εκρηκτικών προϊόντων
8131020000000	Χειριστής μηχανής ανάμιξης χημικών πολτοποίησης η σύνθλιψης
8131030000000	Χειριστής μηχανημάτων παραγωγής φαρμακευτικών προϊόντων
8131040000000	Χειριστής μηχανήματος παραγωγής καλλυντικών
8131990000000	Χειριστής μηχανών εγκαταστάσεων χημικών προϊόντων κ.α
8132010000000	Χειριστής μηχανών φωτογραφικών προϊόντων
8141010000000	Χειριστής μηχανής παραγωγής ελαστικών προϊόντων
8141020000000	Χειριστής μηχανήματος επεξεργασίας καουτσούκ
8141030000000	Κατασκευαστής ελαστικών αυτοκινήτου
8142010000000	Χειριστής μηχανής πλαστικών και συνθετικών υλικών
8142020000000	Εργάτης πλαστικών
8143010000000	Χειριστής μηχανών χαρτικών προϊόντων
8143020000000	Εργάτης/-τρια χαρτοβιομηχανίας
8151010000000	Χειριστής μηχανών προετοιμασίας ινών περιστροφής ή τυλίγματος
8152010000000	Χειριστής μηχανήματος ύφανσης
8152020000000	Χειριστής μηχανήματος πλεκτομηχανής
8152130000000	Χειριστής μηχανήματος χαλιών
8153010000000	Χειριστής ραπτομηχανής
8154010000000	Χειριστής μηχανών υφάσματος για λεύκανση βαφή ή καθάρισμα
8155010000000	Χειριστής μηχανής προετοιμασίας δερμάτινων ή γούνας
8156010000000	Χειριστής μηχανήματος παραγωγής υποδημάτων
8157010000000	Χειριστής πλυντηρίου
8157020000000	Χειριστής μηχανής για στεγνό καθάρισμα
8159980000000	Χειριστής μηχανών για κάθε είδος προϊόντων δέρματος
8159990000000	Χειριστή μηχανήματος για κάθε είδος κλωστοϋφαντουργικών προϊόντων
8160010000000	Χειριστής μηχανών προϊόντων αρτοποιίας
8160020000000	Χειριστής μηχανών παραγωγής ποτών
8160040000000	Ζυθοποιός
8160050000000	Χειριστής μηχανών προϊόντων δημητριακών
8160060000000	Χειριστής μηχανών προϊόντων σοκολάτας
8160070000000	Χειριστής μηχανών επεξεργασίας κακάο
8160090000000	Χειριστής μηχανών επεξεργασίας καφέ
8160110000000	Χειριστής του μηχανήματος επεξεργασίας γαλακτοκομικών προϊόντων
8160130000000	Χειριστής μηχανών επεξεργασίας ξηρών καρπών
8160140000000	Χειριστής μηχανών ελαιολιβείου
8160170000000	Χειριστής μηχανών προϊόντων ψαριών
8160190000000	Χειριστής μηχανών παραγωγής χυμού φρούτων
8160200000000	Χειριστής μηχανών επεξεργασίας φρούτων ή λαχανικών
8160210000000	Χειριστής μηχανών σιταριού

8160220000000	Χειριστής μηχανών παραγωγής ηδύποτου
8160230000000	Χειριστής μηχανών επεξεργασίας μαργαρίνης
8160240000000	Χειριστής μηχανών επεξεργασίας κρέατος
8160250000000	Χειριστής μηχανών προϊόντων κρέατος
8160260000000	Χειριστής μηχανήματος επεξεργασίας γάλακτος
8160270000000	Χειριστής μηχανών παραγωγής ζυμαρικών
8160280000000	Χειριστής μηχανών παραγωγής αναψυκτικών
8160300000000	Χειριστής μηχανών επεξεργασίας τσαγιού
8160310000000	Χειριστής μηχανών παραγωγής καπνού
8160320000000	Χειριστής μηχανών φυτικής επεξεργασίας
8160330000000	Χειριστής μηχανών παραγωγής ξυδιού
8160340000000	Χειριστής εγκαταστάσεων οινοποιείου
8160450000000	Χειριστής μηχανών παραγωγής τσιγάρων
8160460000013	Χειριστής μηχανών επεξεργασίας τροφίμων
8171020000000	Χειριστής εγκαταστάσεων χαρτοπολτού ή χαρτοποιίας
8172010000000	Χειριστής εγκατάστασης επεξεργασίας ξύλου
8172030000000	Συναρμολογητής ξύλινων και συναφών προϊόντων
8181010000000	Χειριστής μηχανήματος υαλουργίας και κεραμικής
8181020000000	Χειριστής μηχανής παραγωγής για πέτρες ή πλακάκια
8182010000000	Χειριστής ατμομηχανών
8182020000000	Διαχειριστής ατμολεβητών
8183010000000	Χειριστής μηχανών συσκευασίας ή επικόλλησης ετικετών
8183020000000	Χειριστής μηχανών εμφιάλωσης ή επικόλλησης ετικετών
8189000300016	Επόπτης Συστήματος Φυσικού Αερίου
8189010000000	Χειριστής συστήματος ελέγχου μέσω υπολογιστή (computer numerical control)
8189040000000	Αρχιεπόπτης χειριστών μηχανημάτων βιομηχανικής παραγωγής κατασκευής μετάλλου
8189050000000	Αρχιεπόπτης εργαζομένων μεταλλείας
8189060000000	Αρχιεπόπτης χειριστών μηχανών για μεταφορές διοικητικές μέριμνες λιμένες αερολιμένες
8189110000000	Αρχιεπόπτης εργαζομένων πετρελαίου ή αερίου
8189140000000	Επόπτης εργαζομένων επιχειρήσεων κοινής ωφέλειας
8189150000000	Γενικός χειριστής μηχανών παραγωγής
8189980000000	Αρχιεπόπτης για όλους τους χειριστές μηχανημάτων
8189990000000	Χειριστής μηχανών και σταθερών εγκαταστάσεων κ.α
8211010000000	Συναρμολογητής μηχανών ή μηχανημάτων
8211020000000	Συναρμολογητής αεροσκαφών
8211030000000	Εγκαταστάτης κινητού σπιτιού
8212010000000	Συναρμολογητής ηλεκτρικού εξοπλισμού
8212020000000	Συναρμολογητής ηλεκτρονικού εξοπλισμού
8219010000000	Αρχιεπόπτης εργατών γραμμής παραγωγής
8219020000000	Κοσμηματοποιός
8219100000000	Χειριστής γραμμής παραγωγής
8219110000000	Τεχνίτης ξύλινων μοντέλων

8219990000000	Συναρμολογητής για όλα τα υπόλοιπα
8311010000000	Οδηγός κινητήριων-μηχανών
8311020000000	Οδηγός τραινών
8312010000000	Χειριστής φρένου σιδηροδρόμων σήματος ή διακοπών
8312010127600	Σύστημα προειδοποίησης ελιγμών
8312020000000	Χειριστής εξοπλισμού τοποθέτησης ή συντήρησης σιδηροδρομικών γραμμών
8321010000000	Οδηγός μοτοσικλετών
8322010000000	Οδηγός αυτοκινήτων
8322020000000	Οδηγός ταξί
8322030000000	Οδηγός μικρού φορτηγού
8322040000000	Οδηγός ασθενοφόρου (όχι παραϊατρικού)
8322050000000	Οδηγός θωρακισμένων αυτοκινήτων
8322060000000	Αποκλειστικός σοφέρ
8322070000000	Οδηγός φορτηγών παράδοσης
8331010000000	Οδηγός λεωφορείου δημοσίων συγκοινωνιών
8331020000000	Οδηγός λεωφορείου για μαθητές σχολείου ηλικιωμένους ή ανάπηρα άτομα
8331030000000	Οδηγός λεωφορείων
8331040000000	Οδηγός τραμ ή μετρό
8332010000000	Οδηγός φορτηγού
8332030000000	Οδηγός φορτηγού μεγάλων αποστάσεων
8332050000000	Χειριστής αυτοκινήτου ορυχείων ή λατομείων
8341010000000	Χειριστής μηχανοκίνητου αγροτικού εξοπλισμού
8341020000000	Χειριστής μηχανοκίνητου εξοπλισμού δασοκομίας
8342000400016	Χειριστής μηχανών (σταθμού συμπίεσης αερίου)
8342002900016	Εργάτης συμπιεστή αερίου
8342010000000	Χειριστής μηχανημάτων εκσκαφής
8342020000000	Χειριστής μηχανών βυθοκόρησης
8342030000000	Οδηγός εκσκαφέα
8342040000000	Χειριστής μηχανημάτων ασφαλτόστρωσης ή διάνοιξης δρόμων
8342050000000	Οδηγός μηχανήματος στοιβαξης
8342060000000	Χειριστής μηχανών άντλησης
8342070000000	Χειριστής μηχανημάτων κατασκευής ή διάνοιξης τούνελ
8342080000000	Χειριστής κυλίνδρων ασφάλτου
8342090000000	Χειριστής εκσκαφών
8342100000000	Χειριστής αντλίας αερίου συμπίεσης
8343010000000	Χειριστής γερανών (στην κατασκευή και την εφαρμοσμένη μηχανική)
8343020000000	Χειριστής ανυψωτικού μηχανήματος
8343030000000	Χειριστής βαρκών ή φορτωτήρων
8343040000000	Συντηρητής γεφυρών
8343050000000	Χειριστής τηλεφερίκ
8343060000000	Συντηρητής κλειδαριών
8343070000000	Χειριστής εναέριας καρέκλας

8343080000000	Χειριστής μετακομιστή
8343090000000	Χειριστής μηχανής που κουβαλάει ξύλα
8343100000000	Χειριστής εναέριου μηχανήματος
8343120000000	Χειριστής γερανών (στο λιμένα)
8343130000000	Χειριστής βαρούλκων
8343140000000	Λιμενικός
8343150000000	Χειριστής ανελκυστήρων
8343160000000	Οδηγός Straddle-carrier
8344010000000	Χειριστής μηχανήματος ανύψωσης (clark)
8350010000000	Ναυτικό πλήρωμα καταστρώματος
8350020000000	Ναυτικός
8350030000000	Καπετάνιος πλωτών σκαφών
8350040000000	Μεταβιβαστής σημάτων καλωδίων
8350060000000	Ναυτικό πλήρωμα καταστρώματος ρυμουλκού
9111010000000	Καθαρίστρια
9111020000000	Οικιακός βοηθός (ιδιωτικές κατοικίες)
9111990027600	Υπηρεσίες (όλα τα άλλα)
9112010000000	Καθαριστής σε γραφεία σχολεία ή άλλα ιδρύματα
9112020000000	Καθαριστής σε ξενοδοχεία
9112030000000	Αρχιεπόπτης εργαζομένων καθαριότητας
9112050000000	Υπάλληλος αποχωρητηρίου
9112060000000	Καθαριστής/-τρια αεροπλάνων
9121010000000	Πλύστης στο χέρι και σιδερωτής με χειροκίνητο σίδερο
9122020000000	Υπάλληλος πλυντηρίου αυτοκινήτων
9122030000000	Καθαριστής σε τραίνο τραμ μετρό λεωφορείο
9122040000000	Καθαριστής κρουαζιερόπλοιων και πορθμείων
9123010000000	Καθαριστής παραθύρων
9129010000000	Εργαζόμενος αφαίρεσης αμιάντων
9129020000000	Καθαριστής ταπήτων ή επίπλων
9129030000000	Καθαριστής λεβήτων δεξαμενών
9129040000000	Καθαριστής εργαστηριακού εξοπλισμού
9129050000000	Καθαριστής σωλήνων υπονόμων
9129160000000	Καθαριστής γκράφιτι
9129980000000	Εργαζόμενος καθαρισμού επικίνδυνων υλικών
9129990000000	Εργαζόμενος καθαρισμού κ.α
9211000900016	Συλλέκτης φουντουκιού
9211002700018	Συλλέκτης τσαγιού
9211010000000	Βοηθός γεωργικής καλλιέργειας ή φάρμας λαχανικών
9211020000000	Συλλέκτης φρούτων καρυδιών ή τσαγιού
9211030000000	Εργάτης συγκομιδής
9211040000000	Βοηθός συγκομιδής δέντρων ή θάμνων
9211150000000	Συλλέκτης λαχανικών
9212010000000	Βοηθός μονάδων βοοειδών

9212030000000	Βοηθός κτηνοτρόφου
9212040052816	Παγίδευση κοτόπουλων
9213010000000	Βοηθός αγρότη μικτής γεωργικής καλλιέργειας
9214000300018	Βοηθός φυτοκόμου
9214010000000	Εργάτης ανθοκομίας
9215010000000	Βοηθός δασοκομίας
9216010000000	Βοηθός αλιείας ή υδατοκαλλιέργειας
9311020000000	Βοηθός μεταλλείων
9311030000000	Εργάτης/-τρια λατομείου
9312010000000	Εργάτης συντήρησης αυτοκινητόδρομων
9312020000000	Βοηθός οδικών κατασκευών
9312030000000	Βοηθός κατασκευής φράγματος νερού ή αναχωμάτων
9312040000000	Φροντιστής φράγματος ή αναχώματος νερού
9312050000000	Εργάτης φράγματος νερού ή αναχώματος
9312060000000	Εργάτης δημόσιων έργων
9313010000000	Βοηθός κατασκευής κτιρίων
9313030000000	Βοηθός κατεδάφισης
9313040000000	Καθαριστής εδάφους
9313050000000	Βοηθός συντηρήσεων
9313070000000	Βοηθός ξυλουργού
9313080000000	Βοηθός ηλεκτρολόγου
9313090000000	Βοηθός ελαιοχρωματιστή
9313100000000	Βοηθός υδραυλικού
9313110000000	Βοηθός επισκευαστή στεγών
9321010000000	Συσκευαστής με το χέρι
9329010000000	Βοηθός συναρμολόγησης προϊόντων
9329020000000	Τροφοδότης μηχανών
9329030000000	Βοηθός βιομηχανικής παραγωγής
9331120000000	Οδηγός δίτροχων χειραμαξών
9332010000000	Οδηγός ζωήλατων οχημάτων ή μηχανημάτων
9333010000000	Χειριστής φορτίου και άλλα
9333020000000	Φορτοεκφορτωτής οχημάτων σιδηροδρόμων
9333030000000	Βοηθός μεταφορέα
9333040000000	Φορτοεκφορτωτής οδικών οχημάτων
9333040127600	Εργάτης μεταφορών
9333050000000	Φορτοεκφορτωτής σκαφών
9333060000000	Φορέας φέρετρων
9333070000000	Φορτοεκφορτωτής αεροσκαφών
9333080000000	Εργάτης θεάτρου
9333090000000	Εργαζόμενος/-η σε αποθήκη αποθηκάριος
9333110000000	Εργαζόμενος ασφαλούς δεσίματος προϊόντων
9333120000000	Χειριστής λιμένων
9333150000000	Χειριστής επιβατών λιμένων

9333160000000	Υπεύθυνος/-η για τις παραγγελίες
9334010000000	εργάτης τοποθέτησης προϊόντων ραφιών
9411010000000	Προπαρασκευαστής ταχυφαγητού
9411020000000	Πιτσαδόρος
9412010000000	Βοηθός κουζίνας
9412010127600	Βοηθός μάγειρα
9412020000000	Λατζέρης/-ισσα
9412040000000	Εργαζόμενος/-η στον τομέα εστίασης
9510010000000	Λουστραδόρος παπουτσιών
9510120000000	Διανομέας δωρεάν εφημερίδων
9520010000000	Πλανόδιος πωλητής μη τροφικών προϊόντων
9520020000000	Λαχειοπώλης
9520130000000	Εφημεριδοπώλης
9611010000000	Απορριματοσυλλέκτης
9611020000000	Συλλέκτης ανακυκλώσιμων υλικών
9611030000000	Εργαζόμενος ασφαλειοδιακοπών ναυπηγείου
9612010000000	Διαλογέας απορριμμάτων
9613010000000	Καθαριστής οδοκαθαριστής
9621010000000	Μεταφορέας τροφίμων πακετάς
9621020000000	Αχθοφόρος τροφίμων
9621030000000	Φύλακας
9621050000000	Διανομέας εφημερίδων
9621060000000	Αγγελιοφόρος διανομέας δεμάτων
9621070000000	Συνοδός παίχτη γκολφ
9622010000000	Τεχνίτης χειρονακτικών εργασιών
9623000300016	Εργάτης μέτρησης ενέργειας (αερίου)
9623010000000	Καταγραφέας μετρητών επιχειρήσεων κοινής ωφέλειας
9623020000000	Συλλέκτης χρημάτων αυτόματων πωλητών
9623030000000	Διαχειριστής αυτόματων πωλητών
9624010000000	Συλλέκτης νερού ή καυσόξυλου
9629010000000	Υπάλληλος υπόστεγου ποδηλάτων
9629020000000	Υπάλληλος σε πάρκινγκ
9629030000000	Υπάλληλος σε βεστιάριο
9629060000000	Εργάτης εδάφους
9629080000000	Υπάλληλος πάρκου αναψυχής
9629090000000	Υπάλληλος δημόσιου πάρκου
9629100000000	Εισπράκτορας εισιτηρίων
9629110000000	Εργαζόμενος επιβολής προστίμων χώρων στάθμευσης
1100100000008420	Ανώτερος αξιωματικός των ενόπλων δυνάμεων
1100200000008420	Αρχηγός στρατιωτικών επιχειρήσεων
2100100000008420	Υπαξιωματικός ενόπλων δυνάμεων
3100200000008420	Μέλος πληρώματος εναέριων στρατιωτικών επιχειρήσεων
3100300000008420	Ειδικός στρατιωτικών όπλων

3100400000008420	Μέλος πληρώματος θαλάσσιων στρατιωτικών επιχειρήσεων
3100500000008420	Στρατιώτης ή μέλος πληρώματος στρατιωτικών επιχειρήσεων
3100600000008420	Μέλος πληρώματος ειδικών δυνάμεων
13440003000168800	Διευθυντής κέντρου κοινωνικής πρόνοιας
14390300000007900	Διευθυντής ταξιδιωτικού γραφείου
23420002000168500	Δάσκαλος προσχολικού κέντρου
26351900000006400	Πιστωτικός σύμβουλος
26510400000009000	Καλλιτέχνης γραφικών τεχνών
34230013000169300	Εργαζόμενος ψυχαγωγίας σε πρόγραμμα για τους κρατούμενους
34230016000169300	Δάσκαλος γιόγκα ή και άλλων τεχνικών αυτογνωσίας
34340001000165600	Αρχηγός κόμματος
34340002000165600	Διευθύνων υπάλληλος
34340003000165600	Επικεφαλής σεφ
34340016000165600	Σεφ ζαχαροπλαστικής
34340019000165600	Παραδοσιακός δημιουργός ζαχαροπλαστικής
34340102000005600	Σου σεφ
35210003000169300	Μηχανικός προβολής κινηματογραφικών ταινιών
42220600000008200	Αρχιεπόπτης εργαζομένων τηλεφωνικού κέντρου
51200004000165600	Μάγειρας Κορεάτικου φαγητού
51200013000164900	Μάγειρας εστιατορίου τραίνου
51200015000165600	Μάγειρας τσαγιού
51201100000005600	Μάγειρας Ευρωπαϊκού φαγητού
54142000000005500	Πορτιέρης ξενοδοχείου
61120010000160100	Εργάτης συγκομιδής καρπών δέντρων ή θάμνων
61210700000000100	Αγρότης γουνοφόρων ζώων
61211000000000100	Κτηνοτρόφος γουνοφόρων ζώων
61300002000160100	Γεωργοκτηνοτρόφος μικτής εκμετάλλευσης
62210500000000300	Ιχθυοτρόφος
63400001000160300	Κυνηγός παγιδευτής Αλιέας-ψαράς συλλέκτης θηραμάτων
72140200000003000	Κατασκευαστής σκαφών
72310800000004500	Αρχιμηχανικός αυτοκινήτων
73170300000001600	Παιχνιδοποιός ξύλινων παιχνιδιών
74121100000000500	Ηλεκτρολόγος ορυχείου
74220009000166100	Εγκαταστάτης τηλεφώνου
75120007000161000	Πλάστης ζαχαροπλαστικής (μεταποίηση)
75160500000001200	Παρασκευαστής τσιγάρων
81603500000001000	Παρασκευαστής μαστιχών
82190300000001500	Συναρμολογητής δερμάτινων προϊόντων
82190400000001700	Συναρμολογητής χάρτινων προϊόντων
82190500000002200	Συναρμολογητής πλαστικών προϊόντων
82190600000002200	Συναρμολογητής ελαστικών προϊόντων
82190800000001300	Συναρμολογητής κλωστοϋφαντουργικών προϊόντων
93310100000005300	Ταχυμεταφορέας δικύκλου

93330002000165200	Αγθοφόρος (αεροδρόμιο)
93331700000004900	Υπάλληλος μεταφορικής εταιρίας
96210800000005300	Ταχυμεταφορέας
96291200000009000	Προμηθευτής προγράμματος θεάτρων

36. Σε ποιον επιχειρηματικό κλάδο ανήκει ο οργανισμός στον οποίο εργάζεστε;

Παρακαλώ πληκτρολογήστε τουλάχιστον 2 χαρακτήρες για να ενεργοποιηθεί η αναζήτηση

Γεωργία δασοκομία και αλιεία
Δημόσια διοίκηση και άμυνα - υποχρεωτική κοινωνική ασφάλιση
Διαχείριση ακίνητης περιουσίας
Διοικητικές και υποστηρικτικές δραστηριότητες
Δραστηριότητες ετερόδικων οργανισμών και φορέων
Δραστηριότητες νοικοκυριών ως εργοδοτών· μη διαφοροποιημένες δραστηριότητες νοικοκυριών που αφορούν την παραγωγή αγαθών -και υπηρεσιών- για ίδια χρήση
Δραστηριότητες σχετικές με την ανθρώπινη υγεία και την κοινωνική μέριμνα
Δραστηριότητες υπηρεσιών παροχής καταλύματος και υπηρεσιών εστίασης
Εκπαίδευση
Ενημέρωση και επικοινωνία
Επαγγελματικές επιστημονικές και τεχνικές δραστηριότητες
Κατασκευές
Μεταποίηση
Μεταφορά και αποθήκευση
Ορυχεία και λατομεία
Παροχή ηλεκτρικού ρεύματος, φυσικού αερίου, ατμού και κλιματισμού
Παροχή νερού, επεξεργασία λυμάτων, διαχείριση αποβλήτων και δραστηριότητες εξυγίανσης
Τέχνες διασκέδαση και ψυχαγωγία
Χονδρικό και λιανικό εμπόριο, επισκευή μηχανοκίνητων οχημάτων και μοτοσυκλετών
Χρηματοπιστωτικές και ασφαλιστικές δραστηριότητες
Άλλες δραστηριότητες παροχής υπηρεσιών

37. Ποια είναι η κύρια επιχειρηματική δραστηριότητα του οργανισμού στον οποίο εργάζεστε;

Υπάρχει λίστα με 88 επιχειρηματικές δραστηριότητες.

Αεροπορικές μεταφορές
Αθλητικές δραστηριότητες και δραστηριότητες διασκέδασης και ψυχαγωγίας
Αλιεία και υδατοκαλλιέργεια
Άλλες δραστηριότητες παροχής προσωπικών υπηρεσιών
Άλλες επαγγελματικές επιστημονικές και τεχνικές δραστηριότητες
Άλλες μεταποιητικές δραστηριότητες
Άντληση αργού πετρελαίου και φυσικού αερίου
Αποθήκευση και υποστηρικτικές προς τη μεταφορά δραστηριότητες
Αρχιτεκτονικές δραστηριότητες και δραστηριότητες μηχανικών· τεχνικές δοκιμές και αναλύσεις
Ασφαλιστικά αντασφαλιστικά και συνταξιοδοτικά ταμεία εκτός από την υποχρεωτική κοινωνική ασφάλιση
Βιομηχανία δέρματος και δερμάτινων ειδών

Βιομηχανία ξύλου και κατασκευή προϊόντων από ξύλο και φελλό εκτός από έπιπλα· κατασκευή ειδών καλαθοποιίας και σπαρτοπλεκτικής
Βιομηχανία τροφίμων
Δασοκομία και υλοτομία
Δημιουργικές δραστηριότητες τέχνες και διασκέδαση
Δημόσια διοίκηση και άμυνα· υποχρεωτική κοινωνική ασφάλιση
Διαφήμιση και έρευνα αγοράς
Διαχείριση ακίνητης περιουσίας
Διοικητικές δραστηριότητες γραφείου γραμματειακή υποστήριξη και άλλες δραστηριότητες παροχής υποστήριξης προς τις επιχειρήσεις
Δραστηριότητες ανθρώπινης υγείας
Δραστηριότητες απασχόλησης
Δραστηριότητες βιβλιοθηκών αρχαιοφυλακείων μουσείων και λοιπές πολιτιστικές δραστηριότητες
Δραστηριότητες βοήθειας κατ' οίκον
Δραστηριότητες ενοικίασης και εκμίσθωσης
Δραστηριότητες εξυγίανσης και άλλες υπηρεσίες για τη διαχείριση αποβλήτων
Δραστηριότητες ετερόδικων οργανισμών και φορέων
Δραστηριότητες κεντρικών γραφείων· δραστηριότητες παροχής συμβουλών διαχείρισης
Δραστηριότητες κοινωνικής μέριμνας χωρίς παροχή καταλύματος
Δραστηριότητες νοικοκυριών ως εργοδοτών οικιακού προσωπικού
Δραστηριότητες οργανώσεων
Δραστηριότητες παροχής προστασίας και έρευνας
Δραστηριότητες παροχής υπηρεσιών σε κτίρια και εξωτερικούς χώρους
Δραστηριότητες προγραμματισμού ηλεκτρονικών υπολογιστών παροχής συμβουλών και συναφείς δραστηριότητες
Δραστηριότητες προγραμματισμού και ραδιοηλεκτρονικών εκπομπών
Δραστηριότητες συναφείς προς τις χρηματοπιστωτικές υπηρεσίες και τις ασφαλιστικές δραστηριότητες
Δραστηριότητες ταξιδιωτικών πρακτορείων γραφείων οργανωμένων ταξιδιών και υπηρεσιών κρατήσεων και συναφείς δραστηριότητες
Δραστηριότητες υπηρεσιών εστίασης
Δραστηριότητες υπηρεσιών πληροφορίας
Δραστηριότητες χρηματοπιστωτικών υπηρεσιών με εξαίρεση τις ασφαλιστικές δραστηριότητες και τα συνταξιοδοτικά ταμεία
Εκδοτικές δραστηριότητες
Εκπαίδευση
Εκτυπώσεις και αναπαραγωγή προεγγεγραμμένων μέσων
Εξειδικευμένες κατασκευαστικές δραστηριότητες
Εξόρυξη άνθρακα και λιγνίτη
Εξόρυξη μεταλλευμάτων
Επεξεργασία λυμάτων
Επισκευή ηλεκτρονικών υπολογιστών και ειδών ατομικής ή οικιακής χρήσης
Επισκευή και εγκατάσταση μηχανημάτων και εξοπλισμού
Επιστημονική έρευνα και ανάπτυξη
Έργα πολιτικού μηχανικού
Καταλύματα gsvirksomhet
Κατασκευές κτιρίων
Κατασκευή ειδών ένδυσης
Κατασκευή επίπλων
Κατασκευή ηλεκτρολογικού εξοπλισμού
Κατασκευή ηλεκτρονικών υπολογιστών ηλεκτρονικών και οπτικών προϊόντων
Κατασκευή λοιπού εξοπλισμού μεταφορών
Κατασκευή μεταλλικών προϊόντων με εξαίρεση τα μηχανήματα και τα είδη εξοπλισμού
Κατασκευή μηχανημάτων και ειδών εξοπλισμού π.δ.κ.α.
Κατασκευή μηχανοκίνητων οχημάτων ρυμουλκούμενων και ημιρυμουλκούμενων οχημάτων

Κατασκευή προϊόντων από ελαστικό (καουτσούκ) και πλαστικές ύλες
Κτηνιατρικές δραστηριότητες
Λιανικό εμπόριο εκτός από το εμπόριο μηχανοκίνητων οχημάτων και μοτοσυκλετών
Λοιπά ορυχεία και λατομεία
Μη διαφοροποιημένες δραστηριότητες ιδιωτικών νοικοκυριών που αφορούν την παραγωγή αγαθών -και υπηρεσιών- για ίδια χρήση
Νομικές και λογιστικές δραστηριότητες
Παραγωγή άλλων μη μεταλλικών ορυκτών προϊόντων
Παραγωγή βασικών μετάλλων
Παραγωγή βασικών φαρμακευτικών προϊόντων και φαρμακευτικών σκευασμάτων
Παραγωγή κινηματογραφικών ταινιών βίντεο και τηλεοπτικών προγραμμάτων ηχογραφήσεις και μουσικές εκδόσεις
Παραγωγή κλωστοϋφαντουργικών υλών
Παραγωγή οπάνθρακα και προϊόντων διύλισης πετρελαίου
Παραγωγή προϊόντων καπνού
Παραγωγή χημικών ουσιών και προϊόντων
Παροχή ηλεκτρικού ρεύματος φυσικού αερίου ατμού και κλιματισμού
Πλωτές μεταφορές
Ποτοποιία
Συλλογή επεξεργασία και διάθεση αποβλήτων· ανάκτηση υλικών
Συλλογή επεξεργασία και παροχή νερού
Ταχυδρομικές και ταχυμεταφορικές δραστηριότητες
Τηλεπικοινωνίες
Τυχερά παιχνίδια και στοιχήματα
Υποστηρικτικές δραστηριότητες εξόρυξης
Φυτική και ζωική παραγωγή θήρα και συναφείς δραστηριότητες
Χαρτοποιία και κατασκευή χάρτινων προϊόντων
Χερσαίες μεταφορές και μεταφορές μέσω αγωγών
Χονδρικό εμπόριο εκτός από το εμπόριο μηχανοκίνητων οχημάτων και μοτοσυκλετών
Χονδρικό και λιανικό εμπόριο· επισκευή μηχανοκίνητων οχημάτων και μοτοσυκλετών

38. Είσαστε αυτοαπασχολούμενος/η;

ναι, αυτοαπασχολούμενος/η με αμειβόμενους εργαζόμενους	
ναι, αυτοαπασχολούμενος/η χωρίς αμειβόμενους εργαζόμενους	
όχι	

Αν όχι στην 37, τότε την ακόλουθη ερώτηση

Ποιο είναι το είδος της σύμβασής σας σήμερα;

αορίστου χρόνου
ορισμένου χρόνου, συνολικής διάρκειας [...] μηνών
άλλο (παρακαλούμε διευκρινίστε): [...]

Αν όχι στην 37, τότε την ακόλουθη ερώτηση

Εργάζεστε στον δημόσιο τομέα;

ναι
όχι
Καμία απάντηση

Αν ναι, τότε την ακόλουθη ερώτηση

Είστε εργαζόμενος/η πλήρους απασχόλησης;

Να συμπεριλάβετε την αυτοαπασχόληση.

ναι

όχι, εργάζομαι με καθεστώς μερικής απασχόλησης
Καμία απάντηση

39. Δηλώσατε ότι έχετε παραπάνω από μία θέση εργασίας. Με τις ακόλουθες ερωτήσεις θα θέλαμε να μάθουμε λίγα περισσότερα για τις πρόσθετες θέσεις εργασίας σας.

Είσατε εργαζόμενος/η ή αυτοαπασχολούμενος/η στην/στις επιπρόσθετη/ες θέση/εις εργασίας σας;

εργαζόμενος/η
αυτοαπασχολούμενος/η
εργαζόμενος/η και αυτοαπασχολούμενος/η
Καμία απάντηση

Ενότητα - D: Τόπος διαμονής

40. Πού ζείτε κατά βάση επί του παρόντος;

στο ίδιο μέρος που ζούσα κατά τη διάρκεια του προγράμματος σπουδών μου
σε άλλο μέρος Στην Ελλάδα στο(ν)/στη(ν) [<i>παρακαλούμε εισάγετε τον ταχυδρομικό κώδικα εδώ</i>]
σε άλλο μέρος Στο εξωτερικό [...]

Ενότητα E: Προσωπικό και κοινωνικό προφίλ αποφοίτου

41. Τέλος, θα θέλαμε να σας κάνουμε μερικές προσωπικές ερωτήσεις.

Ποιο είναι το φύλο σας;

Άνδρας
Γυναίκα
Άλλο

42. Πότε γεννηθήκατε;

Έτος γέννησης (ανοικτού τύπου)

Η απάντησή σας θα πρέπει να είναι μεταξύ 1940 και 2005

Μόνο ακέραιες τιμές μπορούν να εισαχθούν σε αυτό το πεδίο.

43. Μήνας γέννησης

Ιανουάριος	Ιούλιος
Φεβρουάριος	Αύγουστος
Μάρτιος	Σεπτέμβριος
Απρίλιος	Οκτώβριος
Μάιος	Νοέμβριος
Ιούνιος	Δεκέμβριος

44. Ποιας χώρας είστε υπήκοος;
Αν έχετε πολλαπλές υπηκοότητες, παρακαλούμε επιλέξτε τις **τρεις** πιο σχετικές.
Εδώ υπάρχει η λίστα με τις χώρες. Δες ερώτηση 18.
45. Πού γεννηθήκατε;
Στην απάντησή σας, παρακαλούμε να λάβετε υπόψη τα σημερινά σύνορα.
Εδώ υπάρχει η λίστα με τις χώρες. Δες ερώτηση 18.
46. Ποιο είναι ή ήταν το υψηλότερο επίπεδο εκπαίδευσης των γονέων ή των κηδεμόνων σας;

	Μητέρα	Πατέρας
Διδακτορικό δίπλωμα (επίπεδο 8) - ISCED 8		
Μεταπτυχιακό δίπλωμα (επίπεδο 7) - ISCED 7		
Πτυχίο (Πανεπιστήμιο/ΤΕΙ) (επίπεδο 6) - ISCED 6		
Πτυχίο τριτοβάθμιας εκπαίδευσης (σύντομης διάρκειας) (επίπεδο 5) - ISCED 5		
Πτυχίο/δίπλωμα ανώτερης σχολής (επίπεδο 5) - Επαγγελματική Εκπαίδευση και Κατάρτιση (ΕΕΚ) - ISCED 5		
Δίπλωμα αρχικής επαγγελματικής εκπαίδευσης και κατάρτισης (επίπεδο 5) - Επαγγελματική Εκπαίδευση και Κατάρτιση (ΕΕΚ) - ISCED 5		
Πτυχίο ανώτερης δευτεροβάθμιας εκπαίδευσης - επαγγελματικής ειδικότητας/εκπαίδευσης και κατάρτισης (επίπεδο 5) - Επαγγελματική Εκπαίδευση και Κατάρτιση (ΕΕΚ) - ISCED 5		
Απολυτήριο ανώτερης δευτεροβάθμιας εκπαίδευσης (επίπεδο 4) - Γενικό Λύκειο - ISCED 4		
Απολυτήριο ανώτερης δευτεροβάθμιας εκπαίδευσης (επίπεδο 4) - Επαγγελματικό Λύκειο - Επαγγελματική Εκπαίδευση και Κατάρτιση (ΕΕΚ) - ISCED 4		
Πτυχίο ανώτερης δευτεροβάθμιας εκπαίδευσης (επίπεδο 4) - Επαγγελματικό Λύκειο - Επαγγελματική Εκπαίδευση και Κατάρτιση (ΕΕΚ) - ISCED 4		
Πτυχίο επαγγελματικής σχολής (επίπεδο 4) - Επαγγελματική Εκπαίδευση και Κατάρτιση (ΕΕΚ) - ISCED 4		
Πτυχίο επαγγελματικής ειδικότητας, εκπαίδευσης και κατάρτισης (επίπεδο 3) - Επαγγελματική Εκπαίδευση και Κατάρτιση (ΕΕΚ) - ISCED 3		
Πιστοποιητικό επαγγελματικής κατάρτισης (επίπεδο 3) - δεν απονέμεται πλέον - Επαγγελματική Εκπαίδευση και Κατάρτιση (ΕΕΚ) - ISCED 3		
Απολυτήριο κατώτερης δευτεροβάθμιας εκπαίδευσης (Γυμνάσιο) (επίπεδο 2) - ISCED 2		
Απολυτήριο πρωτοβάθμιας εκπαίδευσης (Δημοτικό) (επίπεδο 1) - ISCED 1		
Αναλφάβητος/η		
Δεν γνωρίζω		

Ενότητα G: Συμμετοχή σε μελλοντικές έρευνες EUROGRADUATE

47. Μια έρευνα παρακολούθησης EUROGRADUATE προβλέπεται να γίνει στο μέλλον για να κατανοηθεί καλύτερα ο τρόπος με τον οποίο οι εμπειρίες των αποφοίτων από τις σπουδές τους συμβάλλουν στη μακροπρόθεσμη εξέλιξή τους. Θα σας ενδιέφερε να συμμετάσχετε σε μια μελλοντική έρευνα και έτσι να βοηθήσετε στη βελτίωση της ανώτατης εκπαίδευσης στην Ελλάδα;

ναι
όχι
Καμία απάντηση

Αν ναι,

Παρακαλούμε σημειώστε την διεύθυνση email σας για να είναι σίγουρο ότι μπορούμε να επικοινωνήσουμε μαζί σας για περαιτέρω έρευνες της EUROGRADUATE.

Η διεύθυνση email σας θα αποθηκευτεί ξεχωριστά από τις απαντήσεις σας στην έρευνα και θα την διαχειριστούμε εμπιστευτικά.

Παρακαλώ ελέγξτε τη μορφοποίηση της απάντησής σας.

Αν όχι και μετά το ναι και το email, τότε

Σας ευχαριστούμε πολύ για τη συμπλήρωση του ερωτηματολογίου. Εάν έχετε οποιοδήποτε παρατηρήσεις, παρακαλούμε να τις δηλώσετε εδώ: